

Informe de Visualización de Datos: Dimensión Social y Aporte Extranjero en la NBA

1. Contextualización

El presente informe se enmarca en el análisis de datos obtenidos a partir de una encuesta centrada en la NBA, con especial foco en la dimensión social y el impacto de los jugadores extranjeros. Esta perspectiva permite ampliar la comprensión del deporte más allá de lo puramente técnico, explorando cómo la diversidad internacional y el compromiso social influyen en la percepción del público.

2. Visualizaciones y Análisis

A continuación se presentan seis gráficos cuidadosamente seleccionados por su capacidad para representar de forma significativa y estética los aspectos clave de la dimensión social y el aporte extranjero en la NBA.

2.1. Distribución del Impacto por País (Violin Plot)

Se utilizó un gráfico tipo violin para ilustrar la distribución del impacto percibido de los jugadores extranjeros en función del país mencionado. Este tipo de visualización permite identificar tendencias en torno a la percepción del aporte internacional desde diferentes contextos geográficos.

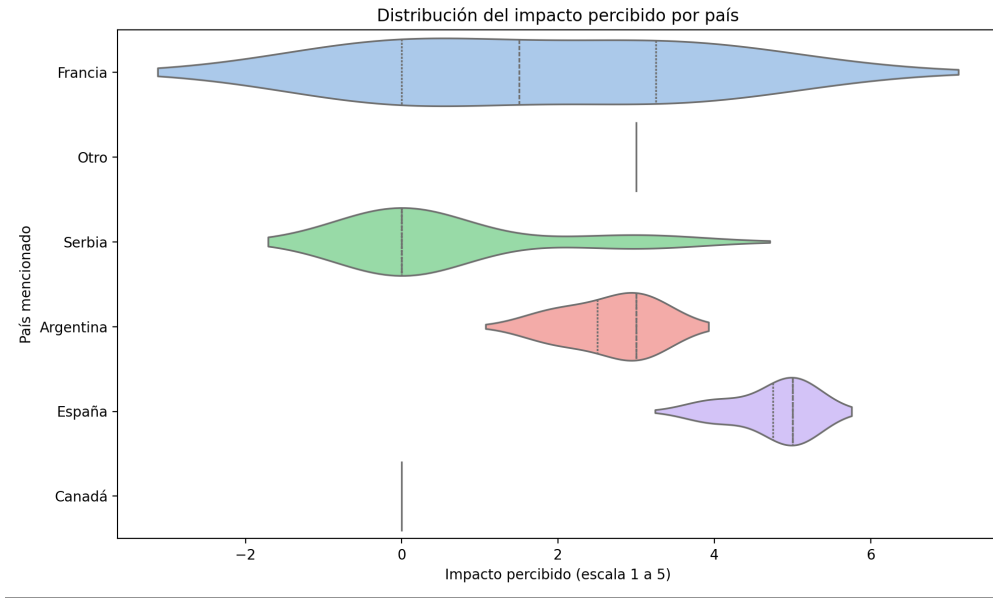


Figure 1: Distribución del impacto percibido por país. Hecho por Ignacio Reveco.

Se aprecia que países como Serbia y Argentina concentran una alta valoración del impacto, lo cual sugiere un reconocimiento positivo hacia el talento de dichos países, mientras que otros muestran una mayor dispersión de respuestas, reflejando una percepción menos uniforme.

2.2. Importancia del Impacto Extranjero (Radial Likert)

A través de un gráfico radial tipo Likert se representó la importancia asignada al impacto de los jugadores extranjeros. Esta visualización permite observar con claridad la tendencia general hacia valoraciones altas.

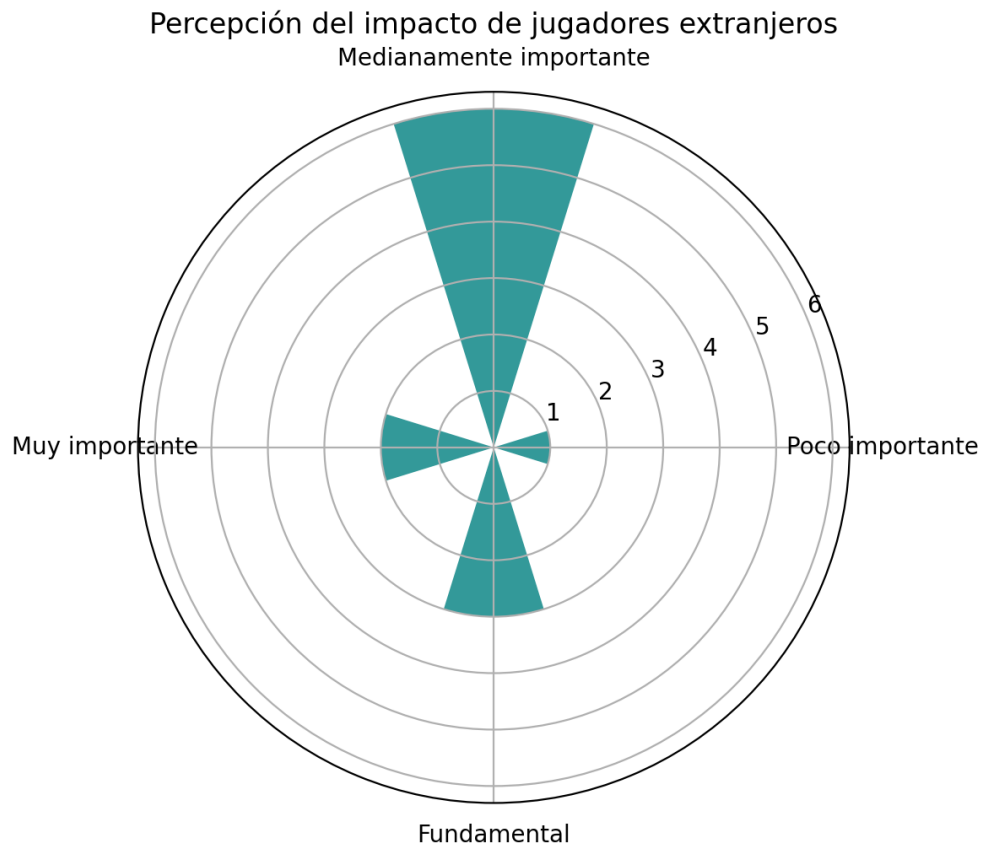


Figure 2: Nivel de importancia percibida del impacto extranjero. Hecho por Ignacio Reveco.

El análisis muestra que la mayoría de los encuestados considera este impacto como "muy importante" o "fundamental", destacando el consenso sobre la relevancia de los aportes internacionales en la construcción de una liga diversa, competitiva y globalizada.

2.3. Relación entre Impacto y Tipo de Contribución (Dispersión)

Se utilizó un gráfico de dispersión categórica para examinar la relación entre el impacto percibido y los tipos de contribución atribuidos a los jugadores extranjeros. Esta herramienta permite distinguir patrones entre las valoraciones y las categorías como "estilo de juego", "competitividad" o "liderazgo".

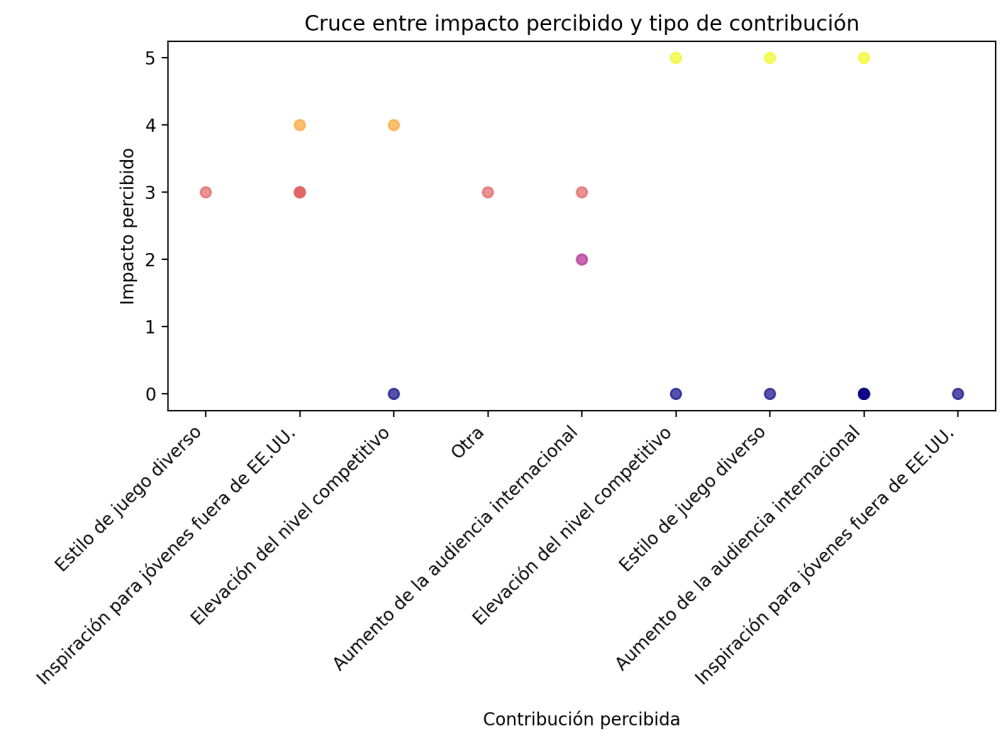


Figure 3: Relación entre impacto percibido y tipo de contribución. Hecho por Alberto.

El gráfico revela que las contribuciones vinculadas al estilo y a la dinámica de juego tienden a concentrar los niveles más altos de impacto, lo cual evidencia que la influencia extranjera se reconoce tanto en lo técnico como en la identidad moderna del juego.

2.4. Frecuencia e Impacto Promedio por País (Bubble Chart)

El gráfico de burbujas permitió representar simultáneamente la frecuencia con la que se menciona cada país, el impacto promedio percibido y la identidad del país. Este enfoque multidimensional proporciona una visión rica sobre qué países son considerados influyentes y con mayor aporte.

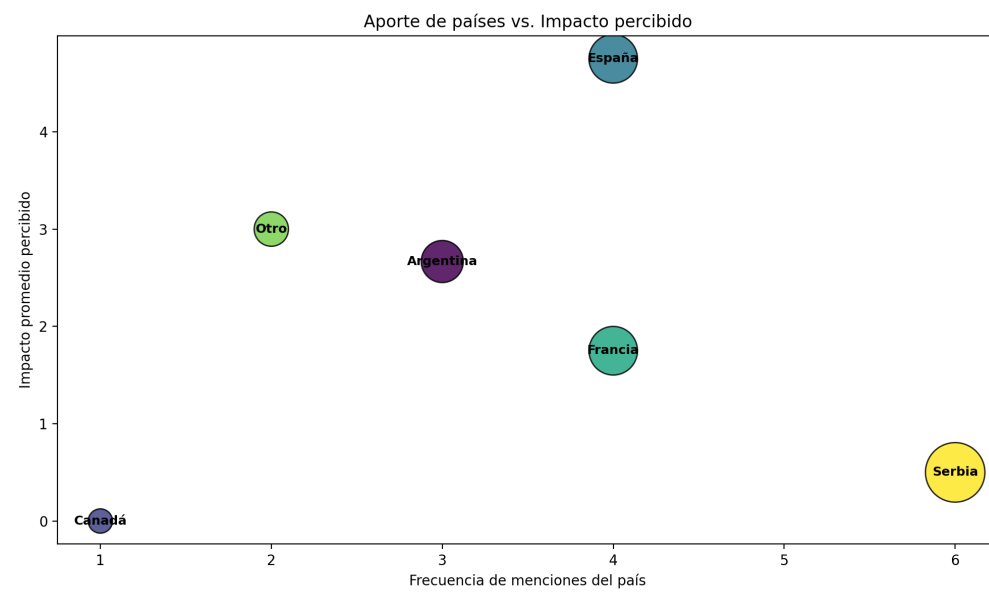


Figure 4: Frecuencia e impacto promedio por país en la NBA. Hecho por Alberto.

El caso de Serbia destaca significativamente, posicionándose como un referente tanto por volumen de menciones como por valoración del impacto, lo cual confirma su reconocimiento dentro de la comunidad seguidora de la NBA.

2.5. Resumen de Percepciones en Porcentaje (Waffle Cards)

Como cierre visual del análisis, se incorporaron tres tarjetas tipo waffle que sintetizan porcentajes claves relacionados con la dimensión social y el impacto extranjero.

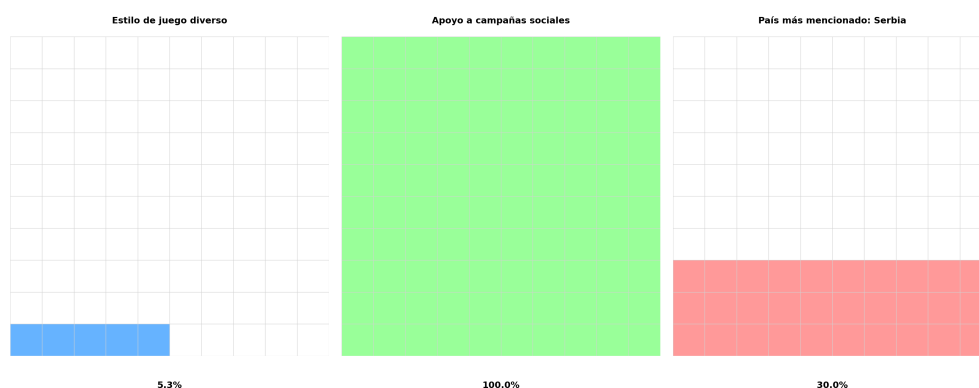


Figure 5: Tarjetas visuales tipo waffle con datos clave: contribución, apoyo social y país destacado. Hecho por Lucas Bernard.

La primera refleja que un 5,3% de las menciones se concentraron en el "estilo de juego diverso" como contribución principal, subrayando la riqueza táctica que aportan los extranjeros. La segunda tarjeta destaca un apoyo unánime (100%) a las campañas sociales globales de la NBA, demostrando que el público valora profundamente el compromiso internacional de la liga. Finalmente, la tercera tarjeta confirma que Serbia fue el país más mencionado, con un 30% del total, consolidándose como un país emblema del talento foráneo.

2.6. Preferencias de Contribución por Categoría (Lollipop Chart)

El gráfico de tipo lollipop permite representar de forma clara y visualmente atractiva cuáles son las contribuciones que los encuestados consideran más relevantes por parte de los jugadores extranjeros. Se optó por este tipo de visualización por su capacidad de resaltar comparaciones entre categorías, con un enfoque minimalista y directo.

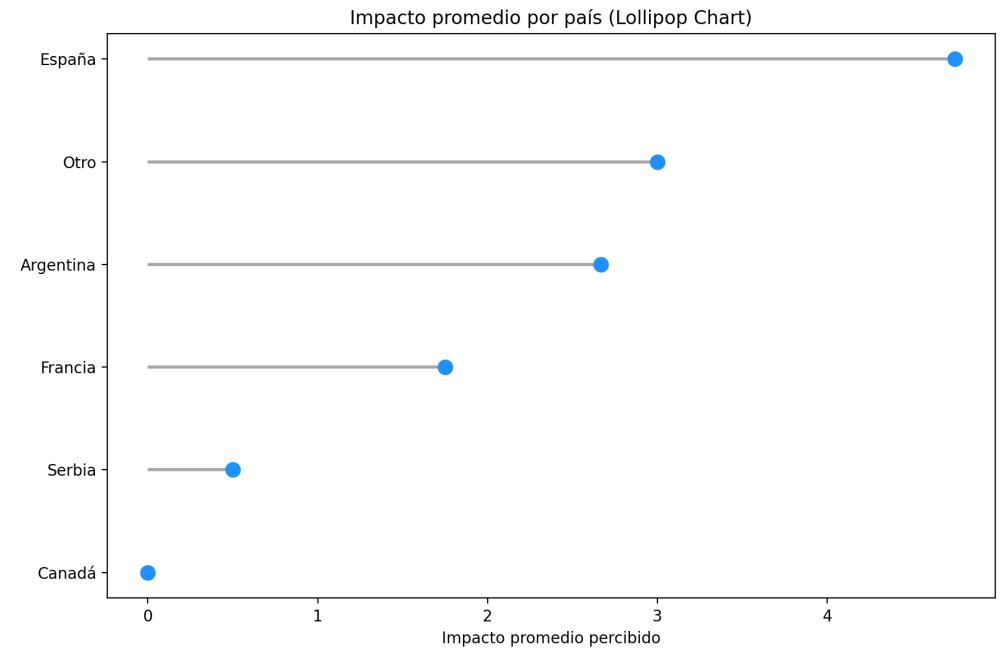


Figure 6: Distribución de preferencias sobre tipos de contribución extranjera. Hecho por Lucas Bernard.

Los resultados muestran que el "estilo de juego" y la "técnica individual" son considerados los aportes más significativos por parte de los jugadores internacionales, seguidos por la "competitividad". Esto refuerza la idea de que la diversidad táctica y el talento técnico son elementos centrales que enriquecen el espectáculo y la evolución del baloncesto profesional.

3. Infografía

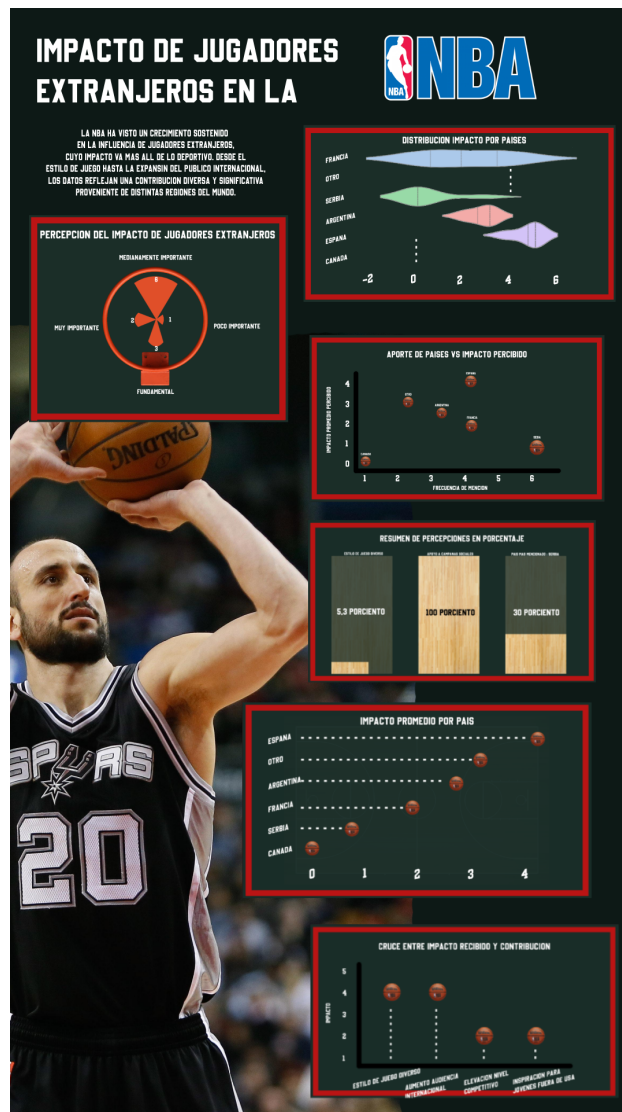


Figure 7: Infografía