

Panduan Performance Management System





Content

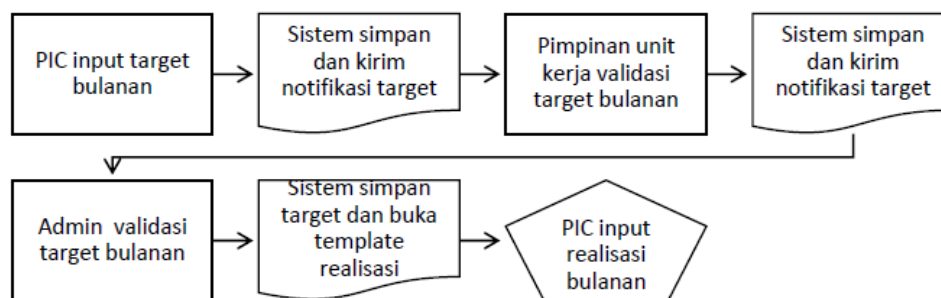
1. <i>Work Flow Performance Management System</i>	1
2. <i>User Manual Performance Management System</i>	2
2.1 Input Target Bulanan oleh PIC	2
2.2 Validasi Target Bulanan oleh Pimpinan Unit Kerja	4
2.3 Input Realisasi Bulanan oleh PIC	5
2.4 Validasi Realisasi Bulanan oleh Pimpinan Unit Kerja	7
2.5 Monitoring Capaian Kinerja	8
3. Daftar Istilah/Rumus Capaian..	9



1. *Work Flow Performance Management System*

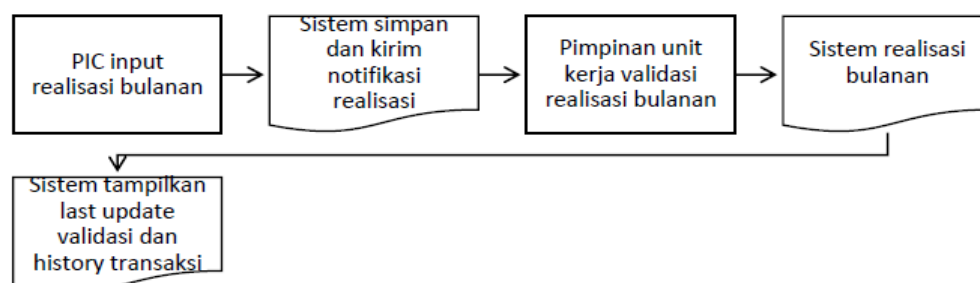
Modul Perencanaan Target

1. PIC menginput target bulanan dalam 1 tahun di sistem.
2. System menyimpan target bulanan.
3. System mengirim notifikasi target bulanan ke pimpinan unit kerja untuk divalidasi
4. P impinan unit kerja validasi target bulanan di sistem.
5. System menyimpan target bulanan yang sudah divalidasi pimpinan unit kerja.
6. System mengirim notifikasi target bulanan ke admin untuk divalidasi.
7. Admin melakukan validasi target bulanan di system.
8. System menyimpan target bulanan yang telah divalidasi.
9. System membuka template input realisasi bulanan untuk PIC.
10. PIC dapat input realisasi bulanan.
11. Done



Modul Deployment

1. PIC meng-input realisasi bulanan ke system
 - Disertakan dokumen pendukung untuk diupload ke sistem (mandatory)
2. System menyimpan realisasi bulanan.
3. System mengirim notifikasi realisasi bulanan ke pimpinan unit kerja untuk divalidasi
4. Pimpinan unit kerja validasi realisasi bulanan di sistem.
5. System menyimpan realisasi bulanan yang sudah divalidasi pimpinan unit kerja.
6. System menampilkan last update validasi dan history transaksi (tanggal upload & validasi)
7. Done

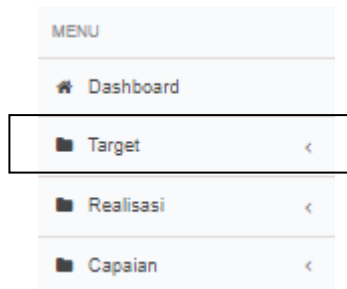





2. User Manual *Performance Management System*


2.1 Input Target Bulanan oleh PIC

- 1) Masuk dalam menu, pilih **Target**.



- 2) Isi nama unit kerja dan tahun kemudian klik Icon .

Pilih Unit 2020 

- 3) Klik icon  Kemudian input target bulanan.

								Search: <input type="text"/>
No	Unit Kerja	KPI	Target	Bobot	Akumulasi	Tahun	Status	
1	50124164 Direktorat Pengembangan Usaha	D00001 INISIATIF KAS DARI DIVERSTASI ATAU IPO	300	20	SUM	2020	 Menunggu Input Target	
2	50124164 Direktorat Pengembangan Usaha	D00002 EBITDA ANAK PERUSAHAAN DAN AFILIASI	200	15	SUM	2020	 Menunggu Input Target	





4) Isi semua kolom target bulanan **Januari sd Desember** kemudian klik Icon .

*Lakukan pada semua KPI pada unit kerja.


Daftar Target dan Realisasi 2020


Januari	<input type="text"/>	
Februari	<input type="text"/>	
Maret	<input type="text"/>	
April	<input type="text"/>	
Mei	<input type="text"/>	
Juni	<input type="text"/>	
Juli	<input type="text"/>	
Agustus	<input type="text"/>	
September	<input type="text"/>	
Oktober	<input type="text"/>	
November	<input type="text"/>	
Desember	<input type="text"/>	


 

Note: Apabila terdapat satuan decimal ,
gunakan titik (.) sebagai pengganti koma (,)

4) Setelah simpan target bulanan, status KPI akan berubah dari “**Menunggu input target**” menjadi “**Menunggu validasi pimpinan**”.

Status 

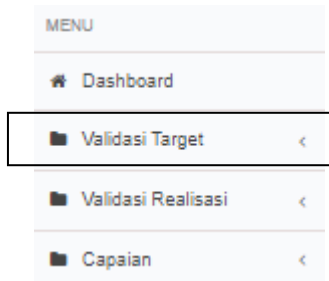






2.2 Validasi Target Bulanan oleh Pimpinan Unit Kerja

- 1) Pimpinan unit masuk ke dalam menu, pilih menu **Validasi Target**.



- 2) Pimpinan Unit kerja melakukan cross cek target, jika target sudah sesuai maka klik Icon

☒ Proses Validasi

Delta Target dan Realisasi 2020

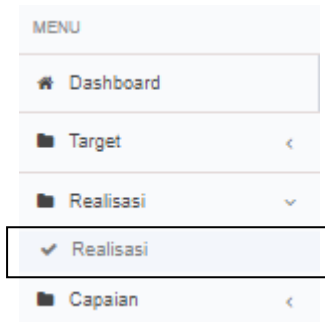
Januari	<input type="text" value="0.47"/>	
Februari	<input type="text" value="0.47"/>	
Maret	<input type="text" value="0.47"/>	
April	<input type="text" value="0.47"/>	
Mei	<input type="text" value="0.47"/>	
Juni	<input type="text" value="0.47"/>	
Juli	<input type="text" value="0.47"/>	
Agustus	<input type="text" value="0.47"/>	
September	<input type="text" value="0.47"/>	
Oktober	<input type="text" value="0.47"/>	
November	<input type="text" value="0.47"/>	
Desember	<input type="text" value="0.47"/>	


- 3) Setelah validasi oleh pimpinan unit, maka sistem akan mengirim notifikasi ke admin untuk melakukan validasi.
- 4) Namun jika ada target yang belum sesuai, maka pimpinan meminta PIC untuk melakukan perubahan data input.
- 5) Setelah dilakukan validasi oleh admin, maka sistem akan membuka template realisasi bulanan.

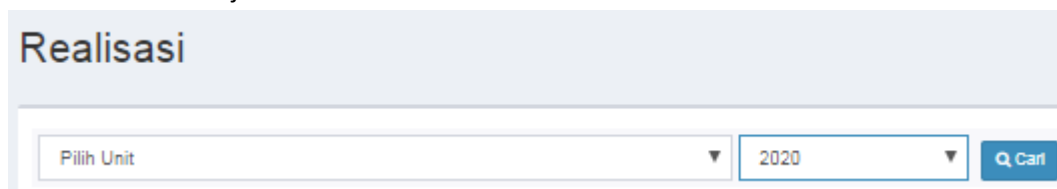



2.3. Input Realisasi Bulanan oleh PIC

- 1) Masuk dalam menu, pilih **Realisasi**.





- 2) Pilih nama unit kerja dan tahun SKU kemudian klik Icon .



- 3) Klik icon  untuk input realisasi.














No	Unit Kerja	KPI	Target	Bobot	Akumulasi	Tahun	Status
1	50126910 Subst Basic Distribution&Small Account	M00005 ON TIME IN FULL (OTIF)	75	10	W/O	2020	 Masukkan Input Realisasi
2	50126910 Subst Sales Distribution&Small Account	M00008 IMPLEMENTASI PROGRAM DISTRIBUTOR	10	10	SUM	2020	 Masukkan Input Realisasi

- 4) Klik icon  untuk input realisasi bulanan.

Klik ikon  untuk melampirkan dokumen dalam format Pdf.

Note: Apabila terdapat satuan decimal , **gunakan titik (.)** sebagai pengganti koma (,).

Detail Target dan Realisasi 2020

Januari	66	Januari	69.49		101%	
Februari	74	Februari	74.08		101%	
Maret	80	Maret	80.06		101%	
April	75	April	69.53		78%	 
Mei	81	Mei	81.01		100%	
Juni	71	Juni	71.51		101%	



- 5) Capaian dibawah 95% diwajibkan mengisi permasalahan yang dihadapi dan rencana perbaikan, contoh:

A screenshot of a web-based form for recording issues and improvement plans. The form has a light blue header bar with a close button (X) in the top right corner. Below the header, there are two main sections: 'Masalah' (Problem) and 'Rencana' (Plan). Each section has a text input field. The 'Masalah' field contains the text 'external: penguatan kurs IDR terhadap USD'. The 'Rencana' field contains the text 'perbaikan pola operasi untuk meningkatkan operating profit'. At the bottom of the form, there are two buttons: 'Tutup' (Close) on the left and 'Simpan' (Save) on the right.

Masalah

external: penguatan kurs IDR terhadap USD

Rencana

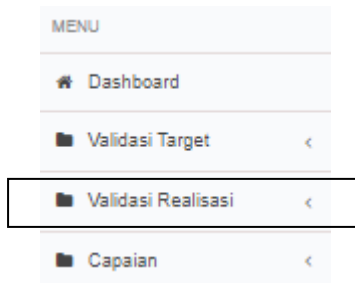
perbaikan pola operasi untuk meningkatkan operating profit

Tutup Simpan



2.4. Validasi Realisasi Bulanan oleh Pimpinan Unit Kerja

1) Masuk dalam menu, pilih **Validasi Realisasi**.




2) Isi nama unit kerja dan tahun SKU kemudian klik icon  **Carl**.

Validasi Realisasi

Pilih Unit 2020

3) Klik icon  untuk melakukan Validasi realisasi.

VALIDASI	
TOTAL CAPAIAN	83.88%
TOTAL BOBOT	100%
TOTAL CAPAIAN/TOTAL BOBOT	83.8%
POTONGAN KETERLAMBATAN	0%
CAPAIAN AKHIR	83.8%

4) Apabila validasi telah dilakukan, maka kolom validasi akan terisi tanggal pada saat validasi dilakukan. Contoh:

VALIDASI	30/04/20
----------	----------



3. Daftar Istilah /Rumus Capaian

Tipe Capaian:

- 1 Positif apabila nilai realisasi semakin besar dibandingkan target maka semakin baik

$$\left\{ 1 - \frac{(\text{Target} - \text{Realisasi})}{\text{Target}} \right\} \times 100\%$$

- 2 Negatif apabila nilai realisasi semakin kecil dibandingkan target maka semakin baik

$$\left\{ 1 + \frac{(\text{Target} - \text{Realisasi})}{\text{Target}} \right\} \times 100\%$$

- 3 Tanggal apabila nilai realisasi dibawah tanggal yang ditentukan maka semakin baik

$$\left\{ 1 - \frac{(\text{Target} - \text{Realisasi})}{30} \right\} \times 100\%$$

- 4 Range apabila nilai realisasi di dalam range yang telah ditentukan maka semakin baik

- (1) Level inventory actual berada dalam batas range Min – Max, maka pencapaian adalah 100 %.
- (2) Level inventory actual berada dibawah batas minimum, maka pencapaian adalah

$$\left[1 - \frac{(\text{Batas Minimum} - \text{Aktual})}{\text{Batas Minimum}} \right] \times 100 \%$$

- (3) Level inventory actual berada diatas batas maksimum, maka pencapaian adalah

$$\left[1 - \frac{(\text{Aktual} - \text{Batas Maksimum})}{\text{Batas Maksimum}} \right] \times 100 \%$$

Rumus Akumulasi :

- 1 Sum nilai target atau nilai realisasi bulanan selama setahun terakumulasi
- 2 Average nilai target yang ditetapkan merupakan acuan selama bulan berjalan dalam setahun
- 3 Progres nilai target atau nilai realisasi berdasarkan progres penyelesaian dan dihitung dari progres di bulan terakhir yang ditetapkan