

Sumário

Autenticação	2
Inspeção	3
Forma de requisição.....	3
Abertura de inspeção (síncrona e assíncrona)	3
Objeto de abertura.....	3
Detalhamento do objeto de entrada	6
Objeto de retorno	9
Detalhamento do objeto de retorno.....	9
Diferenças entre abertura de inspeção síncrona e assíncrona	10
Resultado da inspeção	11
Tecnologia	11
Pré-requisitos	11
Requisitos de Segurança	11
Estrutura da requisição	11
Objeto da Requisição	11
Cobertura	13
Consulta.....	13
Forma de requisição.....	13
Realização de consulta	14
Objeto de retorno	14
Detalhamento do objeto de retorno.....	14
Tabelas de domínio	15
Tipo de pessoa.....	15
Tipo de contato	15
Tipo de seguro.....	15
Tipo de parecer	16
Tipo de logradouro.....	16
Erros de abertura	19

Autenticação

A autenticação acontece por meio de usuário e senha previamente cadastrados. A entrada é realizada com os dados no formato urlencoded no seguinte formato:

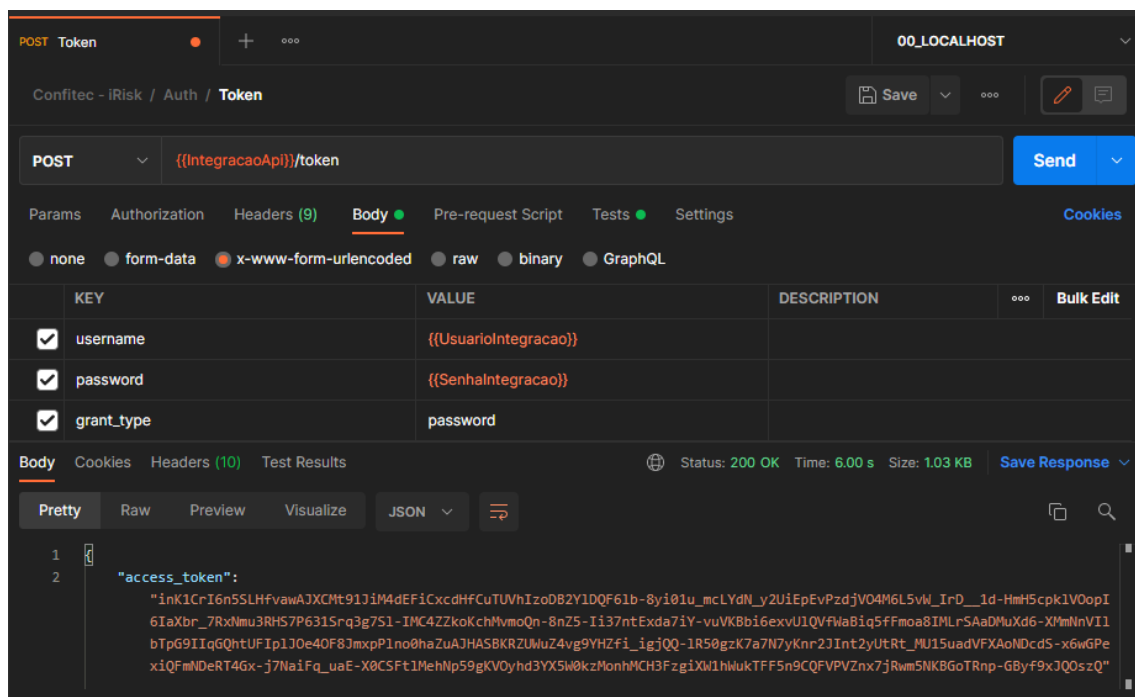
CHAVE	VALOR
username	[USUÁRIO CADASTRADO]
password	[SENHA CADASTRADA]
grant-type	password

A autenticação é chamada na API pelo caminho:

Método: HTTPPOST

[ENDPOINT A DEFINIR]/token

Ao realizar a solicitação com sucesso com usuário e senha válidos, será retornado o token de autenticação que será utilizado nas demais chamadas.



Inspeção

O controlador de inspeção é responsável atualmente por solicitar a abertura de pedidos (de forma síncrona e assíncrona) e realizar a consulta de um pedido já aberto a partir de dados informados.

Forma de requisição

A requisição da abertura de inspeção é realizada a partir de um objeto de entrada no formato JSON no corpo da requisição. O mesmo objeto pode ser usado para solicitar a abertura de inspeção de forma síncrona e assíncrona.

A requisição de consulta é realizada com os campos pré-determinados na URL da chamada.

Em todas as requisições, é necessário o HEADER “Authorization” incluindo como valor o token obtido na autenticação.

As respectivas requisições podem ser feitas nos seguintes endereços:

Método: HTTPPOST

[ENDPOINT A DEFINIR]/inspecao/pedido/sync

Método: HTTPPOST

[ENDPOINT A DEFINIR]/inspeção/pedido/async

Abertura de inspeção (síncrona e assíncrona)

Objeto de abertura

O seguinte objeto é utilizado para abertura de inspeções:

```
{  
  "matriculaUsuario": null,  
  "codigoEmpresaGrupoSegurador": null,  
  "codigoSucursal": null,  
  "codigoRamo": null,  
  "codigoCategoria": null,  
  "codigoModalidade": null,  
  "exigencia": null,  
  "nomeContato": null,  
  "telefoneDDIContato": null,  
  "telefoneDDDDContato": null,  
  "telefoneRamalContato": null,
```

"telefoneNumeroContato": null,
"telefoneTipoContato": null,
"codigoCorretorPrincipal": null,
"codigoTipoSeguro": null,
"numeroOrcamento": null,
"numeroVersaoOrcamento": null,
"numeroProposta": null,
"numeroVersaoProposta": null,
"numeroObjetoSegurado": null,
"numeroApolice": null,
"numeroEndosso": null,
"descricaoOferta": null,
"codigoPais": null,
"codigoUf": null,
"nomeMunicipio": null,
"numeroCep": null,
"nomeBairro": null,
"nomeLogradouro": null,
"numeroLogradouro": null,
"nomeComplemento": null,
"nomePontoReferencia": null,
"codigoTipoLogradouro": null,
"codigoTipoPessoa": null,
"nomeSegurado": null,
"numeroCpfCnpjSegurado": null,
"dataPedidoInspecao": null,
"dataBase": null,
"latitude": null,
"longitude": null,
"premioItem": null,
"observacoes": null,
"descricaoObjetoSegurado": null,
"dataPedidoOriginal": null,

```
"sistemaOrigem": null,
"listaCoberturaInspecao": [
  {
    "codigoCobertura": null,
    "valorLmi": null,
    "coberturaBasica": null
  }
],
"listaTelefoneContato": [
  {
    "nomeContato": null,
    "telefoneDDIContato": null,
    "telefoneDDDContato": null,
    "telefoneRamalContato": null,
    "telefoneNumeroContato": null,
    "telefoneTipoContato": null
  }
],
"listaSinistro": [
  {
    "numeroSinistro": null,
    "statusSinistro": null,
    "causaGeradora": null,
    "dataOcorrencia": null,
    "valorSinistro": null,
    "listaCoberturaAfetada": [
      {
        "codigoCoberturaAfetada": null
      }
    ]
  }
],
"listaCamposVariaveis": [
```

```

{
    "descricaoCampo": null,
    "conteudoCampo": null
}
]
}

```

Detalhamento do objeto de entrada

PedidoInspecao

Campo	Tipo de dado	Obrigatório	Descrição
matriculaUsuario	string (até 8 caracteres)	Não	Matrícula do usuário cadastrado
codigoEmpresaGrupoSegurador	string (até 2 caracteres)	Sim	Código do grupo segurador cadastrado
codigoSucursal	string (até 8 caracteres)	Sim	Código Sucursal
codigoRamo	string (de 2 a 4 caracteres)	Sim	Código do Ramo
codigoCategoria	string (até 5 caracteres)	Sim	Código do Enquadramento
codigoModalidade	string (até 5 caracteres)	Sim	Código da Modalidade
exigencia	string (1 caractere, “S” ou “N”)	Sim	
nomeContato		Sim	Nome do contato
telefoneDDIContato	string	Sim	DDI do telefone de contato
telefoneDDDContato	string	Sim	DDD do telefone de contato
telefoneRamalContato	string	Não	Ramal do telefone de contato
telefoneNumeroContato	string	Sim	Número do telefone de contato
telefoneTipoContato	string	Sim	Código cadastrado do tipo de contato
codigoCorretorPrincipal	string (até 6 caracteres)	Sim	Código Susep do corretor
codigoTipoSeguro	string (1 caractere)	Sim	Código cadastrado do tipo de seguro/inspeção
numeroOrcamento	string	Não	Número de Orçamento
numeroVersaoOrcamento	string	Não	Versão de Orçamento
numeroProposta	string	Não	Número de Proposta
numeroVersaoProposta	string	Não	Versão de Proposta
numeroObjetoSegurado	string (até 25 caracteres)	Sim	Número do objeto segurado

numeroApolice	string	Não	Número de apólice
numeroEndosso	string	Não	Número de endosso
descricaoOferta	string (até 150 caracteres)	Sim	Descrição do produto
codigoPais	string (até 3 caracteres)	Sim	Código cadastrado do país do objeto segurado
codigoUf	string (até 2 caracteres)	Sim	Sigla da UF do endereço do objeto segurado
nomeMunicipio	string (até 150 caracteres)	Sim	Município do endereço do objeto segurado
numeroCep	string (até 8 caracteres)	Sim	CEP do endereço do objeto segurado
nomeBairro	string (até 150 caracteres)	Sim	Bairro do endereço do objeto segurado
nomeLogradouro	string (até 150 caracteres)	Sim	Lougradouro do endereço do objeto segurado
numeroLogradouro	string (até 8 caracteres)	Sim	Número do endereço do objeto segurado
nomeComplemento	string (até 150 caracteres)	Não	Complemento do endereço do objeto segurado
nomePontoReferencia	string (até 150 caracteres)	Não	Ponto de referência do endereço do objeto segurado
codigoTipoLogradouro	string (até 3 caracteres)	Sim	Código cadastrado do tipo de logradouro
codigoTipoPessoa	string (até 1 caractere)	Sim	Código cadastrado do tipo de pessoa
nomeSegurado	string (até 150 caracteres)	Sim	Nome do segurado
numeroCpfCnpjSegurado	string (até 14 caracteres)	Sim	CPF ou CNPJ do segurado
dataPedidoInspecao	string (até 19 caracteres)	Sim	Data e hora do pedido de inspeção
dataBase	string (até 19 caracteres)	Sim	Data e hora inicial da inspeção na companhia
latitude	string	Não	Latitude da localização do objeto segurado
longitude	string	Não	Longitude da localização do objeto segurado
premioItem	string (até 16 caracteres)	Sim	Valor do prêmio
observacoes	string	Não	Observações iniciais da inspeção
descricaoObjetoSegurado	string (até 4000 caracteres)	Sim	Descrição do objeto segurado
dataPedidoOriginal	string (até 19 caracteres)	Não	Data e hora do pedido original de inspeção
sistemaOrigem	string	Não	Código cadastrado do sistema requisitante
listaCoberturaInspecao	Lista(classe Cobertura)	Sim	Lista de coberturas atreladas à inspeção

listaTelefoneContato	Lista(classe TelefoneContato)	Sim	Lista de contatos atrelados à inspeção
listaSinistro	Lista(classe Sinistro)	Não	Lista de sinistros atrelados à inspeção
listaCamposVariaveis	Lista(classe CamposVariaveis)	Não	Lista de campos variáveis atrelados à inspeção

Cobertura

Campo	Tipo de dado	Obrigatório	Descrição
codigoCobertura	string (até 5 caracteres)	Sim	Código cadastrado da cobertura
valorLmi	string (até 16 caracteres)	Sim	Valor da LMI da cobertura
coberturaBasica	string (1 caractere, "S" ou "N")	Sim	Indicativo de cobertura principal

TelefoneContato

Campo	Tipo de dado	Obrigatório	Descrição
nomeContato	string (até 150 caracteres)	Sim	Nome do contato
telefoneDDIContato	string (até 3 caracteres)	Sim	DDI do telefone de contato
telefoneDDDContato	string (até 3 caracteres)	Sim	DDD do telefone de contato
telefoneRamalContato	string (até 5 caracteres)	Não	Ramal do telefone de contato
telefoneNumeroContato	string (até 9 caracteres)	Sim	Número do telefone de contato
telefoneTipoContato	string (até 1 caractere)	Sim	Código cadastrado do tipo de contato

Sinistro

Campo	Tipo de dado	Obrigatório	Descrição
numeroSinistro	string (até 25 caracteres)	Sim	Número do sinistro
statusSinistro	string (até 150 caracteres)	Sim	Descrição do status do sinistro
causaGeradora	string (até 150 caracteres)	Sim	Descrição da causa geradora do sinistro
dataOcorrencia	string (até 19 caracteres)	Sim	Data de ocorrência do sinistro
valorSinistro	string (até 16 caracteres)	Sim	Valor do sinistro
listaCoberturaAfetada	Lista(classe CoberturaAfetada)	Sim	Lista de coberturas afetadas do sinistro

CoberturaAfetada

Campo	Tipo de dado	Obrigatório	Descrição
codigoCoberturaAfetada	string (até 5 caracteres)	Sim	Código cadastrado da cobertura afetada

CamposVariaveis

Campo	Tipo de dado	Obrigatório	Descrição
descricaoCampo	string		
conteudoCampo	string		

Objeto de retorno

O seguinte objeto é retornado ao realizar a solicitação de abertura de inspeção, tanto síncrona quanto assíncrona:

```
{  
  "numeroInspecao": null,  
  "dataProcessamento": null,  
  "codigoResultado": null,  
  "mensagemRetorno": null,  
  "protocoloAbertura": null,  
  "erros": null  
}
```

Detalhamento do objeto de retorno

PedidoInspecaoResponse

Campo	Descrição
numeroInspecao	Número da inspeção aberta
dataProcessamento	Data de processamento da solicitação
CodigoResultado	Resultado da solicitação
MensagemRetorno	Mensagem de retorno da solicitação
ProtocoloAbertura	Hash de abertura
Erros	Lista de erros da requisição

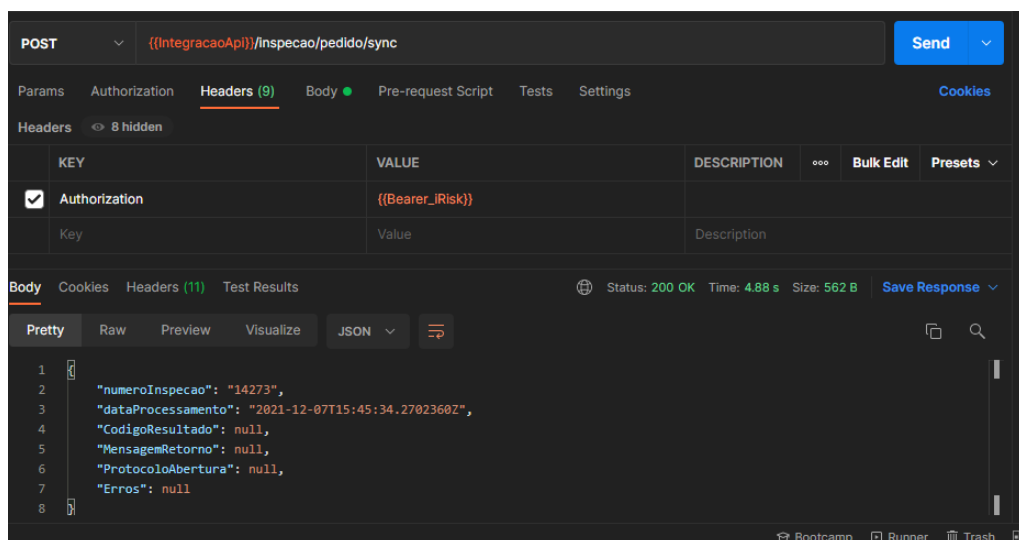
Erro

Campo	Descrição
CodigoErro	Código do erro
DescricaoErro	Descrição do erro

Diferenças entre abertura de inspeção síncrona e assíncrona

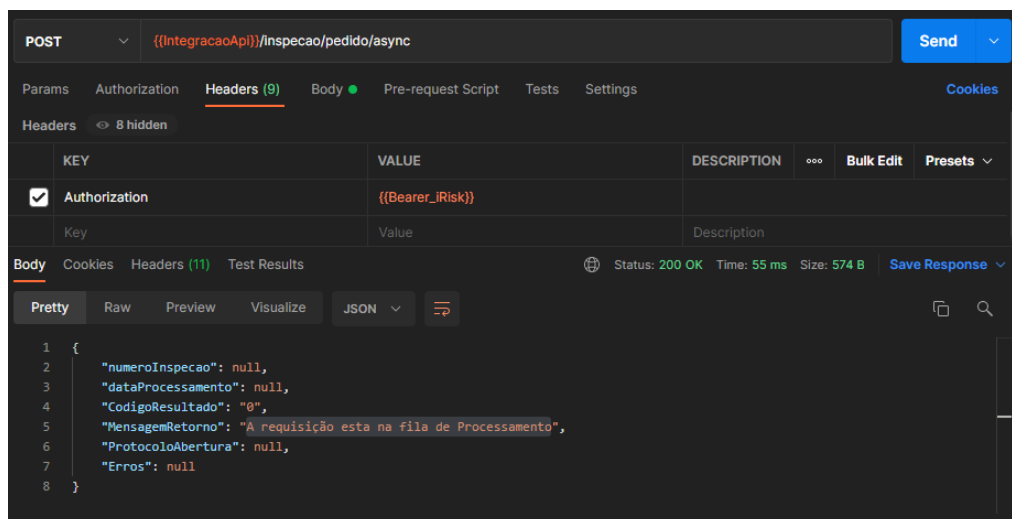
Os modos de abertura de inspeção síncrona e assíncrona compartilham o mesmo objeto de entrada e retorno, com a diferença de como o processo é tratado no iRisk depois que a solicitação é recebida.

Para casos de inspeções abertas de forma síncrona, o iRisk irá processar a requisição e dará o retorno em seguida. Para casos de sucesso, o campo “numeroInspecao” é devolvido com o número de identificação da inspeção aberta, e para casos de erros, são é retornada a lista de críticas no campo “Erros”.



Para casos de inspeções abertas de forma assíncrona, o iRisk irá fazer uma validação básica da requisição. Se houver erros na requisição, irá listar no campo “Erros” as devidas críticas. Caso contrário, retorna sucesso com a mensagem “A requisição está na fila de Processamento”. Isso não significa que a inspeção foi aberta com sucesso, e sim que a requisição não possui erros no objeto de entrada.

Após o recebimento na fila de processamento, o iRisk irá processar a abertura e o retorno com o número da inspeção aberta ou os possíveis erros são enviados por um outro processo. Deve haver um serviço do solicitante que receba essas informações.



Resultado da inspeção

Após finalizada a inspeção, há o retorno do resultado. Para tal, é necessário que o cliente possua um endpoint ou serviço contemplando o recebimento com a interface detalhada a seguir.

Tecnologia

O iRisk irá consumir o serviço do sistema legado do cliente a ser desenvolvido e disponibilizado, preferencialmente em API REST.

Pré-requisitos

O serviço/endpoint deve estar disponível e acessível ao iRisk.

Requisitos de Segurança

Indica-se o uso de Basic Authentication, podendo ser negociado de acordo com o padrão do cliente.

Estrutura da requisição

Objeto da Requisição

Campo	Tipo	Obrigatório	Descrição
numeroOrcamento	long	Sim	Número do orçamento que é passado na entrada da inspeção.
numeroVersaoOrcamento	long	Sim	Número da versão do orçamento que é passado na entrada da inspeção.

numeroItemVersaoOrcamento	int	Sim	É o campo “numeroObjetoSegurado” que é passado na entrada da inspeção.
numeroCnpjCpf	long	Sim	Número do CPF/CNPJ.
numeroSolicitacaoInspecao	string	Sim	Número da inspeção gerada pelo iRisk.
flagLocalRiscoEnderecoInspecao	string	Sim	Flag que indica se o endereço do risco é o mesmo da inspeção. (S ou N)
nomeContato	string	Sim	Nome do contato principal.
numeroTelefoneContato	string	Sim	Número de telefone do contato principal.
codigoTipoLogradouro	int	Sim	Código do tipo de logradouro.
codigoLogradouro	int	Não	Enviar sempre nulo.
nomeLogradouro	string	Sim	O endereço do risco do pedido de inspeção.
numeroLogradouro	int	Não	Número do endereço do risco
numeroCep	long	Sim	CEP do risco.
nomeComplemento	string	Não	Complemento do endereço do risco.
nomeBairro	string	Sim	Nome do bairro do risco.
nomeCidade	string	Sim	Nome do município do risco.
codigoUnidadeFederacao	int	Sim	Código da UF.
codigoPais	int	Sim	Código referente ao país do risco. Está no documento EI005.
textoPontoReferencia	string	Não	Ponto de referência do risco.
numeroLatitude	decimal	Sim	Latitude do endereço do risco.
numeroLongitude	decimal	Sim	Longitude do endereço do risco.
codigoStatusSolicitacaoInspecao	string	Sim	É um domínio do status da inspeção. Está no documento EI005.
codigoStatusParecerSolicitacaoInspecao	string	Sim	Mesmo valor do campo “codigoStatusSolicitacaoInspecao”.
flagSolicitacaoInspecaoAutomatico	string	Sim	Sempre que for uma inspeção que veio através da importação em batch. (S ou N)
dataSolicitacaoInspecao	datetime	Sim	É o campo “data_pedido_inspecao” que vem na entrada da inspeção.
flagInspetorConfiavel	string	Sim	Flag para indicar se o inspetor é confiável. (S ou N)
codigoAtividade	string	Não	Código da nova categoria.
flagCodigoAtividadeAlterada	string	Sim	Flag que indica se a categoria foi alterada. (S ou N)
flagEnderecoAlterado	string	Sim	Flag que indica se foi alterado o endereço do risco. (S ou N)
flagAtivo	string	Sim	Sempre “S”.
listaCoberturas	Lista (objeto Cobertura)	Sim	Lista de coberturas
motivoInspecao	Int	Não	Motivo inspeção 1 – Final 2 – Preliminar 3 – Reinspeção 4 - Agravamento

dataAgendamento	Datetime	Não	Data do agendamento para inspeções com “motivo inspeção = 2 - Preliminar”
numeroSinistro	Int	Não	Numero do Sinistro

Cobertura

Campo	Tipo	Obrigatório	Descrição
codigoCobertura	string	Sim	Código da cobertura previamente cadastrada
descricaoParecer	string	Não	Descrição do parecer de acordo com o laudo da inspeção
tipoParecer	string	Não	Descrição do Tipo Parecer selecionado para a cobertura em questão

Consulta

A chamada de consulta realiza a busca de um registro de inspeção já aberto no iRisk, retornando as informações pertinentes deste.

Forma de requisição

Diferentemente da abertura, a consulta de inspeção tem seus parâmetros informados na URL. Os campos são:

ORDEM	CAMPO	DESCRIÇÃO
1	numeroOrcamento	Número do orçamento
2	numeroProposta	Número da proposta
3	numeroSinistro	Número do sinistro
4	numeroInspecao	Número da inspeção
5	numeroPrevia	Número de prévia
6	numeroMonitoramento	Número de monitoramento

Os campos devem ser informados na ordem estabelecida acima. Não são campos obrigatórios.

A requisição pode ser feita no seguinte endereço:

Método: HTTPGET

[ENDPOINT A DEFINIR]/inspecao/consulta/[numeroOrcamento]/[numeroProposta]/[numeroSinistro]/[numeroInspecao]/[numeroPrevia]/[numeroMonitoramento]

Realização de consulta

A realização da requisição de consulta retorna uma lista de inspeções cujos dados são equivalentes aos informados nos parâmetros, podendo retornar mais de um item caso mais de uma inspeção possua os mesmos dados.

Objeto de retorno

```
{  
  "inspecaoId": null,  
  "tipoVistoria": null,  
  "numeroProposta": null,  
  "numeroVersaoProposta": null,  
  "numeroOrçamento": null,  
  "numeroVersaoOrçamento": null,  
  "numeroSinistro": null,  
  "status": null,  
  "parecerRisco": 0,  
  "dataAtualizacao": null,  
  "logradouro": null,  
  "urlLaudo": null,  
  "codigoEmpresaGrupoSegurador": null,  
  "dataInspecao": null,  
  "dataAgendamento": null,  
  "dataSolicitacaoInspecao": null,  
  "dataFinalizacaoInspecao": null,  
  "nomeEmpresaInspecao": null  
}
```

Detalhamento do objeto de retorno

Campo	Descrição
inspeção	Número da inspeção
tipoVistoria	Código cadastrado do tipo de inspeção
numeroProposta	Número da proposta
numeroVersaoProposta	Versão da proposta
numeroOrçamento	Número do orçamento
numeroVersaoOrçamento	Versão do orçamento

numeroSinistro	Número do sinistro
status	Atividade atual da inspeção dentro do fluxo
parecerRisco	Código cadastrado do parecer de risco, quando a inspeção está finalizada
dataAtualizacao	Data e hora da última atualização do registro
logradouro	Endereço do objeto segurado
urlLaudo	URL de consulta pública do iRisk para o laudo da inspeção
codigoEmpresaGrupoSegurador	Código cadastrado do grupo segurador
dataInspecao	Data de realização da inspeção, quando já realizada
dataAgendamento	Data de agendamento da inspeção, quando já agendada
dataSolicitacaoInspecao	Data da solicitação da inspeção
dataFinalizacaoInspecao	Data de finalização da inspeção, quando finalizada
nomeEmpresaInspecao	Nome da empresa atribuída para realizar a inspeção, se já selecionado

Tabelas de domínio

A seguir estão listados os campos de domínio já cadastrados no iRisk, a serem usados na composição de requisições:

Tipo de pessoa

Código	Descrição	Abreviação
1	FISICA	F
2	JURIDICA	J

Tipo de contato

Código	Descrição
1	Comercial
2	Celular
3	Residencial

Tipo de seguro

Código	Descrição
1	Orçamento
2	Proposta
3	Apólice
4	Endosso
5	Renovação
6	Sinistro
7	Prévia

Tipo de parecer

Código	Descrição
1	Aceito
2	Aceito com Exigência
3	Recusado
4	Recusado com Exigência

Tipo de logradouro

Código	Descrição	Abreviação
1	ALAMEDA	AL
2	AVENIDA	AV
3	ENTRADA PARTICULAR	EM PA
4	CONJUNTO	CJ
5	FAVELA	FAV
6	FERROVIA	FER
7	FAZENDA	FAZ
8	LADEIRA	LD
9	PRACA	PC
10	QUADRA	Q
11	RUA	R
12	RODOVIA	ROD
13	SERRA	SERRA
14	TRAVESSA	TV
15	VIADUTO	VD
16	SETOR	ST
17	BLOCO	BL
18	BECO	BC
19	COMERCIO LOCAL	CL
20	PASSAGEM	PSG
21	LOTE	LT
22	CAIXA POSTAL	CP
23	CONDOMINIO	COND
24	BOULEVARD	BVD
25	VIA	V
26	TRECHO	TR
27	ESCADA	ESC
28	VIELA	VLA
29	VILA	VL
30	PASSEIO	PAS
31	JARDIM	JD

32	MODULO	MOD
33	ACESSO	AC
34	ESTRADA	EST
35	AREA	A
36	ADRO	AD
37	ARTERIA	ART
38	ALTO	AT
39	ATALHO	ATL
40	BALNEARIO	BAL
41	BELVEDERE	BELV
42	BALAO	BLO
43	BOSQUE	BSQ
44	BAIXA	BX
45	CAIS	C
46	CAMINHO	CAM
47	CHACARA	CH
48	CHAPADAO	CHAP
49	CIRCULAR	CIRC
50	CORREDOR	COR
51	CAMPO	CPO
52	CORREGO	CRG
53	DESCIDA	DSC
54	DESVIO	DSV
55	DISTRITO	DT
56	ESPLANADA	ESP
57	ESTADIO	ETD
58	ELEVADA	EVD
59	FONTE	FNT
60	FEIRA	FRA
61	FORTE	FTE
62	GALERIA	GAL
63	HABITACIONAL	HAB
64	JARDINETE	JDE
65	LAGOA	LGA
66	LOTEAMENTO	LOT
67	MARINA	MNA
68	MONTE	MTE
69	PARALELA	PAR
70	PATIO	PAT
71	PARADA	PDA
72	PARADOURO	PDO
73	PROLONGAMENTO	PRL
74	PARQUE	PRQ
75	PONTE	PTE
76	PORTO	PTO

77	QUINTA	QTA
78	QUINTAS	QTAS
79	RAMAL	RAM
80	RECANTO	REC
81	RETIRO	RER
82	RETA	RET
83	ROTULA	ROT
84	RETORNO	RTN
85	SERVIDAO	SRV
86	SUBIDA	SUB
87	TRINCHEIRA	TCH
88	COLONIA	COL
89	TERMINAL	TER
90	TREVO	TRV
91	UNIDADE	UNID
92	VEREDA	VER
93	VALE	VLE
94	ZIGUE-ZAGUE	ZIG-Z
95	GRANJA	GJA
96	MIRANTE	MIR
97	ACAMPAMENTO	ACAM
98	ACESSO LOCAL	A LOC
99	AEROPORTO	AER
100	ANTIGA ESTRADA	A EST
101	BURACO	BCO
102	CALCADA	CALC
103	CANAL	CAN
104	CICLOVIA	CICL
105	COMPLEXO VIARIO	CMP V
106	CONTORNO	CONT
107	ESCADARIA	ESCAD
108	ESTACIONAMENTO	ESTC
109	ESTACAO	ETC
110	ESTANCIA	ETN
111	FAAS	F
112	ILHA	IA
113	LARGO	LRG
114	MORRO	MRO
115	NUCLEO	NUC
116	PRACA DE ESPORTES	PC ES
117	PONTA	PNT
118	PRAIA	PR
119	PASSAGEM SUBTERRANEA	PS SU
120	PASSARELA	PSA
121	RUA INTEGRACAO	R INT

122	RUA DE LIGACAO	R LIG
123	RUA PARTICULAR	R PAR
124	RUA DE PEDESTRE	R PED
125	RUA VELHA	R VEL
126	RECREIO	RCR
127	RESIDENCIAL	RES
128	RAMPA	RMP
129	RODO ANEL	RO AN
130	ROTATORIA	RTT
131	SITIO	SIT
132	TUNEL	TUN
133	VIA DE ACESSO	V AC
134	VIA COLETORA	V COL
135	VIA ELEVADO	V EVD
136	VIA EXPRESSA	V EXP
137	VIA LITORANEA	V LIT
138	VIA LOCAL	V LOC
139	VIA DE PEDESTRE	V PED
140	VALA	VAL
141	VARIANTE	VRTE

Erros de abertura

Código	Erro	Descrição
11	CodigoPedidoInspecao_Vazio	Código do pedido de inspeção vazio
12	CodigoPedidoInspecao_MaiorQue150Caracteres	Código do pedido de inspeção maior que 150 caracteres
13	CodigoPedidoInspecao_Invalido	Código do pedido de inspeção inválido
21	MatriculaUsuario_Vazia	Matrícula do usuário vazia
22	MatriculaUsuario_MaiorQue8Caracteres	Matrícula do usuário maior que 8 caracteres
31	CodigoEmpresaGrupoSegurador_Vazia	Código da empresa do grupo segurador vazia
32	CodigoEmpresaGrupoSegurador_MaiorQue2Caracteres	Código da empresa do grupo segurador maior que 2 caracteres
33	CodigoEmpresaGrupoSegurador_Invalida	Código da empresa do grupo segurador não é um número válido
34	CodigoEmpresaGrupoSegurador_NaoEncontrada	Empresa do grupo segurador não encontrada
41	CodigoSucursal_Vazia	Código da sucursal vazia
42	CodigoSucursal_MaiorQue5Caracteres	Código da sucursal maior que 5 caracteres
51	CodigoRamo_Vazio	Código do ramo vazio.
52	CodigoRamo_CadeiaInvalida	Cadeia de caracteres inválida para ramo, o ramo deve conter de 2 a 4 caracteres.
53	CodigoRamo_SomenteNumeros	São permitidos somente números.
54	CodigoRamo_NaoEncontrado	Ramo não existe.

55	CodigoRamo_SomenteNumerosNoGrupo	São permitidos somente numeros no grupo.
56	CodigoRamo_NaoEncontradoRamoGrupo	Não foi achada a associação do grupo com o ramo.
61	CodigoModalidade_Vazio	Código da modalidade vazio.
62	CodigoModalidade_MaiorQue5Caracteres	A modalidade deve ter até 5 caracteres.
63	CodigoModalidade_NaoLocalizadoRamoInvalido	Não foi possível localizar a modalidade pois o ramo não existe.
64	CodigoModalidade_SomenteNumeros	São permitidos somente numeros.
65	CodigoModalidade_NaoExiste	Modalidade não existe.
66	CodigoModalidade_ExistemasRamoPassado	Modalidade existe mas não esta relacionada com o ramo passado.
67	CodigoModalidade_SemRelacionamentoIntegracao	Modalidade informada na integração não está relacionada uma Modalidade iRisk.
71	CodigoCategoria_Vazio	Código da categoria vazio.
72	CodigoCategoria_MaiorQue5Caracteres	Código da categoria maior que 5 caracteres.
73	CodigoCategoria_SomenteNumeros	Código da categoria aceita somente números
74	CodigoCategoria_SemRamoRelacionada	Categoria não está relacionada com modalidade e ramo.
75	CodigoCategoria_ModalidadeNaoExistente	Não foi possível associar uma categoria porque modalidade não existe.
76	CodigoCategoria_SemRelacionamentoIntegracao	Categoria informada na integração não está relacionada uma Categoria iRisk.
141	CodigoCorretorPrincipal_Vazio	Código do corretor principal vazio
142	CodigoCorretorPrincipal_MenorQue2Caracteres	Código do corretor principal maior que 1 caracter
151	CodigoTipoSeguro_Vazio	Código do tipo de seguro vazio
152	CodigoTipoSeguro_MaiorQue1Caracter	Código do tipo de seguro maior que 1 caracter
153	CodigoTipoSeguro_NumeroInvalido	Código do tipo de seguro não é um número válido
154	CodigoTipoSeguro_NaoEncontrado	Código do tipo de seguro não encontrado
201	NumeroObjetoSegurado_Vazio	Número do objeto segurado vazio
202	NumeroObjetoSegurado_MaiorQue25Caracteres	Número do objeto segurado maior que 25 caracteres
203	NumeroObjetoSegurado_Invalido	Número do objeto segurado não é um número válido
231	DescricaoOferta_Vazio	Descrição da oferta vazio
232	DescricaoOferta_MaiorQue150Caracteres	Descrição da oferta maior que 150 caracteres
241	CodigoPais_Vazio	Código do país vazio
242	CodigoPais_MaiorQue3Caracteres	Código do país maior que 3 caracteres
243	CodigoPais_Invalido	Código do país não é um número válido
244	CodigoPais_NaoEncontrado	Código do país não encontrado
251	CodigoUF_Vazio	Código da UF vazio

252	CodigoUF_MaiorQue2Caracteres	Código da UF maior que 2 caracteres
253	CodigoUF_NaoEncontrado	Código da UF não encontrado
261	Municipio_Vazio	Município vazio
262	Municipio_MaiorQue150Caracteres	Município maior que 150 caracteres
263	Municipio_UFInvalida	Não é possível localizar o município sem uma UF válida.
264	Municipio_NaoEncontrado	Município não encontrado
271	CEP_Vazio	CEP vazio
272	CEP_MaiorQue8Caracteres	CEP maior que 8 caracteres
273	CEP_Invalido	CEP não é um número válido
281	Bairro_Vazio	Bairro vazio
282	Bairro_MaiorQue150Caracteres	Bairro maior que 150 caracteres
291	Endereco_Vazio	Endereço vazio
292	Endereco_MaiorQue150Caracteres	Endereço maior que 150 caracteres
301	NumeroEndereco_Vazio	Número do endereço vazio
302	NumeroEndereco_MaiorQue8Caracteres	Número do endereço maior que 8 caracteres
303	NumeroEndereco_Invalido	Número do endereço não é um número válido
331	CodigoTipoLogradouro_Vazio	Código do tipo de logradouro vazio
332	CodigoTipoLogradouro_MaiorQue3Caracteres	Código do tipo de logradouro maior que 3 caracteres
333	CodigoTipoLogradouro_Invalido	Código do tipo de logradouro não é um número válido
334	CodigoTipoLogradouro_NaoEncontrado	Código do tipo de logradouro não encontrado
341	CodigoTipoPessoa_Vazio	Código do tipo de pessoa do segurado vazio
342	CodigoTipoPessoa_MaiorQue1Caracter	Código do tipo de pessoa do segurado maior que 1 caracter
343	CodigoTipoPessoa_Invalido	Código do tipo de pessoa do segurado não é um número válido
344	CodigoTipoPessoa_NaoEncontrado	Tipo de pessoa não encontrado
351	NomeSegurado_Vazio	Nome do segurado vazio
352	NomeSegurado_MaiorQue150Caracteres	Nome do segurado maior que 150 caracteres
361	NumeroCpfCnpj_Vazio	Número do CPF/CNPJ do segurado vazio
362	NumeroCpfCnpj_MaiorQue14Caracteres	Número do CPF/CNPJ do segurado maior que 14 caracteres
363	NumeroCpfCnpj_Invalido	Número do CPF/CNPJ do segurado não é um número válido
364	NumeroCpfCnpj_NemCPFNemCNPJ	Número do CPF/CNPJ do segurado não é um número válido
365	NumeroCpfCnpj_CPFInvalido	Número do CPF do segurado não é um número válido
366	NumeroCpfCnpj_CNPJInvalido	Número do CNPJ do segurado não é um número válido
371	DataPedidoInspecao_Vazio	Data do pedido de inspeção vazio

372	DataPedidoInspecao_MaiorQue19Caracteres	Data do pedido de inspeção maior que 19 caracteres
373	DataPedidoInspecao_Invalido	Data do pedido de inspeção não é uma data válida
381	DiasCiaPrevia_Vazio	Dias na Cia/Prévia vazio
382	DiasCiaPrevia_MaiorQue19Caracteres	Dias na Cia/Prévia maior que 19 caracteres
383	DiasCiaPrevia_Invalida	Dias na Cia/Prévia não é uma data válida
384	DiasCiaPrevia_MaiorQueDataAtual	Dias na Cia/Prévia é maior que a data atual
391	Latitude_NaoFoiPossivelCalcular	Não foi possível calcular a latitude. Verificar se a latitude está correta e também o endereço.
401	Longitude_NaoFoiPossivelCalcular	Não foi possível calcular a longitude. Verificar se a longitude está correta e também o endereço.
411	PremioObjeto_Vazio	Prêmio do objeto segurado vazio
412	PremioObjeto_MaiorQue16Caracteres	Prêmio do objeto segurado maior que 16 caracteres
413	PremioObjeto_MenorIgualZero	Prêmio do objeto segurado com valor menor ou igual a 0
414	PremioObjeto_Invalido	Prêmio do objeto segurado não é um valor válido
415	PremioObjeto_MenorZero	Prêmio do objeto segurado com valor menor que 0
431	DescricaoObjetoSegurado_Vazio	Descrição do objeto segurado vazia
432	DescricaoObjetoSegurado_MaiorQue4000Caracteres	Descrição do objeto segurado maior que 4000 caracteres
441	Cobertura_Vazia	Lista de coberturas vazia
442	Cobertura_MinimoUma	Deve conter uma cobertura básica.
443	Cobertura_ApenasUma	Deve conter apenas uma cobertura básica.
444	Cobertura_Duplicada	Lista de coberturas com coberturas duplicadas
451	ValorLMI_Vazio	Valor LMI vazio
452	ValorLMI_MaiorQue16Caracteres	Valor LMI maior que 16 caracteres
453	ValorLMI_Invalido	Valor LMI não é um valor válido
461	CodigoCobertura_Vazio	Código da cobertura vazio
462	CodigoCobertura_MaiorQue5Caracteres	Código da cobertura maior que 5 caracteres
463	CodigoCobertura_Invalido	Código da cobertura não é um número válido
464	CodigoCobertura_NaoEncontrado	Cobertura não encontrada
471	ListaContatos_Vazia	Lista de contatos está vazia.
472	ListaContatos_Minimo	Ao menos um contato deve ser celular.
481	NomeContato_Vazio	Nome do contato vazio
482	NomeContato_MaiorQue150Caracteres	Nome do contato maior que 150 caracteres
491	DDI_Vazio	DDI do telefone do contato vazio

492	DDI_MaiorQue3Caracteres	DDI do telefone do contato maior que 3 caracteres
493	DDI_Invalido	DDI do telefone do contato não é um número válido
501	DDD_Vazio	DDD do telefone do contato vazio
502	DDD_MaiorQue3Caracteres	DDD do telefone do contato maior que 3 caracteres
503	DDD_Invalido	DDD do telefone do contato não é um número válido
511	Ramal_Invalido	Ramal do telefone do contato não é um número válido
521	NumeroTelefoneContato_Vazio	Número do telefone do contato vazio
522	NumeroTelefoneContato_MaiorQue9Caracteres	Número do telefone do contato maior que 9 caracteres
523	NumeroTelefoneContato_Invalido	Número do telefone do contato não é um número válido
531	CodigoTipoContato_Vazio	Código do tipo de contato vazio
532	CodigoTipoContato_MaiorQue1Caracter	Código do tipo de contato maior que 1 caracter
533	CodigoTipoContato_Invalido	Código do tipo de contato não é um número válido
534	CodigoTipoContato_NaoEncontrado	Tipo de contato não encontrado
541	ListaSinistro_Duplicado	Lista de sinistros com sinistros duplicados
551	NumeroSinistro_Vazio	Número do sinistro vazio
552	NumeroSinistro_MaiorQue25Caracteres	Número do sinistro maior que 25 caracteres
553	NumeroSinistro_Invalido	Número do sinistro não é um número válido
561	StatusSinistro_Vazio	Status do sinistro vazia
562	StatusSinistro_MaiorQue150Caracteres	Status do sinistro maior que 150 caracteres
571	CausaGeradora_Vazio	Causa geradora do sinistro vazia
572	CausaGeradora_MaiorQue150Caracteres	Causa geradora do sinistro maior que 150 caracteres
581	DataOcorrencia_Vazio	Data de ocorrência vazia
582	DataOcorrencia_MaiorQue19Caracteres	Data de ocorrência maior que 19 caracteres
583	DataOcorrencia_Invalida	Data de ocorrência não é uma data válida
584	DataOcorrencia_MaiorQueDataAtual	Data de ocorrência é maior que a data atual
591	ValorSinistro_Vazio	Valor do sinistro vazio
592	ValorSinistro_MaiorQue16Caracteres	Valor do sinistro maior que 16 caracteres
593	ValorSinistro_Invalido	Valor do sinistro não é um valor válido
601	ListaCoberturasAfetadas_Vazio	Lista de coberturas afetadas do sinistro está vazia.
602	ListaCoberturasAfetadas_Duplicada	Lista de coberturas afetadas com coberturas duplicadas

611	CodigoCoberturaAfetada_Vazio	Código da cobertura afetada vazio
612	CodigoCoberturaAfetada_MaiorQue5Caracteres	Código da cobertura afetada maior que 5 caracteres
613	CodigoCoberturaAfetada_Invalido	Código da cobertura afetada não é um número válido
614	CodigoCoberturaAfetada_NaoEncontrado	Cobertura não encontrada
621	Inspecao_Duplicada	Inspeção duplicada.
631	Exigencia_Vazio	Exigência vazia.
634	Exigencia_Invalida	Exigência inválida.
641	CamposEspecificos_Invalido	Uma ou mais chaves dos Campos Especificos é invalida.
701	SistemaOrigem_Invalido	Código do sistema origem é invalido
702	SistemaOrigem_NaoEncontrado	Código do sistema origme não encontrado
902	DataPedidoOriginal	A Data do Pedido Original não é uma data válida
3910	NaoFoiPossivelCalcularLatitude	Não foi possível calcular a latitude. Verificar se a latitude está correta e também o endereço.
4010	NaoFoiPossivelCalcularLongitude	Não foi possível calcular a longitude. Verificar se a longitude está correta e também o endereço.
39100	NaoFoiPossivelCalcularLatitudeCL06	Não foi possível calcular a latitude. Verificar se a latitude está correta e também o endereço.
39101	NaoFoiPossivelCalcularLatitudeCL07	Não foi possível calcular a latitude. Verificar se a latitude está correta e também o endereço.
39102	NaoFoiPossivelCalcularLatitudeCL08	Não foi possível calcular a latitude. Verificar se a latitude está correta e também o endereço.
40100	NaoFoiPossivelCalcularLongitudeCL06	Não foi possível calcular a longitude. Verificar se a longitude está correta e também o endereço.
40101	NaoFoiPossivelCalcularLongitudeCL07	Não foi possível calcular a longitude. Verificar se a longitude está correta e também o endereço.
40102	NaoFoiPossivelCalcularLongitudeCL08	Não foi possível calcular a longitude. Verificar se a longitude está correta e também o endereço.