



## **E105 : Argandion**

삼성청년SW아카데미 부울경 7기

자율프로젝트 [7주 2022.10.11 ~ 2022.11.25]

## **시연 시나리오**

담당 컨설턴트 : 김신일

손지민[팀장], 박지하, 박주연, 서광석, 강병수, 이상진

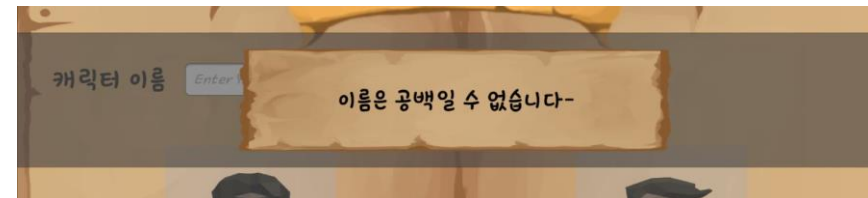
## 1) 시작 화면



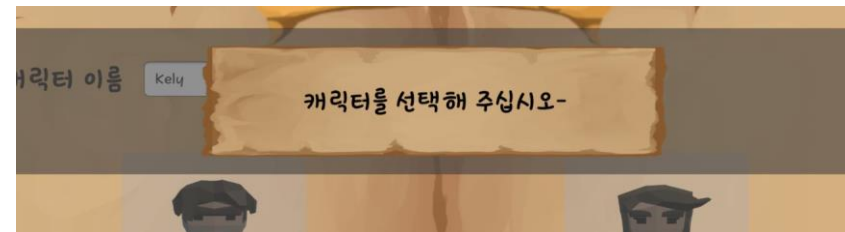
## 2) 최초 시작



캐릭터 이름 입력 : 공백 X

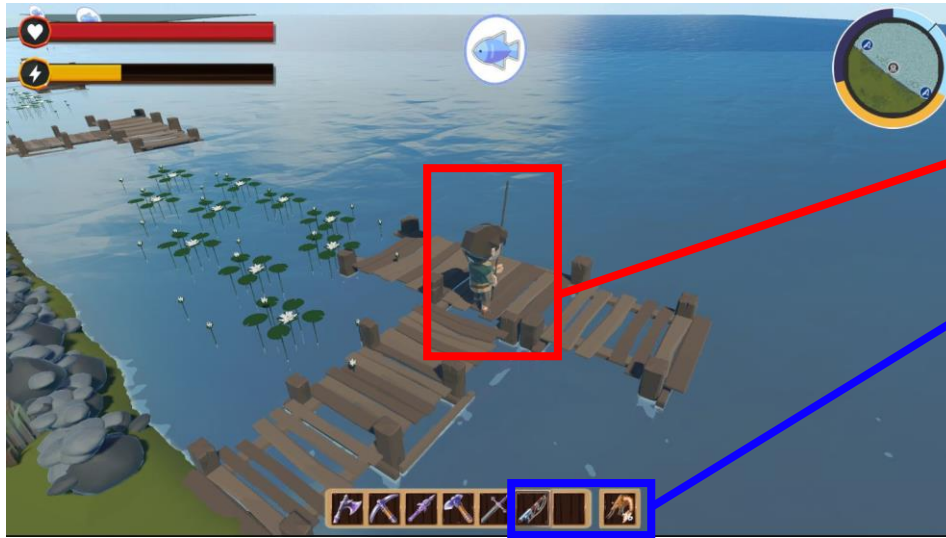


두 가지 캐릭터 중 선택  
선택 안하면 시작 X



게임 시작 : my home 앞 시작

### 3) 호수 지역 - 낚시터



낚싯대 퀵 슬롯 장착 후, use key [space / 좌클릭]

미끼가 있어야만 낚시 가능  
낚싯대가 흔들릴 때, use key 누르면  
물고기를 잡을 수 있음

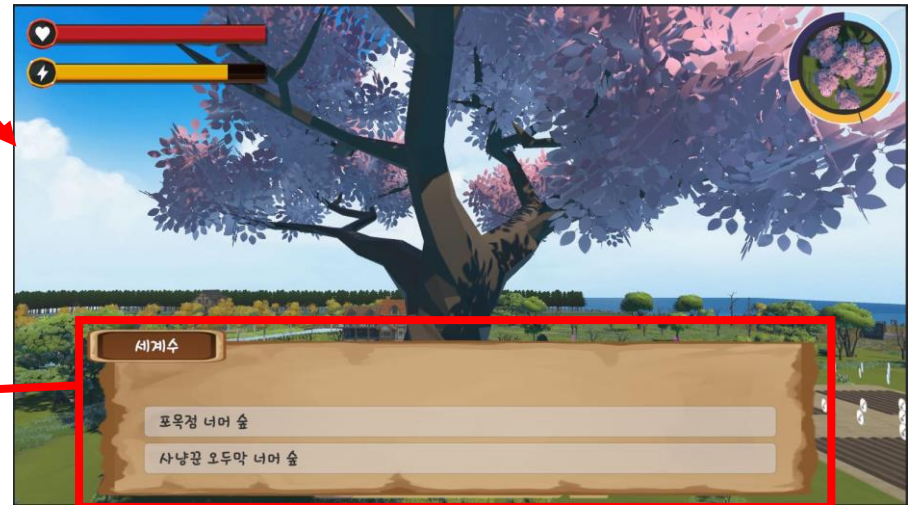
가입 신청 취소 /  
Main 페이지로



#### 4) 세계수

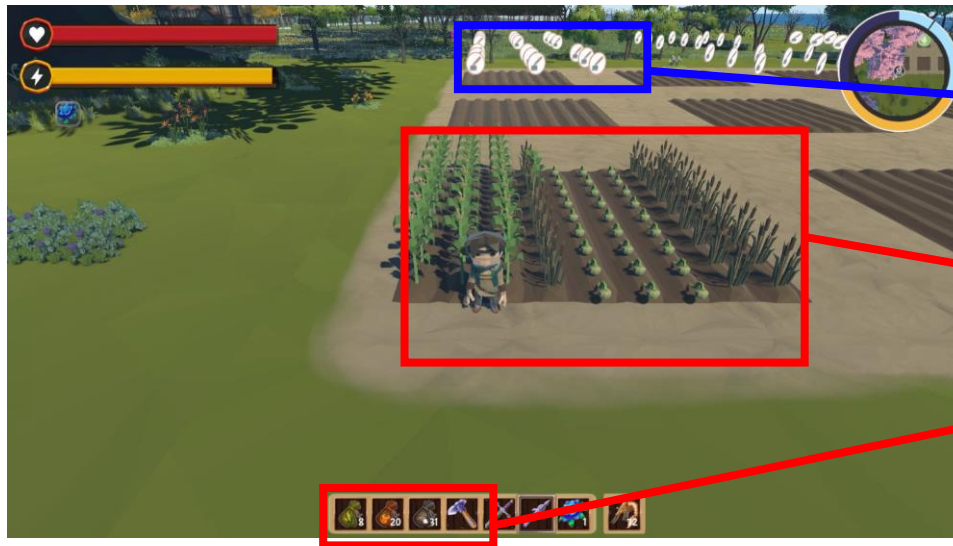


상호작용 [F / 우클릭] 시



대화를 통해 텔레포트 가능

## 5) 농사



밭을 갈거나 물을 줘야하는 경우 아이콘으로 표시

작물 마다 정해진 기간이 지나면 수확 가능

괭이를 킷슬롯에 두고 Space | 좌클릭 후,  
씨앗을 킷슬롯에 두고 space | 좌클릭

## 6) 사냥터 - 동물 사냥



적대몹[늑대, 곰]은 공격 시, 플레이어를 공격함  
사냥을 완료하면 가죽, 고기 등을 획득가능

검을 킷슬롯에 두고 space | 좌클릭 시 공격  
토끼, 순록, 늑대, 곰 만이 사냥 가능함



## 7) 제단 – 정령 꽃과 버프



3개 이상의 구역을 해방 시 [전체 2단계]  
숨겨져있던 제단 이동진이 나타남

정령의 제단으로 이동하기 위해  
이동진에서의 상호작용과 선택지

- 제단 구역 -



제단에 꽃 바치기



꽃을 콕슬롯에  
두고서  
제단 상호작용  
선택지 출력

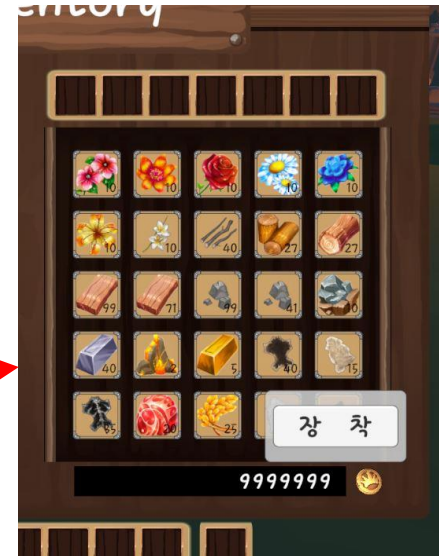
로벨리아를 제단에 바치고 제사를 지내겠습니까?  
꽃을 제단에 바친다.  
꽃을 바치지 않고 떠난다.

## 시연 외 기능

### 1. 인벤토리 및 창고



슬롯 우클릭 시, 아이템에  
맞춘 모달 출력



창고와 인벤토리 간  
아이템 이동 제공  
인벤토리 슬롯 최대 99개  
창고 아이템 별 최대 9999개





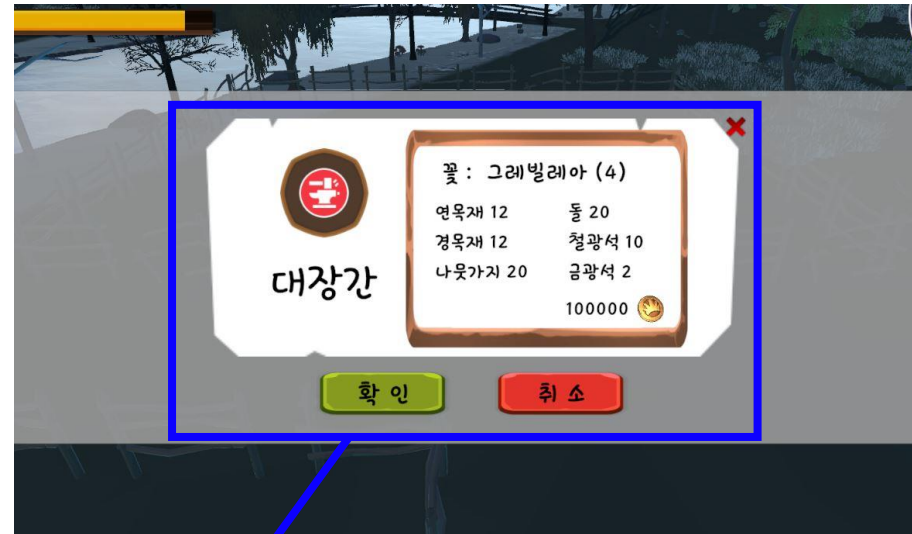
## 2. NPC 대화와 거래



NPC와의 상호작용 시  
대화 및 선택지 제공



### 3. 지역 해방 및 제작



필요한 아이템 모두 소지 시  
확인 버튼을 통해 건설 및 지역해방 진행  
[각 지역해방 마다 3-4일 소요]



제작 레시피에 필요한  
재료 목록을 모두 소지하면  
제작/요리하기 버튼으로 아이템 제작 가능