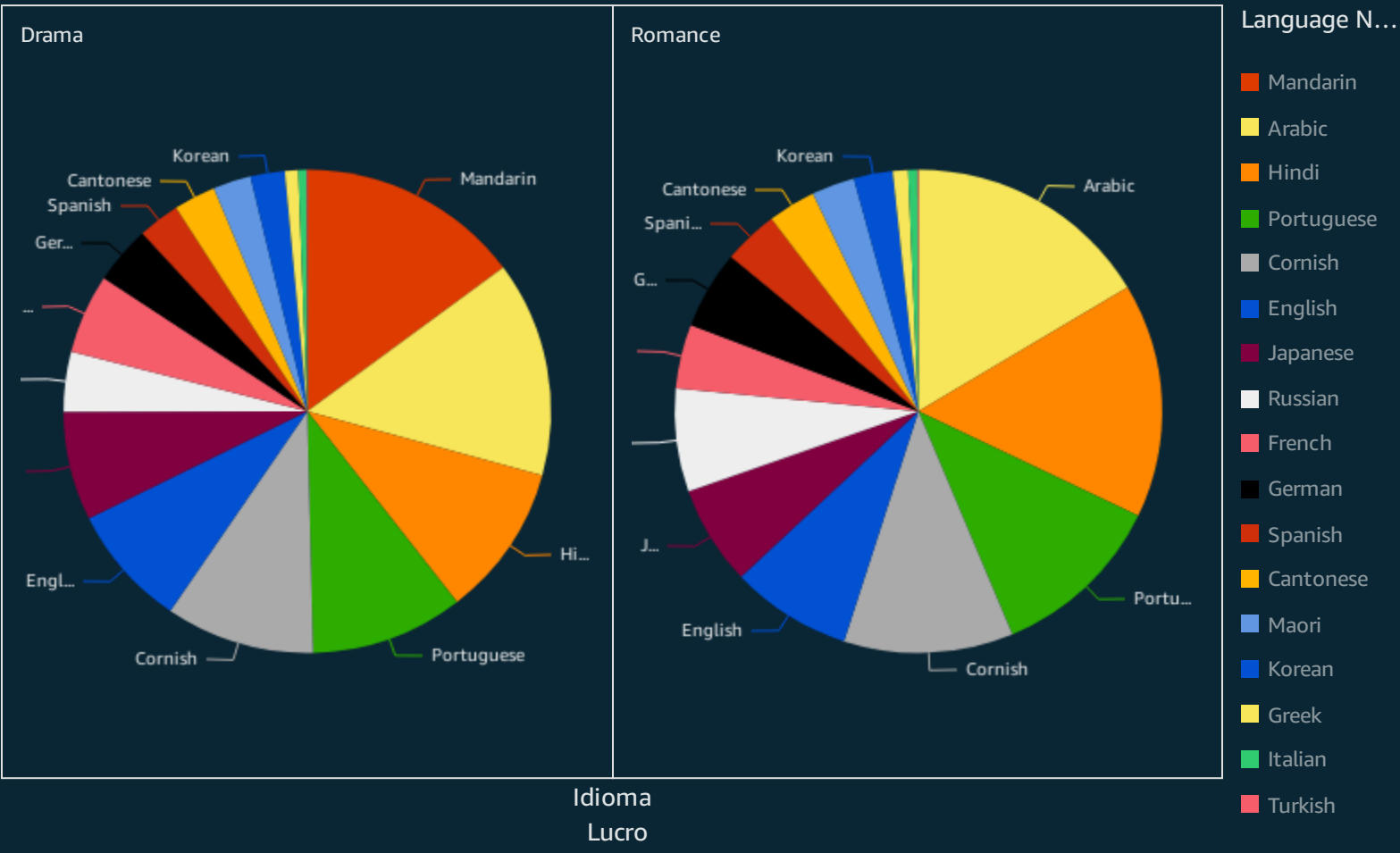


Lista de filmes lançados mais lucrativos e populares , seu idioma e ano de lançamento

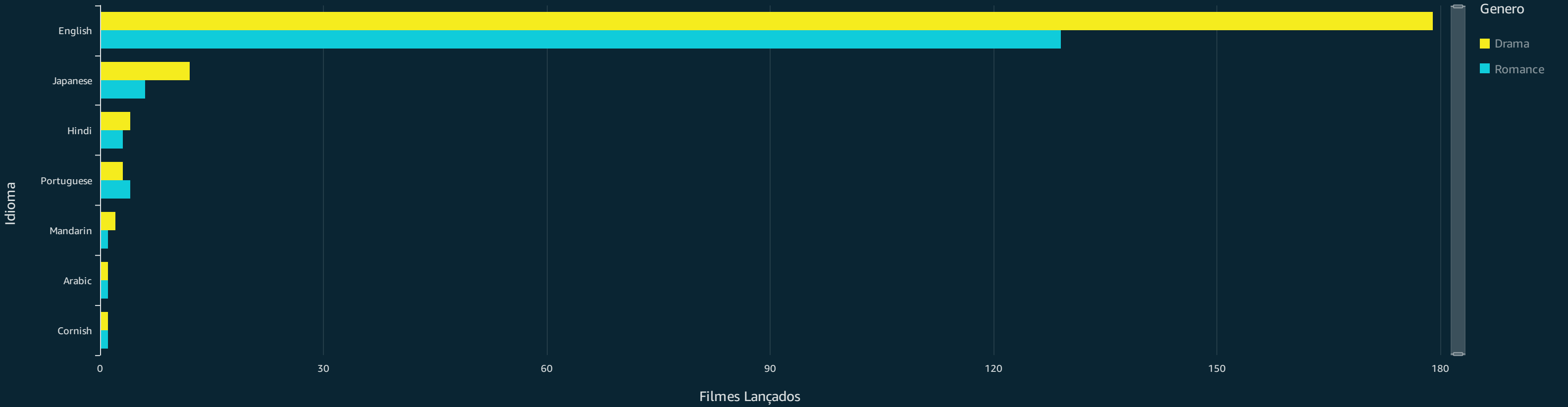
Títulos	Idiomas	Ano	Lucro	Nota	Popularidade
The Twilight Saga: Breaking Dawn - Part 2	English	2012	\$709,747,654.00	6.46	79.88
The Twilight Saga: New Moon	English	2009	\$659,827,462.00	6	69.95
The Twilight Saga: Eclipse	English	2010	\$630,491,347.00	6.21	66.17
Forrest Gump	English	1994	\$622,387,716.00	8.47	98.3
Fifty Shades of Grey	English	2015	\$529,651,467.00	5.88	161.46
Ghost	English	1990	\$483,000,000.00	7.2	46.9
Cinderella	English	2015	\$448,514,353.00	6.82	98.43
La La Land	English	2016	\$417,407,695.00	7.9	66.03
A Star Is Born	English	2018	\$400,388,866.00	7.5	34.99
The Bodyguard	English	1992	\$386,006,740.00	6.7	25.74
Slumdog Millionaire	Hindi	2008	\$363,400,000.00	7.7	33.41
Twilight	English	2008	\$356,616,788.00	6.29	105.87
Sex and the City	English	2008	\$353,800,000.00	6.6	38.56
Fifty Shades Darker	English	2017	\$326,545,846.00	6.48	64.47
Fifty Shades Freed	English	2018	\$316,985,018.00	6.7	107.16
Pearl Harbor	French	2001	\$309,220,945.00	6.94	54.94
Fatal Attraction	English	1987	\$306,145,693.00	6.8	26.95

Os Idiomas mais lucrativos dos gêneros de Drama e Romance



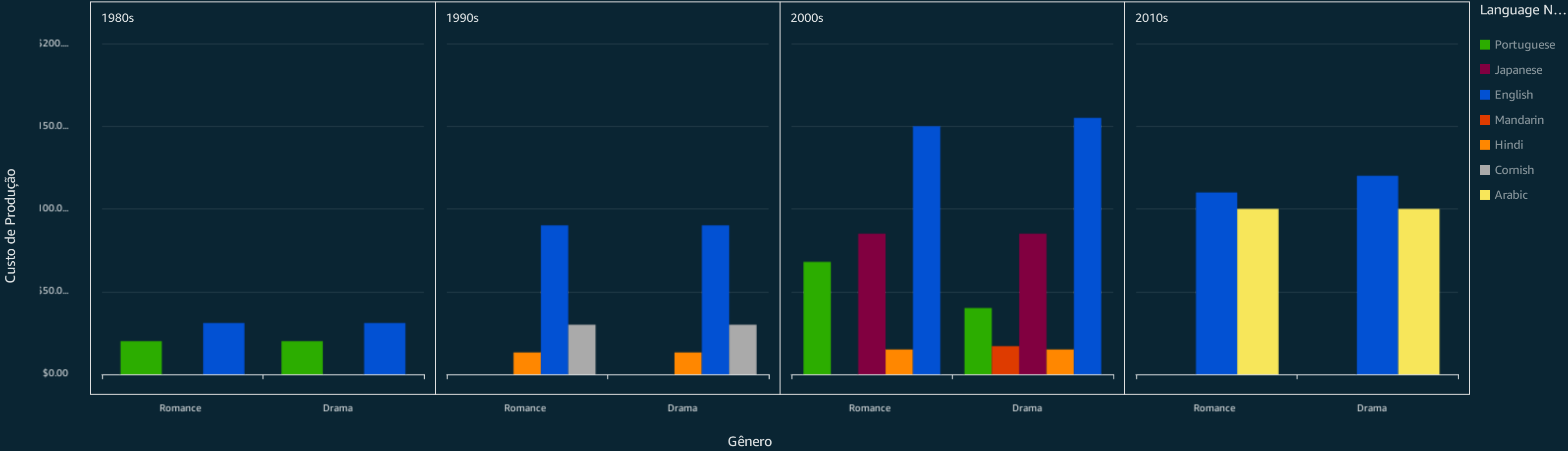
Contagem de filmes lançados por idioma

Contagem dos filmes lançados por idiomas com maior indice de lucratividade : Inglês, Hindi, Francês, Japonês, Português , Mandarin e Árábico.



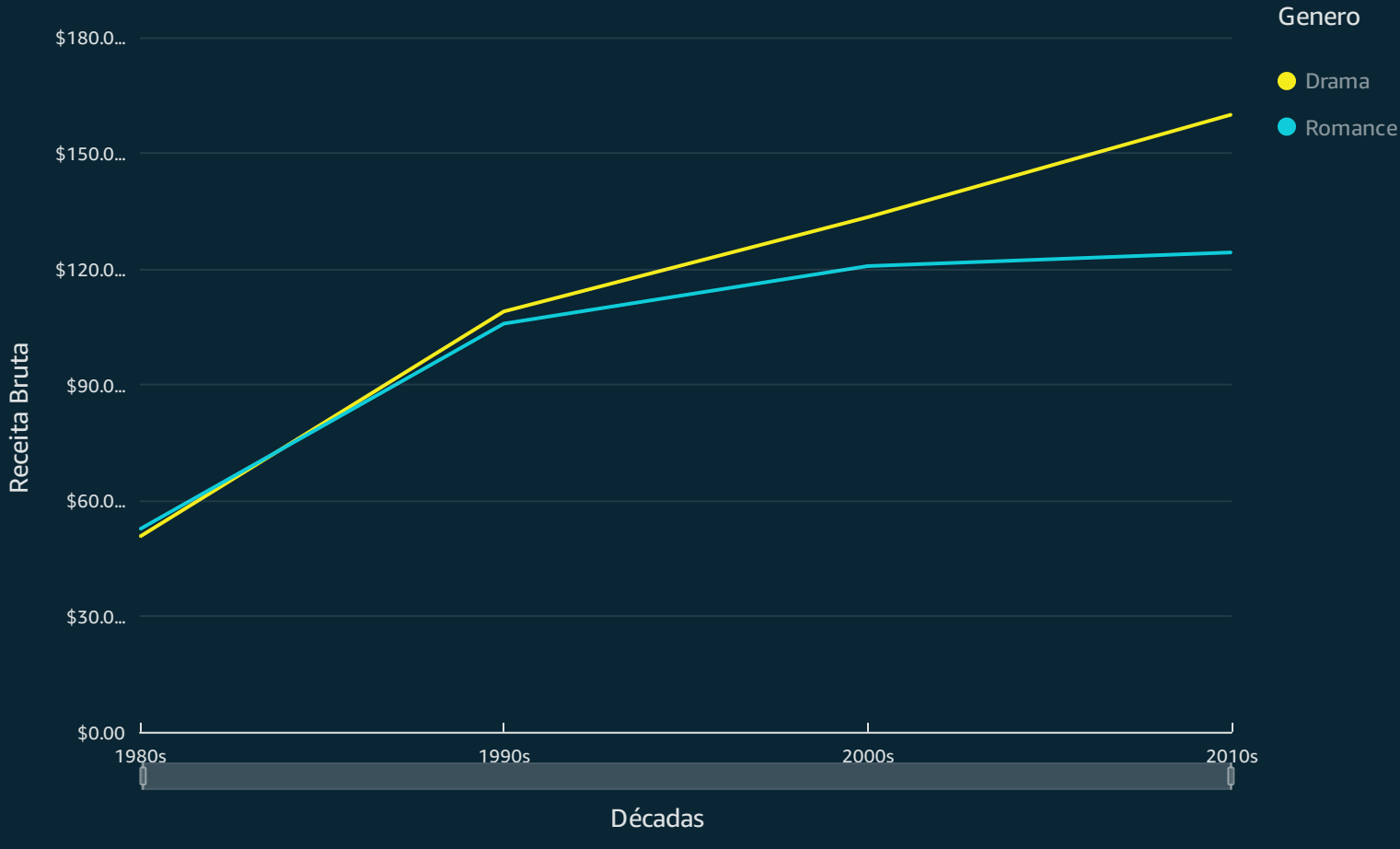
Custo de produção dos gêneros entre idiomas durante as décadas.

Custo de Produção entre os idiomas selecionados dos gêneros Drama e Romance no decorrer das décadas de 1980,1990,2000 e 2010.



Receita dos gêneros durante as décadas.

Progressão da receita bruta dos gêneros Romance e Drama durante as décdas de 1980, 1990, 2000 e 2010.



Relação entre Popularidade e Lucro entre os idiomas e os gêneros.

Relação entre Popularidade e Lucro dos filmes lançados dos gêneros Drama e Romance por idiomas selecionado .

