

# PLATAFORMA MÜD



Seja muito Bem-Vindo à Plataforma Müd! Uma plataforma para auxiliar profissionais da área da psicologia na interação com seus pacientes.

Buscamos por meio deste, uma plataforma agradável e de fácil manejo para o profissional e seus pacientes, de forma a facilitar o contato contínuo e auxiliar no estudo e aplicação dos tratamentos e dos diferentes métodos de manejo.

Falaremos a seguir das funcionalidades disponibilizadas ao usuário:

**INSTALAÇÃO**

Instalação do Banco de dados.....1

**PAREAMENTO**

Pareamento por código QR.....2

**RELATÓRIOS**

Relatório Semanal.....3

Relatório Pós Crise.....3

**MURAL**

Mural - Profissional.....4

Mural - Paciente.....4

**GRÁFICOS**

Gráficos.....5

## SOFTWARES:



ANGULAR



ionic



axosoft

GitKraken



PostgreSQL



Visual Studio Code

# INSTALAÇÃO DO BANCO DE DADOS



## BAIXE E INSTALE O POSTGRESQL

O postgresQL será o Banco de Dados para guardar as informações do profissional e também dos pacientes. Para instalar, siga o tutorial do site:

<https://www.devmedia.com.br/instalando-postgresql/23364>



PostgreSQL



## INSERIR AS TABELAS NECESSÁRIAS DENTRO DO BANCO DE DADOS

Abra o arquivo Mud.sql presente nos arquivos da plataforma Mud e cole o script SQL presente no banco de dados para a criação das tabelas necessárias, conforme tutorial abaixo:

[https://www.pgadmin.org/docs/pgadmin4/development/query\\_tool.html](https://www.pgadmin.org/docs/pgadmin4/development/query_tool.html)

## TESTE A INSTALAÇÃO

Para testar se o banco de dados foi configurado com sucesso vá ao aplicativo Mud e tente realizar um cadastro, se algum erro ocorrer, tente novamente através dos tutoriais fornecidos anteriormente.



Bauru, 2019 - Turma 73B

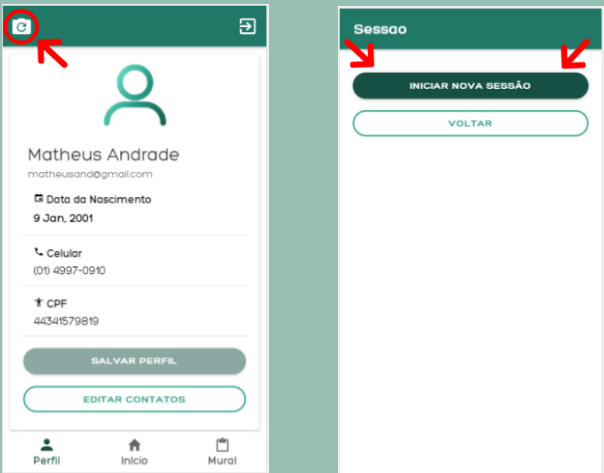


# PAREAMENTO PACIENTE-PROFISSIONAL



## O PAREAMENTO

Para que o profissional possa receber e enviar informações aos seus pacientes, é necessário o pareamento físico entre os dispositivos através de ambos os aplicativos (Mud e Mud Profissional)

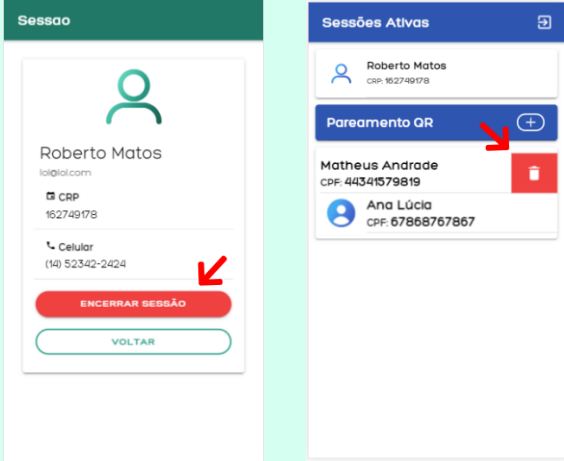


## PROFISSIONAL: O CÓDIGO QR

O código QR será fornecido ao paciente pelo aplicativo do profissional, conforme as imagens ao lado.

## APÓS O ESCANEAMENTO

Após escanear o código QR fornecido pelo aplicativo do profissional, o vínculo profissional-paciente será iniciado automaticamente! Assim, o profissional já terá acesso aos dados de seu paciente!



## O VÍNCULO PODE SER ENCERRADO A QUALQUER MOMENTO!

Vale lembrar que o vínculo entre o profissional e paciente pode ser encerrado à qualquer momento por ambas as partes nos botões indicados ao lado!

Bauru, 2019 - Turma 73B

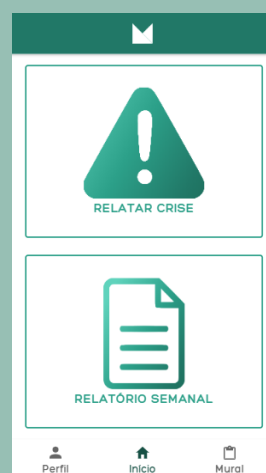


# RELATÓRIOS



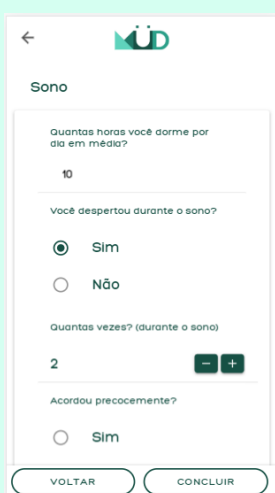
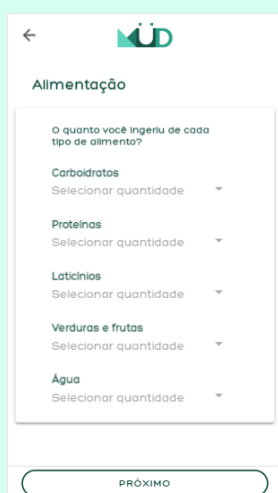
## RELATÓRIOS

A plataforma Mud dispõe de diferentes relatórios com diferentes áreas para facilitar a análise e a aplicação de diferentes métodos de tratamento por parte do profissional.



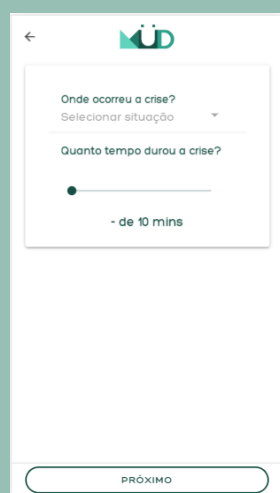
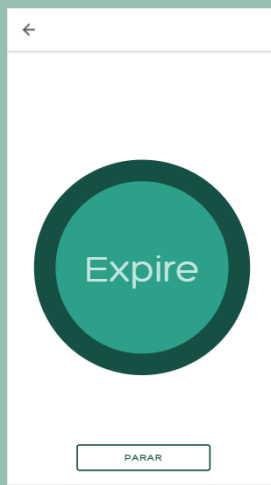
## RELATÓRIO SEMANAL

Relatório voltado para registro semanal do paciente quanto a sua alimentação, sono, lazer e atividades físicas, informações essas disponibilizadas ao profissional para posterior análise.



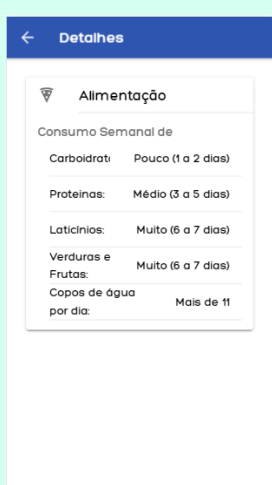
## RELATÓRIO PÓS-CRISE

O relatório pós crise possui perguntas simples relacionadas as crises do paciente, como o horário ou local onde aconteceram, com quem estava acompanhado, entre outras informações convenientes ao tratamento.



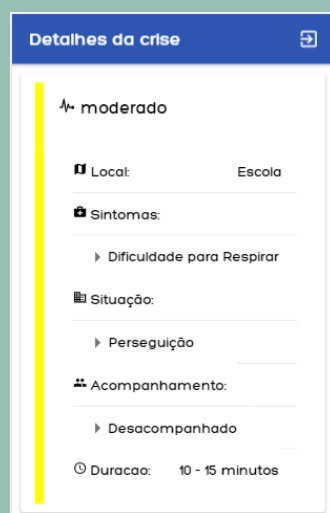
## RELATÓRIO SEMANAL - PROFISSIONAL

No aplicativo Mud Profissional os dados enviados pelo paciente através do relatório semanal podem ser vistos de forma organizada. São disponibilizados também gráficos dos registros para uma melhor análise por parte do profissional.



## RELATÓRIO PÓS-CRISE - PROFISSIONAL

O aplicativo Mud Profissional exibe também os detalhes de todas as crises registradas pelo paciente durante o mês e classifica-as de acordo com a intensidade dessa.



Bauru, 2019 - Turma 73B



# MURAL



A página do mural é onde o psicólogo poderá enviar pequenos recados (lembretes, avisos, etc...) para seus pacientes, que serão notificados e poderão acessar as mensagens na página mural do aplicativo MUD.

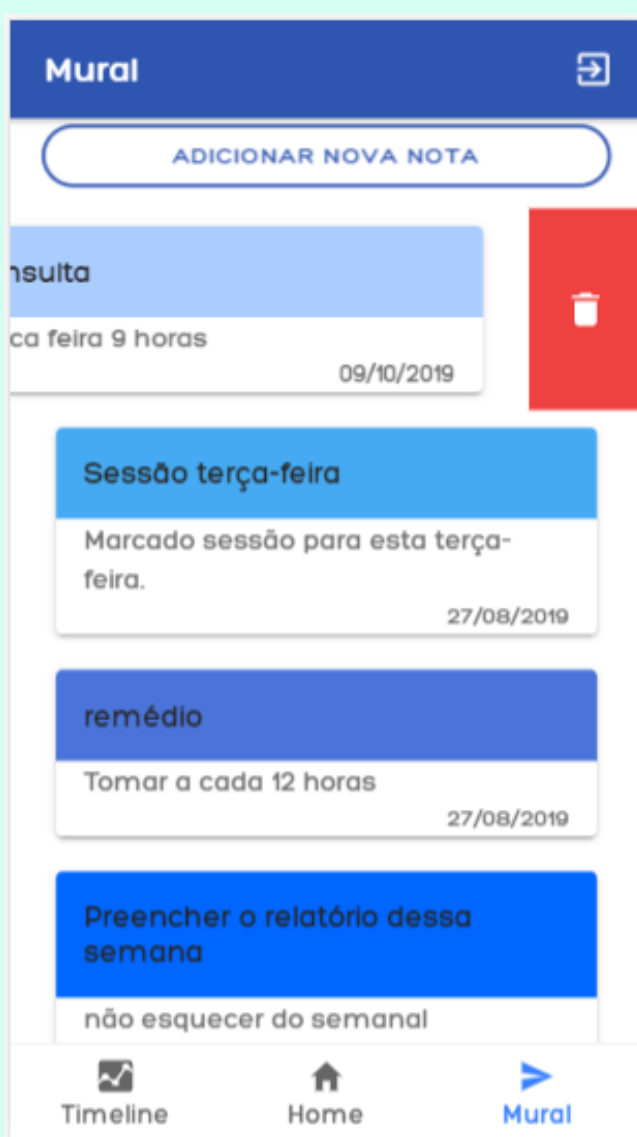


## MURAL PROFISSIONAL

No aplicativo Mud Profissional é possível enviar recados para seus pacientes através da página mural, além de excluir os murais antigos.

## MURAL - MUD

O Mural estabelece uma via de comunicação direta entre profissional e paciente por meio de recados e avisos importantes em tempo real.



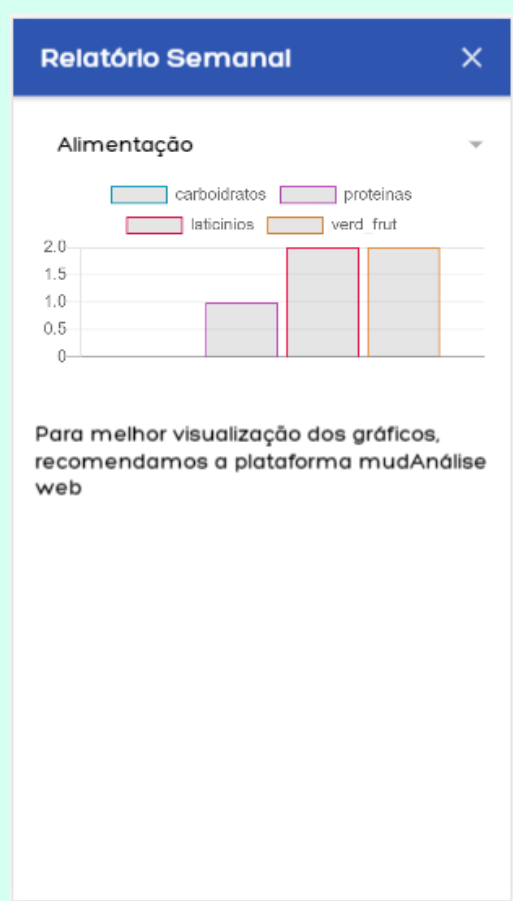
Bauru, 2019 - Turma 73B

# GRÁFICOS



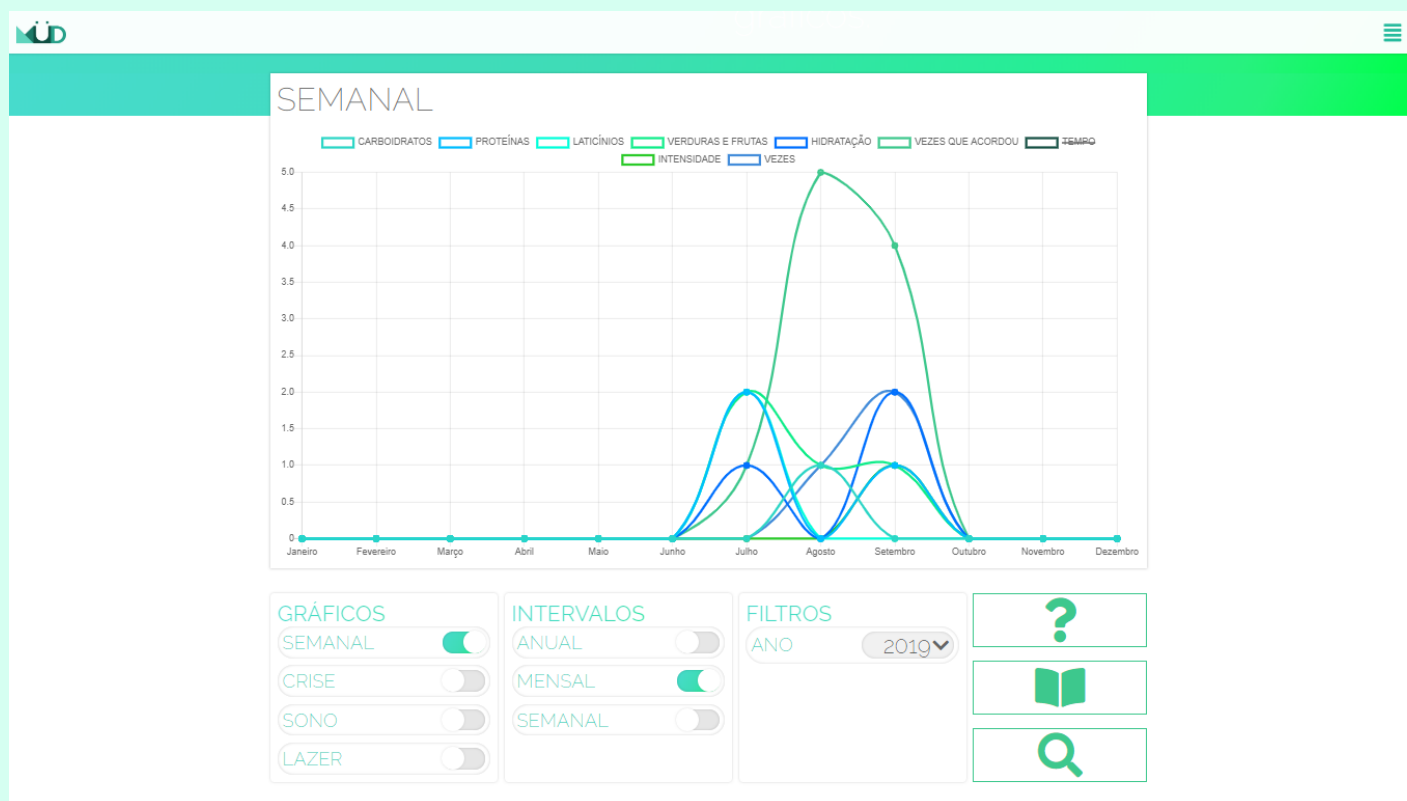
Os gráficos são a ferramenta escolhida para a exibição dos dados coletados nos relatórios semanal e pós crises de forma a unir as informações e relacioná-las para facilitar a compreensão do profissional quanto ao caso de cada paciente.

Para tornar ainda mais fácil a interação do profissional com a ferramenta tornamos possível a visualização dos gráficos na versão web do aplicativo, onde os mesmos são apresentados com opções de filtros e em maior escala.



## GRÁFICOS MULTIPLATAFORMA

É possível a visualização dos gráficos tanto no aplicativo Mud como na plataforma web para a melhor visualização e análise por parte do profissional.



Bauru, 2019 - Turma 73B