

# 每日经营状况总览

2020年6月19日 到 2020年9月25... 门店名称 全部

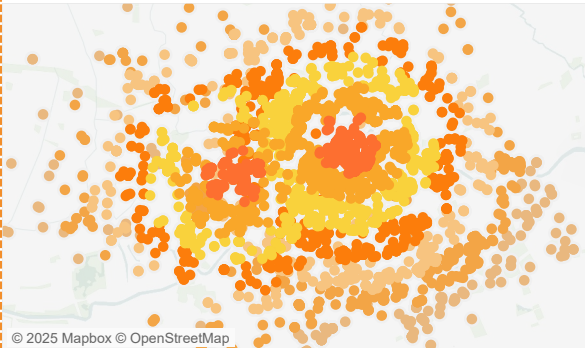
## 经营状况总览

GMV	下单人数	商家实收	商户补贴	平台补贴	曝光人数	进店人数	无效订单数	有效订单数	Cpc总费用
648,183	12,285	221,597	356,277	28,081	765,060	51,885	172	12,568	20,631

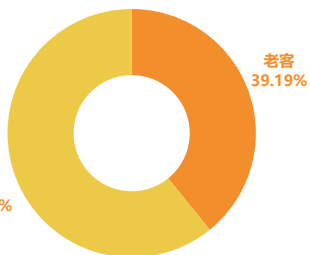
## 经营状况详情

日期(复制)	GMV	下单人数	商家实收	无效订..	商户补贴	平台补贴	曝光人数
2020-06-19	9,328	182	3,168	4	5,046	239	8,68
2020-06-20	6,832	128	2,364	2	3,667	178	8,41
2020-06-21	5,315	102	1,867	1	2,836	124	8,91
2020-06-22	6,599	136	2,201	0	3,625	159	7,51
2020-06-23	7,388	144	2,575	0	3,951	178	7,71
2020-06-24	7,674	145	2,659	2	4,137	164	7,81
2020-06-25	6,014	115	2,110	4	3,225	131	8,41
2020-06-26	5,769	106	2,004	1	3,123	129	7,71
2020-06-27	7,960	140	2,879	2	4,199	264	9,21
2020-06-28	7,268	130	2,542	0	3,900	178	8,31
2020-06-29	5,811	112	1,881	4	3,247	151	8,81
2020-06-30	6,390	123	2,146	1	3,515	179	8,31

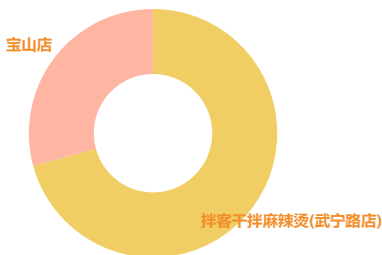
## 配送分布



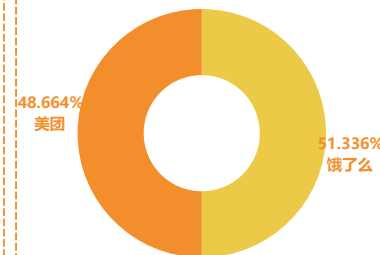
## 新老客



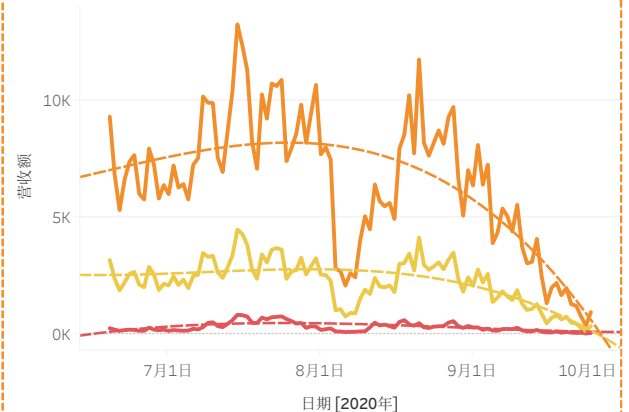
## 门店占比



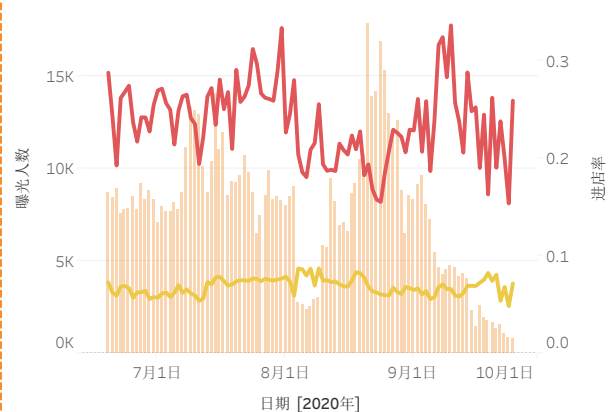
## 平台占比



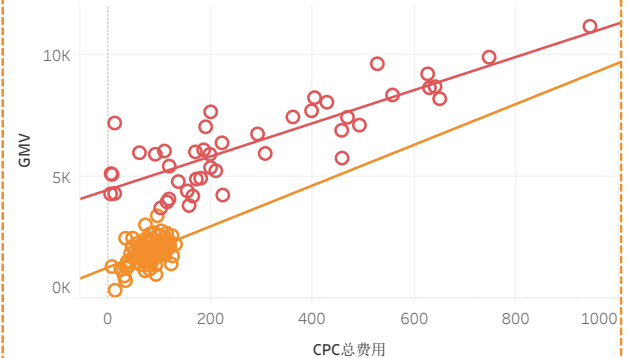
## 每日营收数据



## 每日流量数据



## 投放情况



## 订单分布

