

# คู่มือเจ้าจุก

## เวอร์ชัน V1. 2565

---



29 พฤษภาคม 2565

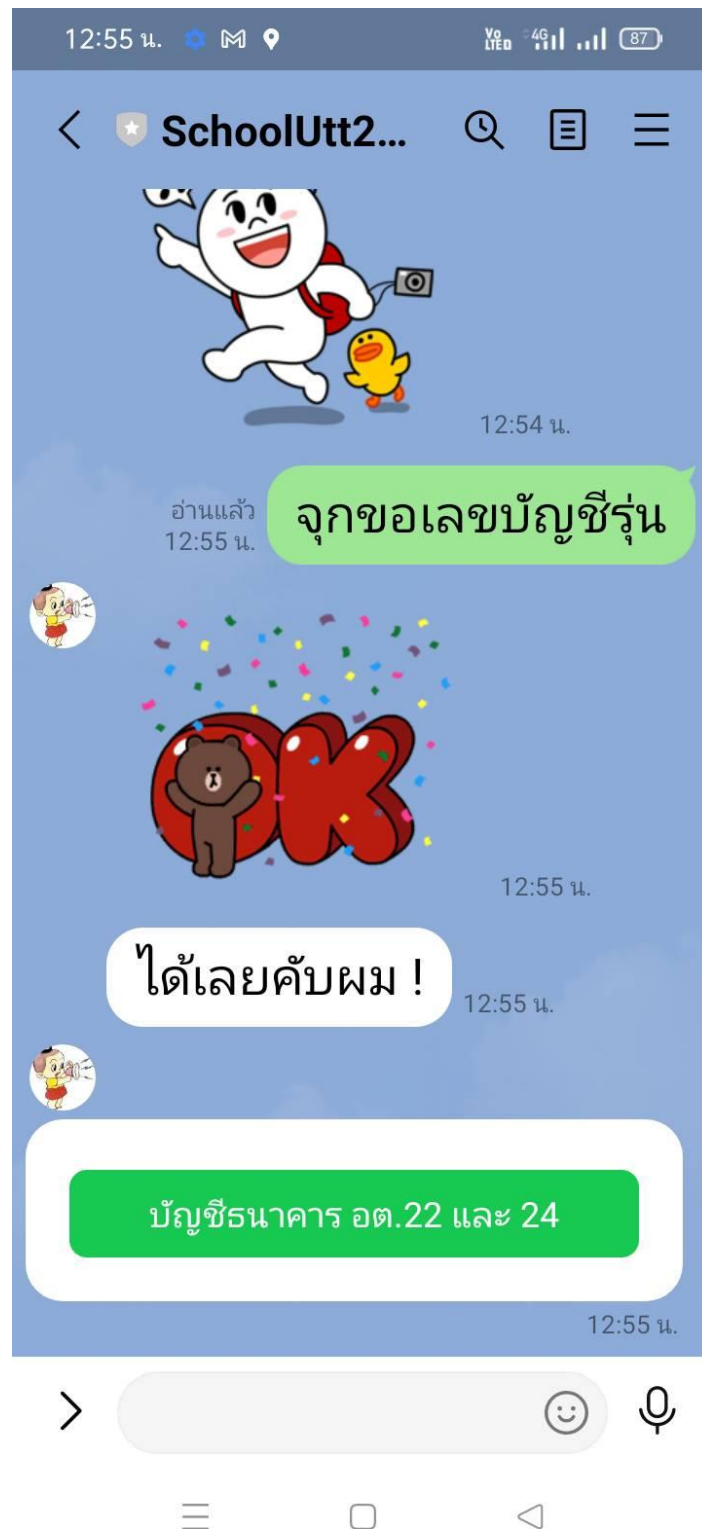
สำหรับเพื่อนๆน้ำเงินชมพู 22 และ 24  
โดย: เจ้าจุก 2565



## 1.วิธีการขอทราบเลขบัญชีรุ่น

ใช้คำสื่อสารกับเจ้าจุกดังนี้

"จุกขอบัญชีรุ่น" , "ขอบัญชีรุ่นจุก" , "จุกขอเลขบัญชีรุ่น" , "ขอเลขบัญชีรุ่นจุก" , "จุกขอเลขที่บัญชีรุ่น" , "ขอเลขที่บัญชีรุ่นจุก"



คลิกปุ่มสีเขียว เจ้าจุกก็จะโหลด pdf file ออกมาให้ทันที

12:55 น.   

VoLTE 4G   87



fund.pdf



สำนักงาน วฬสสาชา1065      บัญชีเลขที่986-4-33325-9  
Office      Account No.

สาขามหาวิทยาลัยราชภัฏอุดรดิตถ์

ชื่อบัญชี  
Account Name

นายธนวิวัฒน์ จอมประเสริฐ

1 < ๐๓ ๒๒ / ๒๔ >  
เพื่อ ๓๐,๗๖๖ เพื่อ ๖ ๐๓.

 ธนาคารกรุงไทย  
KRUNGTHAI BANK

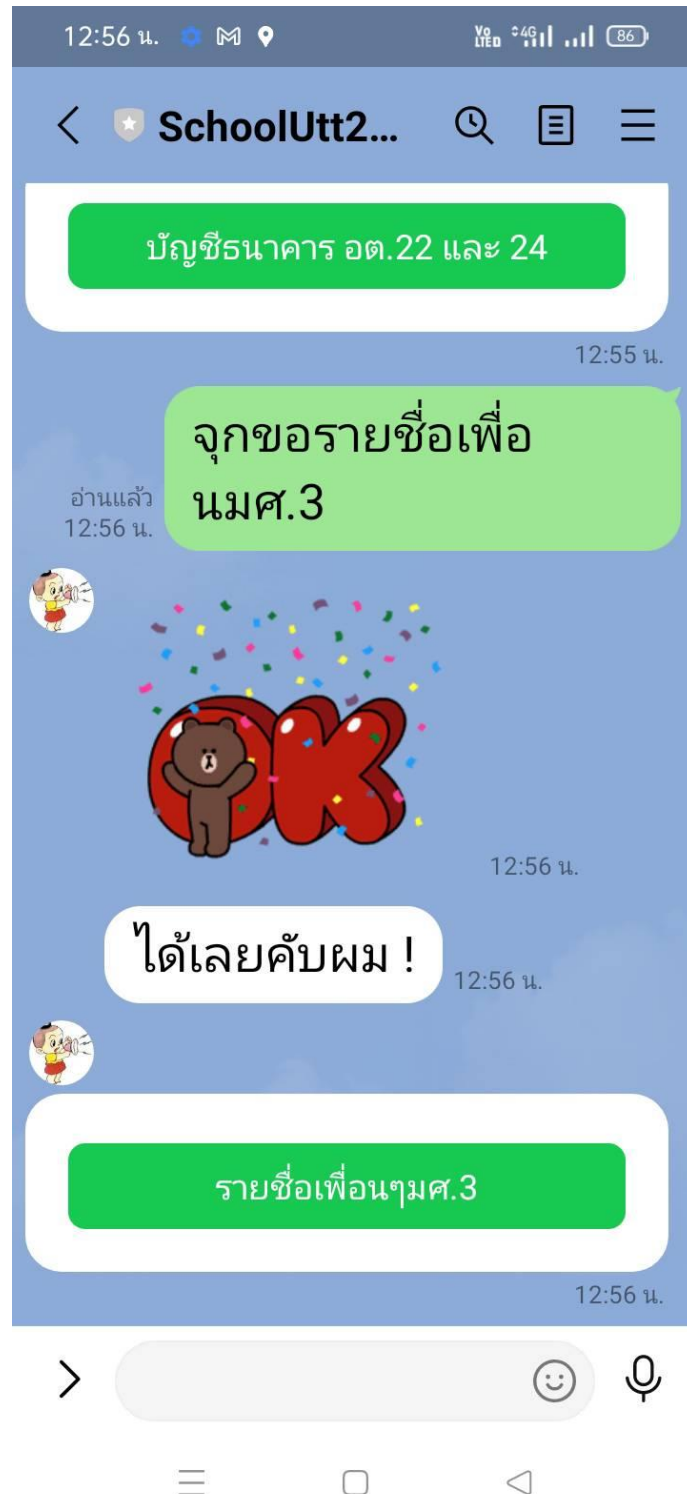
   
ลายมือชื่อผู้มีอำนาจลงนาม  
Authorized Signature

SA H 8303509

## 2.วิธีการขอทราบรายชื่อเพื่อนมศ.3 และผู้ที่ล่องลับ

ใช้คำสื่อสารกับเจ้าจุกดังนี้

"จุกขอรายชื่อเพื่อนมศ.3" , "ขอรายชื่อเพื่อนมศ.3จุก" , "จุกขอรายชื่อเพื่อนม.ต้น" ,  
"ขอรายชื่อเพื่อนม.ต้นจุก"



คลิกปุ่มสีเขียว เจ้าจุกก็จะโหลด pdf file ออกมาให้ทันที



All\_Room\_3.pdf

ม.ศ. 3/1

ประกัน สุขวงษ์

ฉัตรชัย กล่อมการ

นพดล อ่อนจันทร์

สันติ สุนันท์ศิริกุล

ชาตรี(ธัญปัทม) พรหมโชติ(บุญญพัฒน์วรโชติ)

ทฤษฎี ชุตินวงศ์(ชุตินวงษา)

สุภาพ ตรังรัตนจิต

ธีรวิทย์ จอมสืบ

จำเรียง(ศุภศักดิ์) รัตน์เพชร

สุพจน์ น้อยศิริ

อำนวย ปือกแป็ก(มีศรฤทธิ์)

สราวุธ ป้องโรคา

เฉลา(จิรพัฒน์) ศรีสุข

ดิเรก พุทธรักขิต

ณรงค์ สีสืบวงษ์

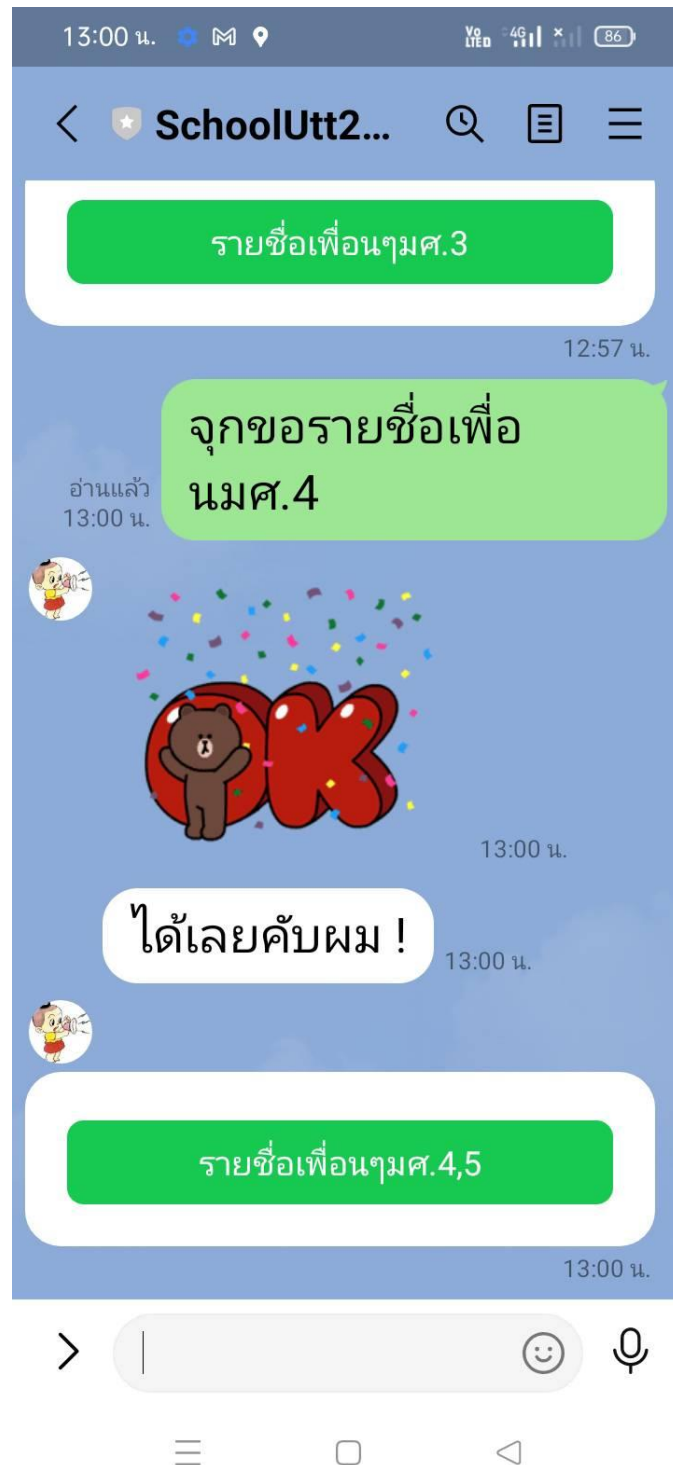
ฤกษ์รับ ฤกษ์เลิศรบ



### 3.วิธีการขอทราบรายชื่อเพื่อนมศ.4,5 และผู้ที่ลวงลับ

ใช้คำสื่อสารกับเจ้าจุก ดังนี้

"จุกขอรายชื่อเพื่อนมศ.4" , "ขอรายชื่อเพื่อนมศ.4จุก" , "จุกขอรายชื่อเพื่อนม.ปลาย" ,  
"ขอรายชื่อเพื่อนม.ปลายจุก"



คลิกปุ่มสีเขียว เจ้าจุกก็จะโหลด pdf file ออกมาให้ทันที





All\_Room\_45....



เป็นเอกสารได้มาจากทางโรงเรียนที่ไม่ได้แยกห้องเรียน  
เรียงตามลำดับเลขประจำตัว

นายณรงค์(รามสุร) คุ่มไกรสร

นายประกัน สุขวงษ์

นายพนพล อ่อนจันทร์

นายสันติ สุนันท์ศิริกุล

นายชาตรี(ธัญปัท) พรหมโชติ(บุญญพัฒน์วรโชติ)

นายทฤษฎี ชุตินวงศ์(ชุตินวงษา)

**นายไพโรจน์ บุญเย็น**

นายสุภาพ ตรังรัตนจิต

นายฉัตรชัย วิเทศน์

นายธีรวิทย์ จอมสืบ

นายจำเรียง(ศุภศักดิ์) รัตนเพชร

**นายจำลอง หอมเพียร**

นายสุเทพ แก้วอรุณ

นายสุริยะ ใจวงษ์

นายสุพล ทาแก้ว

นายสุพจน์ น้อยศิริ

นายไพบุลย์ อินทร์ยา

นายอำนาจ ปือกแป็ก(มีศรฤทธิ์)



นายสราวุธ ป้องโรคา



## 4.วิธีการใช้งานระบบขอความช่วยเหลือฉุกเฉิน

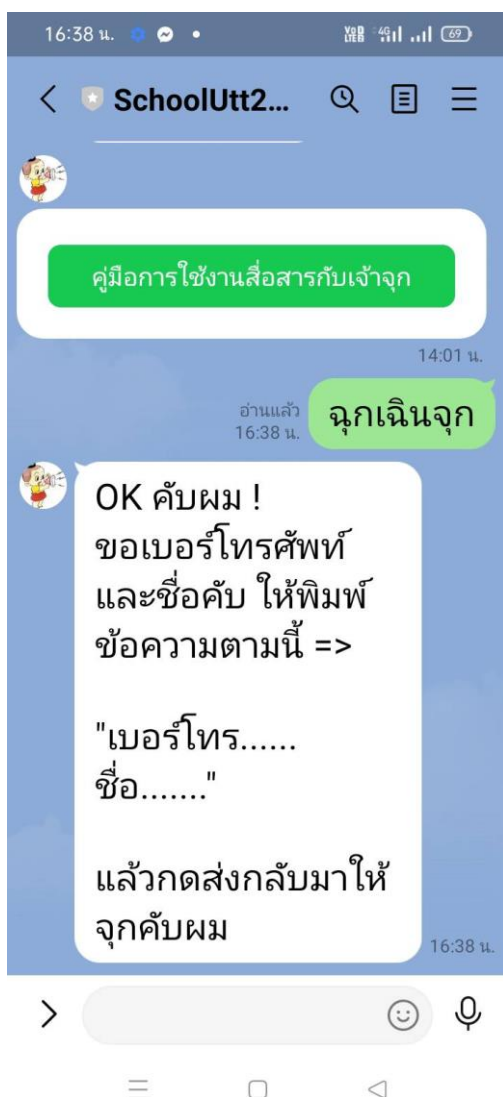
ใช้คำสื่อสารกับเจ้าจุก ดังนี้

"จุกฉุกเฉิน" , "ฉุกเฉินจุก" , "จุกช่วยด่วน" , "ช่วยด่วนจุก"

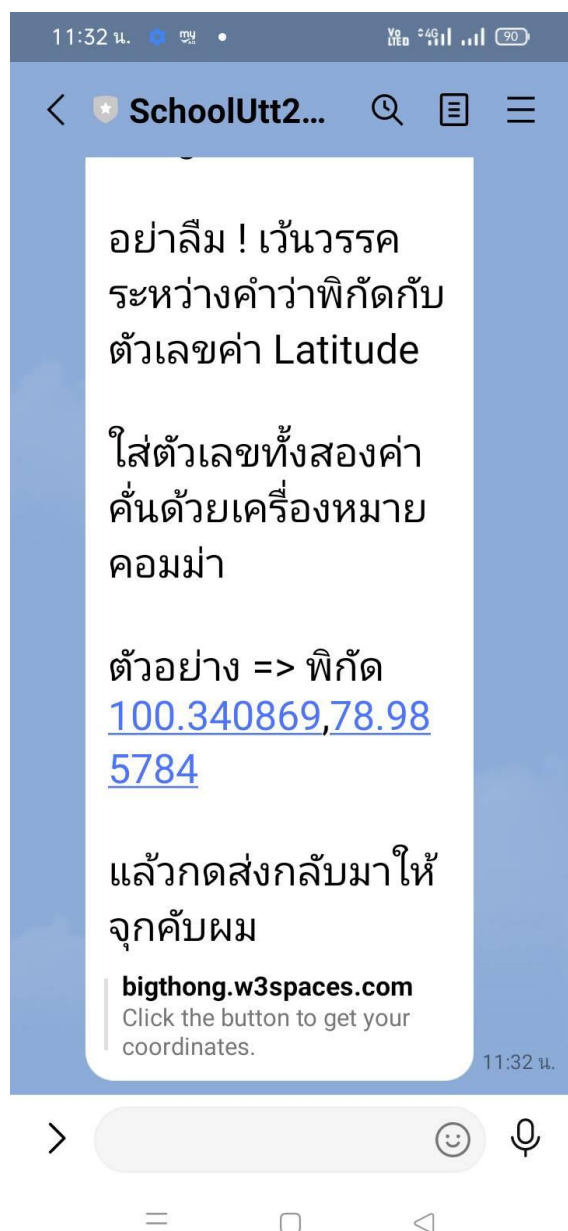
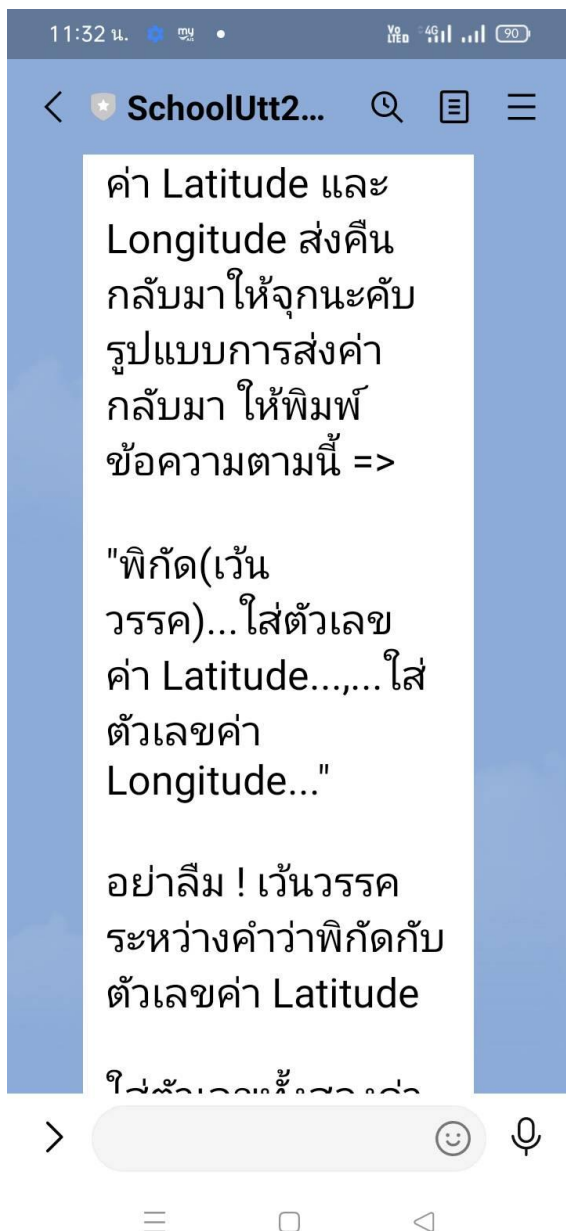
จากนั้น ทำตามขั้นตอนที่เจ้าจุกแนะนำผ่านทางหน้าจอสมาร์ทโฟน จนถึงขั้นตอนสุดท้าย คือ ส่งพิกัดตำแหน่งออกไปยังเพื่อนๆ ที่เป็นเพื่อนไลน์กับเจ้าจุก

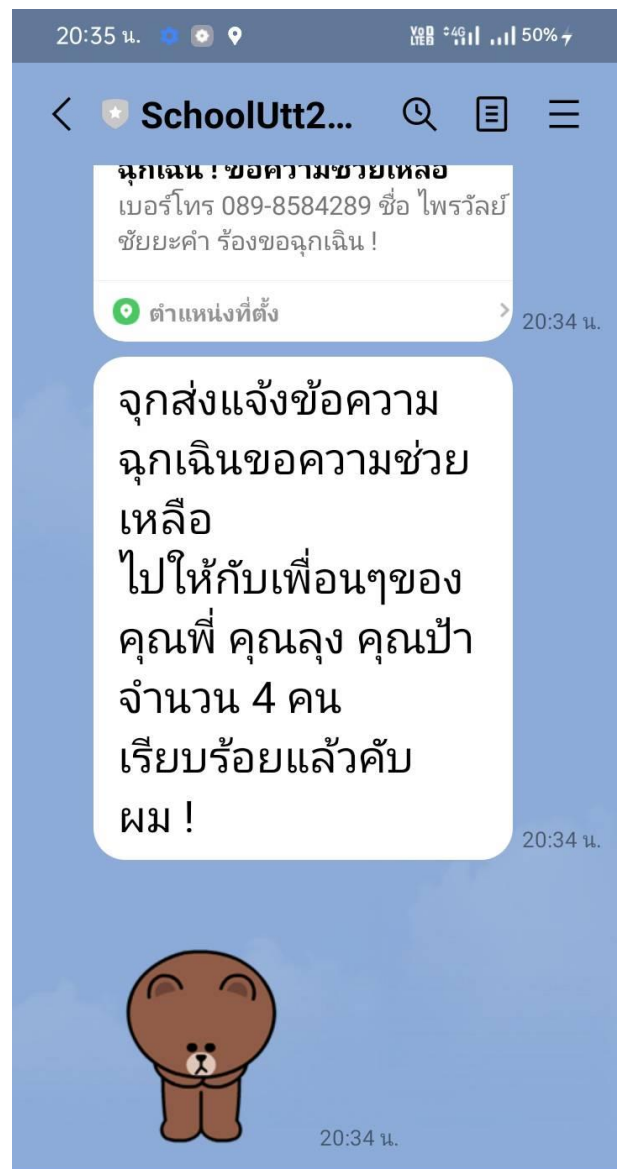
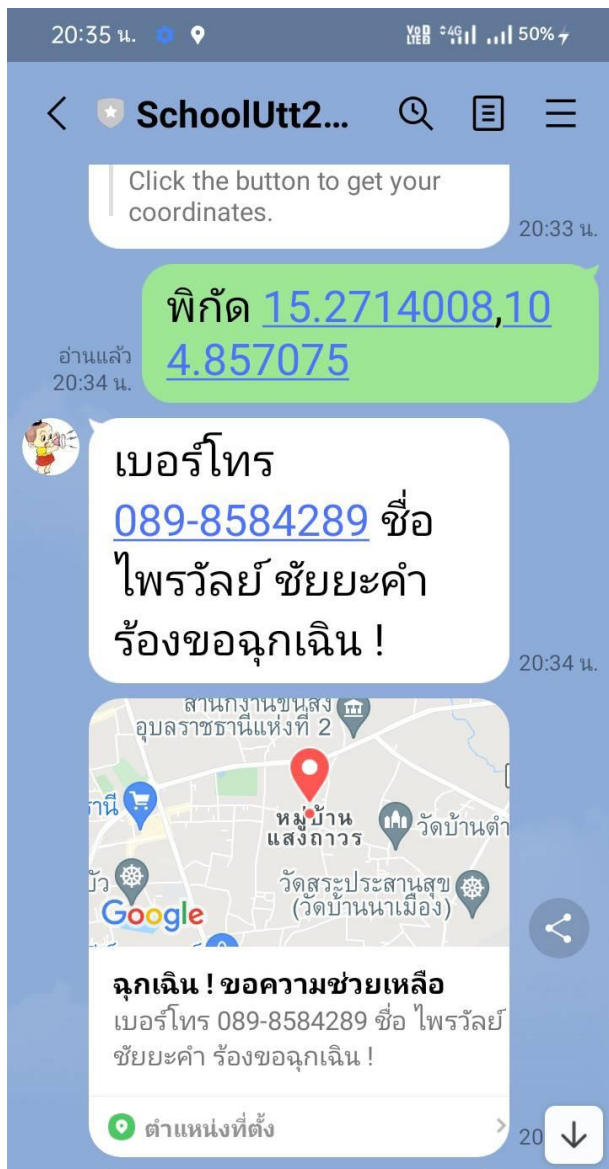
ในระหว่างการทำงานตามขั้นตอนขอความช่วยเหลือฉุกเฉินอยู่นั้น สามารถที่จะยกเลิกการดำเนินการได้ โดย ต้องยกเลิกก่อนถึงขั้นตอนที่จะส่งพิกัดตำแหน่งออกไป ใช้คำสั่งว่า

"จุกยกเลิกฉุกเฉิน" , "ยกเลิกฉุกเฉินจุก" , "จุกแคนเซลฉุกเฉิน" , "แคนเซลฉุกเฉินจุก"







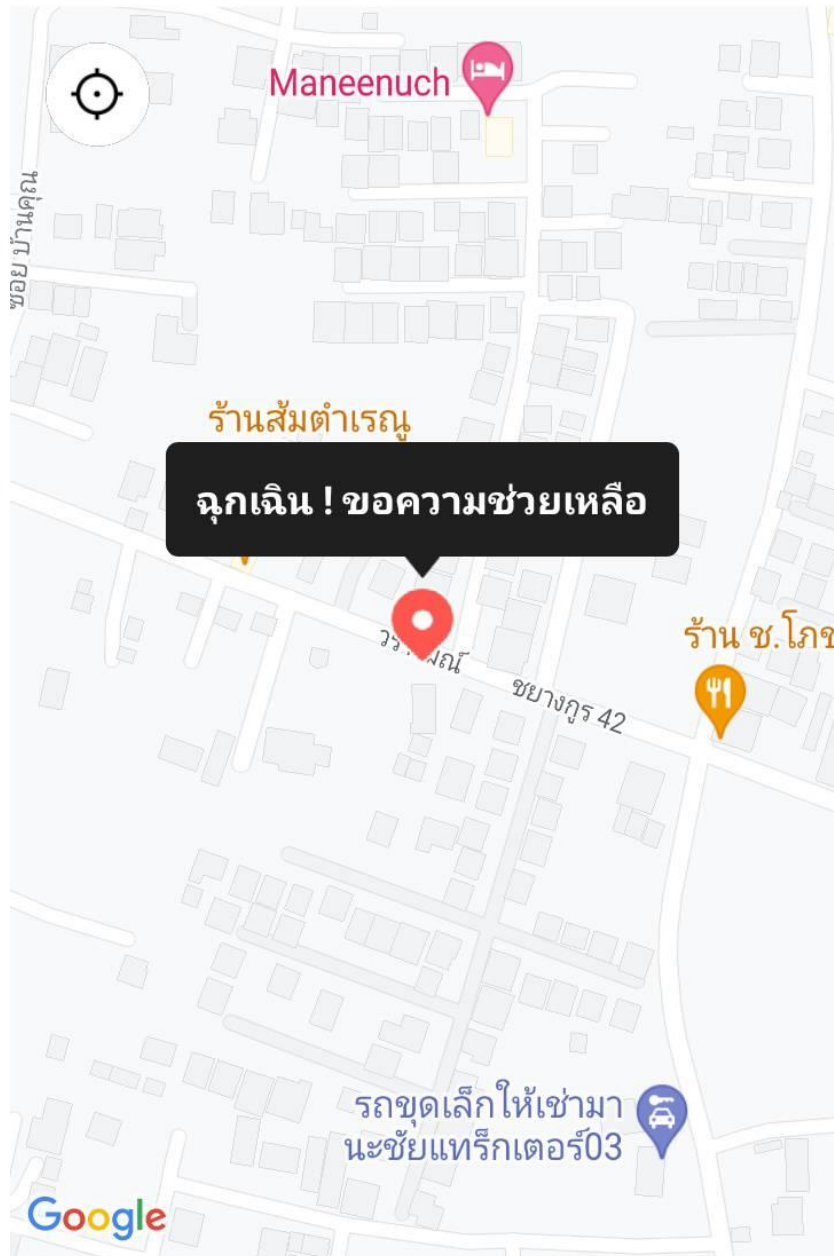


แจ้งบอกจำนวนเพื่อนทั้งหมด ที่จุกส่งพิกัดตำแหน่งไปให้

20:36 น.  

 YOB 4G  50% 

## < ตำแหน่งที่ตั้ง



ฉุกเฉิน ! ขอความช่วยเหลือ

:

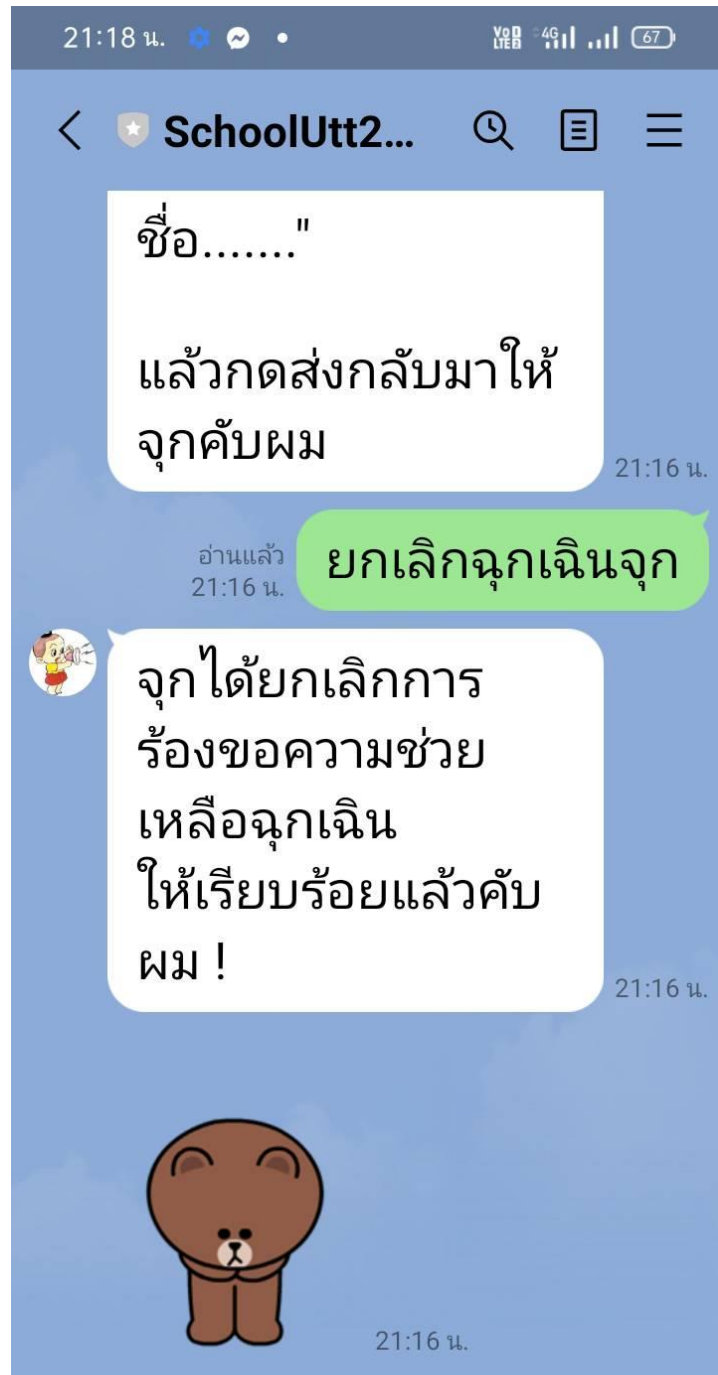
เบอร์โทร 089-8584289 ชื่อ ไพรวลัย ชัย  
ยะคำ ร้องขอฉุกเฉิน !



เมื่อใช้คำสั่งให้เจ้าจุกยกเลิกการร้องขอความช่วยเหลือจุกเงิน ด้วยคำสั่ง ดังนี้

"จุกยกเลิกจุกเงิน" , "ยกเลิกจุกเงินจุก" , "จุกแคนเซลล์จุกเงิน" , "แคนเซลล์จุกเงินจุก"

จากนั้น ระบบจะแสดงหน้าจอตามรูป เมื่อได้ยกเลิกการร้องขอความช่วยเหลือจุกเงินเรียบร้อยแล้ว

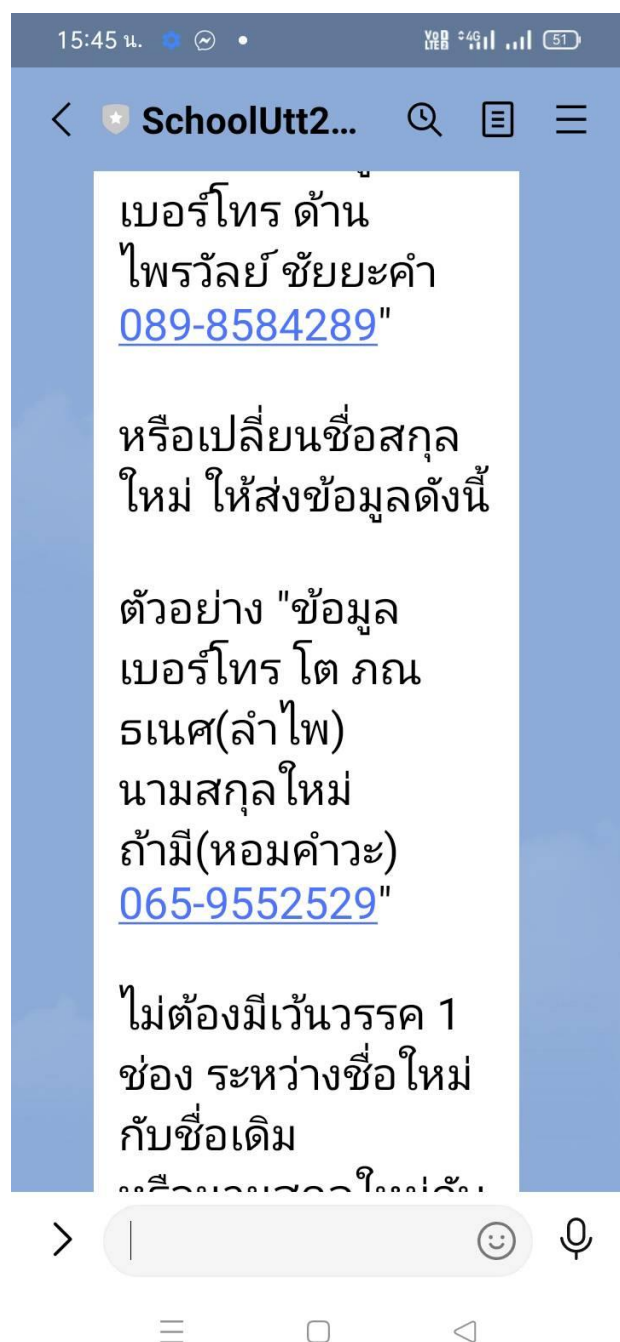
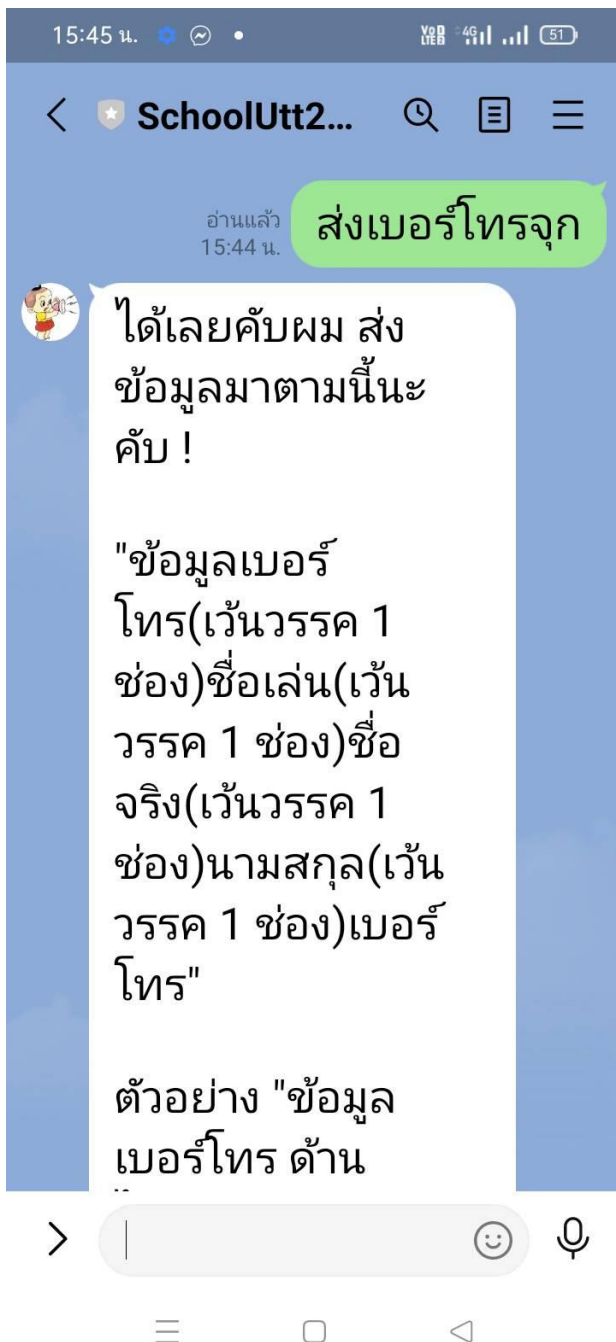


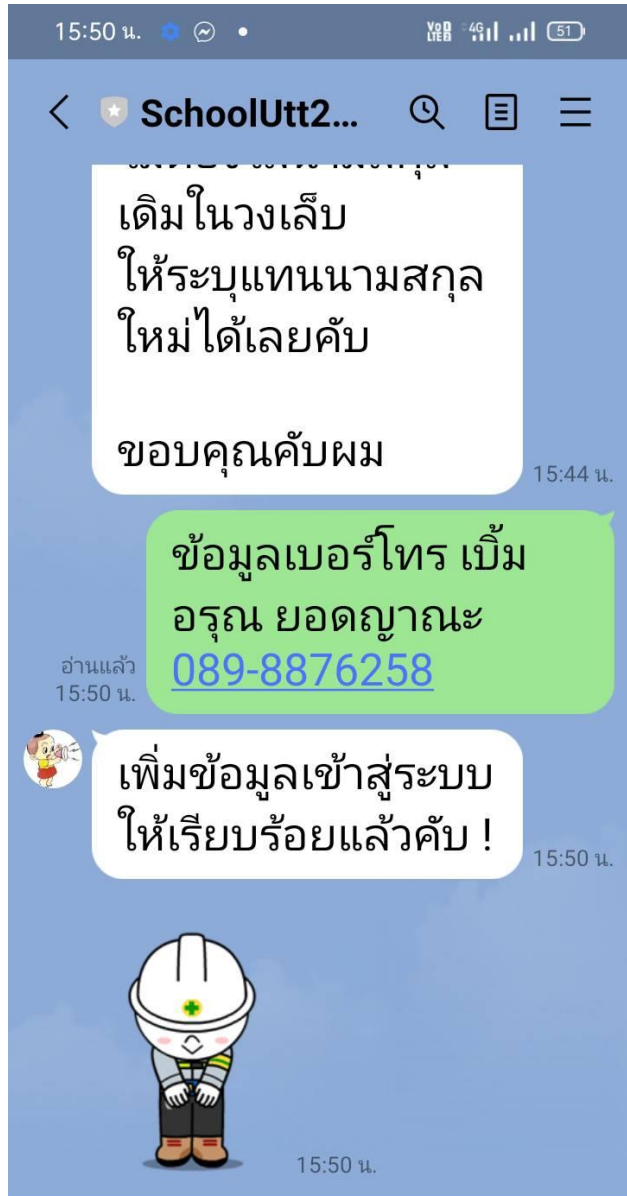
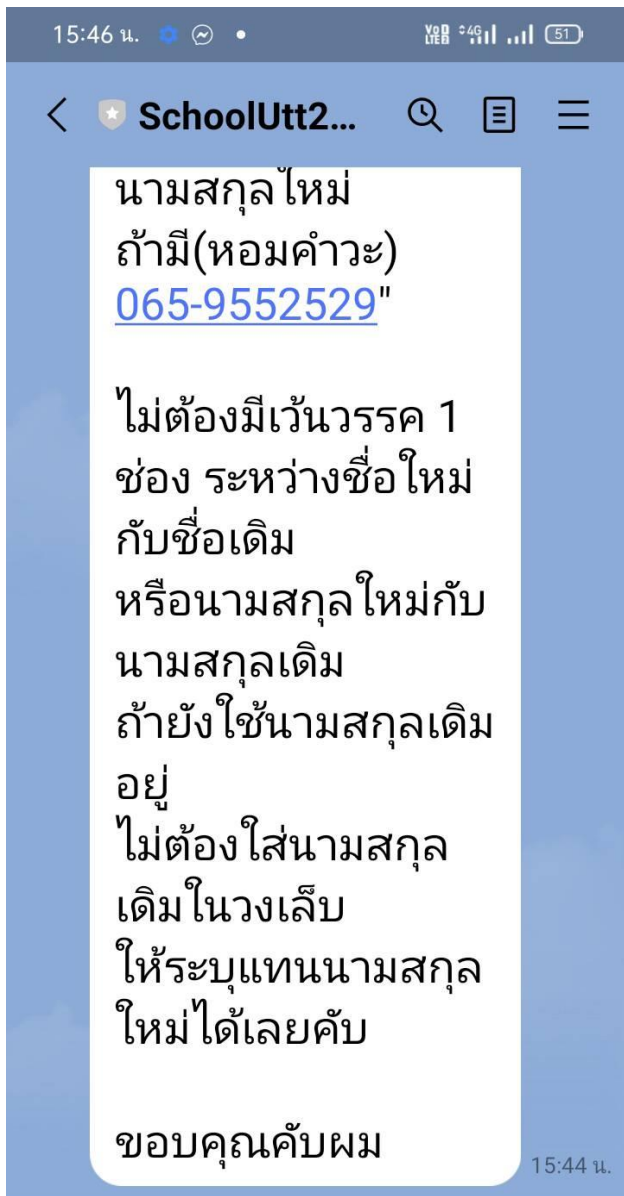
## 5.วิธีการส่งเบอร์โทรเข้าไปเก็บไว้ในระบบ

ใช้คำสื่อสารกับเจ้าจุก ดังนี้

"จุกขอส่งเบอร์โทร" , "ขอส่งเบอร์โทรจุก" , "จุกส่งเบอร์โทร" , "ส่งเบอร์โทรจุก"

จากนั้น ทำตามขั้นตอนที่เจ้าจุกแนะนำผ่านทางหน้าจอสมาร์ตโฟน จนถึงขั้นตอนสุดท้าย คือ เจ้าจุกตอบกลับมาว่า "เพิ่มข้อมูลเข้าสู่ระบบให้เรียบร้อยแล้วคับ"





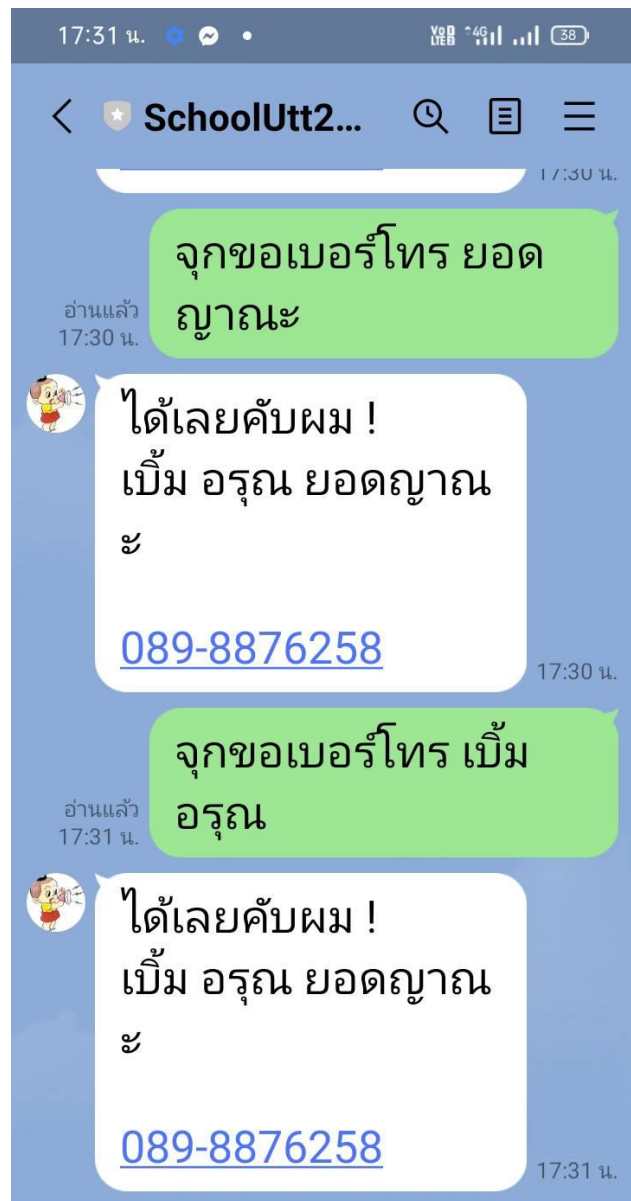
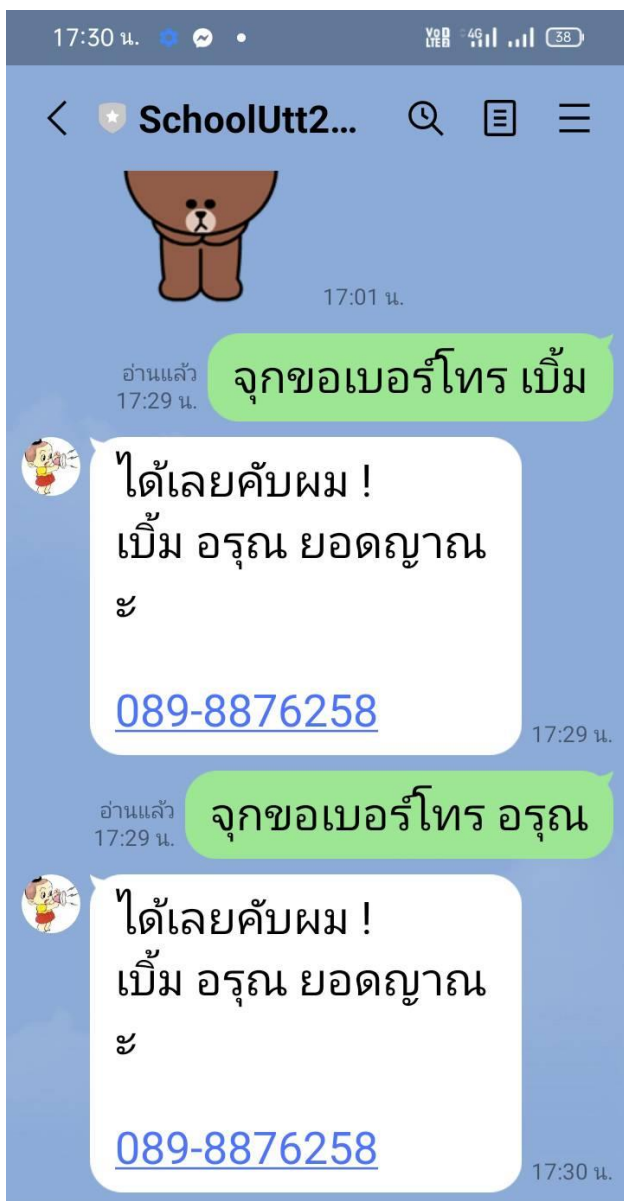


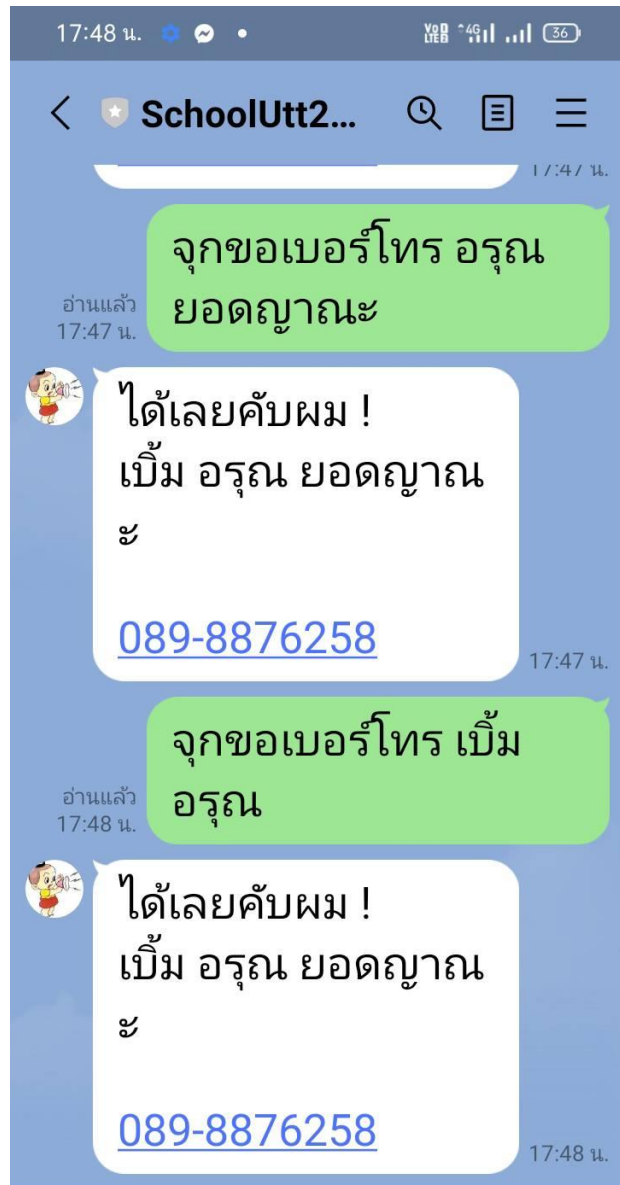
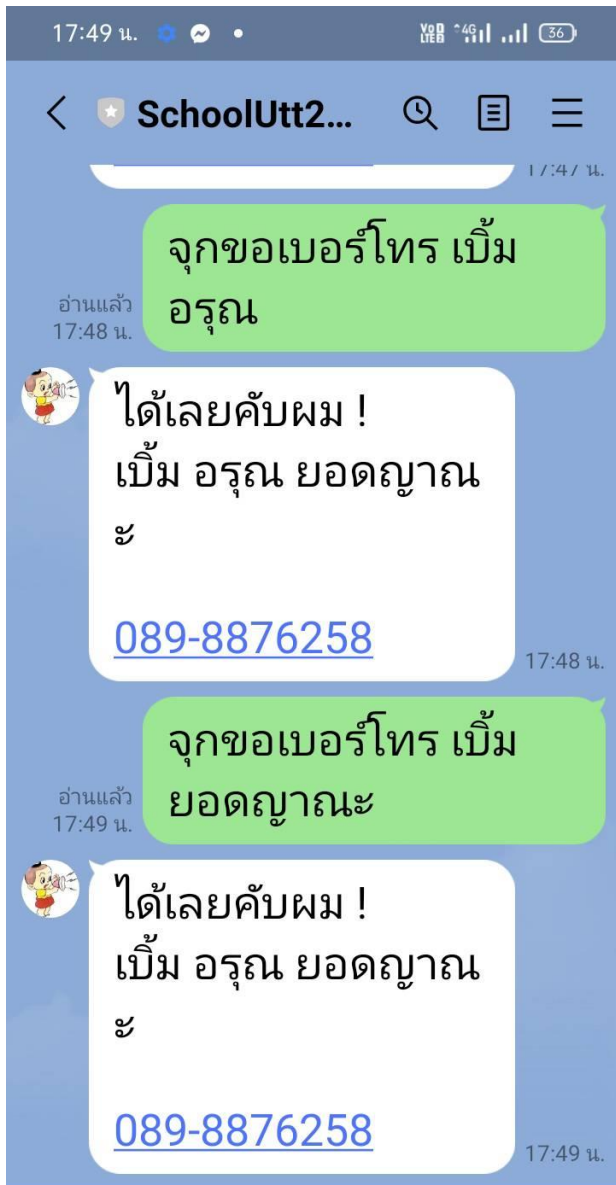
## 6.วิธีการขอเบอร์โทรของเพื่อนๆที่เก็บอยู่ในระบบ

ใช้คำสื่อสารกับเจ้าจุกมีเพียงประโยคเดียว ดังนี้

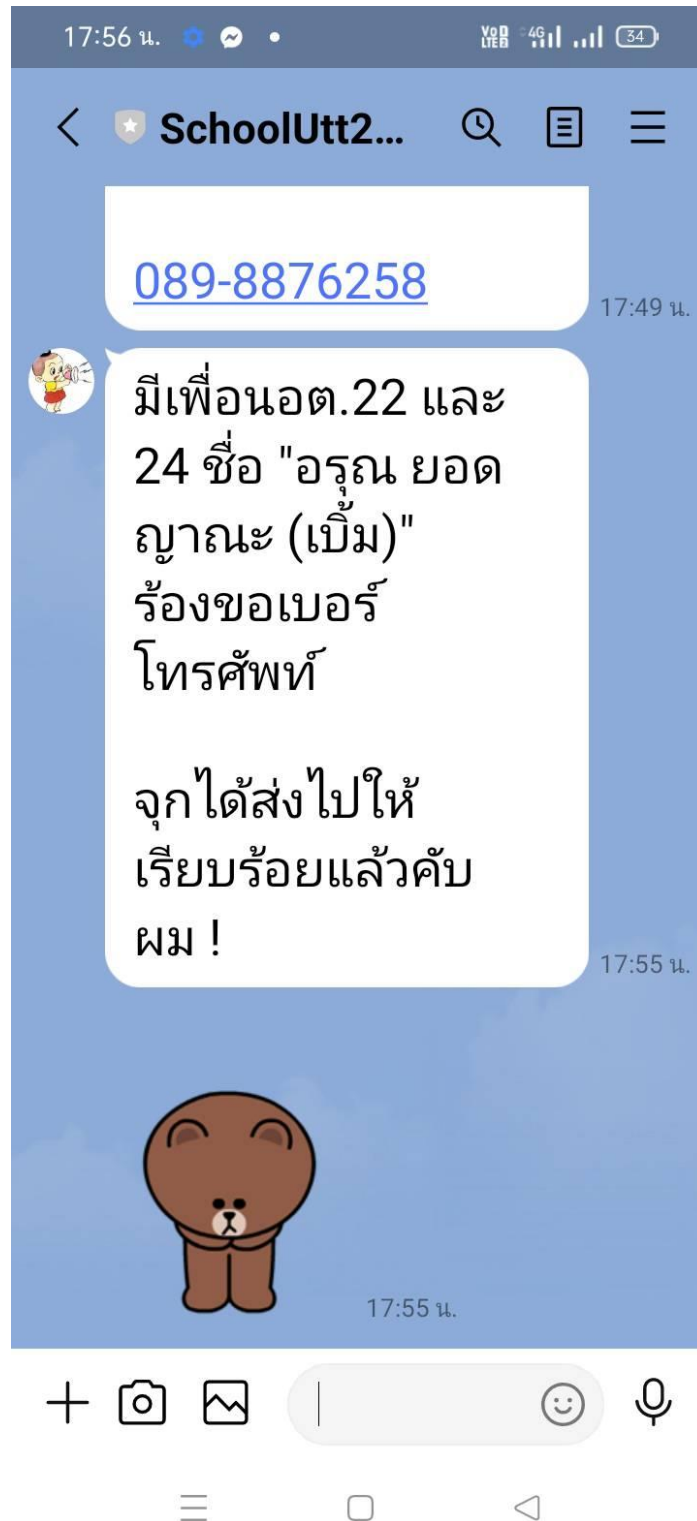
“จุกขอเบอร์โทร”

จากนั้น ทำตามขั้นตอนที่เจ้าจุกแนะนำผ่านทางหน้าจอสมาร์ทโฟน  
สามารถระบุคำค้นหาได้จาก ชื่อเล่น ชื่อจริง นามสกุล ชื่อเล่น+ชื่อจริง ชื่อเล่น+นามสกุล  
และชื่อจริง+นามสกุล (ยึดถือเอาตามข้อมูลที่ผู้ให้เบอร์โทรได้ระบุลงเก็บไว้ในระบบ)





เมื่อมีเพื่อนๆขอเบอร์โทร หลังจากเจ้าจุกจัดเบอร์ให้แล้ว ก็จะแจ้งบอกไปยังเจ้าของเบอร์โทรให้ได้ทราบด้วย

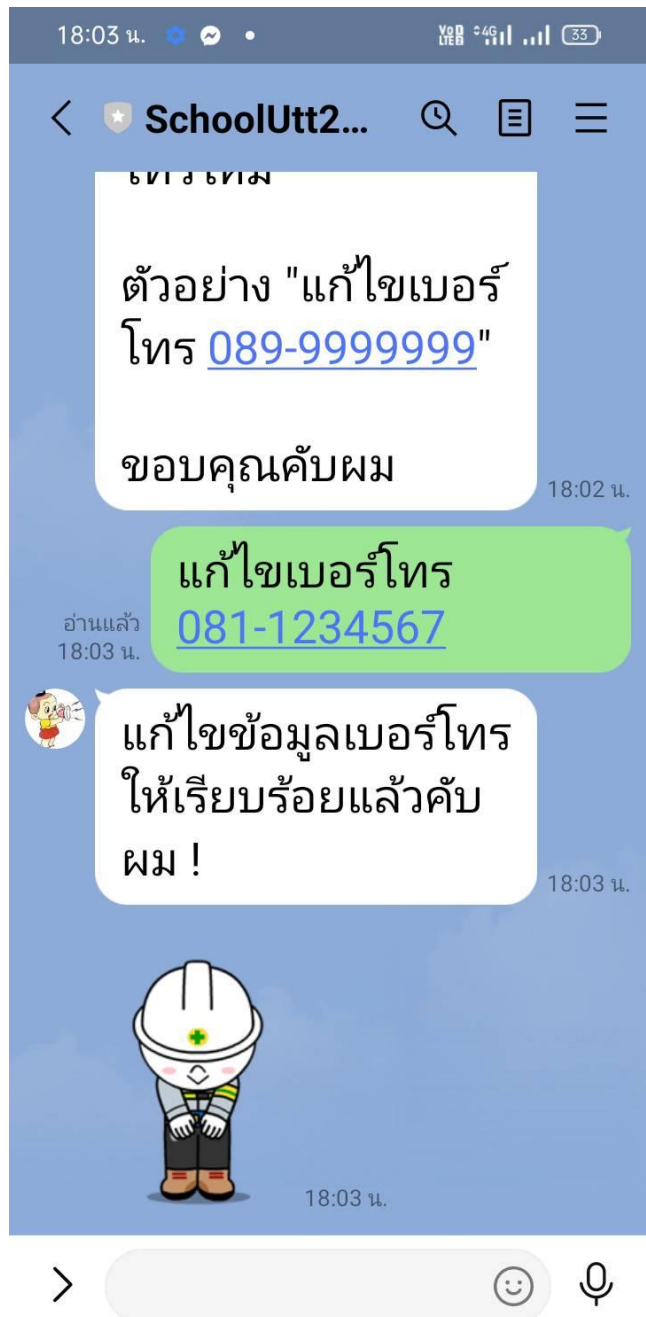
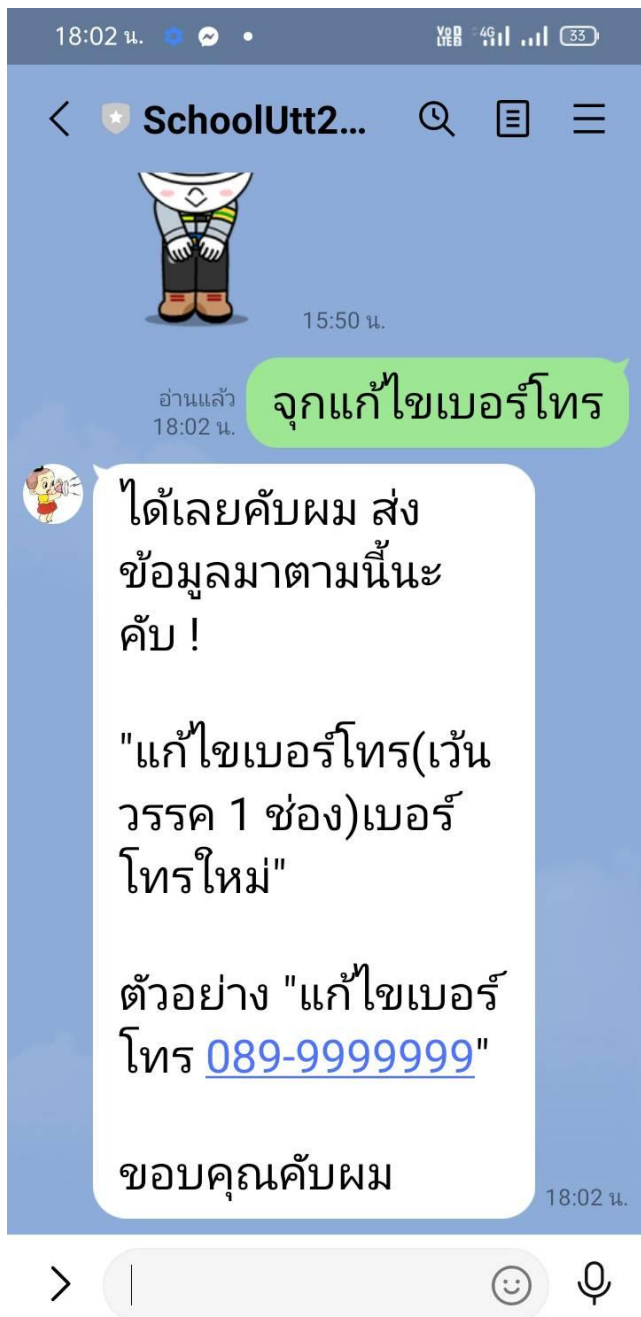


## 7.วิธีการแก้ไขเบอร์โทรของตัวเองที่เก็บอยู่ในระบบ

ใช้คำสื่อสารกับเจ้าจุก ดังนี้

“จุกแก้ไขเบอร์โทร” , “แก้ไขเบอร์โทรจุก”

จากนั้น ทำตามขั้นตอนที่เจ้าจุกแนะนำผ่านทางหน้าจอสมาร์ตโฟน

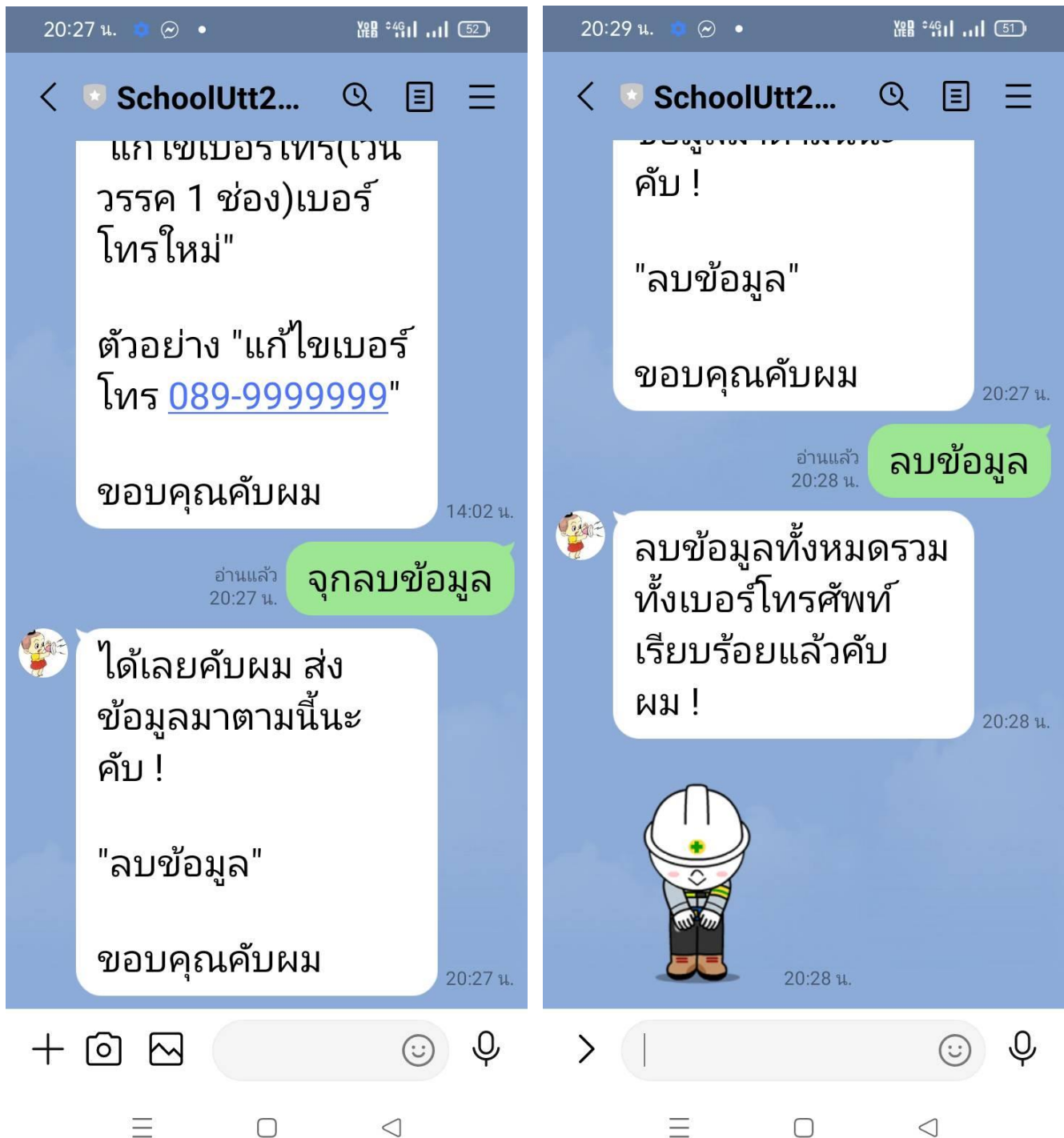


## 8.วิธีการลบเบอร์โทรของตัวเองที่เก็บอยู่ในระบบ

ใช้คำสื่อสารกับเจ้าจุก ดังนี้

"จุกลบข้อมูล" , "ลบข้อมูลจุก"

จากนั้น ทำตามขั้นตอนที่เจ้าจุกแนะนำผ่านทางหน้าจอสมาร์ตโฟน



---

สำหรับคำสั่งในการสื่อสารด้านอื่นๆนั้น มีอยู่ในระบบเท่าที่เจ้าลูกจะได้รับการโปรแกรมข้อมูลไว้  
เพื่อนำมาสื่อสารได้ หากเจ้าลูกทราบก็จะสื่อสารโต้ตอบออกมาเท่าที่มีข้อมูลอยู่ในตัวเจ้าลูกเอง

---