

# Style With Us

CONSULTANT | STYLE | COORDINATION | suitable for you

Style  
With Us

Team D 105

# Index

Style  
With Us

No 1.

주제 선정 및 배경

No 2.

요구사항 분석

No 3.

프로젝트 현황

No 4.

FRONT-END 설계

No 5.

BACK-END 설계

00

## 팀원 소개



총괄 사업 팀장 이병수

### BACK-END TEAM

### FULL-STACK TEAM

### FRONT-END TEAM



박재현

미디어 사업부장



박성환

백엔드 팀장



김현진

개발 지원 부장



이동엽

풀스택 팀장



이병수

프론트엔드 팀장



양서정

R&D 부장

## 주제 선정 배경

#단벌족

#출근룩

#소개팅룩


#데일리룩

#OOTD

#패알못

#공대패션

“ 내일 소개팅 꼭 성공할 거야!”



“ 발표 때 뭘 입지? ”



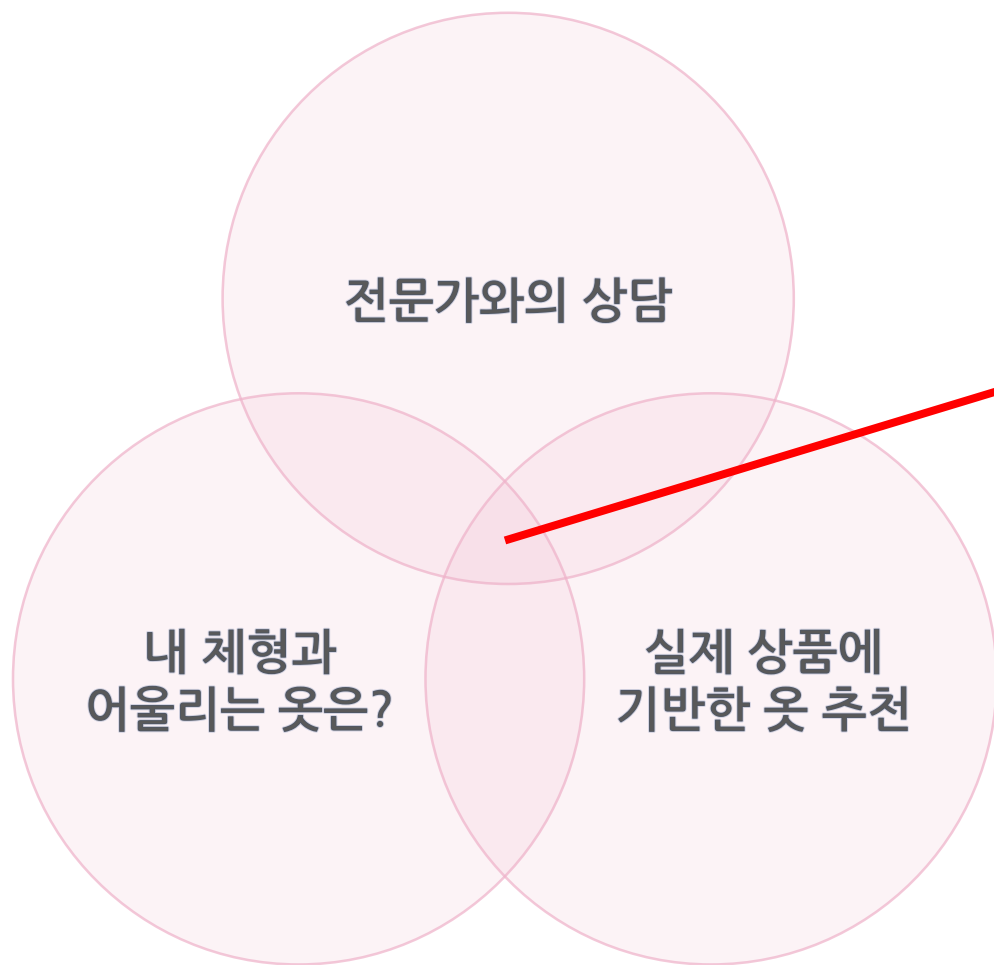
“ 내가 공대룩? ”



“친구들이 옷 못 입는다고 놀려 ”



## 주제 선정 및 배경



Style  
With Us

## 주제 선정 및 배경

Style  
With Us



## 요구사항 분석 - Consultant Matching

Style  
With Us



실시간  
컨설턴트 매칭 서비스



전문 인력 매칭



화상 통신을 이용한  
심층 체형 분석



추천 의류  
장바구니 기능

## 요구사항 분석 - Body type Analysis

### 체형 맞춤 의상 추천 및 컨설팅 자료 이용

Step. 1

Age

- 연령대 별 의상 추천

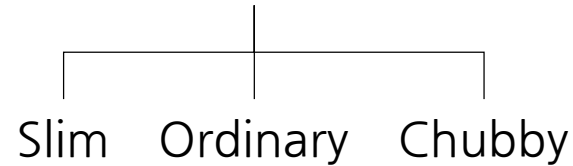
Step. 2

Height & Foot size

- 키, 신발 사이즈를 바탕으로 의상 추천

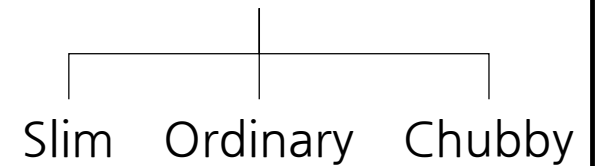
Step. 3

The upper Body type



Step. 4

Lower Body type



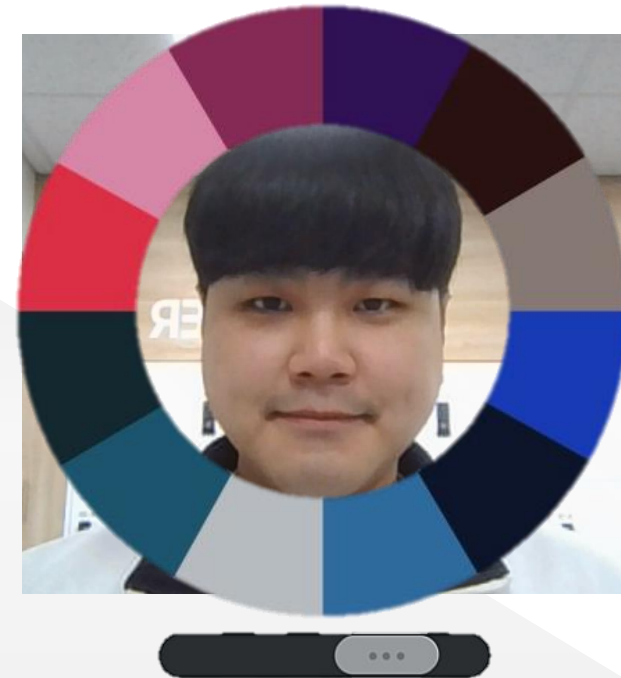
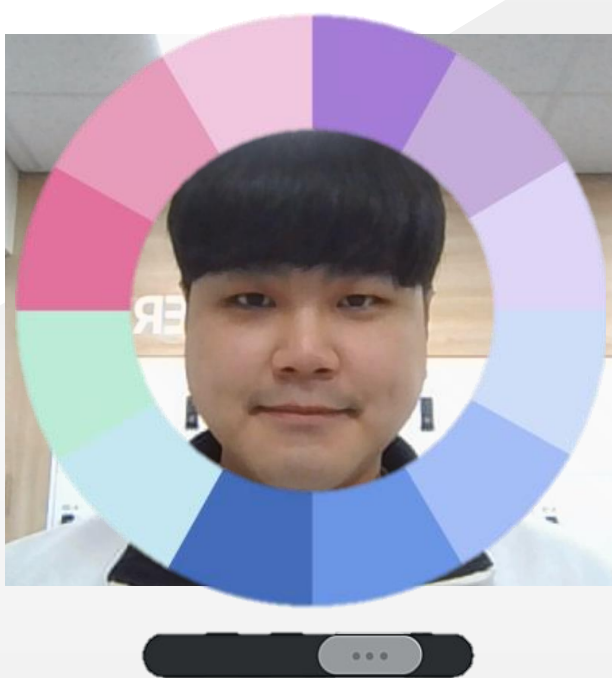
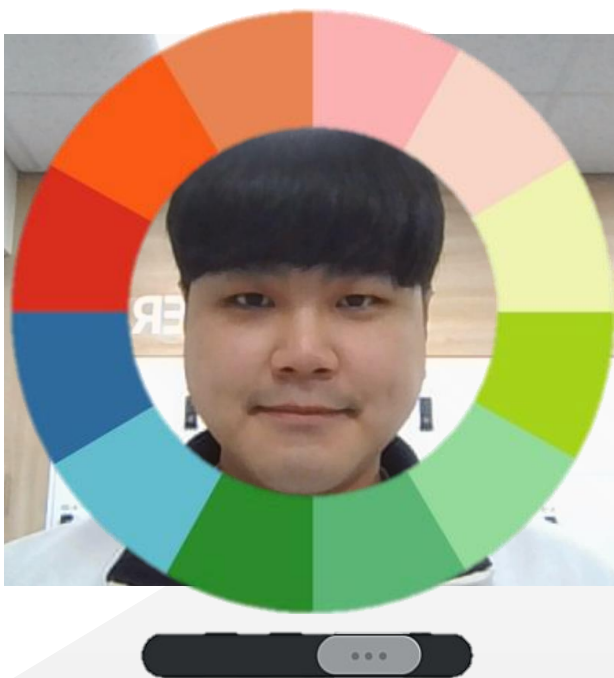
- 체형 별 의상 추천



## 요구사항 분석 - Personal Color Analysis

### 퍼스널 컬러 자가진단 지원

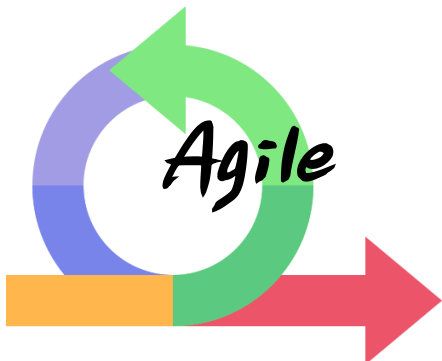
퍼스널 컬러 자가진단을 통한 색상 진단 의사 결정 도움



## 프로젝트 현황, 개발 방법론 및 개발 환경

### Agile 방법론

- 장점
  - a. 요구사항 수정을 빠르게 수용
  - b. 팀원과의 소통이 쉽다는 장점을 극대화
- 단점
  - a. 계획의 불확실성
    - ✓ 지라를 통한 일정 관리



### 개발 환경




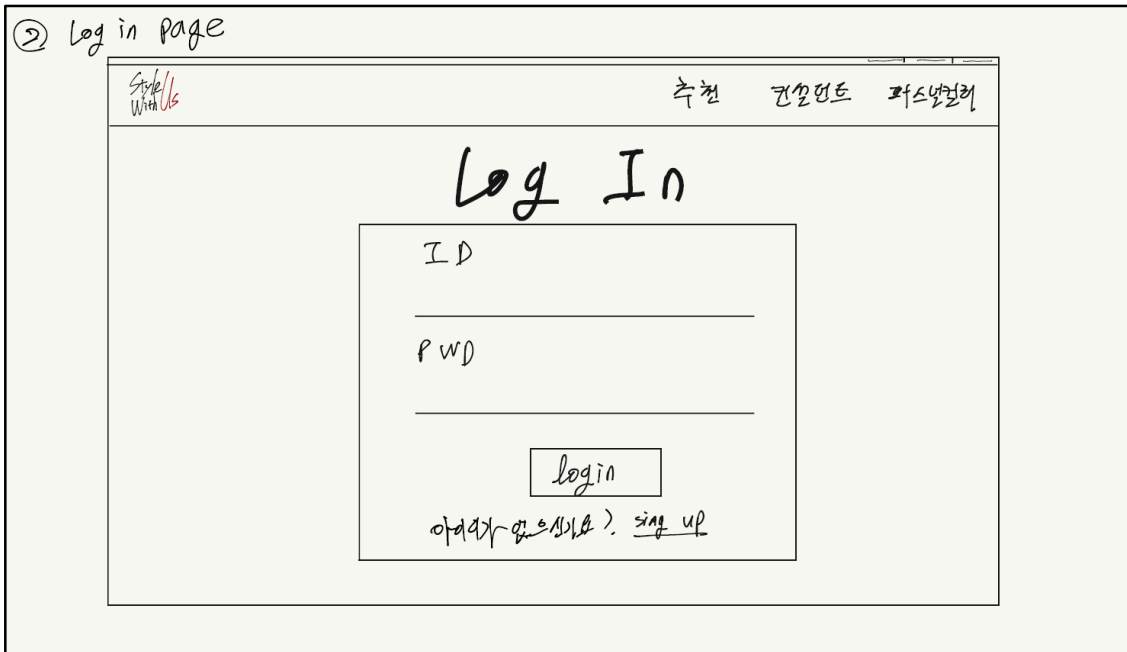
## 프로젝트 현황, WBS

기능 \ 일정	1주차	2주차	3주차	4주차	5주차	6주차
로그인 요구사항 분석						
로그인 설계						
로그인 구현						
로그인 테스트						
Consultant Matching 요구 분석						
Consultant Matching 설계						
Consultant Matching 구현 및 테스트						
체형 및 진단 요구 분석						
체형 및 진단 설계						
체형 및 진단 구현 및 테스트						

## FRONT-END 설계 현황, 스프린트 - 로그인

스프린트 회의 산출물 "Sketch"를

"Mock-up Tool"을 이용하여 **Prototype** 제작



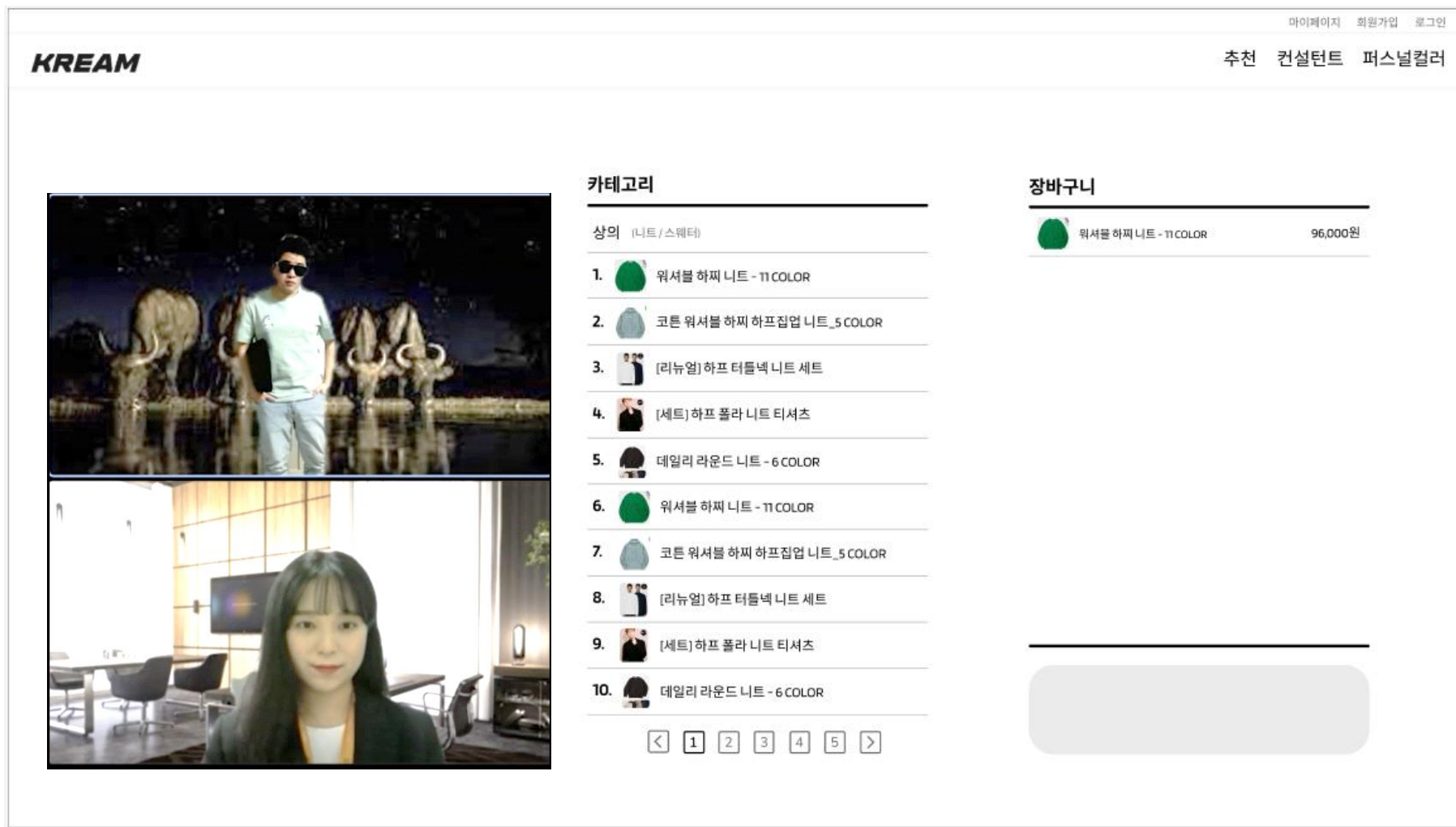
# FRONT-END 설계, 피그마

Style  
With Us



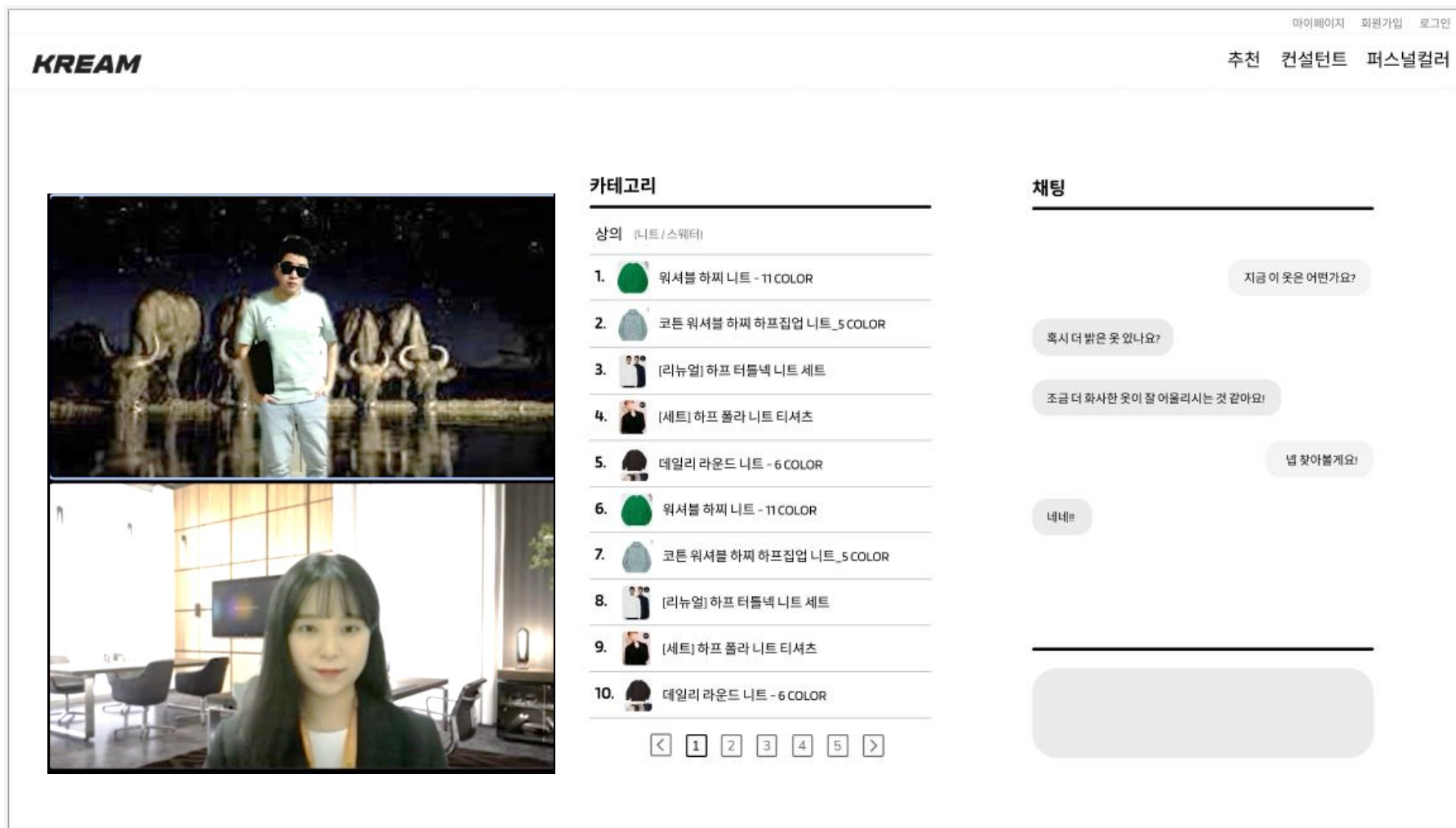
# FRONT-END 설계, 피그마

Style  
With Us



# FRONT-END 설계, 피그마

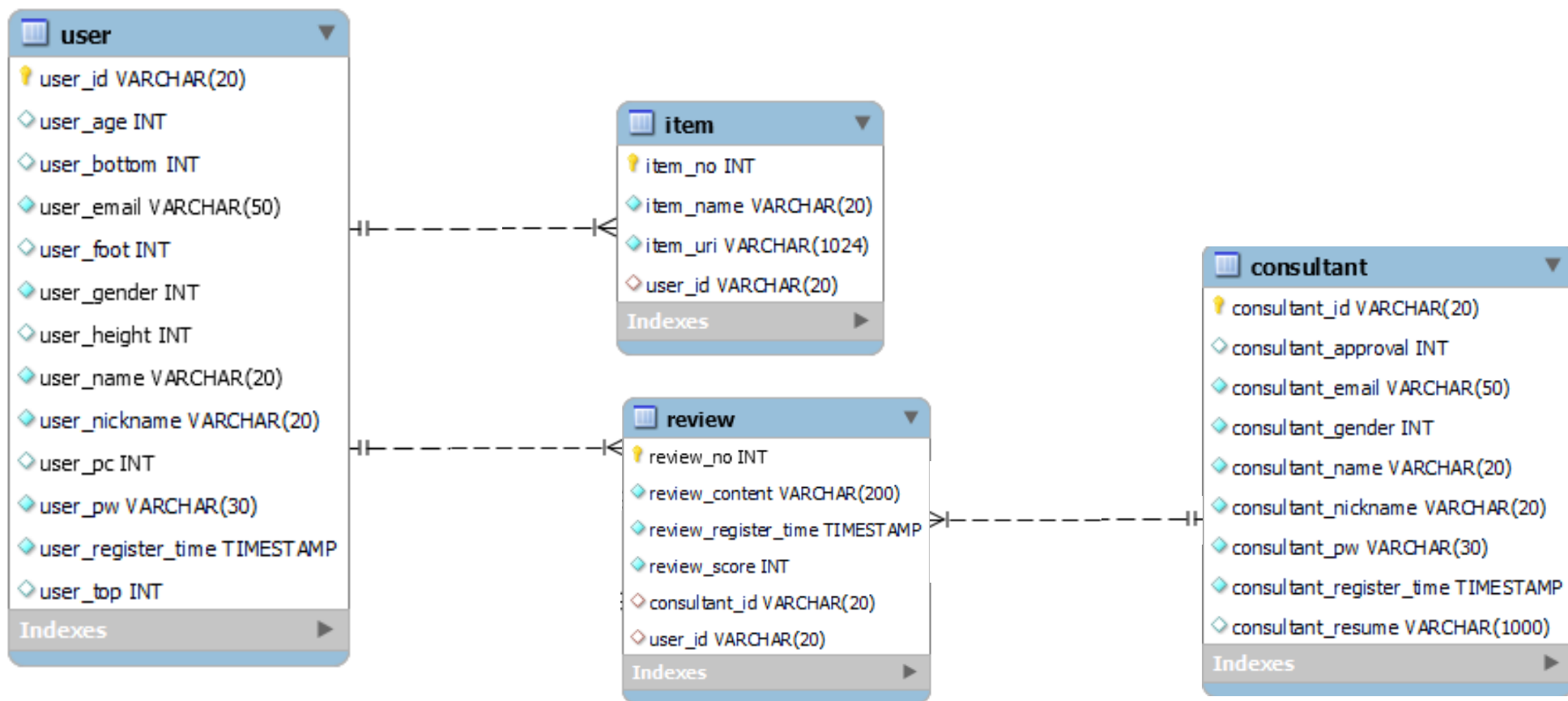
Style  
With Us





## BACK-END 설계 현황, 스프린트 - 로그인

### 로그인 TABLE 설계, ER Diagram 작성



## BACK-END 설계 현황, 스프린트 - 로그인

### API 기술 명세서 작성

기능	설명	메소드	REST API	데이터
사용자			/user	
회원가입	registerUser 정상 : 200 OK, body : {"msg" : "success"} 로그인 정보 없음 : 204 NO_CONTENT, body : {"msg" : "fail"} 서버 오류 : 500 INTERNAL_SERVER_ERROR	POST	/user/register	{ "userId": "필수", "userPw": "필수", "userName": "필수", "userNickname": "필수", "userEmail": "필수", "userGender": 0, "userHeight": null, "userTop": null, "userBottom": null, "userFoot": null, "userAge": null, "userPc": null }

기능	설명	메소드	REST API	데이터
사용자			/user	
회원가입	registerUser 정상 : 200 OK, body : {"msg" : "success"} 로그인 정보 없음 : 204 NO_CONTENT, body : {"msg" : "fail"} 서버 오류 : 500 INTERNAL_SERVER_ERROR	POST	/user/register	{ "userId": "필수", "userPw": "필수", "userName": "필수", "userNickname": "필수", "userEmail": "필수", "userGender": 0, "userHeight": null, "userTop": null, "userBottom": null, "userFoot": null, "userAge": null, "userPc": null }
로그인	loginUser 정상 : 200 OK, body : {"msg" : "success", "data" : userDto, "auth_token" : JWT 토큰} 로그인 정보 없음 : 204 NO_CONTENT, body : {"msg" : "fail"} 서버 오류 : 500 INTERNAL_SERVER_ERROR	POST	/user/login	{ "userId" : "아이디", "userPw" : "비번" }
회원정보 수정	updateUser 정상 : 200 OK, body : {"msg" : "success", "data" : userDto, "auth_token" : JWT 토큰} 로그인 정보 없음 : 204 NO_CONTENT, body : {"msg" : "fail"} 서버 오류 : 500 INTERNAL_SERVER_ERROR	PUT	/user/update	{ "userId": "필수", "userName": "필수", "userNickname": "필수", "userEmail": "필수", "userGender": 0, "userHeight": null, "userTop": null, "userBottom": null, "userFoot": null, "userAge": null, "userPc": null }
아이디 중복검사	validId 정상 : 200 OK, body : true/false 서버 오류 : 500 INTERNAL_SERVER_ERROR	GET	/user/valid/id/{userId}	
이메일 중복검사	validEmail 정상 : 200 OK, body : true/false 서버 오류 : 500 INTERNAL_SERVER_ERROR	GET	/user/valid/email/{userEmail}	

메일인증			
이메일 인증	checkMail 정상 : 200, OK body : {"msg" : "success", "data" : "인증코드"} 서버 오류 : 500 INTERNAL_SERVER_ERROR	POST	/mail
더미데이터 생성			
데이터 얻기	getData 정상 : 200, OK body : {"msg" : "success", "data" : "상품정보 DTO"} 데이터 없음 : 204, NO_CONTENT body : {"msg" : "fail"} 서버 오류 : 500, INTERNAL_SERVER_ERROR  반환 데이터 (상품정보) : { "no": Integer, "sale": "String", "imgLink": "String", "maker": "String", "link": "String", "title": "String", "beforePrice": "String", "afterPrice": "String" }	GET	/data/{no}

Thank you for **Watching**  
**Question & Answer**

Style  
With Us

Team D 105