

plan 間取り

5-13号棟

4LDK + ウォークインクローゼット

土地
面積

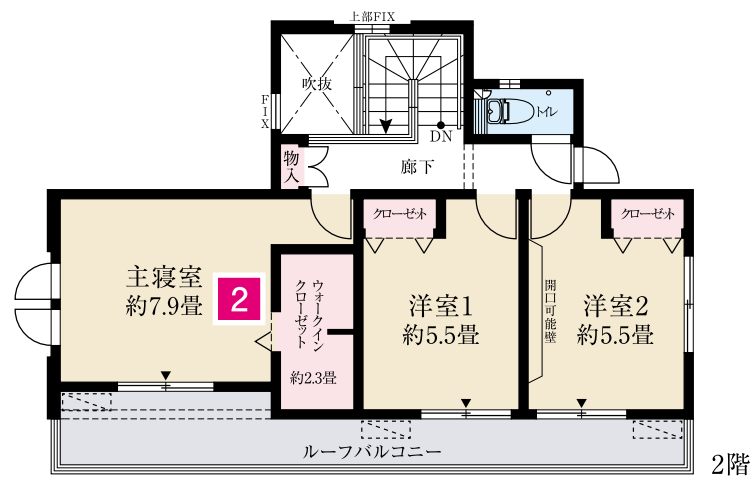
177.38m² (約53.65坪)

建物
面積

101.02m² (約30.55坪)

1階面積／53.41m²
2階面積／47.61m²

吹抜のある玄関が上質な空間を演出する角地の住まい。



1

テラスや広い庭とつながり、家族の
団らんが広がるリビング・ダイニング。

2

2面採光の主寝室には、約2帖のウォークインクローゼットを設置。

3

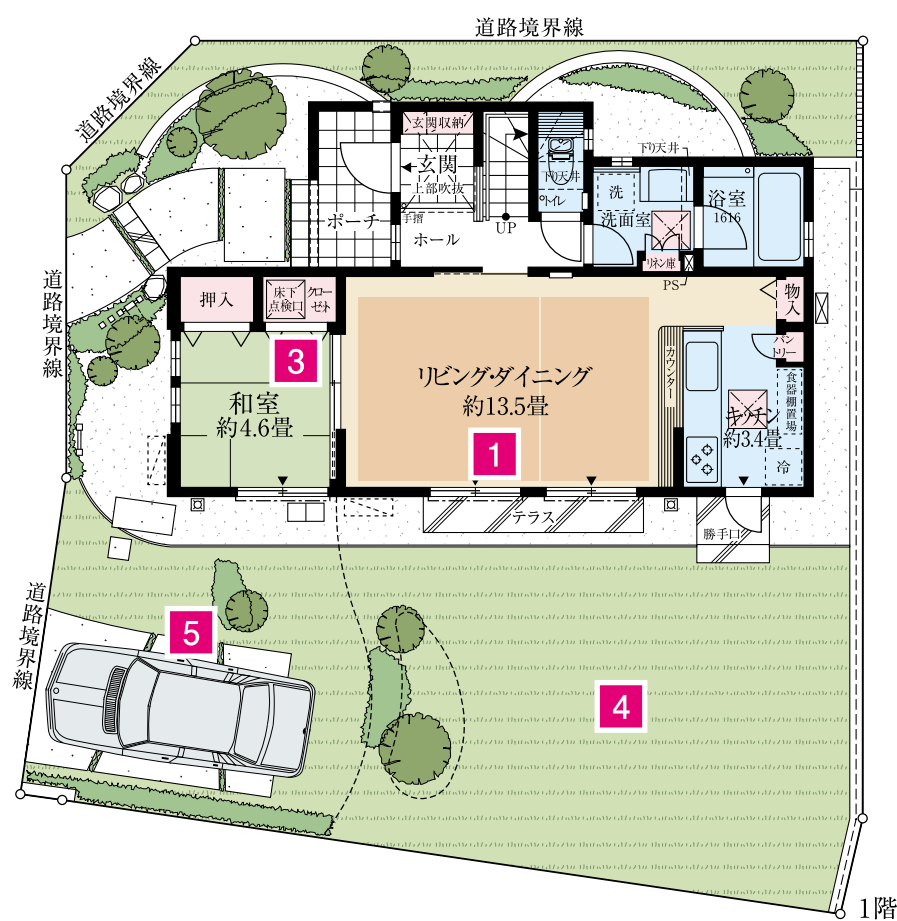
朝の身支度を1階で済ませられる
和室のクローゼット。

4

子供と遊んだりガーデニングを
愉しめる**広い庭**。

5

2台分の停車スペースに
変更可能なカースペース。
※車種によって制限がございます。




※掲載の間取図は図面を基に描き起こしたもので、施工上やむを得ず変更する場合がございます。予めご了承ください。

 床暖房位置

京王線「南大沢」駅、全68区画の新築一戸建て

小田急不動産株式会社 〒151-0061東京都渋谷区初台1-47-1小田急西新宿ビル

Copyright©Odakyu Real Estate Co.,Ltd All rights reserved.



[売主]



小田急不動産