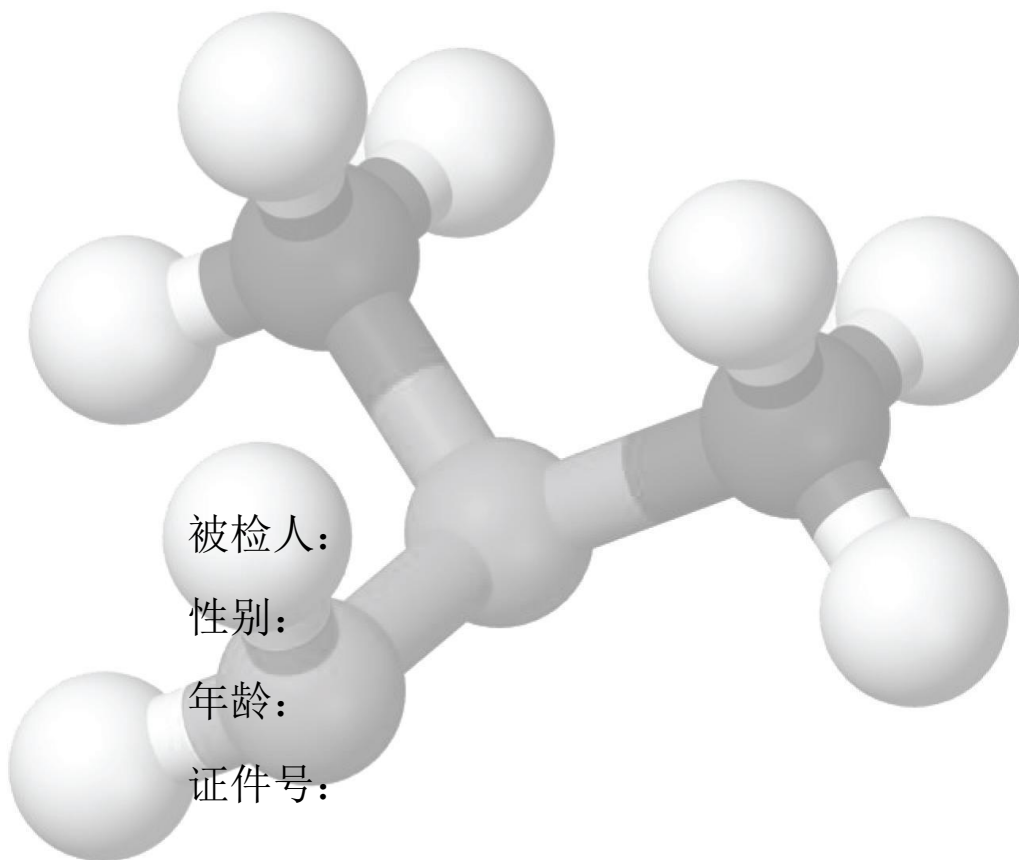




# 健康检查结果报告书





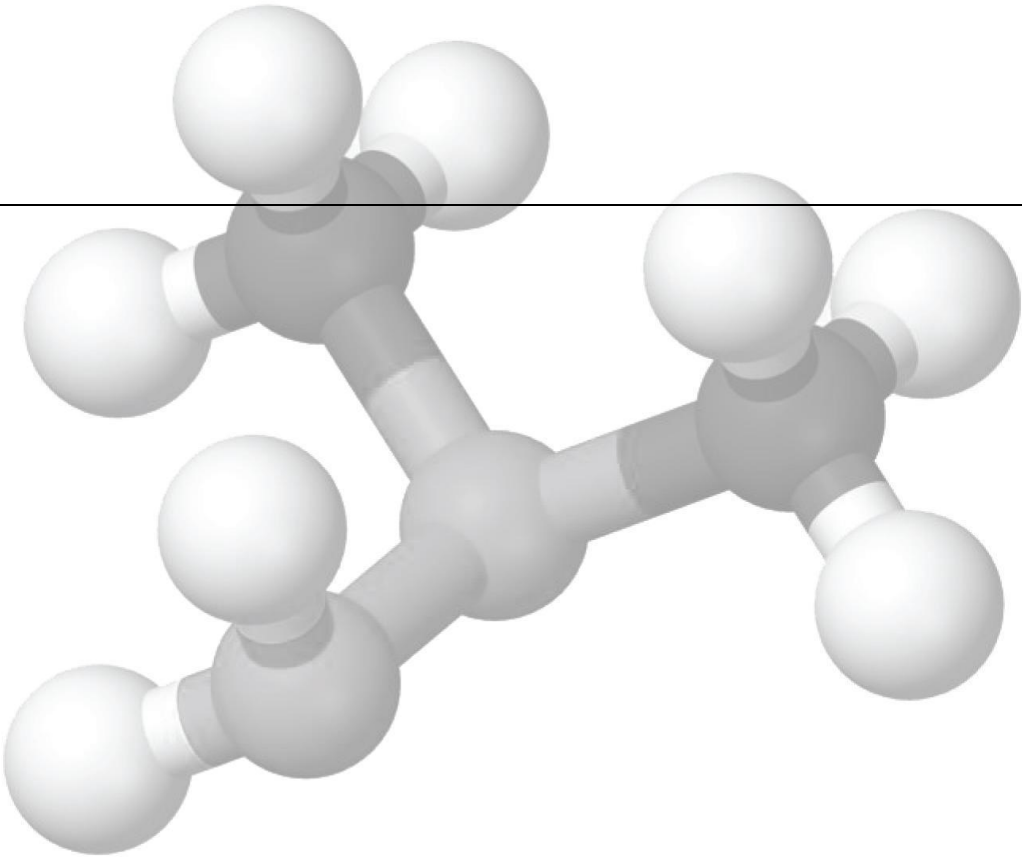
## 常规检查：血检、尿检、彩超

血检						
检查时间		检查部位		临床诊断		
项目		检测方法	结果	单位	提示	参考值
胆红素三项(TBIL, DBIL, IBIL)						
总胆红素(TBIL)				umol/L		≤21.0
直接胆红素(DBIL)				umol/L		≤21.0
间接胆红素(IBIL)				umol/L		≤6.5
血脂四项(CHOL, TG, HDL-CH, LDL-CH)						
甘油三酯(TG)				mmol/L		<2.5
胆固醇(CHOL)				umol/L		≤21.0
高密度脂蛋白胆固醇(HDL-CH)				umol/L		≤6.5
低密度脂蛋白胆固醇(LDL-CH)				umol/L		≤4.31
肝功七项(ALT, AST, AST/ALT, TP, ALB, GLOB, A/G, GGT, ALP, LDH)						
谷丙转氨酶(ALT)				U/L		男<41 女<31
谷草转氨酶(AST)				umol/L		男<38 女<32
谷丙转氨酶/谷草转氨酶				Ratio		男<38 女<32
碱性磷酸酶(ALP)				U/L		0.00 - 1.5 男>18岁 40-129 女>18岁 35-104 儿童1天 <250 2-5天 <231 6天-6个月 <449
乳酸脱氢酶(LDH)				U/L		<=250
总蛋白(TP)				g/L		65.0-85.0
白蛋白(ALB)				g/L		40.0-585.0
Y-谷氨转氨酶(GGT)				U/L		男<38 女<32
球蛋白(GLOB)				g/L		20.0-40.0
白蛋白/球蛋白(A/G)				Ratio		1.4-2.4
医生建议：						

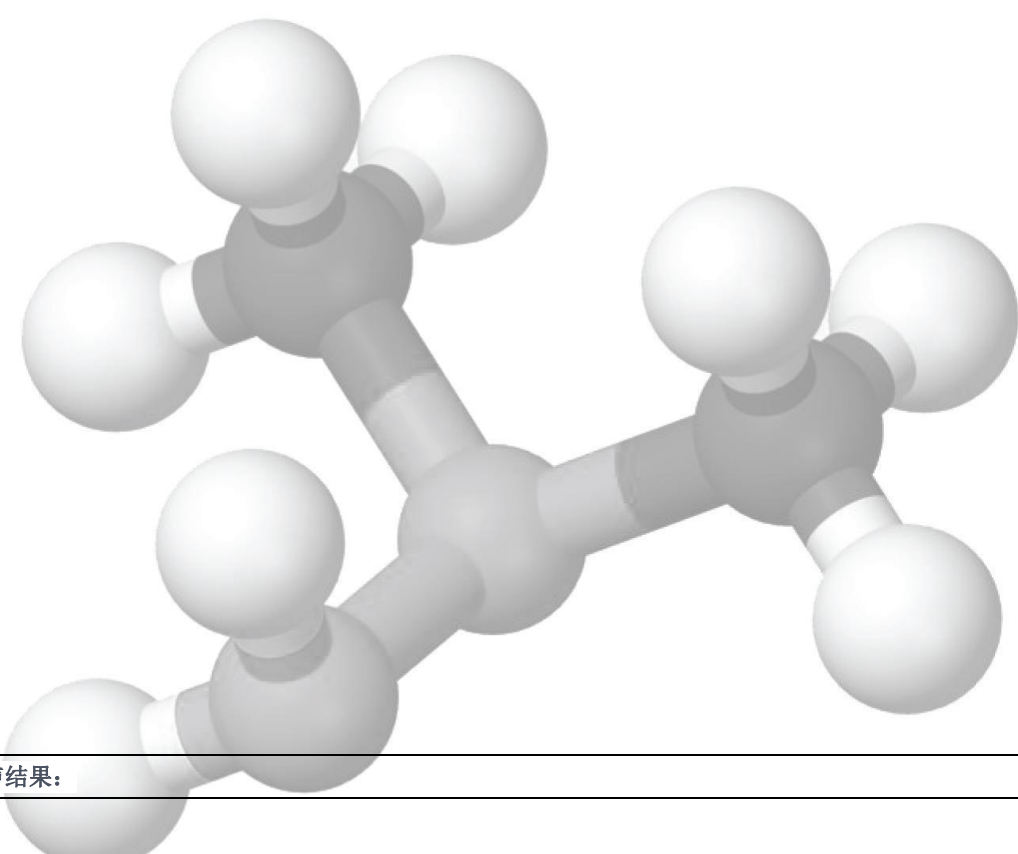




尿检				
项目	英文对照	结果	单位	参考值
蛋白质	PRO			阴性
潜血	BLD			阴性
亚硝酸盐	NIT			阴性
葡萄糖	GLU			阴性
酮体	KET			阴性
医生建议：				





彩超					
检查时间		检查部位		临床诊断	
超声描述:					
					
超声结果:					
医生建议:					





穿戴设备

心电分析	
基本指标（正常范围：50~120bpm）	
平均心率	
测量时长	
脉搏次数	
最高心率	
最低心率	
异常事件（频率/阵）	
心动过速	
心动过慢	
医生建议：	

