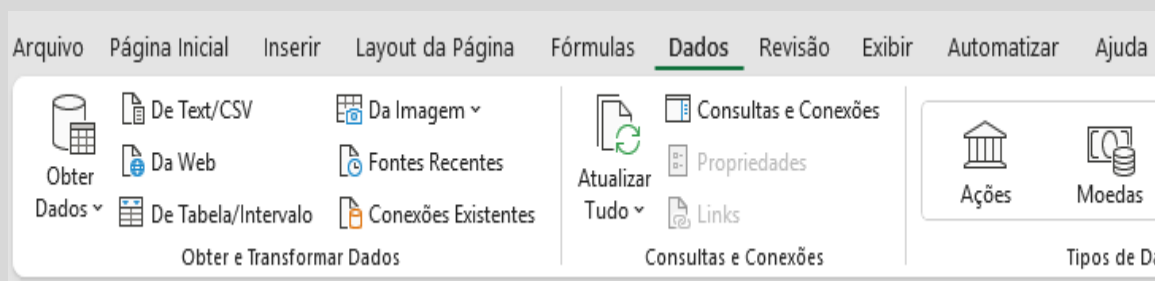


Guia para abrir planilha exportada

A ação padrão recomendada é abrir via Excel, caso os métodos normais não funcionem indicamos, realizar os seguintes passos

Caso possua Excel e uma máquina Windows:

- Aba Dados -> De Text/CSV



- Irá abrir uma janela para você selecionar o arquivo de sua máquina (Clique em importar).

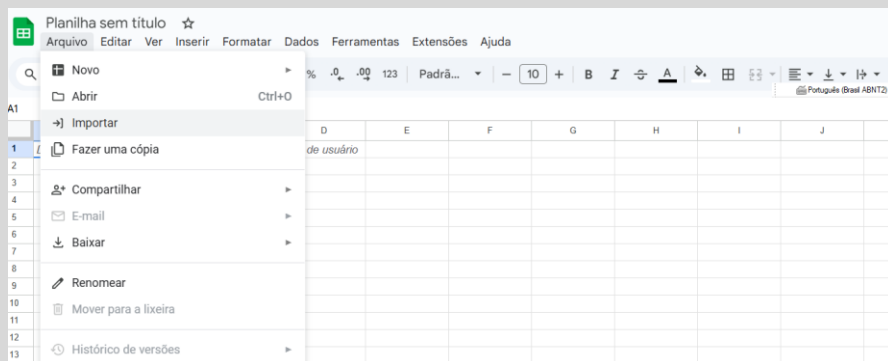
- Irá abrir uma tela exibindo a planilha (Clique em carregar).

Caso não possua Excel ou esteja utilizando máquina que não seja Windows ou tenha problemas com a formatação a planilha:

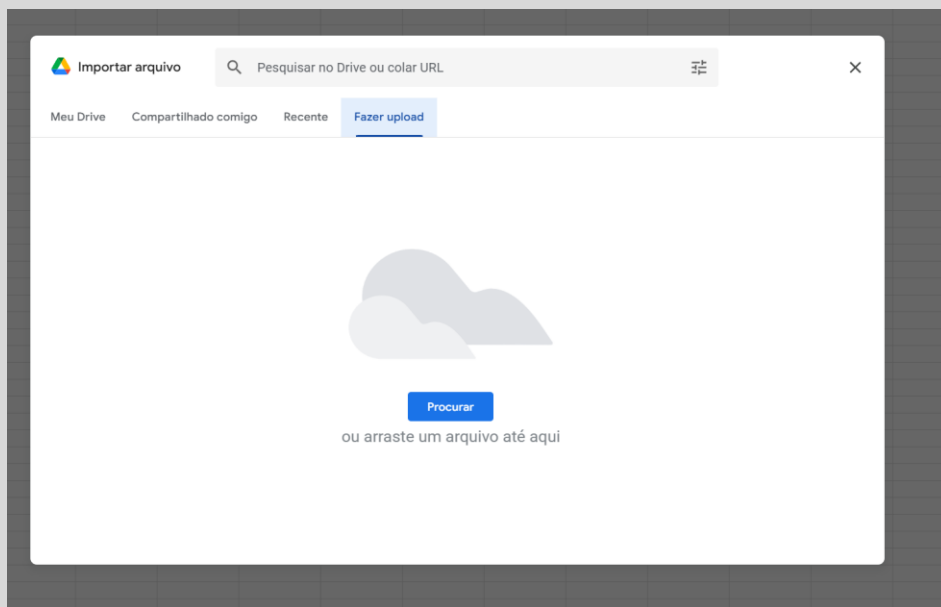
Sugerimos abrir da planilha online, utilizando o Google Sheets.

- Acesse: <https://docs.google.com/spreadsheets>

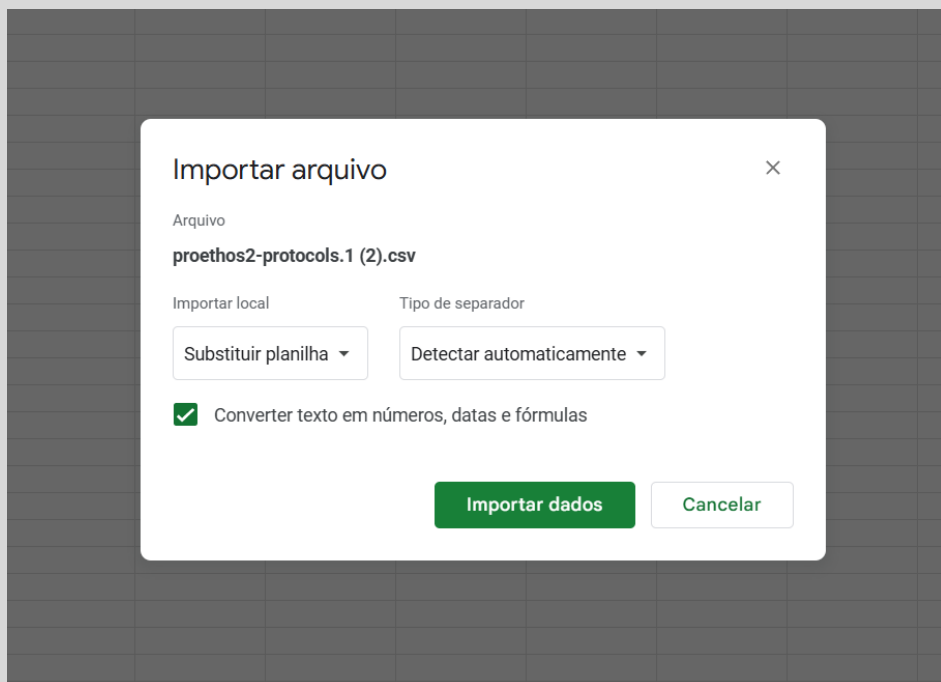
Após acessar abra um novo documento em branco, após isto clique em arquivo -> importar



- Após isto, vá até a aba "Fazer upload" e clique abaixo, aparecerá para você escolher um arquivo do seu computador, selecione o arquivo que deseja abrir.



- Iá aparece outra janela, basta clicar em importar dados e pronto.



Arquivo atualizado, 04/2025 – Gabriel Souza