



Asociación de Colonos
Mayorazgo La Gavia, A.C.

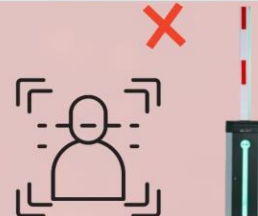
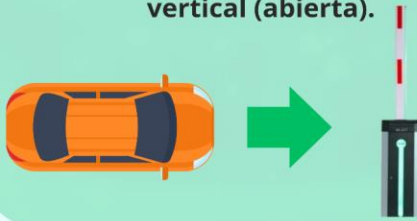
RECORDATORIO ACCESOS Y SALIDAS VEHICULARES

El respeto del protocolo de acceso y salida en vehículo, es fundamental para garantizar el óptimo funcionamiento de los sistemas y evitar percances. Por ello les recordamos los pasos a seguir:




Voltea hacia la lectora cuando la barrera se encuentre completamente en posición horizontal (cerrada).

Avanza en tu vehículo hasta que la barrera se encuentre completamente en posición vertical (abierta).




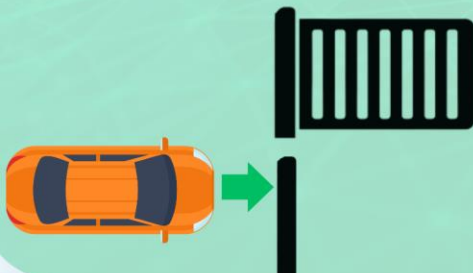
No voltees hacia la lectora cuando la barrera se encuentre en posición vertical (abierta), ya que no se tendrá la seguridad de que haya leído correctamente el facial.

No avances mientras la barrera se encuentre en el proceso de apertura.



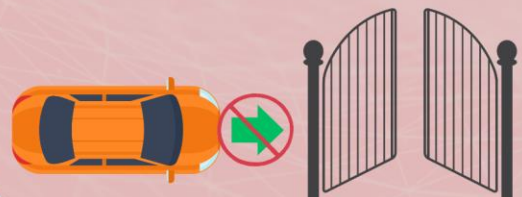
Voltea hacia la lectora cuando el portón se encuentre completamente cerrado.

Espera a que el portón abra por completo antes de avanzar en tu vehículo.



No voltees hacia la lectora cuando el portón se encuentre abierto, ya que no se tendrá la seguridad de que haya leído correctamente el facial.

No avances mientras el portón se encuentre en el proceso de apertura.



Si un vehículo ingresa o sale antes, es importante permitir que concluya el ciclo de las barreras o portones, esperando a que cierre por completo antes de registrar el rostro, de esta manera evitamos que el sistema se bloquee y cause algún accidente o contratiempo.

Multa por daño a pluma o
portón \$9,000
más gastos de reparación.