

# 2016 RWD 網站 01

型態:單頁型網頁 [網站樣板](#)

## 網站資料夾結構

www/2016rwd1/

www/2016rwd1/css/

↑ 請於其下新增檔案

style.css, rwd1.css。其餘檔案我會給

www/2016rwd1/css/fontello/

www/2016rwd1/js/

↑ 請於其下新增檔案

2016rwd1.menu.js。其餘檔案我會給

www/2016rwd1/images/

www/2016rwd1/font/

www/2016rwd1/source/

準備頁籤圖片

32\*32 pixel

\*.png or \*.gif or \*.jpg

準備 facebook poster image

1200\*630 pixel

命名 fb.jpg，並置於 www/2016rwd1/images/ 下

哭天一下

所有網頁建置所需檔案須以英文小寫命名，空格以\_替代

請不要再出現 **中文**

www/2016rwd1/source/ 內檔案不在限制範圍中，因不需上傳。

## 網頁 HTML 結構

```
|body
|-|#page.ui-bgc-light
|--|nav.ui-bgc-light.f-n
|---|div.gw-12.omega.pos-r>
|----|svg.logo-bg
|---|ul.ui-menu.anchor
|----|li
|-----|a[data-scroll]
-----nav end

|--|header.gw-12.omega#target
|---|.ng-6.ui-bg-light.fn
|----|h1.f-dec.ta-c
|-----|sup.block
|----|ul.anchor
|-----|li
|-----|a[data-anchor]
|----|p
|-----|a
|----|div.mask.ui-bgc-light.ta-c
|-----|i.icon-menu
-----

|---|.ng-6.fn
|----|h6.ta-c.f-dec
|----|div.pt-1.ng-12.pc
|-----|a
|----|div.mask.bgc-dark.ta-c
|-----|i.icon-down-open
-----header end

|--|.main-region.ui-bgc-light
|---|article.gw-12.omega.pt-5#a-works
|----|section.container.cf.pb-1
|-----|h2.f-b.pb-1{區段標題}
|-----|.row-inner
|-----|.ng-6.f-dec
|-----|a.gw-12.omega
|-----|picture
|-----|source[srcset][media]*3
|-----|img
```

```

|-----|span.ani-info
|-----|.ng-6
|-----|.pd-box.f-n
|-----|h5{article title}
|-----|p{article content}
-----.main-region article end
|---|article.gw-12.omega.pt-5#a-about
|----|section.container.cf.pd-1
|-----|h2.f-b.pb-1{區段標題}
-----
|-----|div.gw-12.omega.pt-1
-----
|-----|div.gw-4.omega.pb-3
|-----|img.ui-img100
-----
|-----|div.gw-6.f-dec
|-----|p
|-----|p.pt-3
|-----|a.ui-link
|-----|div.gw-12.omega/* 其下 h5 與 p 為重複元素 * 2 組 */
|-----|h5.f-b.pt-3.gw-12.omega
|-----|p.separate
|-----|i
|-----|span
-----
|-----|div.gw-2.pc{&nbsp;}
|-----|div.gw-12.omega.pt-3.f-n
|-----|h2.f-b.pb-1{區段標題}
|-----|figure.gw-3*4 /* 為重複元素 * 4 組 */
|-----|h5.block{標題}
|-----|figcaption.block.pd-1{內文}
-----.main-region article end
|---|article.gw-12.omega.pt-5#a-contact
|----|section.container.cf.pd-1
|-----|h2.f-b.pb-1{區段標題}
|-----|h5.f-n.ui-font-black3{加點短敘述}
|-----|h1.f-b.block.pt-3
|-----|a.ui-link
|-----|div.gw-12.omega.ta-c.pt-1.mobi>
|-----|a.ui-link[data-scroll][href="#page"]

```

```
-----main-region article end
|---| footer.gw-12.omega.pd-1.ui-bgc-dark.f-dec
|----| div.container.cf.pt-1
|-----| p
|-----| span.block
-----main-region footer end
```

# HTML 標記

## header 區域



```
|header.gw-12.omega#target
|-|(.ng-6.ui-bg-light.fn)+(.ng-6.fn)

first .ng-6
|--|(h1.f-dec.ta-c>sup.block)+(ul.anchor>(li>a[data-scroll])*3)+
(p>a)+(div.mask.ui-bgc-light.ta-c>i.icon-menu-1)

second .ng-6
|--|(h6.ta-c.f-dec)+(div.pt-1.ng-12.pc>a)+(div.mask.bgc-dark.ta-
c>i.icon-down-open)
```

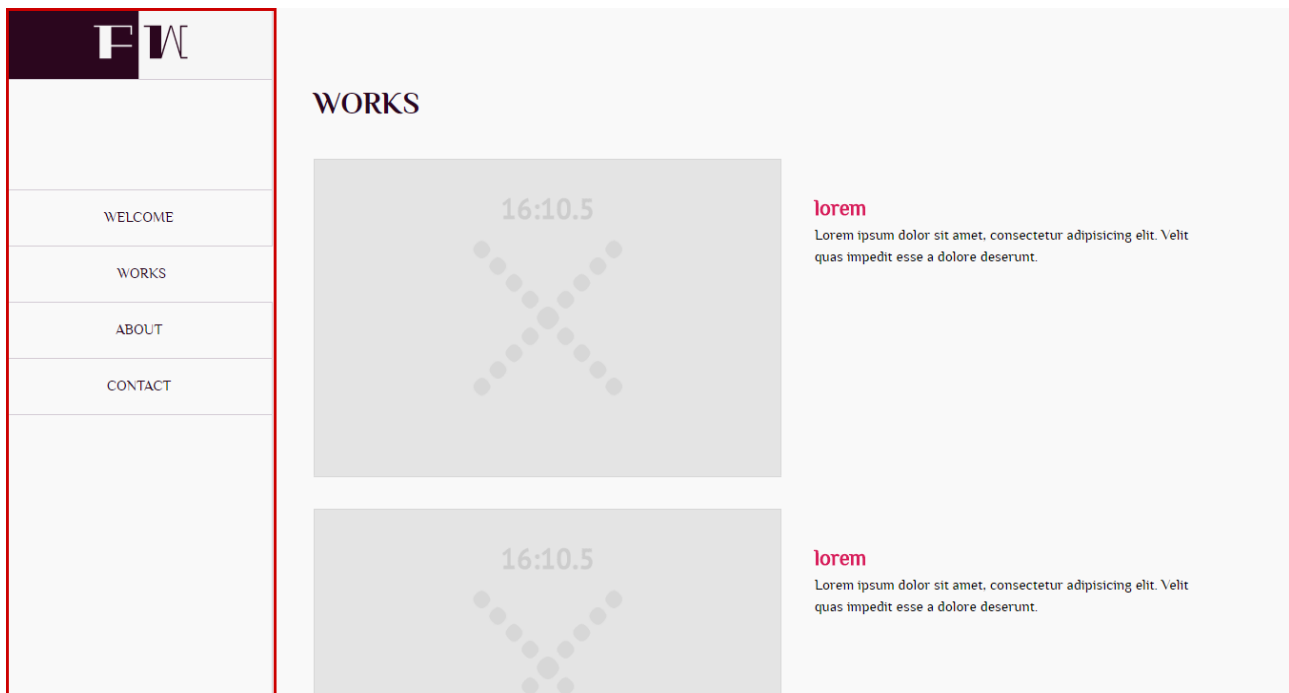
背景圖片尺寸

header.jpg

1920\*1280

# HTML 標記

## nav 區域



```
| nav.ui-bgc-light.f-n  
|-| div.gw-12.omega.pos-r>svg.logo-bg  
|-| ul.ui-menu.anchor>(li>a[data-scroll])*4
```

logo SVG 尺寸

logo.svg viewBox

88\*30 pixel

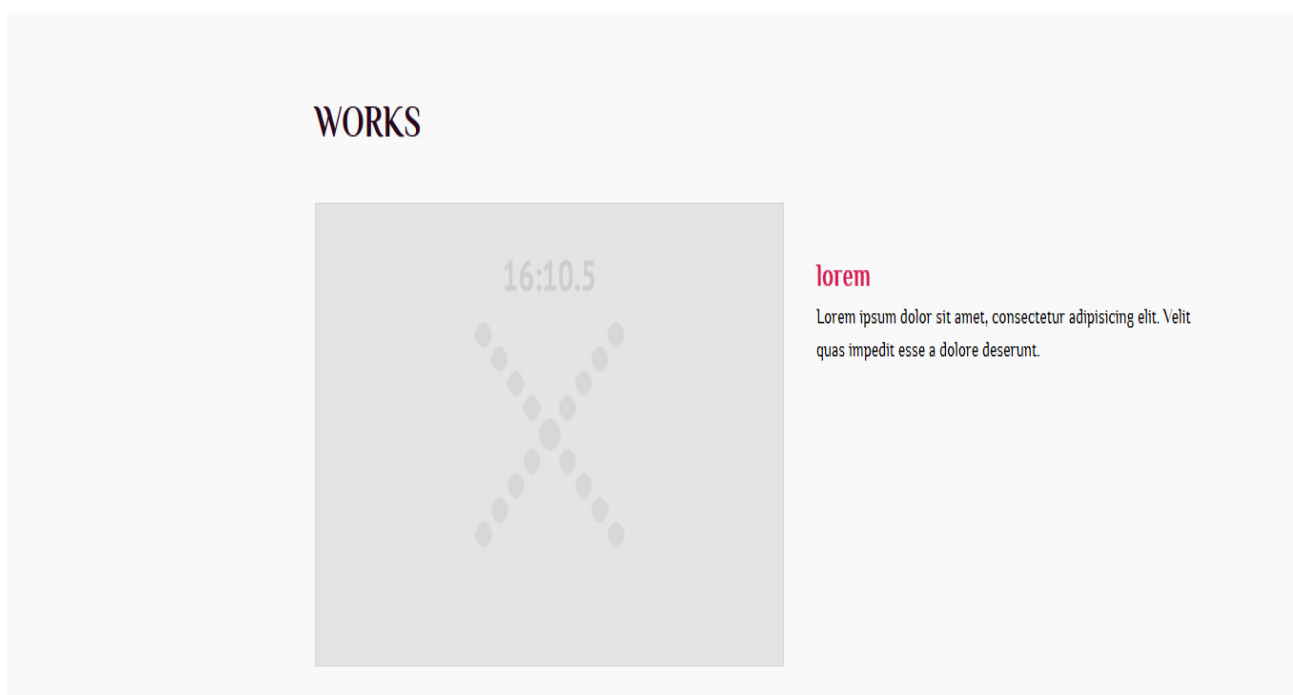
# HTML 標記

**.main-region 區域**

**分為 article \* 3**

**footer \* 1**

```
div.main-region.ui-bgc-light
((article.gw-12.omega.pt-5#a->section.container.cf.pb-1)*3)+
(footer.gw-12.omega.pd-1.ui-bgc-dark.f-drc>div.container.cf.pt-1)
```



第一 article#a-works section 內

h2.f-b.pb-1{區段標題}

.row-inner

.ng-6.f-dec>a.gw-12.omega>(picture>(source[srcset]\*3)+(img))+(span.ani-info)

.ng-6>.pd-box.f-n>(h5{內文標題})+(p{內文})

<!--picture ie 註解，須包住 srcset 元素-->

<!--[if IE 9]><video style="display: none;"><![endif]-->

<!--[if IE 9]></video><![endif]-->

<!--picture srcset 元素 語法-->

<source srcset="/2016rwd1/images/works1-2x.png" media="(min-width: 1121px)">

<source srcset="/2016rwd1/images/works1-1x.png" media="(min-width: 801px)">

<source srcset="/2016rwd1/images/works1-s.png" media="(min-width: 300px)">

<!--4 次重複區域為 section.container.cf 與其下所有子元素-->

picture source 元素 所需圖片尺寸比例

media min-width: 1121px \* 4 張

16:10.5 works-2x

media min-width: 801px \* 4 張

15:16 | works-1x

media min-width: 300px \* 4 張

16:10 | works-s



# HTML 標記

.main-region 區域

分為 article \* 3  
footer \* 1

## ABOUT ME

Lorem ipsum dolor sit amet, consectetur adipisicing elit. Aut sequi quidem iusto cumque ratione labore cupiditate nostrum error distinctio ab repellat saepe animi, facere nihil. Repellendus, sed incidunt! Laudantium, nesciunt.

Lorem ipsum dolor sit amet, consectetur adipisicing elit. Ad, sint, in. Eum facere rerum laboriosam cum officiis neque quos iusto? Lorem ipsum dolor sit amet, consectetur adipisicing elit. Amet, modi eos temporibus dolore tempore commodi. Hic quod iure, totam tempore. [send me mail](#)



### Education

1911 ~ 1921

Lorem ipsum dolor sit amet, consectetur adipisicing elit. Molestias, aspernatur voluptatum veniam quidem, illo nostrum.

1923 ~ 1999

Lorem ipsum dolor sit amet, consectetur adipisicing elit. Dicta, fugiat!

### Experience

Job 01

Lorem ipsum dolor sit amet, consectetur adipisicing elit. Molestias, aspernatur voluptatum veniam quidem, illo nostrum.

Job 02

Lorem ipsum dolor sit amet, consectetur adipisicing elit. Dicta, fugiat!

## BENEFITSs

### Benefits 01

Lorem ipsum dolor sit amet, consectetur adipisicing elit. Id laborum similique perferendis molestias voluptate, accusamus voluptas culpa ab.

### Benefits 02

Lorem ipsum dolor sit amet, consectetur adipisicing elit. Nisi, recusandae?

### Benefits 03

Lorem ipsum dolor sit amet, consectetur adipisicing elit. Distinctio qui, accusantium, neque suscipit maiores fugiat deleniti. Corporis.

### Benefits 04

Lorem ipsum dolor sit amet, consectetur adipisicing elit. In eventet laboriosam, nihil aliquid nesciunt dolorum.

第 2 article#a-about section 內

h2.f-b.pb-1{區段標題}

div.gw-12.omega.pt-1>(.gw-4.omega.pb-3)+(.gw-6.f-dec)+(.gw-2.pc))

.gw-4.omega 內  
img.ui-img100

.gw-6 內  
(p)+(p.pt-3>a.ui-link)+(div.gw-12.omega>((h5.f-b.pt-3.gw-12.omega)+  
(p.separate>(i+span))\*2)\*2)

.gw-2 內  
&nbsp;

.gw-12 最後一 figure.gw-3 元素 加上 class omega  
div.gw-12.omega.pt-3.f-n  
(h2.f-b.pb-1{區段標題})+(figure.gw-3>(h5.block{標題})+(figcaption.block.pd-1{內  
文}))\*4

about.svg 尺寸  
100\*100 pixel  
可自行設計或至 [freepik](https://www.freepik.com) 挑個喜歡的改成 svg

# HTML 標記

**.main-region 區域**

**分為 article \* 3**

**footer \* 1**

3Q for visit this site.

Lorem ipsum dolor sit amet, consectetur adipiscing elit.

Mail ME or Say Hello [example@gmail.com](mailto:example@gmail.com)

第 3 article#a-contact section 內

h2.f-b.pb-1{區段標題}

h5.f-n.ui-font-black3{加點短敘述}

h1.f-b.block.pt-3>a.ui-link

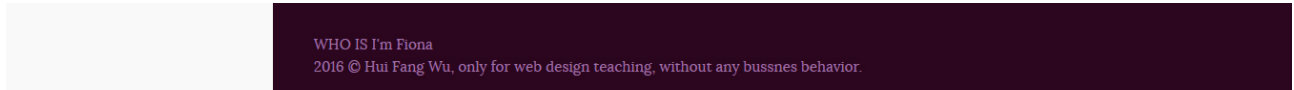
div.gw-12.omega.ta-c.pt-1.mobi>a.ui-link[data-scroll][href="#page"]

# HTML 標記

**.main-region 區域**

**分為 article \* 3**

**footer \* 1**



footer div.container 內  
p>span.block{版權宣告}

**請於網站完成後第二日繳交作品並以以 ftp 上傳網路空間  
給我網站連結與檔案**