

# Idea

September 21, 2020

## نظرة عامة

فكرة التطبيق جاءت من حاجة الأشخاص للحصول على أحدث التصاميم من ال Mobile covers والتي تتنوع بين عدة أقسام وعدة مواضيع والتي تتناغم مع رغبات المستخدمين و تتناسب مع اهتماماتهم وذلك يتضمن عملية تصفح وشراء وطلب تصاميم خاصة من فريق المصممين من خلال واجهات مرنة , متفاعلة وسهلة الاستخدام.

## الأهداف

1. تأمين خدمة آمنة ومريحة للمستخدمين
2. توفير وقت عملية اختيار التصاميم
3. توفير عملية الشراء عبر الإنترنت من خلال التطبيق
4. توفير خدمة الطلب الخاص لتحويل رغبات المستخدمين الى تصاميم حية

الواجهات التفاعلية

## □ واجهة الترحيب



## الواجهة الرئيسية

☐ تتكون الواجهة الرئيسية من عارض الصور يقوم بعرض

☐ بعض الصور التي تقوم الشركة بتصميمها

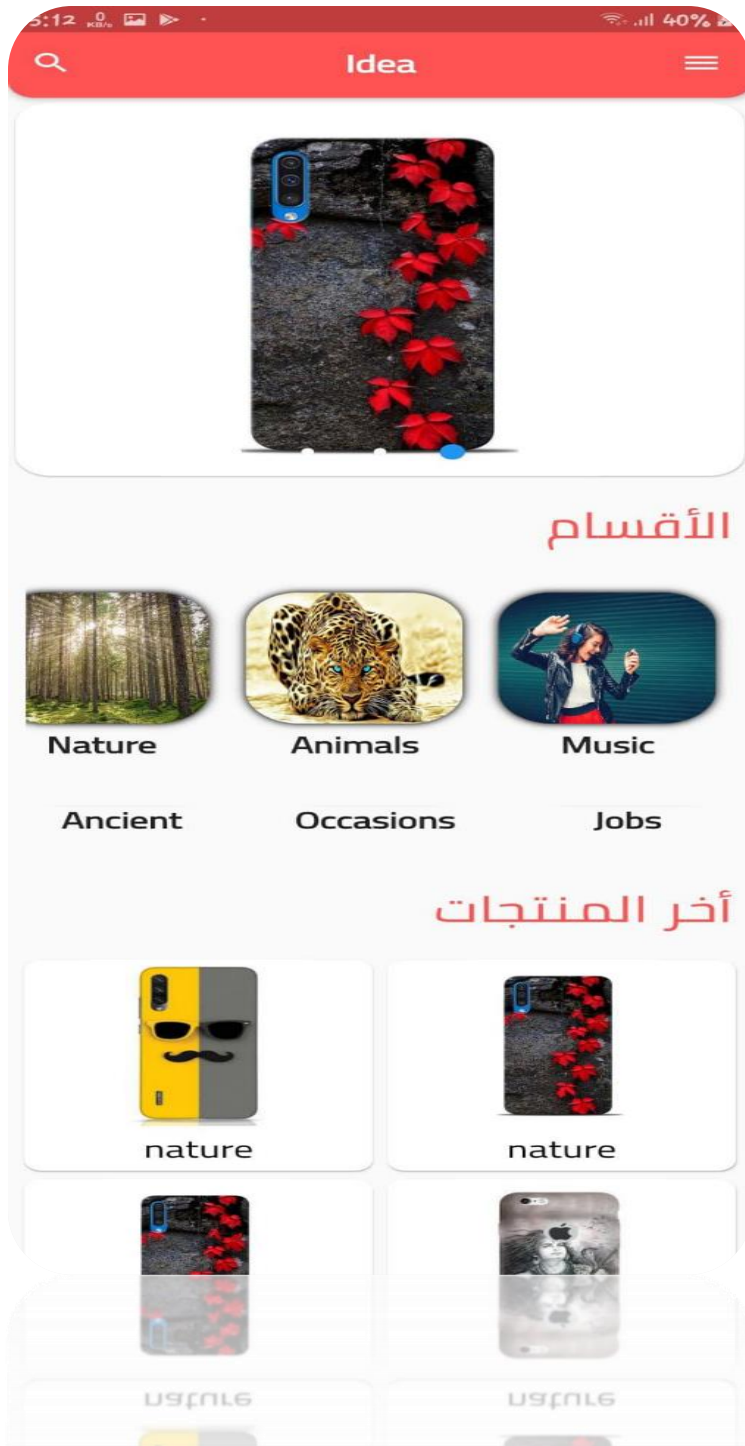
☐ في اسفله تتوضع الأقسام يمكن للمستخدم التصفح ضمنها

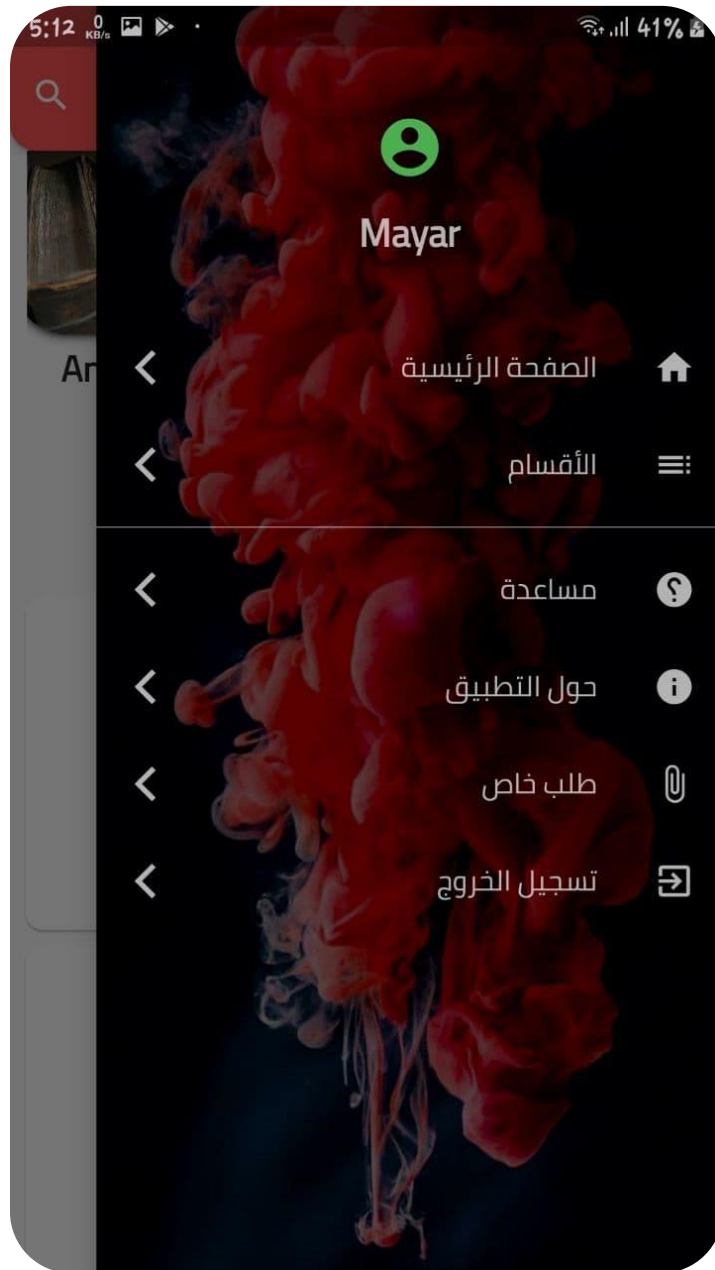
☐ وفي اسفل الواجهة توجد قائمة بأحدث التصميم والتي

☐ نتحدث تلقائيا في حال كان هناك تصميم جديدة

في الأعلى يوجد شريط NAVBAR يحتوي على زر البحث

وزر القائمة .





☐ واجهة التنقلات

☐ واجهة التنقلات عبارة عن قائمة :

☐ الصفحة الرئيسية : للعودة للصفحة الرئيسية

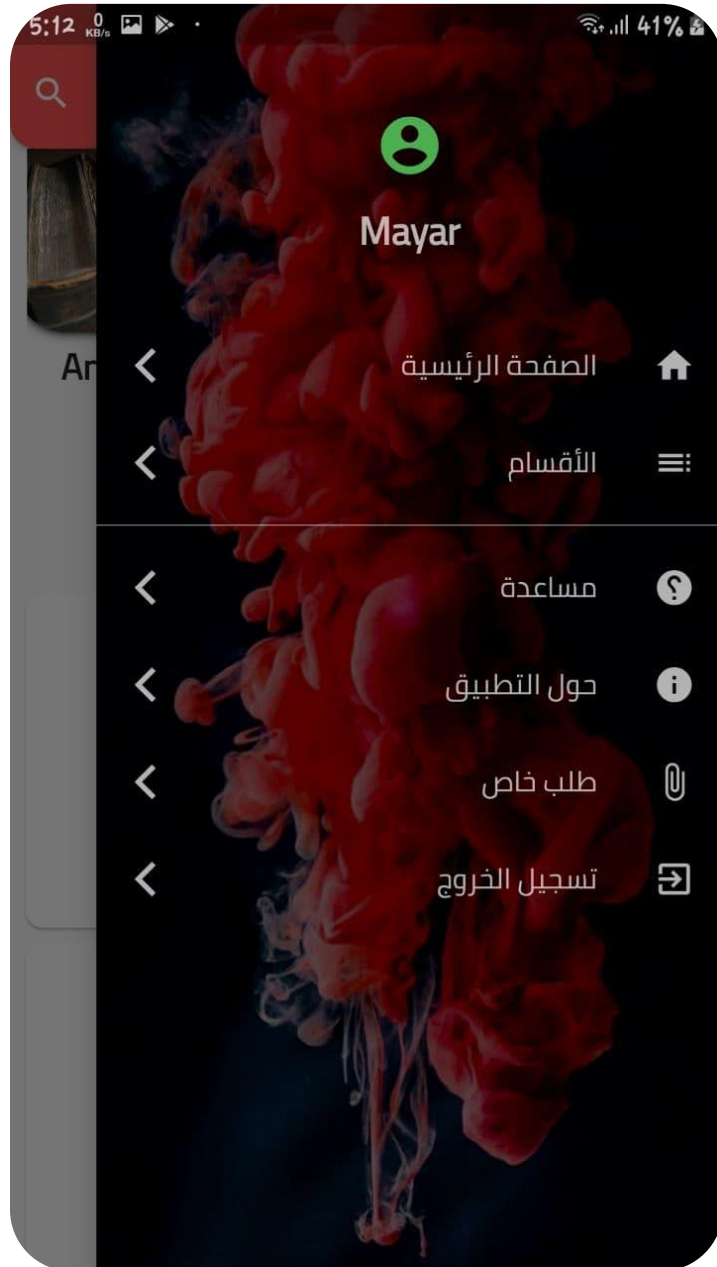
☐ الأقسام : للذهاب للواجهة الخاصة بالأقسام

☐ مساعدة : العودة لشاشة الترحيب

☐ حول التطبيق : للذهاب لواجهة حول التطبيق والتي فيها

☐ معلومات تتعلق بالتطبيق





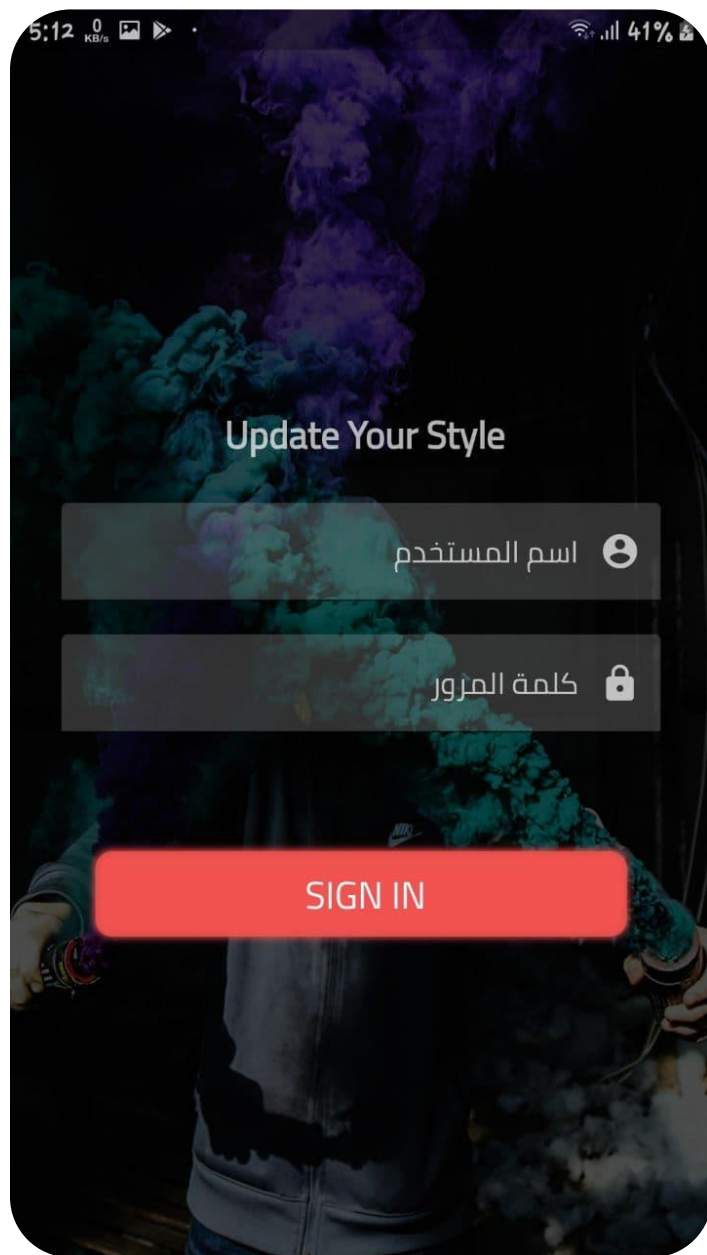
☐ طلب خاص : للذهاب لواجهة الطلب الخاص التي يقوم

☐ المستخدم بها بتحديد صورة معينة لتقوم الشركة بتصميمها

☐ تسجيل الخروج/تسجيل الدخول : يقوم المستخدم بتسجيل

دخوله عبر واجهة تسجيل الدخول وتسجيل خروجه لدى

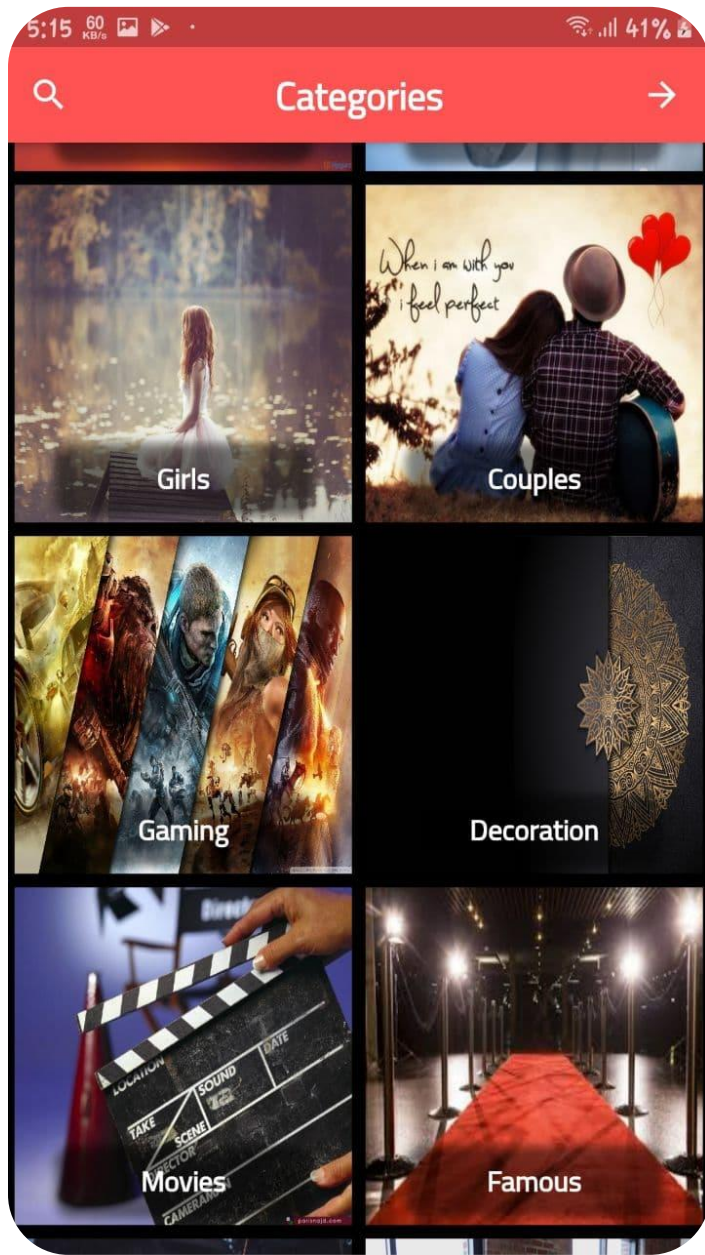
الضغط على تسجيل الخروج



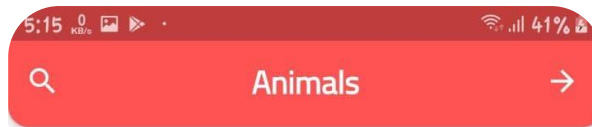
☐ واجهة تسجيل الدخول

☐ يقوم المستخدم بتسجيل الدخول بملئ اسم المستخدم وكلمة

☐ المرور التي تحددهم الشركة للمستخدم



واجهة الأقسام



واجهة عرض النماذج

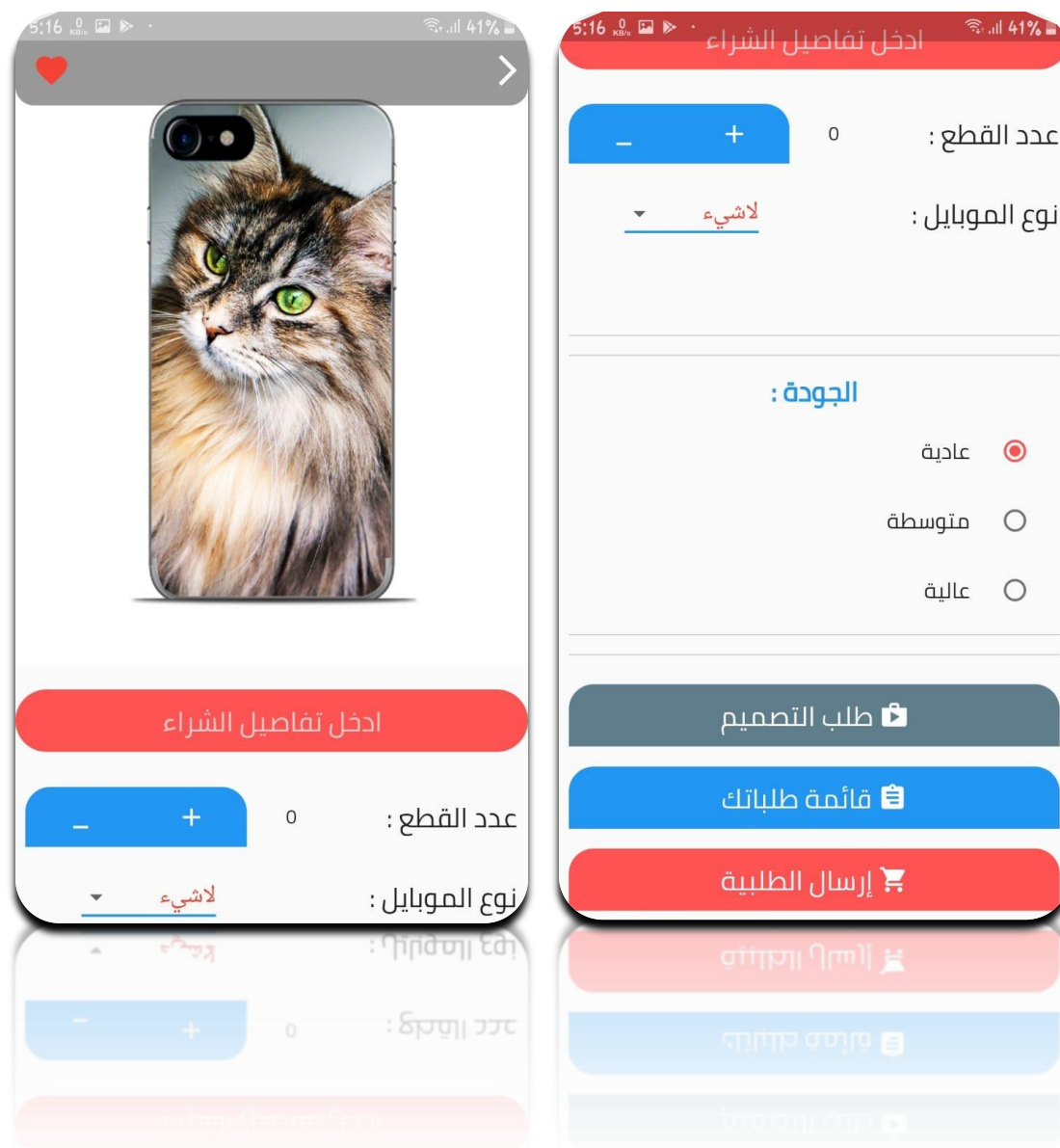


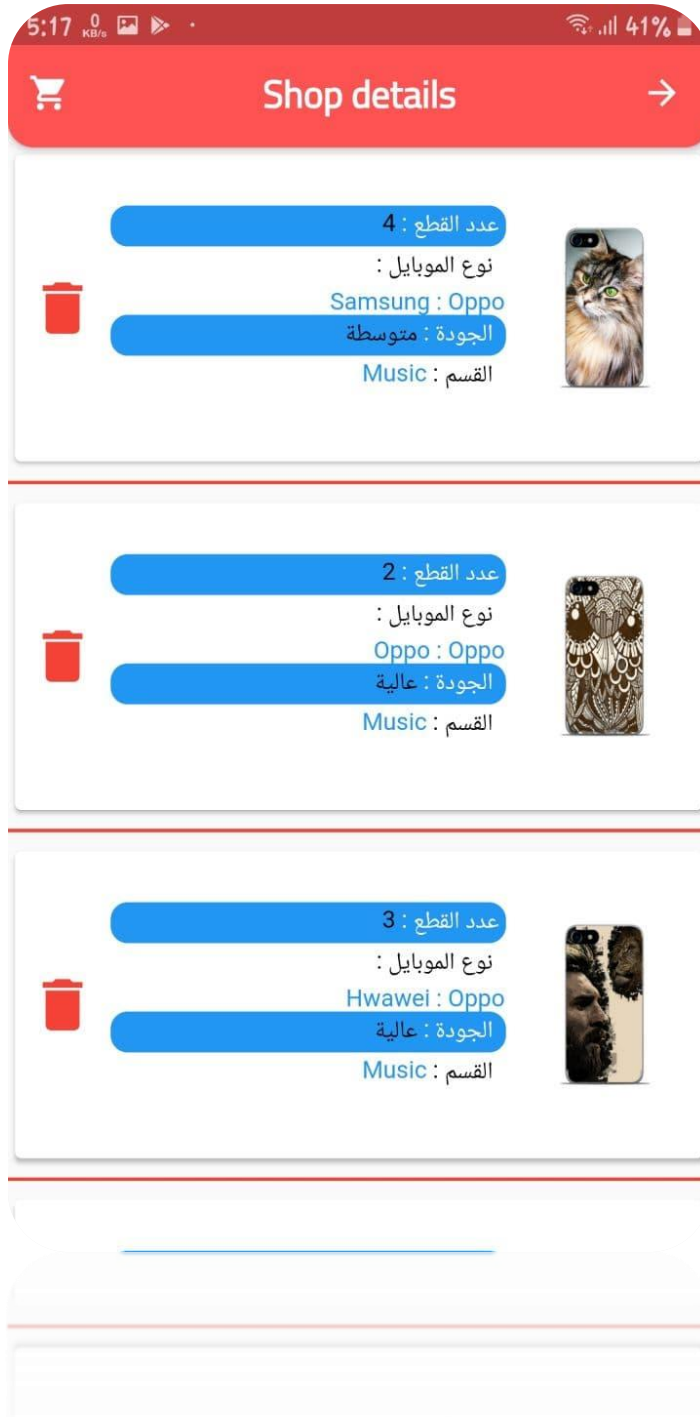




واجهة عرض التفاصيل

يقوم المستخدم بانتقاء التصميم الذي يريده يحدد  
الكمية ونوع الموبايل والجودة ويقوم بطلب  
التصميم لاضافة الطلبية الى سلة المشتريات





واجهة سلة المشتريات

في هذه الواجهة يوجد كامل الطلبية التي طلبها  
المستخدم يمكنه تعديل القائمة قبل ارسالها للشركة  
بالضغط على زر السلة

## الترحيب بالطلب الخاص



## واجهة الطلب الخاص

في هذه الواجهة يقوم المستخدم بإضافة صورة من جهازه كما ذكرنا سابقا وإضافة شرح عن فكرته التي يريدناها ☐ ونوع الجوال الذي يملكه ومن ثم يقوم بإرسال الطلب

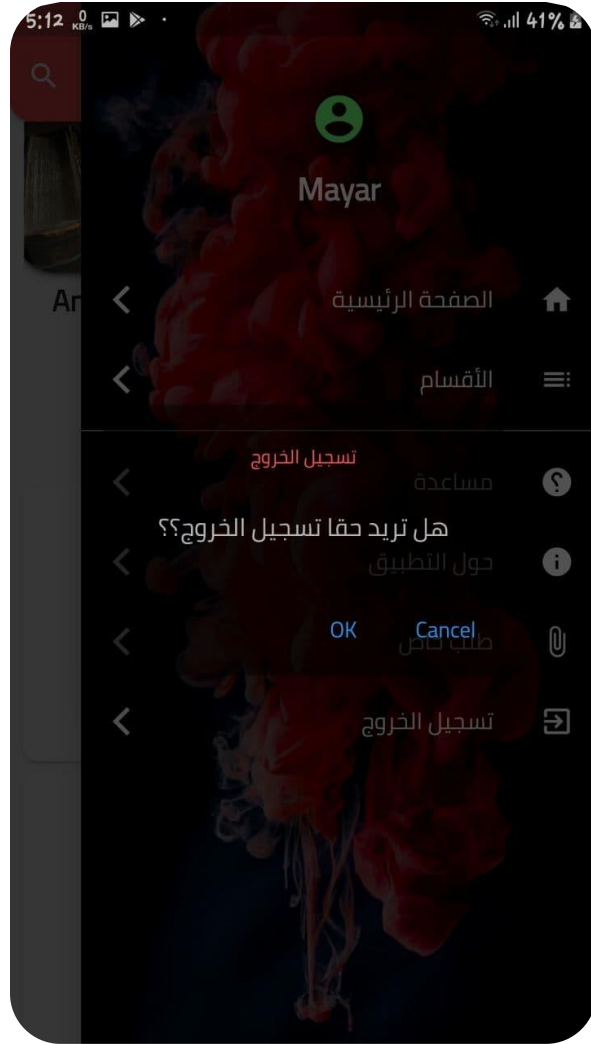




□ واجهة حول التطبيق



## **Alternative Cases**



تسجيل الخروج

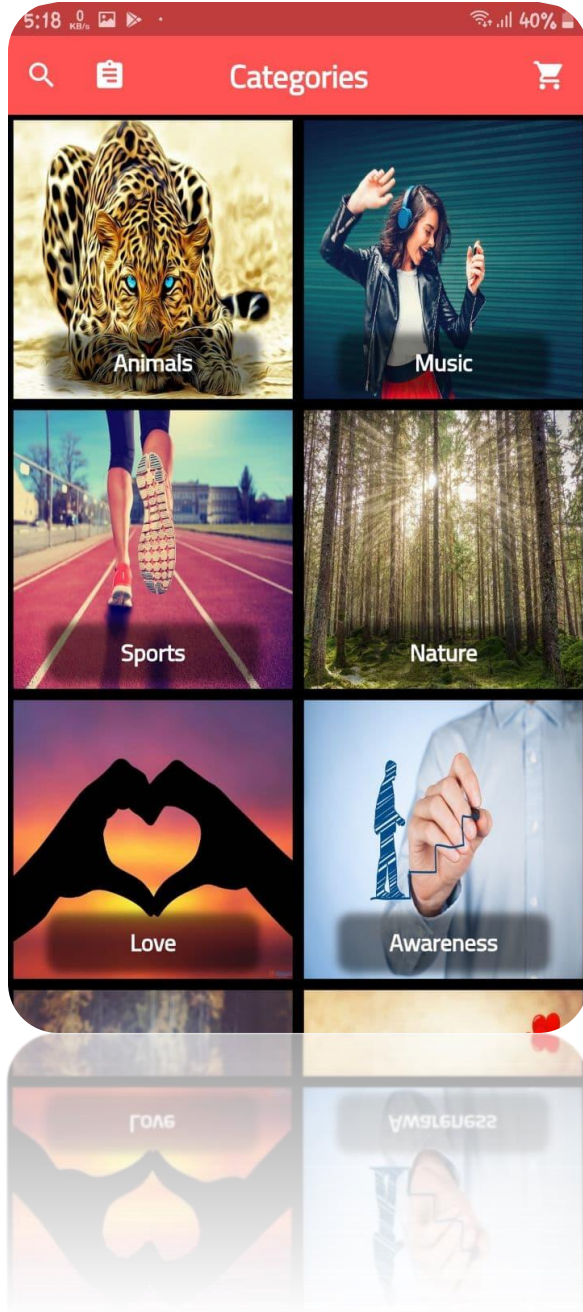
يقوم المستخدم بتسجيل خروجه كما ذكرنا  
بالضغط على تسجيل الخروج فنظهر رسالة تأكيد  
العملية





رمز الفائزة والسلة

اذا كانت قائمة الطلبات غير فارغة تظهر هذه  
الرموز في اعلى الشريط لينمكن المستخدم من  
ارسال الطلبية من هذه الواجهة أيضا





5:16 0 KB/s 41% ادخل تفاصيل الشراء

عدد القطع : 0

نوع الموبايل :


الموديل :

الجودة :

عادية ☐

متوسطة ☐

عالية ☐

طلب التصميم 

قائمة طلباتك 

إرسال الطلبية 

إرسال الطلبية 

إرسال الطلبية 

إرسال الطلبية 



الواجهة غير مفعلة

إذا لم يكن المستخدم مسجل دخوله إلى التطبيق

سيتم إلغاء تفعيل الواجهة المتعلقة بعرض

تفاصيل التصميم ولن يتمكن من الطلب