

共通ヘッダー

ログイン前

pyGround

ログイン

ログイン後

pyGround

ユーザーネーム

ログアウト

トップページ

ヘッダー

pyGround

サイトの説明が入ります。サイトの説明が入ります。サイトの説明が入ります。サイトの説明が入ります。サイトの説明が入ります。サイトの説明が入ります。サイトの説明が入ります。サイトの説明が入ります。サイトの説明が入ります。

登録

ログイン

playground

問題

問題一覧

自問題一覧

フォロー

フォロワー一覧

フォロワー一覧

フォロー認証

ブックマーク

ブックマーク一覧

ユーザー

ユーザー一覧

プロフィール

退会

ヘッダー	
pyGround	
username	<input type="text"/>
email	<input type="text"/>
password	<input type="password"/>
password確認	<input type="password"/>
<input type="button" value="登録"/>	

入力

パスワードは確認のため2回
入力

登録ボタン

全て入力し登録ボタンを押
す。

正常に処理されメールが送ら
れれば「メール送信」のメッ
セージが、そうでなければ
「失敗」のメッセージが表示
される

ヘッダー	
pyGround	
登録が完了したメッセージを表示	
<input type="button" value="プロフィールへ"/>	

プロフィール へボタン

プロフィール詳細へ移動する

ヘッダー

pyGround

email

password

ログイン

ログインボタン

ログインに成功するとプレイ
グランド画面へ

ヘッダー

pyGround

退会についての文章を表示。退会についての文章
を表示。退会についての文章を表示。退会につい
ての文章を表示。退会についての文章を表示。退
会についての文章を表示。
退会処理に失敗したらそのメッセージも表示

退会する

退会ボタン

退会が正常に終了すればトッ
プページに遷移、そうでなけ
ればこのページに遷移

ヘッダー				
ユーザー一覧				サイドバー
<div><div></div><div>フォローする</div></div>	<div><div></div><div>フォローする</div></div>	<div><div></div><div>フォローする</div></div>	<div><div></div><div>フォローする</div></div>	
<div><div></div><div>フォローする</div></div>	<div><div></div><div>フォローする</div></div>	<div><div></div><div>フォローする</div></div>	<div><div></div><div>フォローする</div></div>	
ページネーション				

ユーザー

全てのユーザーが更新順に表示される。
プライベートユーザー意外のユーザーをクリックするとプロフィール詳細画面へ

フォローするボタン

該当のユーザーをフォローすることができる。
すでにフォローしている場合は無効化されている。

ヘッダー				
<div><div>アイコン</div><div>ユーザーネーム</div><div>メールアドレス</div><div>プロフィール</div></div>				サイドバー
<div><div>フォローする or 編集する</div><div>戻る</div></div>				
コードリスト				
<div></div>	<div></div>	<div></div>	<div></div>	
もっとみる				
フォローリスト				
<div></div>	<div></div>	<div></div>	<div></div>	
もっとみる				

フォローするボタン

自分意外のユーザーには「フォローする」ボタンが表示される。
すでにフォローしている場合は無効化されている。

戻るボタン

プロフィール一覧へ

プロフィール編集

戻る

アイコン

選択する

username

password

profile

登録









サイドバー

登録ボタン

登録処理が正常に済んだらプロフィール詳細へ、そうでなければ自画面遷移









戻るボタン

プロフィール詳細へ

ヘッダー				
<p>フォロワー一覧</p> <div> <div>  <div>フォロー解除</div> </div> <div>  <div>フォロー解除</div> </div> <div>  <div>フォロー解除</div> </div> <div>  <div>フォロー解除</div> </div> </div> <div> <div>  <div>フォロー解除</div> </div> <div>  <div>フォロー解除</div> </div> <div>  <div>フォロー解除</div> </div> <div>  <div>フォロー解除</div> </div> </div> <div>ページネーション</div>				サイドバー

フォロー解除ボタン

フォロー解除処理をして自画面へ遷移

ヘッダー				
<p>フォロワー一覧</p> <div> <div>  <div>フォローする</div> </div> <div>  <div>フォローする</div> </div> <div>  <div>フォローする</div> </div> <div>  <div>フォローする</div> </div> </div> <div> <div>  <div>フォローする</div> </div> <div>  <div>フォローする</div> </div> <div>  <div>フォローする</div> </div> <div>  <div>フォローする</div> </div> </div> <div>ページネーション</div>				サイドバー

フォローするボタン

フォロー処理をして自画面へ遷移

ヘッダー

フォロー申請一覧

許可

不許可

許可

不許可

許可

不許可

許可

不許可

許可

不許可

許可

不許可

許可

不許可

許可

不許可

ページネーション

サイドバー

許可ボタン

フォロー認証処理をして自画面へ遷移

不許可ボタン

フォロー認証処理をして自画面へ遷移

ヘッダー				
問題一覧				サイドバー
<div></div> <div>詳細</div>	<div></div> <div>詳細</div>	<div></div> <div>詳細</div>	<div></div> <div>詳細</div>	
<div></div> <div>詳細</div>	<div></div> <div>詳細</div>	<div></div> <div>詳細</div>	<div></div> <div>詳細</div>	
<div>ページネーション</div>				

詳細ボタン

問題詳細ページへ

ヘッダー				
問題管理				サイドバー
<div>問題作成</div>				
<div></div> <div>詳細</div>	<div></div> <div>詳細</div>	<div></div> <div>詳細</div>	<div></div> <div>詳細</div>	
<div></div> <div>詳細</div>	<div></div> <div>詳細</div>	<div></div> <div>詳細</div>	<div></div> <div>詳細</div>	
<div>ページネーション</div>				

問題作成

問題編集ページへ
URLにIDは渡さない

詳細ボタン

問題詳細ページへ

ヘッダー	
問題詳細	戻る
問題名 <input type="text"/>	
問題文 <input type="text"/>	
答え <input type="text"/>	
解けた人一覧	
<div><div></div><div>フォローする</div></div>	<div><div></div><div>フォローする</div></div>
<div><div></div><div>フォローする</div></div>	<div><div></div><div>フォローする</div></div>

サイドバー

戻るボタン

問題一覧、問題管理に遷移
jsの戻るイベントを使用する？

フォローするボタン

フォロー処理を実行し、自画面遷移

ヘッダー	
問題詳細	戻る
問題名 <input type="text"/>	
問題文 <input type="text"/>	
答え <input type="text"/>	
登録	

サイドバー

戻るボタン

問題詳細画面に遷移

登録ボタン

登録処理を実行し、成功すれば、問題詳細画面へ、そうでなければ自画面遷移

ヘッダー				
ブックマーク一覧				サイドバー
<div><div></div><div>解除</div></div>	<div><div></div><div>解除</div></div>	<div><div></div><div>解除</div></div>	<div><div></div><div>解除</div></div>	
<div><div></div><div>解除</div></div>	<div><div></div><div>解除</div></div>	<div><div></div><div>解除</div></div>	<div><div></div><div>解除</div></div>	
<div>ページネーション</div>				

解除ボタン

ブックマーク解除処理実行後
自画面遷移

ヘッダー		
コード名		<div>保存</div> <div>実行</div>
コード記述用テキストエリア	実行結果表示エリア	サイドバー

保存ボタン

保存処理実行後自画面遷移

実行ボタン

実行処理実行後自画面遷移

ヘッダー		
コード名		<div>保存</div>
<div>問題名</div>	<div>問題文</div>	<div>実行</div>
コード記述用テキストエリア	実行結果表示エリア 解答結果表示エリア	サイドバー

保存ボタン

保存処理実行後自画面遷移

実行ボタン

問題処理実行後自画面遷移