

Universidad Rafael Landívar

Estructura de Datos I

Ing. Moisés Alonso



# Manual de Administrador

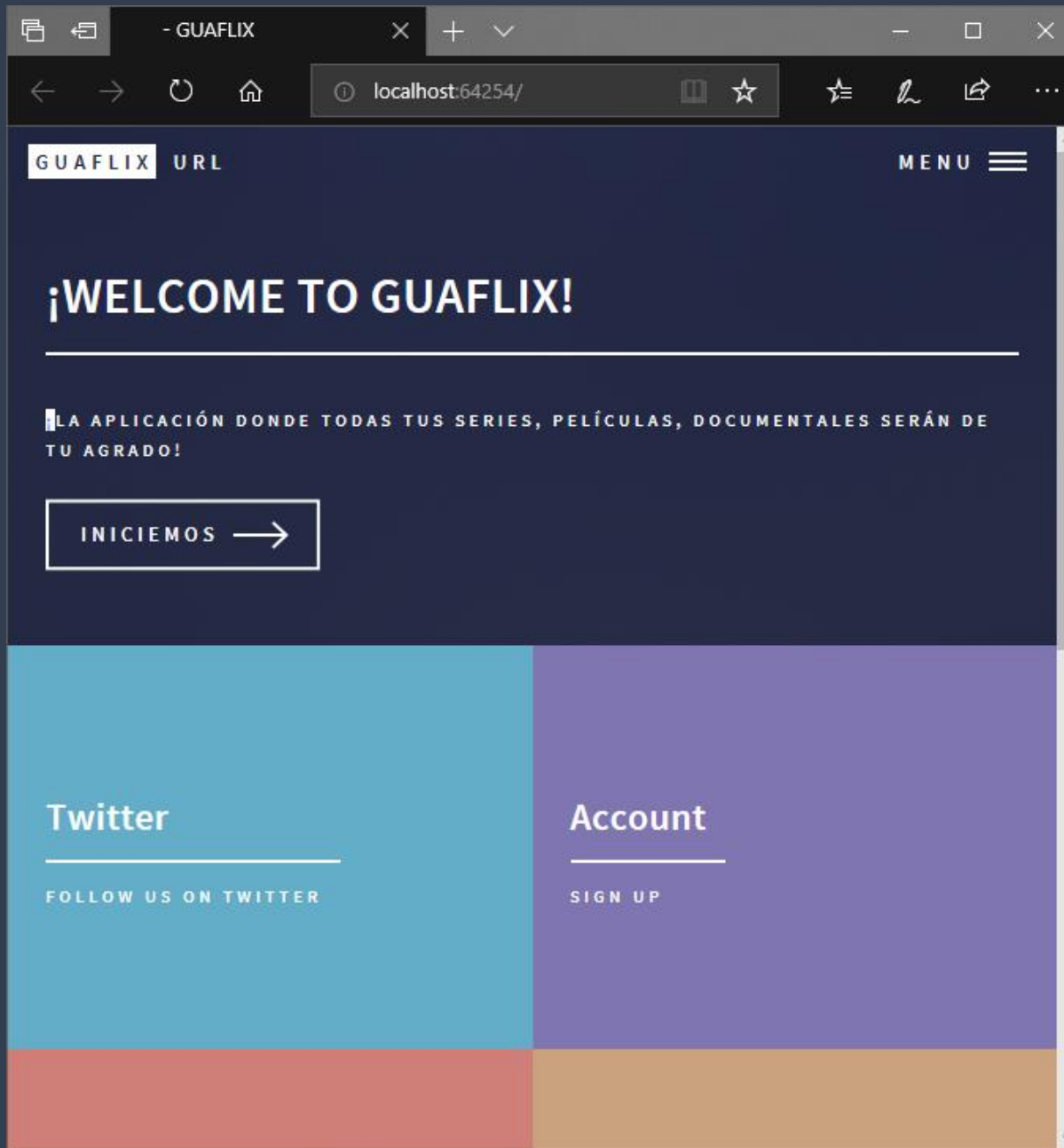


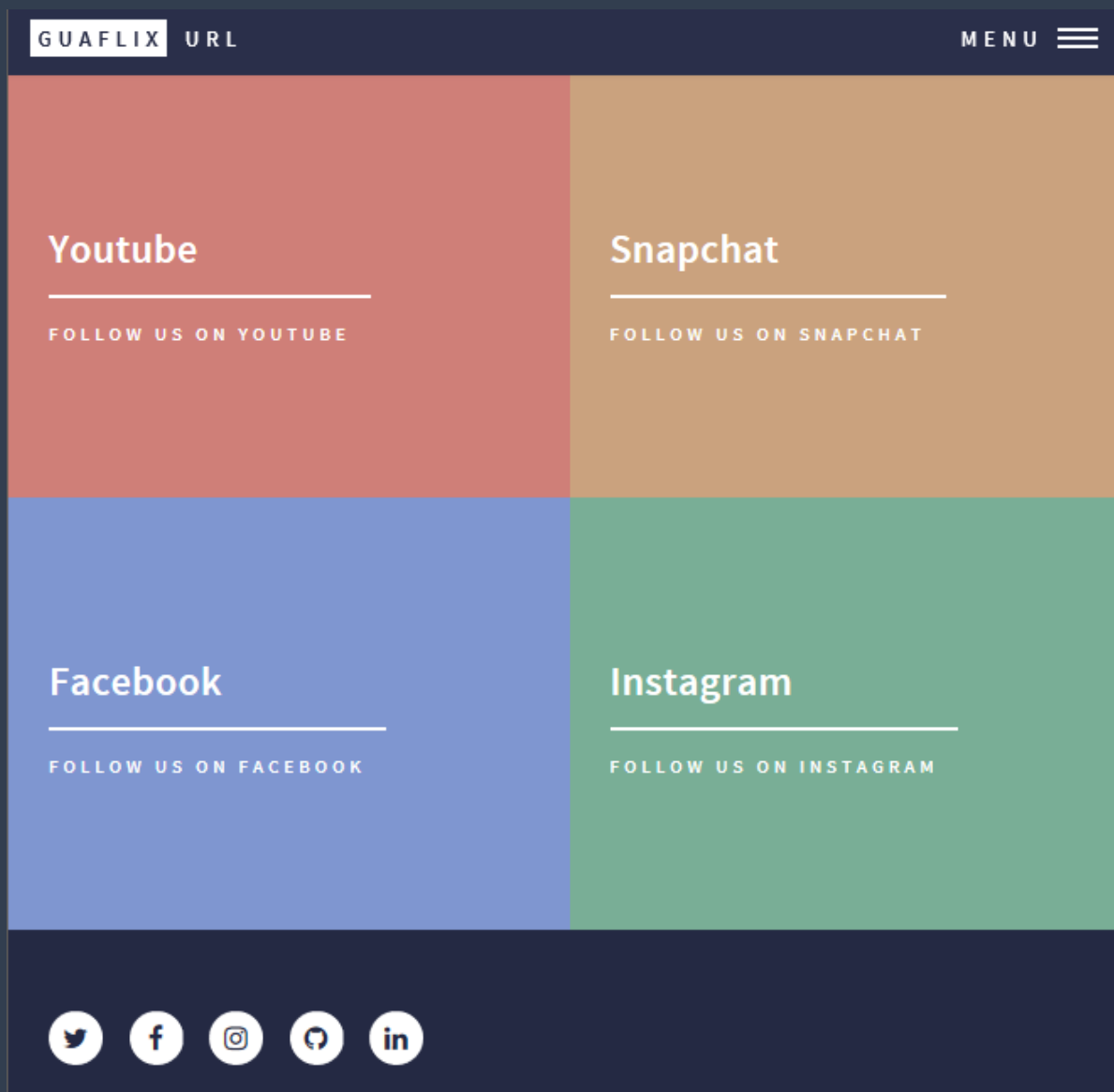
Lesly Dubon 1184117

Kevin Barrientos 1084517

Bienvenido al manual de usuario de Guaflix.Inc a continuacion podras observar paso a paso el uso del software:

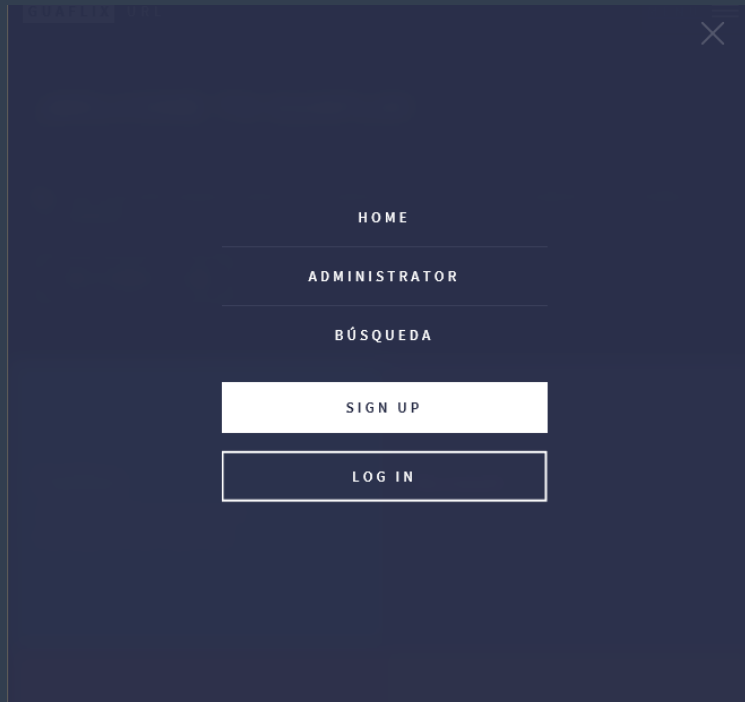
## Ventana de Inicio





Como se puede observar la ventana de inicio de Guaflix es amigable al usuario, por lo que podrás interactuar con la interfaz de una manera muy sencilla, sin complicarte la vida.

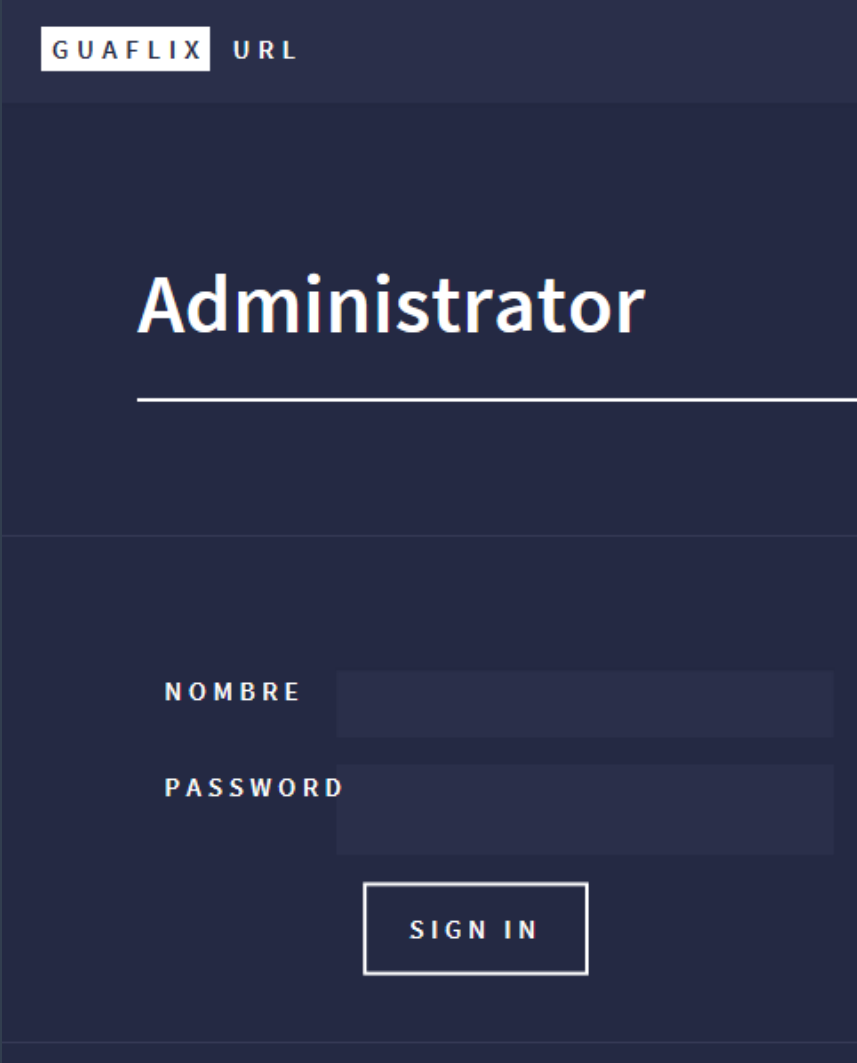
# Ventana de Menu



**Home:** Redirige a la ventana de inicio.

**Administrator:** Redigire al administrador, el cual sera el encargado de cargar los archivos y manternet actualizado los usuario.

## Ventana de Sign In



The image shows a dark-themed sign-in window. At the top left, there is a header bar with a white box containing the text 'GUAFLIX' and the text 'URL' to its right. Below this, the word 'Administrator' is centered in a large, white, sans-serif font, with a thin white horizontal line underneath it. Further down, there are two input fields. The first is labeled 'NOMBRE' in white capital letters to its left. The second is labeled 'PASSWORD' in white capital letters to its left. Below these fields is a white rectangular button with the text 'SIGN IN' in dark capital letters.

**Boton Sign In:** Permitira registrar al administrator, de manera que su usuario ("admin") y contraseña ("admin"), debera ser debidamente recordada, asi mismo sera registrado, y lo redigira a una ventana de Interfaz.

# Ventana de Interfaz Administrator

Administrator				
<div>AGREGAR</div> <div>CARGAR JSON</div> <div>CARGAR JSON DE USUARIO</div> <div>CERRAR SESIÓN</div>				
Tipo	Nombre	Año	Genero	
Documental	A	2003	Histórico	Delete
Documental	King	2000	Naturaleza	Delete
Documental	Queen	1999	R	Delete
Documental	History	2009	Histórico	Delete
Película	IT	2017	Terror	Delete
Película	Vengadores	2011	Acción	Delete

**Boton Cargar JSON:** Permitira cargar un archivo json con las peliculas, series, documentales, asi mismo, seran almacenadas en un Arbol B, y mostrado como una lista.

**Formato del archivo .json**



dataCatalogo.json

**Boton Agregar:** Permitira agregar las peliculas, series, documentales, etc. Que desee, el administrador.

**Boton Delete:** Permitira eliminar las peliculas, series, documentales, etc. Que desee, el administrador.

**Boton Cargar JSON DE USUARIOS:** Permitira cargar un archivo json con los usuarios,asi mismo, seran almacenadas en un Arbol B.

## Formato del archivo .json



users.json

---

**Boton Cerrar Sesion:** Permitira al administrador realizar una accion de Sign Out, **IMPORTANTE**(se almancenen todos los datos).

## Ventana de Cargar Json



GUAFLIX URL

# CargaArchivoJSON

---

Examinar...

IMPORT

**Boton Examinar:** Permitira al admintrador cargar el catalogo, y continuar agregando series, peliculas, deocumentales, etc.



# Ventana de Cargar Json Usuarios



The screenshot shows a web application interface with a purple header. In the top left corner, there is a logo 'GUAFLIX' and a text input field labeled 'URL'. The main heading is 'Carga de Archivo JSON de Usuarios'. Below this heading, there is a file upload area consisting of a text input field and a button labeled 'Examinar...'. At the bottom left of this area is a button labeled 'IMPORT'.

**Boton Examinar:** Permitira al admintrador cargar los usuarios a Guaflix.

# Ventana de Eliminar

GUAFLIX

URL

Delete Audiovisual

Tipo

Documental

Nombre

A

Año

2003

Genero

Histórico

ELIMINAR

Back to List

**Boton Eliminar:** Redigira al administrador, a otra vista donde podra ver el catalogo actualizado, con el elminato eliminado.

**Boton Back to List:** Redigira al administrador, a otra vista donde podra ver el catalogo.