


Málaga > Alameda

Congreso

2023	Comparado con 10 N - 2019			
	Votos	%	Votos	%
Participación	3.156	73,94 + 2,59%	3.002	71,35
Abstención	1.112	26,05 - 2,59%	1.205	28,64
Votos válidos	3.099	98,19 - 0,37%	2.959	98,56
A candidatura	3.064	98,87 + 0,23%	2.919	98,64
En blanco	35	1,12 - 0,23%	40	1,35
Votos nulos	57	1,80 + 0,37%	43	1,43

2023				Comparado con 10 N - 2019			
Candidaturas		Votos	%	Candidaturas		Votos	%
 PSOE	1.445	46,62	+ 1,74	 PSOE	1.328	44,88	
 PP	687	22,16	+ 9,32	 PP	380	12,84	
 SUMAR	677	21,84					
 VOX	227	7,32	-0,58	 VOX	234	7,90	
 PACMA	18	0,58	+ 0,25	 PACMA	10	0,33	
 FO	5	0,16					
 PUM+J	3	0,09	-0,01	 PUM+J	3	0,10	
 RECORTES CERO	2	0,06					
 CJ	0	0					

2023			Comparado con 10 N - 2019	
	Votos	%	Votos	%
Participación	859	68,71 + 0,74%	777	67,97
Abstención	391	31,28 -0,74%	366	32,02
Votos válidos	847	98,60 + 0,02%	766	98,58
A candidatura	837	98,81 -0,40%	760	99,21
En blanco	10	1,18 + 0,40%	6	0,78
Votos nulos	12	1,39 -0,02%	11	1,41

2023				Comparado con 10 N - 2019		
Candidaturas	Votos	%		Candidaturas	Votos	%
<div></div> PSOE	333	39,31	-3,77	<div></div> PSOE	330	43,08
<div></div> PP	289	34,12	+ 13,24	<div></div> PP	160	20,88
<div></div> VOX	145	17,11	-0,90	<div></div> VOX	138	18,01
<div></div> SUMAR	67	7,91				
<div></div> PACMA	2	0,23	-0,03	<div></div> PACMA	2	0,26
<div></div> FO	1	0,11				
<div></div> PUM+J	0	0	-0,13	<div></div> PUM+J	1	0,13
<div></div> CJ	0	0				
<div></div> RECORTES CERO	0	0				





2023			Comparado con 10 N - 2019	
	Votos	%	Votos	%
Participación	682	78,21 + 4,31%	677	73,90
Abstención	190	21,78 -4,31%	239	26,09
Votos válidos	668	97,94 -0,43%	666	98,37
A candidatura	663	99,25 -0,14%	662	99,39
En blanco	5	0,74 + 0,14%	4	0,60
Votos nulos	14	2,05 + 0,43%	11	1,62

2023				Comparado con 10 N - 2019		
Candidaturas	Votos	%		Candidaturas	Votos	%
<div></div> PSOE	299	44,76	-3,43	<div></div> PSOE	321	48,19
<div></div> PP	184	27,54	+ 11,93	<div></div> PP	104	15,61
<div></div> VOX	89	13,32	+ 0,11	<div></div> VOX	88	13,21
<div></div> SUMAR	85	12,72				
<div></div> FO	3	0,44				
<div></div> PACMA	3	0,44	-0,16	<div></div> PACMA	4	0,60
<div></div> PUM+J	0	0	0	<div></div> PUM+J	0	0
<div></div> CJ	0	0				
<div></div> RECORTES CERO	0	0				






2023			Comparado con 10 N - 2019	
	Votos	%	Votos	%
Participación	236	79,19 + 0,75%	222	78,44
Abstención	62	20,80 -0,75%	61	21,55
Votos válidos	234	99,15 + 0,96%	218	98,19
A candidatura	231	98,71 + 0,09%	215	98,62
En blanco	3	1,28 -0,09%	3	1,37
Votos nulos	2	0,84 -0,96%	4	1,80

2023				Comparado con 10 N - 2019		
Candidaturas	Votos	%		Candidaturas	Votos	%
<div></div> PSOE	86	36,75	-3,61	<div></div> PSOE	88	40,36
<div></div> PP	85	36,32	+ 19,35	<div></div> PP	37	16,97
<div></div> VOX	41	17,52	-4,49	<div></div> VOX	48	22,01
<div></div> SUMAR	17	7,26				
<div></div> FO	1	0,42				
<div></div> PACMA	1	0,42	-0,03	<div></div> PACMA	1	0,45
<div></div> PUM+J	0	0	0	<div></div> PUM+J	0	0
<div></div> CJ	0	0				
<div></div> RECORTES CERO	0	0				



2023			Comparado con 10 N - 2019	
	Votos	%	Votos	%
Participación	3.230	68,66 + 1,84%	3.012	66,82
Abstención	1.474	31,33 -1,84%	1.495	33,17
Votos válidos	3.188	98,69 + 0,26%	2.965	98,43
A candidatura	3.164	99,24 + 0,22%	2.936	99,02
En blanco	24	0,75 -0,22%	29	0,97
Votos nulos	42	1,30 -0,26%	47	1,56

2023			Comparado con 10 N - 2019		
Candidaturas	Votos	%	Candidaturas	Votos	%
 PP	1.243	38,98 + 18,51	 PP	607	20,47
 PSOE	885	27,76 -2,32	 PSOE	892	30,08
 VOX	728	22,83 -9,10	 VOX	947	31,93
 SUMAR	267	8,37			
 PACMA	30	0,94 + 0,03	 PACMA	27	0,91
 FO	4	0,12			
 PUM+J	4	0,12 -0,01	 PUM+J	4	0,13
 RECORTES CERO	2	0,06			
 CJ	1	0,03			














2023			Comparado con 10 N - 2019	
	Votos	%	Votos	%
Participación	446	66,07 -1,82%	461	67,89
Abstención	229	33,92 + 1,82%	218	32,10
Votos válidos	437	97,98 -0,06%	452	98,04
A candidatura	436	99,77 + 0,66%	448	99,11
En blanco	1	0,22 -0,66%	4	0,88
Votos nulos	9	2,01 + 0,06%	9	1,95

2023			Comparado con 10 N - 2019		
Candidaturas	Votos	%	Candidaturas	Votos	%
 PSOE	159	36,38 -2,33	 PSOE	175	38,71
 PP	156	35,69 + 15,12	 PP	93	20,57
 VOX	88	20,13 -6,86	 VOX	122	26,99
 SUMAR	30	6,86			
 PACMA	2	0,45 + 0,23	 PACMA	1	0,22
 CJ	1	0,22			
 FO	0	0			
 PUM+J	0	0 -0,22	 PUM+J	1	0,22
 RECORTES CERO	0	0			

2023			Comparado con 10 N - 2019	
	Votos	%	Votos	%
Participación	22.364	71,04 + 0,57%	20.371	70,47
Abstención	9.116	28,95 -0,57%	8.536	29,52
Votos válidos	22.106	98,84 + 0,03%	20.129	98,81
A candidatura	21.872	98,94 + 0,21%	19.875	98,73
En blanco	234	1,05 -0,21%	254	1,26
Votos nulos	258	1,15 -0,03%	242	1,18

2023			Comparado con 10 N - 2019		
Candidaturas	Votos	%	Candidaturas	Votos	%
 PP	8.776	39,69 + 18,45	 PP	4.276	21,24
 PSOE	5.732	25,92 + 0,88	 PSOE	5.042	25,04
 VOX	4.336	19,61 -5,54	 VOX	5.064	25,15
 SUMAR	2.605	11,78			
 PACMA	261	1,18 -0,49	 PACMA	337	1,67
 FO	64	0,28			
 PUM+J	58	0,26 + 0,16	 PUM+J	22	0,10
 RECORTES CERO	28	0,12			
 CJ	12	0,05			

2023			Comparado con 10 N - 2019	
	Votos	%	Votos	%
Participación	11.044	68,09 -0,08%	10.396	68,17
Abstención	5.175	31,90 + 0,08%	4.853	31,82
Votos válidos	10.887	98,57 + 0,13%	10.234	98,44
A candidatura	10.807	99,26 + 0,32%	10.126	98,94
En blanco	80	0,73 -0,32%	108	1,05
Votos nulos	157	1,42 -0,13%	162	1,55

2023			Comparado con 10 N - 2019		
Candidaturas	Votos	%	Candidaturas	Votos	%
 PP	4.384	40,26 + 15,69	 PP	2.515	24,57
 VOX	2.661	24,44 -7,32	 VOX	3.251	31,76
 PSOE	2.645	24,29 -2,02	 PSOE	2.693	26,31
 SUMAR	965	8,86			
 PACMA	82	0,75 -0,18	 PACMA	96	0,93
 PUM+J	24	0,22 + 0,13	 PUM+J	10	0,09
 FO	23	0,21			
 RECORTES CERO	14	0,12			
 CJ	9	0,08			








2023			Comparado con 10 N - 2019	
	Votos	%	Votos	%
Participación	966	67,59 -0,07%	971	67,66
Abstención	463	32,40 + 0,07%	464	32,33
Votos válidos	942	97,51 -1,04%	957	98,55
A candidatura	934	99,15 + 0,93%	940	98,22
En blanco	8	0,84 -0,93%	17	1,77
Votos nulos	24	2,48 + 1,04%	14	1,44

2023			Comparado con 10 N - 2019		
Candidaturas	Votos	%	Candidaturas	Votos	%
<div></div> PSOE	414	43,94 -5,17	<div></div> PSOE	470	49,11
<div></div> PP	216	22,92 + 12,27	<div></div> PP	102	10,65
<div></div> SUMAR	213	22,61			
<div></div> VOX	77	8,17 + 0,76	<div></div> VOX	71	7,41
<div></div> PACMA	6	0,63 + 0,11	<div></div> PACMA	5	0,52
<div></div> FO	5	0,53			
<div></div> PUM+J	1	0,10 + 0,10	<div></div> PUM+J	0	0
<div></div> CJ	1	0,10			
<div></div> RECORTES CERO	1	0,10			

2023			Comparado con 10 N - 2019	
	Votos	%	Votos	%
Participación	1.265	79,06 + 1,91%	1.263	77,15
Abstención	335	20,93 -1,91%	374	22,84
Votos válidos	1.216	96,12 + 2,14%	1.187	93,98
A candidatura	1.212	99,67 -0,16%	1.185	99,83
En blanco	4	0,32 + 0,16%	2	0,16
Votos nulos	49	3,87 -2,14%	76	6,01

2023			Comparado con 10 N - 2019		
Candidaturas	Votos	%	Candidaturas	Votos	%
<div></div> PSOE	533	43,83 -7,13	<div></div> PSOE	605	50,96
<div></div> PP	402	33,05 + 17,13	<div></div> PP	189	15,92
<div></div> SUMAR	137	11,26			
<div></div> VOX	131	10,77 -5,65	<div></div> VOX	195	16,42
<div></div> PACMA	8	0,65 + 0,23	<div></div> PACMA	5	0,42
<div></div> RECORTES CERO	1	0,08			
<div></div> FO	0	0			
<div></div> PUM+J	0	0 0	<div></div> PUM+J	0	0
<div></div> CJ	0	0			

2023			Comparado con 10 N - 2019	
	Votos	%	Votos	%
Participación	1.973	64,51 + 3,57%	1.763	60,94
Abstención	1.085	35,48 -3,57%	1.130	39,05
Votos válidos	1.950	98,83 + 0,37%	1.736	98,46
A candidatura	1.940	99,48 + 0,18%	1.724	99,30
En blanco	10	0,51 -0,18%	12	0,69
Votos nulos	23	1,16 -0,37%	27	1,53

2023			Comparado con 10 N - 2019		
Candidaturas	Votos	%	Candidaturas	Votos	%
 PSOE	840	43,07 -7,56	 PSOE	879	50,63
 PP	597	30,61 + 14,54	 PP	279	16,07
 VOX	303	15,53 -1,80	 VOX	301	17,33
 SUMAR	180	9,23			
 PACMA	11	0,56 -0,01	 PACMA	10	0,57
 RECORTES CERO	4	0,20			
 FO	2	0,10			
 CJ	2	0,10			
 PUM+J	1	0,05 + 0,05	 PUM+J	0	0















2023			Comparado con 10 N - 2019	
	Votos	%	Votos	%
Participación	6.847	69,52 + 0,95%	6.664	68,57
Abstención	3.001	30,47 -0,95%	3.054	31,42
Votos válidos	6.727	98,24 -0,09%	6.553	98,33
A candidatura	6.660	99 + 0,30%	6.468	98,70
En blanco	67	0,99 -0,30%	85	1,29
Votos nulos	120	1,75 + 0,09%	111	1,66

2023			Comparado con 10 N - 2019		
Candidaturas	Votos	%	Candidaturas	Votos	%
 PSOE	2.740	40,73 + 0,31	 PSOE	2.649	40,42
 PP	2.196	32,64 + 13,31	 PP	1.267	19,33
 VOX	949	14,10 -4,02	 VOX	1.188	18,12
 SUMAR	690	10,25			
 PACMA	47	0,69 -0,19	 PACMA	58	0,88
 FO	22	0,32			
 PUM+J	8	0,11 + 0,08	 PUM+J	2	0,03
 CJ	5	0,07			
 RECORTES CERO	3	0,04			

2023			Comparado con 10 N - 2019	
	Votos	%	Votos	%
Participación	1.226	77,98 + 4,15%	1.191	73,83
Abstención	346	22,01 -4,15%	422	26,16
Votos válidos	1.198	97,71 + 0,82%	1.154	96,89
A candidatura	1.188	99,16 -0,06%	1.145	99,22
En blanco	10	0,83 + 0,06%	9	0,77
Votos nulos	28	2,28 -0,82%	37	3,10

2023			Comparado con 10 N - 2019		
Candidaturas	Votos	%	Candidaturas	Votos	%
<div></div> PSOE	448	37,39 -4,55	<div></div> PSOE	484	41,94
<div></div> PP	383	31,96 + 17,32	<div></div> PP	169	14,64
<div></div> SUMAR	199	16,61			
<div></div> VOX	142	11,85 -2,62	<div></div> VOX	167	14,47
<div></div> PACMA	14	1,16 + 0,30	<div></div> PACMA	10	0,86
<div></div> PUM+J	2	0,16 + 0,16	<div></div> PUM+J	0	0
<div></div> FO	0	0			
<div></div> CJ	0	0			
<div></div> RECORTES CERO	0	0			

2023			Comparado con 10 N - 2019	
	Votos	%	Votos	%
Participación	143	62,99 + 7,03%	122	55,96
Abstención	84	37 -7,03%	96	44,03
Votos válidos	142	99,30 + 0,12%	121	99,18
A candidatura	138	97,18 -0,34%	118	97,52
En blanco	4	2,81 + 0,34%	3	2,47
Votos nulos	1	0,69 -0,12%	1	0,81

2023			Comparado con 10 N - 2019		
Candidaturas	Votos	%	Candidaturas	Votos	%
 PP	57	40,14 + 21,14	 PP	23	19
 PSOE	38	26,76 -2,99	 PSOE	36	29,75
 VOX	24	16,90 -2,10	 VOX	23	19
 SUMAR	18	12,67			
 CJ	1	0,70			
 FO	0	0			
 PUM+J	0	0 -0,82	 PUM+J	1	0,82
 PACMA	0	0 -2,47	 PACMA	3	2,47
 RECORTES CERO	0	0			

2023			Comparado con 10 N - 2019	
	Votos	%	Votos	%
Participación	22.626	70,07 + 1,39%	22.044	68,68
Abstención	9.662	29,92 -1,39%	10.049	31,31
Votos válidos	22.311	98,60 + 0,09%	21.716	98,51
A candidatura	22.092	99,01 + 0,18%	21.463	98,83
En blanco	219	0,98 -0,18%	253	1,16
Votos nulos	315	1,39 -0,09%	328	1,48

2023			Comparado con 10 N - 2019		
Candidaturas	Votos	%	Candidaturas	Votos	%
 PP	9.319	41,76 + 17,81	 PP	5.201	23,95
 PSOE	7.326	32,83 -1,29	 PSOE	7.411	34,12
 VOX	3.245	14,54 -5,78	 VOX	4.414	20,32
 SUMAR	1.946	8,72			
 PACMA	152	0,68 -0,11	 PACMA	173	0,79
 PUM+J	35	0,15 + 0,04	 PUM+J	24	0,11
 FO	34	0,15			
 RECORTES CERO	18	0,08			
 CJ	17	0,07			

2023			Comparado con 10 N - 2019	
	Votos	%	Votos	%
Participación	193	75,68 -1,79%	196	77,47
Abstención	62	24,31 + 1,79%	57	22,52
Votos válidos	191	98,96 -0,01%	194	98,97
A candidatura	190	99,47 -0,53%	194	100,00
En blanco	1	0,52 + 0,52%	0	0,00
Votos nulos	2	1,03 + 0,01%	2	1,02

2023			Comparado con 10 N - 2019		
Candidaturas	Votos	%	Candidaturas	Votos	%
<div></div> PSOE	74	38,74 + 3,69	<div></div> PSOE	68	35,05
<div></div> PP	68	35,60 + 9,32	<div></div> PP	51	26,28
<div></div> VOX	35	18,32 -2,81	<div></div> VOX	41	21,13
<div></div> SUMAR	12	6,28			
<div></div> PACMA	1	0,52 + 0,01	<div></div> PACMA	1	0,51
<div></div> FO	0	0			
<div></div> PUM+J	0	0 0	<div></div> PUM+J	0	0
<div></div> CJ	0	0			
<div></div> RECORTES CERO	0	0			

2023			Comparado con 10 N - 2019	
	Votos	%	Votos	%
Participación	4.676	73,78 + 2,35%	4.575	71,43
Abstención	1.661	26,21 -2,35%	1.829	28,56
Votos válidos	4.585	98,05 + 0,39%	4.468	97,66
A candidatura	4.548	99,19 + 0,27%	4.420	98,92
En blanco	37	0,80 -0,27%	48	1,07
Votos nulos	91	1,94 -0,39%	107	2,33

2023			Comparado con 10 N - 2019		
Candidaturas	Votos	%	Candidaturas	Votos	%
 PSOE	1.693	36,92 -7,05	 PSOE	1.965	43,97
 PP	1.580	34,46 + 16,60	 PP	798	17,86
 SUMAR	743	16,20			
 VOX	496	10,81 -3,82	 VOX	654	14,63
 PACMA	22	0,47 -0,44	 PACMA	41	0,91
 PUM+J	8	0,17 + 0,06	 PUM+J	5	0,11
 FO	3	0,06			
 RECORTES CERO	3	0,06			
 CJ	0	0			

2023			Comparado con 10 N - 2019	
	Votos	%	Votos	%
Participación	1.436	71,58 + 0,85%	1.421	70,73
Abstención	570	28,41 -0,85%	588	29,26
Votos válidos	1.389	96,72 + 0,88%	1.362	95,84
A candidatura	1.364	98,20 -0,55%	1.345	98,75
En blanco	25	1,79 + 0,55%	17	1,24
Votos nulos	47	3,27 -0,88%	59	4,15

2023			Comparado con 10 N - 2019		
Candidaturas	Votos	%	Candidaturas	Votos	%
 PSOE	476	34,26 -4,50	 PSOE	528	38,76
 PP	421	30,30 + 13,05	 PP	235	17,25
 SUMAR	251	18,07			
 VOX	207	14,90 -2,50	 VOX	237	17,40
 PACMA	3	0,21 -0,15	 PACMA	5	0,36
 FO	2	0,14			
 PUM+J	2	0,14 + 0,14	 PUM+J	0	0
 RECORTES CERO	2	0,14			
 CJ	0	0			




2023			Comparado con 10 N - 2019	
	Votos	%	Votos	%
Participación	650	74,62 + 3,82%	604	70,80
Abstención	221	25,37 -3,82%	249	29,19
Votos válidos	643	98,92 + 1,57%	588	97,35
A candidatura	641	99,68 + 0,03%	586	99,65
En blanco	2	0,31 -0,03%	2	0,34
Votos nulos	7	1,07 -1,57%	16	2,64

2023			Comparado con 10 N - 2019		
Candidaturas	Votos	%	Candidaturas	Votos	%
 SUMAR	194	30,17			
 PP	182	28,30 + 3,65	 PP	145	24,65
 PSOE	158	24,57 + 0,60	 PSOE	141	23,97
 VOX	105	16,32 -0,68	 VOX	100	17
 FO	2	0,31			
 PUM+J	0	0 -0,34	 PUM+J	2	0,34
 PACMA	0	0 -0,34	 PACMA	2	0,34
 CJ	0	0			
 RECORTES CERO	0	0			

2023			Comparado con 10 N - 2019	
	Votos	%	Votos	%
Participación	2.369	71,91 + 0,87%	2.329	71,04
Abstención	925	28,08 -0,87%	949	28,95
Votos válidos	2.336	98,60 + 1,57%	2.260	97,03
A candidatura	2.316	99,14 + 0,12%	2.238	99,02
En blanco	20	0,85 -0,12%	22	0,97
Votos nulos	33	1,39 -1,57%	69	2,96

2023			Comparado con 10 N - 2019		
Candidaturas	Votos	%	Candidaturas	Votos	%
<div></div> PSOE	743	31,80 + 3,84	<div></div> PSOE	632	27,96
<div></div> SUMAR	731	31,29			
<div></div> PP	626	26,79 + 13,17	<div></div> PP	308	13,62
<div></div> VOX	200	8,56 -4,75	<div></div> VOX	301	13,31
<div></div> PACMA	9	0,38 -0,19	<div></div> PACMA	13	0,57
<div></div> PUM+J	3	0,12 + 0,08	<div></div> PUM+J	1	0,04
<div></div> FO	2	0,08			
<div></div> RECORTES CERO	2	0,08			
<div></div> CJ	0	0			









2023			Comparado con 10 N - 2019	
	Votos	%	Votos	%
Participación	104	62,65 -8,96%	111	71,61
Abstención	62	37,34 + 8,96%	44	28,38
Votos válidos	102	98,07 -0,12%	109	98,19
A candidatura	101	99,01 -0,07%	108	99,08
En blanco	1	0,98 + 0,07%	1	0,91
Votos nulos	2	1,92 + 0,12%	2	1,80

2023				Comparado con 10 N - 2019		
Candidaturas	Votos	%		Candidaturas	Votos	%
 PP	41	40,19	+ 9	 PP	34	31,19
 PSOE	36	35,29	-0,48	 PSOE	39	35,77
 SUMAR	14	13,72				
 VOX	10	9,80	+ 0,63	 VOX	10	9,17
 FO	0	0				
 PUM+J	0	0	0	 PUM+J	0	0
 PACMA	0	0	-1,83	 PACMA	2	1,83
 CJ	0	0				
 RECORTES CERO	0	0				

2023			Comparado con 10 N - 2019	
	Votos	%	Votos	%
Participación	134	74,44 -2,96%	137	77,40
Abstención	46	25,55 + 2,96%	40	22,59
Votos válidos	134	100 + 0,73%	136	99,27
A candidatura	133	99,25 -0,01%	135	99,26
En blanco	1	0,74 + 0,01%	1	0,73
Votos nulos	0	0 -0,72%	1	0,72

2023			Comparado con 10 N - 2019		
Candidaturas	Votos	%	Candidaturas	Votos	%
 PSOE	59	44,02 -5,24	 PSOE	67	49,26
 PP	32	23,88 + 9,91	 PP	19	13,97
 SUMAR	24	17,91			
 VOX	14	10,44 -0,58	 VOX	15	11,02
 PUM+J	2	1,49 + 1,49	 PUM+J	0	0
 PACMA	2	1,49 + 0,02	 PACMA	2	1,47
 FO	0	0			
 CJ	0	0			
 RECORTES CERO	0	0			











2023			Comparado con 10 N - 2019	
	Votos	%	Votos	%
Participación	1.628	60,11 -1,73%	1.441	61,84
Abstención	1.080	39,88 + 1,73%	889	38,15
Votos válidos	1.609	98,83 -0,33%	1.429	99,16
A candidatura	1.599	99,37 + 0,14%	1.418	99,23
En blanco	10	0,62 -0,14%	11	0,76
Votos nulos	19	1,16 + 0,33%	12	0,83

2023			Comparado con 10 N - 2019		
Candidaturas	Votos	%	Candidaturas	Votos	%
 PP	818	50,83 + 23,68	 PP	388	27,15
 VOX	351	21,81 -9,96	 VOX	454	31,77
 PSOE	281	17,46 -0,73	 PSOE	260	18,19
 SUMAR	122	7,58			
 PACMA	18	1,11 -0,63	 PACMA	25	1,74
 RECORTES CERO	5	0,31			
 FO	2	0,12			
 PUM+J	2	0,12 + 0,12	 PUM+J	0	0
 CJ	0	0			

2023			Comparado con 10 N - 2019	
	Votos	%	Votos	%
Participación	253	66,40 + 8,18%	216	58,22
Abstención	128	33,59 -8,18%	155	41,77
Votos válidos	248	98,02 + 3,58%	204	94,44
A candidatura	240	96,77 -1,75%	201	98,52
En blanco	8	3,22 + 1,75%	3	1,47
Votos nulos	5	1,97 -3,58%	12	5,55

2023			Comparado con 10 N - 2019		
Candidaturas	Votos	%	Candidaturas	Votos	%
 PP	100	40,32 + 22,68	 PP	36	17,64
 PSOE	76	30,64 -12,49	 PSOE	88	43,13
 VOX	38	15,32 -3,79	 VOX	39	19,11
 SUMAR	23	9,27			
 RECORTES CERO	2	0,80			
 PACMA	1	0,40 -0,09	 PACMA	1	0,49
 FO	0	0			
 PUM+J	0	0 0	 PUM+J	0	0
 CJ	0	0			

2023			Comparado con 10 N - 2019	
	Votos	%	Votos	%
Participación	29.329	65,58 + 0,18%	27.170	65,40
Abstención	15.390	34,41 -0,18%	14.371	34,59
Votos válidos	29.029	98,97 -0,02%	26.897	98,99
A candidatura	28.790	99,17 + 0,18%	26.626	98,99
En blanco	239	0,82 -0,18%	271	1,00
Votos nulos	300	1,02 + 0,02%	273	1,00

2023			Comparado con 10 N - 2019		
Candidaturas	Votos	%	Candidaturas	Votos	%
 PP	11.964	41,21 + 20,14	 PP	5.669	21,07
 PSOE	7.889	27,17 + 0,86	 PSOE	7.079	26,31
 VOX	4.782	16,47 -6,39	 VOX	6.149	22,86
 SUMAR	3.618	12,46			
 PACMA	400	1,37 -0,30	 PACMA	450	1,67
 FO	50	0,17			
 PUM+J	50	0,17 + 0,08	 PUM+J	25	0,09
 RECORTES CERO	21	0,07			
 CJ	16	0,05			

2023			Comparado con 10 N - 2019	
	Votos	%	Votos	%
Participación	684	69,51 + 0,66%	703	68,85
Abstención	300	30,48 -0,66%	318	31,14
Votos válidos	670	97,95 -1,33%	698	99,28
A candidatura	665	99,25 + 1,40%	683	97,85
En blanco	5	0,74 -1,40%	15	2,14
Votos nulos	14	2,04 + 1,33%	5	0,71

2023			Comparado con 10 N - 2019		
Candidaturas	Votos	%	Candidaturas	Votos	%
<div></div> PSOE	277	41,34 + 0,37	<div></div> PSOE	286	40,97
<div></div> PP	204	30,44 + 11,39	<div></div> PP	133	19,05
<div></div> SUMAR	104	15,52			
<div></div> VOX	75	11,19 -4,42	<div></div> VOX	109	15,61
<div></div> PACMA	4	0,59 -0,12	<div></div> PACMA	5	0,71
<div></div> FO	1	0,14			
<div></div> PUM+J	0	0 -0,14	<div></div> PUM+J	1	0,14
<div></div> CJ	0	0			
<div></div> RECORTES CERO	0	0			

2023			Comparado con 10 N - 2019	
	Votos	%	Votos	%
Participación	1.653	70,94 + 4,58%	1.543	66,36
Abstención	677	29,05 -4,58%	782	33,63
Votos válidos	1.614	97,64 -0,61%	1.516	98,25
A candidatura	1.595	98,82 -0,32%	1.503	99,14
En blanco	19	1,17 + 0,32%	13	0,85
Votos nulos	39	2,35 + 0,61%	27	1,74

2023			Comparado con 10 N - 2019		
Candidaturas	Votos	%	Candidaturas	Votos	%
 PP	544	33,70 + 13,65	 PP	304	20,05
 PSOE	471	29,18 -1,09	 PSOE	459	30,27
 VOX	411	25,46 -3,10	 VOX	433	28,56
 SUMAR	154	9,54			
 PACMA	10	0,61 -0,64	 PACMA	19	1,25
 CJ	2	0,12			
 FO	1	0,06			
 PUM+J	1	0,06 + 0,06	 PUM+J	0	0
 RECORTES CERO	1	0,06			







2023			Comparado con 10 N - 2019	
	Votos	%	Votos	%
Participación	786	66,21 + 0,12%	803	66,09
Abstención	401	33,78 -0,12%	412	33,90
Votos válidos	768	97,70 + 0,69%	779	97,01
A candidatura	763	99,34 + 0,50%	770	98,84
En blanco	5	0,65 -0,50%	9	1,15
Votos nulos	18	2,29 -0,69%	24	2,98

2023			Comparado con 10 N - 2019		
Candidaturas	Votos	%	Candidaturas	Votos	%
 PSOE	323	42,05 -4,03	 PSOE	359	46,08
 PP	262	34,11 + 19,87	 PP	111	14,24
 SUMAR	90	11,71			
 VOX	85	11,06 -1,64	 VOX	99	12,70
 PUM+J	2	0,26 + 0,01	 PUM+J	2	0,25
 RECORTES CERO	1	0,13			
 FO	0	0			
 PACMA	0	0 -0,38	 PACMA	3	0,38
 CJ	0	0			

2023			Comparado con 10 N - 2019	
	Votos	%	Votos	%
Participación	260	70,08 + 3,24%	256	66,84
Abstención	111	29,91 -3,24%	127	33,15
Votos válidos	256	98,46 -0,75%	254	99,21
A candidatura	255	99,60 + 1,18%	250	98,42
En blanco	1	0,39 -1,18%	4	1,57
Votos nulos	4	1,53 + 0,75%	2	0,78

2023			Comparado con 10 N - 2019		
Candidaturas	Votos	%	Candidaturas	Votos	%
 PP	105	41,01 + 3,22	 PP	96	37,79
 PSOE	89	34,76 + 6,02	 PSOE	73	28,74
 VOX	31	12,10 -0,89	 VOX	33	12,99
 SUMAR	28	10,93			
 FO	1	0,39			
 PUM+J	1	0,39 + 0,39	 PUM+J	0	0
 PACMA	0	0 -0,78	 PACMA	2	0,78
 CJ	0	0			
 RECORTES CERO	0	0			

2023			Comparado con 10 N - 2019	
	Votos	%	Votos	%
Participación	5.025	74,76 + 1,14%	4.900	73,62
Abstención	1.696	25,23 -1,14%	1.755	26,37
Votos válidos	4.908	97,67 + 0,23%	4.775	97,44
A candidatura	4.867	99,16 -0,08%	4.739	99,24
En blanco	41	0,83 + 0,08%	36	0,75
Votos nulos	117	2,32 -0,23%	125	2,55

2023			Comparado con 10 N - 2019		
Candidaturas	Votos	%	Candidaturas	Votos	%
 PSOE	1.977	40,28 -0,45	 PSOE	1.945	40,73
 PP	1.450	29,54 + 14,53	 PP	717	15,01
 SUMAR	825	16,80			
 VOX	572	11,65 -3,74	 VOX	735	15,39
 PACMA	24	0,48 -0,16	 PACMA	31	0,64
 PUM+J	8	0,16 + 0,06	 PUM+J	5	0,10
 FO	7	0,14			
 RECORTES CERO	3	0,06			
 CJ	1	0,02			

2023			Comparado con 10 N - 2019	
	Votos	%	Votos	%
Participación	985	68,92 -2,39%	1.054	71,31
Abstención	444	31,07 + 2,39%	424	28,68
Votos válidos	967	98,17 -0,50%	1.040	98,67
A candidatura	957	98,96 -0,75%	1.037	99,71
En blanco	10	1,03 + 0,75%	3	0,28
Votos nulos	18	1,82 + 0,50%	14	1,32

2023			Comparado con 10 N - 2019		
Candidaturas	Votos	%	Candidaturas	Votos	%
<div></div> PSOE	455	47,05 -5,35	<div></div> PSOE	545	52,40
<div></div> PP	236	24,40 + 10,46	<div></div> PP	145	13,94
<div></div> SUMAR	178	18,40			
<div></div> VOX	84	8,68 + 0,03	<div></div> VOX	90	8,65
<div></div> PUM+J	2	0,20 + 0,20	<div></div> PUM+J	0	0
<div></div> PACMA	2	0,20 + 0,20	<div></div> PACMA	0	0
<div></div> FO	0	0			
<div></div> CJ	0	0			
<div></div> RECORTES CERO	0	0			












2023			Comparado con 10 N - 2019	
	Votos	%	Votos	%
Participación	783	69,84 + 2,23%	733	67,61
Abstención	338	30,15 -2,23%	351	32,38
Votos válidos	771	98,46 -0,03%	722	98,49
A candidatura	764	99,09 -0,21%	717	99,30
En blanco	7	0,90 + 0,21%	5	0,69
Votos nulos	12	1,53 + 0,03%	11	1,50

2023			Comparado con 10 N - 2019		
Candidaturas	Votos	%	Candidaturas	Votos	%
 PSOE	305	39,55 -4,21	 PSOE	316	43,76
 PP	290	37,61 + 15,59	 PP	159	22,02
 VOX	120	15,56 -5,21	 VOX	150	20,77
 SUMAR	43	5,57			
 PACMA	3	0,38 -0,03	 PACMA	3	0,41
 FO	1	0,12			
 PUM+J	1	0,12 -0,01	 PUM+J	1	0,13
 CJ	1	0,12			
 RECORTES CERO	0	0			





2023			Comparado con 10 N - 2019	
	Votos	%	Votos	%
Participación	362	79,03 + 6,80%	333	72,23
Abstención	96	20,96 -6,80%	128	27,76
Votos válidos	360	99,44 -0,25%	332	99,69
A candidatura	359	99,72 + 0,33%	330	99,39
En blanco	1	0,27 -0,33%	2	0,60
Votos nulos	2	0,55 + 0,25%	1	0,30

2023			Comparado con 10 N - 2019		
Candidaturas	Votos	%	Candidaturas	Votos	%
 PP	178	49,44 + 20,23	 PP	97	29,21
 PSOE	83	23,05 + 0,46	 PSOE	75	22,59
 VOX	79	21,94 -13,30	 VOX	117	35,24
 SUMAR	13	3,61			
 PACMA	3	0,83 + 0,23	 PACMA	2	0,60
 FO	1	0,27			
 PUM+J	1	0,27 -0,03	 PUM+J	1	0,30
 RECORTES CERO	1	0,27			
 CJ	0	0			









2023			Comparado con 10 N - 2019	
	Votos	%	Votos	%
Participación	437	70,14 + 6,14%	393	64,00
Abstención	186	29,85 - 6,14%	221	35,99
Votos válidos	431	98,62 + 0,15%	387	98,47
A candidatura	429	99,53 - 0,21%	386	99,74
En blanco	2	0,46 + 0,21%	1	0,25
Votos nulos	6	1,37 - 0,15%	6	1,52

2023			Comparado con 10 N - 2019		
Candidaturas	Votos	%	Candidaturas	Votos	%
 PSOE	159	36,89 - 10,13	 PSOE	182	47,02
 PP	127	29,46 + 11,89	 PP	68	17,57
 SUMAR	101	23,43			
 VOX	41	9,51 - 5,47	 VOX	58	14,98
 RECORTES CERO	1	0,23			
 FO	0	0			
 PUM+J	0	0 0	 PUM+J	0	0
 PACMA	0	0 - 0,25	 PACMA	1	0,25
 CJ	0	0			


2023			Comparado con 10 N - 2019	
	Votos	%	Votos	%
Participación	164	79,61 + 7,06%	156	72,55
Abstención	42	20,38 -7,06%	59	27,44
Votos válidos	160	97,56 -0,51%	153	98,07
A candidatura	159	99,37 + 0,03%	152	99,34
En blanco	1	0,62 -0,03%	1	0,65
Votos nulos	4	2,43 + 0,51%	3	1,92

2023			Comparado con 10 N - 2019		
Candidaturas	Votos	%	Candidaturas	Votos	%
 PP	96	60 + 20,79	 PP	60	39,21
 PSOE	47	29,37 -4,61	 PSOE	52	33,98
 VOX	8	5 -11,33	 VOX	25	16,33
 SUMAR	7	4,37			
 PACMA	1	0,62 + 0,62	 PACMA	0	0
 FO	0	0			
 PUM+J	0	0 0	 PUM+J	0	0
 CJ	0	0			
 RECORTES CERO	0	0			











2023			Comparado con 10 N - 2019	
	Votos	%	Votos	%
Participación	13.029	63,85 -0,26%	12.122	64,11
Abstención	7.376	36,14 + 0,26%	6.786	35,88
Votos válidos	12.825	98,43 + 0,01%	11.931	98,42
A candidatura	12.650	98,63 + 0,29%	11.734	98,34
En blanco	175	1,36 -0,29%	197	1,65
Votos nulos	204	1,56 -0,01%	191	1,57

2023			Comparado con 10 N - 2019		
Candidaturas	Votos	%	Candidaturas	Votos	%
 PP	4.357	33,97 + 18,59	 PP	1.836	15,38
 PSOE	3.867	30,15 -0,42	 PSOE	3.648	30,57
 VOX	2.750	21,44 -5,27	 VOX	3.187	26,71
 SUMAR	1.452	11,32			
 PACMA	148	1,15 -0,36	 PACMA	181	1,51
 FO	31	0,24			
 PUM+J	20	0,15 + 0,05	 PUM+J	12	0,10
 RECORTES CERO	19	0,14			
 CJ	6	0,04			

2023			Comparado con 10 N - 2019	
	Votos	%	Votos	%
Participación	2.075	70,48 + 1,62%	1.900	68,86
Abstención	869	29,51 -1,62%	859	31,13
Votos válidos	2.023	97,49 -0,40%	1.860	97,89
A candidatura	1.992	98,46 -0,30%	1.837	98,76
En blanco	31	1,53 + 0,30%	23	1,23
Votos nulos	52	2,50 + 0,40%	40	2,10

2023			Comparado con 10 N - 2019		
Candidaturas	Votos	%	Candidaturas	Votos	%
 SUMAR	633	31,29			
 PSOE	544	26,89 -3,37	 PSOE	563	30,26
 PP	524	25,90 + 11,98	 PP	259	13,92
 VOX	272	13,44 -1,12	 VOX	271	14,56
 PACMA	13	0,64 -0,48	 PACMA	21	1,12
 FO	3	0,14			
 PUM+J	2	0,09 + 0,04	 PUM+J	1	0,05
 RECORTES CERO	1	0,04			
 CJ	0	0			


2023			Comparado con 10 N - 2019	
	Votos	%	Votos	%
Participación	1.385	72,02 + 6,84%	1.260	65,18
Abstención	538	27,97 -6,84%	673	34,81
Votos válidos	1.354	97,76 -0,25%	1.235	98,01
A candidatura	1.344	99,26 + 0,16%	1.224	99,10
En blanco	10	0,73 -0,16%	11	0,89
Votos nulos	31	2,23 + 0,25%	25	1,98

2023			Comparado con 10 N - 2019		
Candidaturas	Votos	%	Candidaturas	Votos	%
 PP	608	44,90 + 22,72	 PP	274	22,18
 PSOE	400	29,54 -6,08	 PSOE	440	35,62
 VOX	215	15,87 -9,23	 VOX	310	25,10
 SUMAR	102	7,53			
 PACMA	9	0,66 -0,14	 PACMA	10	0,80
 PUM+J	7	0,51 + 0,43	 PUM+J	1	0,08
 FO	2	0,14			
 CJ	1	0,07			
 RECORTES CERO	0	0			

2023			Comparado con 10 N - 2019	
	Votos	%	Votos	%
Participación	2.806	65,22 + 0,15%	2.406	65,07
Abstención	1.496	34,77 -0,15%	1.291	34,92
Votos válidos	2.773	98,82 + 0,70%	2.361	98,12
A candidatura	2.745	98,99 + 0,99%	2.314	98,00
En blanco	28	1 -0,99%	47	1,99
Votos nulos	33	1,17 -0,70%	45	1,87

2023			Comparado con 10 N - 2019		
Candidaturas	Votos	%	Candidaturas	Votos	%
 PP	885	31,91 + 17,39	 PP	343	14,52
 PSOE	741	26,72 + 0,46	 PSOE	620	26,26
 SUMAR	590	21,27			
 VOX	493	17,77 -5,73	 VOX	555	23,50
 PACMA	25	0,90 -0,66	 PACMA	37	1,56
 RECORTES CERO	4	0,14			
 FO	3	0,10			
 PUM+J	3	0,10 + 0,10	 PUM+J	0	0
 CJ	1	0,03			















2023			Comparado con 10 N - 2019	
	Votos	%	Votos	%
Participación	10.325	66,66 -0,47%	9.793	67,13
Abstención	5.163	33,33 + 0,47%	4.793	32,86
Votos válidos	10.161	98,41 -0,11%	9.649	98,52
A candidatura	10.060	99 -0,01%	9.554	99,01
En blanco	101	0,99 + 0,01%	95	0,98
Votos nulos	164	1,58 + 0,11%	144	1,47

2023			Comparado con 10 N - 2019		
Candidaturas	Votos	%	Candidaturas	Votos	%
 PP	4.290	42,22 + 21,17	 PP	2.032	21,05
 PSOE	2.490	24,50 -0,36	 PSOE	2.399	24,86
 VOX	2.063	20,30 -9,74	 VOX	2.899	30,04
 SUMAR	1.085	10,67			
 PACMA	70	0,68 -0,14	 PACMA	80	0,82
 PUM+J	30	0,29 + 0,18	 PUM+J	11	0,11
 FO	17	0,16			
 RECORTES CERO	10	0,09			
 CJ	5	0,04			

2023			Comparado con 10 N - 2019	
	Votos	%	Votos	%
Participación	1.708	68,78 + 7,56%	1.508	61,22
Abstención	775	31,21 - 7,56%	955	38,77
Votos válidos	1.663	97,36 + 0,55%	1.460	96,81
A candidatura	1.642	98,73 + 0,10%	1.440	98,63
En blanco	21	1,26 - 0,10%	20	1,36
Votos nulos	45	2,63 - 0,55%	48	3,18

2023			Comparado con 10 N - 2019		
Candidaturas	Votos	%	Candidaturas	Votos	%
 PP	605	36,38 + 17,96	 PP	269	18,42
 PSOE	567	34,09 - 5,70	 PSOE	581	39,79
 VOX	283	17,01 - 3,60	 VOX	301	20,61
 SUMAR	167	10,04			
 RECORTES CERO	6	0,36			
 PACMA	5	0,30 - 0,65	 PACMA	14	0,95
 FO	4	0,24			
 PUM+J	4	0,24 + 0,18	 PUM+J	1	0,06
 CJ	1	0,06			

2023			Comparado con 10 N - 2019	
	Votos	%	Votos	%
Participación	513	69,23 + 5,55%	477	63,68
Abstención	228	30,76 -5,55%	272	36,31
Votos válidos	510	99,41 + 0,25%	473	99,16
A candidatura	508	99,60 -0,18%	472	99,78
En blanco	2	0,39 + 0,18%	1	0,21
Votos nulos	3	0,58 -0,25%	4	0,83

2023				Comparado con 10 N - 2019		
Candidaturas	Votos	%		Candidaturas	Votos	%
 PP	191	37,45	+ 0,25	 PP	176	37,20
 PSOE	183	35,88	-3,65	 PSOE	187	39,53
 VOX	99	19,41	+ 4,83	 VOX	69	14,58
 SUMAR	35	6,86				
 FO	0	0				
 PUM+J	0	0	0	 PUM+J	0	0
 PACMA	0	0	-0,42	 PACMA	2	0,42
 CJ	0	0				
 RECORTES CERO	0	0				

2023			Comparado con 10 N - 2019	
	Votos	%	Votos	%
Participación	1.135	69,24 + 0,04%	1.162	69,20
Abstención	504	30,75 -0,04%	517	30,79
Votos válidos	1.111	97,88 -0,57%	1.144	98,45
A candidatura	1.098	98,82 -0,74%	1.139	99,56
En blanco	13	1,17 + 0,74%	5	0,43
Votos nulos	24	2,11 + 0,57%	18	1,54

2023			Comparado con 10 N - 2019		
Candidaturas	Votos	%	Candidaturas	Votos	%
 PP	406	36,54 + 11,81	 PP	283	24,73
 PSOE	295	26,55 -0,19	 PSOE	306	26,74
 VOX	262	23,58 -6,05	 VOX	339	29,63
 SUMAR	112	10,08			
 PACMA	15	1,35 + 0,04	 PACMA	15	1,31
 PUM+J	5	0,45 + 0,37	 PUM+J	1	0,08
 CJ	2	0,18			
 RECORTES CERO	1	0,09			
 FO	0	0			

2023			Comparado con 10 N - 2019	
	Votos	%	Votos	%
Participación	1.703	70,81 + 1,57%	1.727	69,24
Abstención	702	29,18 -1,57%	767	30,75
Votos válidos	1.663	97,65 -0,38%	1.693	98,03
A candidatura	1.657	99,63 + 0,40%	1.680	99,23
En blanco	6	0,36 -0,40%	13	0,76
Votos nulos	40	2,34 + 0,38%	34	1,96

2023			Comparado con 10 N - 2019		
Candidaturas	Votos	%	Candidaturas	Votos	%
 PP	711	42,75 + 23,97	 PP	318	18,78
 PSOE	601	36,13 -5,15	 PSOE	699	41,28
 VOX	196	11,78 -8,30	 VOX	340	20,08
 SUMAR	132	7,93			
 PACMA	8	0,48 -0,22	 PACMA	12	0,70
 FO	4	0,24			
 PUM+J	3	0,18 + 0,07	 PUM+J	2	0,11
 RECORTES CERO	2	0,12			
 CJ	0	0			















2023			Comparado con 10 N - 2019	
	Votos	%	Votos	%
Participación	818	77,31 -2,17%	860	79,48
Abstención	240	22,68 + 2,17%	222	20,51
Votos válidos	801	97,92 -0,45%	846	98,37
A candidatura	796	99,37 -0,63%	846	100,00
En blanco	5	0,62 + 0,62%	0	0,00
Votos nulos	17	2,07 + 0,45%	14	1,62

2023			Comparado con 10 N - 2019		
Candidaturas	Votos	%	Candidaturas	Votos	%
<div></div> PSOE	424	52,93 + 2,34	<div></div> PSOE	428	50,59
<div></div> PP	155	19,35 + 8,83	<div></div> PP	89	10,52
<div></div> SUMAR	154	19,22			
<div></div> VOX	50	6,24 -0,49	<div></div> VOX	57	6,73
<div></div> FO	4	0,49			
<div></div> PACMA	4	0,49 + 0,14	<div></div> PACMA	3	0,35
<div></div> CJ	3	0,37			
<div></div> PUM+J	2	0,24 + 0,24	<div></div> PUM+J	0	0
<div></div> RECORTES CERO	0	0			

2023			Comparado con 10 N - 2019	
	Votos	%	Votos	%
Participación	2.068	72,76 + 1,17%	2.069	71,59
Abstención	774	27,23 -1,17%	821	28,40
Votos válidos	2.036	98,45 + 0,15%	2.034	98,30
A candidatura	2.024	99,41 0%	2.022	99,41
En blanco	12	0,58 0%	12	0,58
Votos nulos	32	1,54 -0,15%	35	1,69

2023			Comparado con 10 N - 2019		
Candidaturas	Votos	%	Candidaturas	Votos	%
 PSOE	1.028	50,49 + 0,54	 PSOE	1.016	49,95
 PP	492	24,16 + 9,71	 PP	294	14,45
 SUMAR	292	14,34			
 VOX	191	9,38 -0,50	 VOX	201	9,88
 PACMA	10	0,49 + 0,05	 PACMA	9	0,44
 FO	3	0,14			
 CJ	3	0,14			
 RECORTES CERO	3	0,14			
 PUM+J	2	0,09 + 0,09	 PUM+J	0	0

2023			Comparado con 10 N - 2019	
	Votos	%	Votos	%
Participación	998	74,14 -3,05%	1.053	77,19
Abstención	348	25,85 + 3,05%	311	22,80
Votos válidos	978	97,99 -0,68%	1.039	98,67
A candidatura	972	99,38 + 0,15%	1.031	99,23
En blanco	6	0,61 -0,15%	8	0,76
Votos nulos	20	2 + 0,68%	14	1,32

2023			Comparado con 10 N - 2019		
Candidaturas	Votos	%	Candidaturas	Votos	%
 PSOE	447	45,70 -1,46	 PSOE	490	47,16
 SUMAR	355	36,29			
 PP	135	13,80 + 5,53	 PP	86	8,27
 VOX	30	3,06 -0,69	 VOX	39	3,75
 FO	3	0,30			
 RECORTES CERO	2	0,20			
 PUM+J	0	0 -0,19	 PUM+J	2	0,19
 PACMA	0	0 -0,09	 PACMA	1	0,09
 CJ	0	0			

2023			Comparado con 10 N - 2019	
	Votos	%	Votos	%
Participación	225	59,52 + 1,11%	229	58,41
Abstención	153	40,47 -1,11%	163	41,58
Votos válidos	225	100 + 0,88%	227	99,12
A candidatura	223	99,11 + 0,44%	224	98,67
En blanco	2	0,88 -0,44%	3	1,32
Votos nulos	0	0 -0,87%	2	0,87

2023				Comparado con 10 N - 2019		
Candidaturas	Votos	%		Candidaturas	Votos	%
<div></div> PSOE	95	42,22	+ 1,26	<div></div> PSOE	93	40,96
<div></div> PP	65	28,88	+ 9,06	<div></div> PP	45	19,82
<div></div> VOX	39	17,33	+ 3,24	<div></div> VOX	32	14,09
<div></div> SUMAR	19	8,44				
<div></div> PACMA	4	1,77	+ 0,45	<div></div> PACMA	3	1,32
<div></div> FO	1	0,44				
<div></div> PUM+J	0	0	0	<div></div> PUM+J	0	0
<div></div> CJ	0	0				
<div></div> RECORTES CERO	0	0				










2023			Comparado con 10 N - 2019	
	Votos	%	Votos	%
Participación	595	78,91 -1,34%	618	80,25
Abstención	159	21,08 + 1,34%	152	19,74
Votos válidos	586	98,48 -0,38%	611	98,86
A candidatura	580	98,97 -0,37%	607	99,34
En blanco	6	1,02 + 0,37%	4	0,65
Votos nulos	9	1,51 + 0,38%	7	1,13

2023			Comparado con 10 N - 2019		
Candidaturas	Votos	%	Candidaturas	Votos	%
<div></div> PSOE	337	57,50 -2,40	<div></div> PSOE	366	59,90
<div></div> SUMAR	167	28,49			
<div></div> PP	43	7,33 + 4,39	<div></div> PP	18	2,94
<div></div> VOX	26	4,43 + 0,83	<div></div> VOX	22	3,60
<div></div> PACMA	6	1,02 + 0,70	<div></div> PACMA	2	0,32
<div></div> FO	1	0,17			
<div></div> PUM+J	0	0 0	<div></div> PUM+J	0	0
<div></div> CJ	0	0			
<div></div> RECORTES CERO	0	0			












2023			Comparado con 10 N - 2019	
	Votos	%	Votos	%
Participación	1.013	66,90 + 1,63%	1.015	65,27
Abstención	501	33,09 -1,63%	540	34,72
Votos válidos	995	98,22 + 1,08%	986	97,14
A candidatura	989	99,39 0%	980	99,39
En blanco	6	0,60 0%	6	0,60
Votos nulos	18	1,77 -1,08%	29	2,85

2023			Comparado con 10 N - 2019		
Candidaturas	Votos	%	Candidaturas	Votos	%
<div></div> PSOE	441	44,32 -7,40	<div></div> PSOE	510	51,72
<div></div> SUMAR	232	23,31			
<div></div> PP	220	22,11 + 12,07	<div></div> PP	99	10,04
<div></div> VOX	88	8,84 -0,79	<div></div> VOX	95	9,63
<div></div> PACMA	4	0,40 -0,30	<div></div> PACMA	7	0,70
<div></div> FO	2	0,20			
<div></div> PUM+J	2	0,20 + 0,10	<div></div> PUM+J	1	0,10
<div></div> CJ	0	0			
<div></div> RECORTES CERO	0	0			


2023			Comparado con 10 N - 2019	
	Votos	%	Votos	%
Participación	29.166	64,71 + 0,16%	27.231	64,55
Abstención	15.903	35,28 -0,16%	14.949	35,44
Votos válidos	28.653	98,24 + 0,11%	26.724	98,13
A candidatura	28.436	99,24 + 0,30%	26.442	98,94
En blanco	217	0,75 -0,30%	282	1,05
Votos nulos	513	1,75 -0,11%	507	1,86

2023			Comparado con 10 N - 2019		
Candidaturas	Votos	%	Candidaturas	Votos	%
 PP	11.925	41,61 + 18,58	 PP	6.155	23,03
 PSOE	7.333	25,59 + 0,13	 PSOE	6.804	25,46
 VOX	5.705	19,91 -6,69	 VOX	7.111	26,60
 SUMAR	3.029	10,57			
 PACMA	310	1,08 -0,28	 PACMA	366	1,36
 FO	74	0,25			
 RECORTES CERO	23	0,08			
 PUM+J	19	0,06 0	 PUM+J	18	0,06
 CJ	18	0,06			



2023			Comparado con 10 N - 2019	
	Votos	%	Votos	%
Participación	173	74,56 + 14%	129	60,56
Abstención	59	25,43 -14%	84	39,43
Votos válidos	172	99,42 + 0,20%	128	99,22
A candidatura	171	99,41 -0,59%	128	100,00
En blanco	1	0,58 + 0,58%	0	0,00
Votos nulos	1	0,57 -0,20%	1	0,77

2023			Comparado con 10 N - 2019		
Candidaturas	Votos	%	Candidaturas	Votos	%
 PP	80	46,51 + 26,98	 PP	25	19,53
 PSOE	52	30,23 -6,48	 PSOE	47	36,71
 VOX	21	12,20 -12,80	 VOX	32	25
 SUMAR	13	7,55			
 PACMA	3	1,74 + 0,96	 PACMA	1	0,78
 RECORTES CERO	2	1,16			
 FO	0	0			
 PUM+J	0	0 -1,56	 PUM+J	2	1,56
 CJ	0	0			

2023			Comparado con 10 N - 2019	
	Votos	%	Votos	%
Participación	1.184	65,92 -0,06%	1.133	65,98
Abstención	612	34,07 + 0,06%	584	34,01
Votos válidos	1.169	98,73 + 0,24%	1.116	98,49
A candidatura	1.156	98,88 -0,04%	1.104	98,92
En blanco	13	1,11 + 0,04%	12	1,07
Votos nulos	15	1,26 -0,24%	17	1,50

2023				Comparado con 10 N - 2019		
Candidaturas	Votos	%		Candidaturas	Votos	%
 PP	499	42,68	+ 22,97	 PP	220	19,71
 PSOE	304	26	-0,88	 PSOE	300	26,88
 VOX	220	18,81	-5,74	 VOX	274	24,55
 SUMAR	122	10,43				
 PACMA	10	0,85	-0,49	 PACMA	15	1,34
 CJ	1	0,08				
 FO	0	0				
 PUM+J	0	0	0	 PUM+J	0	0
 RECORTES CERO	0	0				

2023			Comparado con 10 N - 2019	
	Votos	%	Votos	%
Participación	29.197	66,99 + 0,98%	28.080	66,01
Abstención	14.386	33 -0,98%	14.458	33,98
Votos válidos	28.941	99,12 + 0,07%	27.814	99,05
A candidatura	28.735	99,28 + 0,09%	27.589	99,19
En blanco	206	0,71 -0,09%	225	0,80
Votos nulos	256	0,87 -0,07%	266	0,94

2023			Comparado con 10 N - 2019		
Candidaturas	Votos	%	Candidaturas	Votos	%
 PP	12.509	43,22 + 16,11	 PP	7.542	27,11
 PSOE	7.735	26,72 + 0,93	 PSOE	7.176	25,79
 VOX	5.058	17,47 -5,50	 VOX	6.389	22,97
 SUMAR	2.875	9,93			
 PACMA	386	1,33 -0,12	 PACMA	406	1,45
 FO	66	0,22			
 PUM+J	47	0,16 + 0,06	 PUM+J	30	0,10
 CJ	31	0,10			
 RECORTES CERO	28	0,09			






2023			Comparado con 10 N - 2019	
	Votos	%	Votos	%
Participación	1.501	71,47 -3,84%	1.425	75,31
Abstención	599	28,52 + 3,84%	467	24,68
Votos válidos	1.474	98,20 + 0,38%	1.394	97,82
A candidatura	1.461	99,11 -0,67%	1.391	99,78
En blanco	13	0,88 + 0,67%	3	0,21
Votos nulos	27	1,79 -0,38%	31	2,17

2023			Comparado con 10 N - 2019		
Candidaturas	Votos	%	Candidaturas	Votos	%
 PSOE	597	40,50 -2,18	 PSOE	595	42,68
 PP	430	29,17 + 15,04	 PP	197	14,13
 VOX	274	18,58 -5,45	 VOX	335	24,03
 SUMAR	142	9,63			
 PACMA	9	0,61 -0,53	 PACMA	16	1,14
 FO	6	0,40			
 CJ	2	0,13			
 PUM+J	1	0,06 -0,15	 PUM+J	3	0,21
 RECORTES CERO	0	0			

2023			Comparado con 10 N - 2019	
	Votos	%	Votos	%
Participación	774	75,14 + 7,52%	708	67,62
Abstención	256	24,85 -7,52%	339	32,37
Votos válidos	752	97,15 -1,15%	696	98,30
A candidatura	751	99,86 + 0,58%	691	99,28
En blanco	1	0,13 -0,58%	5	0,71
Votos nulos	22	2,84 + 1,15%	12	1,69

2023			Comparado con 10 N - 2019		
Candidaturas	Votos	%	Candidaturas	Votos	%
 PP	304	40,42 + 15,14	 PP	176	25,28
 PSOE	289	38,43 -1,65	 PSOE	279	40,08
 VOX	105	13,96 -6,58	 VOX	143	20,54
 SUMAR	45	5,98			
 PACMA	3	0,39 -0,04	 PACMA	3	0,43
 PUM+J	2	0,26 + 0,26	 PUM+J	0	0
 FO	1	0,13			
 CJ	1	0,13			
 RECORTES CERO	1	0,13			

2023			Comparado con 10 N - 2019	
	Votos	%	Votos	%
Participación	200	63,69 -3,58%	222	67,27
Abstención	114	36,30 + 3,58%	108	32,72
Votos válidos	198	99 + 0,81%	218	98,19
A candidatura	195	98,48 -0,60%	216	99,08
En blanco	3	1,51 + 0,60%	2	0,91
Votos nulos	2	1 -0,80%	4	1,80

2023				Comparado con 10 N - 2019		
Candidaturas	Votos	%		Candidaturas	Votos	%
 PSOE	102	51,51	-1,70	 PSOE	116	53,21
 PP	58	29,29	+ 4,52	 PP	54	24,77
 VOX	23	11,61	-2,15	 VOX	30	13,76
 SUMAR	11	5,55				
 RECORTES CERO	1	0,50				
 FO	0	0				
 PUM+J	0	0	0	 PUM+J	0	0
 PACMA	0	0	-0,91	 PACMA	2	0,91
 CJ	0	0				

2023			Comparado con 10 N - 2019	
	Votos	%	Votos	%
Participación	997	64,82 + 0,36%	994	64,46
Abstención	541	35,17 -0,36%	548	35,53
Votos válidos	983	98,59 + 0,10%	979	98,49
A candidatura	980	99,69 + 0,21%	974	99,48
En blanco	3	0,30 -0,21%	5	0,51
Votos nulos	14	1,40 -0,10%	15	1,50

2023			Comparado con 10 N - 2019		
Candidaturas	Votos	%	Candidaturas	Votos	%
<div></div> PSOE	372	37,84 + 3,22	<div></div> PSOE	339	34,62
<div></div> PP	315	32,04 + 17,85	<div></div> PP	139	14,19
<div></div> VOX	236	24 -9,60	<div></div> VOX	329	33,60
<div></div> SUMAR	52	5,28			
<div></div> CJ	3	0,30			
<div></div> FO	1	0,10			
<div></div> PACMA	1	0,10 -0,61	<div></div> PACMA	7	0,71
<div></div> PUM+J	0	0 -0,10	<div></div> PUM+J	1	0,10
<div></div> RECORTES CERO	0	0			



2023			Comparado con 10 N - 2019	
	Votos	%	Votos	%
Participación	1.971	73,54 + 0,29%	1.950	73,25
Abstención	709	26,45 -0,29%	712	26,74
Votos válidos	1.922	97,51 + 0,34%	1.895	97,17
A candidatura	1.906	99,16 + 0,01%	1.879	99,15
En blanco	16	0,83 -0,01%	16	0,84
Votos nulos	49	2,48 -0,34%	55	2,82

2023				Comparado con 10 N - 2019		
Candidaturas	Votos	%		Candidaturas	Votos	%
<div></div> PSOE	740	38,50	-0,81	<div></div> PSOE	745	39,31
<div></div> SUMAR	475	24,71				
<div></div> PP	459	23,88	+ 11,80	<div></div> PP	229	12,08
<div></div> VOX	202	10,50	+ 0,37	<div></div> VOX	192	10,13
<div></div> PACMA	15	0,78	+ 0,10	<div></div> PACMA	13	0,68
<div></div> RECORTES CERO	7	0,36				
<div></div> FO	6	0,31				
<div></div> PUM+J	2	0,10	0	<div></div> PUM+J	2	0,10
<div></div> CJ	0	0				

2023			Comparado con 10 N - 2019	
	Votos	%	Votos	%
Participación	500	72,99 + 4,72%	454	68,27
Abstención	185	27 -4,72%	211	31,72
Votos válidos	497	99,40 + 0,29%	450	99,11
A candidatura	494	99,39 -0,38%	449	99,77
En blanco	3	0,60 + 0,38%	1	0,22
Votos nulos	3	0,59 -0,29%	4	0,88

2023				Comparado con 10 N - 2019		
Candidaturas	Votos	%		Candidaturas	Votos	%
 PP	215	43,25	+ 8,37	 PP	157	34,88
 PSOE	142	28,57	-6,09	 PSOE	156	34,66
 VOX	118	23,74	+ 0,63	 VOX	104	23,11
 SUMAR	16	3,21				
 FO	1	0,20				
 PUM+J	1	0,20	+ 0,20	 PUM+J	0	0
 RECORTES CERO	1	0,20				
 PACMA	0	0	0	 PACMA	0	0
 CJ	0	0				









2023			Comparado con 10 N - 2019	
	Votos	%	Votos	%
Participación	784	72,65 -4,33%	803	76,98
Abstención	295	27,34 + 4,33%	240	23,01
Votos válidos	761	97,06 + 0,80%	773	96,26
A candidatura	758	99,60 + 0,77%	764	98,83
En blanco	3	0,39 -0,77%	9	1,16
Votos nulos	23	2,93 -0,80%	30	3,73

2023			Comparado con 10 N - 2019		
Candidaturas	Votos	%	Candidaturas	Votos	%
 SUMAR	228	29,96			
 PP	225	29,56 + 14,69	 PP	115	14,87
 PSOE	160	21,02 -4,46	 PSOE	197	25,48
 VOX	115	15,11 -5,45	 VOX	159	20,56
 FO	20	2,62			
 PACMA	6	0,78 -0,38	 PACMA	9	1,16
 RECORTES CERO	3	0,39			
 PUM+J	1	0,13 + 0,13	 PUM+J	0	0
 CJ	0	0			















2023			Comparado con 10 N - 2019	
	Votos	%	Votos	%
Participación	565	84,32 -0,33%	557	84,65
Abstención	105	15,67 + 0,33%	101	15,34
Votos válidos	553	97,87 -1,05%	551	98,92
A candidatura	546	98,73 -0,90%	549	99,63
En blanco	7	1,26 + 0,90%	2	0,36
Votos nulos	12	2,12 + 1,05%	6	1,07

2023				Comparado con 10 N - 2019		
Candidaturas	Votos	%		Candidaturas	Votos	%
<div></div> PSOE	271	49	+ 0,37	<div></div> PSOE	268	48,63
<div></div> PP	200	36,16	+ 4,40	<div></div> PP	175	31,76
<div></div> VOX	53	9,58	-2,21	<div></div> VOX	65	11,79
<div></div> SUMAR	22	3,97				
<div></div> FO	0	0				
<div></div> PUM+J	0	0	0	<div></div> PUM+J	0	0
<div></div> PACMA	0	0	0	<div></div> PACMA	0	0
<div></div> CJ	0	0				
<div></div> RECORTES CERO	0	0				














2023			Comparado con 10 N - 2019	
	Votos	%	Votos	%
Participación	271	81,87 + 1,87%	244	80,00
Abstención	60	18,12 -1,88%	61	20,00
Votos válidos	270	99,63 + 0,45%	242	99,18
A candidatura	267	98,88 -0,29%	240	99,17
En blanco	3	1,11 + 0,29%	2	0,82
Votos nulos	1	0,36 -0,45%	2	0,81

2023				Comparado con 10 N - 2019		
Candidaturas	Votos	%		Candidaturas	Votos	%
 PP	141	52,22	+ 19,17	 PP	80	33,05
 PSOE	78	28,88	+ 1,61	 PSOE	66	27,27
 VOX	27	10	-11,48	 VOX	52	21,48
 SUMAR	18	6,66				
 FO	2	0,74				
 PACMA	1	0,37	-0,45	 PACMA	2	0,82
 PUM+J	0	0	0	 PUM+J	0	0
 CJ	0	0				
 RECORTES CERO	0	0				

2023			Comparado con 10 N - 2019	
	Votos	%	Votos	%
Participación	333	73,18 + 4,39%	291	68,79
Abstención	122	26,81 -4,39%	132	31,20
Votos válidos	327	98,19 + 0,26%	285	97,93
A candidatura	327	100 + 0,71%	283	99,29
En blanco	0	0 -0,70%	2	0,70
Votos nulos	6	1,80 -0,26%	6	2,06

2023			Comparado con 10 N - 2019		
Candidaturas	Votos	%	Candidaturas	Votos	%
 PP	150	45,87 + 24,12	 PP	62	21,75
 PSOE	121	37 -2,29	 PSOE	112	39,29
 VOX	38	11,62 -11,18	 VOX	65	22,80
 SUMAR	15	4,58			
 PACMA	2	0,61 + 0,26	 PACMA	1	0,35
 RECORTES CERO	1	0,30			
 FO	0	0			
 PUM+J	0	0 0	 PUM+J	0	0
 CJ	0	0			

2023			Comparado con 10 N - 2019	
	Votos	%	Votos	%
Participación	145	71,07 -4,84%	145	75,91
Abstención	59	28,92 + 4,84%	46	24,08
Votos válidos	145	100 + 1,38%	143	98,62
A candidatura	144	99,31 + 1,41%	140	97,90
En blanco	1	0,68 -1,41%	3	2,09
Votos nulos	0	0 -1,37%	2	1,37

2023				Comparado con 10 N - 2019		
Candidaturas	Votos	%		Candidaturas	Votos	%
 PP	50	34,48	+ 15,60	 PP	27	18,88
 VOX	40	27,58	-8,78	 VOX	52	36,36
 PSOE	38	26,20	-3,17	 PSOE	42	29,37
 SUMAR	16	11,03				
 FO	0	0				
 PUM+J	0	0	0	 PUM+J	0	0
 PACMA	0	0	0	 PACMA	0	0
 CJ	0	0				
 RECORTES CERO	0	0				















2023			Comparado con 10 N - 2019	
	Votos	%	Votos	%
Participación	265	70,10 + 0,64%	248	69,46
Abstención	113	29,89 -0,64%	109	30,53
Votos válidos	265	100 + 0,81%	246	99,19
A candidatura	262	98,86 -0,73%	245	99,59
En blanco	3	1,13 + 0,73%	1	0,40
Votos nulos	0	0 -0,80%	2	0,80

2023			Comparado con 10 N - 2019		
Candidaturas	Votos	%	Candidaturas	Votos	%
<div></div> PSOE	94	35,47 -0,70	<div></div> PSOE	89	36,17
<div></div> PP	87	32,83 + 11,70	<div></div> PP	52	21,13
<div></div> SUMAR	41	15,47			
<div></div> VOX	38	14,33 -4,77	<div></div> VOX	47	19,10
<div></div> PACMA	2	0,75 -0,06	<div></div> PACMA	2	0,81
<div></div> FO	0	0			
<div></div> PUM+J	0	0 0	<div></div> PUM+J	0	0
<div></div> CJ	0	0			
<div></div> RECORTES CERO	0	0			

2023			Comparado con 10 N - 2019	
	Votos	%	Votos	%
Participación	293.724	67,39 + 0,04%	290.824	67,35
Abstención	142.127	32,60 -0,04%	140.931	32,64
Votos válidos	290.759	98,99 + 0,02%	287.855	98,97
A candidatura	287.767	98,97 + 0,12%	284.566	98,85
En blanco	2.992	1,02 -0,12%	3.289	1,14
Votos nulos	2.965	1 -0,02%	2.969	1,02

2023			Comparado con 10 N - 2019		
Candidaturas	Votos	%	Candidaturas	Votos	%
 PP	109.623	37,70 + 15,88	 PP	62.818	21,82
 PSOE	89.594	30,81 + 1,67	 PSOE	83.901	29,14
 VOX	43.902	15,09 -4,48	 VOX	56.349	19,57
 SUMAR	39.104	13,44			
 PACMA	3.594	1,23 -0,51	 PACMA	5.011	1,74
 FO	705	0,24			
 PUM+J	604	0,20 + 0,05	 PUM+J	451	0,15
 RECORTES CERO	350	0,12			
 CJ	291	0,10			









2023			Comparado con 10 N - 2019	
	Votos	%	Votos	%
Participación	5.493	64,34 + 1,83%	4.897	62,51
Abstención	3.044	35,65 -1,83%	2.936	37,48
Votos válidos	5.397	98,25 + 0,11%	4.806	98,14
A candidatura	5.359	99,29 + 0,34%	4.756	98,95
En blanco	38	0,70 -0,34%	50	1,04
Votos nulos	96	1,74 -0,11%	91	1,85

2023			Comparado con 10 N - 2019		
Candidaturas	Votos	%	Candidaturas	Votos	%
 PP	2.181	40,41 + 22,81	 PP	846	17,60
 PSOE	1.339	24,81 -1,32	 PSOE	1.256	26,13
 VOX	1.154	21,38 -10,01	 VOX	1.509	31,39
 SUMAR	611	11,32			
 PACMA	32	0,59 -0,63	 PACMA	59	1,22
 FO	13	0,24			
 CJ	12	0,22			
 PUM+J	11	0,20 + 0,12	 PUM+J	4	0,08
 RECORTES CERO	6	0,11			















2023			Comparado con 10 N - 2019	
	Votos	%	Votos	%
Participación	56.223	62,40 + 0,45%	54.019	61,95
Abstención	33.871	37,59 -0,45%	33.169	38,04
Votos válidos	55.375	98,49 -0,06%	53.240	98,55
A candidatura	54.885	99,11 + 0,30%	52.607	98,81
En blanco	490	0,88 -0,30%	633	1,18
Votos nulos	848	1,50 + 0,06%	779	1,44

2023			Comparado con 10 N - 2019		
Candidaturas	Votos	%	Candidaturas	Votos	%
 PP	22.418	40,48 + 17,75	 PP	12.106	22,73
 PSOE	16.668	30,10 + 0,31	 PSOE	15.864	29,79
 VOX	9.812	17,71 -5,83	 VOX	12.537	23,54
 SUMAR	5.106	9,22			
 PACMA	574	1,03 -0,35	 PACMA	740	1,38
 FO	108	0,19			
 PUM+J	87	0,15 + 0,04	 PUM+J	59	0,11
 CJ	59	0,10			
 RECORTES CERO	53	0,09			















2023			Comparado con 10 N - 2019	
	Votos	%	Votos	%
Participación	30.523	63,62 + 0,28%	27.672	63,34
Abstención	17.454	36,37 -0,28%	16.014	36,65
Votos válidos	30.150	98,77 + 0,04%	27.323	98,73
A candidatura	29.844	98,98 + 0,05%	27.033	98,93
En blanco	306	1,01 -0,05%	290	1,06
Votos nulos	373	1,22 -0,04%	349	1,26

2023			Comparado con 10 N - 2019		
Candidaturas	Votos	%	Candidaturas	Votos	%
 PP	10.461	34,69 + 16,88	 PP	4.867	17,81
 PSOE	8.779	29,11 + 1,87	 PSOE	7.445	27,24
 VOX	6.314	20,94 -4,60	 VOX	6.980	25,54
 SUMAR	3.559	11,80			
 PACMA	510	1,69 -0,58	 PACMA	621	2,27
 PUM+J	73	0,24 + 0,11	 PUM+J	38	0,13
 FO	63	0,20			
 RECORTES CERO	58	0,19			
 CJ	27	0,08			

2023			Comparado con 10 N - 2019	
	Votos	%	Votos	%
Participación	629	64,97 + 5,79%	580	59,18
Abstención	339	35,02 -5,79%	400	40,81
Votos válidos	621	98,72 + 1,48%	564	97,24
A candidatura	615	99,03 + 0,99%	553	98,04
En blanco	6	0,96 -0,99%	11	1,95
Votos nulos	8	1,27 -1,48%	16	2,75

2023			Comparado con 10 N - 2019		
Candidaturas	Votos	%	Candidaturas	Votos	%
 PP	244	39,29 + 17,31	 PP	124	21,98
 PSOE	215	34,62 -5,98	 PSOE	229	40,60
 VOX	104	16,74 -0,63	 VOX	98	17,37
 SUMAR	46	7,40			
 PACMA	5	0,80 + 0,10	 PACMA	4	0,70
 FO	1	0,16			
 PUM+J	0	0 0	 PUM+J	0	0
 CJ	0	0			
 RECORTES CERO	0	0			









2023			Comparado con 10 N - 2019	
	Votos	%	Votos	%
Participación	2.511	72,13 + 0,42%	2.360	71,71
Abstención	970	27,86 -0,42%	931	28,28
Votos válidos	2.466	98,20 + 0,45%	2.307	97,75
A candidatura	2.457	99,63 + 0,46%	2.288	99,17
En blanco	9	0,36 -0,46%	19	0,82
Votos nulos	45	1,79 -0,45%	53	2,24

2023			Comparado con 10 N - 2019		
Candidaturas	Votos	%	Candidaturas	Votos	%
 PSOE	978	39,65 -5,69	 PSOE	1.046	45,34
 PP	759	30,77 + 13,18	 PP	406	17,59
 VOX	403	16,34 + 0,18	 VOX	373	16,16
 SUMAR	277	11,23			
 PACMA	27	1,09 + 0,53	 PACMA	13	0,56
 RECORTES CERO	7	0,28			
 FO	3	0,12			
 CJ	3	0,12			
 PUM+J	0	0 -0,13	 PUM+J	3	0,13


2023			Comparado con 10 N - 2019	
	Votos	%	Votos	%
Participación	1.157	65,58 + 0,29%	1.082	65,29
Abstención	607	34,41 -0,29%	575	34,70
Votos válidos	1.135	98,09 -0,70%	1.069	98,79
A candidatura	1.123	98,94 + 0,35%	1.054	98,59
En blanco	12	1,05 -0,35%	15	1,40
Votos nulos	22	1,90 + 0,70%	13	1,20

2023			Comparado con 10 N - 2019		
Candidaturas	Votos	%	Candidaturas	Votos	%
<div></div> PSOE	393	34,62 -5,69	<div></div> PSOE	431	40,31
<div></div> PP	335	29,51 + 15,30	<div></div> PP	152	14,21
<div></div> SUMAR	239	21,05			
<div></div> VOX	148	13,03 -3,34	<div></div> VOX	175	16,37
<div></div> PACMA	6	0,52 -0,50	<div></div> PACMA	11	1,02
<div></div> FO	1	0,08			
<div></div> PUM+J	1	0,08 -0,01	<div></div> PUM+J	1	0,09
<div></div> CJ	0	0			
<div></div> RECORTES CERO	0	0			

2023			Comparado con 10 N - 2019	
	Votos	%	Votos	%
Participación	343	70,86 + 3,65%	326	67,21
Abstención	141	29,13 -3,65%	159	32,78
Votos válidos	342	99,70 + 0,32%	324	99,38
A candidatura	340	99,41 + 0,03%	322	99,38
En blanco	2	0,58 -0,03%	2	0,61
Votos nulos	1	0,29 -0,32%	2	0,61

2023			Comparado con 10 N - 2019		
Candidaturas	Votos	%	Candidaturas	Votos	%
 PSOE	134	39,18 -8,04	 PSOE	153	47,22
 PP	125	36,54 + 18,95	 PP	57	17,59
 VOX	41	11,98 -0,98	 VOX	42	12,96
 SUMAR	33	9,64			
 PUM+J	4	1,16 + 1,16	 PUM+J	0	0
 FO	1	0,29			
 PACMA	1	0,29 -1,56	 PACMA	6	1,85
 RECORTES CERO	1	0,29			
 CJ	0	0			

2023			Comparado con 10 N - 2019	
	Votos	%	Votos	%
Participación	581	75,16 + 2,40%	561	72,76
Abstención	192	24,83 -2,40%	210	27,23
Votos válidos	577	99,31 + 0,38%	555	98,93
A candidatura	572	99,13 -0,68%	554	99,81
En blanco	5	0,86 + 0,68%	1	0,18
Votos nulos	4	0,68 -0,38%	6	1,06

2023			Comparado con 10 N - 2019		
Candidaturas	Votos	%	Candidaturas	Votos	%
 PP	229	39,68 + 19,87	 PP	110	19,81
 PSOE	228	39,51 -6,07	 PSOE	253	45,58
 VOX	74	12,82 -7,90	 VOX	115	20,72
 SUMAR	38	6,58			
 PACMA	3	0,51 -0,03	 PACMA	3	0,54
 FO	0	0			
 PUM+J	0	0 0	 PUM+J	0	0
 CJ	0	0			
 RECORTES CERO	0	0			

2023			Comparado con 10 N - 2019	
	Votos	%	Votos	%
Participación	8.271	64,34 0%	8.292	64,34
Abstención	4.583	35,65 0%	4.594	35,65
Votos válidos	8.190	99,02 + 0,24%	8.191	98,78
A candidatura	8.125	99,20 -0,03%	8.128	99,23
En blanco	65	0,79 + 0,03%	63	0,76
Votos nulos	81	0,97 -0,24%	101	1,21

2023			Comparado con 10 N - 2019		
Candidaturas	Votos	%	Candidaturas	Votos	%
 PP	3.360	41,02 + 13,64	 PP	2.243	27,38
 PSOE	2.562	31,28 + 2,81	 PSOE	2.332	28,47
 VOX	1.270	15,50 -4,98	 VOX	1.678	20,48
 SUMAR	846	10,32			
 PACMA	54	0,65 -0,59	 PACMA	102	1,24
 FO	10	0,12			
 PUM+J	9	0,10 + 0,02	 PUM+J	7	0,08
 CJ	7	0,08			
 RECORTES CERO	7	0,08			











2023			Comparado con 10 N - 2019	
	Votos	%	Votos	%
Participación	1.675	64,39 + 0,76%	1.498	63,63
Abstención	926	35,60 -0,76%	856	36,36
Votos válidos	1.632	97,43 + 1,04%	1.444	96,39
A candidatura	1.613	98,83 + 0,29%	1.423	98,54
En blanco	19	1,16 -0,29%	21	1,45
Votos nulos	43	2,56 -1,04%	54	3,60

2023			Comparado con 10 N - 2019		
Candidaturas	Votos	%	Candidaturas	Votos	%
<div></div> PSOE	529	32,41 -2,49	<div></div> PSOE	504	34,90
<div></div> PP	518	31,74 + 17,06	<div></div> PP	212	14,68
<div></div> VOX	366	22,42 -3,61	<div></div> VOX	376	26,03
<div></div> SUMAR	177	10,84			
<div></div> PACMA	13	0,79 -0,59	<div></div> PACMA	20	1,38
<div></div> FO	3	0,18			
<div></div> PUM+J	3	0,18 + 0,12	<div></div> PUM+J	1	0,06
<div></div> RECORTES CERO	3	0,18			
<div></div> CJ	1	0,06			

2023			Comparado con 10 N - 2019	
	Votos	%	Votos	%
Participación	148	66,66 + 1,45%	135	65,21
Abstención	74	33,33 -1,45%	72	34,78
Votos válidos	147	99,32 + 0,07%	134	99,25
A candidatura	144	97,95 -1,30%	133	99,25
En blanco	3	2,04 + 1,30%	1	0,74
Votos nulos	1	0,67 -0,07%	1	0,74

2023				Comparado con 10 N - 2019		
Candidaturas	Votos	%		Candidaturas	Votos	%
<div></div> PSOE	66	44,89	-0,63	<div></div> PSOE	61	45,52
<div></div> PP	37	25,17	+ 7,26	<div></div> PP	24	17,91
<div></div> VOX	30	20,40	-4,97	<div></div> VOX	34	25,37
<div></div> SUMAR	11	7,48				
<div></div> FO	0	0				
<div></div> PUM+J	0	0	0	<div></div> PUM+J	0	0
<div></div> PACMA	0	0	0	<div></div> PACMA	0	0
<div></div> CJ	0	0				
<div></div> RECORTES CERO	0	0				













2023			Comparado con 10 N - 2019	
	Votos	%	Votos	%
Participación	1.664	69,42 + 0,25%	1.609	69,17
Abstención	733	30,57 -0,25%	717	30,82
Votos válidos	1.639	98,49 + 0,17%	1.582	98,32
A candidatura	1.631	99,51 + 0,27%	1.570	99,24
En blanco	8	0,48 -0,27%	12	0,75
Votos nulos	25	1,50 -0,17%	27	1,67

2023			Comparado con 10 N - 2019		
Candidaturas	Votos	%	Candidaturas	Votos	%
 PSOE	645	39,35 -3,31	 PSOE	675	42,66
 PP	549	33,49 + 17	 PP	261	16,49
 VOX	223	13,60 -4,28	 VOX	283	17,88
 SUMAR	195	11,89			
 PACMA	10	0,61 + 0,11	 PACMA	8	0,50
 PUM+J	7	0,42 + 0,30	 PUM+J	2	0,12
 FO	1	0,06			
 RECORTES CERO	1	0,06			
 CJ	0	0			

2023			Comparado con 10 N - 2019	
	Votos	%	Votos	%
Participación	5.131	69,39 + 2,02%	4.676	67,37
Abstención	2.263	30,60 -2,02%	2.264	32,62
Votos válidos	5.047	98,36 -0,37%	4.617	98,73
A candidatura	4.995	98,96 -0,26%	4.581	99,22
En blanco	52	1,03 + 0,26%	36	0,77
Votos nulos	84	1,63 + 0,37%	59	1,26

2023			Comparado con 10 N - 2019		
Candidaturas	Votos	%	Candidaturas	Votos	%
 PP	1.844	36,53 + 14,70	 PP	1.008	21,83
 PSOE	1.539	30,49 -2,04	 PSOE	1.502	32,53
 VOX	949	18,80 -4,07	 VOX	1.056	22,87
 SUMAR	596	11,80			
 PACMA	49	0,97 -0,02	 PACMA	46	0,99
 FO	7	0,13			
 PUM+J	5	0,09 + 0,03	 PUM+J	3	0,06
 RECORTES CERO	4	0,07			
 CJ	2	0,03			

2023			Comparado con 10 N - 2019	
	Votos	%	Votos	%
Participación	223	82,89 + 8,89%	185	74,00
Abstención	46	17,10 -8,90%	65	26,00
Votos válidos	221	99,10 + 0,73%	182	98,37
A candidatura	216	97,73 -1,17%	180	98,90
En blanco	5	2,26 + 1,17%	2	1,09
Votos nulos	2	0,89 -0,73%	3	1,62

2023				Comparado con 10 N - 2019		
Candidaturas	Votos	%		Candidaturas	Votos	%
 PP	94	42,53	+ 17,81	 PP	45	24,72
 PSOE	66	29,86	-6,95	 PSOE	67	36,81
 VOX	53	23,98	-6,78	 VOX	56	30,76
 SUMAR	2	0,90				
 FO	1	0,45				
 PUM+J	0	0	0	 PUM+J	0	0
 PACMA	0	0	0	 PACMA	0	0
 CJ	0	0				
 RECORTES CERO	0	0				















2023			Comparado con 10 N - 2019	
	Votos	%	Votos	%
Participación	27.298	72,29 + 0,93%	24.751	71,36
Abstención	10.459	27,70 -0,93%	9.932	28,63
Votos válidos	27.017	98,97 + 0,01%	24.495	98,96
A candidatura	26.765	99,06 + 0,14%	24.232	98,92
En blanco	252	0,93 -0,14%	263	1,07
Votos nulos	281	1,02 -0,01%	256	1,03

2023			Comparado con 10 N - 2019		
Candidaturas	Votos	%	Candidaturas	Votos	%
 PP	11.505	42,58 + 18,85	 PP	5.815	23,73
 PSOE	6.898	25,53 -0,38	 PSOE	6.348	25,91
 VOX	4.045	14,97 -5	 VOX	4.893	19,97
 SUMAR	3.676	13,60			
 PACMA	298	1,10 -0,51	 PACMA	395	1,61
 FO	227	0,84			
 PUM+J	47	0,17 + 0,06	 PUM+J	28	0,11
 CJ	35	0,12			
 RECORTES CERO	34	0,12			

2023			Comparado con 10 N - 2019	
	Votos	%	Votos	%
Participación	1.469	71,27 -0,03%	1.471	71,30
Abstención	592	28,72 + 0,03%	592	28,69
Votos válidos	1.438	97,88 -0,28%	1.444	98,16
A candidatura	1.433	99,65 + 0,62%	1.430	99,03
En blanco	5	0,34 -0,62%	14	0,96
Votos nulos	31	2,11 + 0,28%	27	1,83

2023			Comparado con 10 N - 2019		
Candidaturas	Votos	%	Candidaturas	Votos	%
 PSOE	575	39,98 -4,27	 PSOE	639	44,25
 PP	574	39,91 + 13,67	 PP	379	26,24
 VOX	186	12,93 -4,45	 VOX	251	17,38
 SUMAR	88	6,11			
 PACMA	7	0,48 + 0,28	 PACMA	3	0,20
 FO	3	0,20			
 PUM+J	0	0 0	 PUM+J	0	0
 CJ	0	0			
 RECORTES CERO	0	0			















2023			Comparado con 10 N - 2019	
	Votos	%	Votos	%
Participación	18.228	67,72 + 1,17%	18.102	66,55
Abstención	8.686	32,27 -1,17%	9.097	33,44
Votos válidos	17.909	98,24 -0,09%	17.800	98,33
A candidatura	17.701	98,83 + 0,34%	17.532	98,49
En blanco	208	1,16 -0,34%	268	1,50
Votos nulos	319	1,75 + 0,09%	302	1,66

2023			Comparado con 10 N - 2019		
Candidaturas	Votos	%	Candidaturas	Votos	%
 PP	7.278	40,63 + 17,77	 PP	4.070	22,86
 PSOE	5.610	31,32 + 0,73	 PSOE	5.446	30,59
 VOX	2.965	16,55 -6,43	 VOX	4.092	22,98
 SUMAR	1.691	9,44			
 PACMA	78	0,43 -0,42	 PACMA	152	0,85
 PUM+J	25	0,13 0	 PUM+J	24	0,13
 FO	24	0,13			
 RECORTES CERO	19	0,10			
 CJ	11	0,06			

2023			Comparado con 10 N - 2019	
	Votos	%	Votos	%
Participación	108	77,14 + 6,13%	98	71,01
Abstención	32	22,85 -6,13%	40	28,98
Votos válidos	107	99,07 + 4,18%	93	94,89
A candidatura	105	98,13 -0,79%	92	98,92
En blanco	2	1,86 + 0,79%	1	1,07
Votos nulos	1	0,92 -4,18%	5	5,10

2023			Comparado con 10 N - 2019		
Candidaturas	Votos	%	Candidaturas	Votos	%
<div></div> PSOE	50	46,72 + 4,79	<div></div> PSOE	39	41,93
<div></div> PP	26	24,29 + 9,24	<div></div> PP	14	15,05
<div></div> VOX	16	14,95 -9,78	<div></div> VOX	23	24,73
<div></div> SUMAR	10	9,34			
<div></div> PUM+J	2	1,86 + 1,86	<div></div> PUM+J	0	0
<div></div> CJ	1	0,93			
<div></div> FO	0	0			
<div></div> PACMA	0	0 0	<div></div> PACMA	0	0
<div></div> RECORTES CERO	0	0			

2023			Comparado con 10 N - 2019	
	Votos	%	Votos	%
Participación	501	63,74 + 1,54%	479	62,20
Abstención	285	36,25 -1,54%	291	37,79
Votos válidos	493	98,40 -0,97%	476	99,37
A candidatura	493	100 + 1,06%	471	98,94
En blanco	0	0 -1,05%	5	1,05
Votos nulos	8	1,59 + 0,97%	3	0,62

2023				Comparado con 10 N - 2019		
Candidaturas	Votos	%		Candidaturas	Votos	%
 PSOE	211	42,79	-0,06	 PSOE	204	42,85
 PP	147	29,81	+ 8,81	 PP	100	21
 VOX	88	17,84	-2,11	 VOX	95	19,95
 SUMAR	45	9,12				
 FO	2	0,40				
 PUM+J	0	0	0	 PUM+J	0	0
 PACMA	0	0	-0,63	 PACMA	3	0,63
 CJ	0	0				
 RECORTES CERO	0	0				

2023			Comparado con 10 N - 2019	
	Votos	%	Votos	%
Participación	277	71,57 + 2,98%	249	68,59
Abstención	110	28,42 -2,98%	114	31,40
Votos válidos	273	98,55 + 0,96%	243	97,59
A candidatura	272	99,63 + 1,28%	239	98,35
En blanco	1	0,36 -1,28%	4	1,64
Votos nulos	4	1,44 -0,96%	6	2,40

2023			Comparado con 10 N - 2019		
Candidaturas	Votos	%	Candidaturas	Votos	%
 PP	85	31,13 + 16,32	 PP	36	14,81
 SUMAR	73	26,73			
 PSOE	65	23,80 -7,88	 PSOE	77	31,68
 VOX	46	16,84 -2,91	 VOX	48	19,75
 PACMA	2	0,73 -0,09	 PACMA	2	0,82
 PUM+J	1	0,36 + 0,36	 PUM+J	0	0
 FO	0	0			
 CJ	0	0			
 RECORTES CERO	0	0			






2023			Comparado con 10 N - 2019	
	Votos	%	Votos	%
Participación	316	79,79 + 1,33%	328	78,46
Abstención	80	20,20 -1,33%	90	21,53
Votos válidos	310	98,10 -0,07%	322	98,17
A candidatura	309	99,67 -0,01%	321	99,68
En blanco	1	0,32 + 0,01%	1	0,31
Votos nulos	6	1,89 + 0,07%	6	1,82

2023				Comparado con 10 N - 2019		
Candidaturas	Votos	%		Candidaturas	Votos	%
<div></div> PSOE	237	76,45	-1,50	<div></div> PSOE	251	77,95
<div></div> SUMAR	32	10,32				
<div></div> PP	25	8,06	+ 2,79	<div></div> PP	17	5,27
<div></div> VOX	15	4,83	+ 1,42	<div></div> VOX	11	3,41
<div></div> FO	0	0				
<div></div> PUM+J	0	0	0	<div></div> PUM+J	0	0
<div></div> PACMA	0	0	-0,62	<div></div> PACMA	2	0,62
<div></div> CJ	0	0				
<div></div> RECORTES CERO	0	0				

2023			Comparado con 10 N - 2019	
	Votos	%	Votos	%
Participación	1.980	72,71 + 5,14%	1.817	67,57
Abstención	743	27,28 -5,14%	872	32,42
Votos válidos	1.900	95,95 -0,19%	1.747	96,14
A candidatura	1.888	99,36 + 0,22%	1.732	99,14
En blanco	12	0,63 -0,22%	15	0,85
Votos nulos	80	4,04 + 0,19%	70	3,85

2023			Comparado con 10 N - 2019		
Candidaturas	Votos	%	Candidaturas	Votos	%
 PSOE	738	38,84 -4,83	 PSOE	763	43,67
 PP	681	35,84 + 18,90	 PP	296	16,94
 VOX	277	14,57 -3,63	 VOX	318	18,20
 SUMAR	176	9,26			
 PACMA	10	0,52 -0,16	 PACMA	12	0,68
 FO	4	0,21			
 PUM+J	1	0,05 + 0,05	 PUM+J	0	0
 RECORTES CERO	1	0,05			
 CJ	0	0			






2023			Comparado con 10 N - 2019	
	Votos	%	Votos	%
Participación	2.308	74,25 + 2,17%	2.262	72,08
Abstención	800	25,74 -2,17%	876	27,91
Votos válidos	2.255	97,70 + 1,06%	2.186	96,64
A candidatura	2.233	99,02 -0,38%	2.173	99,40
En blanco	22	0,97 + 0,38%	13	0,59
Votos nulos	53	2,29 -1,06%	76	3,35

2023			Comparado con 10 N - 2019		
Candidaturas	Votos	%	Candidaturas	Votos	%
 PSOE	871	38,62 + 1,66	 PSOE	808	36,96
 SUMAR	785	34,81			
 PP	406	18 + 8,90	 PP	199	9,10
 VOX	158	7 -2,33	 VOX	204	9,33
 FO	7	0,31			
 PACMA	5	0,22 -0,23	 PACMA	10	0,45
 CJ	1	0,04			
 PUM+J	0	0 -0,04	 PUM+J	1	0,04
 RECORTES CERO	0	0			















2023			Comparado con 10 N - 2019	
	Votos	%	Votos	%
Participación	1.189	72,58 + 3,57%	1.138	69,01
Abstención	449	27,41 -3,57%	511	30,98
Votos válidos	1.176	98,90 + 0,14%	1.124	98,76
A candidatura	1.171	99,57 + 0,46%	1.114	99,11
En blanco	5	0,42 -0,46%	10	0,88
Votos nulos	13	1,09 -0,14%	14	1,23

2023				Comparado con 10 N - 2019		
Candidaturas	Votos	%		Candidaturas	Votos	%
<div><div></div> PP</div>	559	47,53	+ 22,09	<div><div></div> PP</div>	286	25,44
<div><div></div> PSOE</div>	282	23,97	-2,72	<div><div></div> PSOE</div>	300	26,69
<div><div></div> VOX</div>	260	22,10	-8,41	<div><div></div> VOX</div>	343	30,51
<div><div></div> SUMAR</div>	64	5,44				
<div><div></div> PACMA</div>	4	0,34	-0,01	<div><div></div> PACMA</div>	4	0,35
<div><div></div> FO</div>	1	0,08				
<div><div></div> PUM+J</div>	1	0,08	0	<div><div></div> PUM+J</div>	1	0,08
<div><div></div> CJ</div>	0	0				
<div><div></div> RECORTES CERO</div>	0	0				

2023			Comparado con 10 N - 2019	
	Votos	%	Votos	%
Participación	30.646	66,85 + 1,41%	29.291	65,44
Abstención	15.193	33,14 -1,41%	15.466	34,55
Votos válidos	30.357	99,05 + 0,19%	28.960	98,86
A candidatura	30.060	99,02 + 0,09%	28.653	98,93
En blanco	297	0,97 -0,09%	307	1,06
Votos nulos	289	0,94 -0,19%	331	1,13

2023			Comparado con 10 N - 2019		
Candidaturas	Votos	%	Candidaturas	Votos	%
 PP	13.156	43,33 + 19,19	 PP	6.992	24,14
 PSOE	8.030	26,45 + 0,71	 PSOE	7.455	25,74
 VOX	4.712	15,52 -7,26	 VOX	6.598	22,78
 SUMAR	3.453	11,37			
 PACMA	327	1,07 -0,69	 PACMA	512	1,76
 FO	220	0,72			
 PUM+J	116	0,38 + 0,32	 PUM+J	19	0,06
 RECORTES CERO	25	0,08			
 CJ	21	0,06			

2023			Comparado con 10 N - 2019	
	Votos	%	Votos	%
Participación	7.118	67,25 -0,48%	6.428	67,73
Abstención	3.465	32,74 + 0,48%	3.062	32,26
Votos válidos	6.996	98,28 + 0,21%	6.304	98,07
A candidatura	6.955	99,41 + 0,38%	6.243	99,03
En blanco	41	0,58 -0,38%	61	0,96
Votos nulos	122	1,71 -0,21%	124	1,92

2023			Comparado con 10 N - 2019		
Candidaturas	Votos	%	Candidaturas	Votos	%
 PP	2.846	40,68 + 16,16	 PP	1.546	24,52
 PSOE	1.988	28,41 + 1,23	 PSOE	1.714	27,18
 VOX	1.190	17 -5,47	 VOX	1.417	22,47
 SUMAR	853	12,19			
 PACMA	41	0,58 -0,35	 PACMA	59	0,93
 FO	15	0,21			
 PUM+J	12	0,17 + 0,13	 PUM+J	3	0,04
 RECORTES CERO	7	0,10			
 CJ	3	0,04			

2023			Comparado con 10 N - 2019	
	Votos	%	Votos	%
Participación	433	70,98 + 5,88%	375	65,10
Abstención	177	29,01 -5,88%	201	34,89
Votos válidos	423	97,69 + 0,09%	366	97,60
A candidatura	419	99,05 + 0,97%	359	98,08
En blanco	4	0,94 -0,97%	7	1,91
Votos nulos	10	2,30 -0,10%	9	2,40

2023			Comparado con 10 N - 2019		
Candidaturas	Votos	%	Candidaturas	Votos	%
 PP	149	35,22 + 24,02	 PP	41	11,20
 PSOE	148	34,98 -5,18	 PSOE	147	40,16
 SUMAR	64	15,13			
 VOX	54	12,76 -1,17	 VOX	51	13,93
 RECORTES CERO	2	0,47			
 PACMA	1	0,23 -0,86	 PACMA	4	1,09
 CJ	1	0,23			
 FO	0	0			
 PUM+J	0	0 -0,27	 PUM+J	1	0,27

2023			Comparado con 10 N - 2019	
	Votos	%	Votos	%
Participación	1.510	72,73 + 0,97%	1.543	71,76
Abstención	566	27,26 -0,97%	607	28,23
Votos válidos	1.475	97,68 -0,82%	1.520	98,50
A candidatura	1.463	99,18 -0,29%	1.512	99,47
En blanco	12	0,81 + 0,29%	8	0,52
Votos nulos	35	2,31 + 0,82%	23	1,49

2023				Comparado con 10 N - 2019		
Candidaturas	Votos	%		Candidaturas	Votos	%
<div></div> PSOE	684	46,37	-1,13	<div></div> PSOE	722	47,50
<div></div> PP	473	32,06	+ 12,59	<div></div> PP	296	19,47
<div></div> VOX	174	11,79	-3,67	<div></div> VOX	235	15,46
<div></div> SUMAR	126	8,54				
<div></div> PACMA	4	0,27	-0,45	<div></div> PACMA	11	0,72
<div></div> CJ	2	0,13				
<div></div> FO	0	0				
<div></div> PUM+J	0	0	0	<div></div> PUM+J	0	0
<div></div> RECORTES CERO	0	0				

2023			Comparado con 10 N - 2019	
	Votos	%	Votos	%
Participación	41.050	65,59 -0,21%	39.350	65,80
Abstención	21.531	34,40 + 0,21%	20.445	34,19
Votos válidos	40.556	98,79 + 0,06%	38.854	98,73
A candidatura	40.165	99,03 + 0,20%	38.400	98,83
En blanco	391	0,96 -0,20%	454	1,16
Votos nulos	494	1,20 -0,06%	496	1,26

2023			Comparado con 10 N - 2019		
Candidaturas	Votos	%	Candidaturas	Votos	%
 PP	15.868	39,12 + 17,08	 PP	8.567	22,04
 PSOE	11.250	27,73 -0,99	 PSOE	11.162	28,72
 VOX	8.194	20,20 -4,78	 VOX	9.706	24,98
 SUMAR	4.244	10,46			
 PACMA	388	0,95 -0,34	 PACMA	502	1,29
 PUM+J	69	0,17 + 0,11	 PUM+J	27	0,06
 FO	64	0,15			
 RECORTES CERO	48	0,11			
 CJ	40	0,09			

2023			Comparado con 10 N - 2019	
	Votos	%	Votos	%
Participación	2.390	73,17 + 2,76%	2.313	70,41
Abstención	876	26,82 -2,76%	972	29,58
Votos válidos	2.316	96,90 + 0,75%	2.224	96,15
A candidatura	2.286	98,70 + 0,46%	2.185	98,24
En blanco	30	1,29 -0,46%	39	1,75
Votos nulos	74	3,09 -0,75%	89	3,84

2023			Comparado con 10 N - 2019		
Candidaturas	Votos	%	Candidaturas	Votos	%
 PSOE	961	41,49 -6,53	 PSOE	1.068	48,02
 PP	710	30,65 + 14,20	 PP	366	16,45
 SUMAR	359	15,50			
 VOX	234	10,10 -1,86	 VOX	266	11,96
 PACMA	13	0,56 -0,38	 PACMA	21	0,94
 FO	4	0,17			
 RECORTES CERO	4	0,17			
 CJ	1	0,04			
 PUM+J	0	0 -0,08	 PUM+J	2	0,08














2023			Comparado con 10 N - 2019	
	Votos	%	Votos	%
Participación	1.722	66,43 + 6,23%	1.561	60,20
Abstención	870	33,56 -6,23%	1.032	39,79
Votos válidos	1.701	98,78 + 0,58%	1.533	98,20
A candidatura	1.682	98,88 -0,14%	1.518	99,02
En blanco	19	1,11 + 0,14%	15	0,97
Votos nulos	21	1,21 -0,58%	28	1,79

2023			Comparado con 10 N - 2019		
Candidaturas	Votos	%	Candidaturas	Votos	%
 PSOE	779	45,79 -6,46	 PSOE	801	52,25
 PP	591	34,74 + 18,89	 PP	243	15,85
 VOX	181	10,64 -1,23	 VOX	182	11,87
 SUMAR	124	7,28			
 PUM+J	4	0,23 + 0,17	 PUM+J	1	0,06
 FO	1	0,05			
 PACMA	1	0,05 -0,99	 PACMA	16	1,04
 RECORTES CERO	1	0,05			
 CJ	0	0			















2023			Comparado con 10 N - 2019	
	Votos	%	Votos	%
Participación	922	78 + 4,55%	902	73,45
Abstención	260	21,99 -4,55%	326	26,54
Votos válidos	898	97,39 + 0,28%	876	97,11
A candidatura	886	98,66 -0,08%	865	98,74
En blanco	12	1,33 + 0,08%	11	1,25
Votos nulos	24	2,60 -0,28%	26	2,88

2023			Comparado con 10 N - 2019		
Candidaturas	Votos	%	Candidaturas	Votos	%
<div></div> PSOE	404	44,98 -5,13	<div></div> PSOE	439	50,11
<div></div> PP	245	27,28 + 10,85	<div></div> PP	144	16,43
<div></div> SUMAR	130	14,47			
<div></div> VOX	100	11,13 -0,97	<div></div> VOX	106	12,10
<div></div> PACMA	5	0,55 + 0,21	<div></div> PACMA	3	0,34
<div></div> PUM+J	1	0,11 + 0,11	<div></div> PUM+J	0	0
<div></div> CJ	1	0,11			
<div></div> FO	0	0			
<div></div> RECORTES CERO	0	0			

2023			Comparado con 10 N - 2019	
	Votos	%	Votos	%
Participación	1.947	71,05 + 4,06%	1.847	66,99
Abstención	793	28,94 -4,06%	910	33,00
Votos válidos	1.900	97,58 + 0,67%	1.790	96,91
A candidatura	1.869	98,36 -0,57%	1.771	98,93
En blanco	31	1,63 + 0,57%	19	1,06
Votos nulos	47	2,41 -0,67%	57	3,08

2023			Comparado con 10 N - 2019		
Candidaturas	Votos	%	Candidaturas	Votos	%
 PSOE	817	43 -5,21	 PSOE	863	48,21
 PP	554	29,15 + 12,95	 PP	290	16,20
 SUMAR	284	14,94			
 VOX	193	10,15 -0,52	 VOX	191	10,67
 PACMA	8	0,42 -0,25	 PACMA	12	0,67
 FO	7	0,36			
 CJ	4	0,21			
 PUM+J	2	0,10 + 0,10	 PUM+J	0	0
 RECORTES CERO	0	0			

2023			Comparado con 10 N - 2019	
	Votos	%	Votos	%
Participación	3.048	72,84 + 3,81%	2.872	69,03
Abstención	1.136	27,15 -3,81%	1.288	30,96
Votos válidos	2.895	94,98 -2,51%	2.800	97,49
A candidatura	2.853	98,54 + 0,54%	2.744	98,00
En blanco	42	1,45 -0,55%	56	2,00
Votos nulos	153	5,01 + 2,51%	72	2,50

2023			Comparado con 10 N - 2019		
Candidaturas	Votos	%	Candidaturas	Votos	%
 PSOE	1.074	37,09 -9,55	 PSOE	1.306	46,64
 PP	975	33,67 + 18,71	 PP	419	14,96
 VOX	431	14,88 -1,72	 VOX	465	16,60
 SUMAR	345	11,91			
 PACMA	15	0,51 -0,41	 PACMA	26	0,92
 RECORTES CERO	4	0,13			
 FO	3	0,10			
 PUM+J	3	0,10 + 0,10	 PUM+J	0	0
 CJ	3	0,10			

2023			Comparado con 10 N - 2019	
	Votos	%	Votos	%
Participación	728	70,88 -0,12%	688	71,00
Abstención	299	29,11 + 0,12%	281	28,99
Votos válidos	714	98,07 + 0,84%	669	97,23
A candidatura	710	99,43 + 1,08%	658	98,35
En blanco	4	0,56 -1,08%	11	1,64
Votos nulos	14	1,92 -0,84%	19	2,76

2023			Comparado con 10 N - 2019		
Candidaturas	Votos	%	Candidaturas	Votos	%
<div></div> PSOE	298	41,73 -4,30	<div></div> PSOE	308	46,03
<div></div> PP	222	31,09 + 13,31	<div></div> PP	119	17,78
<div></div> VOX	118	16,52 -3,21	<div></div> VOX	132	19,73
<div></div> SUMAR	67	9,38			
<div></div> PACMA	3	0,42 + 0,13	<div></div> PACMA	2	0,29
<div></div> PUM+J	1	0,14 + 0,14	<div></div> PUM+J	0	0
<div></div> RECORTES CERO	1	0,14			
<div></div> FO	0	0			
<div></div> CJ	0	0			

2023			Comparado con 10 N - 2019	
	Votos	%	Votos	%
Participación	1.652	70,90 + 4,41%	1.582	66,49
Abstención	678	29,09 -4,41%	797	33,50
Votos válidos	1.617	97,88 -0,16%	1.551	98,04
A candidatura	1.592	98,45 -0,13%	1.529	98,58
En blanco	25	1,54 + 0,13%	22	1,41
Votos nulos	35	2,11 + 0,16%	31	1,95

2023			Comparado con 10 N - 2019		
Candidaturas	Votos	%	Candidaturas	Votos	%
 PSOE	748	46,25 -4,68	 PSOE	790	50,93
 PP	493	30,48 + 14,50	 PP	248	15,98
 VOX	225	13,91 -1,88	 VOX	245	15,79
 SUMAR	115	7,11			
 PUM+J	4	0,24 + 0,05	 PUM+J	3	0,19
 PACMA	4	0,24 -0,27	 PACMA	8	0,51
 FO	3	0,18			
 CJ	0	0			
 RECORTES CERO	0	0			