

# Manual de Usuario

## Sistema Web DESE



Departamento de Estancias, Servicio Social y Estadías (DESE)



No. de docente

\*\*\*\*\*



[www.UPJR.edu.mx](http://www.UPJR.edu.mx)

#FuerzaLobos

# Iniciar sesión


Sistema DESE


localhost/Sistema\_DESE/index.html

**UPJR**  
UNIVERSIDAD POLITÉCNICA  
JUVENTINO ROSAS

**Departamento de Estancias, Servicio Social y Estadías (DESE)**

UNIVERSIDAD POLITÉCNICA  
JUVENTINO ROSAS





**INICIAR SESIÓN**






[¿Olvidó su contraseña?](#)

*Se debe introducir usuario y contraseña.*

*Se da clic en el botón iniciar sesión o se presionando enter en su teclado.*

*En caso de olvidar la contraseña puede dar clic en el siguiente apartado*

# Menú

-  Home
-  Alumnos
-  Usuarios
-  Configuraciones
-  Cerrar Sesión

*Redirecciona al home.*

*Procesos para alumnos.*

*Procesos para usuarios.*

*Configuraciones del sistema.*

*Cerrar sesión.*

*Minimizar y maximizar menú.*

# Home



*El calendario sirve para agregar eventos y organizarlos por mes, semana y día.*

*Los eventos se arrastran hasta el día en el que se desea agendar.*

*Para eliminar eventos solo debe de arrastrar el evento agendado al bote de basura.*

# Consulta general de alumnos

Sistema DESE

localhost/Sistema\_DESE/Administrador\_index.php#/liberacion

**UPJR**  
UNIVERSIDAD POLITÉCNICA  
JUVENTINO ROSAS

**Departamento de Estancias, Servicio Social y Estadías (DESE)**

**Consulta General de Alumnos**

Ver 10 entradas

Matricula	Nombre	Carrera	Estadia	Estancia 1	Estancia 2	Servicio Social
312030254	Nestor Zarate	ITE				✓
312030253	José Tovar	ITE				

Pagina 1 - 2 de 2 entradas

Primero Anterior 1 Siguiente Ultimo

*Tabla de alumnos que han liberado alguna actividad.*

*Barra para filtrar la búsqueda de alumnos.*

*Organizador de vista de entradas.*

# Alta alumnos

*Todos los campos del formulario deben estar completos o no se realizará correctamente el proceso de alta alumnos.*

*Si los campos del formulario están completos presionar el botón registrar para completar el proceso de alta alumnos.*

The screenshot shows a web browser window with the URL `localhost/Sistema_DESE/Administrador_index.php#/altaalu`. The page header includes the UPJR logo and the text "Departamento de Estancias, Servicio Social y Estadías (DESE)". A sidebar on the left contains navigation links: Home, Alumnos (with sub-links: Alta Alumnos, Consulta Alumnos, Registro Alumnos, Modificar Alumnos), Usuarios, Configuraciones, and Cerrar Sesión. The main content area displays a "Nuevo Alumno" form with the following fields: "No.de control" (0/9), "Nombre", "Apellidos", a dropdown menu showing "Rebeca Eugenia Aguilar Dur", and "Carrera". A green "REGISTRAR" button is at the bottom right of the form. A red rounded rectangle highlights the entire form, and a red arrow points from the text "Si los campos del formulario están completos..." to the "REGISTRAR" button.



# Consulta de alumnos

The screenshot shows the 'Consulta de Alumnos' web application. The sidebar on the left contains the following links: Home, Alumnos (expanded), Alta Alumnos, Consulta Alumnos, Registro Alumnos, Modificar Alumnos, Usuarios (expanded), Configuraciones, and Cerrar Sesión. The main content area displays a table of student records. A dropdown menu is open for the 'Servicio Social' column, showing options: Servicio Social, Estancia 1, Estancia 2, and Estadia. The table has columns: Matricula, Nombre, Apellidos, Periodo, Estadia, and Acciones. The first two rows of data are visible.

Matricula	Nombre	Apellidos	Periodo	Estadia	Acciones
312030253	José	Tovar			
312030254	Nestor	Zarate	Mayo-Agosto	UPJR	

Page 1 - 2 de 2 entradas

*Menú de selección de visualización de tablas de documentación.*

*Botón de acciones para limpiar la documentación entregada por el alumno.*

# Registro de alumnos

**Menú de selección de procesos de documentación.**

Sistema DESE

localhost/Sistema\_DESE/Administrador\_index.php#/registroalum

UPJR  
UNIVERSIDAD POLITÉCNICA  
JUVENTINO ROSÁS

Departamento de Estancias, Servicio Social y Estadías (DESE)

Registro de Alumnos

Matrícula de Alumno  
312030252

Proceso  
Estancia 1

BUSCAR

NUEVO

Estancia 1

Organismo

Periodo

☐ REC03 ☐ EV ☐ CT ☐ CA

GUARDAR

**Botón para realizar nuevo registro de alumno.**

**Formulario de registro de procesos y documentación del alumno.**

**Botón para guardar la documentación y procesos del alumno.**

**Barra de búsqueda por matrícula del alumno y botón buscar.**



# Modificar alumnos

The screenshot shows a web browser window with the URL `localhost/Sistema_DESE/Administrador_index.php#!/almod`. The page title is "Departamento de Estancias, Servicio Social y Estadías (DESE)". The left sidebar contains a menu with "Alumnos" expanded, showing options: "Alta Alumnos", "Consulta Alumnos", "Registro Alumnos", and "Modificar Alumnos". The main content area is titled "Modificar Alumnos" and features a search bar with the text "No. de control 312030252" and a magnifying glass icon. Below the search bar is a yellow "Modificar Alumno" form. The form contains the following fields: "No. de control" (312030252), "Nombre" (José), "Apellidos" (Tovar), a dropdown menu for "Carrera" (Rebeca Eugenia Aguilar Dui), and a "GUARDAR" button at the bottom. Three red arrows point from text labels on the right to the search bar, the form, and the "GUARDAR" button respectively.

*Barra de búsqueda de alumnos.*

*Formulario para modificar o actualizar datos del alumno.*

*Botón para guardar los cambios efectuados en los datos del alumno.*

# Alta usuarios

Sistema DESE

localhost/Sistema\_DESE/Administrador\_index.php#/altaus

**UPJR**  
UNIVERSIDAD POLITÉCNICA  
JUVENTINO ROSAS

**Departamento de Estancias, Servicio Social y Estadías (DESE)**

Home  
Alumnos  
Usuarios  
Alta Usuarios  
Modificar Usuarios  
Consultar Usuarios  
Configuraciones  
Cerrar Sesión

**Nuevo Usuario**

N° de Docente 0/4 Nombre  
Apellidos Carrera  
Contraseña 0/8  
Repetir Contraseña 0/8  
Cargo

REGISTRAR

*Formulario para alta de usuarios, todos los campos son requeridos.*

*Campos para validación de contraseña, debe de escribir dos veces la contraseña y estas deben de coincidir.*

*Botón para dar de alta el usuario en el sistema.*

# Modificar Usuarios

*Barra de búsqueda de usuarios.  
Campo para introducir número  
de docente y botón de  
búsqueda.*

*Campos de Formulario para modificar  
usuario.*

*Botón para guardar las modificaciones de  
información del usuario.*

# Consulta general de usuarios

Sistema DESE

localhost/Sistema\_DESE/Administrador\_index.php#!/consul\_us

**UPJR**  
UNIVERSIDAD POLITÉCNICA  
JUVENTINO ROSÁS

**Departamento de Estancias, Servicio Social y Estadías (DESE)**

### Consulta General de Usuarios

Ver 10 entradas

Buscar:

Numero de Docente	Nombre	Apellidos	Contraseña	Carrera	Puesto	*Acciones*
1	Rebeca Eugenia	Aguilar Duron	65aVpq+6IJQ=	ITE	Tutor	

Pagina 1 - 1 de 1 entradas

Primero Anterior 1 Siguiente Ultimo

*Barra de búsqueda de usuarios. Campo para introducir número de docente y botón de búsqueda.*

*Botón para dar de baja al usuario.*

*El usuario pasa de estado activo a inactivo, pero conservando su información en la base de datos*

# Cambio de contraseña

The screenshot shows a web browser window with the URL `localhost/Sistema_DESE/Administrador_index.php#!/config`. The page header includes the UPJR logo and the text "Departamento de Estancias, Servicio Social y Estadías (DESE)". A sidebar on the left contains links for Home, Alumnos, Usuarios, Configuraciones, and Cerrar Sesión. The main content area is titled "Cambio de Contraseña" and features a search bar with the text "N° de Administrador" and the value "2". Below this is a modal window titled "Modificar Contraseña" with fields for "N° de Administrador" (value 2), "Contraseña Actual" (masked with dots), "Nueva Contraseña" (0/8), and "Repetir Nueva Contraseña" (0/8). A blue "GUARDAR" button is at the bottom of the modal.

*Barra de búsqueda de Administrador.*

*Formulario para modificar contraseña de Administrador*

*Botón para guardar correctamente los cambio de contraseña.*

# Cuenta fantasma

## Cuenta Fantasma

La cuenta fantasma es una cuenta predeterminada que permite al usuario poder entrar con una matrícula y una contraseña ya establecidas en la base datos.

Es recomendable utilizar la cuenta fantasma cuando hay un nuevo administrador en el sistema y este no cuenta con usuario y contraseña personales.

Desactivada ☒ Activada

*Botón para activar y desactivar cuenta fantasma.*