

ვიზუალური  
სახელმძღვანელო




# როგორი უნდა იყოს ბათონი

 | ნენი-ნენი | გადახდა

 | ნენი-ნენი გადახდა

 | ნაწილ-ნაწილ გადახდა


 | ნაწილ-ნაწილ გადახდა

 სამართვლოს ბანკი | ნენი-ნენი


ნაწილ-ნაწილ გადახდა


 ნაწილ-ნაწილ გადახდა

 ნაწილ-ნაწილ გადახდა

 | ნენი-ნენი

საქართველოს ბანკის  
ნაწილ-ნაწილ გადახდა

 | ნენი-ნენი ნაწილ-ნაწილ გადახდა

 | ნენი-ნენი ნაწილ-ნაწილ გადახდა

# სამუშაო ფაილები

ნაწილ-  
ნაწილ



ნაწილ-  
ნაწილ



Buy now-  
pay later

გადახდა

ნაწილ-ნაწილ გადახდა

BUY NOW PAY LATER

ნაწილ-  
ნაწილ



ნაწილ-  
ნაწილ



Buy now-  
pay later

გადახდა

ნაწილ-ნაწილ გადახდა

BUY NOW PAY LATER

# განმარტებითი ველები

თუ თქვენს დილაკს მოყვება განმარტებითი ველი, ან ამხსნელობითი სივრცე, შეგვიძლია გამოვიყენოთ შემდეგი ტექსტები.

## **მოკლედ ახსნისთვის, პატარა სივრცისთვის:**

"ყიდულობ ახლა, იხდი შემდეგ თვეებში მართლა ნაწილ-ნაწილ"

## **უფრო დეტალური განმარტებისთვის, დიდი სივრცისთვის:**

"გადაიხადე ზუსტად იმდენი, რამდენიც ღირს, ოღონდ ნაწილ-ნაწილ. ასე ახლა ნივთს ყოველგვარი ხარჯების გარეშე ყიდულობ და გადახდას იწყებ შემდეგი თვეებიდან. თანაც ისე, რომ ნივთის ჯამური ღირებულება არცერთი თეთრით არ გაგიძვირდება"