

## PODADORAS DE ALTURA - HTA 66 Y 86

**36 V**

POTENTES Y CON ALTA CAPACIDAD DE CORTE

### NOVEDADES

- Empuñadura ergonómica: reducido efecto de torsión.
- Batería centrada en el eje de transmisión: se consigue un mejor equilibrio de la máquina y ser más precisos en los cortes.
- Nuevo diseño de la barra telescópica (HTA 86)
  - Barra de transmisión rígida y cuadrada lo que previene contra torsiones.
  - Fácil y rápido ajuste de la longitud (270 - 390 cm).

### VENTAJAS PARA EL USUARIO

- Protección antideslizante para un trabajo más ergonómico.
- Ajuste de cadena lateral.
- Control de velocidad con infinitas posiciones.
- Constante salida de la viruta para mantener un trabajo estable.
- Rápida aceleración debido a la calidad del motor EC.
- Versátil - tanto para árboles de pequeño porte como de tamaño mediano.
- Equipo de corte 1/4" PM3. Lo que proporciona una alta capacidad de corte con un corte limpio y preciso.



### USUARIOS Y APLICACIONES

- Podadora profesional destinada a grandes empresas, ayuntamientos, empresas pequeñas y autónomos, encargados del cuidado y mantenimiento del arbolado en espacios verdes.

#### HTA 66

459 €

Ref.: LA03 200 0001


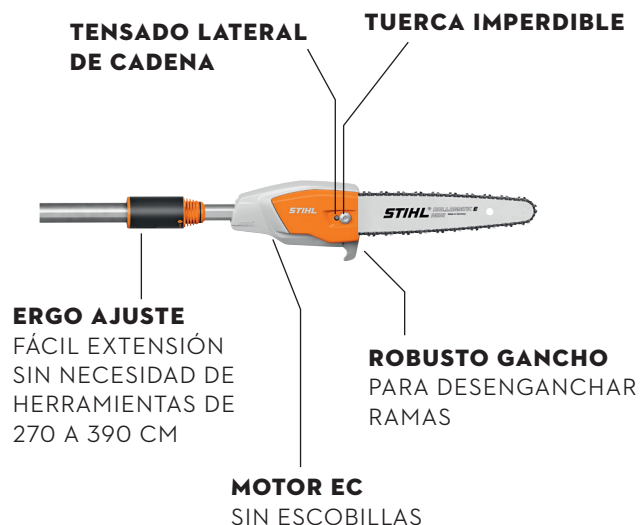
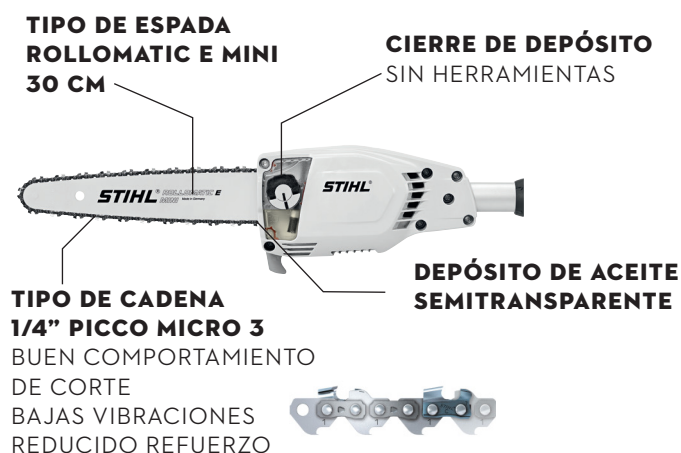
#### HTA 86

519 €

Ref.: LA03 200 0005



## DETALLES TÉCNICOS



	HTA 66	HTA 86
Tipo motor	EC	EC
Peso (kg)	3,3 <sup>1</sup>	4,6 <sup>1</sup>
Longitud total con equipo de corte (cm)	240	270-390
Tipo de cadena en pulgadas	1/4" PM3	1/4" PM3
Longitud de espada (cm)	30	30
Nivel sonoro [dB(A)]	78	77
Potencia sonora [dB(A)]	93	93
Vibraciones izq/dcha	1,0/1,0	1,0/1,0

<sup>1</sup>Peso sin batería, con espada y cadena.