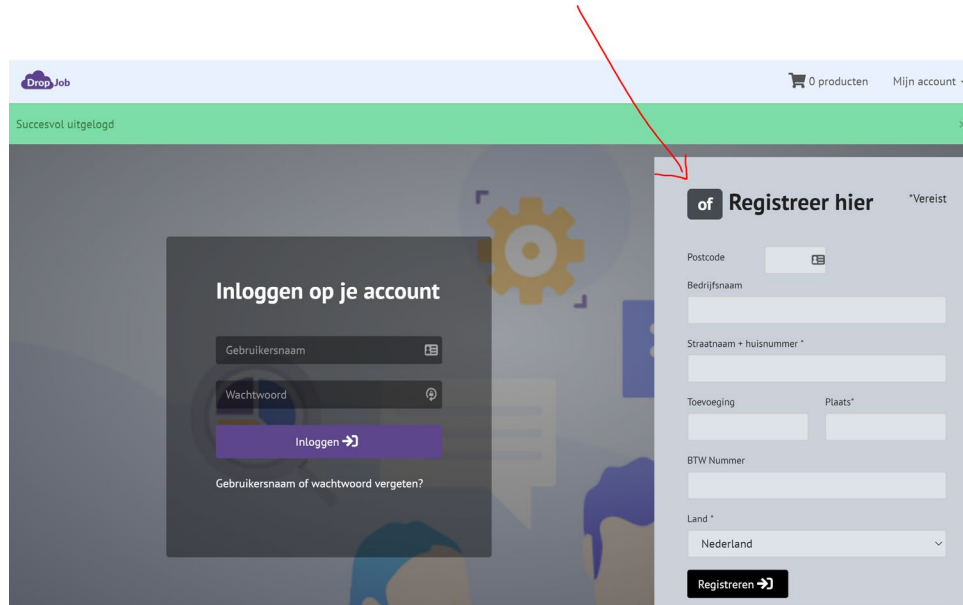


DropJob werkt samen met een externe partij om zo klanten te kunnen voorzien van een grote database aan foto's. De kosten per afbeelding bedragen € 3,90 excl. BTW en zullen aan het einde van het project inrekening worden gebracht.

## Stap 1.

Via deze link komt u op het inlogportaal:

[www.beeldbank.dropjob.nl](http://www.beeldbank.dropjob.nl)

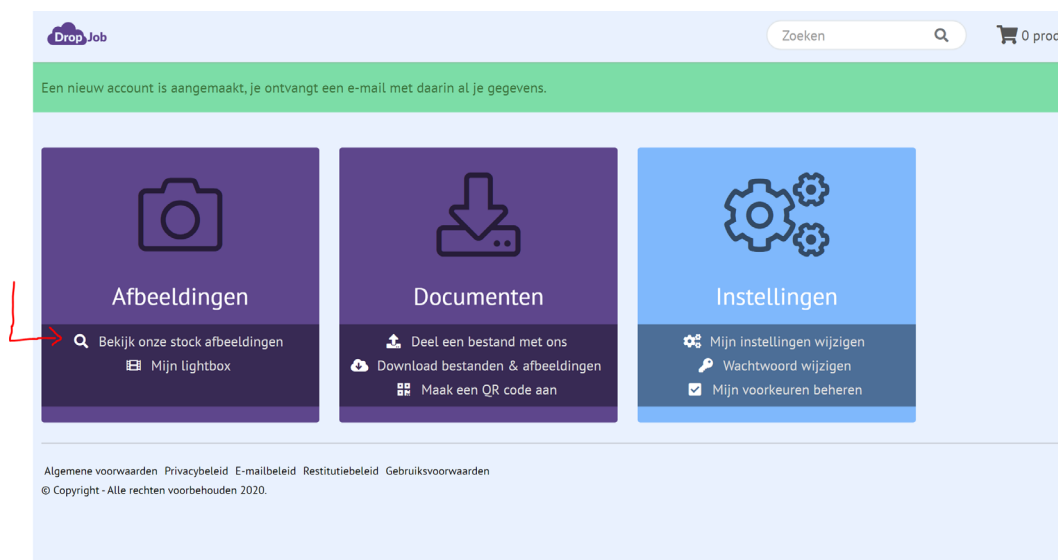


The screenshot shows the DropJob login and registration interface. On the left, there is a login form titled 'Inloggen op je account' with fields for 'Gebruikersnaam' and 'Wachtwoord', and a 'Inloggen' button. Below the login form is a link: 'Gebruikersnaam of wachtwoord vergeten?'. On the right, there is a registration form titled 'of Registreer hier' with a '\*Vereist' label. The registration form includes fields for 'Postcode', 'Bedrijfsnaam', 'Straatnaam + huisnummer \*', 'Toevoeging' and 'Plaats\*', 'BTW Nummer', and 'Land \*' (a dropdown menu currently showing 'Nederland'). A 'Registreer' button is at the bottom of the registration form. A red arrow points to the 'of Registreer hier' link.

Vervolgens kunt u een gebruiker aanmaken.

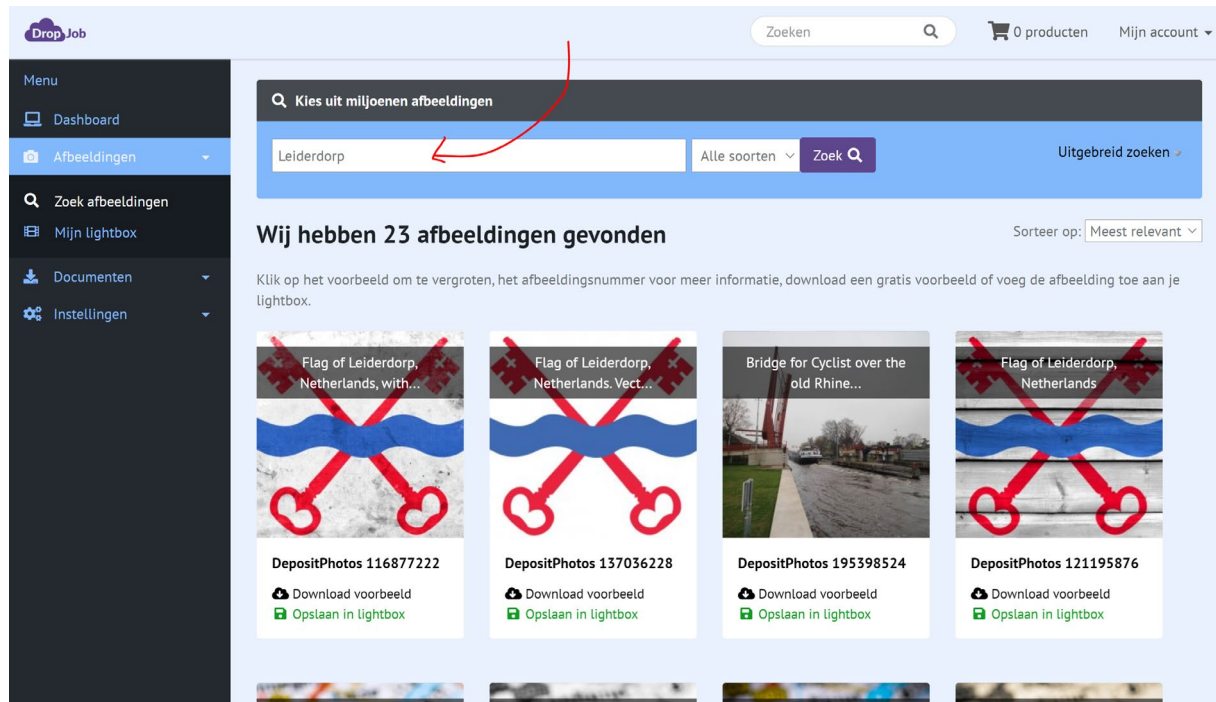
## Stap 2.

Klik op: "Bekijk onze stock afbeeldingen"



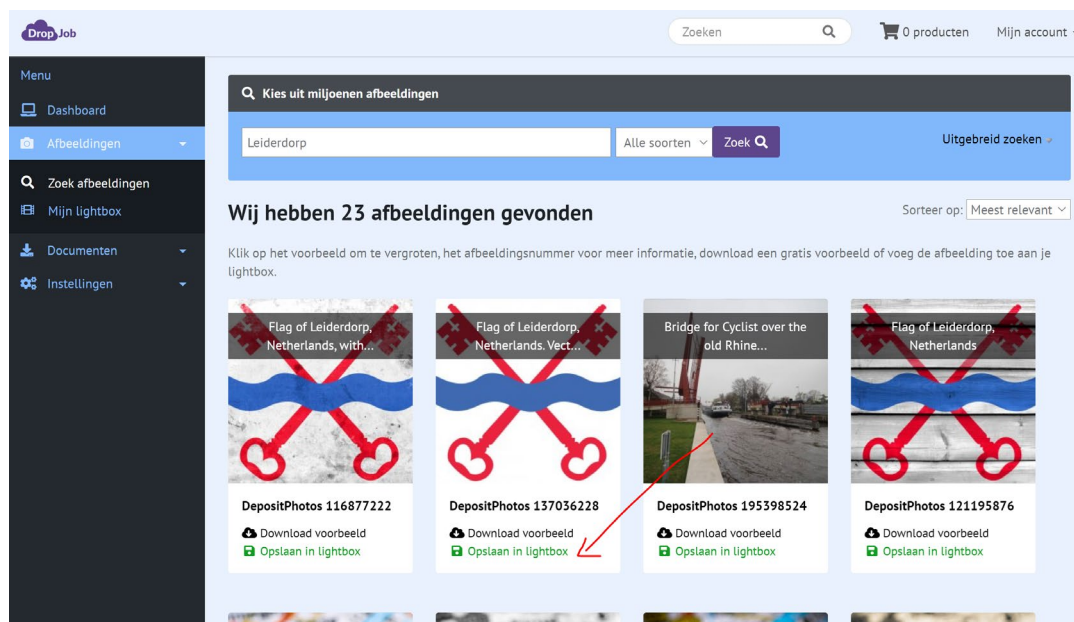
## Step 3.

In de zoekbalk kunt u een categorie invoeren.



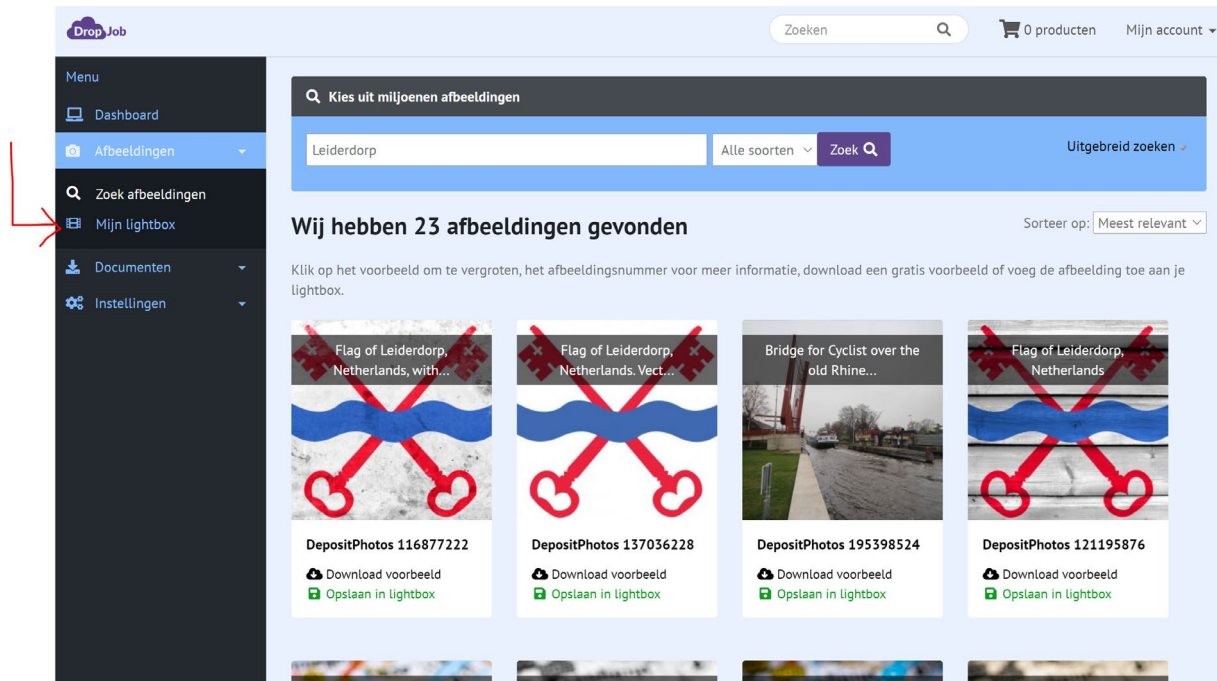
## Step4.

Wanneer u een afbeelding heeft gevonden die u aanspreekt drukt u op: "Opslaan in lightbox".



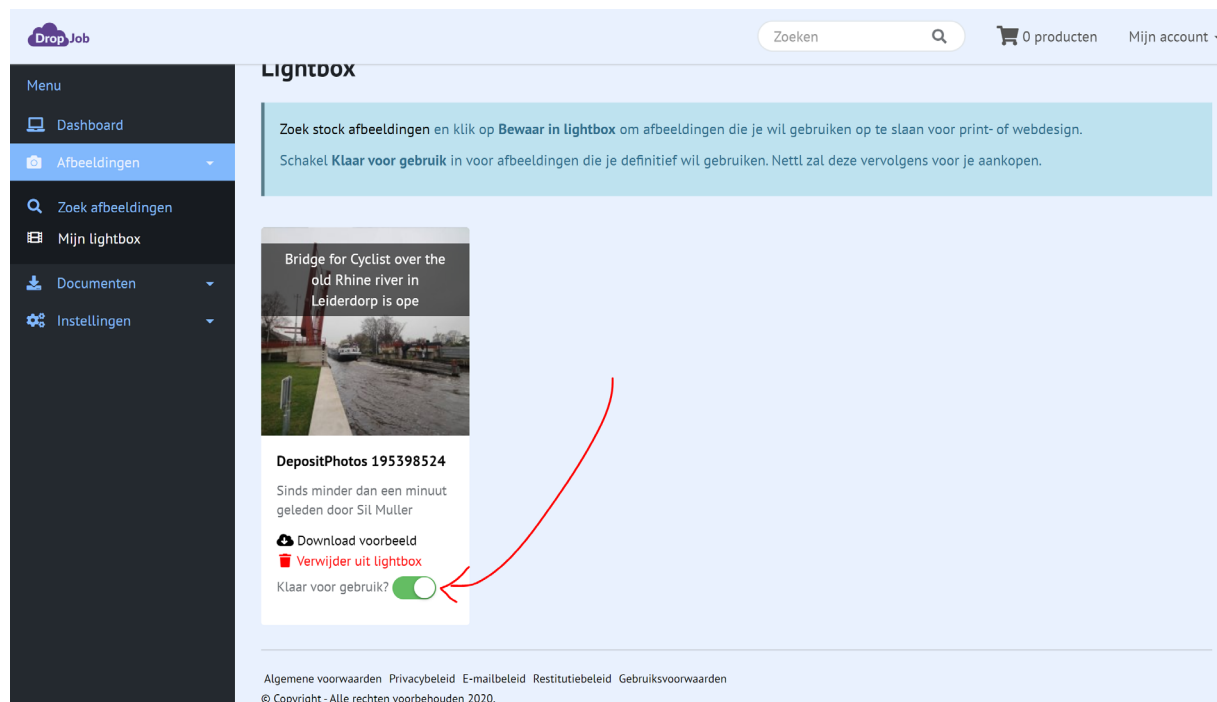
## Stap 5.

U kunt alle opgeslagen afbeelding nog even bekijken in: “mijn lightbox”



## Stap 6.

Uit alle opgeslagen afbeeldingen maakt u uiteindelijk een definitieve keuze door: “Klaar voor gebruik” knop op groen te zetten. Nu is de afbeelding **DEFINITIEF** aangekocht.



## Stap 7.

U kunt nu uitloggen en DropJob zal de foto's voor u aanschaffen.

