

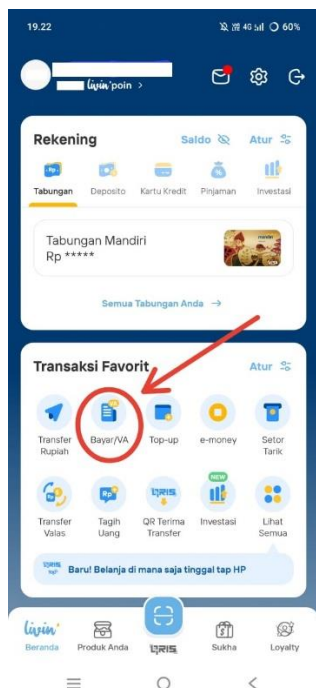
CARA PEMBAYARAN VIRTUAL ACCOUNT IURAN FPD

I. Via Livin By Mandiri :

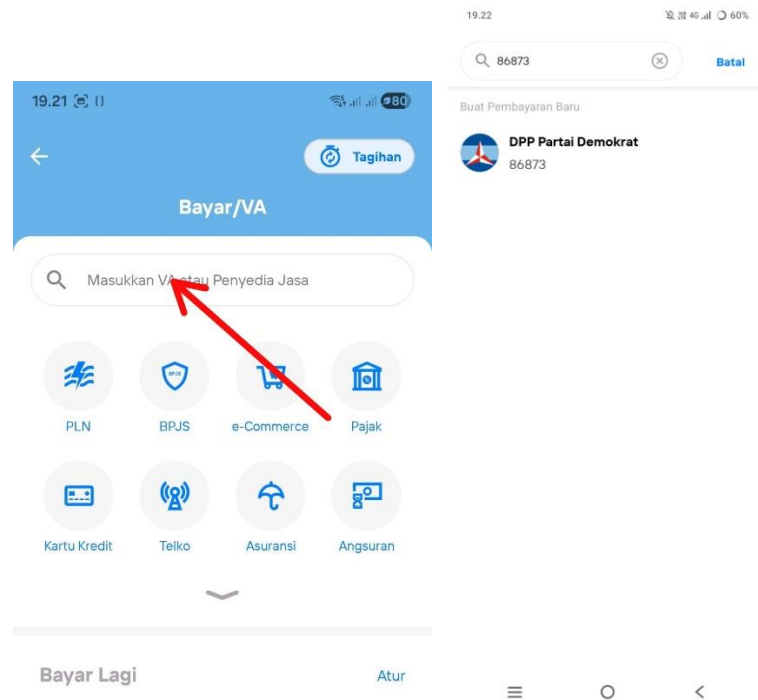
1. Login ke aplikasi Livin



2. Klik Bayar / VA



3. Search: DPP Partai Demokrat / 86873



4. Input No. VA dan Nominal




5. Pastikan Keterangan dan Nominal Sudah Sesuai

19.25 4G 59%

← DPP Partai Demokrat

Konfirmasi Pembayaran ✕

 **DPP Partai Demokrat**
868730 [redacted]

No VA 868730 [redacted]

Jenis Pembayaran Iuran FPD Kota [redacted]

Keterangan Iuran Anggota

TOTAL Rp 5.000.000

[Tutup ^](#)

Nominal Pembayaran **Rp 5.000.000**

Biaya Transaksi **Gratis**

Sumber Dana

Tabungan Mandiri -
Rp [redacted]

Lanjut Bayar Rp 5.000.000 →

≡ ○ <

6. Lanjut Bayar

7. Masukkan PIN

8. Selesai

II. VIA ATM MANDIRI

1. Pilih menu BAYAR, kemudian pilih MULTIPAYMENT
2. Masukkan kode biller : 86873 – PARTAI DEMOKRAT
3. Masukkan NO VA* (Format 86873xxx)
4. Tekan tombol BENAR
5. Masukkan Nominal, kemudian tekan BENAR
6. Layar menampilkan NO VA, NAMA DPP, NAMA BILLER kemudian tekan "1" jika telah sesuai.
7. Tekan YA untuk melakukan pembayaran
8. Secara otomatis resi ATM akan tercetak dan agar disimpan sebagai bukti pembayaran yang sah.

III. VIA CABANG MANDIRI

1. Datang ke Kantor Cabang Bank Mandiri terdekat, tanyakan ke petugas Bank Mandiri bahwa akan melakukan pembayaran Virtual Account – **PARTAI DEMOKRAT(86873)**
2. Nasabah mengisi form **VIRTUAL ACCOUNT** dengan lengkap sbb :
3. Pembayaran : DPP PARTAI DEMOKRAT
4. NO VA : NO VA (86873xxxxx)
5. Jenis Pembayaran : Iuran FPD (nama daerah)
6. Keterangan : Iuran Anggota
7. Pembayaran dapat menggunakan Uang Tunai atau Cek Mandiri
8. Menyerahkan slip dan menginformasikan kepada Teller untuk pembayaran **Mandiri Virtual Account DPP PARTAI DEMOKRAT** dengan kode 86873
9. Teller akan mengkonfirmasi **NO VA, Jenis Pembayaran, Keterangan**
10. Sebagai Bukti pembayaran, Nasabah menerima slip dan advis yang telah di validasi

IV. Cara Melakukan Pembayaran Melalui Bank Lain:

Transfer dana antar bank melalui Bank lain dengan tujuan :

1. Bank Tujuan : Bank Mandiri
2. No Rekening : di isi dengan NO VA (Format 86873xxx)
3. Nominal : Isi dengan jumlah yang diinginkan
4. Nama Rekening : di isi dengan "Iuran FPD Nama Daerah", cth : Iuran FPD Pacitan
5. Berita : bisa di isi sama seperti Nama Rekening (tidak wajib diisi)

V. Cara Membuka Rekening Bank Mandiri via Aplikasi Livin By Mandiri

Bagi anda yang ingin memiliki rekening bank Mandiri tetapi tidak ingin datang ke kantor Bank Mandiri, anda cukup download aplikasi Livin By Mandiri kemudian ikuti petunjuk video dibawah ini untuk membuka rekening.

Download Aplikasi Livin By Mandiri

https://bmri.id/reflivin?af_adset=MGMP1U8FOK&deep_link_sub1=07017&deep_link_sub2=MGMP1U8FOK

Link Video Tutorial

<https://drive.google.com/file/d/10ryhUnPwLRiTOFrXu-2Tc5QV3yk-bjV/view?usp=drivesdk>