






¿Cómo hacer el registro anecdótico?

<div>1.</div> <div></div>	<div>2.</div> <div></div>	<div>3.</div> <div></div>	<div>4.</div> <div></div>	<div>5.</div> <div></div>
<div>Introducción</div> <div>Escribe una introducción a tu contexto escolar, considera: formas de enseñanza, entorno del centro educativo, características generales del grupo escolar.</div>	<div>Datos generales</div> <div>Especifica los datos: período escolar, fecha, hora, lugar, materia o asignatura y cualquier otro que consideres necesario para identificar el momento a analizar.</div>	<div>Descripción</div> <div>Detalla el momento observado de la clase: tus primeras impresiones y detalles adicionales. Se trata de describir las prácticas pedagógicas en las que usas metodologías activas, sin juicios ni opiniones.</div>	<div>Interpretación</div> <div>Haz un análisis de la situación y la interpretación que le das: qué aspectos son relevantes y por qué, qué acciones tienen el impacto deseado en los estudiantes, etc.</div>	<div>Conclusiones</div> <div>Escribe una propuesta de adaptación de las buenas prácticas utilizando las tecnologías digitales disponibles en el centro escolar y cómo mejoraría tu desempeño profesional.</div>