



# Manual de usuario

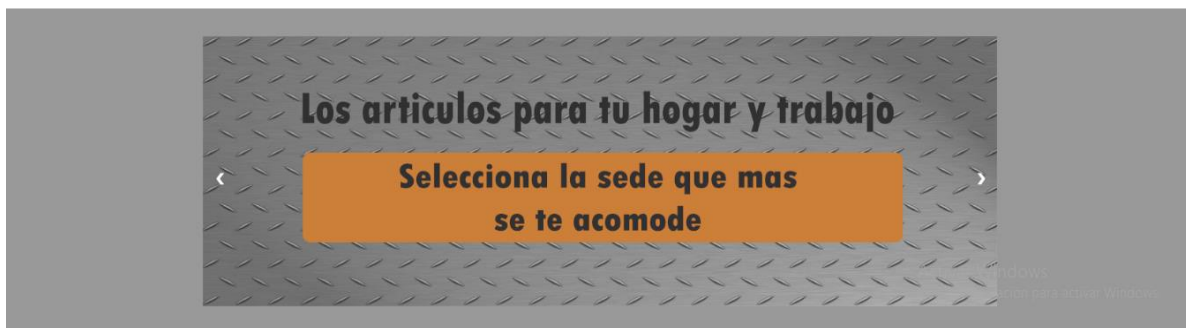
**SuperAdministrador : user: admin123 clave:admin123**

Este manual tiene como finalidad instruir al usuario para el buen uso del software  
FERRONET

## -Página principal de ferronet



[Inicio](#) [Productos](#) [Registrarse](#) [Iniciar sesion](#) [Contactenos](#)



En la barra de la página principal podremos encontrar diferentes botones los cuales nos dirigirán a los siguientes sitios

Inicio

Productos

Registrarse

Iniciar sesion

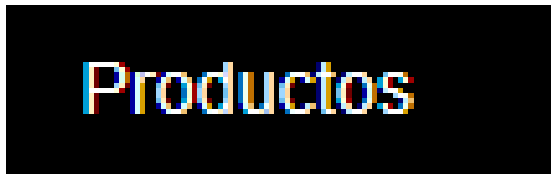
Contactenos

- **Botón de inicio**



Este botón nos llevara de nuevo a la página principal por si por alguna razón necesitamos nuevamente de ella

- **Botón de productos**



Este Botón nos llevara a conocer el listado de los productos disponibles en nuestra ferretería

- **Botón de registrarse**



Este Botón nos llevara a el formulario en el que podremos registrarnos como usuarios el cual nos asignara un perfil de cliente

## Registrate

Correo electronico

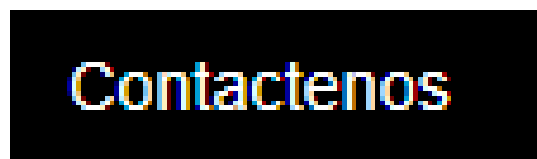
Nombre

Username

Contraseña

Registrar

- **Botón de contáctenos**



Este botón nos llevara a un formulario en el cual podremos escuchar tus quejas, inquietudes, reclamos o sugerencias, un formulario como el siguiente

Cuentanos lo que piensas  
Tus inquietudes y comentarios serán atendidos oportunamente.

Nombre

Email

Asunto

Mensaje

- Botón de iniciar sesión

Iniciar sesion

Este botón nos llevara a un formulario en el cual podremos iniciar sesión,  
Un formulario como el siguiente

**Iniciar sesion**

Username

Contraseña

[¿Olvido su contraseña?](#)

**Iniciar sesion**

El cual te re direccionara a diferentes paginas según el rol de tu usuario

- **Súper Administrador**

Esta seria a la página a la que te re direccionaría si tu rol fuera administrador



en la cual podrás encontrar varios botones los cuales son

- **Botón de Administración de subseDES**



En este encontraras la siguiente página la cual te permitirá gestionar todo acerca de tus subseDES



REGISTRAR  
ADMINISTRADOR Y CAJERO



CREAR  
SUBSEDE



ASIGNAR INVENTARIO  
A SUBSEDE

En esta encontramos los siguientes 3 botones

- Botón de registrar administrador y cajero



Este botón llevara a la siguiente página en la cual puedes registrar a tus colaboradores lo cuales podrán tener rol de cajero o administrador según como tú lo necesites

### REGISTRE ADMINISTRADORES Y CAJEROS

Nombre

Username

Correo

Contraseña


rol

Selecione

Selecione

Cajero

Administrador



SALIR

Registrar

- Botón de crear subsede




Este botón nos re direccionara a la siguiente página en la cual podrás crear cuantas sedes desees

Nombre de la sede

Ubicacion

Mapa Satélite




Administradores disponibles

angie ▼

Cajeros disponibles

dada ▼



Crear sede



Para crear tu sede primero tendrás que introducir en el campo de texto “nombre de la sede” el nombre que desees.

Ubicación



Te preguntarás para qué es este mapa, pues en este mapa buscarás la dirección donde está tu subse.

Administradores  
disponibles

angie

Cajeros disponibles

dada

En los siguientes dos desplegables te mostraremos los administradores y cajeros disponibles, los cuales tú registraste previamente y si no es así deberías hacerlo con el Botón de registrar cajero y administrador que encontraras unas páginas atrás en este manual, solo eliges los que quieras asignar y listo, solo tendrías que pulsar el siguiente botón.

Crear sede

- **Botón de Asignar inventario Subsede**



Este Botón nos re direccionara a la siguiente página en la cual podremos asignarle el inventario a nuestra Subsede

Producto	Subsede	Cantidad minima	Cantidad a asignar
motosierra ▼	subsede mosqu ▼		

Cantidad en inventario
317



Asignar

- **Botón de Inventario principal**

Este botón te llevara a la siguiente página en la cual todo acerca del inventario de la sede

### Inventario actual de la sede

	Codigo del producto	Descripcion	Cantidad minima	Cantidad
<a href="#">añadir cantidades</a>	49	motosierra	10	326
<a href="#">añadir cantidades</a>	10	dddddd	8	567
<a href="#">añadir cantidades</a>	11	sadada	1212	1223
<a href="#">añadir cantidades</a>	12	asdasa	8	10
<a href="#">añadir cantidades</a>	14	sfdsds	2	1213
<a href="#">añadir cantidades</a>	45	3334343	9	90
<a href="#">añadir cantidades</a>	52	escuadra de 1"	8	12234
<a href="#">añadir cantidades</a>	53	2000	3	34
<a href="#">añadir cantidades</a>	54	fuuuu	1	211
<a href="#">añadir cantidades</a>	56	sdsdsdsdsdsds	34	900000
1 2				

### Productos con bajas cantidades en inventario

	Codigo del producto	Descripcion	Cantidad minima	Cantidad
<a href="#">Añadir cantidades</a>	18	probando probando 1 2 3	22	22
<a href="#">Añadir cantidades</a>	51	chasos 3/4	13	13
<a href="#">Añadir cantidades</a>	47	pistola de silicona	12	12



REGISTRAR  
PRODUCTO



AGREGAR PRODUCTO A  
INVENTARIO



ELIMINAR PRODUCTO  
DE INVENTARIO

Además encontraras 3 botones más que son estos



- **Botón de Registrar producto**



Este botón nos llevara a la siguiente página en la cual podrás registrar nuevos productos para tu sede

### Registre sus productos

Precio

Descripcion

Imagen

Seleccionar archivo

No se eligió archivo

Categoria

tornilleria



SALIR

Agregar producto

- **Botón de Registrar producto**



Este botón nos llevara a la siguiente página en la cual podremos agregar nuestros productos (ya registrados) al inventario de nuestra sede

## Asigne los productos a su inventario

Cantidad

Cantidad minima

Producto



SALIR

Agregar producto a inventario

- **Botón de Registrar producto**



Este botón nos llevara la siguiente página donde podremos eliminar los productos que ya descontinuamos o que por alguna razón u otra

## Borre productos de su inventario

Codigo del producto



- **Botón de Consultas**



Este botón nos llevara a la siguiente página en la cual encontraremos diferentes consultas



**INVENTARIO  
PRINCIPAL**



**SUBSEDES**



**PROVEEDORES**

- **Botón de inventario principal**



**INVENTARIO  
PRINCIPAL**

Este Botón nos llevara el siguiente reporte el cual nos mostrara el inventario principal de nuestra sede



<u>Codigo del producto</u>	<u>Nombre</u>	<u>Cantidad minima</u>	<u>Cantidad</u>
49	motosierra	10	326
18	probando probando 1 2 3	22	22
51	chasos 3/4	13	13
10	dddd	8	567
11	sadada	1212	1223
12	asdasa	8	10
14	sfdsds	2	1213
45	3334343	9	90
46	mazilla rally	2	180
47	pistola de silicona	12	12
48	122211	2	190
8	descrip	2	300
52	escuadra de 1"	8	12234
53	2000	3	34
54	fuuuu	1	211
56	sdsdsdsdsds	34	900000
57	adadadadad	1	9

**Correo:**

**Ferronet Todos los  
Derechos Reservados ©**



- **Botón de Subsedes**



Este botón te llevara a la siguiente página en donde encontraras más consultas especializadas en tus subsedes



- **Botón de Proveedores**



Este botón nos llevara el siguiente reporte en el cual podremos encontrar a los proveedores que nos actualmente nos proveen



<u>codigo</u>	<u>nombre</u>	<u>correo</u>	<u>telefono</u>	<u>id_categoria</u>
6	roberto carlos	adad@hotmail.co	1212121	4
7	joselito	joseliticarnaval@hotmail.com	3212128882	7

- **Botón de Proveedores**



este botón te llevara a la siguiente página donde podemos encontrar un formulario donde podremos registrar a las empresas o independientes los cuales no proveen productos actualmente

## Registrar proveedor

Nombre

correo electronico

telefono

Categoria que provee

Registrar

- **Botón de cerrar sesión**



Por último, el botón de cerrar sesión el cual nos llevara de nuevo a la página de iniciar sesión

## Iniciar sesion

Username

Contraseña

[¿Olvido su contraseña?](#)

Iniciar sesion

- **Administrador**

Si tu rol es de administrador te re direccionara a la siguiente pagina

## Administrador



### INVENTARIO ACTUAL

Codigo del producto	Descripcion	Precio	Cantidad minima	Cantidad
49	motosierra	33.33	2	30
18	probando probando 1 2 3	21212	2	68
51	chasos 3/4	200	9	90
47	pistola de silicona	3500	1	2
48	122211	21	4	22
8	descrip	45600	2	237
52	escuadra de 1"	200	9	960
57	adadadadadad	13300	2	13

Activar Windows  
Ve a Configuración para activar Windows.

En la cual podremos encontrar los siguientes botones



- **Botón de inventario actual**



Este botón te llevara a la siguiente página en la cual podrás encontrar el inventario actual de tu sede

## INVENTARIO ACTUAL

Codigo del producto	Descripcion	Precio	Cantidad minima	Cantidad
49	motosierra	33.33	2	30
18	probando probando 1 2 3	21212	2	68
51	chasos 3/4	200	9	90
47	pistola de silicona	3500	1	2
48	122211	21	4	22
8	descrip	45600	2	237
52	escuadra de 1"	200	9	960
57	adadadadadad	13300	2	13

- **Botón de consultar ventas**



este botón te llevara a la siguiente página en la cual tendrás 2 diferentes consultas como las siguientes



VENTAS  
PASADAS



VENTAS  
DE HOY

- Botón de ventas pasadas



Este botón te llevara a la consulta de las ventas pasada de la subsele que es la siguiente

## VENTAS PASADAS DE SU SEDE

Seleccione un día de inicio:

< mayo de 2018 >						
DO	LU	MA	MI	JU	VI	SA
<u>29</u>	<u>30</u>	<u>1</u>	<u>2</u>	<u>3</u>	<u>4</u>	<u>5</u>
<u>6</u>	<u>7</u>	<u>8</u>	<u>9</u>	<u>10</u>	<u>11</u>	<u>12</u>
<u>13</u>	<u>14</u>	<u>15</u>	<u>16</u>	<u>17</u>	<u>18</u>	<u>19</u>
<u>20</u>	<u>21</u>	<u>22</u>	<u>23</u>	<u>24</u>	<u>25</u>	<u>26</u>
<u>27</u>	<u>28</u>	<u>29</u>	<u>30</u>	<u>31</u>	<u>1</u>	<u>2</u>
<u>3</u>	<u>4</u>	<u>5</u>	<u>6</u>	<u>7</u>	<u>8</u>	<u>9</u>

Seleccione el día de fin:

< mayo de 2018 >						
DO	LU	MA	MI	JU	VI	SA
<u>29</u>	<u>30</u>	<u>1</u>	<u>2</u>	<u>3</u>	<u>4</u>	<u>5</u>
<u>6</u>	<u>7</u>	<u>8</u>	<u>9</u>	<u>10</u>	<u>11</u>	<u>12</u>
<u>13</u>	<u>14</u>	<u>15</u>	<u>16</u>	<u>17</u>	<u>18</u>	<u>19</u>
<u>20</u>	<u>21</u>	<u>22</u>	<u>23</u>	<u>24</u>	<u>25</u>	<u>26</u>
<u>27</u>	<u>28</u>	<u>29</u>	<u>30</u>	<u>31</u>	<u>1</u>	<u>2</u>
<u>3</u>	<u>4</u>	<u>5</u>	<u>6</u>	<u>7</u>	<u>8</u>	<u>9</u>

Seleccione la venta para ver los detalles:

No tenemos ventas para mostrar

Detalle de la venta

<b>Total vendido</b>

- Botón de ventas del hoy



Este botón te llevara a la siguiente consulta la cual te mostrara las ventas del día actual hasta el momento

Seleccione la venta para ver el detalle:

	Codigo de venta	Valor total	Fecha	Hora
<a href="#">Seleccionar</a>	52	330	05 21 2018	11:15,08
<a href="#">Seleccionar</a>	53	289544	05 21 2018	11:25,40
<a href="#">Seleccionar</a>	54	330	05 21 2018	11 29 04
<a href="#">Seleccionar</a>	55	2400	05 21 2018	11:42:50

Detalle de venta:

<b>Total vendido hasta ahora</b>
292604

- **Botón de Consultar pedidos**



Este botón te dirigirá a la siguiente página en la cual encontraras la siguiente consulta

## PEDIDOS ACTIVOS

Seleccione el pedido:

	Nº de pedido	Tipo de entrega	Valor total	Estado
<a href="#">Seleccionar</a>	13	Yo lo recojo	3500	pendiente
<a href="#">Seleccionar</a>	19	Contra entrega	35221	pendiente

Codigo producto	Descripcion	Precio	Cantidad	Total
53	2000	3500	1	3500

en la cual puedes ver el pedido, el detalle del pedido, tipo de entrega etc.



- **Botón de Consultar cajero**



Este botón te re direccionara a la siguiente página en la cual podrás encontrar los datos del cajero de tu sede

Codigo	25
Nombre	angie
Usuario	yop123
Correo	angiegon@hotmail.com

- **Botón de cerrar sesión**



Por último, el botón de cerrar sesión el cual nos llevara de nuevo a la página de iniciar sesión

### Iniciar sesion

Username

Contraseña

[¿Olvido su contraseña?](#)

- **Cajero**

Si tu rol es de cajero te re direccionara a la siguiente pagina



**Cajero**



---

En la cual encontraremos 4 botones que son los siguientes

- **Botón de Registrar ventas**



Este botón te re direccionara a la siguiente página en la cual podrás registrar las ventas de tu sede seleccionando el producto y la cantidad

## REGISTRAR VENTAS

Seleccion	Cantidad	Disponiblilidad	Codigo del producto	Descripcion
<input type="checkbox"/>	<input type="text"/>	Label	49	motosierra
<input type="checkbox"/>	<input type="text"/>	Label	18	probando probando 1 2 3
<input type="checkbox"/>	<input type="text"/>	Label	51	chasos 3/4
<input type="checkbox"/>	<input type="text"/>	Label	47	pistola de silicona
<input type="checkbox"/>	<input type="text"/>	Label	48	122211
<input type="checkbox"/>	<input type="text"/>	Label	8	descrip
<input type="checkbox"/>	<input type="text"/>	Label	52	escuadra de 1"
<input type="checkbox"/>	<input type="text"/>	Label	57	adadadadadad

Verificar existencias

Registrar

- **Botón de pedidos**



Este botón te re direccionara a la siguiente página donde encontraras los si la consulta de pedidos y el despacho de pedidos

## PEDIDOS ACTUALES



CONSULTAR  
PEDIDOS



DESPACHAR  
PEDIDOS

- **Botón de Consultar pedidos**



CONSULTAR  
PEDIDOS

Este botón te re direccionara a la siguiente consulta en la cual podrás ver todo acerca de los pedidos

## PEDIDOS ACTUALES

Seleccione el pedido que desea consultar:

	Nº de pedido	Tipo de entrega	Direccion	Total	Cliente	Estado
<a href="#">Seleccionar</a>	19	Contra entrega		35221	jeison	pendiente
<a href="#">Seleccionar</a>	13	Yo lo recojo		3500	ASAS	pendiente

Descripcion	Precio	Cantidad	Total
pistola de silicona	3500	10	35000
122211	21	1	21
escuadra de 1"	200	1	200

- **Botón de inventario**



Este botón te re direccionara a la siguiente consulta en la cual podrás encontrar el inventario de tu sede

Codigo del producto	Descripcion	Cantidad minima	Cantidad
49	motosierra	2	30
18	probando probando 1 2 3	2	68
51	chasos 3/4	9	90
47	pistola de silicona	1	1
48	122211	4	22
8	descrip	2	2
52	escuadra de 1"	9	960
57	adadadadadad	2	13

- **Botón de cerrar sesión**



Por último, el botón de cerrar sesión el cual nos llevara de nuevo a la página de iniciar sesión

### Iniciar sesion

Username

Contraseña

[¿Olvido su contraseña?](#)

- **Cliente**

Si tu rol es de cajero te re direccionara a la siguiente pagina



**Cliente**



En esta página podemos encontrar los siguientes botones

- **Botón de Hacer Pedido**



Este botón te re direccionara a la siguiente página en donde encontraras los productos por subsele y agregarlos a tu carrito

**MIRA LO QUE HAY  
EN TU CARRITO**







