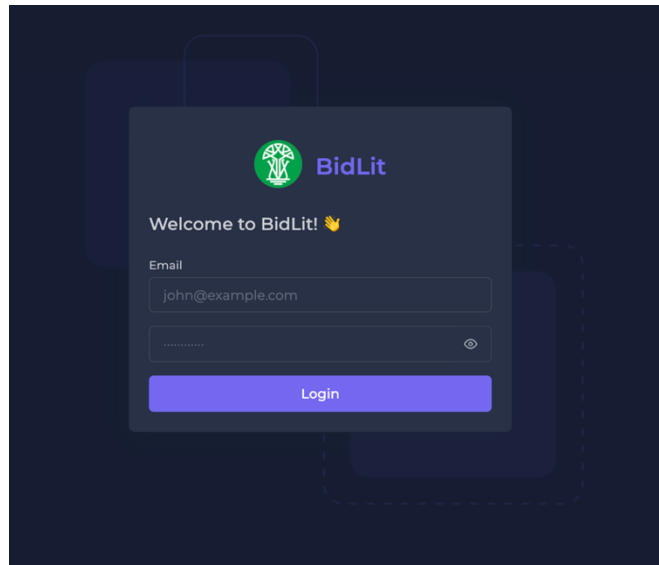


DOKUMENTASI PENGGUNAAN DASHBOARD ADMIN BIDLIT

1. LOGIN AKUN DAN MENU DASHBOARD

- a. Buka <https://bidlit.iopri.org> di browser, jika anda dalam keadaan belum pernah login, anda akan beralih ke menu login. Masukkan email dan password di field yang tersedia, lalu tekan tombol login. Untuk mengakses dashboard BIDLIT hanya dapat dilakukan oleh akun yang memiliki role sebagai Admin.



Catatan:

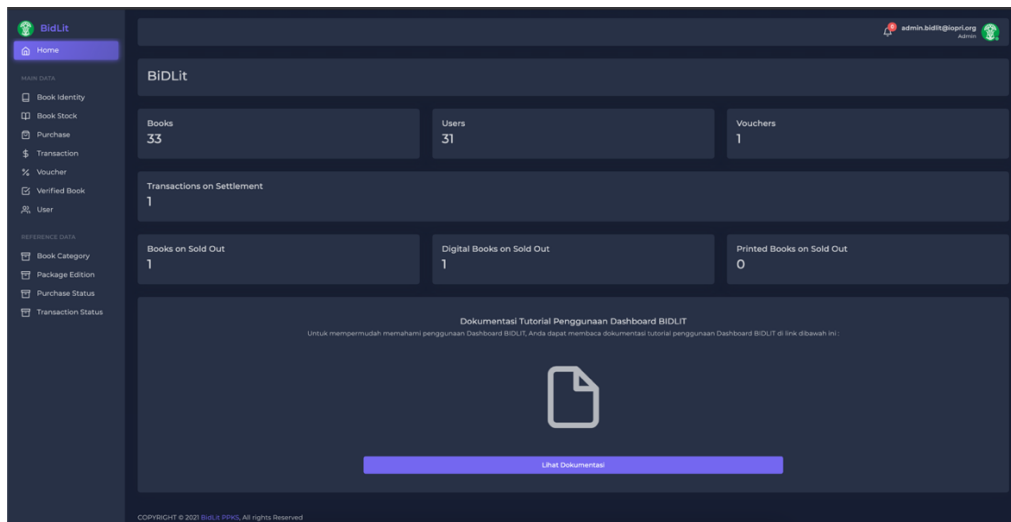
Untuk default email dan password **akun admin** yaitu :

- Email : admin.bidlit@iopri.org
- Password : 12341234

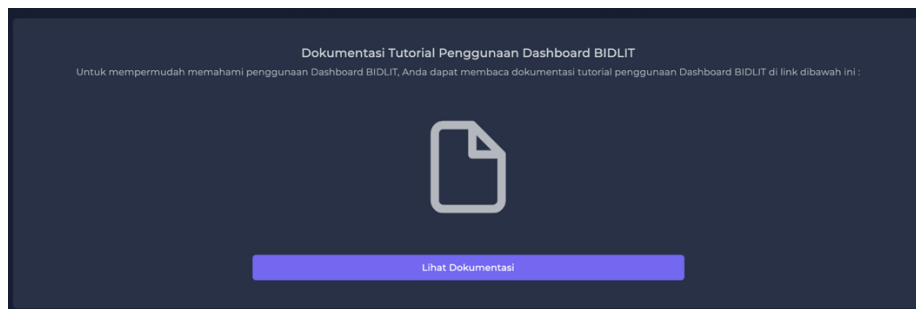
- b. Jika berhasil login, akan ditunjukan ke halaman Dashboard BIDLIT berisi rekapitulasi jumlah data seperti gambar dibawah ini.

Keterangan:

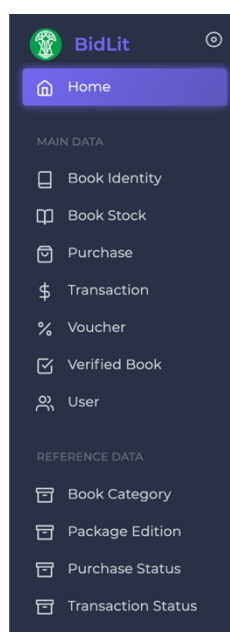
- Books : Total jumlah data buku yang dimasukkan.
- Users : Total jumlah akun pengguna aplikasi.
- Vouchers : Total jumlah data voucher yang dimasukkan.
- Transactions on Settlement : Total jumlah transaksi pembayaran buku yang berhasil
- Books on Sold Out : Total jumlah buku yang terjual.
- Digital Books on Sold Out : Total jumlah buku digital yang terjual.
- Printed Books on Sold Out : Total jumlah buku cetak yang terjual.



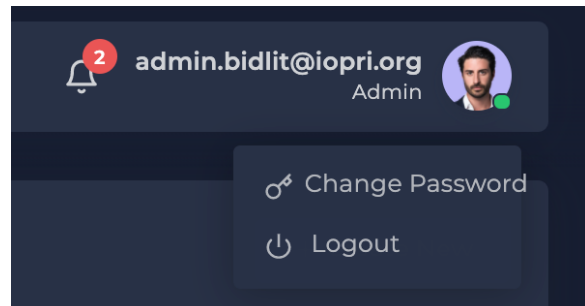
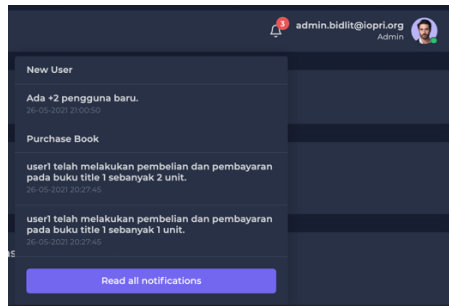
- c. Untuk melihat dokumentasi penggunaan dashboard bidlit, bisa di **download link** yang tersedia di halaman dashboard.



- d. Di sisi samping terdapat daftar menu yang dapat di akses oleh admin. Bagian menu **Main Data** merupakan menu-menu utama untuk mengakses data di aplikasi BIDLIT. Sedangkan bagian menu **Reference Data** merupakan menu-menu pendukung untuk mengakses data referensi sebagai data pendukung di aplikasi BIDLIT.



- e. Dibagian atas terdapat lonceng notifikasi untuk pemberitahuan informasi terbaru mengenai pengguna baru dan pembelian buku. Dan untuk **Change Password** dan **Logout** dapat dilakukan dengan cara tekan foto dan nama profil bagian atas lalu akan muncul dropdown dan tekan **Change password** untuk ke halaman ubah password dan tekan **Logout** untuk keluar dari akun tersebut.



2. MENU BOOK IDENTITY

- a. Di Menu Book Identity menampilkan data identitas buku. Penambahan, pengubahan dan penghapusan data identitas buku hanya bisa dilakukan oleh Admin. Tombol **Book Content Images** untuk menampilkan file image isi buku yang di convert dari pdf.

NO.	ISBN	TITLE	AUTHOR	PUBLISHER	PAGES	CATEGORY	BOOK CONTENT IMAGES	ACTIONS
1	978-602-7539-09-9	Seri Kelapa Sawit Populer 12 Air & Kelapa Sawit	Taufik Caesar Hidayat, Iman Yani Harahap, Yusran Pengaribuan, Suroso Rahutomo, Wily Arie Harsanto &	Taufik Caesar Hidayat, Iman Yani Harahap, Yusran Pengaribuan, Suroso Rahutomo, Wily Arie Harsanto &	47	Seri Populer	Book Content Images	ⓘ ⚙ ⚡
2	978-602-7539-08-2	Seri Kelapa Sawit Populer II Meningkatkan Fruit Set Kelapa Sawit dengan Teknik Hatch & Carry Elwendo	Agus Eko Prasetyo & Agus Susanto	Agus Eko Prasetyo & Agus Susanto	61	Seri Populer	Book Content Images	ⓘ ⚙ ⚡
3	978-602-7539-10-5	Seri Kelapa Sawit Populer 13 Bunga, Buah, dan Produksi Kelapa Sawit	Taufiq Caesar Hidayat, Iman Yani Harahap, Yusran Pengaribuan, Suroso Rahutomo, Wan Arie Fauzi & Wily	Taufiq Caesar Hidayat, Iman Yani Harahap, Yusran Pengaribuan, Suroso Rahutomo, Wan Arie Fauzi & Wily	42	Seri Populer	Book Content Images	ⓘ ⚙ ⚡
4	978-602-7539-11-2	Seri Kelapa Sawit Populer 14 Aplikasi Limbah Cair Kelapa Sawit (Land Application) Di Perkebunan Kela	Vita Dihan Lelyana, Erwinayah & Henry Lydiasari	Vita Dihan Lelyana, Erwinayah & Henry Lydiasari	39	Seri Populer	Book Content Images	ⓘ ⚙ ⚡
5	978-602-7539-13-6	Seri Kelapa Sawit Populer 15 Klon Kelapa Sawit, Mengenal Bahan Tanaman Kelapa Sawit Hasil Kultur Jar	Retro Diah Setiowati, Emayunita, Hermawan Yuli Rahmadi & Yurna Yenni	Retro Diah Setiowati, Emayunita, Hermawan Yuli Rahmadi & Yurna Yenni	30	Seri Populer	Book Content Images	ⓘ ⚙ ⚡

- b. Untuk menambah data identitas buku, tekan tombol **Create New**, setelah itu akan muncul halaman menambah data identitas buku. Isi field yang tersedia. Di field yang disediakan terdapat upload cover image yang memiliki format file **jpg/png/jpeg** dan upload book file yang memiliki format file **pdf**. Setelah itu tekan tombol **Save**.

Create New Book Identity

ISBN: 10001

Title: Manfaat Kelapa Sawit

Author: Budi

Publisher: PPKS

Publication Year: 2010

Pages: 200

Category: Jurnal Penelitian Kelapa Sawit

Package Edition: Sale

Cover Image (jpg/png/jpeg): Choose File BURPENELITIAN-VOL-23-NO-1.jpg

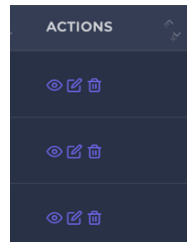
Upload Book File (pdf): Choose File dokumentasi-pis-tbs -cmd.pdf

Description: tes

Save

c. Terdapat tombol **Actions** berbentuk icon pada tabel data Book Identity yang dapat memiliki fungsi masing-masing yaitu :

- Show : untuk melihat detail data identitas buku yang dipilih.
- Update : untuk mengubah data identitas buku yang dipilih.
- Delete : untuk menghapus data identitas buku yang dipilih.



3. MENU BOOK STOCK

a. Di Menu Book Stok menampilkan data stok buku dari masing-masing judul buku yang ditambah di identitas buku. Penambahan, pengubahan dan penghapusan data Book Stock hanya bisa dilakukan oleh Admin.

NO.	BOOK	TOTAL STOCK OF PRINTED BOOK	WEIGHT	AMOUNT OF DIGITAL BOOKS SOLD OUT	AMOUNT OF PRINTED BOOKS SOLD OUT	STOCK AVAILABLE OF PRINTED BOOK	PRICE	AVAILABLE	ACTIONS
1	Seri Kelapa Sawit Populer 12 Air & Kelapa Sawit	352	0.1kg	0	0	352	Rp60.000	Available	
2	Seri Kelapa Sawit Populer 11 Meningkatkan Fruit Set Kelapa Sawit dengan Teknik Hatch & Carry Elaiedo	322	0.1kg	0	0	322	Rp60.000	Available	
3	Seri Kelapa Sawit Populer 13 Bunga, Buah, dan Produksi Kelapa Sawit	396	0.1kg	0	0	396	Rp60.000	Available	
4	Seri Kelapa Sawit Populer 14 Aplikasi Limbah Cair Kelapa Sawit (Land Application) Di Perkebunan Kela	70	0.1kg	0	0	70	Rp60.000	Available	
5	Seri Kelapa Sawit Populer 15 Klon Kelapa Sawit, Mengenal Bahan Tanaman Kelapa Sawit Hasil Kultur Jar	82	0.3kg	0	0	82	Rp60.000	Available	

b. Untuk menambah data stok buku, tekan tombol **Create New**, setelah itu akan muncul halaman menambah data stok buku. Isi field yang tersedia. Setelah itu tekan tombol **Save**.

Create New Book Stock

Book:

Seri Kelapa Sawit Populer 12 Air & Kelapa Sawit (ISBN: 978-602-7539-09-9)

Total Stock of Printed Book:

1000

Weight (Kg):

0.5

Format nilai harus desimal. Untuk nilai desimal gunakan simbol titik (.)

Available:

☒ Available ☐ Not Available

Price (IDR):

50000

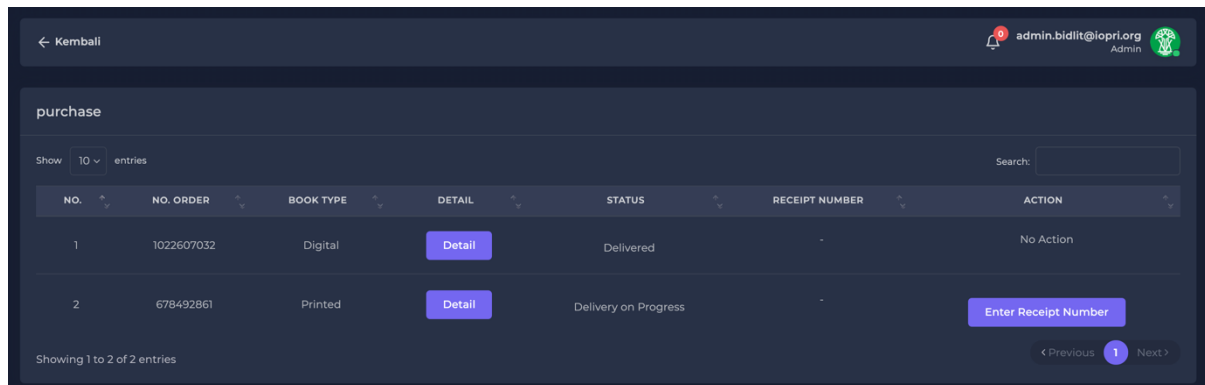
Save

c. Terdapat tombol **Actions** berbentuk icon pada tabel data Book Stock yang dapat memiliki fungsi masing-masing yaitu :

- Show : untuk melihat detail data stok buku yang dipilih.
- Update : untuk mengubah data stok buku yang dipilih.
- Delete : untuk menghapus data stok buku yang dipilih.

4. MENU PURCHASE

- a. Di Menu Purchase menampilkan data pembelian buku yang dilakukan user. Terdata 3 status pada Purchase yaitu :
- Payment Verification : Status pembelian masih ditahap pembayaran.
 - On Delivery Progress : Status pembelian sudah melakukan pembayaran dan sedang diproses pengiriman.
 - Delivered : Status pembelian sudah melakukan pembayaran dan sudah terkirim.
 - Canceled : Status pembelian dibatalkan.



← Kembali

admin.bidlit@iopri.org Admin

purchase

Show 10 entries

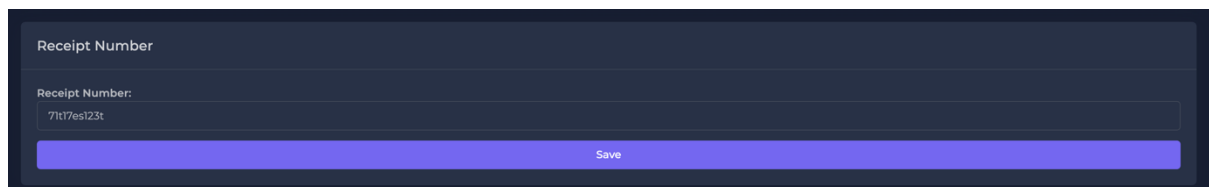
Search:

NO.	NO. ORDER	BOOK TYPE	DETAIL	STATUS	RECEIPT NUMBER	ACTION
1	1022607032	Digital	Detail	Delivered	-	No Action
2	678492861	Printed	Detail	Delivery on Progress	-	Enter Receipt Number

Showing 1 to 2 of 2 entries

< Previous 1 Next >

- b. Untuk pembelian buku cetak terdapat tombol **Receipt Number** untuk memasukkan nomor resi pengiriman buku cetak. Di menu **Receipt Number** terdapat form untuk mengisi nomor resi dan tombol **Save** untuk menyimpan data.



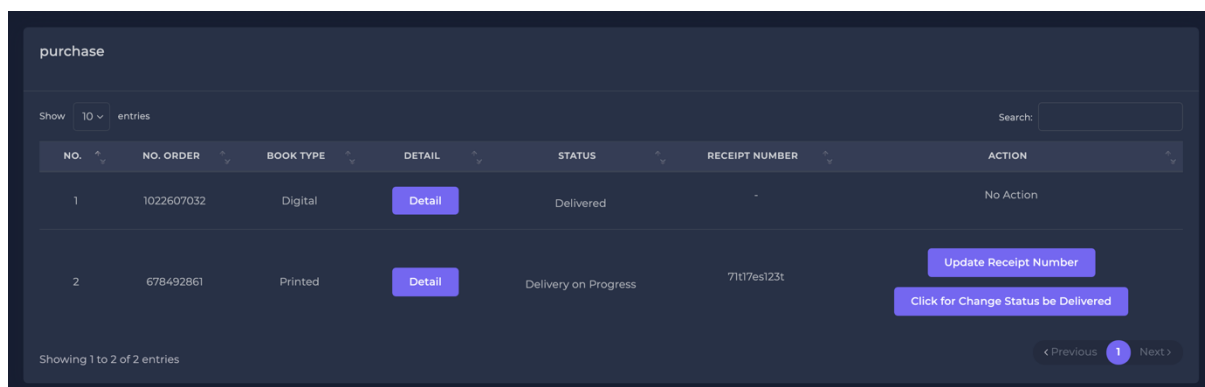
Receipt Number

Receipt Number:

71t17es123t

[Save](#)

- c. Setelah dimasukkan nomor resi akan muncul tombol **Update Receipt Number** untuk menuju menu update nomor resi dan **Click for Change Status Delivered** untuk mengubah status pembelian buku menjadi **Delivered**.



purchase

Show 10 entries

Search:

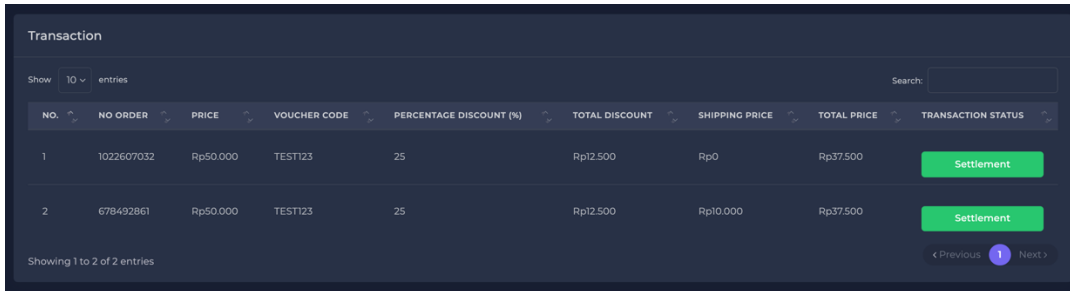
NO.	NO. ORDER	BOOK TYPE	DETAIL	STATUS	RECEIPT NUMBER	ACTION
1	1022607032	Digital	Detail	Delivered	-	No Action
2	678492861	Printed	Detail	Delivery on Progress	71t17es123t	Update Receipt Number Click for Change Status be Delivered

Showing 1 to 2 of 2 entries

< Previous 1 Next >

5. MENU TRANSACTION

- a. Di Menu Transaction menampilkan data transaksi pembayaran buku yang dilakukan oleh User. Terdata 3 status pada Transaction yaitu :
- Payment Verification : Status transaksi masih ditahap verifikasi pembayaran
 - Pending : Status transaksi sedang menunggu proses pembayaran.
 - Canceled : Status transaksi dibatalkan.
 - Expired : Status transaksi kadaluarsa.
 - Settlement : Status transaksi berhasil.

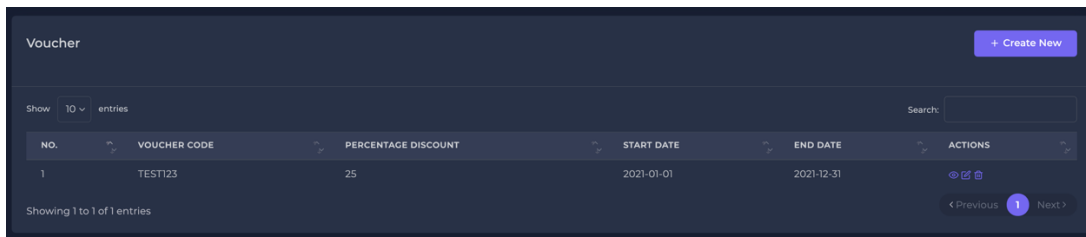





NO.	NO ORDER	PRICE	VOUCHER CODE	PERCENTAGE DISCOUNT (%)	TOTAL DISCOUNT	SHIPPING PRICE	TOTAL PRICE	TRANSACTION STATUS
1	1022607032	Rp50.000	TEST123	25	Rp12.500	Rp0	Rp37.500	Settlement
2	678492861	Rp50.000	TEST123	25	Rp12.500	Rp10.000	Rp37.500	Settlement

Showing 1 to 2 of 2 entries

6. MENU VOUCHER

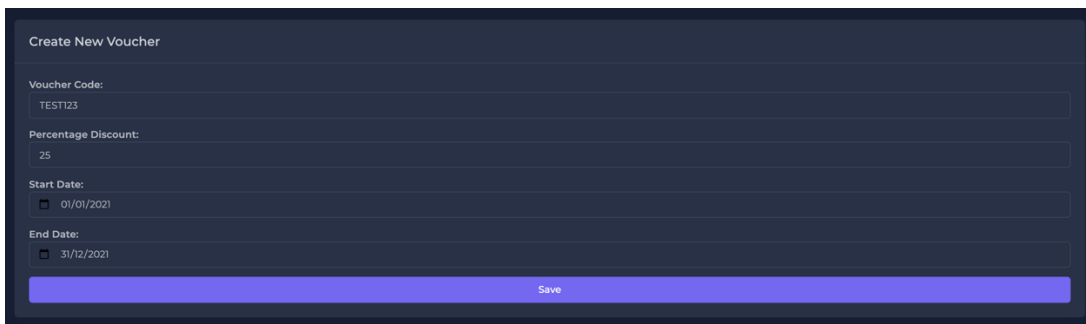
- a. Di Menu Voucher menampilkan data voucher yang ditambah. Penambahan, pengubahan dan penghapusan data voucher hanya bisa dilakukan oleh Admin.



NO.	VOUCHER CODE	PERCENTAGE DISCOUNT	START DATE	END DATE	ACTIONS
1	TEST123	25	2021-01-01	2021-12-31	  

Showing 1 to 1 of 1 entries

- b. Untuk menambah data voucher, tekan tombol **Create New**, setelah itu akan muncul halaman menambah data voucher. Isi field yang tersedia. Setelah itu tekan tombol **Save**.



Create New Voucher

Voucher Code:
TEST123

Percentage Discount:
25

Start Date:
☐ 01/01/2021

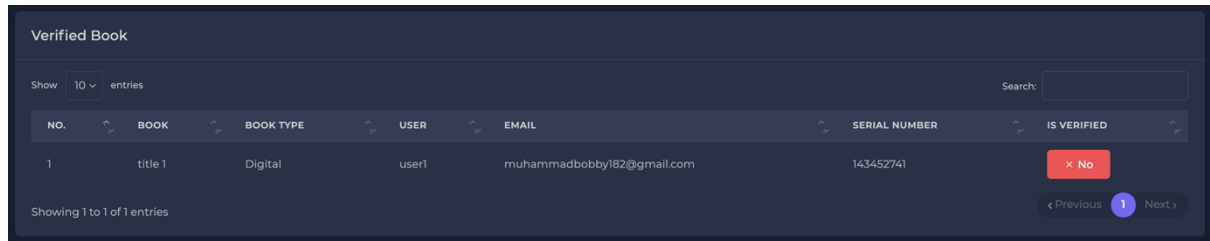
End Date:
☐ 31/12/2021

Save

- c. Terdapat tombol **Actions** berbentuk icon pada tabel data Voucher yang dapat memiliki fungsi masing-masing yaitu :
- Show : untuk melihat detail data voucher yang dipilih.
 - Update : untuk mengubah data voucher yang dipilih.
 - Delete : untuk menghapus data voucher yang dipilih.

7. MENU VERIFIED BOOK

- Di Menu Verified Book menampilkan data buku yang terverifikasi saat user berhasil melakukan pembelian buku. User akan mendapatkan serial number yang digunakan untuk menverifikasikan buku yang dibeli sehingga user dapat membaca buku tersebut.



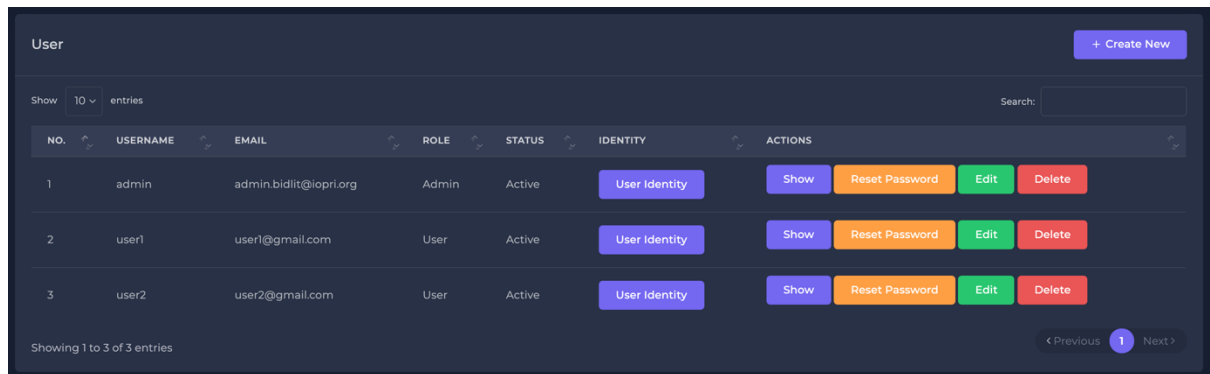
The screenshot shows a web interface for 'Verified Book'. It features a table with columns: NO., BOOK, BOOK TYPE, USER, EMAIL, SERIAL NUMBER, and IS VERIFIED. There is a search bar and pagination controls at the bottom.

NO.	BOOK	BOOK TYPE	USER	EMAIL	SERIAL NUMBER	IS VERIFIED
1	title 1	Digital	user1	muhammadbobby182@gmail.com	143452741	No

Showing 1 to 1 of 1 entries

8. MENU USER

- Di Menu User menampilkan data User yang ditambah. Penambahan data user dilakukan pada saat mendaftar sebagai user. Admin juga dapat menambah, mengubah dan menghapus data User.



The screenshot shows a web interface for 'User'. It features a table with columns: NO., USERNAME, EMAIL, ROLE, STATUS, IDENTITY, and ACTIONS. There is a '+ Create New' button, a search bar, and pagination controls at the bottom.

NO.	USERNAME	EMAIL	ROLE	STATUS	IDENTITY	ACTIONS
1	admin	admin.bidlit@iopri.org	Admin	Active	User Identity	Show Reset Password Edit Delete
2	user1	user1@gmail.com	User	Active	User Identity	Show Reset Password Edit Delete
3	user2	user2@gmail.com	User	Active	User Identity	Show Reset Password Edit Delete

Showing 1 to 3 of 3 entries