



VÍCTIMAS DEL ACCIONAR REPRESIVO ILEGAL DEL ESTADO (1966 - 1983)

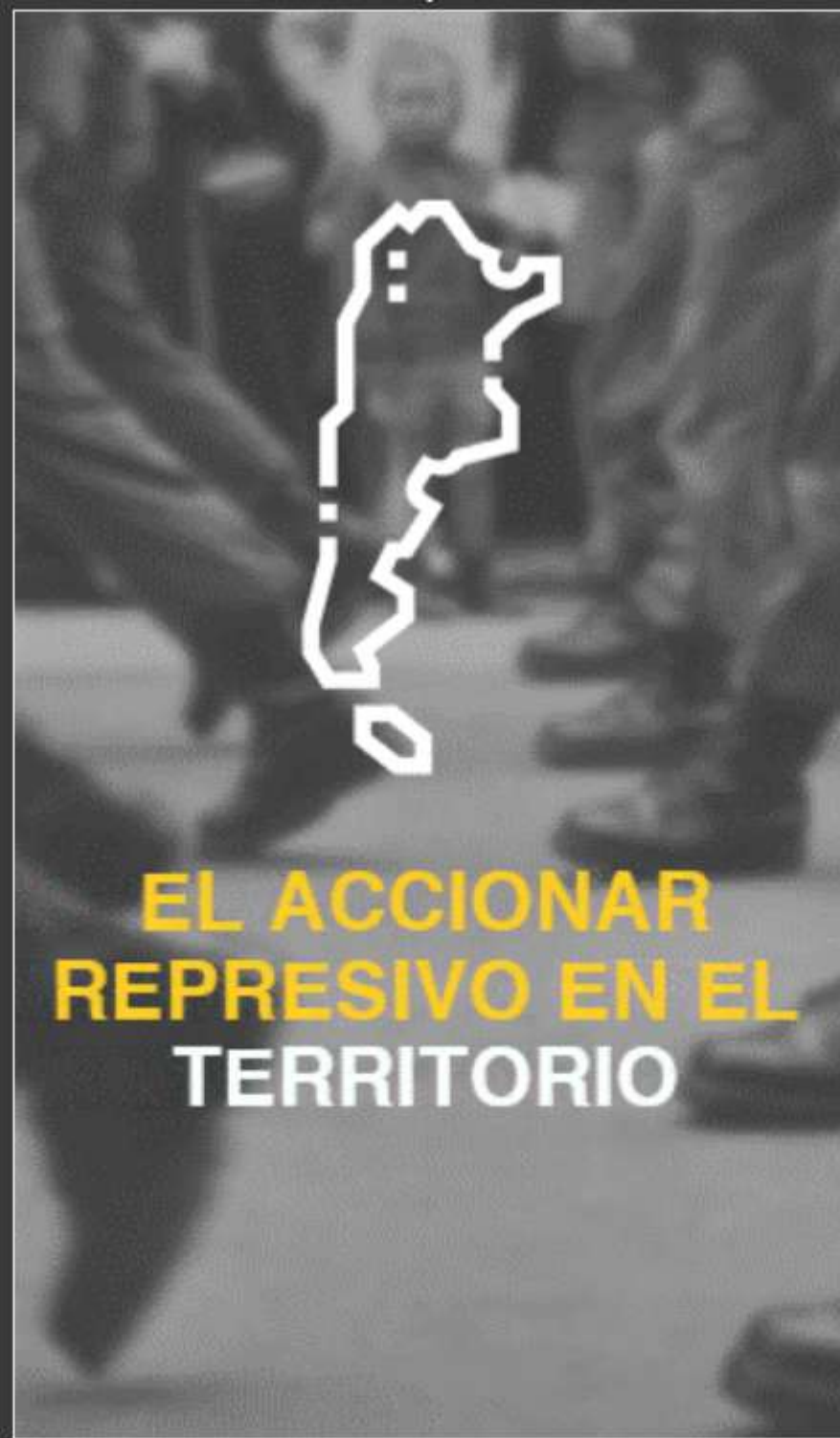
En esta temática nuestro objetivo es analizar, describir y visualizar los datos presentados en el listado de las víctimas del accionar represivo estatal en el período comprendido entre los años 1966 y 1983.

Nuestro interés se centra en observar los casos comprendidos y tipificarlos por provincias, rango etario, distinción por género. Queremos observar cuales son las zonas territoriales que concentran mayor número de casos y realizar un mapeo visual de las mismas.

Asimismo, queremos detectar la evolución y reproducción de los casos a través de los años desde 1966, y dilucidar cuales son los años que concentran mayor volumen de víctimas, como así también el género más afectado.

FUENTE DE OBTENCIÓN DE LA INFORMACIÓN: MINISTERIO DE JUSTICIA Y DERECHOS HUMANOS - PRESIDENCIA DE LA NACIÓN (ARGENTINA)
<http://datos.jus.gob.ar/dataset/d43fa140-f43f-4cc2-8491-b1d8bb899de4/archivo/c6b674bc-e178-41f3-81f5-0f10038e1688>







DATOS GENERALES DE LAS VÍCTIMAS




TOTAL DE VÍCTIMAS

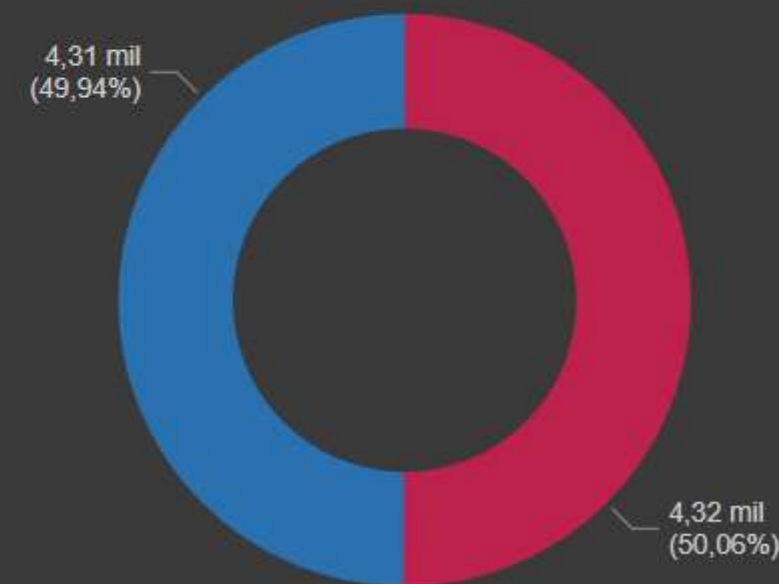
8632



EXTRANJEROS DESAPARECIDOS



VÍCTIMAS POR GÉNERO



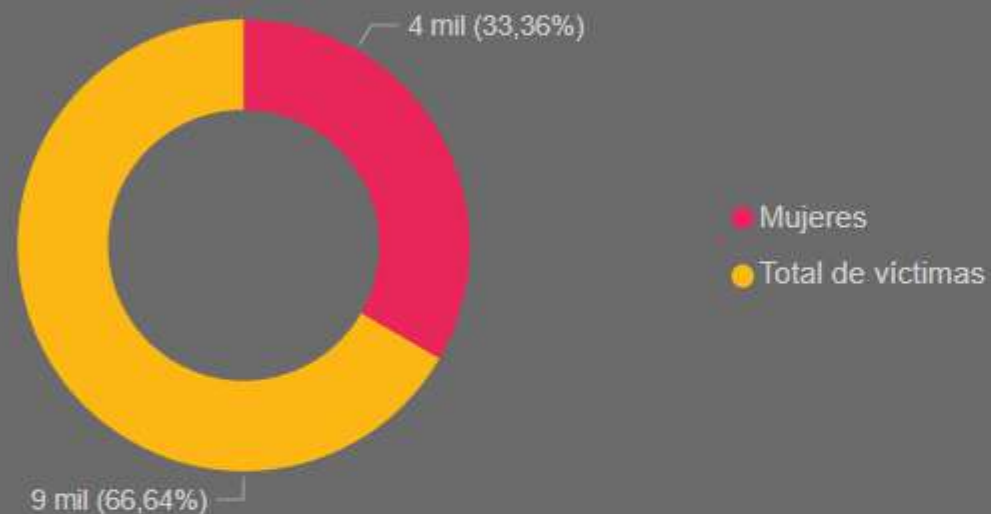
Género ● Femenino ● Masculino



GÉNERO FEMENINO



PORCENTAJE DE MUJERES POR VICTIMAS



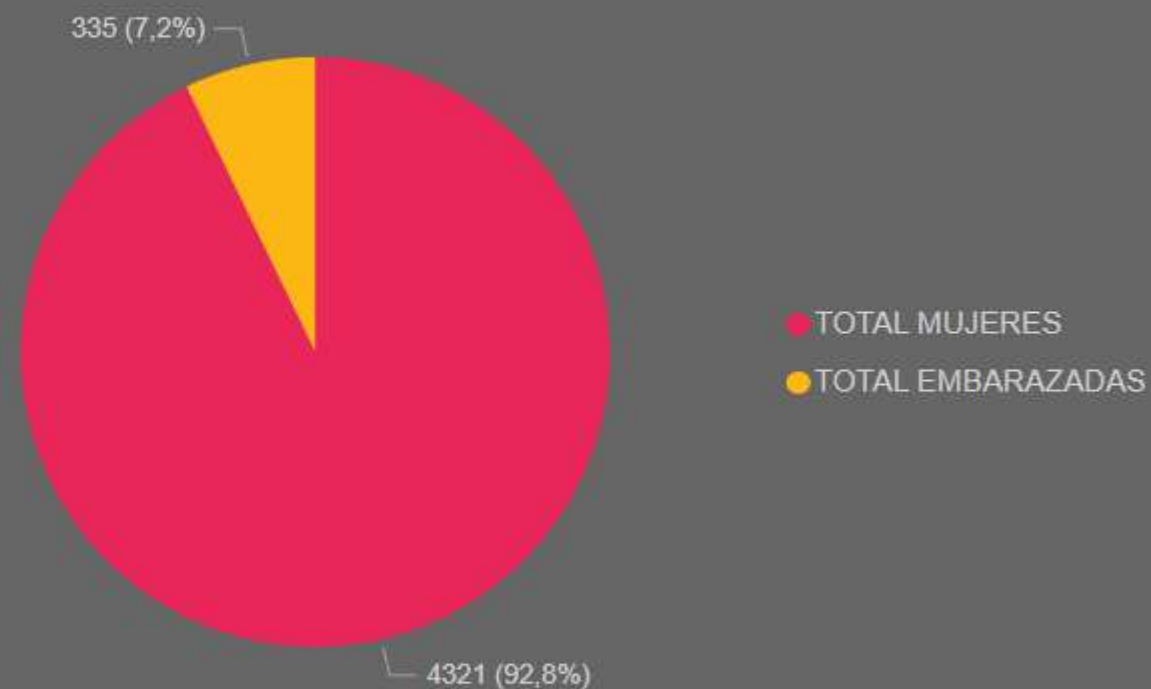
- ☐ (En blanco)
- ☐ DA A LUZ A SU HIJO SIN VIDA
- ☐ HIJA NACIDA EN CAUTIVERIO ENTREGADA A LA FAMILIA
- ☐ HIJA NACIDA EN CAUTIVERIO LOCALIZADA
- ☐ HIJO NACIDO EN CAUTIVERIO LOCALIZADO
- ☐ HIJOS NACIDOS EN CAUTIVERIO LOCALIZADOS

45

Hijos nacidos en cautiverio



CANTIDAD EMBARAZADAS POR TOTAL DE MUJERES



CANTIDAD DE
EMBARAZADAS

MUJERES POR
NACIONALIDAD



GÉNERO MASCULINO



Mayoría de edad



Mayor de edad



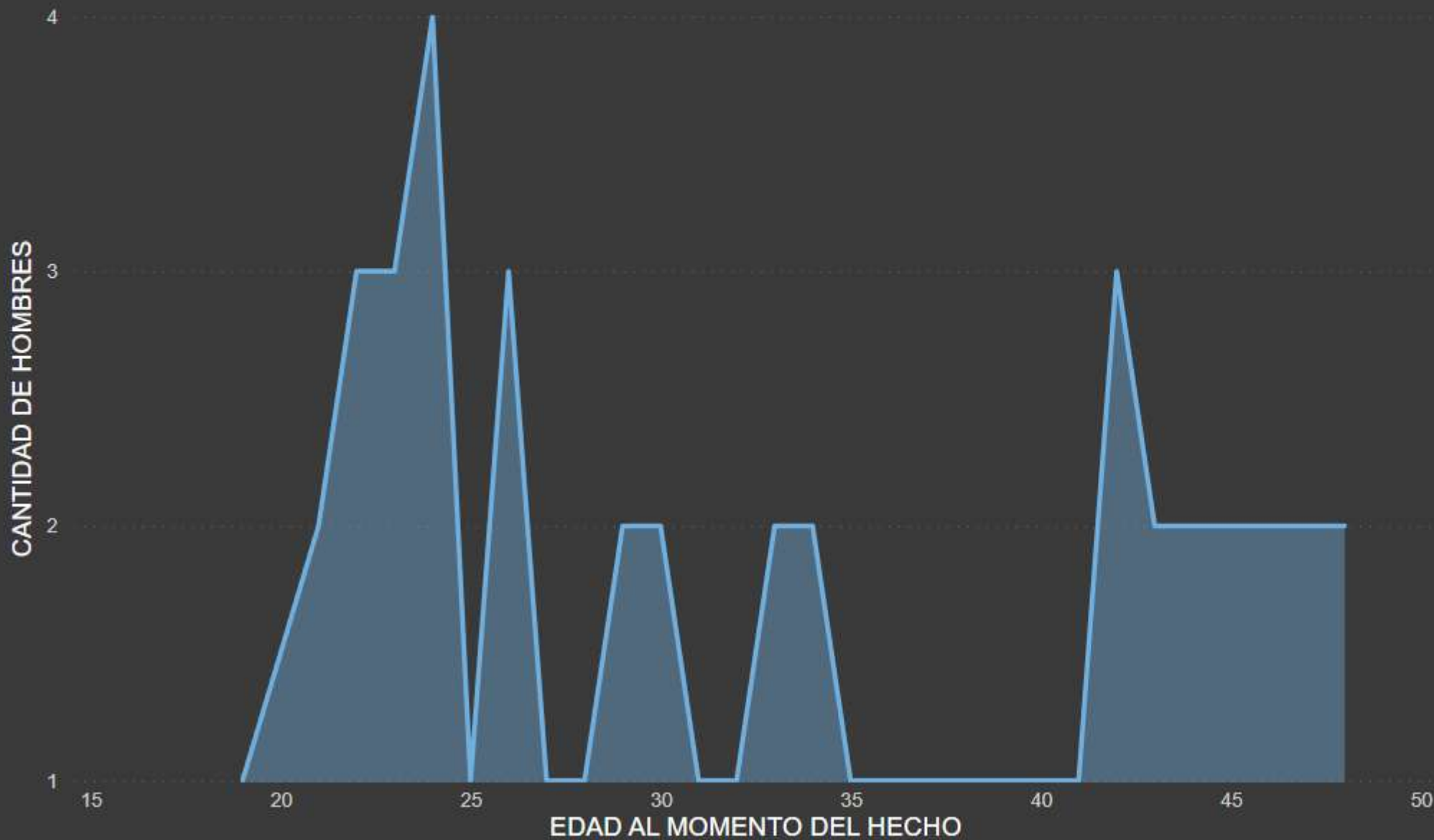
Nacionalidad



CHILENA



EDADES DE HOMBRES AL SER DETENIDOS



Total Hombres

41

Hombres Argentinos

3885



ACCIONAR REPRESIVO EN EL TERRITORIO




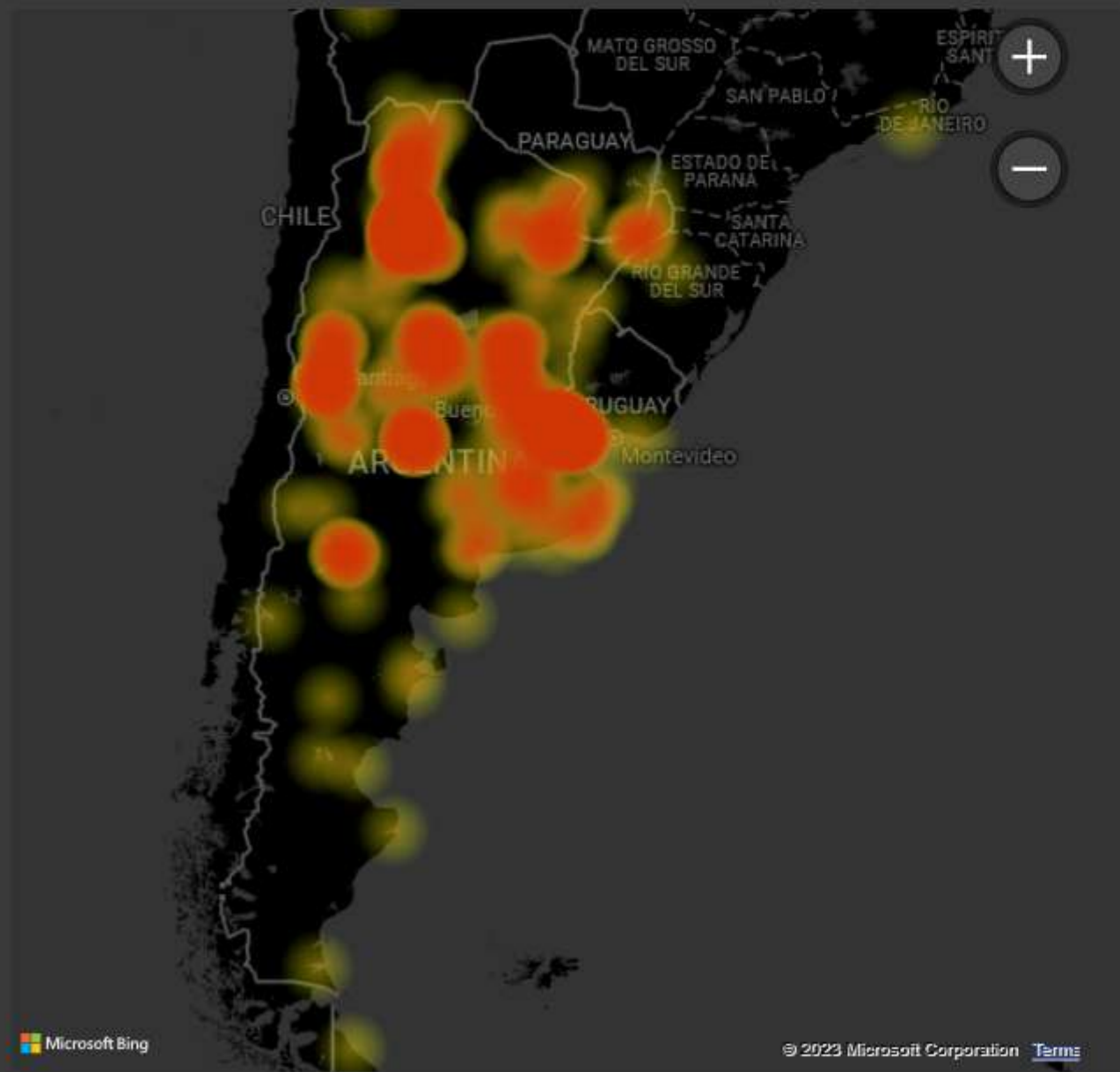
Según mayoría de edad

Mayor de edad



LUGARES DE DETENCIÓN

MAYOR ACUMULACIÓN DE VÍCTIMAS



CABA

Mayor número de detenciones

26

Mediana de edad

24

Moda de edad



EL ACCIONAR REPRESIVO EN EL TIEMPO

ANÁLISIS DE VÍCTIMAS POR AÑO



Proceso o democracia

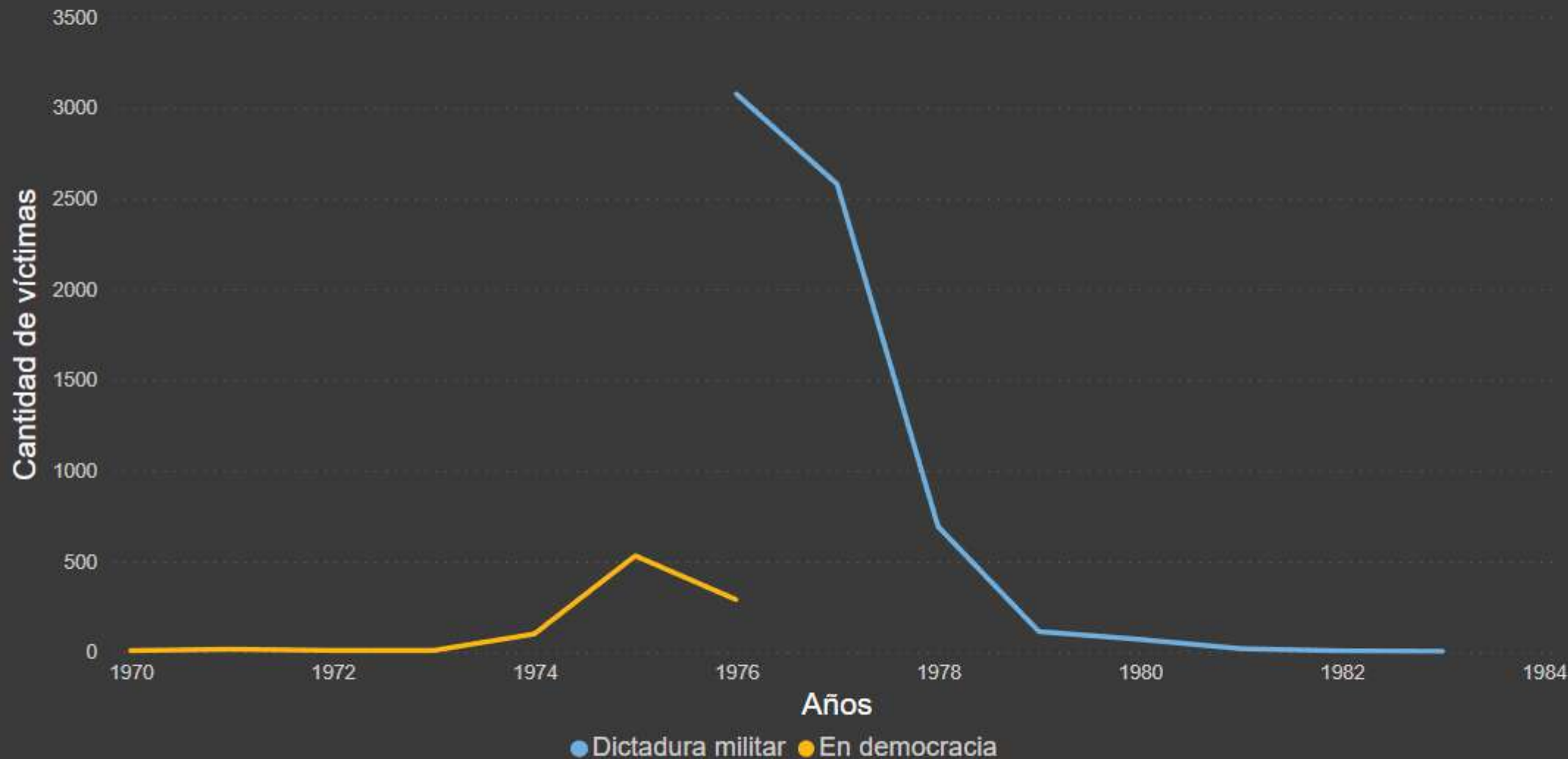
- ☐ Dictadura militar
- ☐ En democracia

Género

- ☐ Femenino
- ☐ Masculino



CANTIDAD DE VÍCTIMAS ANUALES POR ETAPAS



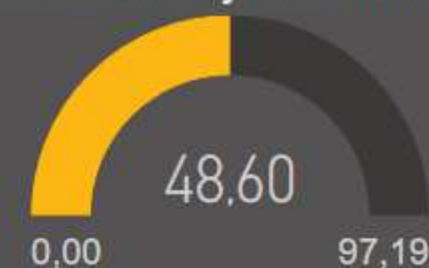
PERIODOS
DEMOCRACIA -
DICTADURA

VÍCTIMAS TOTAL POR
AÑO

8632

Cantidad de víctimas

Promedio (días) entre
detención y asesinato



Diferencia máxima (días) entre
tención y asesinato

4768

VICTIMAS DEL ACCIONAR REPRESIVO ILEGAL DEL ESTADO 1966 - 1983

SOLAPA 1 - CARÁTULA: DATOS DEL EQUIPO DE TRABAJO Y DESCRIPCIÓN DE LA TEMÁTICA A ANALIZAR, ADEMÁS LA SOLAPA PRESENTA LOS OBJETIVOS BUSCADOS CON ESTE TRABAJO.

SOLAPA 2 - MENÚ PRINCIPAL: CARÁTULA DE NAVEGADORES: ESTA SOLAPA SE DIVIDE EN TRES BOTONES QUE NOS PERMITEN NAVEGAR POR LAS SOLAPAS GENERALES DEL TRABAJO.

SOLAPA 3 - GENERAL DE VICTIMAS: EN ESTA SOLAPA ENCONTRAMOS INFORMACIÓN SOBRE EL TOTAL DE VICTIMAS, DIVIDIDO POR GÉNERO Y NACIONALIDAD, ENCONTRAMOS DOS KPI Y DOS GRÁFICOS, UNO DE ANILLOS Y UN TREEMAP.

SOLAPA 4 - MUJERES DETENIDAS: ANÁLISIS DE GÉNERO. SE PUEDE VER LA POBLACIÓN DE MUJERES SEGÚN EDAD (AGRUPADA POR MAYORES DE EDAD O MENORES DE EDAD) Y NACIONALIDAD, EMBARAZOS REGISTRADOS, CANTIDAD DE NIÑOS/AS NACIDOS EN CAUTIVERIO. ENCONTRAMOS UN GRÁFICO DE TORTA, UN GRÁFICO DE ANILLOS Y UN MARCADOR QUE NOS PERMITE MOSTRAR UN GRÁFICO DE BARRAS.

SOLAPA 5 - HOMBRES DETENIDOS: ANÁLISIS DE GÉNERO. SE PUEDE VER LA POBLACIÓN DE HOMBRES SEGÚN EDAD (AGRUPADA POR MAYORES DE EDAD O MENORES DE EDAD) Y FILTRADA POR NACIONALIDAD ARGENTINA. ENCONTRAMOS UN GRÁFICO DE ÁREAS Y DOS KPI. EN LA PARTE SUPERIOR ENCONTRAMOS DOS FILTROS.

SOLAPA 6 - MAPA DE CASOS: EN ESTA SOLAPA ENCONTRAMOS LA UBICACIÓN DE CASOS POR PROVINCIAS, ADEMÁS EL REGISTRO DE LA PROVINCIA CON MAYOR CANTIDAD DE CASOS Y REALIZAMOS MEDIDAS DE TENDENCIA CENTRAL, PARA ESTO UTILIZAMOS UN GRÁFICO DE CINTAS, TRES KPI Y UN MAPA. EN LA PARTE SUPERIOR ENCONTRAMOS UN FILTRO.

SOLAPA 7 - COMPARATIVA TEMPORAL DETENCIÓN: SE PUEDE VER EL CONTEO DE DETENCIONES DENUNCIADAS SEGÚN AÑO DURANTE TODO EL PERÍODO COMPRENDIDO, TAMBIÉN SE PUEDE FILTRAR POR LAS ETAPAS DE DEMOCRACIA Y DICTADURA, Y POR GÉNERO. ASIMISMO REGISTRAMOS EL TIEMPO MÁXIMO TRANSCURRIDO ENTRE LA DETENCIÓN Y EL ASESINADO Y EL PROMEDIO DE DÍAS ENTRE ESTOS DOS EVENTOS. EN ESTA SOLAPA ENCONTRAMOS UN GRÁFICO DE LINEAS Y TRES KPI. EN ESTA ÚLTIMA SOLAPA EN LA PARTE SUPERIOR HAY DOS FILTROS.