

Hoka UTMB Mont-Blanc 2025

Bogna Jaszczak-Dyka

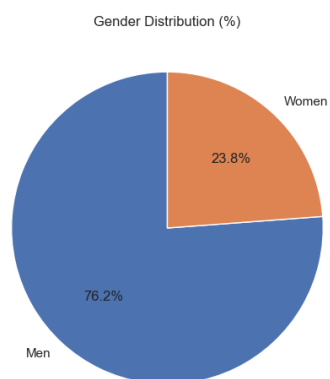
2 września 2025

1 Kim są zawodnicy?

1.1 Płeć

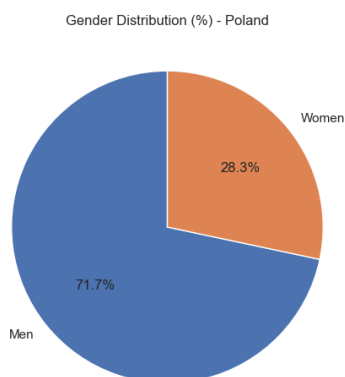
1.1.1 Świat

W festiwalu wystartowało **8115** mężczyzn i **2537** kobiet, co stanowiło odpowiednio **76.2%** oraz **23.8%** zawodników.

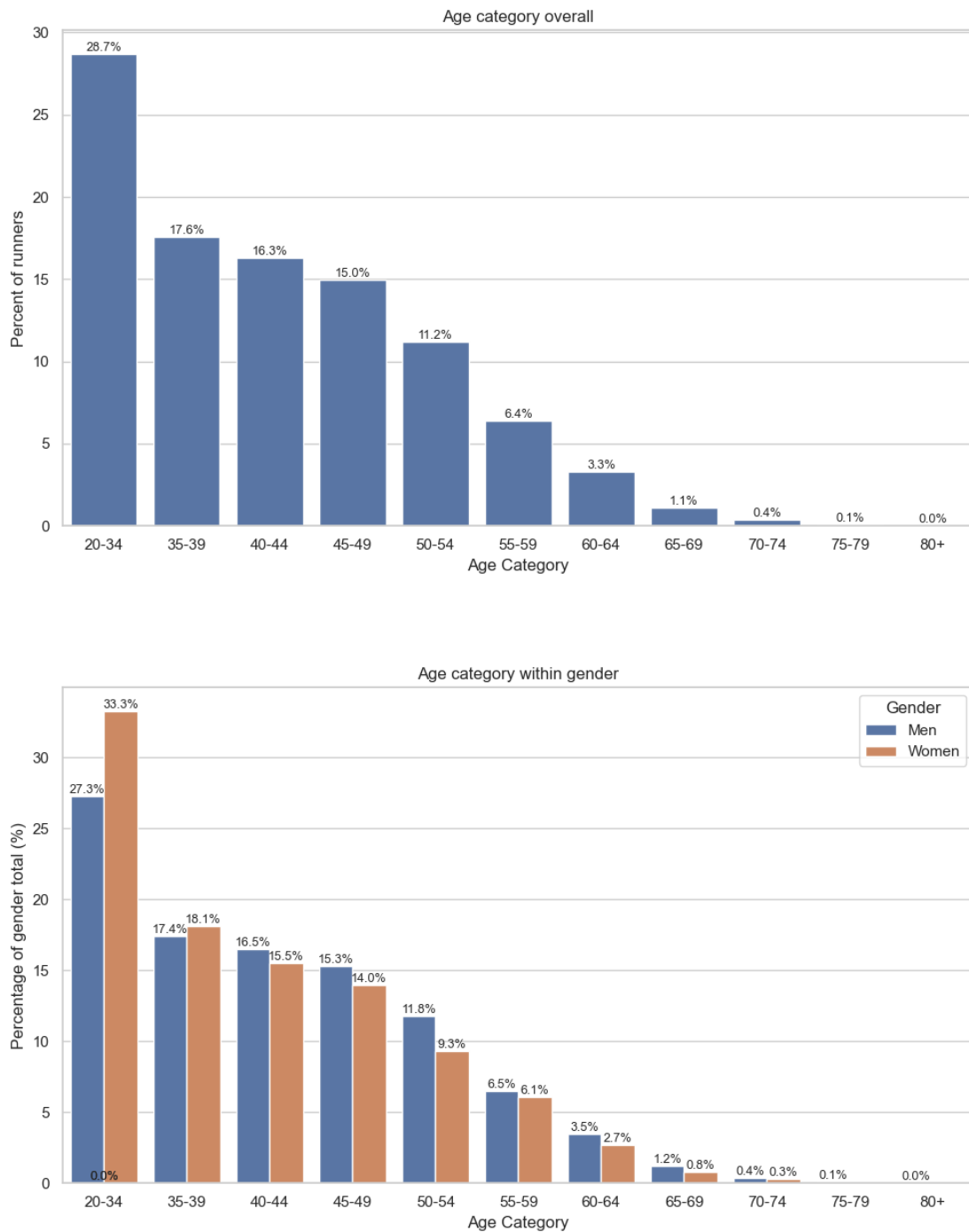


1.1.2 Polska

W przypadku zawodników z Polski na starcie stanęło **124** mężczyzn oraz **49** kobiet, co stanowiło odpowiednio **71.7%** oraz **28.3%** zawodników.



1.2 Wiek



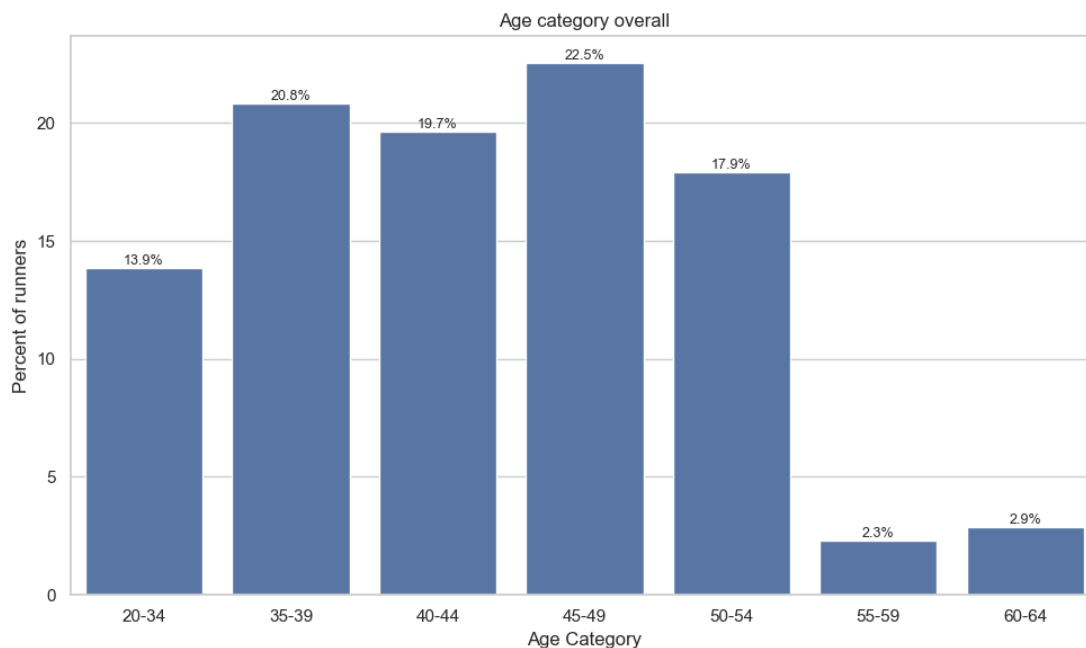
Najwięcej zawodników (3056) należało do najmłodszej kategorii wiekowej **20-34**. Najmniej (2) do kategorii 80+. Pierwszym z zawodników startujących w najstarszej kategorii wiekowej jest Francuz Bertrand Guidon, który ukończył MCC w czasie 9:44:31.

names	nationality	gender	age_category	time	race
Bertrand GUIDON	France	Men	80+	09:44:31	MCC

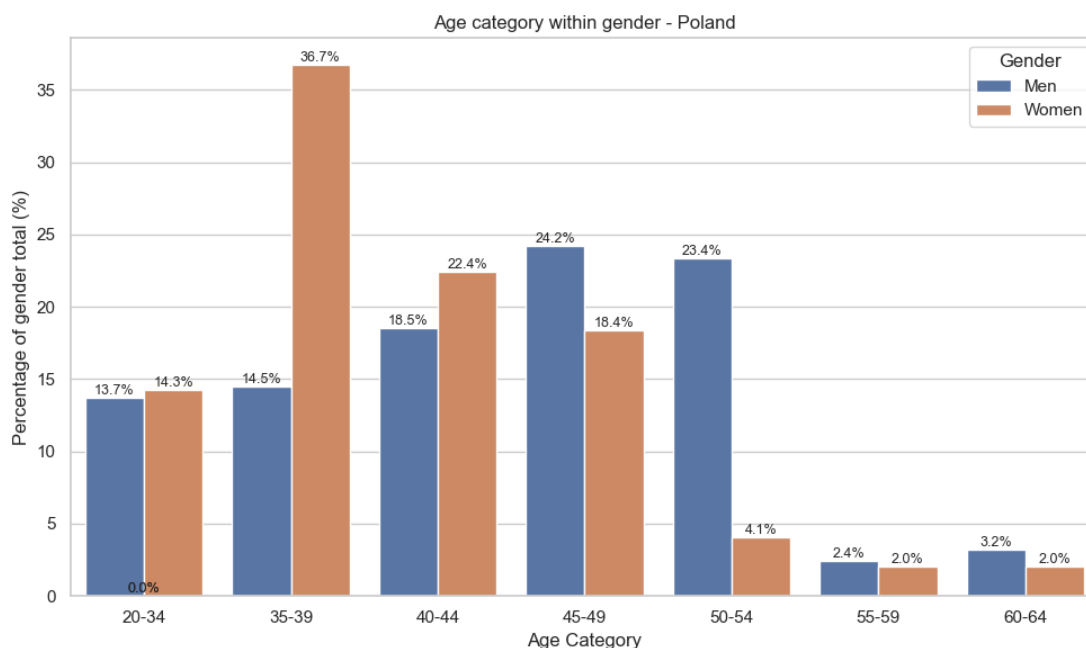
Dane drugiego z panów po 80 są anonimowe - wiemy o nim tylko tyle, że nie udało mu się ukończyć biegu TDS.

1.2.1 Polska

W przypadku Polski obserwujemy inny rozkład kategorii wiekowych - najliczniejszą grupę stanowią osoby z kategorii 45-49. W kategoriach wiekowych starszych niż 60-64 nie mieliśmy żadnego reprezentanta.



Ciekawą różnicę obserwujemy porównując kategorie wiekowe kobiet i mężczyzn. W przypadku kobiet zdecydowanie dominuje kategoria 35-39. W porównaniu do mężczyzn, na start zdecydowało się zdecydowanie mniej kobiet z kategorii 50-54.



1.3 Narodowość



Najwięcej zawodników (4733) reprezentowało **Francję**. Zawodnicy z tego kraju stanowili aż **44.8%** wszystkich uczestników!

nationality	counts
France	4773
Spain	543
United States of america	466
United Kingdom	449
Italy	447
China	363
Switzerland	270
Belgium	242
Hong Kong, China	224
Germany	208

Polska, z reprezentacją liczącą **173** zawodników, znalazła się na **12. miejscu** pod względem liczby uczestników. **18 krajów** miało na starcie tylko jednego reprezentanta. Były to **Nikaragua, Kirgistan, San Marino, Boliwia, Jamajka, Benin, Niger, Bahrajn, Kambodża, Azerbejdżan, Nigeria, Kamerun, Gwinea, Katar, Togo, Zjednoczone Emiraty Arabskie, Bangladesz oraz Vanuatu**.

2 Sukcesy

2.1 Miejsca na podium

2.1.1 Mężczyźni

Wśród mężczyzn na podium stanęli reprezentanci **7 państw**. Najwięcej medali zdobyli biegacze z **Francji** - najliczniej reprezentowanego na festiwalu narodu.

nationality	counts
France	6
United States of america	4
Italy	3
United Kingdom	2
Spain	1
Belgium	1
Poland	1

W czołówce dominowała młodość - większość zawodników należała do kategorii 20-34.

age_category	counts
20-34	15
40-44	2
35-39	1

Na trzecim stopniu podium udało się stanąć Polakowi **Andrzejowi Witkowi**, który w **OCC** zajął **trzecie miejsce**.

names	nationality	gender	age_category	time	race
Andrzej WITEK	Poland	Men	20-34	05:04:08	OCC

2.1.2 Kobiety

Podobnie jak w przypadku mężczyzn, najwięcej miejsc na podium zajęły **Francuzki**. Swoją reprezentantkę na podium miało jednak aż **13 państw**, niemal dwukrotnie więcej niż w przypadku mężczyzn.

nationality	counts
France	5
Spain	2
Poland	1
Norway	1
Romania	1
United Kingdom	1
Kenya	1
China	1
Switzerland	1
United States of america	1
Belgium	1
New Zealand	1
Germany	1

Ponownie dominowała kategoria 20-34, ale na podium stanęło aż 5 zawodniczek z kategorii 35-39.

age_category	counts
20-34	11
35-39	5
40-44	2

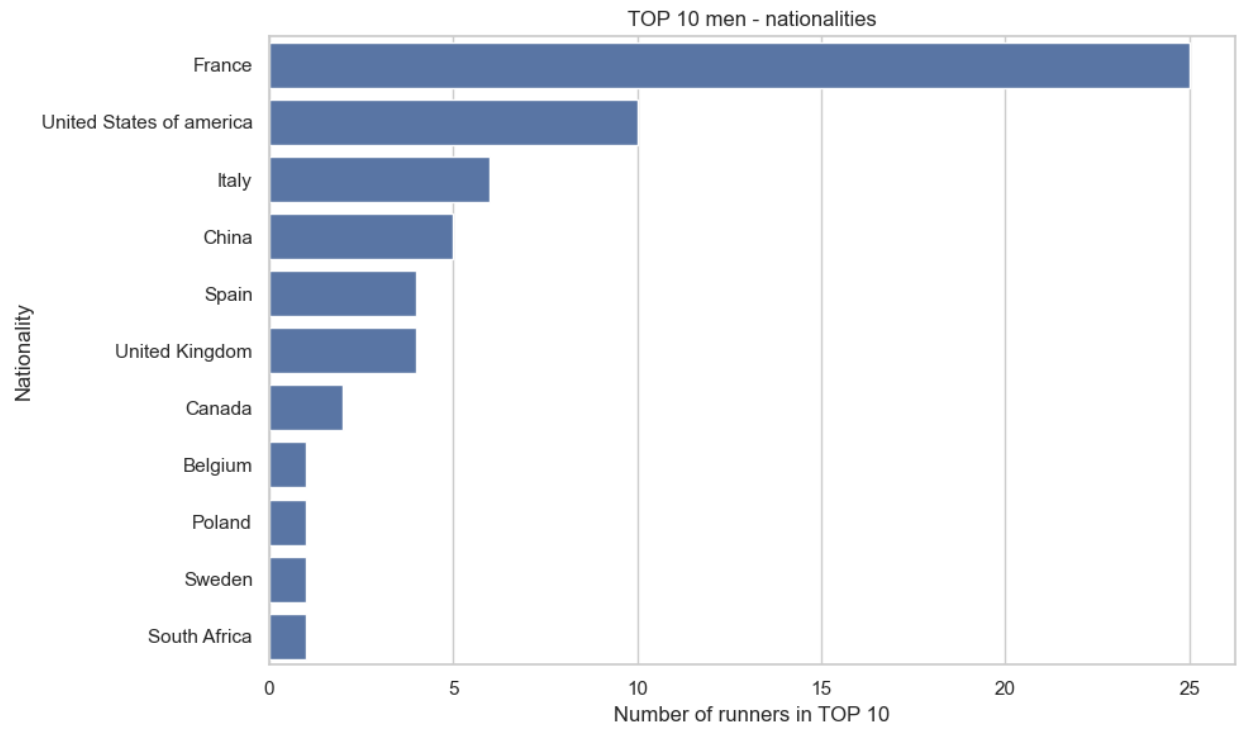
Na najwyższym stopniu podium w biegu **CCC** stanęła Polka **Martyna Młynarczyk**.

names	nationality	gender	age_category	time	race
Martyna MLYNARCZYK	Poland	Women	35-39	11:41:55	CCC

2.2 Miejsca w TOP 10

2.3 Mężczyźni

Francuzi zdominowali nie tylko podium, ale i pierwszą dziesiątkę. W TOP 10 znalazło się aż 25 Francuzów. Dobry występ zaliczyli również Amerykanie, Włosi, Chińczycy, Hiszpanie oraz Brytyjczycy.



W pierwszej dziesiątce zdecydowanie najliczniej reprezentowaną grupą wiekową była kategoria 20-34. Co ciekawe, dwóch zawodników z TOP 10 należało do Francuzów z kategorii 50-54. W TDS 7. miejsce zajął **Patrick Bringer**, a UTMB na 6. miejscu ukończył **Ludovic Pommeret**.

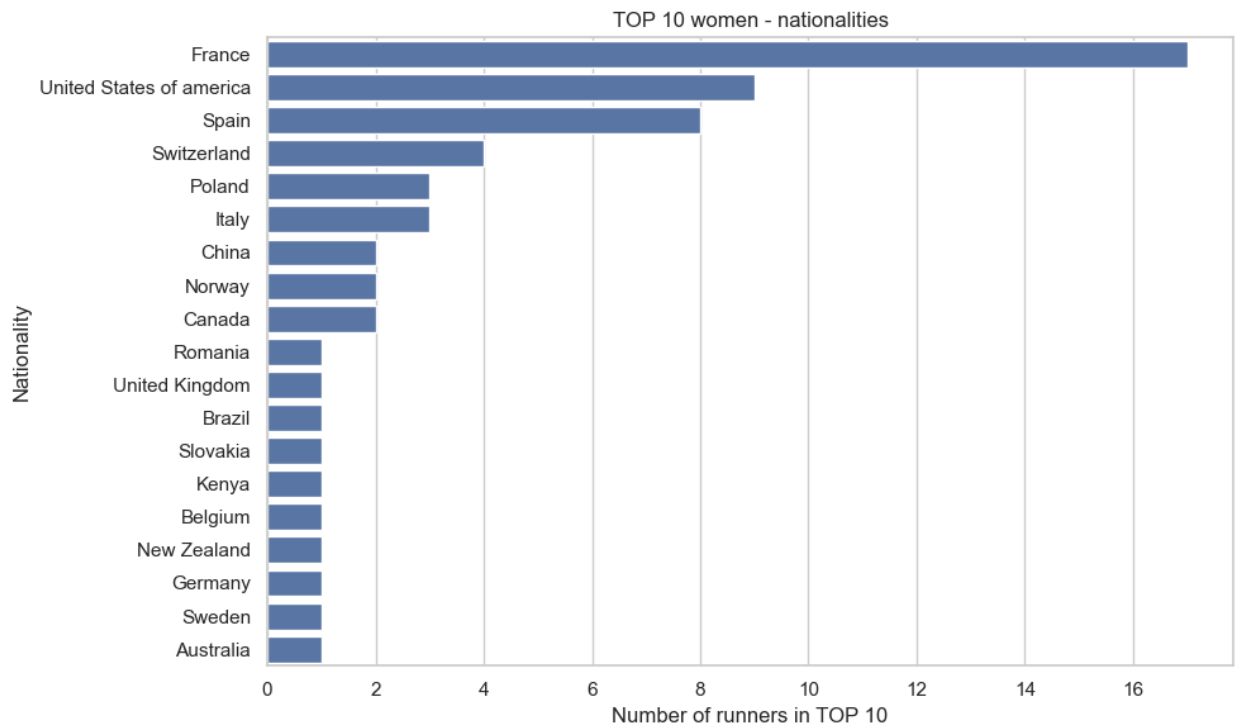
age_category	counts
--------------	--------

20-34	50
40-44	4
35-39	4
50-54	2

Jedynym Polakiem w pierwszej 10. był wspomniany wcześniej **Andrzej Witek**.

2.4 Kobiety

Dużo ciekawszą sytuację obserwujemy w klasyfikacji kobiet. W TOP 10 znalazły się przedstawicielki aż 19 krajów. Podobnie jak w przypadku mężczyzn, najwięcej miejsc w pierwszej dziesiątce zajęły zawodniczki z Francji.



W TOP 10 ponownie dominowały najmłodsze kategorie wiekowe: 20-34 oraz 35-39.

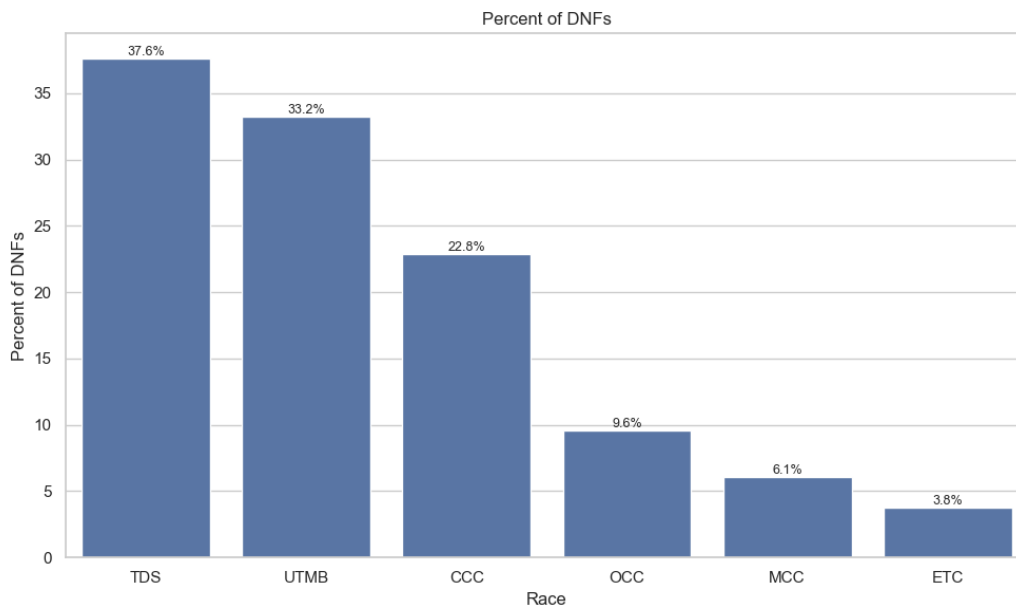
age_category	counts
20-34	39
35-39	11
40-44	9
45-49	1

Na uwagę zasługują **trzy Polki w pierwszej dziesiątce**. Poza wspomnianą wcześniej **Martyną Młynarczyk**, w TOP 10 znalazły się również **Magdalena Kraszpulska** oraz **Karolina Wierzchowiak**, startujące w **TDS**.

Magdalena KRASZPULSKA	Poland	Women	35-39	26:19:18	TDS
Karolina WIERZCHOWIAK	Poland	Women	20-34	27:43:28	TDS

3 DNF

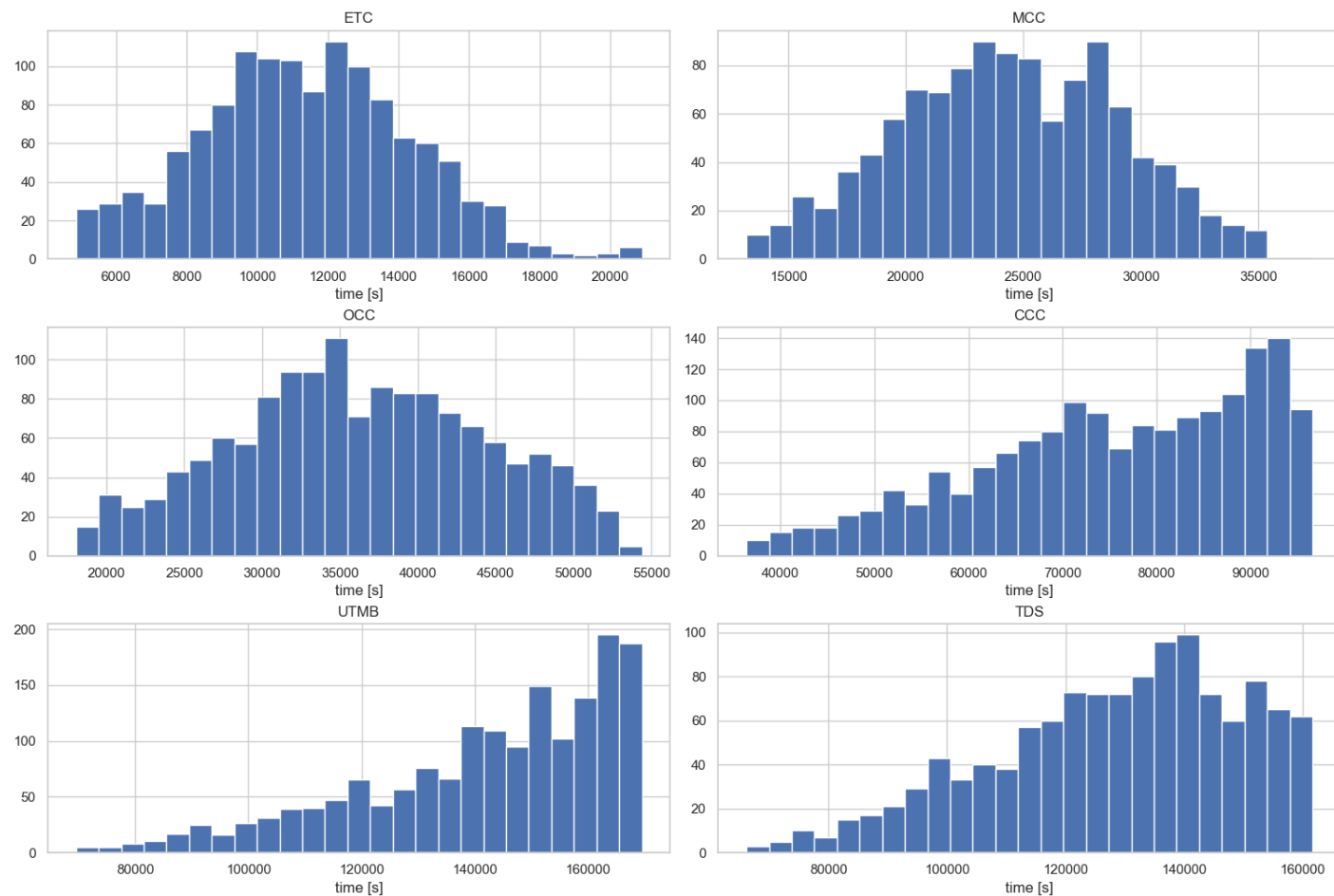
Trudna trasa i wymagające warunki spowodowały, że wielu zawodników zeszło z trasy. Na dwóch najdłuższych dystansach: TDS oraz UTMB biegu nie ukończył co trzeci zawodnik.



W skali całego festiwalu na metę nie dotarło **23.4% mężczyzn** oraz **16.4% kobiet**.
Wśród Polaków DNF zaliczyło **44 zawodników** (25.4%).

4 Czas ukończenia

Badając rozkład czasów ukończenia poszczególnych biegów, obserwujemy bardzo ciekawe zjawisko. W przypadku krótszych biegów (ETC, MCC, OCC) rozkład jest zbliżony do normalnego. W przypadku dłuższych dystansów (CCC, UTMB, TDS) najczęściej zawodników kończy w okolicach limitu czasu.



5 Klasyfikacja punktowa

A gdyby, podobnie jak w skokach, przyznać zawodnikom punkty za miejsce w pierwszej 30? Który kraj wygrałby wówczas klasyfikację punktową?

5.1 Mężczyźni

Klasyfikacja mężczyzn przedstawia się następująco:

place	nationality	points
1	France	1676
2	United States of America	627
3	Italy	455
4	Spain	335
5	United Kingdom	254
6	China	204
7	Poland	106
8	Switzerland	98
9	Belgium	80
10	Canada	79
11	Sweden	63
12	South Africa	45
13	Argentina	45
14	Norway	38
15	Germany	26
16	Kenya	24
17	Romania	24
18	Austria	23
19	Andorra	20
20	Portugal	18
21	Czech Republic	13
22	Japan	13
23	French Polynesia	11
24	Chile	11
25	Colombia	10
26	Mexico	5
27	Neutral Athlete	2
28	Australia	2
29	Netherlands	1

5.2 Kobiety

W przypadku kobiet tabela punktowa wygląda następująco:

place	nationality	points
1	France	1249
2	United States of America	543
3	Spain	506
4	Switzerland	236
5	Italy	194
6	Poland	187
7	Germany	155
8	China	147
9	Norway	139
10	New Zealand	118
11	United Kingdom	114
12	Romania	100
13	Kenya	100
14	Canada	97
15	Belgium	80
16	Slovakia	64
17	Sweden	50
18	Australia	41
19	Brazil	40
20	Netherlands	25
21	Ireland	24
22	Iceland	24
23	South Africa	20
24	Vietnam	15
25	Slovenia	14
26	Mexico	11
27	Lithuania	6
28	Ukraine	6
29	Finland	3