







Здарова Бадян! І що ти? На офісі сьогодні?

Я придумав тобі задачку:

1. Вот тобі API з пагінацією, яка вертає JSON:
<https://api.instantwebtools.net/v1/passenger?page=0&size=10>
2. Як бачиш, тут є query parameters page і size відповідно. Тобто ти можеш вказувати кількість айтемів, які поверне тобі апішка, і типу сторінку. Класична пагінація.
3. Тобі потрібно зробити сторінку, яка буде виводити інформацію з цього JSON, типу виведеш поля, картинка там вроді є то покажеш.
4. Також тобі потрібно додати селект, де можна буде вибрати кількість айтемів, які показувати на сторінці (10, 25, 50, 100, 300, 500, 1000). За замовчуванням буде 10.
5. Ще тобі потрібно додати дві кнопки: Prev і Next, які будуть перемикаати сторінки.
6. Не забудь вивести інформацію про те скільки взагалі є айтемів та сторінок, а також на якій сторінці зараз користувач.
7. Ну й звичайно тобі потрібно дісейблити Prev і Next кнопки, коли користувач на першій чи останній сторінці відповідно.
8. Натиснув на Prev/Next - пішов реквест, отримав нові дані, і відмалював їх в HTML (замість старих звичайно). Змінив сторінку у селект лісті – пішов реквест з новим size, поточну сторінку у такому випадку збиваєш на першу (у реквесті має бути page=0), і відмалював нові айтеми в HTML.
9. Доробиш це, то трішки ускладню завдання.
10. Вот тобі приблизно як воно має виглядати:

		
		
Page size: <input type="text" value="10"/> v	1 - 10 of 11200 Records	<div>Prev1Next</div>