

# Рынок заведений общественного питания Москвы

Лето 2022 года

# Общие выводы по исследованию

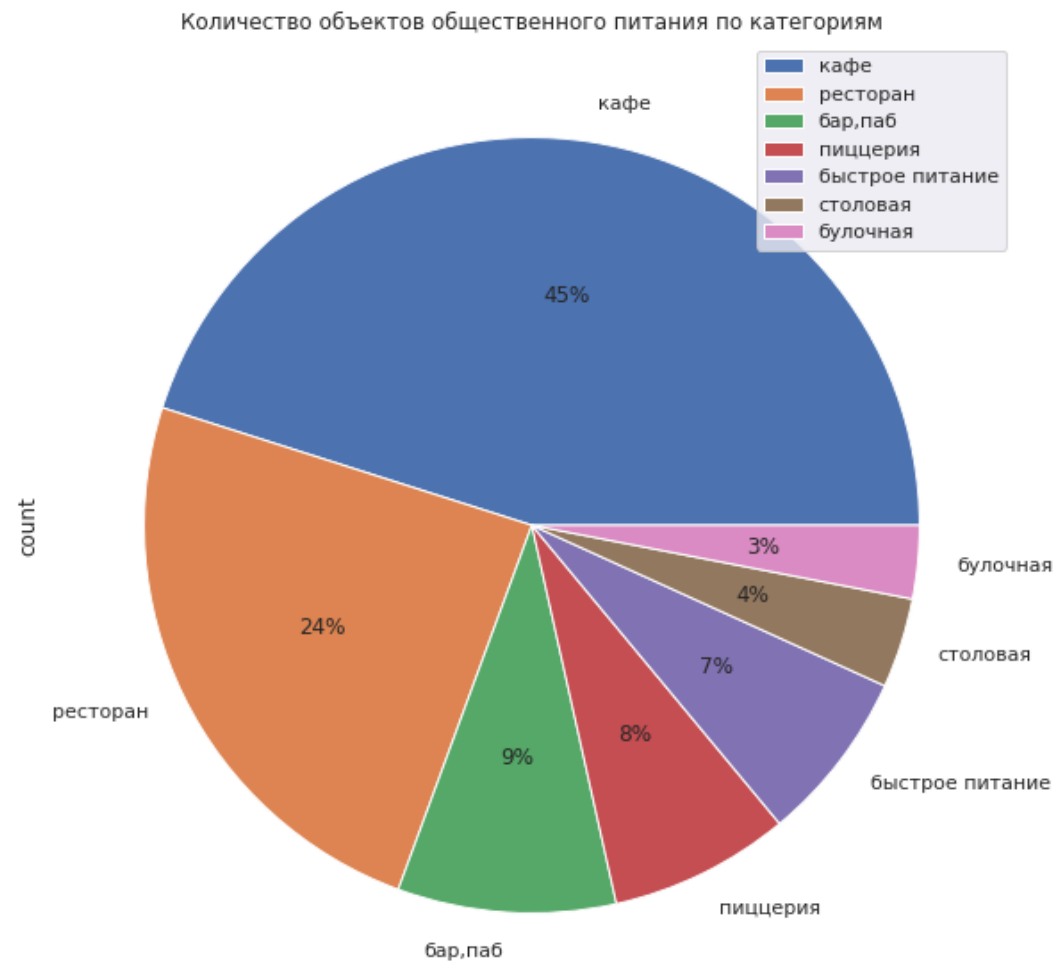
- Самую многочисленную категорию (45%) составляют кафе. На втором месте (24%) - рестораны. Самые малочисленные - столовые (4%) и булочные (3%).
- Наибольший процент посадочных мест в Москве составляет категория "кафе" (39%). Категория ресторанов незначительно отстает (30% от общего количества мест). Меньше всего посадочных мест в категориях "булочная" и "столовая" (по 3%). При этом в среднем наибольшее количество мест на одно заведение в ресторанах (121) и барах (124).
- Несетевые заведения преобладают, составляя 62% от общего числа заведений.
- Наибольший процент сетевых заведений в составе своей категории имеют булочные - 61%. Меньше всего сетевых заведений среди баров - 22%.
- Наибольшее количество сетей на улицах из ТОП-15 (38%) относятся к категории "кафе".
- Самое большое общее количество заведений (2242) находится в ЦАО, меньше всего заведений (409) - в СЗАО. Во всех районах больше всего заведений категории "кафе", меньше всего булочных и столовых.
- У различных категорий заведений средний рейтинг практически не различается. Самый высокий рейтинг у заведений в Центральном округе. Самый низкий - в Северо-Восточном и Юго-Восточном.
- Наибольшее количество заведений находится на проспекте Мира. Меньше всего заведений - на Пятницкой улице. На всех улицах больше всего кофеен, кроме Пятницкой улицы, где преобладает категория ресторанов.
- Единственные заведения на улице расположены на окраинах Москвы.
- Самый высокий средний чек в заведениях ЦАО и ЗАО. Самый низкий - в СВАО, ЮВАО, ЮЗАО.

# Количество объектов общественного питания по категориям

Самую многочисленную категорию (45%) составляют кафе. На втором месте (24%) - рестораны.

Самые малочисленные - столовые (4%) и булочные (3%).

	count	percent
category		
кафе	3791	45.10
ресторан	2043	24.30
бар,паб	765	9.10
пиццерия	633	7.53
быстрое питание	603	7.17
столовая	315	3.75
булочная	256	3.05

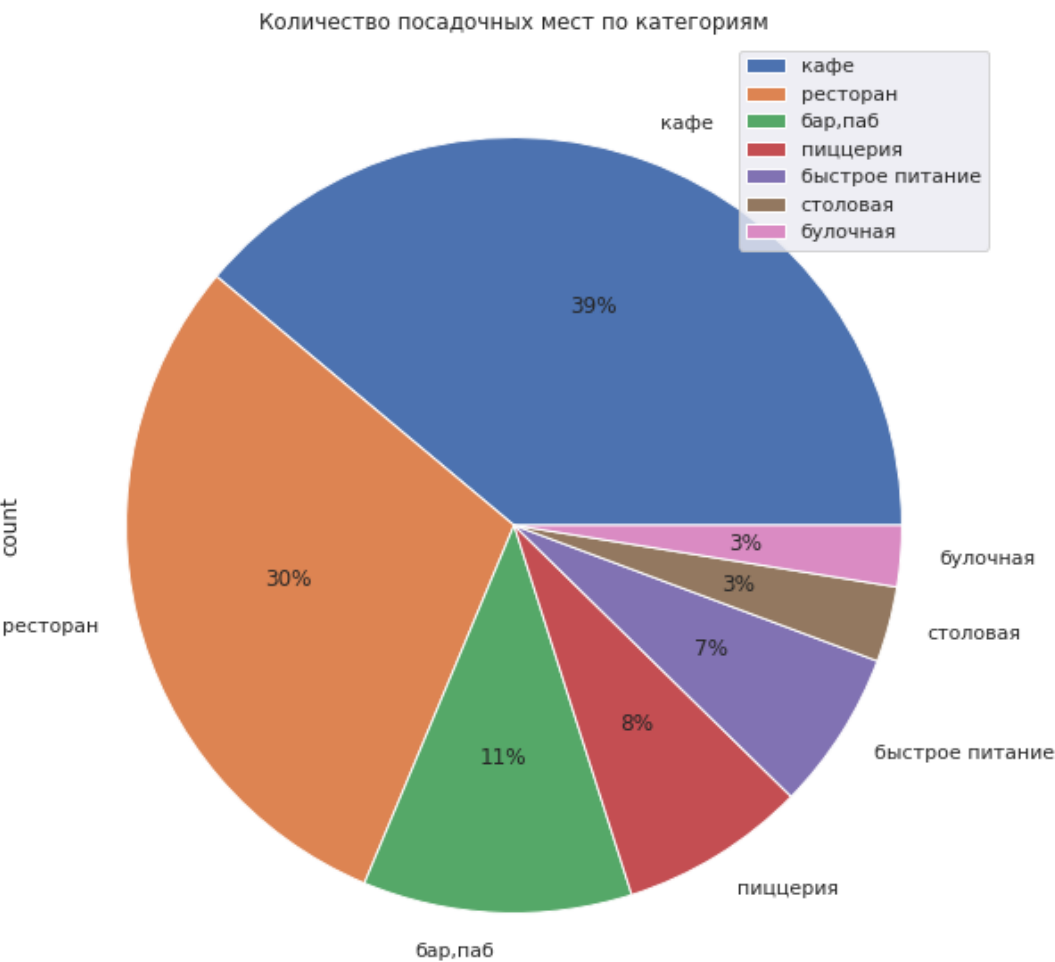


# Количество посадочных мест по категориям

Наибольший процент посадочных мест в Москве составляет категория "кафе" (39%).  
Меньше всего посадочных мест в категориях "булочная" и "столовая" (по 3%).

В среднем наибольшее количество мест на одно заведение в ресторанах (121) и барах (124).

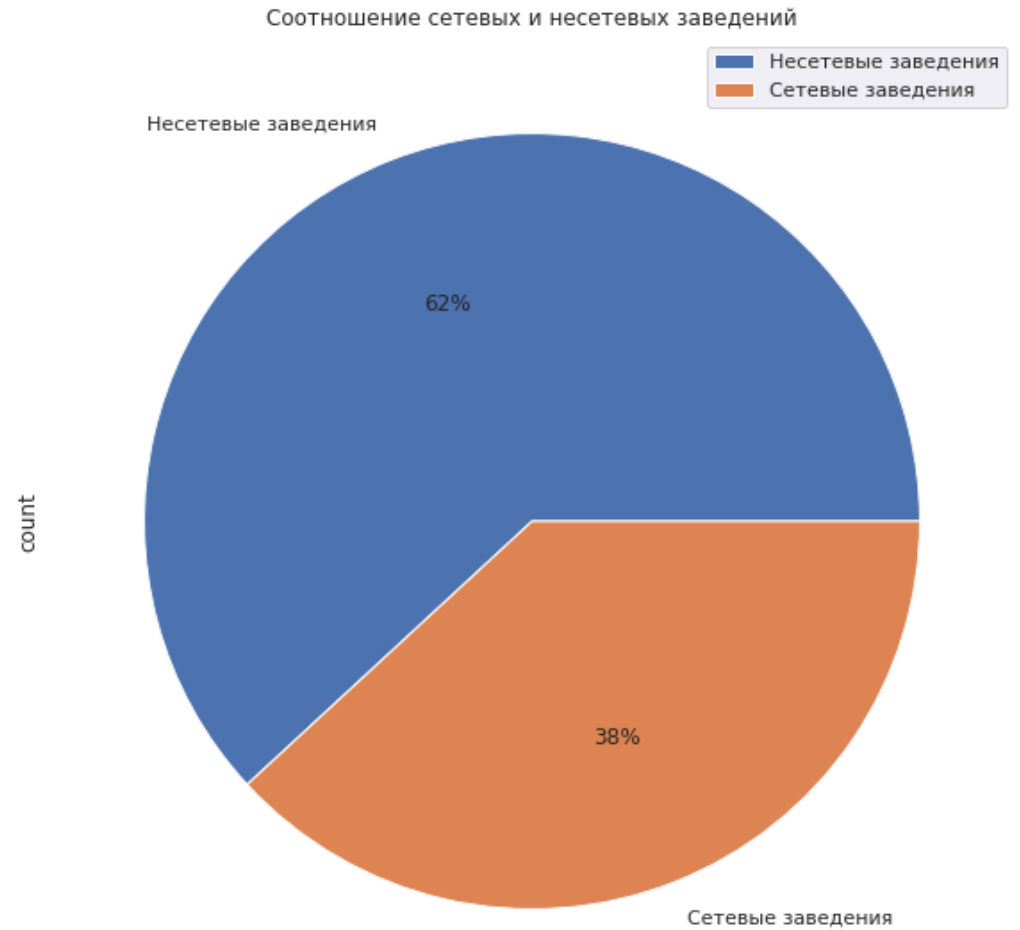
	count	mean	percent
category			
кафе	202281.0	102.73	38.91
ресторан	154869.0	121.94	29.79
бар,паб	58281.0	124.53	11.21
пиццерия	40350.0	94.50	7.76
быстрое питание	34513.0	98.89	6.64
столовая	16359.0	99.75	3.15
булочная	13229.0	89.39	2.54



# Соотношение сетевых и несетевых заведений

Несетевые заведения преобладают, составляя 62% от общего числа заведений.

	count	percent
Несетевые заведения	5201	61.87
Сетевые заведения	3205	38.13

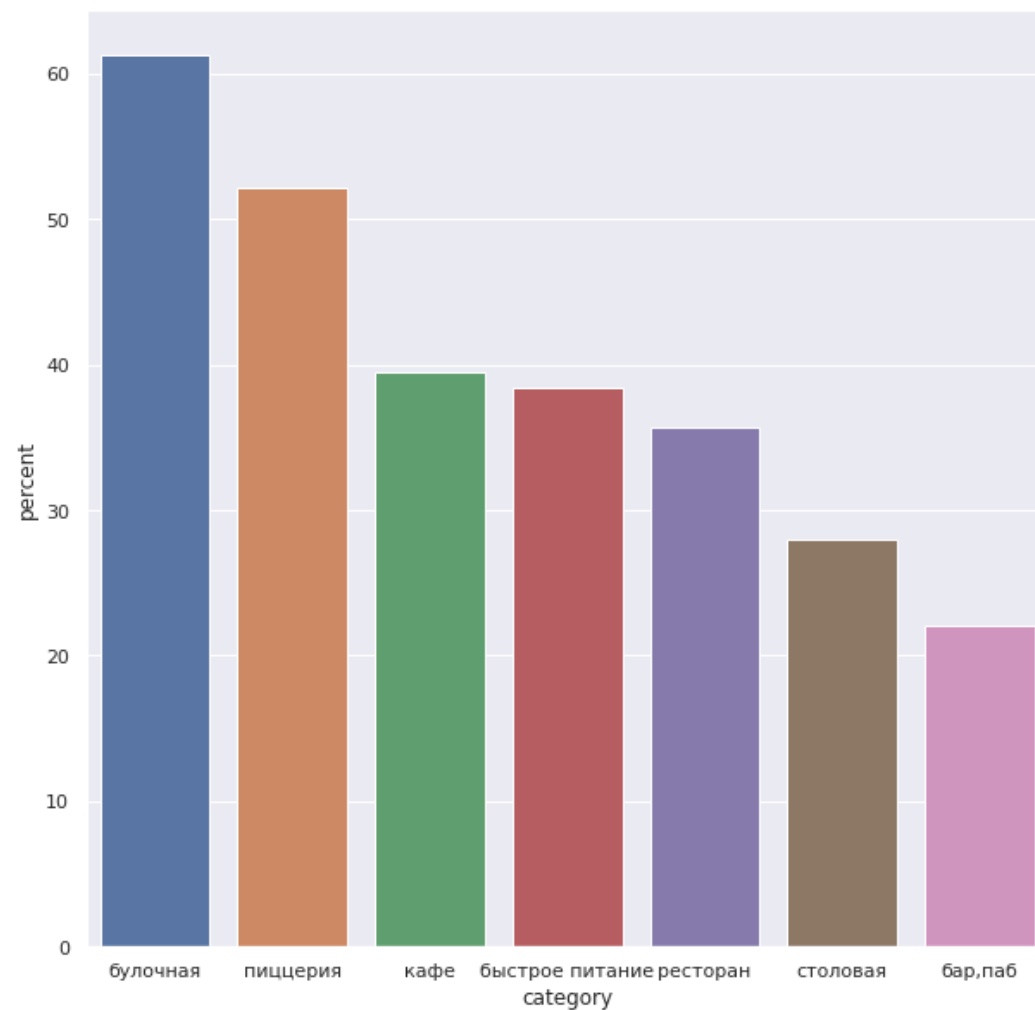


# Сетевые заведения по категориям

Наибольший процент сетевых заведений в составе своей категории имеют булочные - 61%.

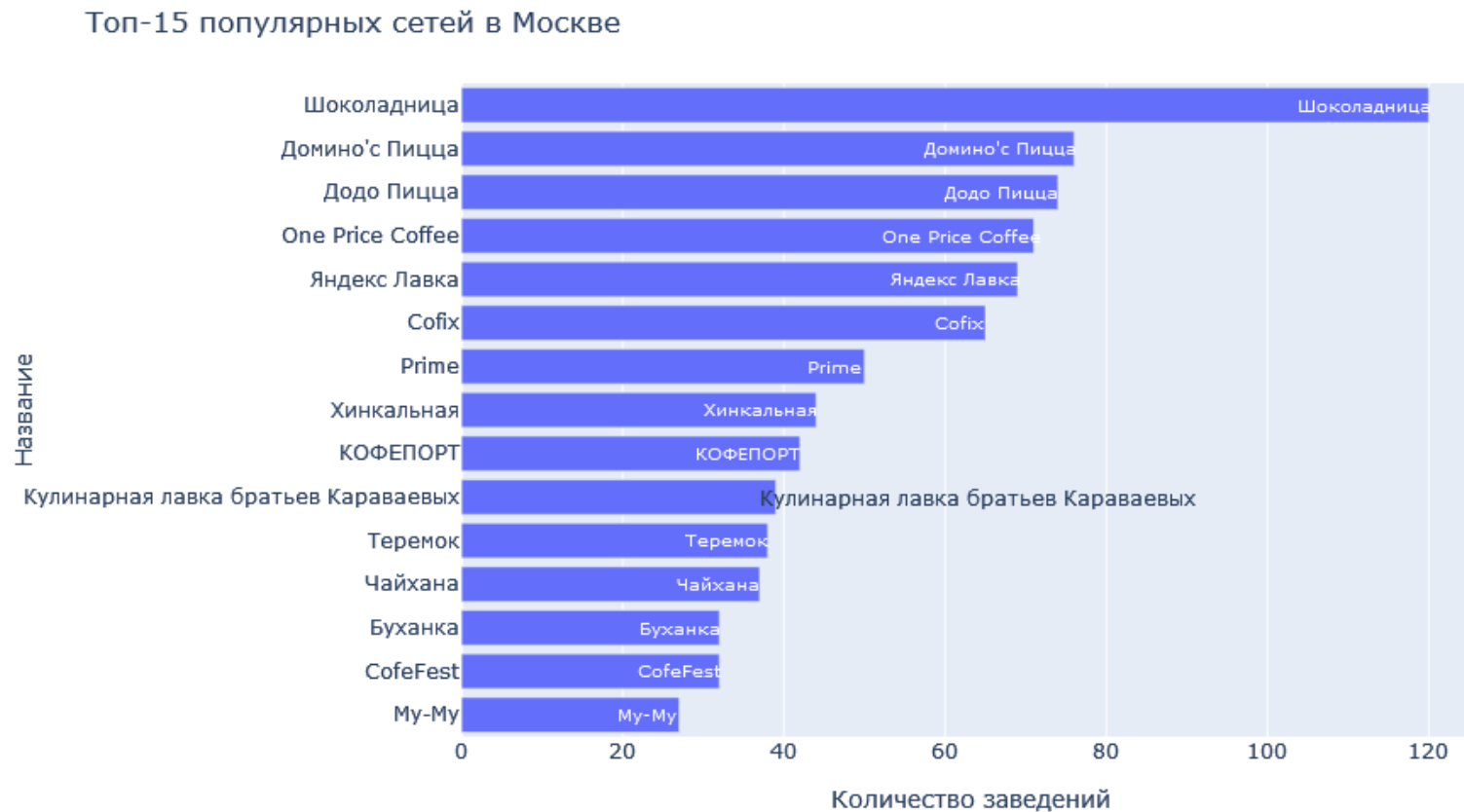
Меньше всего сетевых заведений среди баров - 22%.

category	count	total	percent
булочная	157	256	61.33
пиццерия	330	633	52.13
кафе	1499	3791	39.54
быстрое питание	232	603	38.47
ресторан	730	2043	35.73
столовая	88	315	27.94
бар,паб	169	765	22.09



# Топ-15 популярных сетей в Москве

Наибольшее количество сетей из ТОП-15 (38%) относятся к категории "кафе".

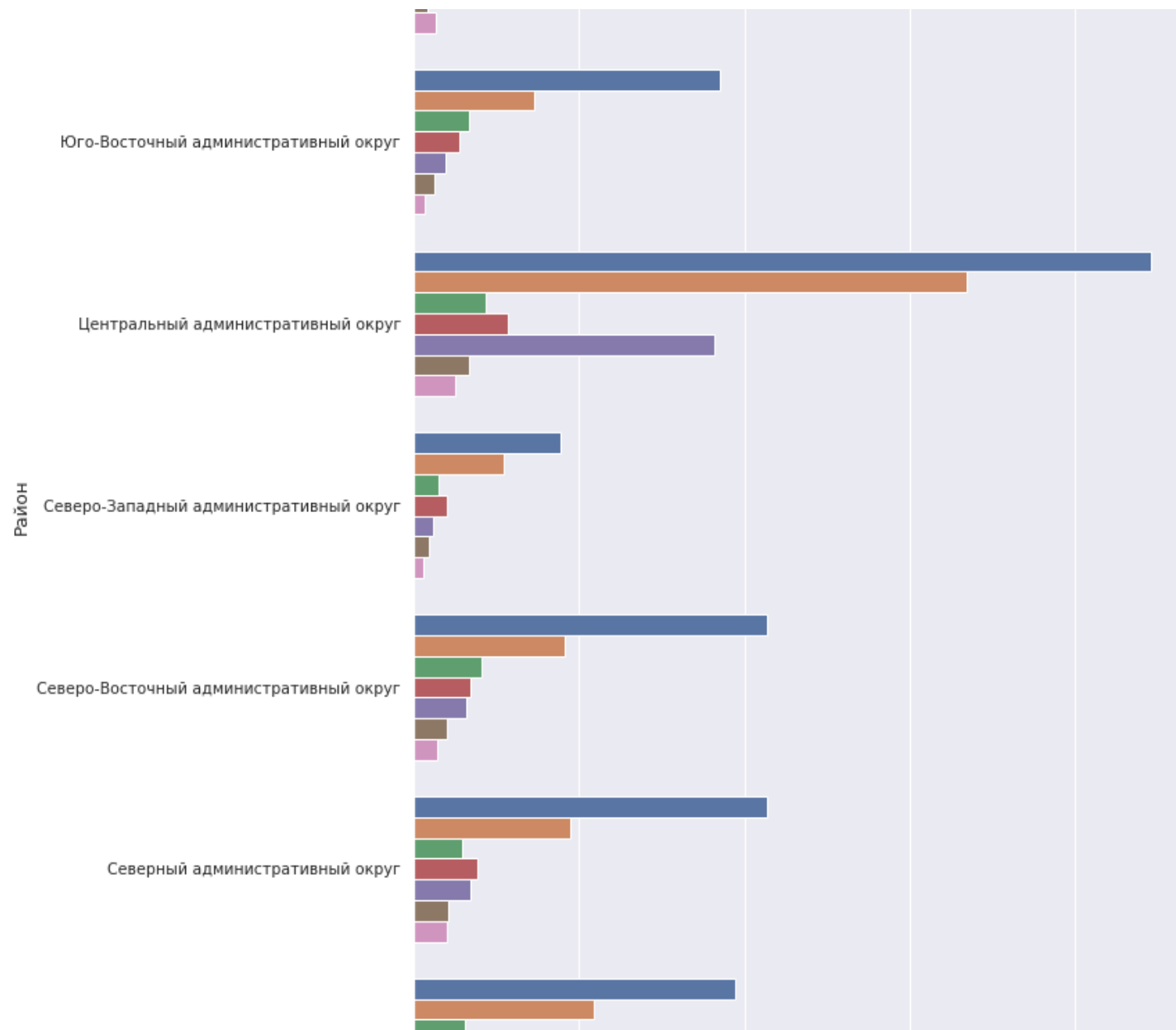


# Количество заведений по районам

Самое большое общее количество заведений (2242) в ЦАО, меньше всего заведений (409) в СЗАО.

Во всех районах больше всего заведений категории "кафе", меньше всего булочных и столовых.

	district	name
	Центральный административный округ	2242
	Северный административный округ	900
	Южный административный округ	892
	Северо-Восточный административный округ	891
	Западный административный округ	851
	Восточный административный округ	798
	Юго-Восточный административный округ	714
	Юго-Западный административный округ	709
	Северо-Западный административный округ	409

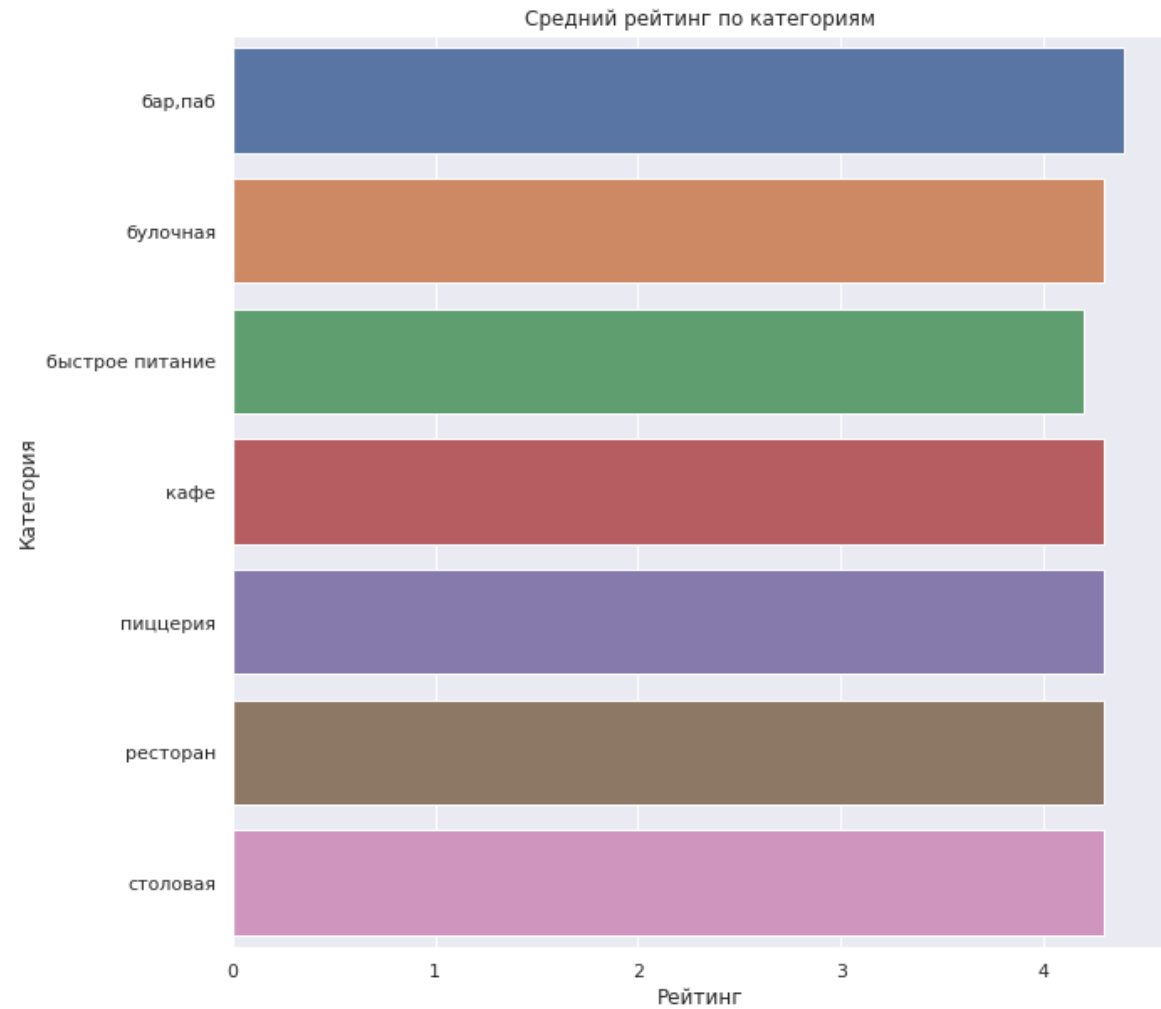




# Распределение средних рейтингов по категориям заведений

У различных категорий заведений средний рейтинг практически не различается.

category	rating
бар,паб	4.4
булочная	4.3
быстрое питание	4.2
кафе	4.3
пиццерия	4.3
ресторан	4.3
столовая	4.3

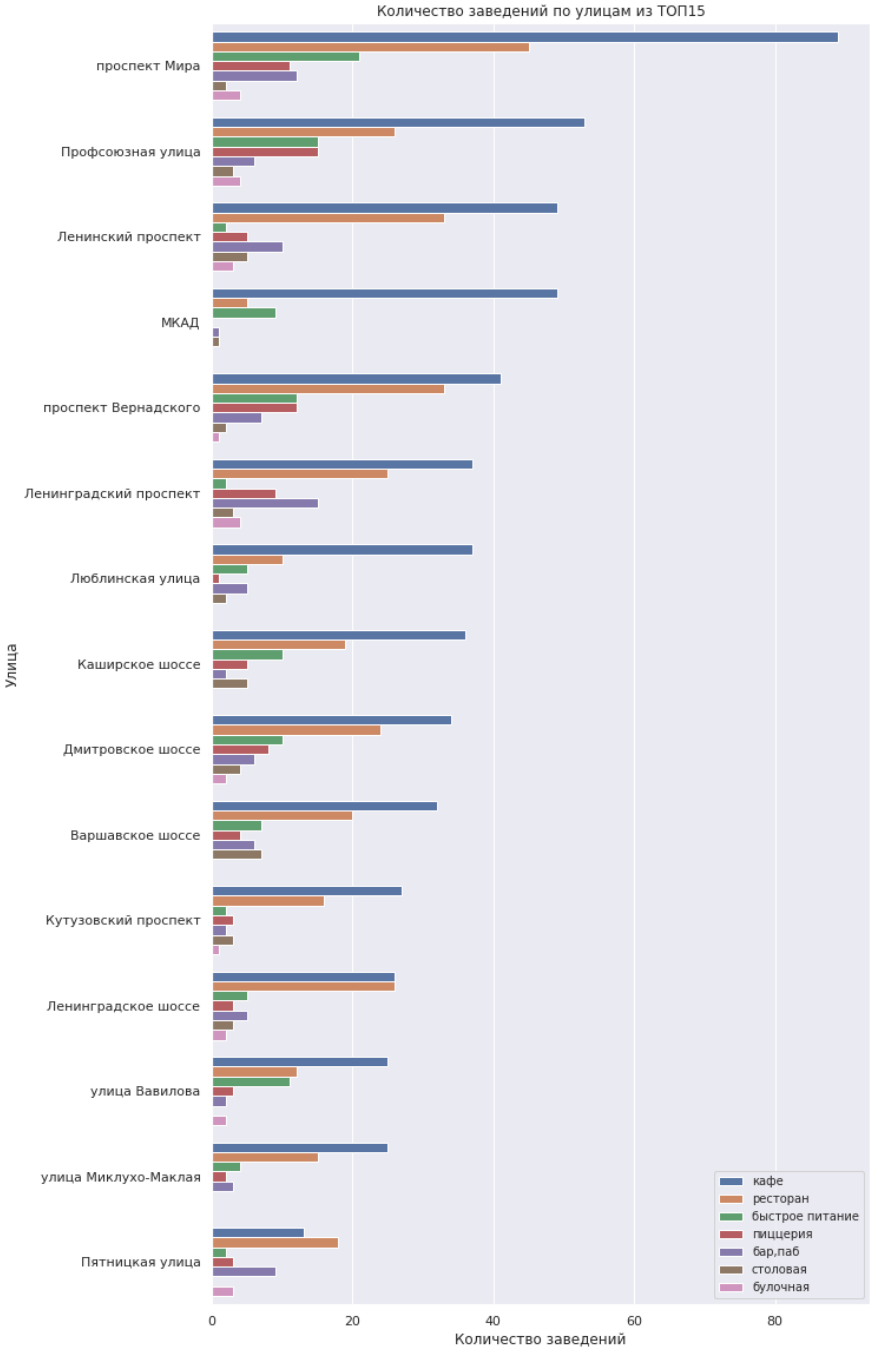


# Топ-15 улиц по количеству заведений

Наибольшее количество заведений находится на проспекте Мира. Меньше всего заведений - на Пятницкой улице.

На всех улицах больше всего кофеен, кроме Пятницкой улицы, где преобладает категория ресторанов.

street	name
проспект Мира	184
Профсоюзная улица	122
проспект Вернадского	108
Ленинский проспект	107
Ленинградский проспект	95
Дмитровское шоссе	88
Каширское шоссе	77
Варшавское шоссе	76
Ленинградское шоссе	70
МКАД	65
Люблинская улица	60
улица Вавилова	55
Кутузовский проспект	54
улица Миклухо-Маклая	49
Пятницкая улица	48

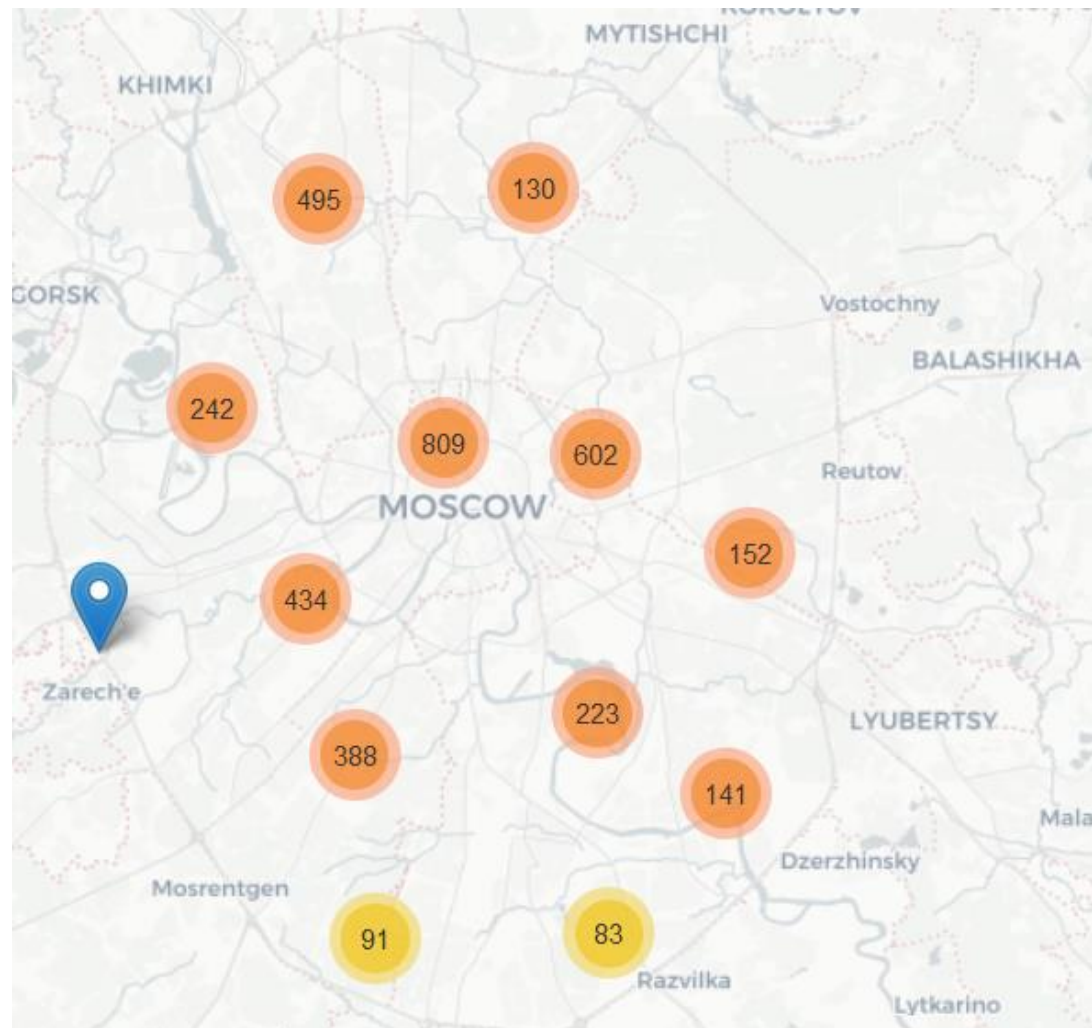


# Распределение кофеен по районам

Больше всего кофеен (892) в ЦАО, меньше всего в СЗАО (177).

	district	name
	Центральный административный округ	892
	Северный административный округ	428
	Северо-Восточный административный округ	428
	Южный административный округ	395
	Западный административный округ	389
	Восточный административный округ	377
	Юго-Восточный административный округ	371
	Юго-Западный административный округ	334
	Северо-Западный административный округ	177

Большая часть кофеен расположена в центре - в деловых и туристических районах, в спальных районах на окраинах кофеен меньше.



# Рекомендация

- Можно порекомендовать инвесторам открыть кофейню, так как это наиболее востребованная категория заведений в Москве.
- Открыть кофейню лучше ближе к центру, так как в центре она будет наиболее помещаемой. Например, на Пятницкой улице, где конкуренция в этой категории не такая высокая.
- Только 350 кофеен из 3791 работают круглосуточно. Такой режим работы вряд ли будет востребован, люди редко сидят в кофейнях ночью.
- При открытии можно ориентироваться на среднюю стоимость чашки капучино в диапазоне 149 - 200 рублей.