

음식 주문 프로그램

201701794 최진영

프로그램 소개

- ▶ 요기요나 배달의 민족처럼 음식을 장바구니에 담아 주문할 수 있는 프로그램입니다. 관리자 모드를 따로 두어 음식 리스트를 수정, 삭제, 추가를 가능하도록 했습니다.

1. 메인 화면



메인 화면에 각 음식에 대한 사진과 이름, 가격을 표시했습니다. 이 데이터들은 Sqlite에 저장되어 있어 앱이 종료 후에도 유지됩니다.

2. 음식 주문 화면



주문하고 싶은 메뉴를 선택하면 작은 창이
뜨고 주문하고 싶은 수량을 입력할 수
있습니다.

3. 장바구니

장바구니	
음식 이름 : marachicken	가격 : 3x16000=48000
음식 이름 : curryqueen	가격 : 2x17000=34000
음식 이름 : bburingkle	가격 : 1x19000=19000
총 가격 : 101000	
주문하기	

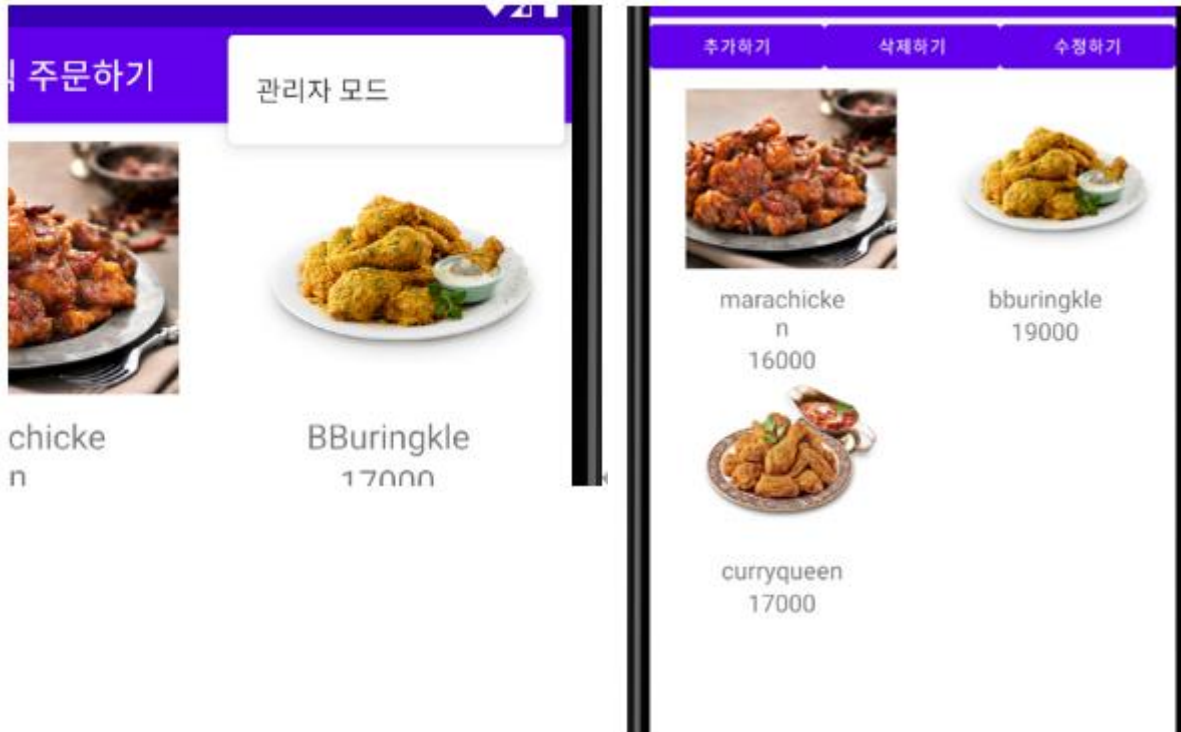
장바구니	
음식 이름 : marachicken	가격 : 3x16000=48000
음식 이름 : bburingkle	가격 : 1x19000=19000
총 가격 : 67000	
주문하기	

장바구니에는 주문한 음식 이름과 가격과 수량을 곱한 가격을 보여줍니다,
밑에는 모두 더한 총 가격을 보여줍니다,
리스트를 오래 누르면 장바구니에서 삭제되고 총 가격이 조정됩니다,
주문하기 버튼을 누르면 시간과 함께 Toast메시지를 보여줍니다,

2020/12/18 05:52:23에 주문 완료 되었습니다.

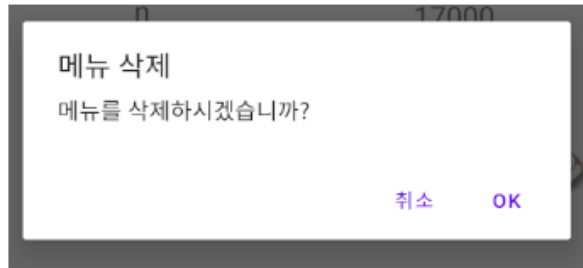
장바구니

4. 관리자 모드



메인 화면에서 메뉴를 클릭하면 관리자 모드로 들어갈 수 있습니다.
오른쪽은 관리자 모드 화면입니다.
위에 추가하기, 삭제하기, 수정하기 버튼이 있습니다.
원하는 음식을 클릭하고 버튼을 누르면 해당 작업을 할 수 있습니다.

6. 관리자 모드 - 삭제



marachiche
n
16000



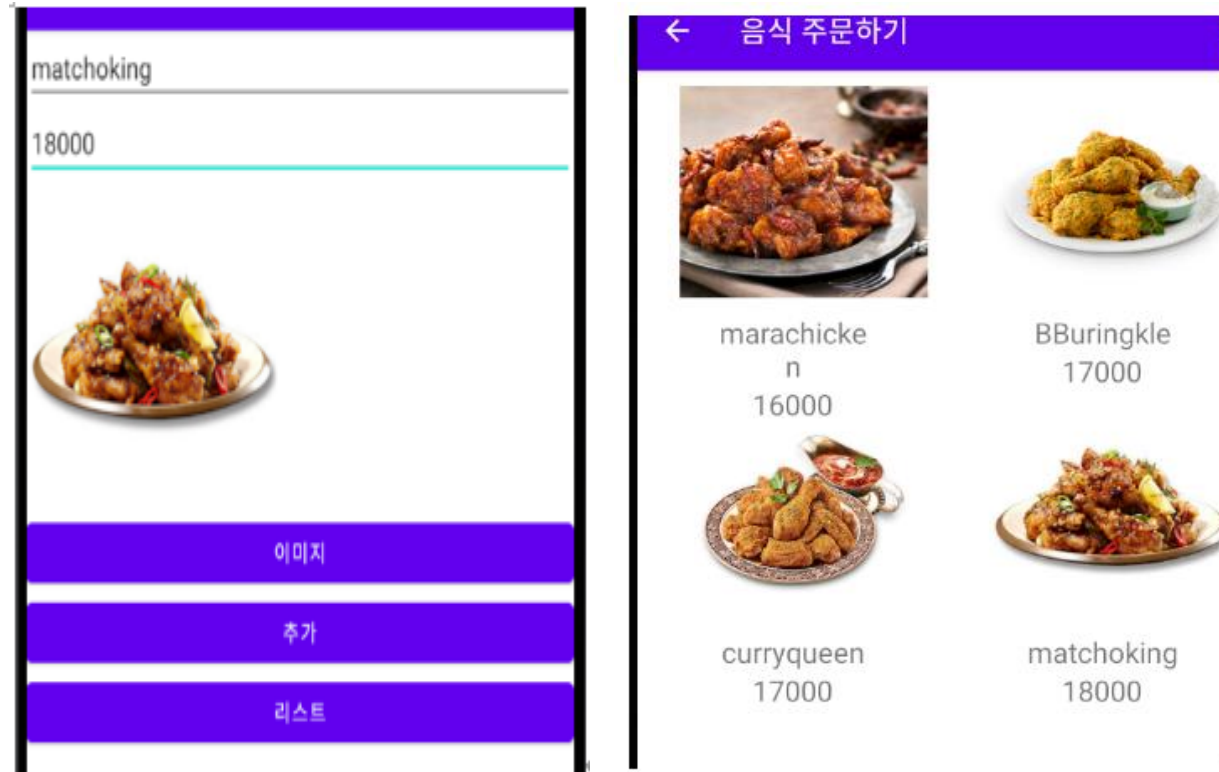
curryqueen
17000



BBuringkle
17000

메뉴를 삭제하려면 삭제하려는 음식을 선택하고 삭제하기 버튼을 누르면 삭제됩니다. Sqlite에서도 삭제되어 다시 나타나지 않습니다.

5. 관리자 화면 - 추가



음식을 추가하는 화면입니다,
이름과 가격을 적을 수 있고
이미지 버튼을 누르면 갤러리에서 사진을
가져올 수 있습니다,
오른쪽 화면에 보면 정상적으로 추가된 것을
볼 수 있습니다,
이것도 Sqlite에 저장되어 삭제하기 전까지
데이터가 보존됩니다,