

Отчет по продажам США

Date

01.01.2018



31.12.2021



Общая сумма продаж

\$2,297354 МЛН

Общая сумма прибыли

\$286,347 ТЫС.

Общее количество проданных товаров

38 ТЫС.

Топ-5 продуктов ×

Общая сумма продаж
\$153 386

Canon imageCLASS 2200...
\$61 600

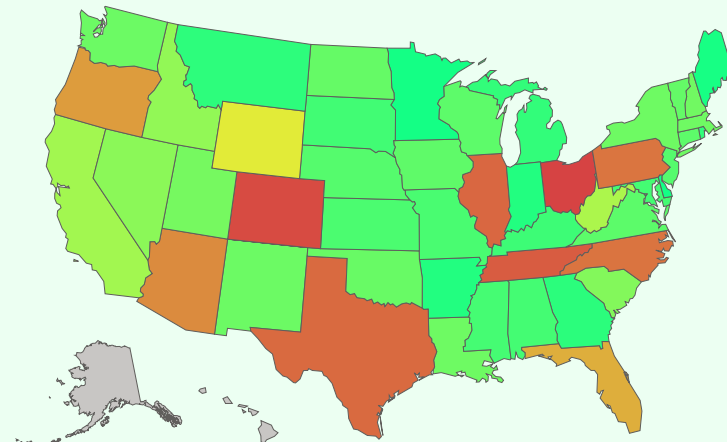
Fellowes PB500 Electric P...
\$27 454

Cisco TelePresence Syste...
\$22 638

HON 5400 Series Task Ch...
\$21 870

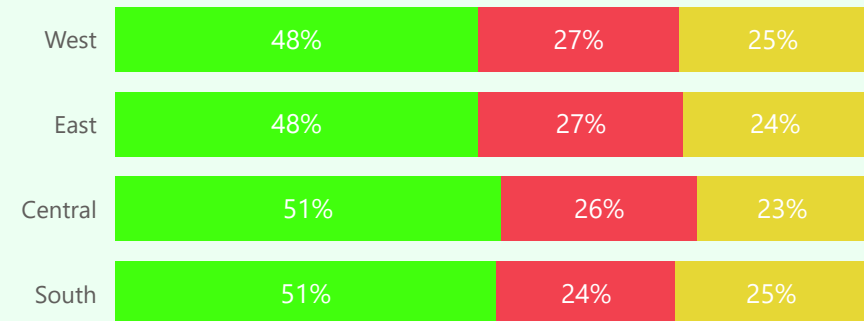
GBC DocuBind TL300 Ele...
\$19 824

Коэффициент прибыли по Штатам



Статусы доставки проданных товаров

● Shipped Early ● Shipped Late ● Shipped On Time



Фактические продажи по отношению к прогнозу продаж

714,00!

Цель: 1,07 тыс. (-33,21%)

Прибыль на заказ

\$57,17

Продажи на клиента

\$2,90 тыс.

Средняя скидка

15,62%

Коэффициент прибыли

12,46%

График месячных продаж в разрезе сегмента

Segment ● Consumer ● Corporate ● Home Office

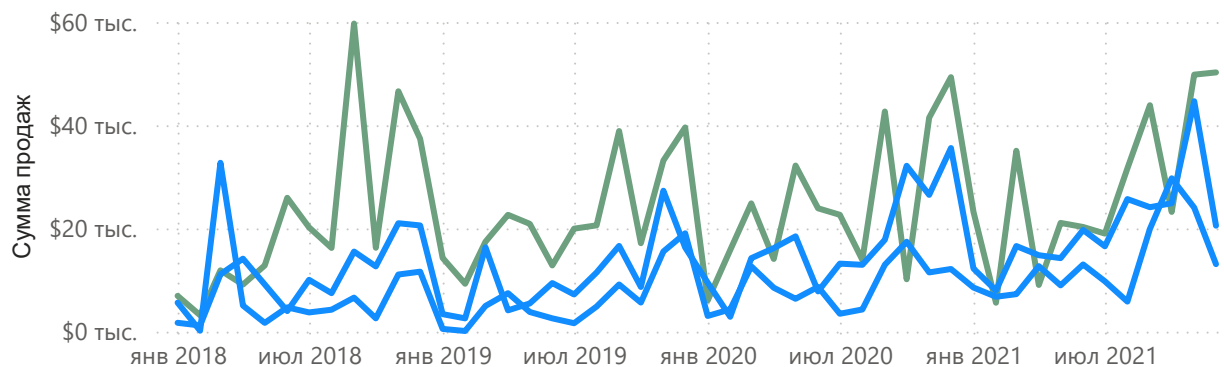
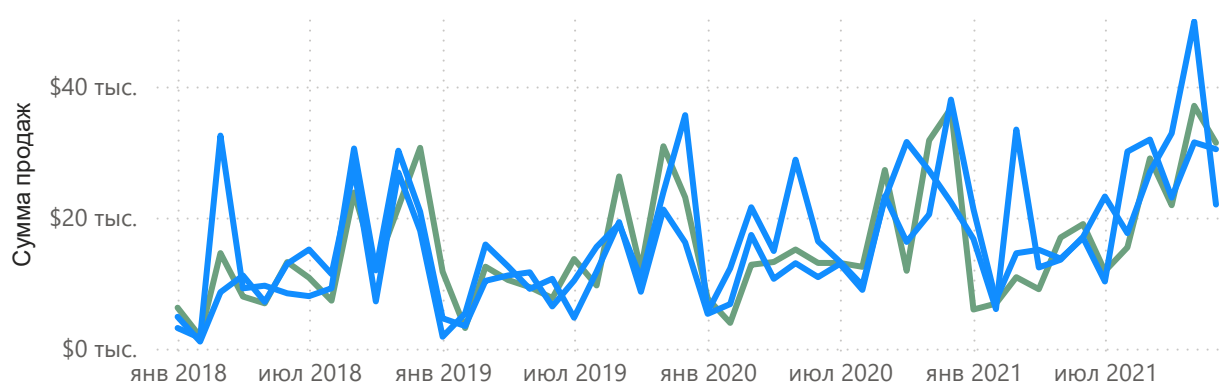


График месячных продаж в разрезе категории продукта

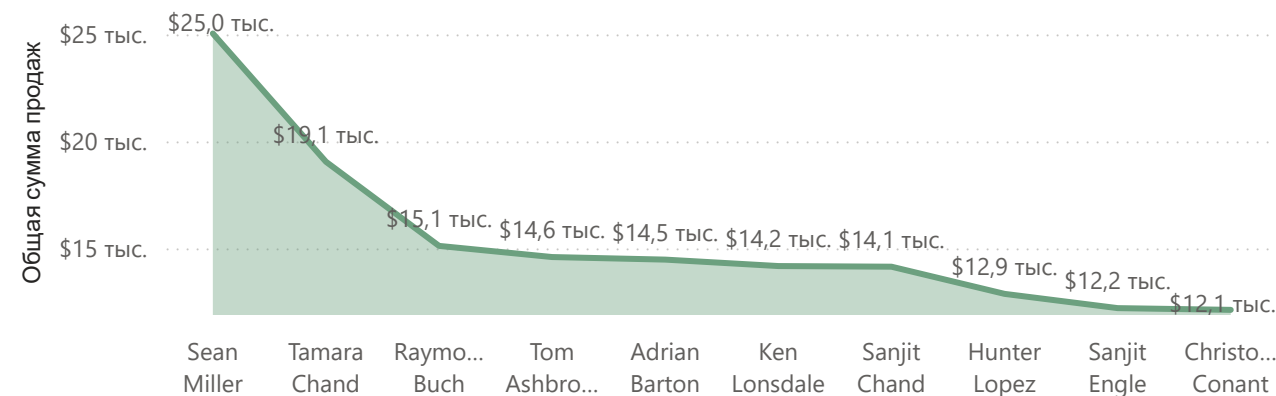
Category ● Furniture ● Office Supplies ● Technology



Общая сумма продаж и прибыли по названиям продукта и категории продукта

Category	Общая сумма продаж	Общая сумма прибыли
⊕ Furniture	\$742 006	\$18 444
⊕ Office Supplies	\$719 127	\$122 474
⊕ Technology	\$836 221	\$145 429
Всего	\$2 297 354	\$286 347

Продажи по клиентам



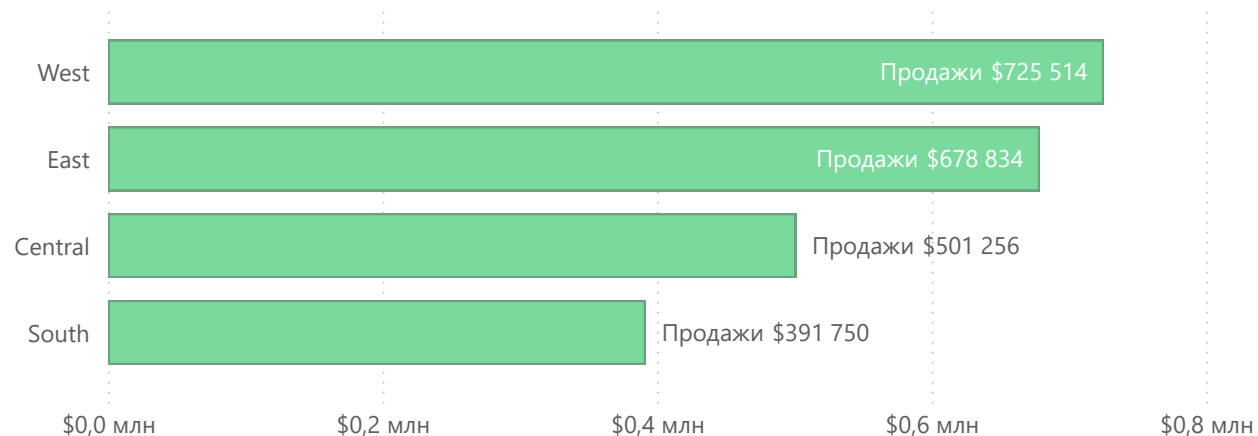


Date

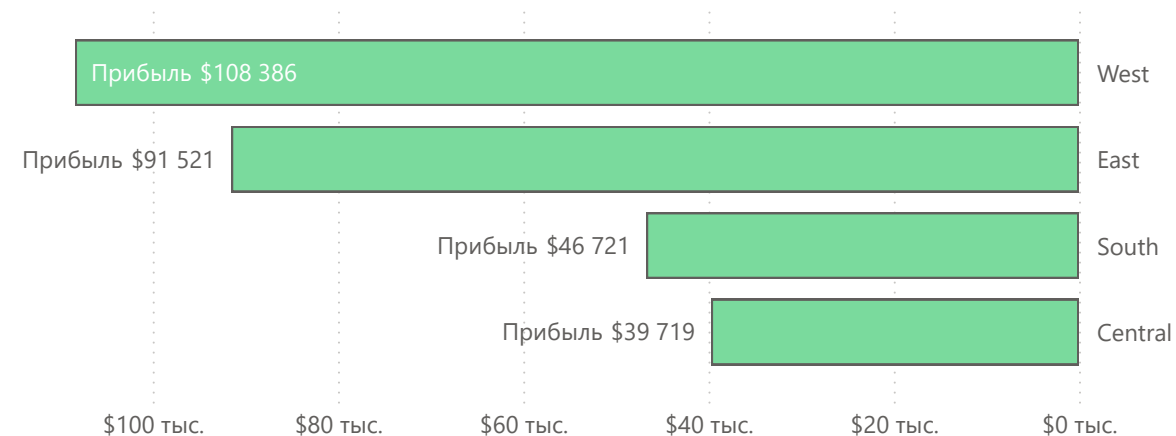
01.01.2018

31.12.2021

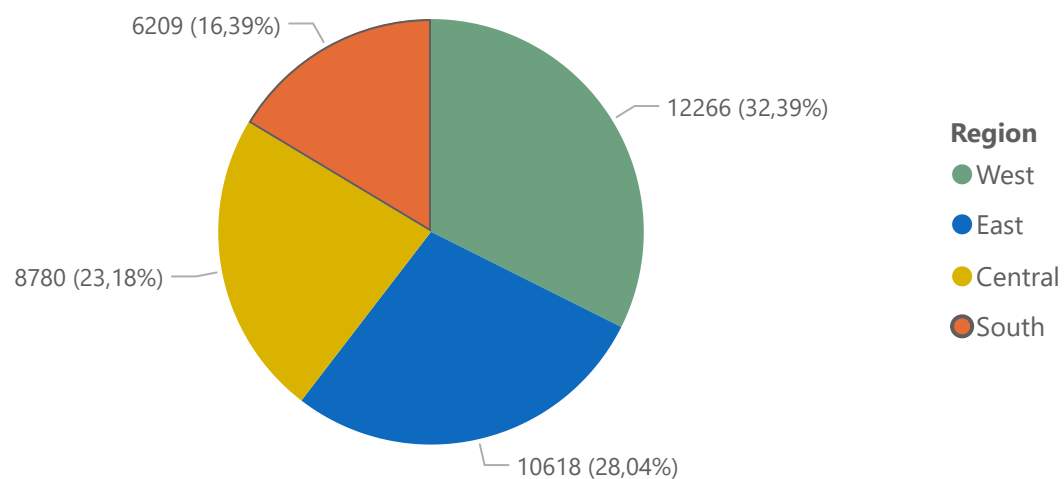
Сумма продаж по регионам



Сумма прибыли по регионам



Количество проданных товаров по регионам



Коэффициент прибыли по регионам

