
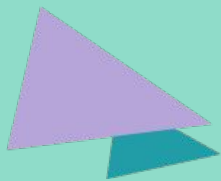



# ОТ ELEMENTARY ДО INTERMEDIATE: ТВОЙ ГАЙД ПО МАТЕРИАЛАМ КУРСА





# Урок 1: ГЛАГОЛЫ HAVE И BE



# ГЛАГОЛ TO BE

**TO BE** = быть, существовать, находиться (в зависимости от конкретной ситуации).

В качестве основного глагола → для описаний чувств, эмоций, внешности и т. п.

В качестве основного глагола → чтобы сказать, что что-то является чем-то

Для чего?



Как вспомогательный глагол во временах

Как вспомогательный глагол в пассивном залоге

# ГЛАГОЛ TO BE

I → AM

HE / SHE / IT → IS

YOU / WE / THEY → ARE

# ГЛАГОЛ TO BE

I **am** a man. I **am** a teacher. (кем являюсь)

I **am** 25 years old. (сколько мне лет)

I **am** happy. (мое состояние)

I **am** clever. (мое качество)



ЧТО-ТО ОПИСЫВАЕМ

# ГЛАГОЛ TO BE

He **is** a teacher.

She **is** happy.

You **are** clever.

We **are** 20 years old.

# ГЛАГОЛ TO BE

**I am → I'm**

**He is → He's**

**She is → She's**

**You are → You're**

**We are → We're**

# ГЛАГОЛ TO BE - ОТРИЦАНИЯ

Нам поможет частица NOT. Все что нужно сделать — это поставить ее в нужное место.

I am happy → I am **NOT** happy.

He is a teacher → He is **NOT** a teacher.

~~He NOT is a teacher / He is a teacher NOT~~



# ГЛАГОЛ TO BE - ОТРИЦАНИЯ

I am not — I'm not ~~amen't~~

You are not — You're not — You aren't

He/she/it is not — He's/she's/it's not — He/she/it isn't

We are not — We're not — We aren't

They are not — They're not — They aren't

## ГЛАГОЛ TO BE - ОТРИЦАНИЯ

He **is not** a teacher.

He **isn't** a teacher.

# ГЛАГОЛ TO BE - ВОПРОСЫ

Чтобы задать вопрос, мы помещаем BE на первое место после вопросительного слова (если оно есть).

**Are you happy? Why are you happy?**

**Is she a teacher?**

**Are they 20 years old?**

# ГЛАГОЛ TO HAVE

**To have** = иметь что-то, владеть.

**I / YOU / WE / THEY → HAVE**

**HE / SHE / IT → HAS**

## ГЛАГОЛ TO HAVE

**My friend *has* a car.**

**She *has* beautiful eyes.**

**Nina *has* 3 dogs and 2 cats.**

# ГЛАГОЛ TO HAVE

**To have** = иметь что-то, владеть.

Для чего?



принадлежность чего-  
либо кому-либо

одно является  
частью другого

# ГЛАГОЛ TO HAVE - ОТРИЦАНИЕ

Чтобы образовать отрицательное предложение с have вспоминаем нашу частицу NOT.

Помимо частицы NOT нам потребуется еще и вспомогательный глагол DO.

**I DO NOT HAVE a car. → I DON'T HAVE...**

**She DOES NOT HAVE a car. → She DOESN'T HAVE...**

# ГЛАГОЛ TO HAVE - ОТРИЦАНИЯ

I/you/we/they **do not have** — I/you/we/they **don't have**

He/she/it **does not have** — He/she/it **doesn't have**



## ГЛАГОЛ TO HAVE - ВОПРОСЫ

**Do you have** a car?

**Does she have** a car?

## ГЛАГОЛ TO HAVE - ВОПРОСЫ

**Do I/you/we/they have?**

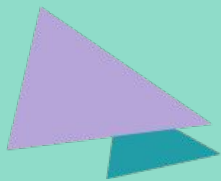
**Does he/she/it have?**

# ВЫВОД

- ★ Выбор формы глагола будет зависеть от подлежащего (лица и числа). А также — спойлер — от временной формы.
- ★ Основной глагол BE не нуждается в вспомогательном глаголе. Он сам будет уходить на первое место в вопросе и сам будет брать на себя отрицательное NOT.

# ВЫВОД

- ★ Остальным глаголам необходим вспомогательный в отрицательной и вопросительной формах. В некоторых временах, кстати, понадобится и в утвердительной.
- ★ В Present Simple это глагол DO, который в вопросах идет на первое место, а в отрицаниях — перед основным глаголом. В обоих случаях мы выбираем между формами DO / DOES, основываясь на подлежащем.



# Урок 2: АРТИКЛИ



# АРТИКЛИ

- ★ **Артикли** — это своего рода прилагательные в английском языке.
- ★ **Артикль** — определитель существительного. Он указывает, что далее следует существительное.
- ★ **Артикль** сообщает нам, какое это существительное. Конкретное, о котором мы говорим впервые, обобщенное, одно из многих и т.д.
- ★ **Артикль** показывает определенность или неопределенность существительного.

# АРТИКЛИ



```
graph TD; A[АРТИКЛИ] --> B[ОПРЕДЕЛЕННЫЙ THE]; A --> C[НУЛЕВОЙ (-)]; A --> D[НЕОПРЕДЕЛЕННЫЙ A /AN];
```

ОПРЕДЕЛЕННЫЙ  
THE

НУЛЕВОЙ  
(-)

НЕОПРЕДЕЛЕННЫЙ  
A /AN

# ОПРЕДЕЛЕННЫЙ АРТИКЛЬ

- ★ Существительные, которые уже должны быть известны слушателю из контекста, ситуации или из его общих знаний.
- ★ Уникальные, единственные в своем роде предметы.



# ОПРЕДЕЛЕННЫЙ АРТИКЛЬ

- ★ Когда говорим о чем-то, что есть только в одном экземпляре в мире, об уникальном явлении.

*The sun is shining.*

# ОПРЕДЕЛЕННЫЙ АРТИКЛЬ

- ★ Когда мы говорим о том, что уже упоминалось в речи/тексте. Первый раз мы используем артикль a/an, а второй раз — the.

*I saw **a** dog on the street.*

***The** dog was very fluffy.*

## ОПРЕДЕЛЕННЫЙ АРТИКЛЬ

- ★ Перед порядковыми числительными: первый, двадцать пятый и т. д. Опять потому, что это нечто уникальное.

*the first man in space...*

*the 4th of July...*

*the second date...*

## ОПРЕДЕЛЕННЫЙ АРТИКЛЬ

- ★ Перед прилагательными в превосходной степени: самый какой-то (самый умный, самый смелый и т. д.). Опять нечто уникальное.

*I am **the** luckiest person ever.  
She is **the** happiest woman.*

# НЕОПРЕДЕЛЕННЫЙ АРТИКЛЬ

- ★ Что-то в единственном числе.
- ★ Что-то общее.

# НЕОПРЕДЕЛЕННЫЙ АРТИКЛЬ

- ★ Когда речь идет о чем-то общем (какой-то, некоторый, один из группы таких же людей или предметов), а не о конкретном.

*I need **a** new computer.*

# НЕОПРЕДЕЛЕННЫЙ АРТИКЛЬ

- ★ Когда существительное выступает в роли представителя группы предметов, лиц, явлений, своего рода обобщающим понятием для всей группы. В этом случае вместо артикля можно подставить слова “любой”, “каждый”, “всякий” (every, any) представитель данной группы.

***A** computer is a really useful thing.*

# НЕОПРЕДЕЛЕННЫЙ АРТИКЛЬ

★ “А” выступает в значении “one”.

*I'd like **a** cup of tea, please (= 1 cup of tea).*

*I'll be there in **an** hour (= in 1 hour).*



# НЕОПРЕДЕЛЕННЫЙ АРТИКЛЬ

★ Когда говорим о чем-то впервые.

*This is **a** beautiful building.*

*Do you remember **the** building that we saw  
yesterday?*

## НУЛЕВОЙ АРТИКЛЬ

- ★ Во множественном числе, когда говорим о какой-то обобщенной группе. Например: People will always envy each other — люди в общем и целом, а не какие-то конкретные.

(  ) *Trees are so important for the Earth.*

## НУЛЕВОЙ АРТИКЛЬ

- ★ С неисчисляемыми существительными, обозначающими вещества, жидкости, газы и абстрактные понятия.

*(\_) Kindness is the key to communication.*

*I need ( ) water.*

*He never eats ( ) cheese.*

Используем неопределенный артикль, если вода в значении не жидкости, а бутылки или чашки воды:

Can I get **a glass/bottle of water**? →

Can I get **a water**?

# НУЛЕВОЙ АРТИКЛЬ

★ Перед названиями:

Видов спорта, игр. *She does ( ) horse riding professionally.*

Напитков, блюд. *I love cooking ( ) pasta for lunch.*

Языков. *Do you speak ( ) English?*

Но если название языка употребляется со словом «язык», то необходим определенный артикль. *The English language.*

# НУЛЕВОЙ АРТИКЛЬ

★ Перед названиями:

Цветов. (    ) Black is my favorite color.

Городов. We have lived in (    ) Moscow for 2 years.

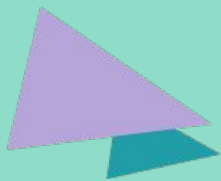
# НУЛЕВОЙ АРТИКЛЬ

## ★ Перед названиями:

Стран: ( ) *Germany is a part of the European Union.*

Но если есть такие слова как Kingdom, Federation, Republic и прочие названия видов объединений, то артикль THE. Если название страны во множественном числе, то тоже артикль THE — The Philippines.

Некоторых географических объектов (континентов, гор, озер, одиночных островов): *Russia is famous for ( ) Lake Baikal. ( ) Australia is both a country and a continent.*

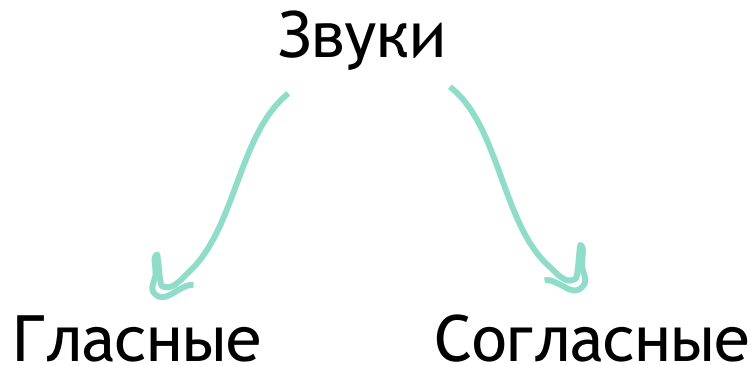


# Урок 3: Правила чтения гласных





# Правила чтения



# Правила чтения

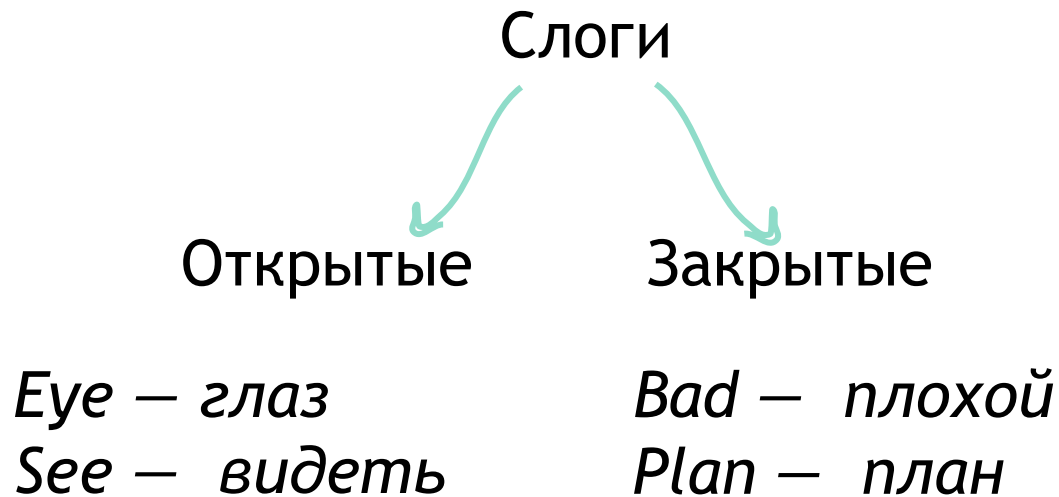
Гласные английского языка:

«A», «E», «I», «O», «U», «Y».

# Правила чтения

Слог (syllable) — это один или несколько звуков, это составная часть слова, оказывающая непосредственное влияние на произношение.

# Правила чтения



## Правила чтения

В открытых слогах гласные звучат так же, как и в алфавите. За исключением **Y**, которая читается как «ай».

*La-te, be, li-ke, go, tu-ne, my*

## Правила чтения

К этому типу чтения относятся и слова с немой «е» в конце слова.

*Ta-ke, no-se, cu-te, Pe-te*

## Правила чтения

В закрытом слоге за ударной гласной следует одна или несколько согласных (любых согласных кроме r).

*Pen, bad, cat, sun, myth*

# Правила чтения

Буква	1й тип чтения (открытый слог)	2й тип чтения (закрытый слог)	3й тип чтения (гласная+r)	4й тип чтения (гласная+r +e; гласная+гласная+r)
<b>A</b>	[ei]	[æ]	[a:r]	[e:r]
	bake — запекать выпекать cake — торт	plan — план fat — толстый cap — шапка	car — машина	parents — родители chair — стул square — квадратный



# Правила чтения

Буква	1й тип чтения (открытый слог)	2й тип чтения (закрытый слог)	3й тип чтения (гласная+r)	4й тип чтения (гласная+r +e; гласная+гласная+ r)
О	[ou]	[ɔ:]	[ɔ:r]	[ɔ:r]
	bone — кость nose — нос rope — веревка	fog — туман dot — точка stop — стоп top — топ not — не	port — порт resort — курорт	more — больше shore — берег bore — скучать

# Правила чтения

Буква	1й тип чтения (открытый слог)	2й тип чтения (закрытый слог)	3й тип чтения (гласная+r)	4й тип чтения (гласная+r +e; гласная+гласная+r)
U	[u:]	[ʌ]	[ə:r]	[jur]
	YouTube — Ютуб mule — мул  june — июнь rule — правило	nut — орех sun — солнце butter — масло	turn — поворот или повернуть burn — сжечь или ожог	pure — чистый cure — вылечить

# Правила чтения

Буква	1й тип чтения (открытый слог)	2й тип чтения (закрытый слог)	3й тип чтения (гласная+r)	4й тип чтения (гласная+r +e; гласная+гласная+ r)
Е	[i:]	[e]	[ə:r]	[i:r]
	delete — удалить me — мне Pete — Пит she — она	pen — ручка bed — кровать red — красный	her — её prefer — предпочитать	here — здесь fear — страх beer — пиво dear — дорогой near — здесь

# Правила чтения

Буква	1й тип чтения (открытый слог)	2й тип чтения (закрытый слог)	3й тип чтения (гласная+r)	4й тип чтения (гласная+r +e; гласная+гласная+r)
I	[ai]	[i]	[ə:r]	[air]
	life — жизнь bike — велосипед drive — водить	big — большой lip — губа thin — тонкий kill — убить tip — совет, подсказка	girl — девочка first — первый	fire — огонь liar — лжец

# Правила чтения

Буква	1й тип чтения (открытый слог)	2й тип чтения (закрытый слог)	3й тип чтения (гласная+r)	4й тип чтения (гласная+r +e; гласная+гласная+r)
Y	[ai]	[i]	[ə:r]	[air]
	my — мой style — стиль	symbol — символ system — система	myrtle — мирт	tyre — шина (BrE)

# Правила чтения

В начале слова:

year — год

yellow — желтый

yet — всё ещё

yes — да

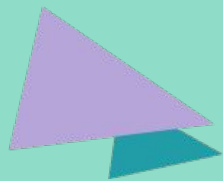
# Правила чтения

В безударном слоге:

sixty — шестьдесят

foggy — туманный

twenty — двадцать



Урок (:

.





# Правила чтения

20 согласных в английском:

**B, C, D, F, G, H, J, K, L, M, N, P, Q, R, S, T, V, W, X, Z**

# Правила чтения

Буква	Позиция	Звук	Примеры
С	перед е, і, у	[с]	cent, civil, center, Cyprus
	перед а, о, и, согласными звуками и на конце слова	[к]	car, cook, cup, back

# Правила чтения

Буква	Позиция	Звук	Примеры
G	перед e, i, y	[dʒ]	rage, gin, gym
	перед a, o, u, согласными звуками и на конце слова	[g]	gap, guide, gold, game

# Правила чтения

Буква	Позиция	Звук	Примеры
S	в начале слова, перед глухими согласными и в конце слова после глухих согласных	[s]	spam, set, stop
	между гласных, в конце слов после гласных и звонких согласных	[z]	bees, beans, bags

# Правила чтения

Буква	Позиция	Звук	Примеры
Х	перед согласными и в конце слов	[ks]	next, sex
	перед ударной гласной	[gz]	exam

## Правила чтения

Sh — [ʃ] — shame (позор), shop (магазин)

Ch — [tʃ] — chest (грудь)

Tch — [tʃ] — catch (ловить)

## Правила чтения

Ck — [k] — back (назад), crack (трещина)

Th — [θ] — thick (толстый), myth (миф)

Th — [ð] — this (этот), bathe (купаться)

## Правила чтения

Wh — [w] — where (где), what (что)

Wh — [h] — who (кто), whole (весь)



## Правила чтения

Qu — [kw] — question (вопрос)

Ng — [ŋ] — long (длинный), song (песня), thing (вещь)

## Правила чтения

Nk — [ŋ] — thank you (спасибо)

Wr — [r] — write (писать)

# Ударения

1. Если в существительном или прилагательном два слога, то ударение обычно падает на первый слог.

*happy, sofa, sister, paper, silly, clever*

# Ударения

2. Если в глаголе два слога, то ударение часто падает на второй слог.

*begin, attend, explain, support*

## Ударения

a pr**e**sent (подарок) — to pres**e**nt (дарить)

an **i**ncrease (увеличение) — to incr**e**ase (увеличивать)

an **o**bject (объект) — to obj**e**ct (возражать)

## Ударения

3. В словах с различными «умными» суффиксами ударение ставится сразу перед суффиксом.

*enjoyable, dependable, library, diary, geography,  
calligraphy, psychology, terminology, classification,  
information*

## Ударения

4. У сложных существительных ударным бывает обычно первый слог, у глаголов и прилагательных — второй.

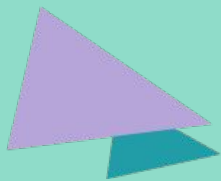
*blackboard, strawberry, overcome, understand,  
self-confident*

## Ударения

5. Длинные слова могут иметь два ударения: основное и второстепенное. Как правило, основное падает на третий слог, а второстепенное — на первый.

*understand, automatically, unbelievable*





# Урок 5: Этикет по-английски



# Приветствие

Hello — Здравствуйте.

Hi — Привет.

# Приветствие

Good morning – Доброе утро.

Good afternoon – Добрый день.

Good evening – Добрый вечер.

# Приветствие

Good night — Спокойной ночи, добрых снов.

# Приветствие

**I am glad** to see you — Я рад тебя видеть.

**It's nice** to see you again — Здорово тебя снова увидеть.

**It's good** to see you — Рад тебя видеть.

# Приветствие

Hi, **my name is** ... — Привет, меня зовут ...

Hi, **I am** ... — Привет, меня зовут ...

And what is your name? — А как тебя / вас зовут?

# Приветствие

Nice to meet you — Приятно познакомиться.

It's a pleasure to meet you — Рад познакомиться с  
тобой / с вами.

**Как дела?**

How are you?

How are you doing?

How is everything?

How are things going?



**Как дела?**

What's going on? — Как дела? (Что происходит у тебя в жизни?)

What's up? — Привет, как дела?

## Как дела?

Nothing — Ничего особенного.

Nothing much / Not much — Ничего особенного (не слишком много всего происходит).

Everything is ok / fine — Всё ок, всё в порядке.

## Как дела?

I am fine/good/great/ok/all right — Я отлично, всё хорошо.

I'm doing great — У меня всё отлично.

Very well, thank you — Хорошо, спасибо.

So-so — Так себе.

Never better / Couldn't be better — Лучше не бывает.

I feel great — Супер, всё отлично.

# Прощания

Goodbye — До свидания (формально).

Bye / Bye-bye — Пока (неформально).

## Прощания

Have a good day! — Хорошего дня!

Have a good evening! — Хорошего вечера!

Have a good night! — Доброй ночи!

Good night! — Спокойной ночи!

## Прощания

See you soon — До скорой встречи/еще увидимся.

See you later — Увидимся позже.

See you then — Давай, до встречи.

See you in a bit — Скоро увидимся.

# Прощания

See you around — Увидимся (точно где-то пересечемся в будущем).

See you tomorrow — До завтра.

See you tonight — До вечера.

Later — Увидимся позже.

## Прощания

I hope to see you soon — Надеюсь, мы скоро увидимся.

I hope we'll meet again — Надеюсь, мы еще  
встретимся.



# Прощания

Take care! — Береги себя!

Good luck! — Удачи!

All the best! — Всего наилучшего!

Have a good trip! — Счастливого пути!

# Прощания

Call me — Позвони мне.

Come back soon — Возвращайтесь поскорее.

My regards to the family — Передавай привет своей семье.

Say hi to the family from me — Передавай привет семье от меня.

Keep in touch — Не пропадай, будь на связи!

# Благодарность

Thank you / Thanks — Спасибо.

# Благодарность

Thank you **a lot**/Thanks **a lot**! — Спасибо большое!

Thank you **so much**/Thank you **very much**! — Спасибо огромное!

It's very kind of you! — Это очень мило с вашей стороны!

# Благодарность

You're welcome! — Пожалуйста!

Not at all/ That's all right! — Не за что!

No problem! — Без проблем!

Don't mention it! — Не стоит благодарности!

It was a real pleasure for me to do it! — Мне это доставило удовольствие!

# Извинения

Sorry



Excuse me

# Извинения

**Excuse me** чаще всего применяется в ситуациях, когда говорящий пытается предупредить о наступлении событий, которые повлекут за собой извинение. Например, когда возникает необходимость кого-то побеспокоить просьбой.

## Извинения

*Excuse me, do you know what time is it? – Простите, вы не знаете, сколько сейчас время?*

*-What's your name? – Как вас зовут?*

*-Excuse me? – Простите (я не расслышал)?*



# Извинения

**Sorry** употребляют уже после того, как наступило то событие, за которое нужно извиниться.

## Извинения

*I'm sorry, I didn't want to hurt you! – Прости, я не хотел тебя обидеть.*

*I am sorry for being late – Простите меня за то, что я опоздал.*

## Извинения


*I'm **so** sorry! – Мне так жаль!*

*I'm **terribly** sorry! – Я ужасно извиняюсь!*

*I'm **really** sorry! – Мне правда жаль!*

# Извинения

Исключение из этого правила: когда человек чихнул, он говорит «**Excuse me**», а не «Sorry», хотя действие уже произошло.



# Урок 6: НОВЫЕ СЛОВА - СЕМЬЯ, ХАРАКТЕР, ЛИЧНОСТЬ



## **MY FAMILY**

**MOM / MOTHER (UK: MUM)** — мама / мать

**DAD / FATHER** — папа / отец

MOMMY - мамочка (уменьшительно-ласкательная форма для детей)

## MY FAMILY

**GRANDPARENTS** — бабушка и дедушка



**GRANDFATHER** / GRANDPA  
— дедушка / дедуля



**GRANDMOTHER** / GRANDMA  
— бабушка / бабуля

## MY FAMILY

**SIBLINGS** — родные братья и сестры



**BROTHER(S)**  
— брат(ья)



**SISTER(S)**  
— сестра(ы)



## MY FAMILY

**COUSIN** — двоюродный брат или сестра

**STEP BROTHER** — сводный брат

**STEP SISTER** — сводная сестра

## MY FAMILY

**UNCLE** — дядя


**AUNT** — тетя

**NEPHEW** — племянник

**NIECE** — племянница

## MY FAMILY

**HUSBAND** — муж



**SPOUSE** —  
супруг(а)

**WIFE** — жена



## CHARACTER

**friendly** — дружелюбный, приветливый

*She is a really friendly person.*

**open** — открытый людям, открытый общению

*She is an open person.*

**positive** — позитивный

*My wife is very positive.*

# CHARACTER

**nice** — приятный

*My sister is really nice.*

**honest** — честный

*My father is an honest man.*

**kind** — добрый

*My uncle is so kind.*

# CHARACTER

**caring** — заботливый

*My mom is caring.*

**polite** — вежливый

*My aunt is not polite.*

**calm** — спокойный

*My parents are very calm.*

# CHARACTER

**strict** — строгий

*My father is very strict. My father is **a** strict person.*

**lazy** — ленивый

*My grandmother is not lazy.*

**selfish** — эгоистичный

*There are no selfish people in my family.*

## CHARACTER

**arrogant** — высокомерный

*My cousin is so arrogant.*

**moody** — не в настроении, подавленный

*I am not a moody person. My sister is moody.*

**greedy** — жадный

*My grandfather is not greedy. But my uncle is greedy.*





# CHARACTER

He is... / She is...


He is a ... person/man/woman/boy/girl.

He has a strong/weak character.

It is pleasant/nice/unpleasant to talk to him.



# Урок 7: ОПИСЫВАЕМ ВНЕШНОСТЬ

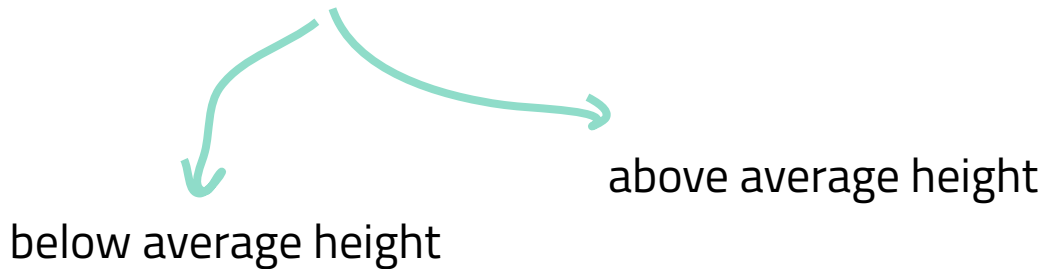


# APPEARANCE

**SHORT** — низкого роста

**TALL** — высокого роста

**AVERAGE HEIGHT** — среднего роста



## APPEARANCE

*He is **tall / six feet tall / not very tall / short.***

## APPEARANCE

**THIN** — худой

**SLIM** — худой, стройный

**SKINNY** — худощавый или стройный (по контексту)

## APPEARANCE

**PLUMP** — полный

**CHUBBY** — пухлый

**OVERWEIGHT** — с лишним весом

**FAT** — толстый

## APPEARANCE

**STRONG** — сильный

**MUSCULAR** — мускулистый

**ATHLETIC** — атлетичный

**FIT** — подтянутый

## APPEARANCE

**PLUS-SIZED** — человек размера плюс

**CURVY** — фигуристый

**SLIM THICK** — фигуристый, но подтянутый




# APPEARANCE

## ТИПЫ ВОЛОС


**STRAIGHT**

прямые



**CURLY**

кудрявые



**WAVY**

волнистые



## APPEARANCE

**blonde** — блондин(ка), **black** — брюнет(ка),

**dark** — темные волосы,

**red / ginger** — рыжие, **brown** — русые

## APPEARANCE



**light brown** — светло русые



**dark brown** — темно русые

# APPEARANCE



**dirty blonde**

— “грязный” блонд

# APPEARANCE



**bangs** — челка

# APPEARANCE



**ponytail** — XBOCT

# APPEARANCE



**bun** — пучок

# APPEARANCE



**buzz cut**

— короткая стрижка



# APPEARANCE



**fade cut**

— выбритые виски

# APPEARANCE



**brown eyes**

— карие глаза



**hazel eyes**

— ореховые



**blue eyes** —

голубые

# APPEARANCE



**green eyes**

— зеленые глаза



**grey eyes**

— серые глаза

## APPEARANCE

*She has **blue eyes**. I have **brown eyes**. My eyes are **brown**.*

## **APPEARANCE**

**BIG / LARGE EYES** — большие глаза

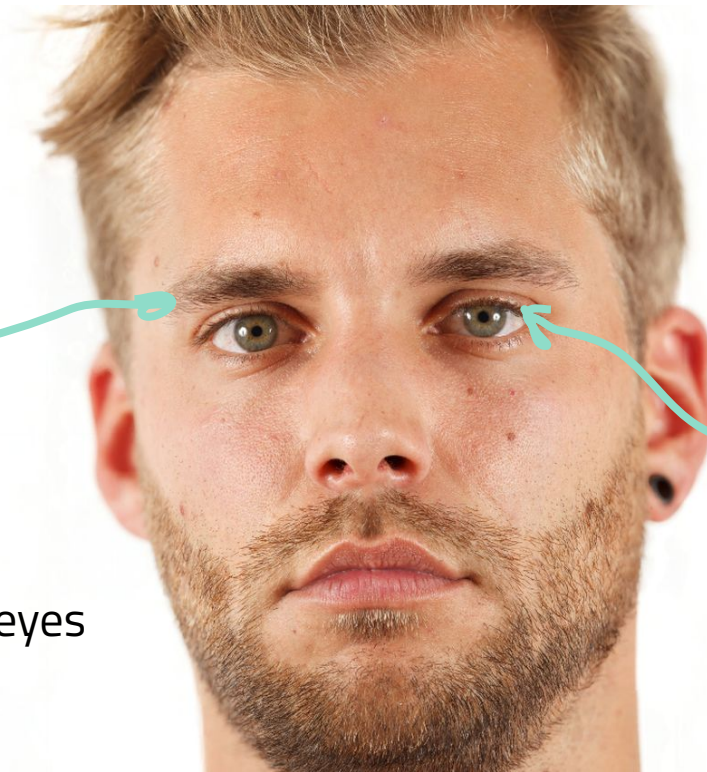
**BRIGHT EYES** — яркие, “светящиеся” глаза

**GOOGLY EYES** — выпученные глаза

# APPEARANCE

EYEBROWS  
— брови

thick eyebrows / green eyes  
with long lashes



EYELASHES  
— ресницы

## APPEARANCE

**EYEGASSES** — очки для зрения

**SUNGLASSES** — солнечные очки

*He wears **glasses**.*

# APPEARANCE

**NEAT** — опрятный

**WELL-DRESSED** — хорошо одетый



## APPEARANCE

**BEAUTIFUL** — красивая

**HANDSOME** — красивый

**PRETTY** — красивая, симпатичная

**CUTE** — милый, милая

## APPEARANCE

**YOUNG** — молодой

**ADULT** — взрослый

**ELDER / SENIOR / SEASONED** — пожилой

## **APPEARANCE**

**MIDDLE-AGED** — среднего возраста


**ELDERLY** — пожилой

**OLD** — старый

## APPEARANCE

**GROWN-UP** — взрослый

**TEENAGER** — подросток



a teenage boy / girl

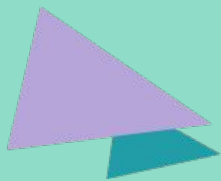
## APPEARANCE

A **young** boy/girl/man/woman.

A **middle-aged** man. An **old** man.

## APPEARANCE

*He is a middle-aged man with long black hair, green eyes, with thick eyebrows. His hair is wavy, he has facial hair. He is tall, athletic and handsome.*



# Урок 8: PRESENT SIMPLE



# PRESENT SIMPLE

- ★ Present Simple любит постоянство и факты.
- ★ Почти все, что обозначается при помощи Present Simple — постоянно и неизменчиво.
- ★ Главная цель Present Simple — дать постоянную характеристику действительности в общем и целом.



## PRESENT SIMPLE

Описание любых фактов — общеизвестных и не очень.

*Where do you live?*

*I am an engineer.*

*Moscow is the biggest city in Russia.*

## PRESENT SIMPLE

Описания привычек, ритуалов и повторяющихся действий в настоящем, а также предпочтений.

*I always hang out with my friends.*

*My mom usually drinks tea.*

# PRESENT SIMPLE

Описание всего, что происходит по расписанию. Для этого нам нужно время, когда или во сколько что-то происходит.

*The train arrives at 8 am.*

*The exam week starts in December.*

# PRESENT SIMPLE

## СИГНАЛЬНЫЕ СЛОВА

**Always** — всегда

*I always brush my teeth in the morning.*

**Usually** — обычно

*I usually drink coffee in the morning.*

**Normally** — в целом

**Often** — часто

*I often walk the dogs at 8 in the morning.*

# PRESENT SIMPLE

## СИГНАЛЬНЫЕ СЛОВА

**Sometimes** — иногда

*I sometimes wake up at 7 am.*

**Occasionally** — от случая к случаю

*I occasionally eat breakfast.*

**Seldom** — редко

**Rarely** — редко

# PRESENT SIMPLE

## СИГНАЛЬНЫЕ СЛОВА

**Hardly ever** — очень редко, почти никогда

*I hardly ever go to bed early.*

**Ever** — когда-либо

*Do you ever wake up early in the morning?*

**Never** — никогда

*I never go to sleep without brushing my teeth.*

# PRESENT SIMPLE

## СИГНАЛЬНЫЕ СЛОВА

**Every (day, week, etc.)** — каждый (день, неделя и т. д.)

**As a rule** — как правило

*As a rule I don't watch TV before sleep.*

**On Sunday** — в воскресенье

**In May** — в мае

**Annually** — ежегодно

# PRESENT SIMPLE

## УТВЕРЖДЕНИЯ

Подлежащее + глагол (+ -s для подлежащего 3 лица единственного числа)

*I **go** to school every day.*

*My brother **goes** to school every day.*



# PRESENT SIMPLE

## ОТРИЦАНИЯ

Подлежащее + do/does + not + инфинитив глагола (без окончания -s)

*I **don't like** horror movies.*

*My wife **doesn't like** horror movies.*

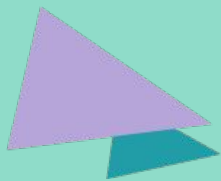
# PRESENT SIMPLE

## ВОПРОСЫ

Вопросительное слово + do/does + подлежащее + инфинитив глагола (без окончания -s)

*Do you know what time it is?*

*Does he sleep until 11 am?*



# Урок 9: ПОВСЕДНЕВНОСТЬ



## EVERYDAY LIFE

**to wake up** — просыпаться

*I wake up at... (6 am).*

**to get up** — вставать с постели

*I wake up at 7 am. But I get up an hour later.*

## EVERYDAY LIFE

**to go to the bathroom** — зайти физически  
в ванную комнату / пойти в туалет

**to brush your teeth** — чистить зубы  
*I go to the bathroom and brush my teeth.*

## EVERYDAY LIFE

**to wash your face** — умыться

*I usually wash my face before I brush my teeth.*

**to (take a) shower** — принять душ

**to take a bath** — принять ванну

*I never take a bath in the morning. I usually take a shower.*

## EVERYDAY LIFE

**to brush your hair** — расчесать волосы

**to do your hair** — сделать прическу

*I need to do my hair every morning.*

**to wash your hair** — помыть голову

## EVERYDAY LIFE

**to put clothes on** — одеваться

*I put my jeans/sweater/suit on.*



## EVERYDAY LIFE

**to put make up on / do make up** — краситься

**to wear make up** — носить макияж

## EVERYDAY LIFE

**to make a cup of coffee/tea** — сделать  
чашку кофе/чая

**to make breakfast** — приготовить завтрак

## EVERYDAY LIFE

*To **make** a sandwich / pancakes.*

*I usually make a cup of coffee and a sandwich  
when I get up.*

## EVERYDAY LIFE

**It takes me ... minutes to get to ... (work, university, school)** — У меня занимает ..., чтобы добраться до работы.

**I usually go by bus/train/taxi/car...** — Я обычно еду на автобусе/поезде/такси/машине...

**I work from home / I work remotely.** — Я работаю из дома / удаленно.

## EVERYDAY LIFE

**to have/eat lunch** — обедать

*I eat/have lunch at 12 pm.*

**I eat ...** — Я ем...

**I have ... for lunch** — На обед я ем...

## EVERYDAY LIFE

**to go to bed / to sleep** — идти в кровать,  
идти спать

**to fall asleep** — засыпать

## EVERYDAY LIFE

**to do laundry** — заниматься стиркой

*I do laundry every Sunday.*

**to watch TV** — смотреть телевизор

*I often watch TV after dinner.*

## EVERYDAY LIFE

**to watch a movie/series** — смотреть фильм/сериал

**to come home** — приходить домой

*Every day I come home at 6 pm.*



## EVERYDAY LIFE

**to tidy up** — слегка убраться

**to vacuum** — пылесосить

**to clean** — чистить, убирать

**to do a deep cleaning** — делать генеральную уборку

## EVERYDAY LIFE

**to do/go shopping** — ХОДИТЬ за покупками

*I usually go shopping on weekends.*

*I go grocery shopping every Sunday.*

## EVERYDAY LIFE


*I wake up at 7:30 and lie in bed for 30 minutes. Then I get up, go to the bathroom and take a shower. I brush my teeth, do my hair and after that I go to the kitchen to make myself a cup of coffee.*

*I get dressed and then I go to work by bus. It takes 30 minutes to get to work.*

## EVERYDAY LIFE

*I usually have lunch at 1 pm. I often have a sandwich and a coffee for lunch.*

*I come home at 8 pm and watch TV or some series to relax. Then I go to bed early and try to fall asleep. I usually don't have dinner.*



# Урок 10: PRESENT PROGRESSIVE



# PRESENT PROGRESSIVE

## УТВЕРЖДЕНИЯ

Подлежащее + am/is/are + глагол + -ing

*I **am** working.*

*You/we/they **are** working.*

*She/he/it **is** working.*

# PRESENT PROGRESSIVE ОТРИЦАНИЯ

Подлежащее + am/is/are + not + глагол + -ing

*I **am not** working.*

*You/we/they **are not** working.*

*She/he/it **is not** working.*

# PRESENT PROGRESSIVE ОТРИЦАНИЯ

Подлежащее + am/is/are + not + глагол + -ing

*I **am not** working.*

*You/we/they **aren't** working.*

*She/he/it **isn't** working.*



# PRESENT PROGRESSIVE

## ВОПРОСЫ

Am/is/are + подлежащее + глагол + -ing

*Am I work**ing**?*

*Are you/we/they work**ing**?*

*Is she/he/it work**ing**?*

# PRESENT PROGRESSIVE

## ВОПРОСЫ

Am/is/are + подлежащее + глагол + -ing

*Am I not working?*

*Are you/we/they not working?*

*Is she/he/it not working?*

# PRESENT PROGRESSIVE

## ВОПРОСЫ

Am/is/are + подлежащее + глагол + -ing

*Am I not working?*

*Aren't you/we/they working?*

*Isn't she/he/it working?*

# PRESENT PROGRESSIVE

★ Действия, происходящие прямо сейчас:

*I am talking.*

*I am teaching.*

*You are listening.*

# PRESENT PROGRESSIVE

- ★ Временные действия, которые происходят не обязательно только сейчас, но в настоящее время:

*I **am taking** French this semester.*

# PRESENT PROGRESSIVE

★ Договоренности о будущем, установленные планы:

*We **are going** to the movies tonight.*

# PRESENT PROGRESSIVE

★ Изменяющаяся ситуация:

*The weather **is getting** better and better.*

# PRESENT PROGRESSIVE

## СИГНАЛЬНЫЕ СЛОВА

**Now** — сейчас

**Right now** — прямо сейчас

**At the moment** — в данный момент

**These days** — в эти дни

**Nowadays** — в настоящее время = в наши дни



# PRESENT PROGRESSIVE vs. PRESENT SIMPLE

Progressive — что-то происходит сейчас

Simple — что-то происходит обычно

*My mom **is cooking** dinner.*

*My mom usually **cooks** dinner for the whole family.*

# PRESENT PROGRESSIVE vs. PRESENT SIMPLE

Progressive — рутина, которая временна

Simple — рутина, которая постоянна

*I **am renting** an apartment.*

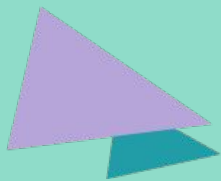
*I **rent** an apartment.*

## PRESENT PROGRESSIVE vs. PRESENT SIMPLE

Always в Present Progressive показывает наше недовольство чьими-то действиями.

*He **is always listening** to music too loud.*

*He **always listens** to music too loud.*



# Урок 11: ХОББИ, СПОРТ, ДОСУГ



# HOBBIES

**I like...** — Мне нравится...

*I like yoga. I like reading books.*



используем с герундием, если  
есть глагол после фразы I like и  
всех следующих дальше!

**I love...** — Я люблю...

## HOBBIES

**I am keen on...** — Мне нравится...

*I am keen on reading books.*

**I am fond of...** — Мне нравится...

*I am fond of yoga.*

# HOBBIES

**I am partial to...** — Я люблю...

*I am partial to reading books.*

## HOBBIES

**I can't stand...** — Я терпеть не могу...

**I hate...** — Я ненавижу...

*I can't stand yoga. I hate yoga.*



## HOBBIES

*I **don't like** yoga* = мне не нравится йога

*I **don't love** yoga* = я не то чтобы прямо  
обожаю йогу, но она может мне  
нравиться

## HOBBIES

**I don't mind...** — Я не против...

*I don't mind yoga.*

# HOBBIES

**to do ballet** — заниматься балетом

*I like doing ballet. I can't stand doing ballet. I'm partial to doing ballet.*

**to sing (songs)** — петь (песни)

*I love singing.*

## HOBBIES

**to camp / go camping** — ХОДИТЬ В ПОХОД

*I can't stand camping. I don't like bugs.*

**to fish / go fishing** — РЫБАЧИТЬ

*I like fishing. I enjoy fishing.*

## HOBBIES

**to take photos** — фотографировать

*I am fond of taking photos.*

**to play the guitar / the piano...** — играть на гитаре/пианино и т.д.


*I love playing the guitar. I can't stand playing harp.*

# HOBBIES


**to walk** — гулять

*I (don't) like walking. I can't stand walking.*

**to ride a bike** — кататься на велосипеде / мотоцикле.



a bicycle — велосипед



a motorbike / motorcycle —  
мотоцикл

## HOBBIES

**to play board games** — играть в настольные игры

*I enjoy playing board games like Monopoly.*

**to swim** — плавать

*I enjoy swimming.*

## HOBBIES

**to hike** — заниматься пешим туризмом (на природе)

*I enjoy hiking.*

**to watch TV / videos on the Internet / Youtube videos**

— смотреть ТВ / видео в интернете / видео на Ютубе...

*I like watching TV. I enjoy watching Netflix. I love watching videos on the Internet.*



# HOBBIES

**to fly a kite** — запускать воздушного змея

*I enjoy flying a kite.*

**to play computer games / video games** — играть в видеоигры

*I can't stand playing video games. I love playing video games.*

## HOBBIES

**to listen to music** — слушать музыку

*I love listening to music.*

*I can't live without listening to music.*

# HOBBIES

## SPORTS

```
graph TD; SPORTS --> PLAY; SPORTS --> GO; SPORTS --> DO;
```

The diagram illustrates the relationship between the word 'SPORTS' and three related verbs: 'PLAY', 'GO', and 'DO'. Arrows point from 'SPORTS' to each of these verbs, indicating that 'SPORTS' is a general category that encompasses activities done by 'PLAYING', 'GOING', or 'DOING'.

### PLAY

to play football / tennis /  
volleyball / golf /  
baseball / American  
football / soccer

### GO

go hiking / walking /  
fishing / jogging /  
camping / swimming

### DO

do athletics /  
gymnastics

# HOBBIES

**go shopping** — пойти за покупками

**go for a ride** — пойти кататься на машине

**go out for dinner** — пойти поужинать в кафе / ресторане

**go to a party** — пойти на вечеринку

**go to the movies** — пойти в кино



# Урок 13: ИНТОНАЦИЯ

# INTONATION

Какая вообще функция интонации в языке:

- ★ Интонация передает дополнительный смысл сказанного, а также настроение говорящего.
- ★ Интонацией мы делим предложения на логические отрезки, выделяем что-то более важное, что хотим донести.

# INTONATION

Восходящий тон используется для неуверенности, каких-то сомнений. Когда есть определенная незаконченность мысли.



# INTONATION

Нисходящий тон используется для законченных мыслей, для определённости. Иногда даже для категоричных высказываний.





# INTONATION

## ПОВЕСТВОВАНИЕ

Законченная мысль → тон будет опускаться к концу предложения.

*He walks his dog every morning.*



*We are playing now.*



*They don't like spending time with each other.*



# INTONATION

## ПОВЕСТВОВАНИЕ

Законченная мысль → тон будет опускаться к концу предложения.

*He walks his dog every morning.*

*We are playing now.*

*They don't like spending time with each other.*

# INTONATION

## YES / NO QUESTIONS

В вопросах типа Yes/No интонация пойдет вверх.

*Do you want some juice?* 

*Does she have her driver's licence?* 

*Do they come here often?* 

# INTONATION

## TAG QUESTIONS

В tag questions интонация в главном предложении идет вниз, как в повествовании. Если мы пытаемся узнать что-то новое для нас, то интонация идет вверх на хвостике.



*You're 20 years old, aren't you?*

# INTONATION

## TAG QUESTIONS

Если мы хотим подтвердить или опровергнуть что-то уже нам известное, то интонация понижается на хвостике.

*You're 20 years old, aren't you?*



# INTONATION

## WH-QUESTIONS

А вот в вопросах типа WH с вопросительными словами интонация в конце идет вниз:

*Why are you angry at me?*

*Where are you going now?*

*How is your work going?*

# ЛОГИЧЕСКОЕ УДАРЕНИЕ

*The cat is **on** the sofa, not **under** the sofa.*

***The children** are at the park, and **the mother** is cooking at home.*


*Kira is at home, **NOT** at the party.*

# ПАУЗЫ

Логические паузы помогают нам расставить акценты в предложении и сделать повествование более понятным:

*When I was younger, пауза I used to swim a lot in a local lake, пауза which later helped me become a professional swimmer.*





# Урок 14: ЧТО ЕЩЁ ЗА THERE IS?



# THERE IS / ARE

“There is” и “there are” используют, когда хотят сказать, что что-то (не) существует или (не) находится в конкретном месте.

***There is** a cat on the chair.*

***There are** apples in the bag.*

**THERE IS / ARE**

***There are** people who don't like sweets.*

# THERE IS / ARE

В таком значении просто there сказать не получится, иначе устойчивая конструкция превратится в наречие места **there** (“там”), которое придется поставить в конец. Но there в этом значении можно употребить предложении начинающемся с **there is/are**.

***There are** so many people **there**.*

## THERE IS / ARE

***There is a boy** in the room. → **There are boys** in the room.*

***There is a dog** on the porch. → **There are 2 dogs** on the porch.*

**THERE IS / ARE**

**THERE IS = THERE'S**

~~THERE ARE = THERE'RE~~

## THERE IS / ARE - ОТРИЦАНИЯ

**there is → there is NOT → there isn't = there's not**

**there are → there are NOT → there aren't**

***There aren't any people in the room.***

## THERE IS / ARE - ВОПРОСЫ

**There are** colorblind people.

→ **Are there** many colorblind people?




## THERE IS / ARE - ВОПРОСЫ

**Are there** many colorblind people?



Yes, there are.



No, there aren't.

## SOME / ANY

С конструкцией there is/are часто используются слова SOME и ANY. Some мы чаще всего используем в утвердительных предложениях.

*There is **some** milk in the fridge.*

*There are **some** mistakes here.*

## SOME / ANY

Any используется в вопросах и отрицаниях.

*Is there **any** milk in the fridge?*

*Are there **any** mistakes in my test?*

*No, there aren't **any** mistakes in your test.*

## SOME / ANY

SOME может использоваться и в вопросах, но обычно это какие-то предложения:

*Would you like **some** milk?*

## SOME / ANY

*I know **something**.*



*I don't know **anything**.*

## SOME / ANY

Some / something может использоваться и тогда, когда нам хочется более конкретно назвать “что-нибудь” вместо “что угодно”.

*Is there **anything** I can do?*

*Is there **something** I can do?*



# Урок 15: ПОРЯДОК СЛОВ В ПРЕДЛОЖЕНИИ



## WORD ORDER

- ★ Порядок слов — это организация слов в предложении.
- ★ Порядок слов в английском предложении негибкий и не очень поддается изменениям.



## WORD ORDER

В русском языке свободный порядок слов:

Я езжу в университет на автобусе =

На автобусе я езжу в университет =

В университет я езжу на автобусе =

Я в университет езжу на автобусе

## WORD ORDER

В английском языке порядок слов строгий:

*I go to university by bus.*

## WORD ORDER

*I go ~~by bus~~ to university.*

## WORD ORDER

~~*To university*~~ *I go by bus.*

# WORD ORDER - ПРЕДИКАТ

Подлежащее + глагол  
(subject + verb)

Подлежащее + глагол + какой-то объект  
(subject + verb + object)

# WORD ORDER

**Подлежащее** = существительное / местоимение = человек, предмет, место и т.п., о чем сообщается в предложении

**Глагол** = глагол / глагольная конструкция = сообщает о действии или состоянии

**Объект** = существительное / местоимение = то, на что направлено действие подлежащего/субъекта

## YES / NO QUESTIONS

Вопросы, на которые мы можем ответить только “да” или “нет”.

***Does*** he go to university by bus?

***Is*** she a famous movie star?

***Did*** you buy milk?

## YES / NO QUESTIONS

- ***Does** he **go** to university by bus?*
  - *Yes, he **does**. / No, he **doesn't**.*
- ***Is** she a famous movie star?*
  - *Yes, she **is** / No, she **isn't**.*




# WH-QUESTIONS

Всегда начинаются с вопросительных слов WHO, WHAT, WHEN, HOW, WHERE, HOW LONG, HOW MUCH.

Вопросительное слово + вспомогательный глагол + подлежащее + основной глагол.

Объект, на который  
направлено действие



***Where*** do you live?

***What*** does Jack do?

***How*** much does that cost?

# WH-QUESTIONS

Иногда глагол может идти с предлогом и дополнением. Тогда оно будет уходить в конец вопроса. Например:

***Where** do you live **in London**?*

***What** do you do **for a living**?*

# TAG QUESTIONS

Уточняющие/переспрашивающие части вопросов, идущие в конце утвердительного предложения:

*He works as an accountant, **doesn't he?***

# TAG QUESTIONS

Предложение + вспомогательный глагол в противоположной форме + местоимение.

*She **is** a famous movie star, **ISN'T SHE?***

*She **isn't** a famous movie star, **IS SHE?***

## TAG QUESTIONS

*I am a student, ~~amn't~~ I?*

*I am a student, **aren't I?***

# SUBJECT QUESTIONS

Этот тип вопросов по структуре будет напоминать утвердительное предложение. Здесь НЕ НУЖЕН вспомогательный глагол. На первое место идет подлежащее, выраженное вопросительным словом.


Исполнитель  
действия



**Who** works at Google?

**What** is the best option?

**Who** makes you happy?



# Урок 16: Future Simple, To Be Going To



# FUTURE SIMPLE

Подлежащее + WILL + инфинитив

*I **will** **help** you.*

Подлежащее + WILL + BE + прилагательное

*It **will** **be** boring.*



## FUTURE SIMPLE

Форма всегда остается WILL. WILL может видоизменяться только если у нас отрицательное предложение.

*I **WILL NOT** GO TO SCHOOL = I **WON'T** GO TO SCHOOL*

# FUTURE SIMPLE УТВЕРЖДЕНИЯ

Подлежащее + WILL + инфинитив.

*It **will** **rain** tomorrow.*

# FUTURE SIMPLE УТВЕРЖДЕНИЯ

Подлежащее + WILL + инфинитив.

*It'll **rain** tomorrow.*

# FUTURE SIMPLE ОТРИЦАНИЯ

Подлежащее + WILL + NOT + инфинитив.

*It **will not** rain tomorrow =*  
*It **won't** rain tomorrow*

# FUTURE SIMPLE

## ВОПРОСЫ

WILL + подлежащее + инфинитив.

***Will** it **rain** tomorrow?*

## FUTURE SIMPLE

- ★ Предсказываем будущее. Когда у вас мало фактов и вы просто опираетесь на вашу интуицию.

*It **will rain** tomorrow.*

*He **will call** me back.*

*Jerry **will fail** his test, he doesn't even study at all.*

*He **will** probably **attend** the wedding.*

## FUTURE SIMPLE

- ★ Спонтанные решения. Когда вы только что решили что-то сделать и говорите об этом.

*I'll **pay** for dinner!*

*I'll **take** it!*

*I'll **get** an uber! We really shouldn't drive right now!*

*I'll **help** you with your bag.*

## FUTURE SIMPLE

- ★ Согласие что-то сделать, проделать какое-то действие. Либо это может быть обещанием.

*I'll give you a massage.*

*I'll do the dishes.*

*I promise, I'll clean the house.*

*I'll take the trash out.*



## FUTURE SIMPLE

- ★ В вопросительной форме, чтобы как-бы “пригласить” кого-то что-то сделать или пригласить человека куда-то.

***Will** you **come** to the dance with me?*

***Will** you **marry** me?*

***Will** you **join** me at the party tomorrow night?*

***Will** you **accept** this ring?*

## BE GOING TO


- ★ Для сообщения решений, принятых ДО момента говорения. То есть о планах:

*I'm going to go shopping. Do you need anything?*

## BE GOING TO

- ★ Для предположений, основанных на очевидных фактах:

*The party **is going to** win the election. (They already have most of the votes.)*



# Урок 17: PAST SIMPLE



## PAST SIMPLE

- ★ Действия, произошедшие в конкретное время в прошлом:

*I **bought** an apartment **last year**.*

*We **became** friends **10 years ago**.*

*Jack **graduated** school **in 1999**.*

## PAST SIMPLE

- ★ Цепочка событий в прошлом, где одно происходит сразу за другим:

*I **woke up**, **made** myself a cup of coffee  
and **went** to work by bus.*

## PAST SIMPLE

★ Наши прошлые привычки:

*They **hung out** a lot together when they were younger.  
When I **was** 25 I **smoked** a pack of cigarettes every day.*

## PAST SIMPLE

# УТВЕРЖДЕНИЯ

Подлежащее + 2-я форма глагола (если это правильный глагол, то добавляем -ED в конец, если неправильный — то особая форма)

*I **answered** all of their questions.*



# PAST SIMPLE ОТРИЦАНИЯ

Подлежащее + DID + NOT + инфинитив.

*He **didn't eat** anything.*

# PAST SIMPLE

## ВОПРОСЫ

DID + подлежащее + инфинитив.

***Did** you **find** anything good at the store?*

## PAST SIMPLE

## СИГНАЛЬНЫЕ СЛОВА

**Yesterday** — вчера


**Then** — тогда

**When** — когда...

**Last week / month / year** — на прошлой неделе / в прошлом месяце/году...

**Three days ago** — 3 дня назад

**In 1997** — в 1997



# Урок 18: НЕПРАВИЛЬНЫЕ ГЛАГОЛЫ



# IRREGULAR VERBS

БЫТЬ: **BE - WAS / WERE - BEEN**

ИМЕТЬ: **HAVE - HAD - HAD**

ПОЛУЧАТЬ, СТАНОВИТЬСЯ: **GET - GOT - GOT / GOTTEN**

# IRREGULAR VERBS

ГОВОРИТЬ: **SAY - SAID - SAID**

ДЕЛАТЬ: **MAKE - MADE - MADE**

ДЕЛАТЬ: **DO - DID - DONE**

## **IRREGULAR VERBS**

ИДТИ: **GO - WENT - GONE**

БРАТЬ: **TAKE - TOOK - TAKEN**

ПРИХОДИТЬ: **COME - CAME - COME**

## **IRREGULAR VERBS**

ВИДЕТЬ: **SEE - SAW - SEEN**

ЗНАТЬ: **KNOW - KNEW - KNOWN**

ДАВАТЬ: **GIVE - GAVE - GIVEN**



## **IRREGULAR VERBS**

НАХОДИТЬ: **FIND - FOUND - FOUND**

ДУМАТЬ: **THINK - THOUGHT - THOUGHT**

ПРИНОСИТЬ: **BRING - BROUGHT- BROUGHT**

## **IRREGULAR VERBS**

ГОВОРИТЬ: **TELL - TOLD - TOLD**

СТАНОВИТЬСЯ: **BECOME - BECAME - BECOME**


ПОКИДАТЬ: **LEAVE - LEFT - LEFT**

## IRREGULAR VERBS

ЧУВСТВОВАТЬ: **FEEL - FELT - FELT** ~~FEELLED~~

КЛАСТЬ, ПОМЕЩАТЬ: **PUT - PUT - PUT**

НАЧИНАТЬ: **BEGIN - BEGAN - BEGUN**



# Урок 19: PAST PROGRESSIVE



## PAST PROGRESSIVE

- ★ Для действий, длящихся в определенное время в прошлом:

*I **was watching** a horror movie with my girlfriend yesterday evening.*

## PAST PROGRESSIVE

- ★ Для длительных действий, которые были прерваны действием в прошлом:

*I **was repairing** my laptop when my mom **entered** the room.*

## PAST PROGRESSIVE

- ★ Два или более длительных действия, длящихся одновременно в прошлом:

*She **was painting** her nails while her boyfriend **was watching** football.*

# PAST PROGRESSIVE УТВЕРЖДЕНИЯ

Подлежащее + was/were + глагол + ing

*I **was watching** TV.*

*You **were playing**.*

*He/she/it **was reading**.*

*We/they **were smiling**.*



# PAST PROGRESSIVE ОТРИЦАНИЯ

Подлежащее + was/were + NOT + глагол + ing

*I **was not working**.*

*You **were not singing**.*

*He/she/it **was not walking**.*

*We/they **were not doing** homework.*

# PAST PROGRESSIVE ОТРИЦАНИЯ

Подлежащее + was/were + NOT + глагол + ing

*I **wasn't** working.*

*You **weren't** singing.*

*He/she/it **wasn't** walking.*

*We/they **weren't** doing homework.*

# PAST PROGRESSIVE

## ВОПРОСЫ

Was/were + подлежащее + глагол + ing

***Was** I **doing** homework?*

***Were** you **doing** the dishes?*

***Was** he/she/it **doing** something?*

***Were** we/they **playing** the piano?*

# **PAST PROGRESSIVE**


## **СИГНАЛЬНЫЕ СЛОВА**

**While** — пока

**When** — когда

**All morning/day/night/evening/afternoon** —  
все утро/день/ночь/вечер...

**Yesterday at 6 am** — вчера в 6 утра



# Урок 20: PRESENT PERFECT



# PRESENT PERFECT

- ★ Говорящему важен сам факт произошедшего действия, а не его конкретное время или обстоятельства.

*I've been to Australia 3 times.*

*I've cooked dinner.*

*I've never had a best friend.*

# PRESENT PERFECT

- ★ Действие произошло в прошлом, а результат у нас в настоящем все еще виден.

*I **haven't seen** my parents for months.*

*I **have taken** many pictures during my vacation.*

*She **has lost** important documents.*

# PRESENT PERFECT УТВЕРЖДЕНИЯ

Подлежащее + have/has + 3-я форма глагола

*I/we/you/they **have finished** my (our, their...) homework.  
He/she/it **has finished** her (his) homework.*



# PRESENT PERFECT УТВЕРЖДЕНИЯ

Подлежащее + have/has + 3-я форма глагола

*I/we/you/they've finished my (our, their...) homework.  
He/she/it's finished her (his) homework.*

# PRESENT PERFECT ОТРИЦАНИЯ

Подлежащее + have/has + NOT + 3-я форма глагола

*We **have not visited** the village.*

*She **has not visited** the village.*

# PRESENT PERFECT ОТРИЦАНИЯ

Подлежащее + have/has + NOT + 3-я форма глагола

*We **haven't visited** the village.*  
*She **hasn't visited** the village.*

# PRESENT PERFECT

## ВОПРОСЫ

Have/has + подлежащее + 3-я форма глагола

***Have** they **called** you already?*

***Has** he **called** you already?*

# PRESENT PERFECT

## СИГНАЛЬНЫЕ СЛОВА

**Ever** — когда-либо

**Never** — никогда

**Just** — только что

**Already** — уже

**Yet** — ещё (в отрицаниях)

**Recently** — недавно

**Lately** — в последнее время

# PRESENT PERFECT

## СИГНАЛЬНЫЕ СЛОВА

**Before** — до этого

**Always** — всегда

**So far** — на сегодняшний день

**Since** — с...

**For** — на протяжении какого-то времени

**How long** — как долго

**All my life** — всю мою жизнь

# PRESENT PERFECT vs. PAST SIMPLE

- ★ Present Perfect — когда мы говорим о действиях в прошлом без указания точного времени. Past Simple употребляется, когда мы называем точное время совершения действия.

*I've passed the exam.*

*I passed the exam yesterday.*

# PRESENT PERFECT vs. PAST SIMPLE

- ★ Present Perfect употребляется, когда действия еще продолжается в настоящем. Past Simple употребляется, когда действие уже закончилось и не имеет связи с настоящим.

*I've **worked** in this company for 30 years.*

*I **worked** in this company for 30 years.*




# PRESENT PERFECT vs. PAST SIMPLE


- ★ Present Perfect употребляется, когда действие произошло в еще не законченный период времени (today, this week, etc.). Past Simple употребляется, когда действие произошло в уже закончившийся период времени (yesterday, last week, etc.).

*I **haven't had** lunch today.*

*I **didn't eat** lunch today.*



# Урок 21: Let's go to the mall



# Шоппинг

Shop (BrE) = Store (AmE) — магазин

# Шоппинг

Shop (AmE) — это не столько магазин, сколько место, где предоставляются определенные услуги

*Barbershop — парикмахерская (для мужчин)*

*Coffee shop — кофейня*

*Body shop — автомастерская*

# Шоппинг

Store (AmE) — место, где реализуются товары

*Department store — универмаг*

*Chain store — сетевой магазин*

*Warehouse store — оптовый магазин*

*Convenience store/corner shop — магазин у дома, на углу*

*Online store — онлайн-магазин*

# Шоппинг

Shopping center = (shopping) mall — торговый центр

*We are going to build a **shopping mall** in this area — Мы собираемся построить торговый центр в этом районе.*

## Шоппинг

Pharmacy = Drugstore (устаревшее) — аптека

*She works at the **pharmacy** — Она работает в аптеке.*

# Шоппинг

Supermarket — супермаркет

Market — рынок

Farmers' market — фермерский рынок



# Шоппинг

Bookstore — книжный магазин

Second hand (store) — секонд-хенд

Flea market — блошиный рынок, барахолка

Flower shop — цветочный магазин

Jewellery store — ювелирный магазин

Hardware store — магазин стройматериалов

# Шоппинг

Hardware store — магазин стройматериалов

*I bought a screwdriver from a **hardware store** — Я купил отвёртку в магазине стройматериалов.*

# Шоппинг

Pet store — зоомагазин

*Your local **pet store** is likely to have a variety of different collars available — В вашем местном зоомагазине, вероятно, есть большой выбор ошейников.*

# Шоппинг

Customer — покупатель или клиент

*The **customer** is always right — Клиент всегда прав.*

# Шоппинг

Cashier — кассир

Sales assistant — продавец

(Store) Manager — менеджер, администратор

# Шоппинг

Wallet — кошелек

Purse — женская сумка

Bag — женская или мужская сумка

A price tag — ценник

Receipt — квитанция, кассовый чек

# Шоппинг

Aisle — проход между полками, ряд

*Coffee and tea are in the next aisle — Кофе и чай в другом ряду.*

# Шоппинг

Shelf/shelves — полка/полки

Cart — тележка

Basket — корзина

Elevator (AmE)/lift (BrE) — лифт

Escalator — эскалатор

Bag — пакет



# Шоппинг

Fitting rooms — примерочные

*You can try on the dress in the **fitting room** — Ты можешь померить платье в примерочной.*

# Шоппинг

Cash — наличные деньги

Coins — монеты

Credit cards/debit cards — кредитные/дебетовые карточки

Loyalty/rewards card — карта постоянного покупателя

Display — витрина

# Шоппинг

To **go** shopping — ходить за покупками

To **do** shopping — делать покупки

# Шоппинг

To shop around — ходить по магазинам и не покупать,  
прицениваться

# Шоппинг

To spend money on something — тратить деньги на что-то

*She **spends** too much money **on** bags and shoes — Она тратит слишком много денег на сумки и туфли.*

# Шоппинг

To get a refund — оформить возврат

# Шоппинг

*Can/May I help you? – Я могу вам помочь?*

*Can I help you find anything? – Вам помочь подыскать что-то?*

*What can I do for you? – Что я могу для вас сделать?*

*What color would you like? – Какой цвет вас интересует?*

*What size do you need? – Какой размер вам нужен?*

## Шоппинг

*Would you like to try it on? – Вы хотели бы примерить это?*

*How does it fit? – Как оно на вас сидит?*

*Does it work for you?/Is it working for you? – Вам это подходит?*

*Is there anything else I can help you with? – Могу ли я помочь вам чем-то ещё?*



## Шоппинг

*Anything else? – Что-нибудь ещё?*

*How would you like to pay? – Каким способом вы хотели бы оплатить?*

*Do you have a loyalty card?/ Are you a rewards member? –  
Есть ли у вас наша карта?/ Вы состоите в нашей  
скидочной программе?*

# Шоппинг

*Would you like a bag? — Нужен ли вам пакет?*

*Will that be all? — Это все?*

## Шоппинг

*I don't need any help. I'm just looking/browsing, thanks –  
Помощи не нужно. Я просто смотрю, спасибо.*

*No, I'm just looking, thanks – Нет, я просто смотрю,  
спасибо.*

*That's a little over my budget! – Это слегка выходит за  
рамки моего бюджета.*

## Шоппинг

*That's not exactly what I'm looking for — Это не совсем то,  
что мне нужно.*

*It's too long/too short — Слишком длинное/короткое.*

*It's too tight/too loose — Слишком тесное/большое.*

# Шоппинг

*Excuse me, do you work here? – Извините, вы работаете здесь?*

*Could you help me please? – Не могли бы вы мне помочь?*

*Could you tell me where the .... is, please? – Не могли бы вы подсказать, где находится...?*

## Шоппинг

*How much does this cost? – Сколько это стоит?*

*How much is this/are these? – Сколько это стоит?*

*Do you have.../Do you sell...? – У вас есть...?*

*Do you have a smaller/bigger size? – У вас есть это  
меньшего/большого размера?*

# Шоппинг

*Would you have this in another colour? – Есть у вас это в другом цвете?*

*Where is the fitting room? – Где находится примерочная?*

*Do you deliver? – Вы осуществляете доставку?*

## Шоппинг

*I'm afraid that's the only colour we have – Боюсь, это единственный цвет, который есть.*

*Sorry, we don't have any more in stock – Простите, у нас больше нет такого в наличии.*

*Sorry, we don't sell those / them here – Простите, у нас такого нет.*



## Шоппинг

*I'm afraid we don't have any more left – Боюсь, у нас больше не осталось.*

*I have exactly what you're looking for – У нас есть именно то, что вы ищете.*

*This one is on sale right now! – Это как раз продается по сниженной цене сейчас!*

# Шоппинг

*It comes with a manufacturer's warranty – Этот товар идет с гарантией от производителя.*


*The changing/fitting rooms are that way – Примерочные находятся там.*

## Шоппинг

*That one is .... – Это стоит ...*

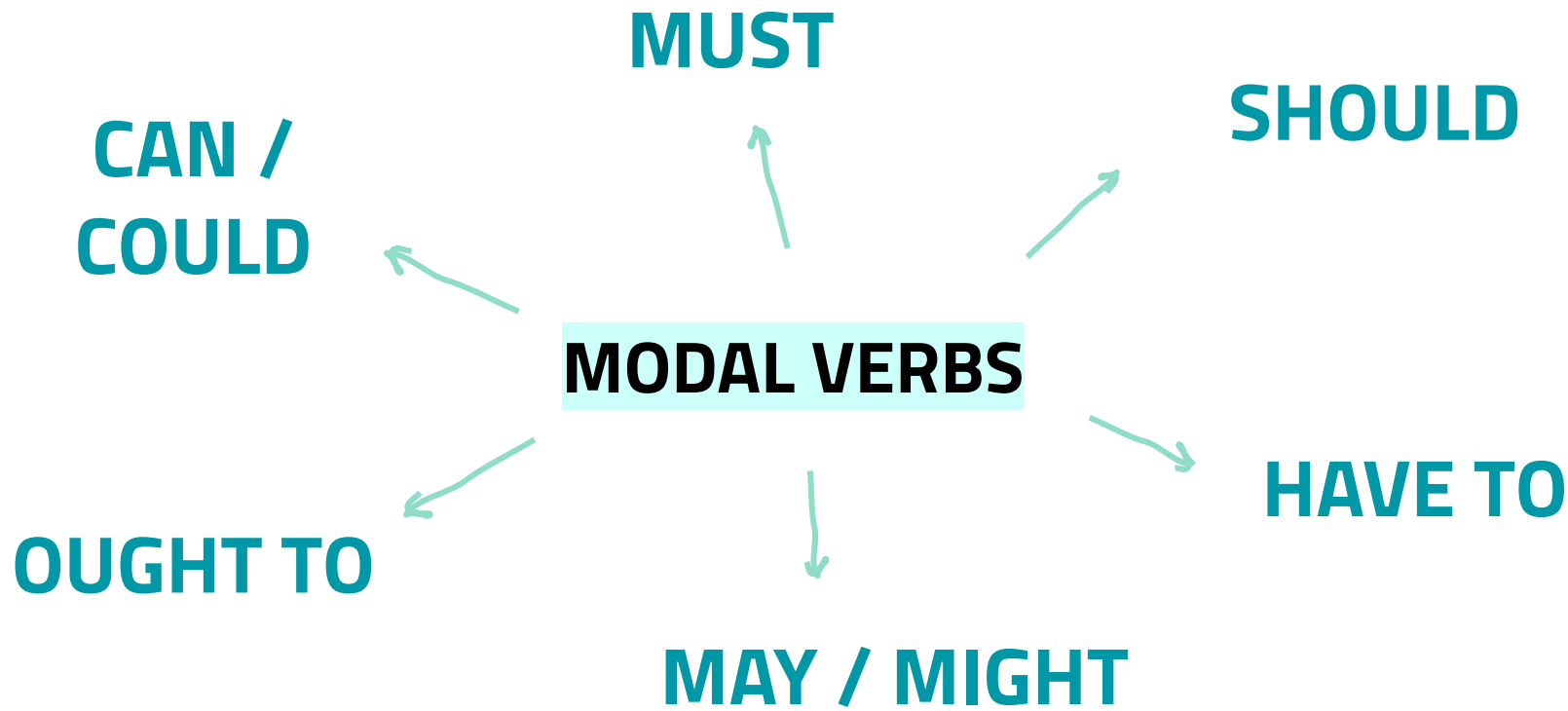
*They're ....each – Они стоят ... каждый.*

*The refund policy is 30/60/90 days with a receipt – Вы можете сделать возврат в течение 30/60/90 дней при наличии чека.*



# Урок 23: МОДАЛЬНЫЕ ГЛАГОЛЫ





# MODAL VERBS

- ★ У них нет окончания -S в 3-м лице единственного числа настоящего времени.

*He **must** do it. She **should** go to work.*

# MODAL VERBS

- ★ У них нет окончания -S в 3-м лице единственного числа настоящего времени.

*He **musts** do it. She **shoulds** go to work.*

# MODAL VERBS

- ★ Вопросительная и отрицательная формы большинства модальных глаголов образуются без вспомогательного глагола.

***Should** I stay? I **shouldn't** stay.*

***Can** you tell me the truth?*



# MODAL VERBS

★ Не употребляются как отдельный член предложения.

*I **should** do it.*

## MODAL VERBS

— *Should I do it?*

— *You should.*

# MUST

- ★ Необходимость по мнению говорящего:

*I **must** go to bed now. I need to get up early.*

- ★ Неизбежное действие, вызванное объективными причинами:

*He **must** understand it.*

- ★ Запреты и официальные ограничения:

*You **must** keep quiet. Visitor **must** not go farther.*

# SHOULD

★ Совет кому-то:

*You **should** call your mom.*

★ “Совет” как бы самому себе:

*I **should** not speak about this.*

★ Необходимость с неодушевленными предметами:

*Pillow cases **should** be changed twice a week.*

## OUGHT TO

Ought to подчеркивает моральную обязанность, долг, зов сердца.

*I **ought to** be there to support my family.*

*I **ought to** make sure she's safe.*

# CAN

- ★ Физическая возможность что-то сделать:

*I **can** swim very well. May **can** study all day long.*

- ★ Возможность, основанная на разрешении:

*— **Can** I go to the party tonight? — No, you **can't**.*

- ★ Возможность, основанная на наличии условий:

*I **can** help you if you want. She **can't** talk to you right now.*

## MAY / MIGHT

★ Вероятность чего-то:

*He **might** pass the test. Lars **might** come back.*

★ Позволение что-то сделать:

*You **may** kiss the bride. You **may** go to the party.*

## HAVE TO


- ★ “Должен” из-за внешних обстоятельств:

*You **have to** write the report till Friday.*

- ★ В отрицательной форме — “не обязательно”:

*I **don't have to** tell you anything.*





# Урок 24: One cup of tea, please



## В ресторане

Appetizers/starters — холодные закуски

garlic bread — чесночный хлеб

cheese platter — сырная тарелка

combo platters — блюдо с разными видами закусок

## В ресторане

### Salads and soups – салаты и супы

garden salad – салат из свежей зелени

Caesar salad – салат Цезарь

tomato soup – томатный суп

chicken noodle soup – суп-лапша

soup of the day – суп дня

**В ресторане**

Sandwiches – сэндвичи

## В ресторане

Main course/Entrée/Main dish — основное  
блюдо

## В ресторане

### Sides — гарниры

french fries — картофель фри

rice — рис

grilled vegetables — овощи на гриле

**В ресторане**

Desserts — десерты

Dessert menu — десертное меню

## В ресторане

Apple pie — яблочный пирог

Cheesecake — чизкейк

*What is chocolate lava cake? — Что такое шоколадный  
лавовый торт?*



## В ресторане

Beverages — напитки

Wine list — алкогольная/винная карта

## В ресторане

Non-alcoholic beverages — безалкогольные  
напитки

Water — вода

Juice — сок

Coffee — кофе

Lemonade — лимонад

Soda — газировка

## В ресторане

Alcoholic beverages — алкогольные напитки

Liqueur — ликёр

Whiskey — виски

Vodka — водка

Beer — пиво

## В ресторане

### Cocktails — коктейли

Mohito — Мохито

Margarita — Маргарита

Whiskey Sour — Виски сауэр

*I'm looking for a sweet cocktail. What can you recommend? —*

*Я хочу сладкий коктейль. Что вы можете  
порекомендовать?*

## В ресторане

Waiter — официант

Waitress — официантка

## В ресторане

*Could I see the menu, please? – Могу я посмотреть меню, пожалуйста?*

*Could I have the dessert menu, please? – Не могли бы вы принести меню десертов?*

*Could I have the wine list, please? – Не могли бы вы принести винную карту?*

## В ресторане

*Are you ready to order? – Вы готовы сделать заказ?*

*Can I start you off with something to drink? – Может быть  
сначала принести вам что-нибудь выпить?*

## В ресторане

*Do you have any specials? – У вас есть фирменные блюда?*

*What's the soup of the day? – Какой сегодня суп дня?*

*What do you recommend? – Что вы порекомендуете?*



## В ресторане

*I'll have/I'd like... – Я хочу/хотел бы заказать...*

## В ресторане

*Would you like anything else? – Желаете что-нибудь еще?*

*Nothing else, thank you – Нет, спасибо.*

*How long will it take? – Сколько это займёт?*

## В ресторане

*I am allergic to... – У меня аллергия на...*

*I am allergic to peanuts – У меня аллергия на арахис.*

*I am a vegetarian – Я вегетарианец.*

*I am vegan – Я веган.*

## В ресторане

*Excuse me! – Прошу прощения!*

*Could we have ...? – Можно нам ...?*

*Could you please bring us ...? – Можете, пожалуйста, принести ...?*

*Could we have one more bottle of wine? – Можно нам ещё одну бутылку вина?*

*Could we have some more bread? – Можно нам ещё хлеба?*

## В ресторане

*This isn't what I ordered – Это не то, что я заказал.*

*My food is cold – Еда холодная.*

*We've been waiting for a long time – Мы уже давно ждем.*

*Is our meal on its way? – Скоро ли будет готово наше блюдо?*

*We are in a hurry – Мы торопимся.*

## В ресторане

*Can I see the manager, please? — Могу я поговорить с администратором?*

## В ресторане

*Can I get this to-go? — Могу я взять это с собой?*

*Coffee to-go — кофе на вынос*

## В ресторане

*Could we get the check, please? — Можно счет, пожалуйста?*

*Can we pay separately?/ Can we get separate checks? — Мы можем  
заплатить раздельно?*

*Let's split it halfway — Давайте разделим пополам.*

*Tips — Чаевые.*



## В ресторане



*Thank you, it was delicious – Спасибо, было превосходно.*

*I really enjoyed it – Мне очень понравилось.*


*I will come again – Я приду снова.*

*My compliments to the chef – Передайте мои комплименты повару.*

*Everything was great – Все было отлично.*



# Урок 25: ПРЕДЛОГИ МЕСТА



# PREPOSITIONS OF PLACE

## AT, ON, IN

Общее правило гласит, что мы используем:

**AT** — для какой-то точки

**ON** — для поверхностей

**IN** — для закрытых пространств или просто “внутри” чего-то

# PREPOSITIONS OF PLACE

Предлог AT в английском языке → когда мы говорим о каком-либо конкретном месте, пункте или ориентире:

*Let's meet **at** the library!*

*There were a lot of people **at** the mall.*

# PREPOSITIONS OF PLACE

AT → когда говорите о зданиях как об определенных пунктах или ориентирах: at the dentist's, at the supermarket, at school, at the shop и т. д.

IN → если хотите подчеркнуть тот факт, что кто-то или что-то находится внутри здания:

*Let's meet **at** the library! Let's meet **in** the library!*  
*I'm still **at** school! I'm still **in** school!*

# PREPOSITIONS OF PLACE

AT с адресами:

*He lives **at** 35 North Hollywood Street.*

AT с глаголом arrive:

*We arrived **at** the airport 20 minutes ago.*

# PREPOSITIONS OF PLACE

**at the corner** — на углу

**at the bus stop** — на автобусной остановке

**at the door** — у двери

**at the end of the road** — в конце дороги

**at the entrance** — у входа

**at the crossroads** — на перекрестке / перепутье

**at the front desk** — на ресепшене

# PREPOSITIONS OF PLACE

Предлог ON → когда говорим о какой-то поверхности: on the desk, on the wall, on the roof, on the Internet и т. д.

Река, пляж и дорога тоже будут поверхностью:

*We built our house **on** the river*

*We built our house **on** the beach*

*I saw a dead animal **on** the road*



# PREPOSITIONS OF PLACE

Также мы используем предлог ON когда говорим о **нахождении** в автобусе, самолете или поезде:

*I like to listen to podcasts when I'm **on** the bus.*

*I can never sleep **on** the plane.*

*I left my wallet **on** the train.*

# PREPOSITIONS OF PLACE

Предлог IN → когда мы хотим указать, что объект находится внутри другого, большего объекта. Это тот случай, когда предлог имеет эквивалент в русском — “В”

*She can't find anything **in** her purse.*

*The medicine is **in** the cabinet.*

*There's no food **in** the fridge.*

# PREPOSITIONS OF PLACE

**in the garden** — в саду

**in New York** — в Нью-Йорке

**in a box** — в коробке

**in my pocket** — в моем кармане

**in my wallet** — в моем кошельке

**in a building** — в здании

**in a car** — в машине (внутри)

# PREPOSITIONS OF PLACE

**BY, NEXT TO, BESIDE, NEAR** — неподалеку

*The cafe is **by / next to / beside / near** the house.*

**BETWEEN** — между

*Her school is located **between** the park and the public library.*

# PREPOSITIONS OF PLACE

**BEHIND** — позади

*I left my jacket **behind** the door.*

**IN FRONT OF** — спереди

*She started talking to the man **in front of** her.*

# PREPOSITIONS OF PLACE

**UNDER** — под чем-то

*My computer is **under** the desk.*

**BELOW** — снизу / ниже чего-то

*You can find the links **below** the video.*

# PREPOSITIONS OF PLACE

**OVER** — выше или накрыто чем-то / больше чем / преодоление преграды

*I put a blanket **over** you last night. She spent **over** \$1000 on this purse.  
She jumped **over** the fence.*

**ABOVE** — выше чем что-то еще но не прямо над ним

*Look at the stars **above**.*

# PREPOSITIONS OF PLACE

**ACROSS** — переход с одной стороны на другую (через)

*She walked **across** the road.*

*He sailed **across** the ocean.*

**TO** — в сторону чего-то

*We went **to** Paris last year.*



# PREPOSITIONS OF PLACE

**INTO** — когда вы двигаетесь внутрь или в центр чего-то

*I don't want to go **into** the woods.*

*Let's go **into** this store.*

*We're driving **into** the city.*

**TOWARD(S)** — в сторону чего-то

*She stood up and walked **toward** me.*

# PREPOSITIONS OF PLACE


**ONTO** — движение на какую-то поверхность

*The water spilled **onto** the floor.*

*We climbed **onto** the roof.*

**FROM** — место откуда кто-то прибыл или где что-то началось

*What time does the flight **from** London arrive?*



# Урок 26: ПРЕДЛОГИ ВРЕМЕНИ



# PREPOSITIONS OF TIME

## AT, IN, ON

В контексте времени все три этих предлога обычно переводятся на русский как “В”: в полночь, в 2002, в понедельник.

Однако, в английском языке они будут употребляться в разных ситуациях.

## PREPOSITIONS OF TIME

AT → с конкретными моментами времени — AT 6PM, AT NOON, AT MIDNIGHT, AT THE MOMENT (исключение AT NIGHT):

*I wake up **at** 6 am.*

## PREPOSITIONS OF TIME

Начало или конец периода — AT THE BEGINNING, AT THE END (исключение IN THE END):

*The author described the main characters **at** the beginning of the story.*

## PREPOSITIONS OF TIME

Время принятия пищи — AT BREAKFAST, AT LUNCH, AT DINNER:

*It was a pleasure meeting you **at** lunch.*

# PREPOSITIONS OF TIME

IN используется

с месяцами — IN MAY, IN JUNE

с временами года — IN WINTER, IN FALL

с годами — IN 1995, IN 2020

с веками — IN THE 21<sup>st</sup> CENTURY

с частями дня — IN THE MORNING, IN THE AFTERNOON



## PREPOSITIONS OF TIME

*My family and I like to go skiing **in** winter.*

*I was born **in** 1987.*

*Her birthday is **in** June.*

# PREPOSITIONS OF TIME

ON используется

с днями недели — ON MONDAY, ON FRIDAY:

*We don't work **on** Sundays.*

с датами — ON DECEMBER 25TH, ON THE 25TH OF DECEMBER

в историях с описанием дня — ON A SUNNY DAY, ON A RAINY DAY:

*He proposed to me **on** a sunny day in July.*

# PREPOSITIONS OF TIME

с временем суток определенного дня — ON MONDAY MORNING, ON FRIDAY NIGHT, ON WEDNESDAY AFTERNOON

с праздниками — ON CHRISTMAS, ON NEW YEAR'S, ON THANKSGIVING

(ИСКЛЮЧЕНИЕ: когда мы говорим конкретно про рождественский ужин или новогоднюю вечеринку, то скажем at Christmas, at New Year's)

## PREPOSITIONS OF TIME

*We met **in** 2006.*

*Let's call him **at** noon.*

*I like swimming **at** night.*

*I try to relax **on** Sundays.*

*Let's get dinner together **on** Saturday night.*

*He was born **in** November.*

## PREPOSITIONS OF TIME

*He was born **on** November 9th.*

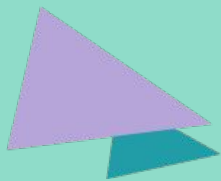
*She looked really good **at** the beginning of the movie.*

*Let's talk about it **at** lunch.*

*I usually feel a little depressed **in** winter.*

*She came home **at** 9PM.*

*We met on a rainy day **in** 1994.*



# Урок 27: ФРАЗОВЫЕ ГЛАГОЛЫ



# PHRASAL VERBS

**GO BACK**



**GO FORWARD**



## PHRASAL VERBS

**to keep on (doing smth)** — продолжать что-то делать

*Let's **keep on** trying.*

**to give up** — сдаваться или бросать что-то

*I **gave up** smoking a month ago.*

*I **gave up** because I felt too tired to continue.*



## PHRASAL VERBS

**to hang out with...** — с кем-то проводить время,  
зависать

*I try to **hang out** with my friends as often as possible.*

**to look for smth** — искать что-то

*She's **looking for** an apartment to rent.*

## PHRASAL VERBS

**to calm down** — успокоиться

*Jack, let's just **calm down** a little and then discuss it.*

**to grow up** — расти, вырасти

*I **grew up** in a typical American suburb.*

## PHRASAL VERBS

**to ask for smth** — просить чего-то

*I'd like to **ask** you **for** advice.*

**to find out** — что-то узнавать

*He **found out** that his wife had an affair.*

## PHRASAL VERBS

**to get in** — куда-то входить, проникать, садиться в машину

*How did you **get in**?*

**to pick up** — поднять, заехать (зайти), узнать, познакомиться (подцепить)

*He **picked me up** on my way to school.*

*I saw a gold ring on the floor and **picked it up**.*

## PHRASAL VERBS

**to look after smth/someone** — ухаживать за кем-то

*My parents are on vacation and I'm **looking after** my younger brother.*

**to get along with someone** — с кем-то ладить

*Jenna doesn't really **get along** with her sister.*

## PHRASAL VERBS

**to check in** — зарегистрироваться на что-то

*You need to **check in** no later than 40 minutes before the flight.*

**to turn out** — выясниться, оказаться, получиться

*It **turned out** that he wasn't the murderer.*

## PHRASAL VERBS

**to work out** — тренироваться, понять, разобраться, спланировать

*She **works out** 3 times a week.*

*We need to **work out** how to get there.*

**to deal with smth/smb** — справляться с чем-то/кем-то

*I'll **deal with** this problem.*

## PHRASAL VERBS

**to do without** — без чего-либо обойтись

*I can't **do without** coffee.*

*She can **do without** makeup.*

**to think over** — обдумывать что-то

*He needs to **think over** my proposal.*



# PHRASAL VERBS

**to turn on/off** — ВКЛЮЧИТЬ/ВЫКЛЮЧИТЬ

*Turn off the light before leaving the room.*

**to take up** — начинать заниматься новым хобби, занимать место/время

*I've **taken up** knitting recently.*

*This couch is **taking up** a lot of space.*

# Урок 29: СТЕПЕНИ СРАВНЕНИЯ ПРИЛАГАТЕЛЬНЫХ

# COMPARISONS

Есть всего три степени сравнения:

- ★ положительная (нечто хорошее)
- ★ сравнительная (нечто лучше)
- ★ превосходная (нечто самое лучшее из всех)

# COMPARISONS

Если прилагательное состоит из 1-го или 2-х слогов → образуем степени сравнения при помощи суффиксов -er (сравнительная) и -est (превосходная):

*light — lighter — the lightest*

*dark — darker — the darkest*

*near — nearer — the nearest*

# COMPARISONS

Если прилагательное оканчивается на согласную с предшествующим кратким гласным звуком → конечная согласная буква удваивается:

*big — bigger — the biggest*  
*hot — hotter — the hottest*

***The hottest** day of the year is usually in July.*

# COMPARISONS

Если прилагательное оканчивается на у с предшествующей согласной → у меняется на i:

*nasty — nast**ier** — the nast**iest***

*crazy — craz**ier** — the craz**iest***

*busy — bus**ier** — the bus**iest***

*Mr. Black is **the busiest** person at the office.*

# COMPARISONS

Для длинных или многосложных прилагательных мы лишь используем слова *more/less*, *most/least* перед прилагательным:

*difficult* — ***more*** *difficult* — *the* ***most*** *difficult*

*difficult* — ***less*** *difficult* — *the* ***least*** *difficult*

# COMPARISONS

*expensive — **more** / **less** expensive — the **most** / **least** expensive*

*One of **the most expensive** houses in the world  
is called The Hidden Hills.*



# COMPARISONS

Третий способ образования — когда все три формы разные:

*good — better — the best*

*little — less — the least*

*bad — worse — the worst*

*much / many / a lot — more — the most*

## COMPARISONS

— *Jack has **a lot** of friends.*

— *I have **more** friends than he does.*

# Урок 30: USED TO / GET USED TO / BE USED TO

# USED TO

**used to + infinitive** → чтобы описать события в прошлом, которые происходили, но сейчас больше не происходят или какие-то наши прошлые привычки и рутины:

*She **used to be** my best friend but our friendship fell apart.*

*I **used to hang out** with my friends every weekend but now I have to study.*

## USED TO

Отрицание: ... **didn't use to**

Вопрос: **did (you) use to ...?**

# USED TO

**used to + infinitive** → только в прошедшем времени – Past Simple.

Чтобы сказать о привычках в настоящее время, мы используем Present Simple + наречия частотности (always, usually...):

*Mark **goes** swimming every Monday and Wednesday.*

*Mark **used to go swimming** every Monday and Wednesday.*

**USED TO**

**BE** USED TO

VS

**GET** USED TO

# USED TO

Мы используем BE used to + something, когда УЖЕ привыкли к чему-то и это состояние.

GET used to something или BE getting used to — это процесс привыкания, не состояние, а действие.

*My parents **are used to helping** me with my homework.*

*My dad **is getting used to driving** me to school.*



## USED TO

Мы используем BE used to + something, когда УЖЕ привыкли к чему-то и это состояние.

GET used to something или BE getting used to — это процесс привыкания, не состояние, а действие.

*I need to **get used to** **cooking** on my own.*

## USED TO

И BE used to, и GET used to используются как с существительными, так и с герундием:

*I'm **used to** **sleeping** 8 hours a day.*

*She **got used to** her **new responsibilities**.*

## USED TO

BE/GET used to может быть использовано как с прошедшим, так и с настоящим и будущим временами:

*I am moving to NYC. I hope I **will get used to using** the subway to get around the city.*

## USED TO

BE/GET used to может быть использовано как с прошедшим, так и с настоящим и будущим временами:

*My mom **wasn't used to not having** any job, so she found being retired very difficult.*

## USED TO

Вместо used to для прошлых привычек мы также можем использовать глагол would:



*I **used to** go to the library every day =  
I **would** go to the library every day.*

## USED TO

WOULD  $\neq$  USED TO  $\rightarrow$  BE, FEEL, SEEM, LOOK, EXIST...

*When I was younger I ~~would be~~ a professional swimmer.*

*When I was younger I **used to be** a professional swimmer.*



# Урок 32: УСЛОВНЫЕ НАКЛОНЕНИЯ



# CONDITIONALS

Условные предложения всегда состоят из двух частей (clauses):

## Условная часть (if-clause)

- ★ приводится условие, при котором возможно действие/следствие

## Основная часть (main clause)

- ★ следствие или результат, зависящий от условия



# ZERO CONDITIONAL

Для ситуаций, когда при определенном условии ВСЕГДА будет определенный результат. Какие-то общеизвестные факты, стопроцентные явления.

**IF + present simple, (THEN) ... present simple**

*If you **heat** water, it **boils**.*

*If a dog **is** angry, it **barks**.*

*I **get** sick **if** I **eat** nuts.*

# ZERO CONDITIONAL

Мы можем без потери смысла заменить if на when в нулевом условном. If - это “если”, то есть случится ли вообще что-то или нет. А вот when - “когда”.

***IF** you heat water, it boils = **WHEN** you heat water, it boils.*

# FIRST CONDITIONAL

Для каких-то реальных ситуаций. Это уже более конкретные ситуации, а не обобщенные факты, как в случае с нулевым условным. Здесь есть реальное условие и реальный результат.

**IF + present simple, (THEN) ... will + infinitive**

***If it rains, I won't go hiking.***

# FIRST CONDITIONAL

Можно также использовать вместо Present Simple в части с условием Present Progressive, если в условии действие происходило бы прямо сейчас.


*If she **is driving** a car now, I **won't call** her.*  
*If he **is having** a meeting, I **will text** him later.*

# FIRST CONDITIONAL

В основной части условных предложений первого типа могут использоваться модальные глаголы: can, may, must, should и другие. Такие предложения могут иметь различные функции, в зависимости от функции модального глагола: способность, разрешение, запрет, совет, необходимость и т.д.

*If you **lend** me your jeans, you **can** take my shoes.*

*If you're **re** a rich person, you **must** pay higher taxes.*



# Урок 33: СТРАДАТЕЛЬНЫЙ ЗАЛОГ



# PASSIVE VOICE

Страдательный залог используется, когда мы хотим подчеркнуть действие (глагол) и дополнение предложения, а не подлежащее. То есть, подлежащее либо менее важно, чем само действие, либо мы не знаем, кто или что является подлежащим:

*My car **was stolen** yesterday.*  
*Someone **stole** my car yesterday.*

# PASSIVE VOICE

Страдательный залог используется, когда мы хотим подчеркнуть действие (глагол) и дополнение предложения, а не подлежащее. То есть, подлежащее либо менее важно, чем само действие, либо мы не знаем, кто или что является подлежащим:

*New York **is known** for its high pace.*

*Many people **know** New York for its high pace.*



# PASSIVE VOICE

Страдательный залог — это не отдельное время. Его можно использовать почти в каждом грамматическом времени.

Дополнение + вспомогательный глагол **to be** + **V3 (past participle)**

**Active:** *Leonardo DiCaprio **portrayed** Jack in Titanic.*

**Passive:** *Jack **was portrayed** by Leonardo DiCaprio in Titanic.*

# PASSIVE VOICE

Отрицательная форма:

Дополнение + вспомогательный глагол **to be** + **NOT** + **V3**

В отрицательных предложениях частица **not** ставится после вспомогательного глагола, а если их несколько, то после первого из них:

*This book **wasn't written** by her.*

# PASSIVE VOICE

Вопрос:

Вспомогательный глагол **to be** + дополнение + **V3**

***Was** this book **written** by her?*

# PASSIVE VOICE

В конец идет то дополнение, на которое делается большее логическое ударение:

*It was painted **in 1989** by a famous artist.*

*It was painted by a famous artist **in 1989**.*

## PRESENT

## PAST

## FUTURE

### SIMPLE

I  
he (she)  
we (you, they)

**am** asked  
**is** asked  
**are** asked

I (he, she)  
we (you, they)

**was** asked  
**were** asked

I (we)  
he (she, you,  
they) will be  
asked

### PROGRESSIVE

I  
he (she)  
we (you, they)

**am** being asked  
**is** being asked  
**are** being asked

I (he, she)  
we (you, they)

**was** being asked  
**were** being asked

### PERFECT

I, we, you, they  
he (she)

**have** been asked  
**has** been asked

I (he, she, we,  
you, they)

had been asked

I, we he, she,  
you, they will have  
been asked

## PASSIVE VOICE

*New York **is known** for its high pace.*

*This book **was written** by her.*

*The contract **will be signed** by tomorrow.*

*A new mall **is being built** in the city.*

*Last time I visited, their house **was being renovated**.*

## PASSIVE VOICE

*The entire project **has been done** in 2 weeks.*

*When I asked you two weeks ago, you told me that it  
**had been done**.*

*The results **will have been announced** by next Monday.*