

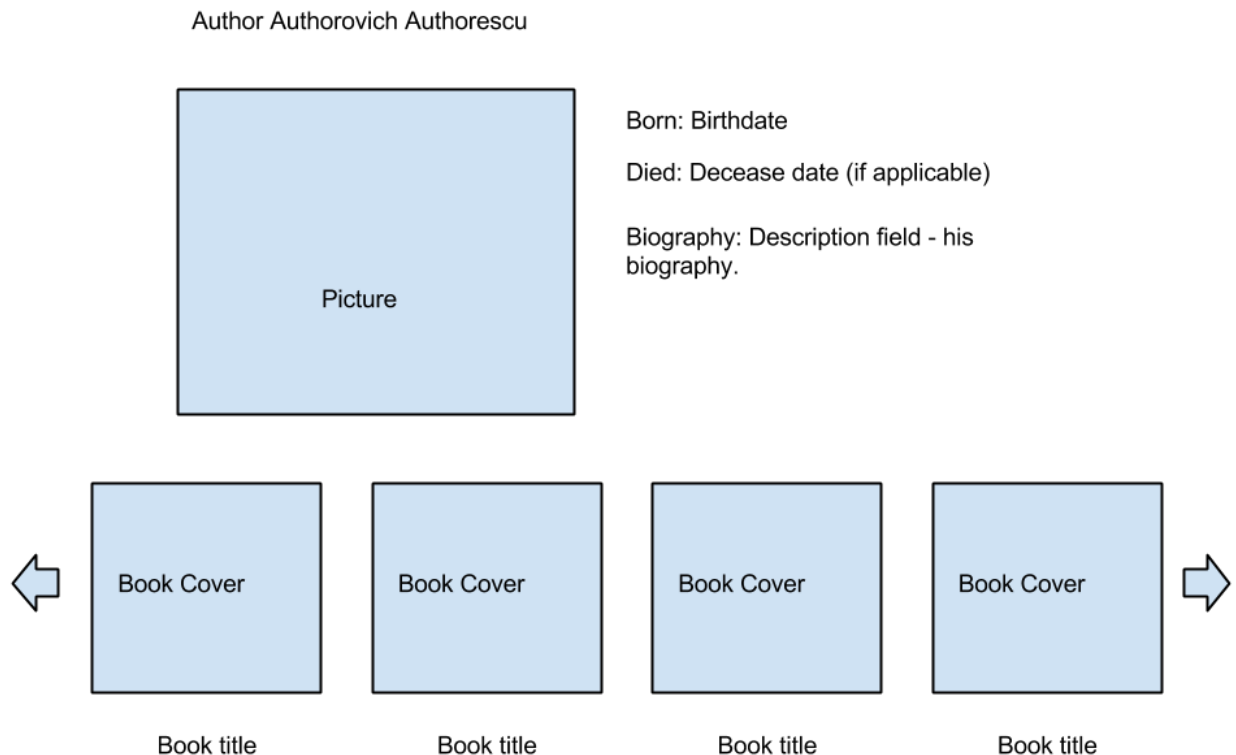
Практическое задание для Drupal School (Drupal 2 Part 1)

О сайте

В предыдущем задании мы уже создали простой сайт который позволяет нам добавлять книги и авторы, связав их между собой. В этом задании мы сделаем сайт более привлекательным путем изменений метода представления страниц автора, книг и категорий, добавления каталога с базовой фильтрацией и дополнительных блоках.

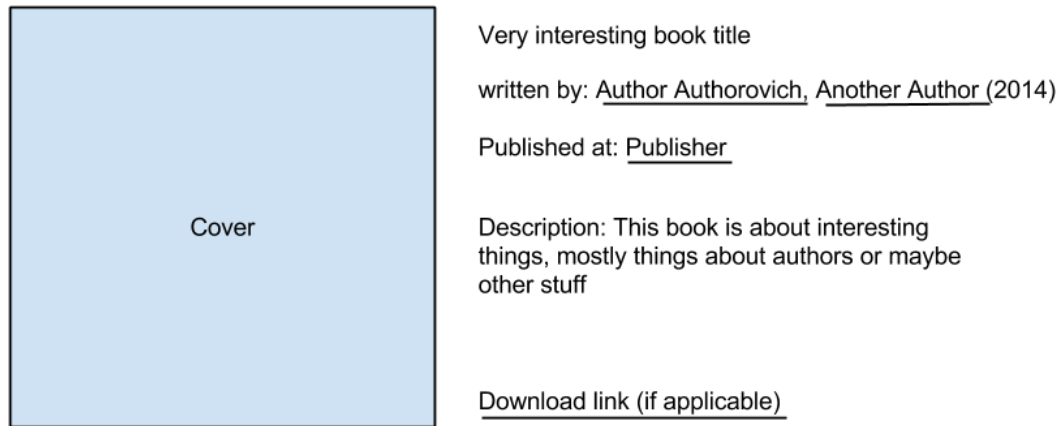
Страница автора

На странице автора доступны вся информация о нем, а также ниже все его книги в виде простой карусели с кнопками прокрутки (блок внизу странице). Страница автора должна иметь путь `siteurl/author/<author's name>`. Размер фотографии (портрета) автора должен быть тот же для всех авторов, вне зависимости от загружаемой картинки. В случае если автор еще жив - поле с его биографией просто будет показываться сразу после даты рождения.

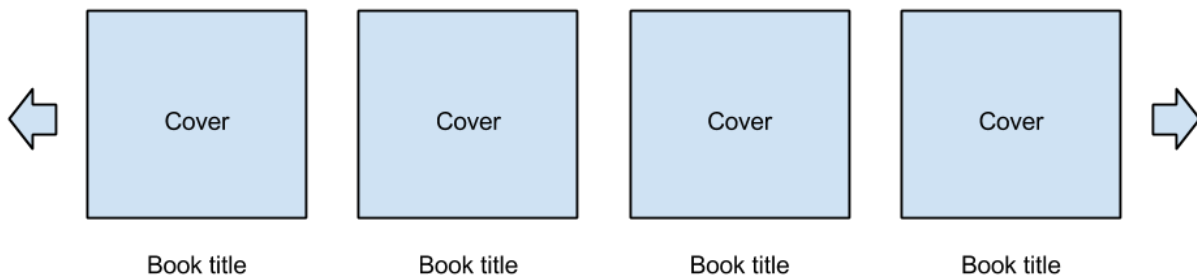


Страница книги

На странице отдельной книги можно ознакомиться со всеми ее деталями и также узнать о книгах схожей тематики (блок с возможностью прокрутки внизу страницы). Авторы книги предоставлены в виде ссылок по которым можно попасть на страницу соответствующего автора. Издатель также предоставляется в виде ссылки которая открывает страницу со всеми книгами от данного издателя. Страница книги имеет путь `siteurl/books/<book's title>`. Вне зависимости от размера загружаемой картины все обложки на странице книги должны быть одинакового размера.




You may also like:



Страница издателя и страница категории

Страница издателя представляет из себя список всех книг от данного издателя, она имеет путь `siteurl/publisher/<publisher's name>`. Страница категорий выглядит также, но имеет путь `siteurl/publisher/<category title>`.



Каталог книг

Каталог книг дает возможность пользователю быстро находить книги которые его интересуют. Он должен иметь путь `siteurl/catalog`. Выглядит также как и страница издателя/категорий. На странице каталога в любой момент времени должно быть не более 16 книг, если же книг больше 16 - внизу должна быть пагинация.

В правой стороне странице должен быть блок со следующими фильтрами:

- Категория (Category) - имеет возможность выбора более чем одного значения
- Издатель (Publisher) - имеет возможность выбора более чем одного значения
- Год (Year) - можно просто список годов, желательно возможность указать период

В блоке с фильтрами должна быть кнопка очистки выборки (Reset) и применения выборки (Apply).

Индекс книг

Индекс книг представляет из себя страницу которая предоставляет пользователю возможность быстрого фильтрации книг по названию. Путь по которому открывается этот индекс: `siteurl/book-index`. Названий книг предоставлены как ссылка к странице книги.

[A](#) [B](#) [C](#) [D](#) [E](#) [F](#) [G](#) [H](#) [I](#) [J](#) [K](#) [L](#) ... [X](#) [Y](#) [Z](#)

[Aaa title](#)

[Aab title](#)

[Aac title](#)

...

Критерии выполнения

- Типы материалов - Книга (Book) и Автор (Author) должны иметь правильные настройки всех полей
- Страницы соответствуют всем требованиям описанными выше
- Вся работа должна находиться на ветке `develop` в репозиторий
- Сайт должен работать после перехода на ветке `develop` (последний комит) и импорта базы данных