

# EduShare Felhasználói Kézikönyv

---

*Verzió: 1.0*

*Dátum: 2025-10-29*

*Készítette: BlueTeam*

## Bevezetés

Az EduShare egy oktatási anyagok megosztására szolgáló webes alkalmazás, amely lehetővé teszi a felhasználók számára a regisztrációt a tananyagok feltöltését és böngészését. A rendszer Angular alapú frontenddel és ASP.NET Core alapú backenddel rendelkezik, Swagger API dokumentációval.

## Rendszerkövetelmények

- Angular CLI
- Node.js
- .NET Core SDK
- Visual Studio (backendhez)
- Visual Studio Code (frontendhez)
- Modern böngésző (Chrome, Edge, Firefox)

## Telepítési útmutató

### Frontend (Angular)

- Nyissa meg a projektet Visual Studio Code-ban.
- Telepítse a függőségeket:  
`npm install`
- Indítsa el a fejlesztői szerveret:  
`ng serve`
- Nyissa meg a böngészőt és látogassa meg a `http://localhost:4200` címet.

### Backend (ASP.NET Core)

- Nyissa meg a backend projektet Visual Studio-ban.
- Ellenőrizze a szükséges NuGet csomagokat.
- Futtassa az `update-database` parancsot.
- Indítsa el az alkalmazást.
- Swagger API dokumentáció elérhető a `http://localhost:5001/swagger` címen.

## Használati útmutató

### Login oldal

### EduShare


#### Login

Email

Password

Login

New to EduShare? [Register](#)



Lépések:

- Lépjen be a fiókjába az email cím és jelszó párosával.

### Regisztráció oldal

### EduShare

#### Register

Email

First name


Last name

Password

Password again

Register

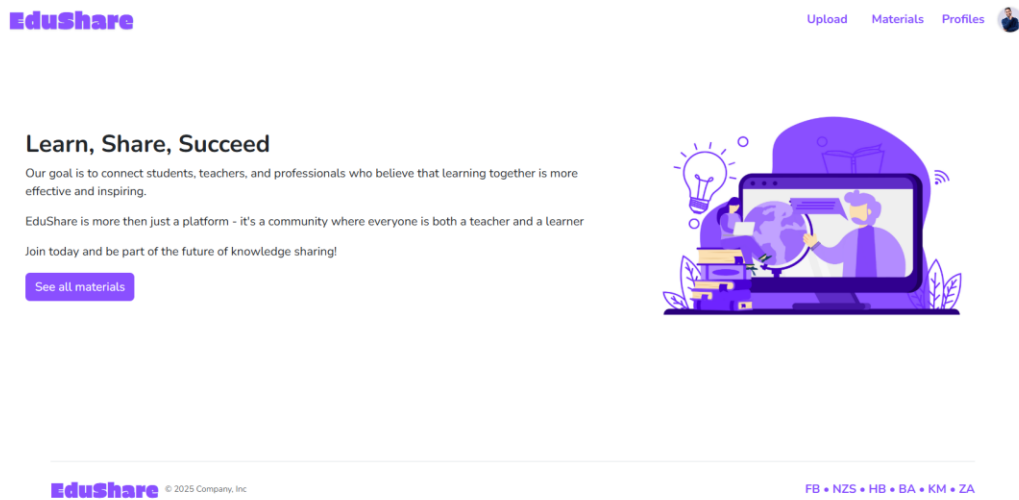
Already have an account? [Login](#)



Lépések:

- Ha nincs még fiókja regisztráljon egyet az alábbi oldalon.

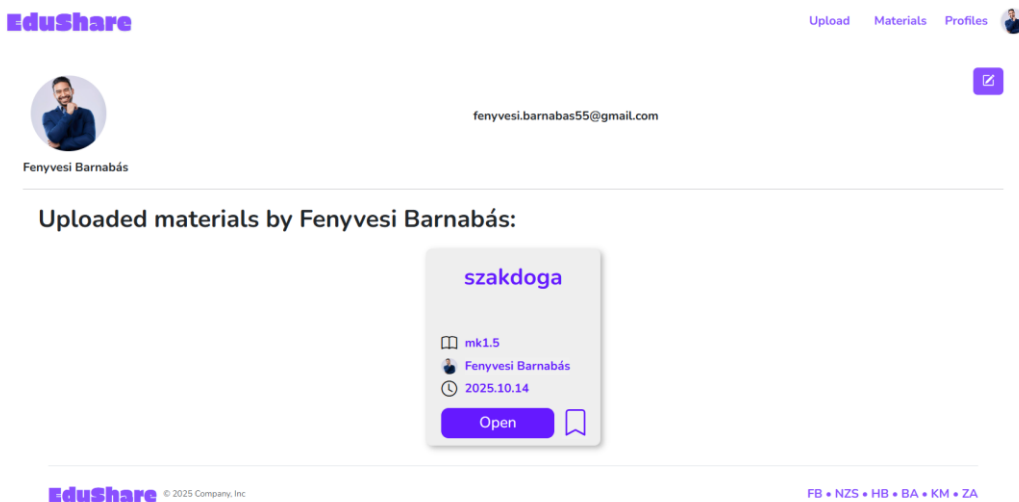
## Főoldal



### Lépések:

- A főoldalon láthatja a legfontosabb információkat és a felső navigációs sávot használva válthat az oldalak között.

## Profil oldal



### Lépések:

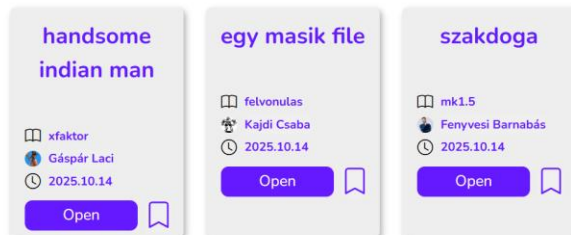
- A profilján láthatja az eddig feltöltött anyagait
- Testreszabhatja a profilját

## Tananyagok oldal

EduShare

Upload Materials Profiles 

Uploaded materials:



EduShare © 2025 Company, Inc.

FB • NZS • HB • BA • KM • ZA

Lépések:

- A Materials fülön tud keresni a már feltöltött tananyagok között

## Tananyag feltöltés

EduShare

Upload Materials Profiles 

### Create material

Title \*

Title is required.

Subject \*

Subject is required.

Description

max. 1500 characters

0/1500 characters

File upload \*

Fájl kiválasztása

Nincs fájl kiválasztva

Choosing a file is required.

Save

Lépések:

- Adja meg a tananyag címét
- Válassza ki a tantárgyat
- Adjon hozzá egy leírást
- Töltsön fel egy fílet

## Összes felhasználó listája

EduShare





Upload

Materials

Profiles



### Users list

 Gáspár Laci	hog.rider@laci.com	<a href="#">View</a>
 Fenyvesi Barnabás	fenyvesi.barnabas55@gmail.com	<a href="#">View</a>
 Kajdi Csaba	sanyi@gmail.com	<a href="#">View</a>
 Miklós Sipos	sipsm@gamil.com	<a href="#">View</a>

EduShare © 2025 Company, Inc

FB • NZS • HB • BA • KM • ZA

- Profiles fülön meg tudja tekinteni a felhasználókat

## Hibakeresés és tippek

- Ellenőrizze, hogy minden szükséges csomag telepítve van.
- Ha az Angular nem indul, futtassa újra az npm install parancsot.
- Backend hibák esetén ellenőrizze a connection stringet és az adatbázis elérhetőségét.

## Kapcsolattartási információk

További információért vagy segítségért forduljon az adminhoz.