







Přístup do občanského portálu

1. Otevřete webovou adresu <https://brych-dotazniky.apps.talxis.com/>.
2. Po načtení dojde k zobrazení přihlašovací stránky identity občana. Pro pokračování zvolte jednu z nabízených možností testovacích profilů.

Přihlášení pomocí Identity občana do:
Dotazniky

Pomocí čeho se chcete přihlásit?

Státní prostředky Bankovní identita Ostatní prostředky

-  Mobilní klíč eGovernmentu ⓘ >
-  eObčanka ⓘ >
-  NIA ID (dříve „Jméno, Heslo, SMS“) ⓘ >
-  Testovací profily (LoA Low) ⓘ >
-  Testovací profily (LoA High jako eObčanka) ⓘ >
-  Testovací profily (LoA Substantial jako SMS) ⓘ >

3. Po zvolení jedné z možností dojde k zobrazení dialogu pro výběr testovacího profilu. Pro pokračování stačí vybrat jakýkoliv z nabízených profilů a kliknout na tlačítko *Přihlásit*.

Vyberte profil

Noskova1 ▼

Profil ztotožněný jako Noskova

PŘIHLÁSIT

4. Následně Vám bude zobrazen dialog pro udělení souhlasu s předáním údajů. Na tomto dialogu není nutné nic měnit a stačí pokračovat kliknutím na tlačítko *JEDNORÁZOVÝ SOUHLAS*.

Souhlas s předáním následujících údajů pro:
Dotazníky

Tyto vaše údaje z registrů potřebuje pro přihlášení a služby Dotazníky. Bez udělení souhlasu s předáním těchto údajů nemusí dojít k přihlášení nebo nebudete moci využít všech služeb portálu.

☒ Údaje slouží pouze pro tento portál a budou mu předány zabezpečenou metodou.

☐ PŘÍJMENÍ
☐ JMÉNO
☐ DATUM NAROZENÍ
☐ MÍSTO NAROZENÍ
☐ JE STARŠÍ NEŽ
☐ VĚK
☐ ZEMĚ NAROZENÍ
☐ E-MAILOVÁ ADRESA PRO VÝDEJ


☒ ZOBRAZIT PŘEDÁVANÉ ÚDAJE

[NECHCI POSKYTNOUT ÚDAJE](#)

POZNÁMKA: Jelikož přihlášení probíhá skrze testovací rozhraní NIA, je možné, že na Vás během přihlášení vyskočí chybová hláška o nemožnosti zpracování požadavku. Jedná se o chybu způsobenou změnami na straně NIA, kterou většinou do pár hodin opraví. Pokud na Vás tedy tato chybová hláška vyskočí, zkuste se prosím přihlásit znovu o něco později.

5. Pokud dojde k zobrazení následujícího dialogu, pokračujte prosím kliknutím na tlačítko *Create*.

< Cancel



CZ/CZ/980c8689-af34-4a81-b340-9992be4ddfa2

6. Následně budete přesměrováni do občanského portálu pro vyplnění formulářů. Formulář můžete začít vyplňovat rozkliknutím odkazu konkrétního formuláře. Do formuláře samozřejmě nemusíte vyplňovat reálné údaje.

Město Brandýs nad Labem PN PETRA NOSKOVÁ

Formuláře Moje formuláře

Vyplnit formulář Vyhledat

Název	Poslední změna
Ohlášení k místnímu poplatku ze psů	18. 11. 2023
Žádost o zřízení vyhrazeného stání pro imobilní osobu	17. 11. 2023
Žádost o vydání rybářského lístku	17. 11. 2023
Ohlášení k místnímu poplatku z pobytu	17. 11. 2023
Žádost o souhlas s využitím veřejného prostranství na pozemcích ve vlastnictví města	17. 11. 2023

1 - 5 z 5 Stránka: 1

7. Všechny Vaše odeslané a rozpracované formuláře si můžete zobrazit pomocí nabídky *Moje formuláře*.

Město Brandýs nad Labem PN PETRA NOSKOVÁ

Formuláře Moje formuláře

Vyhledat

Rozpracované

Název	Poslední změna
Ohlášení k místnímu poplatku z pobytu	17. 11. 2023
Ohlášení k místnímu poplatku z pobytu	17. 11. 2023
Žádost o souhlas s využitím veřejného prostranství na pozemcích ve vlastnictví města	17. 11. 2023
Ohlášení k místnímu poplatku ze psů	17. 11. 2023
Žádost o souhlas s využitím veřejného prostranství na pozemcích ve vlastnictví města	17. 11. 2023
Ohlášení k místnímu poplatku ze psů	17. 11. 2023
Žádost o zřízení vyhrazeného stání pro imobilní osobu	17. 11. 2023

1 - 24 z 24 Stránka: 1

8. Každé rozkliknutí formuláře v záložce *Formuláře* vytvoří novou instanci formuláře. Může se tedy stát, že v nabídce *Moje formuláře* uvidíte jeden formulář vícekrát. Nejedná se o chybu, ale o účelové chování, aby každý, kdo se na testovací profil přihlásí mohl formulář vyplnit. Finální verze Vám na jeden formulář vícekrát odpovědět neumožní.

9. Portál zatím nemá vyřešené odhlášení, pokud si tedy přejete změnit testovací profil, je nutné otevřít [anonymní okno prohlížeče](#) a přihlásit do portálu skrze něj.