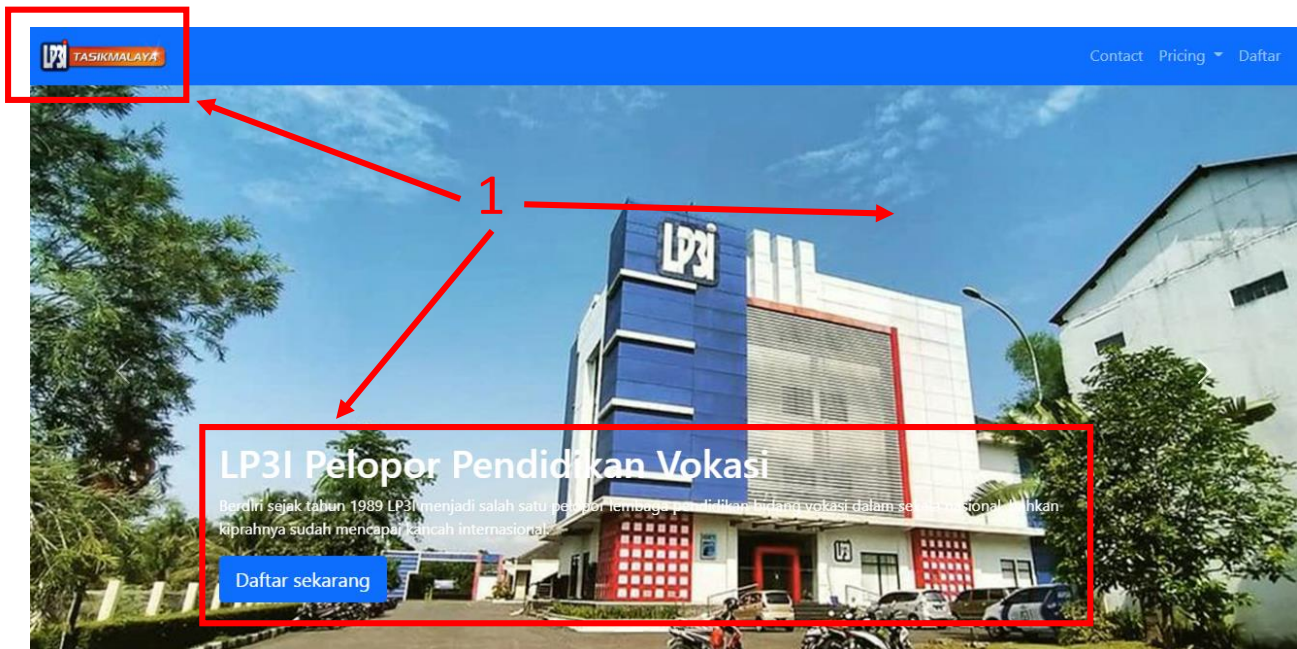


WEB FUNDAMENTAL – TUGAS 5

**SEBELUM MENGERJAKAN DAN MENGUMPULKAN TUGAS, BACA DULU
KETENTUANNYA!!!**

1. A. Ubah logo menggunakan logo LP3I yang anda kreasikan sendiri.
B. Ubah masing-masing nama header slide/carousel beserta detail text nya sesuai dengan gambar (ubah seluruh detail slidenya) dan jangan lupa ubah nama tombolnya juga.
C. Ganti 3 gambar slide/carousel dengan gambar yang berhubungan dengan LP3I (buat sendiri gambarnya).

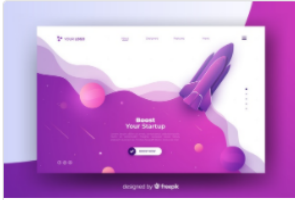





2. Ubah 3 komponen ini sesuai dengan kelebihan LP3I yang kalian rasakan. Ubah nama headernya, isi/keterangannya, dan ubah juga nama tombolnya.

Penempatan Kerja	Link and Match	Lokasi Strategis
Fokus utama LP3I adalah agar lulusannya dapat diserap secara langsung dan secepat mungkin oleh para pelaku usaha dan industri, oleh karena itu maka LP3I memberikan pelayanan penempatan kerja.	Konsep pendidikan yang selalu mengedepankan kesesuaian kurikulum dengan kebutuhan dunia industri yang selalu berkembang dari waktu ke waktu merupakan rahasia kesuksesan LP3I.	Sudah lebih dari 30 cabang LP3I berdiri dan tersebar di seluruh kabupaten/kota di Indonesia, dengan mengedepankan lokasi yang strategis agar akses kampus makin mudah diakses.
Primary button	Primary button	Primary button

3. A. Tambahkan 1 card untuk jurusan Teknik Otomotif (layoutnya tergantung desain kalian sendiri).
- B. Ubah gambar menggunakan gambar kalian sendiri (buat desain yang bagus).
- C. Teks dan tombol boleh disamakan.

Pilihan Jurusan

 <p>Infomatika Komputer</p> <p>Peserta didik akan mendapatkan skill dalam menjalankan sistem informasi, pengelolaan administrasi jaringan, merancang program, aplikasi dan website dalam berbagai medium, serta memahami konsep dalam membuat laporan serta aplikasi pengolahan media presentasi dalam bentuk angka dan dapat dipadukan dalam bentuk VBA.</p> <p>Daftar Sekarang</p>	 <p>Office Management</p> <p>Peserta didik akan mendapatkan skill dalam mengelola bisnis secara manajemen baik dengan cara digital maupun konvensional, dilatih agar mampu melakukan administrasi yang baik perihal komunikasi (lisan dan tulisan) dan keuangan, mampu bekerja secara efisien dalam pekerjaan, rekrutmen dan administrasi perpajakan perusahaan.</p> <p>Daftar Sekarang</p>	 <p>Komputer Akuntansi</p> <p>Peserta didik akan mendapatkan skill perancangan, analisa dan pelaporan terkait keuangan dan perpajakan. Dimulai dari penyajian laporan keuangan secara umum, memahami laporan hasil audit, menyusun SOP kerja, menghitung dan melaporkan pajak (SPT tahunan) pribadi dan wajib pajak badan usaha.</p> <p>Daftar Sekarang</p>	 <p>Business Administration</p> <p>Peserta didik akan mendapatkan skill pengelolaan administrasi dan dokumen bisnis pada perdagangan domestik maupun internasional. Juga akan mendapatkan kemampuan mekanisme, terminologi dan cara bertransaksi di perdagangan internasional serta konsep dan manajemen penjualan berbasis teknologi.</p> <p>Daftar Sekarang</p>
--	---	--	---

4. A. Tambahkan 1 table/section untuk Pricing Diamond.
- B. Untuk Bronze, Silver, dan Gold samakan desainnya seperti bagian Bronze pada contoh gambar dibawah ini, untuk Diamond samakan desainnya dengan desain bagian yang Gold seperti gambar dibawah ini.
- C. Teks isi dan button bisa disamakan, kalau mau dibedakan juga tidak apa-apa.

Rincian Biaya

Kami memberikan berbagai macam pilihan skema pembayaran yang dapat anda gunakan.

Bronze	Silver	Gold
<p>Rp15.000.000/thn</p> <p>Belum included PSPL & Kunjungan Industri Biaya pendidikan 1 tahun Sertifikat Ujikom Nasional Non-Beasiswa</p> <p>Daftar Sekarang</p>	<p>Rp14.000.000/thn</p> <p>Belum included PSPL Biaya pendidikan 1 tahun Sertifikat Ujikom Nasional Non-Beasiswa</p> <p>Daftar Sekarang</p>	<p>Rp12.000.000/thn</p> <p>Included PSPL & Kunjungan Industri Biaya pendidikan 1 tahun Sertifikat Ujikom Nasional Beasiswa Pendidikan</p> <p>Hubungi Kami/button></p>

5. A. Buat form yang sama seperti contoh. Ganti teks yang ada disamping kiri dengan teks yang menurut anda sesuai.
B. Cantumkan nama kalian dalam bagian footer.

Daftar sekarang dan dapatkan banyak keuntungan.

Jangan sampai melewati kesempatan untuk menjadi salah satu bagian dari keluarga besar LP3I & dapatkan berbagai keuntungan serta promo-promo menarik lainnya.

☐ Remember me

By clicking Sign up, you agree to the terms of use.

All right reserved | © IK20B 2021

PENGUMPULAN:

1. Kerjakan dengan menggunakan bootstrap
2. Seluruh file yang digunakan disimpan dalam sebuah folder dengan nama: WebFun-Tugas5-NamaLengkap
3. Arsipkan folder dengan software archiving (WinRar, WinZip, dll) dengan nama file yang sama dengan poin 2.
4. Tugas dikumpulkan HANYA MELALUI LMS.
5. Batas pengumpulan tanggal 2 April 2021.

.: SELAMAT MENGERJAKAN, SEMOGA ILMUNYA BERKAH, AMIN .: