

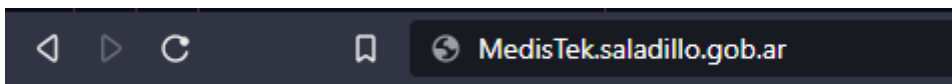
<b>"G2Medicamentos"</b>	
<b>Grupo 2</b>	
Versión 1.0	Fecha: 07/08/2021

# Introducción

En este proyecto trabajamos para realizar una buena, automática e intuitiva gestión de medicamentos, en este el administrador podrá hacer operaciones tales como: Agregar, Editar, Eliminar, medicamentos luego podrá imprimir y exportar a Excel o PDF, como también Agregar Caps, que estos podrán solo visualizar, Agregar, Editar, imprimir y exportar a Excel o PDF, este no podrá Agregar Caps, ni Eliminar medicamentos.

## Acceso al sistema

¿Cómo ingreso al sistema? te preguntarás, bueno básicamente tenes que ingresar el siguiente link en tu navegador preferido:  
"MedisTek.saladillo.gob.ar"



"G2Medicamentos"	
Grupo 2	
Versión 1.0	Fecha: 07/08/2021


# Ingreso al sistema

Para ingresar al sistema deberás ingresar sesión con los datos de tu Cap o del administrador en el caso de que seas uno, en la pantalla te aparecerán 2 renglones para rellenar datos uno para el nombre del caps, o del administrador y otro para la contraseña marcados en rojo como en la siguiente imagen.


**Iniciar Sesion**

**Ingresa**

*NOMBRE DEL CAPS/USUARIO ADMIN*

 Nombre del Caps/Usuario Admin

*CONTRASEÑA:*

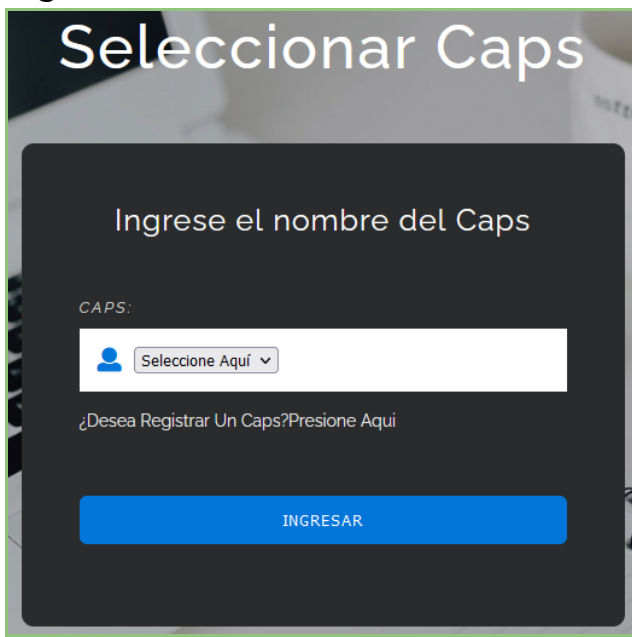
 Contraseña

**INGRESAR**

“G2Medicamentos”	
Grupo 2	
Versión 1.0	Fecha: 07/08/2021

## Sección Administrador

Lo primero que verás al iniciar sesión como Admin sera una página en que aparezca un botón que al presionar se mostrarán los Caps registrados como en la siguiente imagen



al seleccionar alguno de estos, ingresarás a la página del Caps seleccionado y podrás ver, agregar, editar y eliminar cualquier dato de las solapas del Caps

Inventario	Stock Inicial	ClsBotiquin	Clearing	Salidas	Recetas	Elegir mes	aplicar	👤
------------	---------------	-------------	----------	---------	---------	------------	---------	---

Agregar

Buscar

Codigo	Medicamento	Cantidad recibida	accion
No se encontraron resultados			

Mostrando registros del 0 al 0 de un total de 0 registros

Anterior
Siguiente

“G2Medicamentos”	
Grupo 2	
Versión 1.0	Fecha: 07/08/2021

## ¿Cómo puedo agregar Caps?

Para agregar un Caps deberás de iniciar sesión como administrador, en la misma pestaña que seleccionas el Caps al que deseas ver también aparece otro botón para registrar un caps, se te redirigirá a otra pagina ahi veras todos los caps como otros administrados en el caso de que haya, clickeas en el botón agregar, se te redirigirá a otra pagina nuevamente y ahi agregas sus datos y listo ya registraste un Caps o un admin. como en la siguiente imagen:



The screenshot shows a web application interface. At the top, there is a dark blue header bar. On the left, there are icons for Excel, PDF, and a printer. On the right, there are two buttons: 'Agregar' and 'Ir atras', both highlighted with an orange border. Below the header, there is a search bar labeled 'Buscar'. The main content area features a table with the following columns: 'Rol', 'Nombre', and 'Accion'. The table contains six rows of data. At the bottom of the table, there is a status bar that reads 'Mostrando registros del 1 al 6 de un total de 6 registros'.

Rol	Nombre	Accion
Admin	ADMIN	 
Admin	ADMIN#2	 
Caps	CAPS	 
Caps	CAPS#2	 
Caps	CAPS#3	 
Caps	CAPS#4	 

Mostrando registros del 1 al 6 de un total de 6 registros

Ya agregado el usuario se te recargara la pagina con el nuevo usuario y para volver hacia atrás debes de clickear en el botón “Ir atrás”

<b>"G2Medicamentos"</b>	
<b>Grupo 2</b>	
Versión 1.0	Fecha: 07/08/2021

Para seleccionar que tipo de usuario quieres agregar hay un boton que dice rol ahi seleccionas si es un caps o un admin. como en la siguiente imagen:

**Registrar Usuario**

**Complete los datos**

*NOMBRE DEL CAPS* *CONTRASEÑA*

Caps de Testeo #10 Contraseña123

*IDROL*

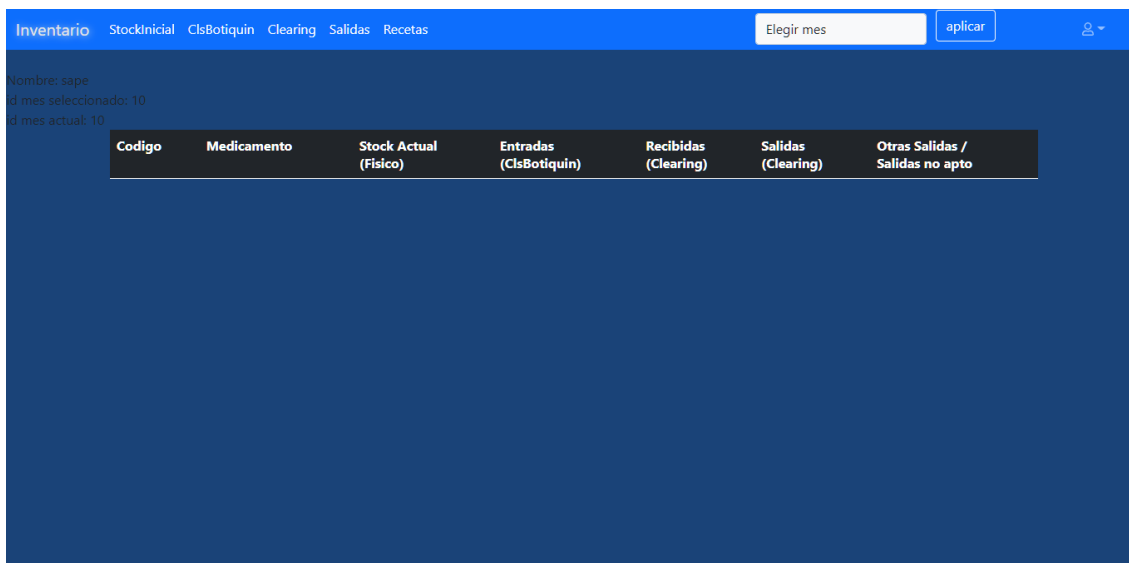
Caps

**Registrarse**

<b>“G2Medicamentos”</b>	
<b>Grupo 2</b>	
Versión 1.0	Fecha: 07/08/2021

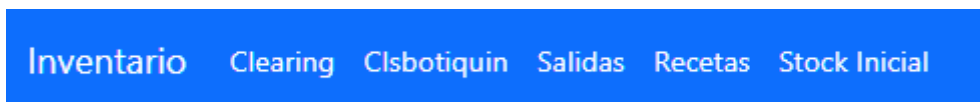
## Sección Caps

Lo primero que verás al iniciar sesión como un Caps será una página parecida a la siguiente:



### *¿Para qué sirve la barra azul?*

En la parte superior verás una barra azul con las solapas Inventario, Clearing, Clsbotiquin, Salidas, Recetas y Stock Inicial como en la siguiente imagen



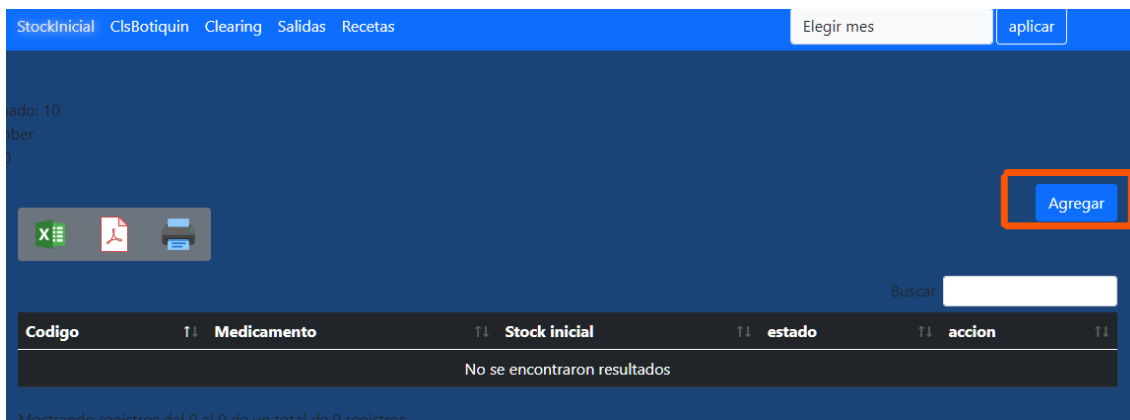


<b>"G2Medicamentos"</b>	
<b>Grupo 2</b>	
Versión 1.0	Fecha: 07/08/2021

# Sección Funcionalidades de la página

## *¿Cómo puedo agregar un medicamento?*

En el caso de que falte un medicamento haya que agregarlo por alguna razón deberás ir a la solapa stock inicial y presionas en el botón agregar, como en la siguiente imagen. (todo esto marcado en rojo)



Luego se abrirá una pestaña donde deberás rellenar los campos.



“G2Medicamentos”	
Grupo 2	
Versión 1.0	Fecha: 07/08/2021

## *¿Solo el administrador puede?*

Si, solo el puede ya que esto está implementado como una medida de seguridad

## *¿Cómo puedo enviar un medicamento a otro Caps?*

Primero deberás de ir a la barra superior presionar en Clearing y luego presionar en el botón enviar, como en la siguiente imagen.

“G2Medicamentos”	
Grupo 2	
Versión 1.0	Fecha: 07/08/2021

Luego se abrirá una pestaña donde deberás rellenar los campos.

El formulario 'Agregar' tiene un fondo oscuro con los siguientes campos:

- Fecha:** Un campo de texto con el formato 'dd/mm/aaaa' y un icono de calendario a la derecha.
- Codigo Medicamento:** Un campo de texto vacío.
- Cantidad:** Un campo de texto vacío.
- enviar a:** Un menú desplegable con la opción 'Selecciona:' y una flecha hacia abajo.
- Botones:** Dos botones azules en la parte inferior: 'Agregar' y 'Volver al Datatable'.

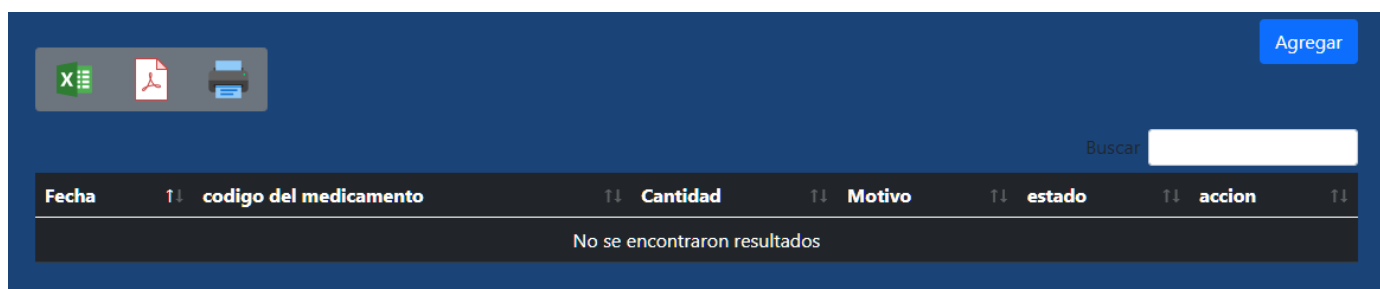
## ¿Cómo puedo ver las entradas de medicamentos de otros Caps?

Primero deberás de ir a la barra superior azul, a la solapa Clearing, al visualizar la tabla verás un campo “Recibido/Enviado” ahí verás que es recibido o enviado y el nombre del caps del cual lo recibiste

“G2Medicamentos”	
Grupo 2	
Versión 1.0	Fecha: 07/08/2021

## ¿Cómo puedo agregar una salida no apta u otras salidas?

Para agregar una salida no apta u otras salidas deberás de ir a la barra superior presionar en Salidas y luego presionar en el botón agregar,



como en la siguiente imagen.

Luego se abrirá una pestaña donde deberás rellenar los campos, para especificar si es una salida no apta u otras salidas deberás de presionar el botón que dice motivo y saldrán 2 opciones, salida no apta u otras salidas y seleccionas la que quieres.

<b>"G2Medicamentos"</b>	
<b>Grupo 2</b>	
Versión 1.0	Fecha: 07/08/2021

## *¿Que es Clsbotiquin?*

Aquí se carga el detalle de las cajas de medicamento recibidas durante el mes.

Para agregar en Clsbotiquin deberás de ir a la barra superior presionar en Clsbotiquin y luego presionar en el botón agregar. se abrirá una pagina y ahí ingresar los datos como en la siguiente imagen:

**Agregar**

Codigo

Medicamento

Stock inicial

Agregar Volver al Datatable

## *¿Cómo puedo agregar una Receta?*


Para agregar una receta deberás de ir a la barra superior presionar en Recetas y luego presionar en el botón agregar.

Luego se abrirá una pestaña para rellenar los datos como en la siguiente imagen.

"G2Medicamentos"	
Grupo 2	
Versión 1.0	Fecha: 07/08/2021

# Agregar

Fecha




Apellido

Nombres

Tipo DNI

Nro. DNI

Fecha de nacimiento



Sexo

Diagnostico 1

Diagnostico 2

Codigo 1

Cantidad 1

Codigo 2

Cantidad 2


Agregar

Volver al Datatable

“G2Medicamentos”	
Grupo 2	
Versión 1.0	Fecha: 07/08/2021

## *¿Puedo editar si me equivoque al ingresar en alguna tabla?*

Si, lo puede hacer cualquier usuario ya sea administrador o un caps solo deberás de ir al registro que hayas ingresado mal y presionar en el botón de la siguiente imagen.



## *¿Para qué sirve deshabilitar medicamentos/usuarios? ¿Solo el administrador puede?*

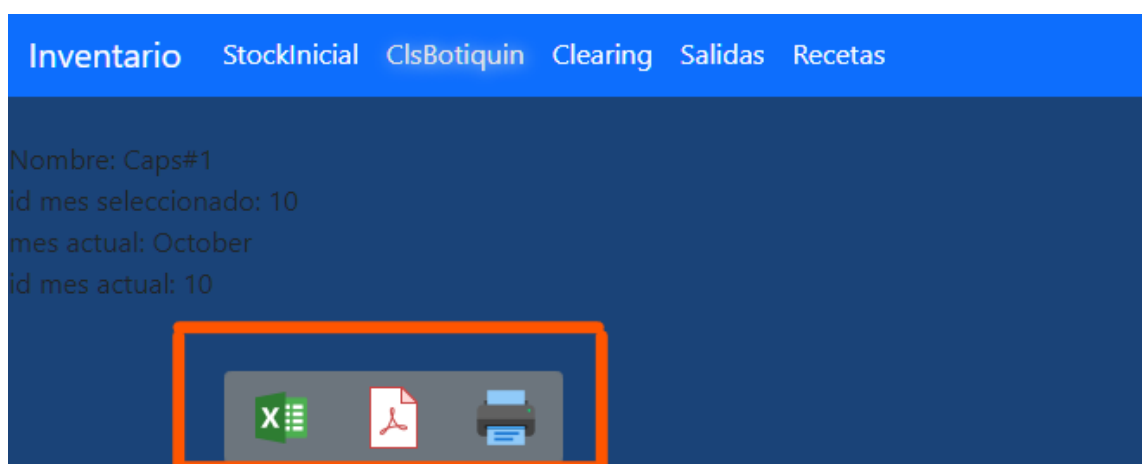
No solo el administrador podrá deshabilitar medicamentos sino también el caps.

en caso del administrador puede deshabilitar medicamentos o usuarios con el siguiente icono.



## *¿Puedo exportar la tabla?*

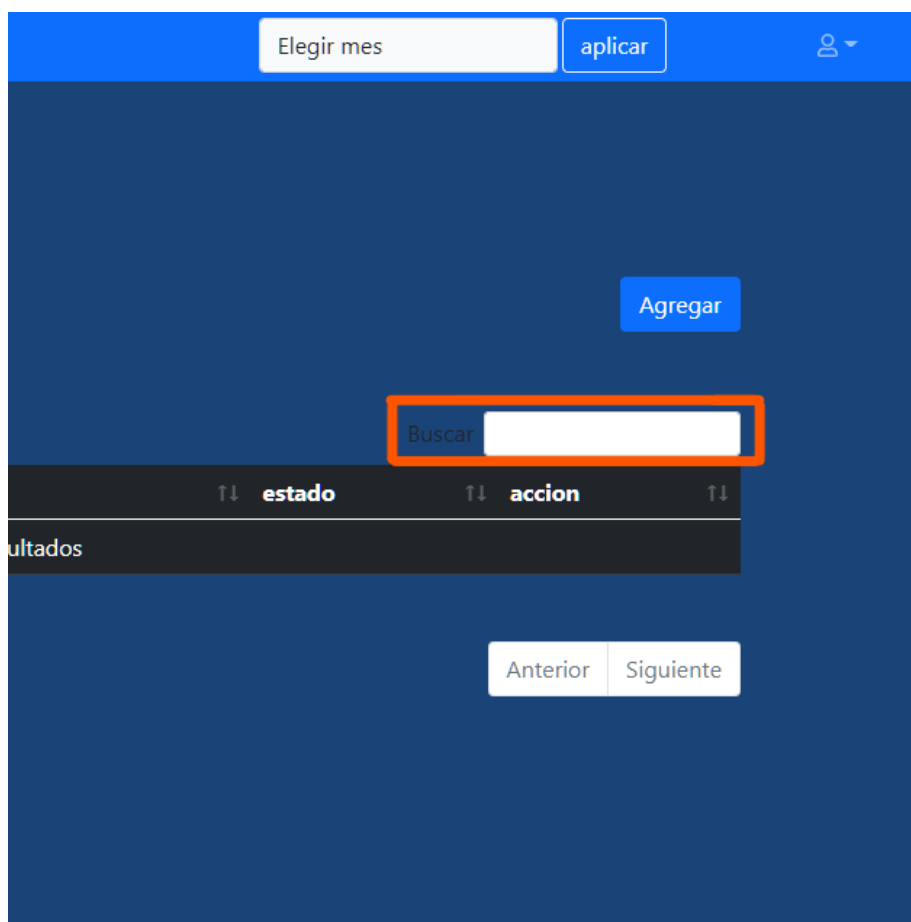
Si, puedes exportar los datos de la tabla a excel, PDF e imprimirlos ¿como? sencillo solo deberás ir a la solapa en la barra azul que desees exportar, dentro de la misma verás 3 botones arriba de la tabla que tienen una imagen para cada función. como verás en la siguiente imagen:



“G2Medicamentos”	
Grupo 2	
Versión 1.0	Fecha: 07/08/2021

## ¿Cómo puedo buscar rápidamente un medicamento o algo en específico?

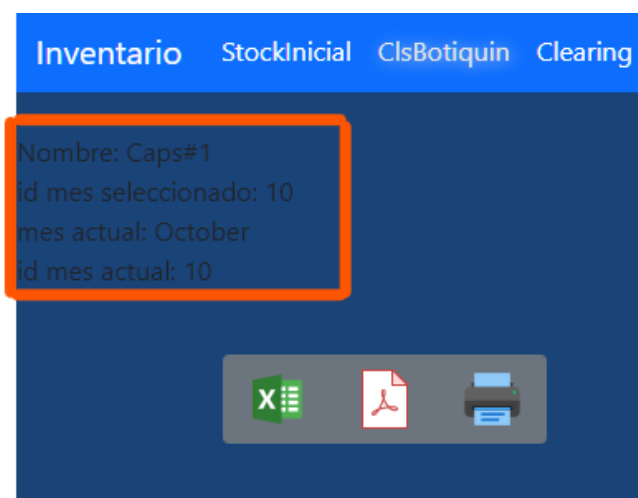
Para buscar algo en específico como por ejemplo un medicamento deberás de ir a la solapa en donde quieras buscar por ejemplo cls botiquín y buscar el medicamento, solo debes de clickear y escribir el nombre del medicamento que quieras, como cualquier cosa que quieras buscar donde se especifica en rojo en la siguiente imagen



“G2Medicamentos”	
Grupo 2	
Versión 1.0	Fecha: 07/08/2021

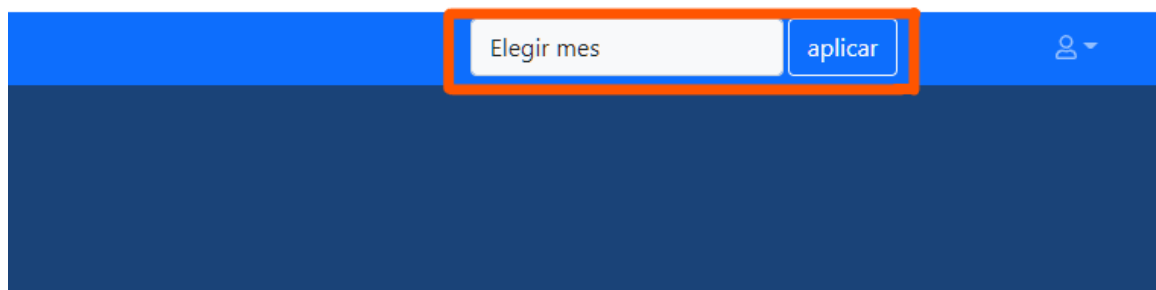
## ¿Qué son los datos que veo arriba a la izquierda?

Bueno estos datos son los del usuario que ingresó como verás en nombre está el nombre del admin/caps que haya ingresado así como el mes actual en que significa en qué mes puedes modificar medicamentos, id mes actual es el mes seleccionado para visualizar ya que en él no podrás seleccionar nada y la id actual del mes respectiva de cada mes(enero: 1, febrero: 2, etc)



## ¿Cómo cambio de mes?

Para cambiar de mes deberás de ir arriba a la derecha en la barra azul donde dice elegir mes, presionar ahí y se abrirá un apartado donde seleccionaremos el mes y luego en el botón de aplicar.





<b>"G2Medicamentos"</b>	
<b>Grupo 2</b>	
Versión 1.0	Fecha: 07/08/2021

## *¿Cómo cierro mi sesión?*

Bien para eso deberá de clickear en la persona de arriba a la derecha en la barra azul como en la siguiente imagen:

