

Compras

Proveedores

Ordenes de Compra

Recepcion de Compra

Ajuste de Inventario

Ventas

Logistica



Inventario

Produccion

Mantenimiento

Configuracion


inicio


| Nro Orden | Fecha alta^v | Proveedor | Acciones  |
|-----------|--------------|-----------|---|
|           |              |           |   |
|           |              |           |   |
|           |              |           |   |
|           |              |           |   |

solo muestra las ordenes pendientes

Ver Orden de Compra

Principal

Fecha Alta  

Fecha Entrega  


Estado

Codigo

Proveedor

Observacion

Items

| Tipo | Suministro | Unidad | Cantidad | Cantidad recepcionada | Precio unitario | Acciones  |
|------|------------|--------|----------|-----------------------|-----------------|---|
|      |            |        |          |                       |                 |  |
|      |            |        |          |                       |                 |   |
|      |            |        |          |                       |                 |   |
|      |            |        |          |                       |                 |   |
|      |            |        |          |                       |                 |   |
|      |            |        |          |                       |                 |   |
|      |            |        |          |                       |                 |   |

se muestra el dato deshabilitado

Codigos autoincremental

Compras

Proveedores

Ordenes de Compra

Recepcion de Compra

Ajuste de Inventario

Ventas

Logistica



Inventario

Produccion

Mantenimiento


Configuracion


inicio

| Nro Orden | Fecha alta^v | Proveedor | Acciones  |
|-----------|--------------|-----------|---|
|           |              |           |   |
|           |              |           |   |
|           |              |           |   |
|           |              |           |   |

Ver Orden de Compra

Principal

Fecha Alta  

Fecha Entrega  

Estado 



ABIERTA

Codigo

Proveedor

Observacion

Items

| Tipo | Suministro | Unidad | Cantidad | Cantidad recepcionada | Precio unitario | Acciones  |
|------|------------|--------|----------|-----------------------|-----------------|---|
|      |            |        |          |                       |                 |   |
|      |            |        |          |                       |                 |   |
|      |            |        |          |                       |                 |   |
|      |            |        |          |                       |                 |   |
|      |            |        |          |                       |                 |   |

Recepcion pedido

Fecha  

Cantidad recibida

aceptar

cancelar

Etiqueta Materia prima

Materia prima

Proveedor

Fecha de lote





← → ✕ 🏠

inicio

🔍

Produccion

Articulos

Orden de compra

Remito

Ventas

Compras

Logistica

Inventario

Mantenimiento

Configuracion

One

Two

Three

The image is a hand-drawn wireframe of a web application interface for maintenance management. It features a top navigation bar with a search icon and the word "inicio". A left sidebar contains a menu with "Mantenimiento" (highlighted), "Alta", "Reporte", "Inventario", "Compras", "Ventas", "Logistica", "Produccion", and "Configuracion". The main content area is titled "Alta Mantenimiento Correctivo" and includes tabs for "Abierto" and "Cerrado". The form contains several input fields: "Codigo" (set to "autoincremental"), "Estado" (set to "Abierto"), "Fecha" (with a date picker icon), "Maquina" (a dropdown menu with options: "Plegadora 1", "Plegadora 2", "Plegadora 3", "Plegadora 4", "Línea de Compresores"), "Componente", "Hora Parada", "Prioridad" (a dropdown menu with options: "Alta", "Media", "Baja"), and a large "Problema" text area. Below the form are "Guardar" and "Cancelar" buttons. A yellow callout box contains the text: "por defecto hoy guardar usuario que creo mantenimiento". At the bottom, there is a table with columns: "Fecha", "Codigo", "Maquina", "Estado", and "Acciones". An "Alert" dialog box is shown at the bottom right, asking "Desea eliminar?" with "Si" and "No" buttons. The interface is designed with a clean, functional layout using simple lines and text.

inicio

Mantenimiento

Alta

Reporte

Inventario

Compras

Ventas

Logistica

Produccion

Configuracion

Abierto

Cerrado

Alta Mantenimiento Correctivo

Estado

Cerrado

Fecha

/ /

Hora Arranque

Repuesto

lista de repuesto

Actividad Realizada

Tiempo de reparacion

Observacion

Guardar

Cancelar

Fecha

Codigo

Maquina

Estado

Acciones

Alert

Desea eliminar?

Si

No

## Reporte

|        |                 |
|--------|-----------------|
| Codigo | autoincremental |
|--------|-----------------|

| Description |  |
|-------------|--|
|             |  |

|       |  |
|-------|--|
| Stock |  |
|-------|--|

Stock Minimo

Guardar

Cancelar

[illegible]

Alert

Desea eliminar?

Si

No





