



A. Login admin

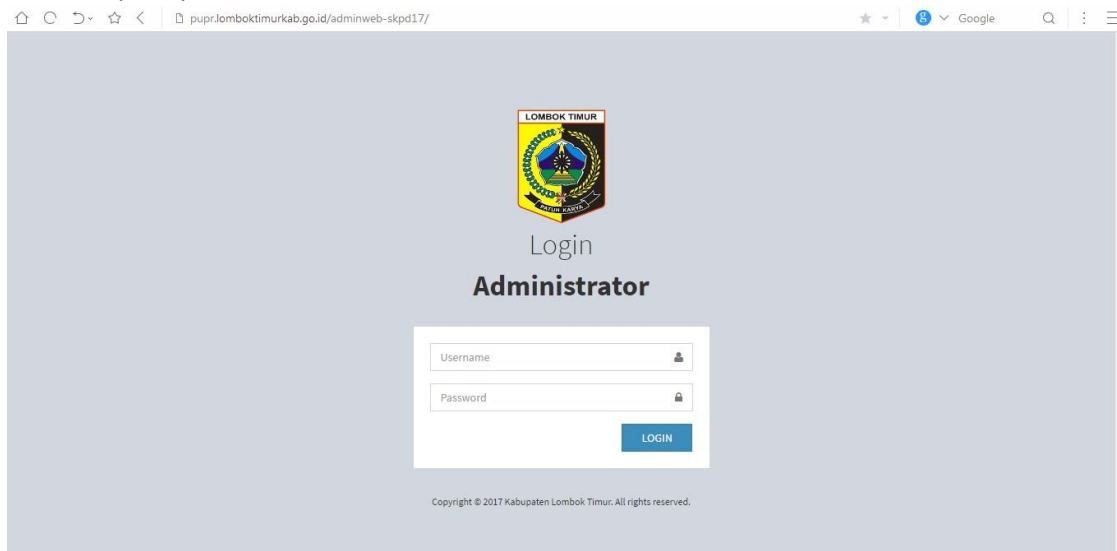
Cara masukke dashboard administrator website:

1. Buka Browser (Mozilla Firefox / Google Chrome)
2. Ketik url : <http://domain/adminweb-skpd17> untuk SKPD dan <http://domain/adminweb-kec17>

Domain merupakan alamat website.

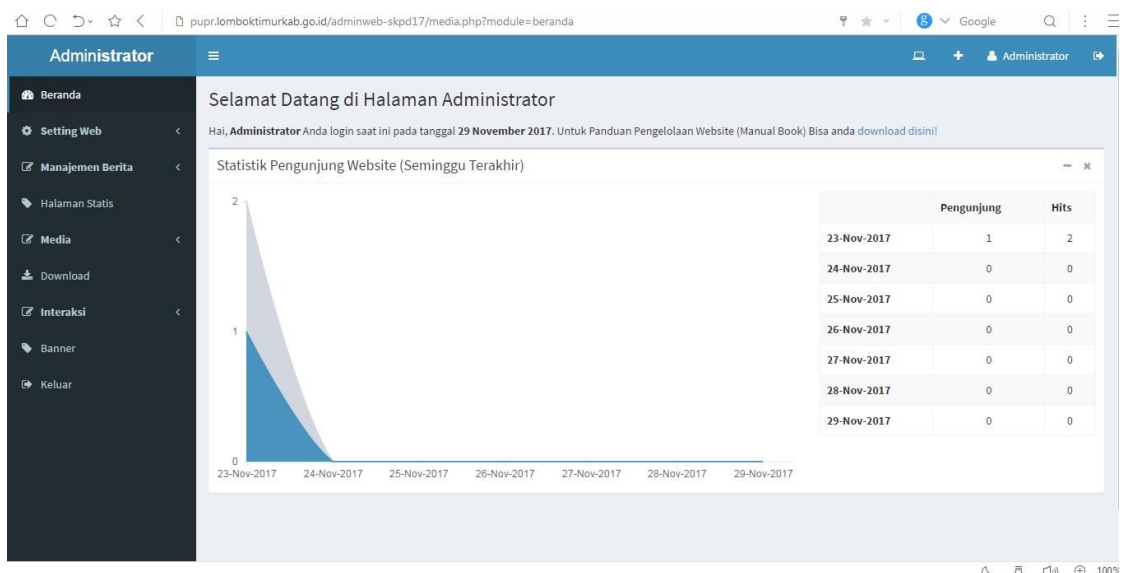
Contoh. pupr.lomboktimurkab.go.id, aikmelkec.lomboktimurkab.go.id, dll

3. Akan tampil seperti berikut:




Masukkan username dan password yang telah diberikan oleh Admin Diskominfo, dan klik LOGIN

4. Jika username dan password benar maka selamat Anda telah masuk kehalaman administrator website.



B. PENGATURAN UTAMA WEBSITE**Klik Setting Web****a. Identitas Web**


Identitas Website

Nama Pemilik	Pemilik Situs	akan ditampilkan di footer
Judul Website	judul website	ditampilkan di title bar browser
Alamat Website	http://pupr.lomboktimurkab.go.id	jangan di ubah
	Apabila website sudah di online-kan, ganti dengan nama domain website Anda. Contoh: http://namadinas.lomboktimurkab.go.id	
Meta Deskripsi	Deskripsi Situs	isi dengan deskripsi dinas atau kecamatan
Meta Keyword	Lotim, Kabupaten Lombok Timur, NTB	isi keyword pencarian
Ganti Warna Template	Biru	silakan pilih untuk mengganti warna frontpage website
Facebook Fan Page	https://web.facebook.com/lomboktimurkab	isi sesuai fanpage dinas kalau ada
Twitter Widget	<code>Sedar Contoh Widget <script async src="https://platform.twitter.com/widgets.js" charset="utf-8"></script></code> silakan buat akun twitter dinas/kec dan ganti username kabariotim dengan username yg sdh anda buat	
Facebook	http://facebook.com	
Twitter	http://twitter.com	
Youtube Channel	http://youtube.com	
Instagram	http://intagram.com	
Telepon	(0376) 000000	
Email	info@namadomain	
Alamat	Alamat Kantor/Dinas	
Gambar Favicon	 sebaiknya jangan di ubah	
Ganti Favicon	<input type="button" value="Browse..."/> No file selected. *) Apabila gambar favicon tidak diganti, dikosongkan saja. *) Apabila gambar favicon diganti, nama filenya harus favicon.png dengan ukuran 50 x 50 pixel.	

b. Logo Header

Logo Website

Gambar Logo Header Web



Ganti Logo

No file selected.

*) Apabila gambar logo diganti, ukuran harus 267 x 69 pixel
Untuk contoh file Photoshop bisa di download [disini](#).

[Download template logo untuk photoshop](#)

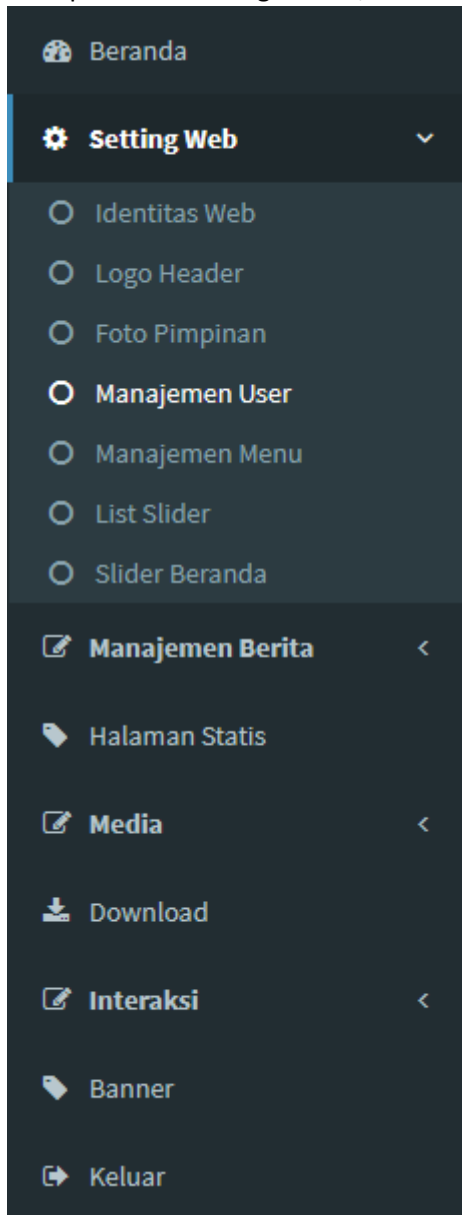
c. Foto Pimpinan

Pada menu ini digunakan untuk mengganti foto pimpinan (foto bupati dan wakil bupati)

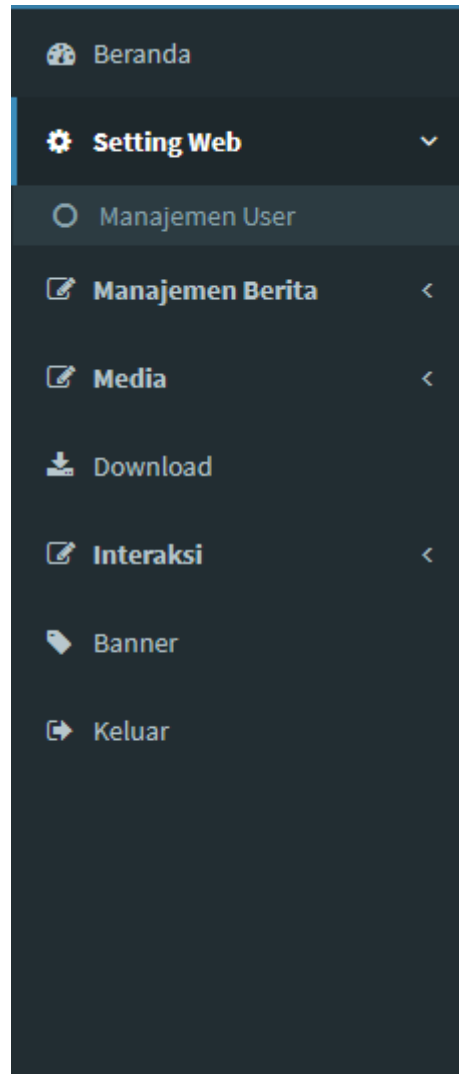
d. Manajemen User

Menu manajemen user digunakan untuk merubah password login atau menambah

kan operator baru bagi admin, dalam hal ini hak akses berbeda untuk admin dan operator.



Hak akses administrator



Hak Akses Operator

e. Manajemen Menu



+ Tambah Menu

Untuk menambah menu klik di menu manajemen menu

Menu Website

+ Tambah Menu

Tambah Menu

Nama Menu

← masukkan nama menu disini

Link

← link ini didapatkan dari link di halaman statis

Level Menu

Menu Utama

← pilih sebagai menu utama atau sub menu

Simpan

Batal

Beranda

Setting Web

Manajemen Berita

Halaman Statis

Media

Download

Interaksi

Banner









Keluar

Halaman Statis

+ Tambah Halaman Statis

Show 10 entries

Search:

No	Judul	Link	Aksi
1	Motto/Semboyan	statis-8-mottosemboyan.html	 
2	Sejarah	statis-7-sejarah.html	 
3	Visi dan Misi	statis-6-visi-dan-misi.html	 
4	Sambutan Kepala Dinas	statis-5-sambutan-kepala-dinas.html	 

Showing 1 to 4 of 4 entries

Previous

1

Next

*) Link akan terisi otomatis, nanti Link tersebut di-isikan pada saat membuat Menu Website untuk Halaman Statis.











f. List Slider

List Slider

+ Tambah List Slider

Show 10 entries

Search:

No	Nama Menu	Keterangan	Link	Aksi
1	Galeri	Daftar foto galeri di Dinas terkait	../arsip-foto.html	 
2	Pengumuman	Daftar pengumuman di Dinas terkait	../arsip-pengumuman.html	 
3	Agenda	Daftar Agenda di Dinas terkait	../arsip-agenda.html	 
4	Download	Direktori File-file Download	../semua-download.html	 
5	Situs Terkait	Daftar Nama Situs Terkait	#	 

Showing 1 to 5 of 5 entries

Previous

1

Next

Agenda

Daftar Agenda di Dinas terkait

Download

Direktori File-file Download

Galeri

Daftar foto galeri di Dinas terkait



Pengumuman

Daftar pengumuman di Dinas terkait

g. Slider Beranda

Slider + Tambah Slider

Show entries Search:

No	Gambar	Link	Aksi
1		/	Edit Delete
2		/	Edit Delete

Showing 1 to 2 of 2 entries Previous **1** Next

Untuk tambah klik tambah slider

Slider + Tambah Slider

Tambah Slider

Link Slider
* Contoh : <http://www.lomboktimurkab.go.id>

Gambar Slider no file selected. pilih gambar dengan ukuran 1600 x 400 pixel

Simpan Batal

New X

Name: OK

Preset: Custom Set the name for this new document

Size:

Width:

Height:

Resolution:

Color Mode:

Background Contents:

☐ Advanced

Save Preset... Delete Preset... Device Central...

Image Size: 1,83M

C. MANAJEMEN BERITA

Untuk menambahkan berita klik

+ Tambah Berita



D. MEDIA

1. Album Foto

Album Photo

Tambah Album Photo

Show

10

entries

Search:

No	Judul Album	Aktif	Aksi
1	Galeri 4	Y	✎
2	Galeri 3	Y	✎
3	Galeri 1	Y	✎
4	Galeri 2	Y	✎

Showing 1 to 4 of 4 entries

Previous

1

Next

*) Album Photo tidak bisa dihapus, tapi bisa di non-aktifkan melalui Edit Album Photo.

2. Galeri Berita (Foto)

Galeri Berita

Tambah Galeri Berita

Judul Foto

←

masukkan judul

Berita Photo

- Pilih Album Photo -

pilih album

→

Keterangan

←

keterangan foto

Foto

Browse...

No file selected.

pilih foto untuk diupload

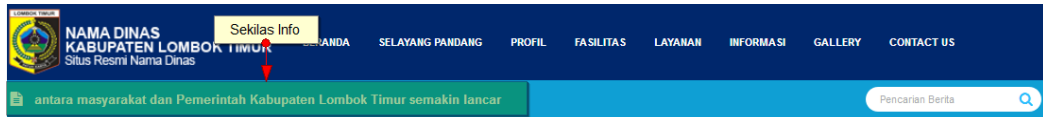
- Tipe foto harus JPG/JPEG

SIMPAN

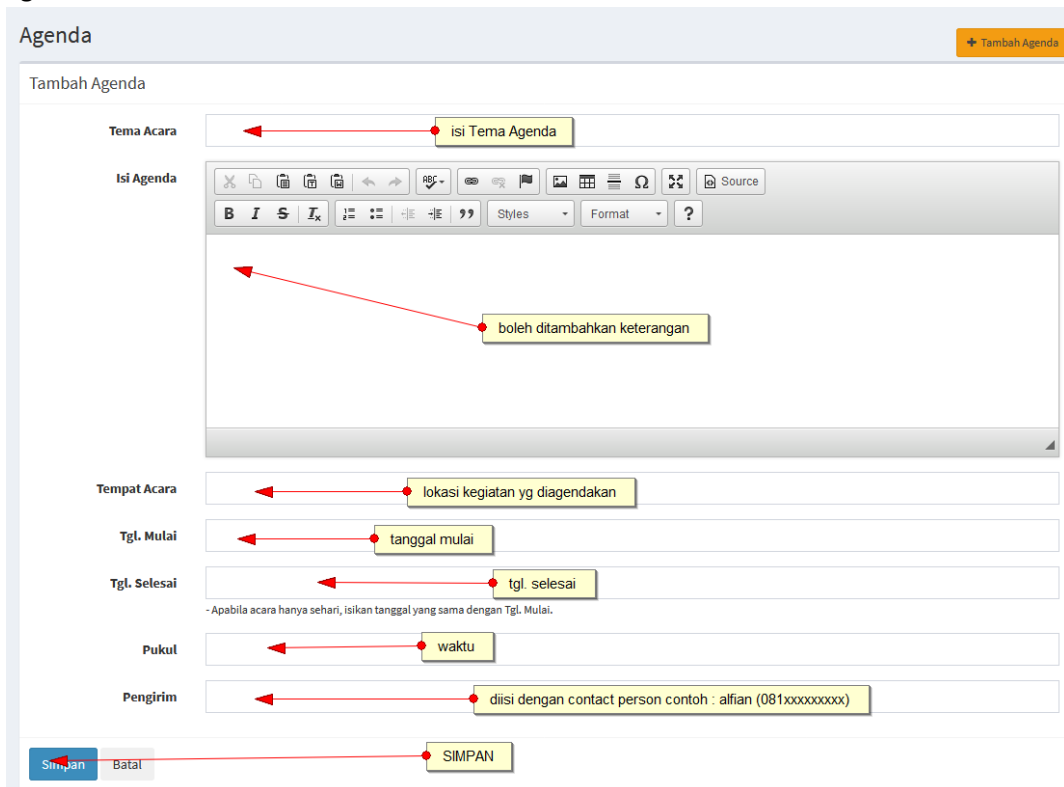
Batal

3. Sekilas Info

Fasilitas ini untuk info penting atau ucapan-ucapan yg sifatnya temporer

**E. DOWNLOAD**

Fasilitas ini digunakan untuk upload file yg kemudian dapat didownload oleh pengunjung web
Dihalaman download

F. INTERAKSI**1. Agenda****2. Pengumuman**

Fasilitas untuk membuat pengumuman

3. Polling

Untuk membuat dan menampilkan poling

4. Hubungi Kami

Melihat visitor yg menggunakan fasilitas hubungi kami

G. BANNER

Fasilitas ini digunakan untuk menampilkan gambar pesan atau sejenis iklan layanan masyarakat
maupun agenda kegiatan dalam bentuk gambar.

Edit Banner

Judul Contoh Banner Judul

Link link ketika gambar diklik atau boleh dikosongkan
* Contoh : <http://www.lomboktimurkab.go.id>

Gambar  ukuran gambar adalah 367 x 325 pixel

Ganti Gambar to file selected. pilih gambar
Ukuran gambar banner yang di upload adalah 367x325 px.

SEKIAN DAN TERIMA KASIH