

The background features abstract, overlapping green geometric shapes, primarily triangles and polygons, in various shades of green, creating a modern and dynamic visual effect.

Project Apotheek

ROC Kop van Noord-Holland

Beroeps project voor de Software Developer

Startpresentatie

1. Het doel
2. Wie zijn wij
3. Het project
4. Samenwerken



Het doel

Kennis maken & ervaring opdoen van:


- ▶ Het inventariseren van de wensen van de klant en die vertalen naar user-stories;
- ▶ Methodiek & terminologie behorende bij “Scrum”,
- ▶ Het realiseren van een applicatie op basis van PHP en MySQL;
- ▶ Optimaliseren en onderhouden van een applicatie,
- ▶ Samenwerken met één of meer collega's.




**LEARNING
BY DOING**



DEVELOPER'S MADNESS





"The true definition of madness is repeating the same action, over and over, hoping for a different result."

Albert Einstein

Wie zijn wij:

Wij zijn een super hippe organisatie die oplossingen op maat bedenkt en realiseert voor bedrijven in het gebied rondom Schagen.

Door middel van automatisering en digitalisering worden de activiteiten van klanten efficiënt en effectief online uitgevoerd. Waardoor er lagere kosten, meer inzicht en meer conversie wordt bereikt.

Binnen het bedrijf zijn jullie verantwoordelijk voor het bedenken, realiseren, onderhouden en optimaliseren van de websites/applicaties.



Het project

Wij gaan een webapplicatie maken voor de apotheek van Dhr. J. Schut, een apotheekhoudend huisarts.

- ▶ De apotheek is gevestigd in een klein dorp.
- ▶ De apotheek heeft klanten in het eigen dorp en de omliggende plaatsen.
- ▶ De vraag van patiënten om online te kunnen bestellen wordt steeds luider.

De apotheker wil dat er een site wordt gebouwd waar medicijnen / recepten kunnen worden besteld via de website.

Algemene en functionele eisen apotheek-webapplicatie

- ▶ Op de homepage worden de laatste 3 nieuws items uit de database getoond
- ▶ Er is een medicijnoverzicht gesorteerd van A → Z uit de database
- ▶ Er is een contact formulier waarvan de inhoud wordt opgeslagen in de database

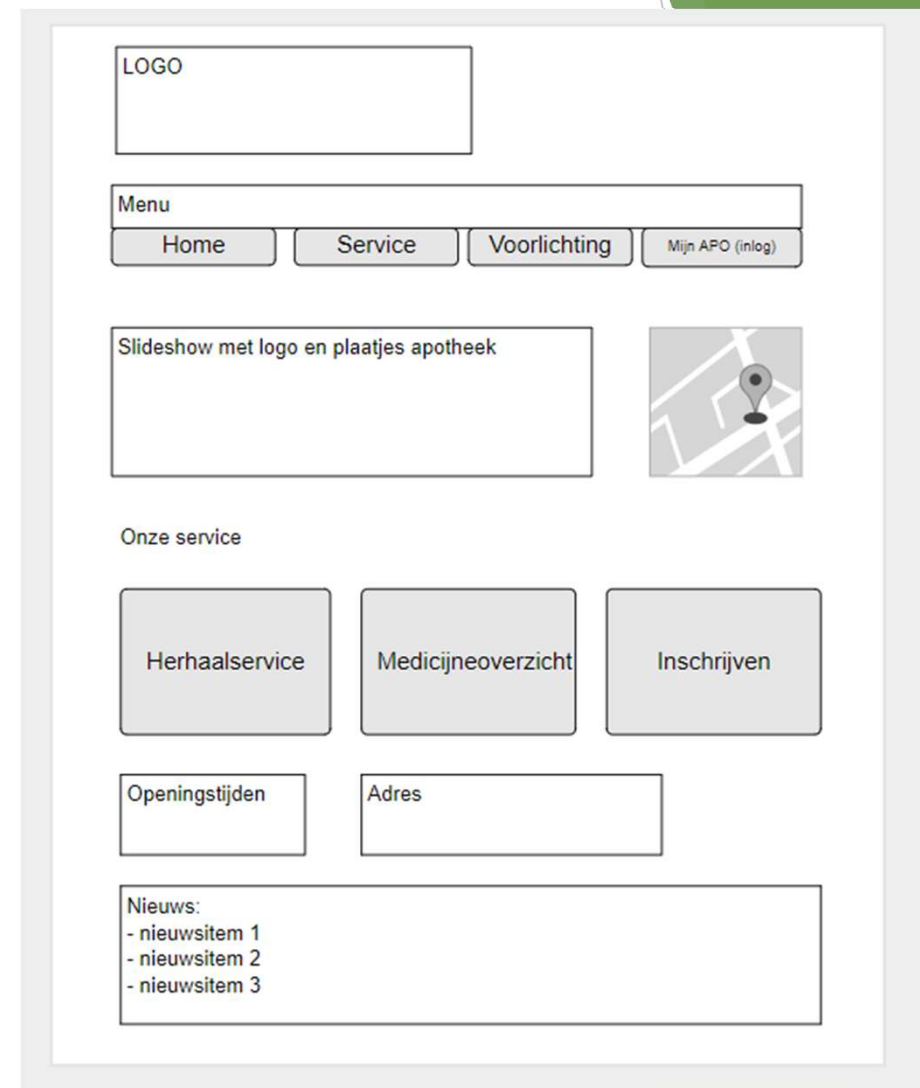
Extra

- ▶ Extra: Een gebruiker moet kunnen inloggen met zijn eigen login
- ▶ Extra: Een gebruiker moet zijn eigen bestellingen kunnen zien
- ▶ Extra: een gebruiker moet een bestelling kunnen doen

Werkafspraken

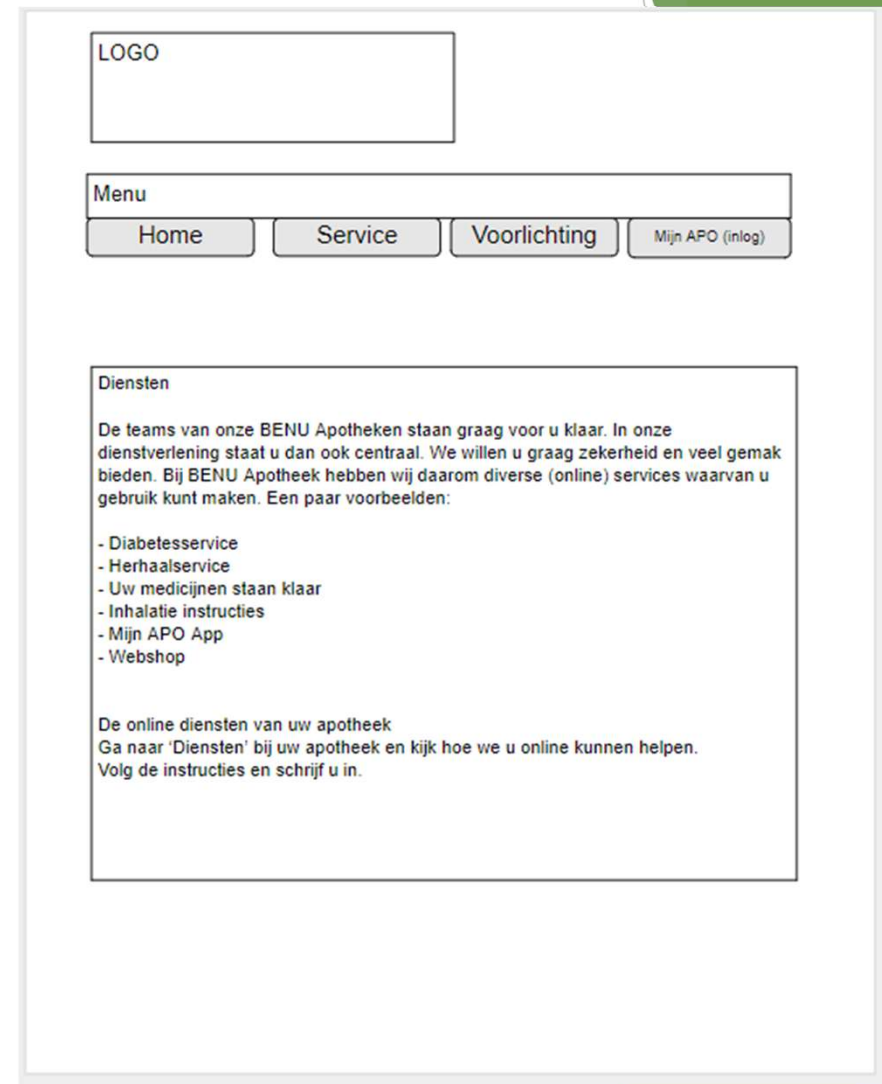
- ▶ We gebruiken Xamp, HTML, CSS3, PHP & MySql;
- ▶ Visualstudio code, Atom, Notepad ++, Eclipse, Sublime als editor
- ▶ Kopiëren mag tot een bepaalde hoogte;
- ▶ Geen kant en klare templates gebruiken;
- ▶ De goedkeuring van en samenwerking met de klant is een belangrijke onderdeel
- ▶ Je werkt in dit project soms zelfstandig en soms in vaste tweetallen.
- ▶ Je controleert je eigen werk en dat van je partner.
- ▶ Uiteindelijk leveren jullie samen één getest en werkend totaalproduct op.

Basis layout



Service

De applicatie heeft verschillende onderdelen met algemene informatie.



Voorlichting

Veel voorkomende
aandoeningen

LOGO

Menu

Home Service Voorlichting Mijn APO (inlog)

Gezondheidsinformatie

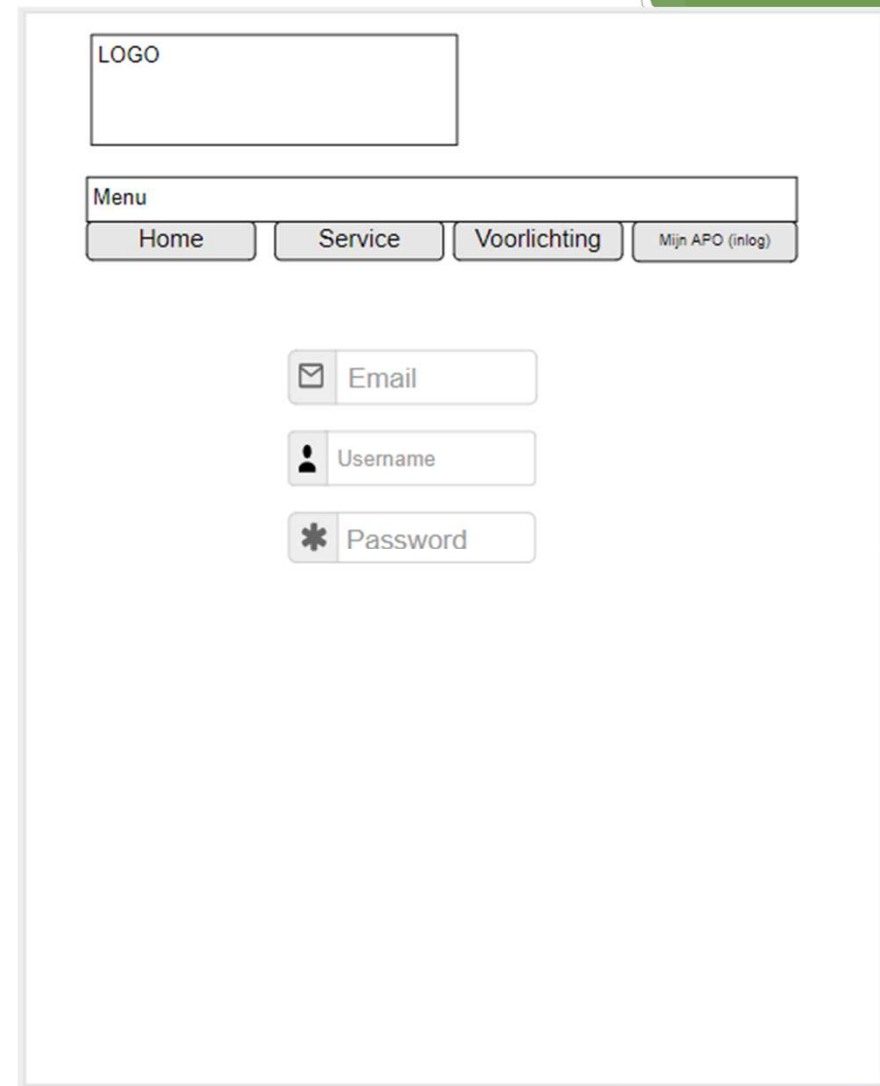
In samenwerking met Thuisarts.nl bieden wij u gezondheidsinformatie. Wilt u meer weten over een aandoening, zoekt u dan op de naam in onderstaande zoeklijst.

(Maak hier een klein overzicht van informatie over aandoeningen. In verdeling van A tm Z)

Medicijnoverzicht



Inlogscher Mijn APO (inlog)



LOGO

Menu

Home Service Voorlichting Mijn APO (inlog)

Email

Username

Password

The image shows a mockup of a login interface. At the top is a rectangular box labeled 'LOGO'. Below it is a horizontal bar labeled 'Menu' which contains four buttons: 'Home', 'Service', 'Voorlichting', and 'Mijn APO (inlog)'. Further down are three input fields, each with an icon on the left: an envelope icon for 'Email', a person icon for 'Username', and an asterisk icon for 'Password'.

Datum oplevering

Startdatum: 26 januari

Tijd: 6 weken voor project apotheek

Opleverdatum: 19 maart

Presentaties: 23 & 25 maart



Vragen

