



# YESS CONTA

"Por qué la contabilidad nunca había sido tan sencilla."

[¡Comenzar ahora!](#)

[Juegos-Conta](#)

[Módulo de costos](#)

## Manual de usuario



**Registro**



**Pólizas**



**Reportes**



**Estado de  
Resultados**



**Balance  
General**

**Software Financiero**

## Contenido

Introducción.....	3
¿Cómo me registro en Yess Conta?.....	6
¿Cómo registro mi Empresa? .....	7
¿Cómo se registran los asientos contables?.....	8
¿Cómo se imprime y/o se consultan las pólizas contables individuales? .....	11
¿Dónde puedo consultar el reporte de cada una de las cuentas contables? .....	13
¿Cómo puedo obtener el Estado de Resultados? .....	14
¿Cómo puedo realizar el pago de mis impuestos? .....	15
¿Cómo puedo obtener mis reportes en un libro de Microsoft Office Excel o PDF?.....	15
Conclusiones .....	15
Otras Librerías de Yess-Conta .....	16
Juegos-Conta.....	16
Acerca de .....	17
Desarrolladores.....	18
Conceptos Básicos.....	19
Manuales .....	19
Consejos y recomendaciones antes de comenzar el uso del software.....	20

### Introducción

**Yess- Conta** es el software financiero que permitirá a los docentes y alumnos vivir la experiencia de conocer la operatividad de una institución o empresa, asumiendo y enfrentando situaciones reales, así como la responsabilidad de los registros correctos de un verdadero mundo contable a través de ejercicios que podrán crear para desarrollar diversas competencias como la resolución de problemas, trabajo en equipo, y análisis financiero para la toma de decisiones.

El software financiero es una planificación de los recursos empresariales (ERP) que consta de un módulo financiero, que integra los sistemas de registro de mercancías por el procedimiento analítico y de inventarios.

El cual te proporciona escenarios para empresas: Industriales, comerciales y educativas para la operación y administración de sus finanzas.

En este módulo podrás realizar las actividades siguientes:

- Catálogo de cuentas contables
- Registros en asientos de diario
- Impresión de pólizas contables
- Reportes de las cuentas
- Estados financieros

En el área de juegos-counta podrás entretenerte y aprender con las apps diseñadas para ti.

Se realiza una arquitectura de software diseñada para las necesidades del modelo enseñanza-aprendizaje con enfoque de competencias desde un modelo dual teórico práctico con escenarios reales.

## Yess Conta

### ¿Cómo acceder a un escenario contable?

1. Ingresa a la página de **Yess-Conta** a través de su URL
2. Dentro de la página encontrarás las opciones de **comenzar ahora** o **iniciar sesión**, es necesario registrar tus datos.
3. Una vez que ingresas con tu usuario, registrar tu empresa.



The screenshot shows a web browser window with the URL `localhost/Pagina_Yess-Conta/Yess-Conta/index.html#/inicio`. The page title is "YESS CONTA (SISTEMA CONTABLE)". The navigation bar includes links: Inicio, Nuevo Ejercicio, Registro, Pólizas, Reportes, Edo. Resultados, Balance Gral., Ayuda, and Cerrar Sesión. A modal window titled "Registro de Empresa" is open, containing the following fields:

- Nombre de Empresa:
- Dirección:
- Teléfono:
- RFC:
- Giro de la empresa:

A green "Registrar" button is at the bottom of the modal.

4. Das inicio a los registros de las pólizas de diario en el apartado de nuevo ejercicio

The screenshot shows the "Historial-Registros" page in the Yess-Conta system. The URL is `localhost/Pagina_Yess-Conta/Yess-Conta/index.html#/newEjercicio`. The page features a table with the following columns: Inicio Ejercicio, Mes (Del ejercicio), Procedimiento-Registro, Estatus, Culminación Ejercicio, Observaciones, and Acciones. The table contains one record for January 2021.

Inicio Ejercicio	Mes (Del ejercicio)	Procedimiento-Registro	Estatus	Culminación Ejercicio	Observaciones	Acciones
4 de marzo de 2021	Enero	Procedimiento Analítico	Pendiente	----	Inicio de operaciones del Mes.	 

## **Yess Conta**

5. Realizas el registro de las pólizas contables tomando como referencia la información proporcionada por el docente y/o puedes crear tus propios ejercicios contables para llevar a cabo tu práctica.
6. Dentro del proceso de registro contable podrás capturar tus asientos de diario utilizando el catálogo de cuentas que contiene como predeterminado el software financiero, en caso de cometer algún error en el código de la cuenta, te llegará una ventana emergente para que consultes el catálogo y utilices la cuenta correcta.
7. Una vez que terminas con el proceso de registro de asientos de diario podrás hacer las consultas correspondientes en el apartado de pólizas, donde tendrás las opciones de visualizar, modificar y/o imprimir.
8. En la sección de reportes, podrás visualizar cada uno de los registros que tuvo la cuenta que buscas, este reporte lo puedes exportar a Excel y/o imprimir en PDF.
9. Una vez que has validado que no existen errores de registro en el apartado de estado de resultados podrás obtener este reporte financiero.
10. En el apartado de balance general podrás obtener este estado financiero resuelto derivado del saldo de las cuentas contables de tus registros.

## Yess Conta

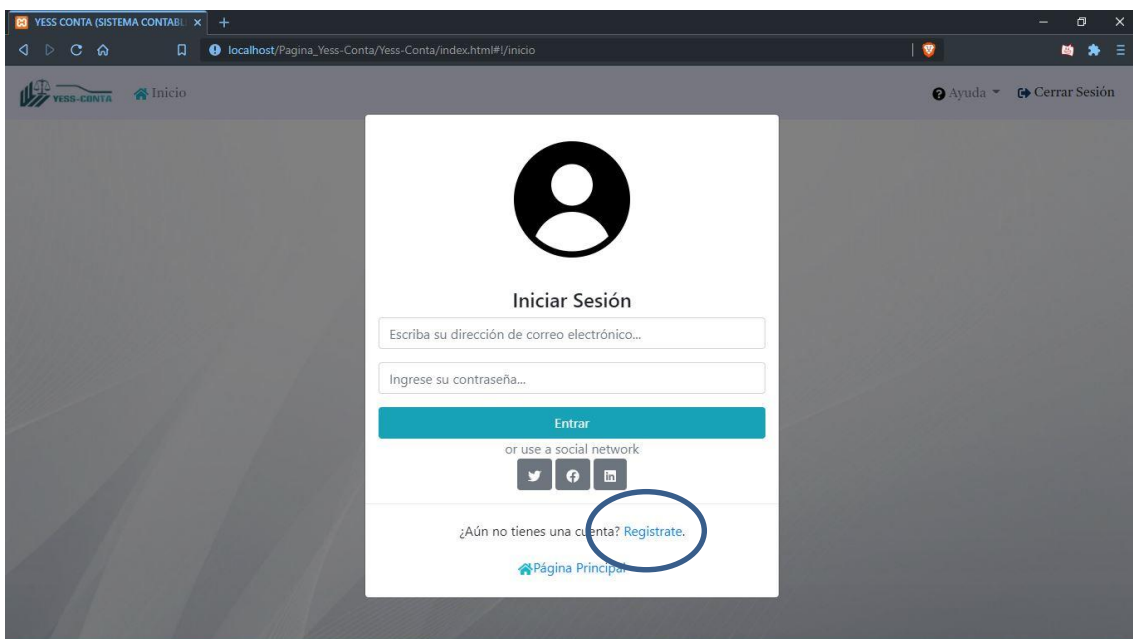
### ¿Cómo me registro en Yess Conta?

Para ingresar al software Yess Conta por primera vez deberás realizar tu registro como usuario el cual se hará de la siguiente forma:

**Paso No. 1** dar clic en Iniciar Sesión o Comenzar ahora



**Paso 2:** Dar clic en Registrarse



## Yess Conta

**Paso 3:** Completar los espacios con tus datos personales y al terminar das clic en Registrar:

**Bienvenido - Registro**  
Vuelvase parte de la familia de Yess conta

**Datos Personales:**

Nombre:

Apellido Paterno:

Apellido Materno:

Teléfono (celular):

Correo electrónico:

Contraseña:

Confirma tu contraseña:

**Registrar +**

[¿Ya tienes una cuenta? Inicia Sesión.](#)

## ¿Cómo registro mi Empresa?

**Paso 1:** Ingresas con el usuario registrado y das clic debajo de la opción "Empresa" selecciona una opción y podrás registrar empresas comerciales, industriales y/o educativas.

**YESS CONTA (SISTEMA CONTABLE)**

**Inicio**

**"BIENVENIDO-RICARDO"**

**Datos - Cuenta**

Usuario:

Empresa:  **+**

Iniciar ejercicio fiscal: **Iniciar**



## Yess Conta

**Paso No.2** Llenar los espacios que solicita el formulario y dar clic en registrar

The screenshot shows a web browser window with the URL `localhost/Pagina_Yess-Conta/Yess-Conta/index.html#/inicio`. The page has a navigation bar with links: Inicio, Nuevo Ejercicio, Registro, Pólizas, Reportes, Edo. Resultados, and Balance Gral. A modal window titled "Registro de Empresa" is open, containing the following fields: "Nombre de Empresa:" (Ej. Juguería Pepe), "Dirección:" (Ej. Calle 5 Poniente 399, Col. Centro), "Teléfono:" (Ej. 276 112 9257), "RFC:" (Ej. PEGM9007151H0), and "Giro de la empresa:" (a dropdown menu with the placeholder "-Selecciona una opción-"). A green "Registrar" button is at the bottom of the modal, which is circled in blue.

**¡Y ya tienes una empresa registrada!!!!!!!!!!**

## ¿Cómo se registran los asientos contables?

Para llevar a cabo el registro de las pólizas contables por concepto de compra o venta que se hayan realizado en la empresa debes realizar lo siguiente:

**Paso No 1:** Seleccionas la empresa que creaste y das clic en iniciar.

The screenshot shows the login page of the Yess Conta system. The page has a navigation bar with links: Inicio, Ayuda, and Cerrar Sesión. The main heading is "BIENVENIDO-RICARDO". Below it is a form titled "Datos - Cuenta" with the following fields: "Usuario:" (ricardomtnezhdez@gmail.com) and "Empresa:" (a dropdown menu with the placeholder "-selecciona una opción-"). A blue "+" button is next to the "Empresa:" dropdown. Below the "Empresa:" field is a link that says "Iniciar ejercicio fiscal". At the bottom of the form is a blue "Iniciar" button, which is circled in blue.



## Yess Conta

**Paso No. 2:** Para crear un ejercicio contable, se comienza por el registro de pólizas, debes tomar como referencia la información proporcionada por tu docente o puedes crear tus propios ejercicios.

Para registrar una póliza de diario, llenar los campos requeridos y das clic en "agregar"

**Nuevo ejercicio**

Empresa: Alpha y Omega S.A.

Fecha de Inicio del ejercicio: dd/mm/aaaa

Mes al que corresponde el ejercicio: Elige una opción

Estatus: Elige una opción

Procedimiento de Registro: Elige una opción

Concepto:

**Agregar**

**Paso No. 3:** Una vez registrada la póliza en el historial podrás seleccionar las opciones de visualizar, editarla o eliminarla.

**Historial-Registros**

Registros por página: 10 Ejercicios: 1 Buscar Nuevo +

Inicio Ejercicio	Mes (Del ejercicio)	Procedimiento-Registro	Estatus	Culminación Ejercicio	Observaciones	Acciones
4 de marzo de 2021	Enero	Procedimiento Analítico	Pendiente	----	Inicio de operaciones del Mes.	

## Yess Conta

**Paso 4:** Para modificar o realizar un nuevo registro, dar clic en “Nuevo” y podrás registrar una nueva póliza de diario.

The screenshot shows the 'Nuevo Registro' modal in the Yess Conta application. The form contains the following fields:

- No. Póliza:
- Fecha de la Factura:
- Fecha del registro:
- Código de la cuenta:
- Concepto:
- Monto \$:
- Naturaleza:

At the bottom of the modal are two buttons: 'Finalizar' and 'Agregar'. The 'Agregar' button is circled in blue.

**Nota:** en caso de que el código de la cuenta contable a registrar sea incorrecto aparecerá una ventana emergente con la opción de se revise el catálogo de cuentas.

The screenshot shows an error message dialog box with a red 'X' icon. The text reads:

Oops...  
¡Lo sentimos la cuenta que ingreso no se encuentra registrada!

Below the message is an 'OK' button.

## Yess Conta

**Paso 5:** Después de que se registran los asientos de diario, se despliega la balanza de comprobación para validar que exista partida doble, la cual puede verificarse cuando los cargos y abonos suman las mismas cantidades.

YESS CONTA (SISTEMA CONTABLE)

localhost/Pagina\_Yess-Conta/Yess-Conta/index.html#/registro

InicioNuevo EjercicioRegistroPólizasReportesEdo. ResultadosBalance Gral.

AyudaCerrar Sesión











# Registro de cuentas

Registros por página: 5

Registros: 51

Buscar

Nuevo +

No. Póliza	Fecha de Factura	Fecha de Registro	Código de Cuenta	Cuenta	Concepto	Monto	Naturaleza	Acciones
1	1 de enero de 2021	4 de marzo de 2021	1012	Banco Nacional	Saldos iniciales	\$50,000.00	40	 
1	1 de enero de 2021	4 de marzo de 2021	1031	Almacenes e inventarios	Saldos iniciales	\$50,000.00	40	 
1	1 de enero de 2021	4 de marzo de 2021	3011	Capital suscrito	Saldos iniciales	\$100,000.00	50	 
2	2 de enero de 2021	4 de marzo de 2021	5011	Compras de mercancías	Compra de mercancía 50% contado, 50% crédito.	\$75,000.00	40	 
2	2 de enero de 2021	4 de marzo de 2021	1012	Banco Nacional	Compra de mercancía 50% contado, 50% crédito.	\$37,500.00	50	 
Totales acumulados:				Cargo:		\$605,308.50	Abono:	\$605,308.50

<

1

2

3

4

5

6

7

...

11

>

¿Cómo se imprime y/o se consultan las pólizas contables individuales?

**Paso No. 1:** Dar clic en Pólizas

YESS CONTA (SISTEMA CONTABILISTICO) +

localhost/Pagina\_Yess-Conta/Yess-Conta/index.html#/polizas

YESS-CONTA

Inicio

Nuevo Ejercicio

Registros

Pólizas

Reportes

Edo. Resultados

Balance Gral.

Ayuda

Cerrar Sesión

Póliza 3

Seleccione una Póliza:

Póliza 3

Número de Póliza:

3

Fecha de Factura:

2021-01-04

Fecha de Registro:

2021-03-04

Registros por página: 5

Registros: 2

No. Póliza	Fecha de Factura	Fecha de Registro	Código de Cuenta	Cuenta	Concepto	Monto	Naturaleza		
3	4 de enero de 2021	4 de marzo de 2021	5012	Gastos en compras	Gastos de compra por \$1,500.00	\$1,500.00	40		
3	4 de enero de 2021	4 de marzo de 2021	1012	Banco Nacional	Gastos de compra por \$1,500.00	\$1,500.00	50		
Totales acumulados:						Cargo:	\$1,500.00	Abono:	\$1,500.00

## Yess Conta

**Paso No. 2:** Seleccione el número de póliza que desea visualizar y/o imprimir

YESS CONTA (SISTEMA CONTAB) x +

localhost/Pagina\_Yess-Conta/Yess-Conta/index.html#/polizas

Inicio Nuevo Ejercicio Registro Pólizas Reportes Edo. Resultados Balance Gral. Ayuda Cerrar Sesión

### Póliza 3

Seleccione una Póliza:

Número de Póliza:

Fecha de Factura:

Fecha de Registro:

Registros por página: 5 **Registros: 2**

No. Póliza	Fecha de Factura	Fecha de Registro	Código de Cuenta	Cuenta	Concepto	Monto	Naturaleza
3	4 de enero de 2021	4 de marzo de 2021	5012	Gastos en compras	Gastos de compra por \$1,500.00	\$1,500.00	40
3	4 de enero de 2021	4 de marzo de 2021	1012	Banco Nacional	Gastos de compra por \$1,500.00	\$1,500.00	50
Totales acumulados:				Cargo:		\$1,500.00	Abono: \$1,500.00

El sistema desplegará la póliza con los registros correspondientes, una vez que se ha validado su registro correcto, se imprime para su autorización.

## Yess Conta

¿Dónde puedo consultar el reporte de cada una de las cuentas contables?

**Paso No. 1:** Dar clic en “Reportes” y te despliega una pantalla denominada Reporte de cuentas.

No. Póliza	Fecha de Factura	Fecha de Registro	Código de Cuenta	Cuenta	Concepto	Monto	Naturaleza		
6	7 de enero de 2021	4 de marzo de 2021	1022	Clientes	Venta de 3500u, a \$40.00, 50% contado, 50% crédito.	\$70,000.00	40		
8	8 de enero de 2021	4 de marzo de 2021	1022	Clientes	Concesión de una rebaja de \$15,000.00	\$15,000.00	50		
Totales:				Cargo:	\$70,000.00	Abono:	\$15,000.00	Saldo:	\$55,000.00

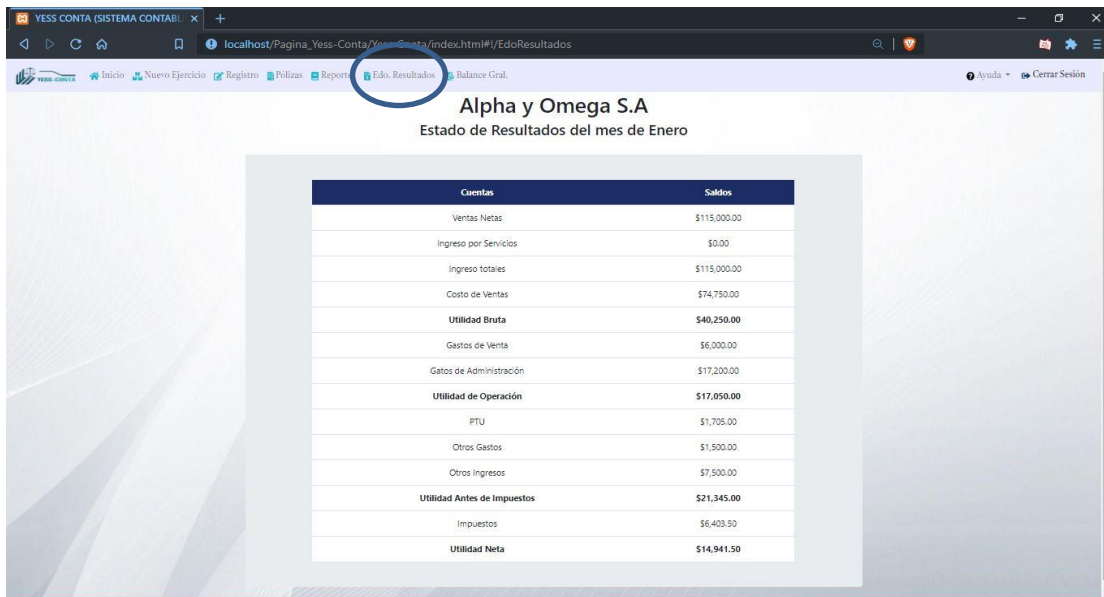
**Paso No. 2:** Desplegar las opciones para seleccionar la cuenta que se desea analizar u obtener el reporte correspondiente.

No. Póliza	Fecha de Factura	Fecha de Registro	Código de Cuenta	Cuenta	Concepto	Monto	Naturaleza		
6	7 de enero de 2021	4 de marzo de 2021	1022	Clientes	Venta de 3500u, a \$40.00, 50% contado, 50% crédito.	\$70,000.00	40		
8	8 de enero de 2021	4 de marzo de 2021	1022	Clientes	Concesión de una rebaja de \$15,000.00	\$15,000.00	50		
Totales:				Cargo:	\$70,000.00	Abono:	\$15,000.00	Saldo:	\$55,000.00

## Yess Conta

### ¿Cómo puedo obtener el Estado de Resultados?

**Paso No. 1:** Dar clic en **Estado de resultados** y podrás visualizar el estado financiero completamente resuelto y/o imprimirlo.

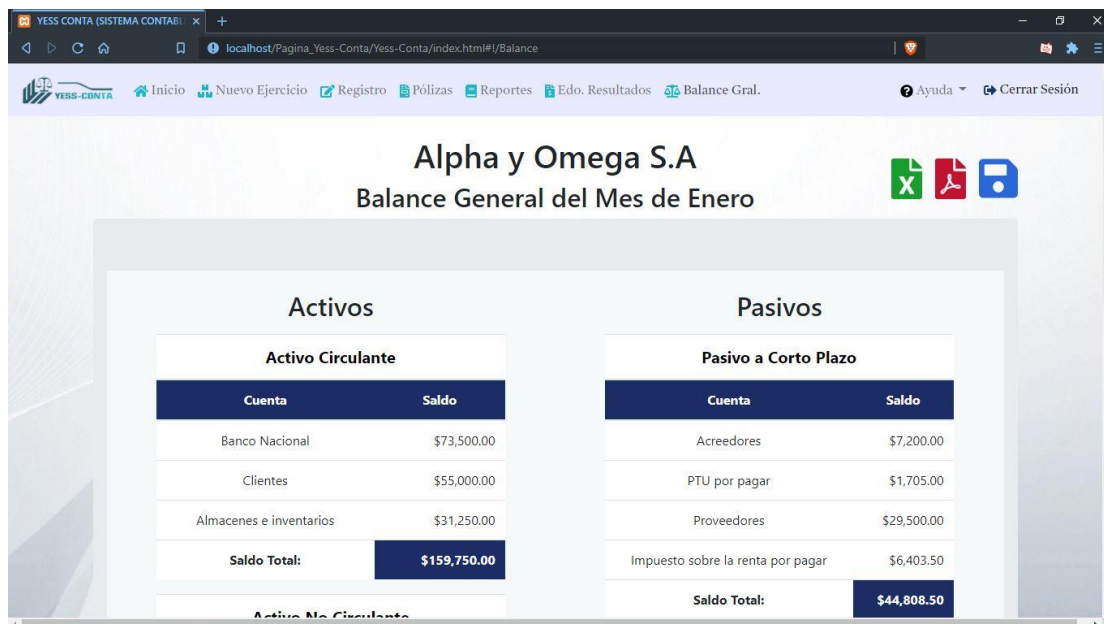


Alpha y Omega S.A  
Estado de Resultados del mes de Enero

Cuentas	Saldos
Ventas Netas	\$115,000.00
Ingreso por Servicios	\$0.00
Ingreso totales	\$115,000.00
Costo de Ventas	\$74,750.00
<b>Utilidad Bruta</b>	<b>\$40,250.00</b>
Gastos de Venta	\$6,000.00
Gastos de Administración	\$17,200.00
<b>Utilidad de Operación</b>	<b>\$17,050.00</b>
PTU	\$1,705.00
Otros Gastos	\$1,500.00
Otros Ingresos	\$7,500.00
<b>Utilidad Antes de Impuestos</b>	<b>\$21,345.00</b>
Impuestos	\$6,403.50
<b>Utilidad Neta</b>	<b>\$14,941.50</b>

### ¿Cómo puedo obtener el Balance General?

**Paso 1:** Dar clic en la opción de **Balance General** y podrás visualizar el estado financiero resuelto y/o imprimirlo



Alpha y Omega S.A  
Balance General del Mes de Enero

Activos		Pasivos	
Activo Circulante		Pasivo a Corto Plazo	
Cuenta	Saldo	Cuenta	Saldo
Banco Nacional	\$73,500.00	Acreedores	\$7,200.00
Clientes	\$55,000.00	PTU por pagar	\$1,705.00
Almacenes e inventarios	\$31,250.00	Proveedores	\$29,500.00
<b>Saldo Total:</b>	<b>\$159,750.00</b>	Impuesto sobre la renta por pagar	\$6,403.50
		<b>Saldo Total:</b>	<b>\$44,808.50</b>



## ¿Cómo puedo realizar el pago de mis impuestos?

Desde el módulo de Reportes, de clic en las cuentas correspondientes al Pago de Impuestos y realizar el cálculo para su pago.

## ¿Cómo puedo obtener mis reportes en un libro de Microsoft Office Excel o PDF?

En la parte inferior derecha de sus reportes de Póliza, Reporte de cuentas, Balance General y Estado de Resultados de la empresa, encontrará un botón con el logo Excel o PDF, de un clic en este botón y posteriormente se descarga una hoja de cálculo o se despliega un PDF para su impresión.

## Conclusiones

Con las acciones realizadas anteriormente, podrás tener todo el registro contable por periodo fiscal de tu empresa, obtener los estados financieros que te permitirán tomar decisiones asertivas para el rumbo de tu organización, simularás ser un Director Financiero (CFO) en escenarios reales, prácticas en línea en todo momento que lo requieras e incrementarás tus conocimientos y habilidades contables.



## Otras Librerías de Yess-Conta

### Juegos-Conta

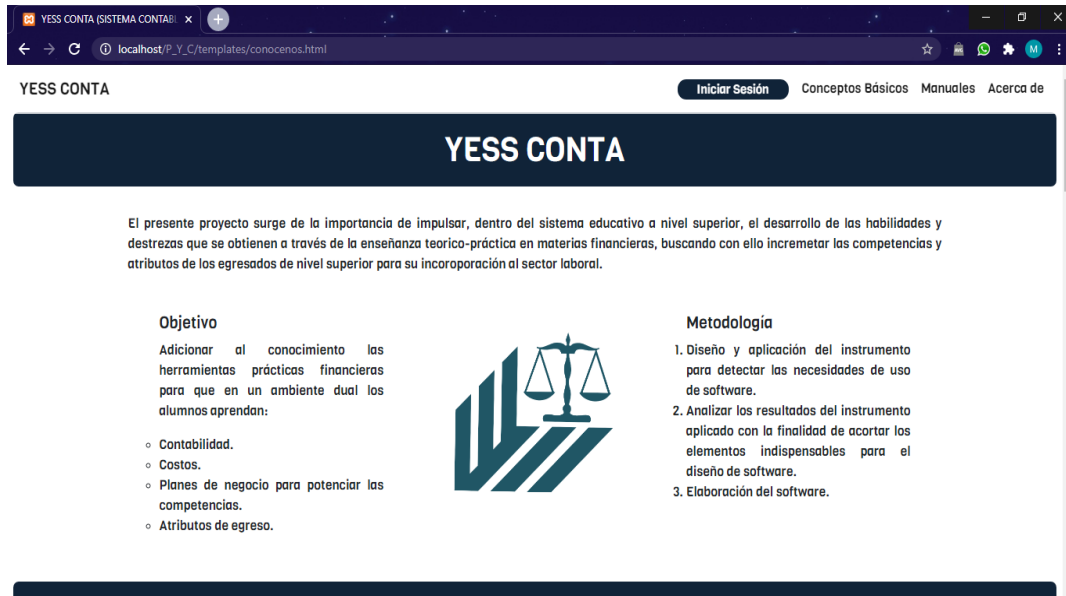
En este apartado encontrarás aplicaciones contables y juegos que harán tu enseñanza- aprendizaje más divertida, interactiva y fácil.

Podrás descargar a tu móvil las aplicaciones y pasar tiempo de esparcimiento, ponerte retos y jugar con tus amigos.



## Acerca de

En esta sección encontrarás una descripción de los antecedentes del desarrollo del software y de la institución.



## Desarrolladores

En esta sección encontrarás información de los desarrolladores del software.

The screenshot shows a web browser window with the URL `localhost/P_Y_C/templates/conocenos.html`. The page header includes the text 'YESS CONTA' and 'Atributos de egreso.' on the left, and navigation links 'Iniciar Sesión', 'Conceptos Básicos', 'Manuales', and 'Acerca de' on the right. The main content area is titled 'CONOCENOS' in a large, bold, dark blue box. Below this, a section titled 'Estudiantes' (Students) is highlighted in a light blue box. It lists three students: Ricardo Martínez Hernández, Jorge Romero López, and Lizbeth Palma Vázquez. Each student entry includes a circular profile picture and a short biography. Ricardo is described as a student of Computer Systems Engineering at ITS Libres, who served as the Project Leader. Jorge is also a student of Computer Systems Engineering at ITS Libres, who handled programming and system functionality. Lizbeth is partially visible at the bottom of the list.

**YESS CONTA** Atributos de egreso. Iniciar Sesión Conceptos Básicos Manuales Acerca de

### CONOCENOS

#### Estudiantes

**Ricardo Martínez Hernández**  
Estudiante de Ingeniería en sistemas computacionales del ITS Libres, desempeño el cargo de Líder del Proyecto bajo el nombre de "Yess-Conta", realizó las funciones de coordinar, dirigir y asignar las tareas específicas acorde a las habilidades de cada miembro del equipo, así como apoyar en cada parte del proceso de desarrollo. Ricardo es una persona comprometida, responsable, proactiva y sobre todo muy perseverante.

**Jorge Romero López**  
Estudiante de Ingeniería en sistemas computacionales del ITS Libres. Desempeñó el cargo de programador del proyecto "Yess-Conta"; realizó las funciones de programación de las funcionalidades del sistema, comprobación de prueba y corrección de errores generales de la aplicación y apoyo en el diseño del modelo y bases de datos. Jorge es una persona responsable, colaborativa y analista, siempre busca la respuesta a los problemas que enfrenta.

**Lizbeth Palma Vázquez**

This screenshot shows the same web browser window, but the 'Asesores' (Advisors) section is highlighted in a light blue box. It lists three advisors: Sagrario Alejandre Apolinar, Alejandro Guzmán Rodríguez, and Susana Bonilla Reyes. Each advisor entry includes a circular profile picture and a detailed biography. Sagrario is the Project Manager, a Lic. in Public Accounting and a Master's in Sciences. Alejandro is a Project Collaborator, an Engineer in Computer Systems, and a specialist in software development. Susana is a Project Collaborator, an Engineer in Computer Systems, and a specialist in software projects.

**YESS CONTA** Iniciar Sesión Conceptos Básicos Manuales Acerca de

### Asesores

**Sagrario Alejandre Apolinar**  
Responsable del Proyecto, Lic. en Contaduría Pública, Maestra en Ciencias con especialidad en Administración por la Universidad Vonn Humboldt, Maestría en ciencias con especialidad en finanzas por la Universidad La Salle. Líder de iniciativa en equipos de trabajo, instructora en capacitación para el trabajo certificada ante la STPS y CONOCER, docente e investigadora integrante de Cuerpo Académico del ITS Libres. Especialista en seguridad, grupos de género y cultura laboral, Auditora interna para los sistemas de gestión.

**Alejandro Guzmán Rodríguez**  
Colaborador del Proyecto, Ingeniero en Sistemas Computacionales, egresado del Instituto Tecnológico Superior de Libres, docente e investigador del ITS Libres, especialista en desarrollo de software basado en HTML 5, CSS, JavaScript, AJAX, JSON, lenguaje de programación en JAVA, PHP, MySQL, AngularJS, Apache Cordova, jQuery, Bootstrap, Typescript, C#, Flutter y Kotlin. Certificaciones en Scrum Foundation Professional y Oracle Database SQL. Instructor del Diplomado de Cómputo Aplicado.

**Susana Bonilla Reyes**  
Colaboradora del Proyecto, Ingeniera en Sistemas Computacionales, egresada del Instituto Tecnológico Superior de Libres, docente e investigadora del ITS Libres, con maestría en Tecnología Educativa por la Universidad Popular Autónoma del Estado de Puebla UPAEP, especialista en gestión de proyectos de software. Diplomados en cómputo embebido y en formación docente asesora en

## Conceptos Básicos

Cuando tengas alguna duda financiera, podrás acudir a esta librería, en la cual encontrarás conceptos básicos que te ayuden a resolver tus cuestionamientos.



## Manuales

En esta sección encontrarás los manuales de usuario del software.

### Consejos y recomendaciones antes de comenzar el uso del software.

Antes de que comiences tu aventura en este software, verifica o valida tu conexión a internet debido a que es necesario para el correcto funcionamiento de la Aplicación Web.

Te recomendamos seguir al pie de la letra las indicaciones de tu profesor para el registro de los ejercicios.

En caso de algún inconveniente en la Aplicación Web se sugiere contactar a algún desarrollador o asesor.

