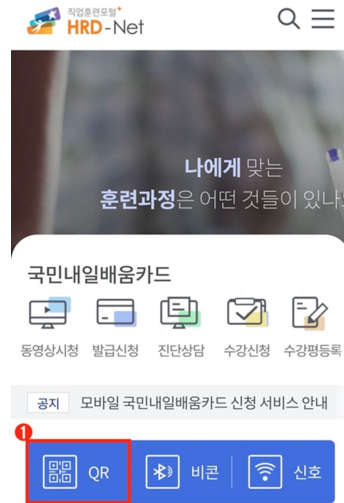


잠시후
멋쟁이사자처럼

백엔드 파이썬
부트캠프 16기
오리엔테이션이
시작됩니다



12:50 ~ 13:10 까지 출석 체크

QR코드 확인하는 법)

멋쟁이사자처럼 홈페이지 > 로그인 > 상단 내 강의실 > 강의 보드 > QR 입퇴실 > 강의실 입장

⚠ 확인해 주세요

✓ 카메라는 **ON!** 마이크는 **OFF!**

✓ **ZOOM** 프로필 한글 이름으로 설정

✓ 디스코드 공지 채널 이미지로 **ZOOM** 백그라운드
설정



멋쟁이사자처럼

BACK-END 파이썬 Bootcamp 16기 소개



1. 멋쟁이사자처럼 소개
2. 수강 안내
3. 출결 및 행정 안내
4. 교육 안내
5. 취업 지원 프로그램
6. 깜짝 퀴즈
7. 수업 참여 시 주의 사항
8. Q&A



1. 멋쟁이사자처럼 소개



멋쟁이사자처럼 소개

13년간 IT 분야 인재와 스타트업을
육성해온
국내 최고의 IT 교육 기관

taling

SENTBE

WINGEAT

윙잇



자소설닷컴



SAMSUNG

NAVER

coupang

kakao

SundayToz

LG

sendbird



멋쟁이사자처럼 교육 소개

멋쟁이사자처럼 대학

멋쟁이사자처럼의 시작

K-Digital Training

제 **4**차 산업 혁명에 대응 할 수 있는
국내 우수 **IT** 인재 양성



멋쟁이사자처럼 대학

최신 기술 스택 기반의 오프라인 교육과 네트워킹이 이루어지는 멋사 교육의 근간

13년

멋쟁이사자처럼
운영 기간

11,000명

멋쟁이사자처럼 대학
출신 학생 수


1096개

멋쟁이사자처럼
완성 서비스 수



멋쟁이사자처럼 KDT 과정

압도적인 수료율이 증명하는 멋쟁이사자처럼만의 차별화된 부트캠프 교육



멋쟁이사자처럼
KDT 교육 과정

1626명

멋쟁이사자처럼 대학
KDT 과정 교육생 수



2. 수강 안내



백엔드 파이썬 부트캠프를 만들어가는





멋쟁이사자처럼

‘테크 학습’ 과 ‘성장’의 전문 그룹


- 13년간 교육 설계 / 운영 경험을 누적한 전문 교육 매니저
- 15개의 파이썬 부트캠프 운영
- 지난 기수 만족도 4.8 , 추천 의사 100%



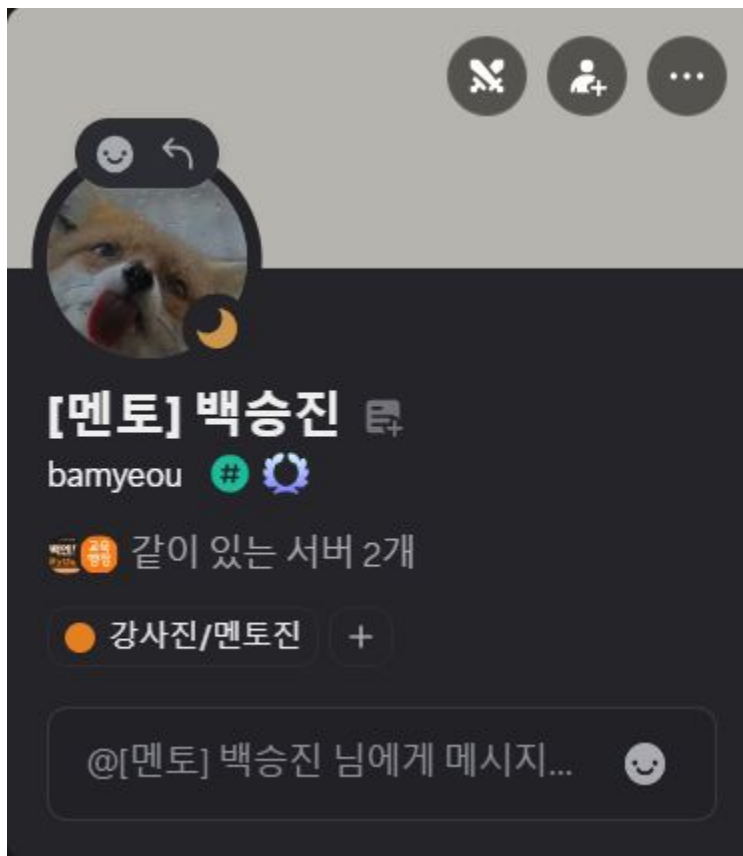
강사 소개

이유정 강사님을 소개합니다!

- [NIA 한국정보진흥원 주관]
로봇 명령어 데이터셋 구축 및 시뮬레이션 개발
- [한국관광공사 주관]
안목해변 동선 분석 데이터 개발
- [국토교통부 주관]
제물포 VR/AR 플랫폼 개발
- 공항 이용자 대상의 지오펜싱 기반 앱 개발
- 그 외, 각종 이커머스 홈페이지 구축 및 유지보수 진행



보조강사



16기의 출결과 학습 서포트를 책임져주실 보조강사님



교육 일정

- 수업 일정

- 2025.04.30 ~ 2025.10.28
- 920시간

- 일일 일정


- 오전 9시 ~ 오후 6시까지
(점심시간 오전 11시 50분 ~ 오후 1시)
- 일 8시간 학습
- 8시간 강의 [+ 스터디, 회고 시간 부여]

강의	1교시	9:00~9:50
	2교시	10:00~10:50
	3교시	11:00~11:50
	점심시간	11:50~13:00
	4교시	13:00~13:50
	5교시	14:00~14:50
강의 또는 자율학습	6교시	15:00~15:50
	7교시	16:00~16:50
	8교시	17:00~18:00



수업 진행 방식

ZOOM(온라인 실시간 강의 및 출결) + **DISCORD**(질의응답 및 소통)



※ **듀얼 모니터 사용**을 적극 권장합니다!

중, 디스코드 이름 설정을 반드시
완료해주세요

중 배경화면 설정도 같이 꼭 진행해주세요



3. 출결 및 행정 안내



행정은 매우매우 중요합니다!!

★ 마지막에 행정 깜짝 퀴즈가 준비되어 있으니



1일차

아 저게 공결
기준...
아 저게 출석 ...
아 저게 조퇴 ...
앗 네넵 ...


3개월차

병원방문으로
인한 공결
신청합니다
(알잘딱깔센)



출결 관리 (★입/퇴실 방법 안내)

• QR 체크

- 입실과 퇴실 시  앱으로 체크
- 입실 **8:50 ~ 9:00** 시간동안 활성화, **9시까지** 줌에 입실하여 반드시 어플 **QR** 처리 진행
- 이후 입실은 지각으로 처리
- 퇴실 시 **17:50 ~ 18:10** 동안 활성화

• ZOOM 출석 확인

- 클래스 매니저(모니터링)를 통한 출결 확인 (**9:10, 14:00, 18:00 필수**)
- 카메라를 켜고 얼굴이 잘 보이도록 각도 조절
- 수강생 본인 확인이 될 수 있도록 정면 응시 필수, 모자/마스크는 x

! 주의) 수업 중 별도 사유없이 10분이상 자리를 비우거나, 카메라가 꺼져있는 경우 해당 교시 결석 처리 (외출 처리 진행)



출결 관리 (입/퇴실 방법 안내)

멋쟁이사자처럼 홈페이지 > 로그인 > 상단 내 강의실 > 입장하기 >

1. 강의실 입장 진행 → 2. QR 입퇴실 (QR체크) 진행

멋쟁이사자처럼 부트캠프 국비지원 6주완성 전액환급 IT 트렌드 이벤트 기업 문의

내 강의실

멋쟁이사자처럼 6주완성
수강료 0원 & 취준생, 직장인 누구나 수강 가능한 기초 과정!

2/5 < >

국비지원 부트캠프

자세히 보기 >

더 데이터스
실력있는 개발은 단 하나, 스캐임!

모집중
데이터 분석

안드로이드 100
오랜시간 안드로이드 교육

모집중
Android 개발

프론트엔드
사전알림신청

이세계 유니티
국가공인 '게임 개발'로 전직하기

사전알림신청
유니티 게임 개발

멋쟁이사자처럼 부트캠프 국비지원 6주완성 전액환급 IT 트렌드 이벤트 기업 문의

내 강의실

강의목록
수강신청

내 정보
결제 내역 / 환불
내 쿠폰
회원 정보 수정
비밀번호 변경
(재등록 없음)

데이터 분석 스쿨 2기
수강종료 (142일/142일)
3개 클래스 / 7개 프로젝트

입장하기
취업지원

클라우드 엔지니어링 스쿨 1기
수강중 24.06.10. ~ 24.11.07. (61일/151일)
0개 클래스 / 3개 프로젝트

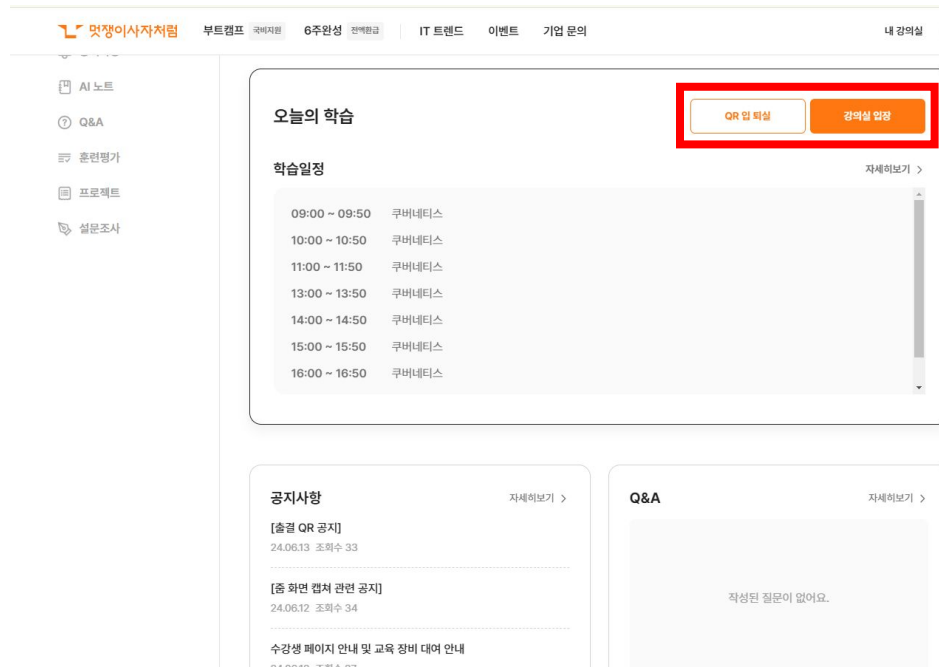
입장하기
취업지원

더 데이터스
수강대기 24.08.27. ~ 25.01.25. (0일/152일)
3개 클래스

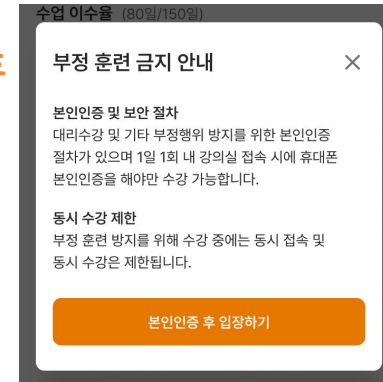
입장하기
취업지원

출결 관리 (입/퇴실 방법 안내)

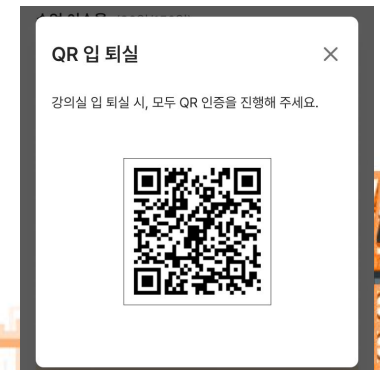
멋쟁이사자처럼 계정 로그인 > 상단 내 강의실 > 입장하기 > **QR 입퇴실 (QR체크)** > 강의실 입장



1. 본인 인증 후
강의장 참여




2. 출결관리
어플로
출석 체크



출결 관리 (☆☆☆출석 인정이 안 되는 경우)

본인 식별이 불가능한 화면은 출석으로 인정되지 않습니다.
(모자/마스크 착용, 눈코입 식별 불가)




화면 비활성
or
자리비움
상태





상반신만 보이는
경우

키보드, 손만
보이는 경우



머리 상단만
(정수리)
보이는 경우



출결 관리 (☆☆☆출석 인정이 안 되는 경우)

본인 식별이 불가능한 화면은 출석으로 인정되지 않습니다.
(모자/마스크 착용, 눈코입 식별 불가)

☹ 저 ... 수업 들었는데요

☹ 저 ... 수업 들었는데 결석이라니 너무 억울해요

☹ 저 ... 급하게 일어나서 모자 쓰면 안 될까요



출결 관리 (☆☆☆출석 인정이 안 되는 경우)

본인 식별이 불가능한 화면은 출석으로 인정되지 않습니다.
(모자/마스크 착용, 눈코입 식별 불가)

익명
03/31 14:35

공감 스크랩

실감들다 잠을 때 팁

58 21 18



**KDT 정책상 본인 식별을 위해, 꼭 눈코입이 잘 보이게
카메라 세팅을 해주세요 ☆**



출결 관리 (★출결 기준)

- **출석** -> 08:50~09:00 입실 & 17:50~18:10 퇴실 (QR코드 출결 기준)
- **지각** -> 오전 9시 이후 출석
- **조퇴** -> 하루 학습 시간 4시간 이상 수업 수강 후 퇴실 (이후 복귀 X)
- **외출** -> 퇴실 이후 복귀할 계획이 있을 때 + 10분 이상 줌 화면에서 안 보일 때
- **결석** -> 미출석 또는 하루 학습 시간 4시간 미만 수강 + 퇴실을 찍지 않을 경우
- **공결** -> 결석 중 고용노동부에서 인정하는 기준에서 출석으로 인정 (증빙 서류 제출

필요

수업 시간 중 장소 이동은 불가합니다 (고용노동부 지침)
해외 일정 중 출석처리는 어떠한 사유라도 절대 불가능



출결 관리 (★지각외출조퇴 처리)



**지각외출조퇴 처리 없이 수업을 들으실 경우,
출결 인정이 안 되니 꼭 유의해주세요**



출결 관리 (★HRD-Net QR 출결처리)

< 🔍 ☰

QR 출결

전화번호

훈련기간

훈련유형

금일훈련

2020.12.22(화) 19:00~22:00

외출 **퇴실**

입실	19:01	복귀
외출		퇴실

나의 출결 및 진도 현황 (2020.12.21기준)

7	0	0	0	1
출석	지각	조퇴	외출	결석

홈 과정검색 마이 도움말

외출, 조퇴 시에도 반드시 **QR 처리 필수**
(국민취업제도 상담, 병원 방문, 개인 사유 등)

- 외출 시 외출 체크 & 복귀 시 복귀 체크
- 조퇴 시 퇴실 체크

(예시) 국민취업제도 상담으로 인한 16:00 ~ 조퇴

16:00

- ① 구글폼 (지각/조퇴/외출) 신고 폼 작성
- ② 디스코드 #지각외출조퇴신고 채널 스레드에 **QR 요청** 댓글 등록
- ③ 디스코드 **QR 요청방**에 입장하여 퇴실 출결처리

* 외출/조퇴 실수가 가장 많이 일어납니다.
수강생 실수로 인한 출결정정은 신청이 어려우니 주의 부탁드립니다!

✿ **외출/조퇴 시, 꼭 위의 절차를 따라주세요 !!!**
진행하지 않을 시, 결석처리가 됩니다.



출결 관리 (★공결처리)

디스코드

(당일 건만 공결처리 가능)


(행정 서버)

공결신청-출결정정
스레드 댓글 등록



구글폼

(3일 이내)
증빙 서류 제출



2주 이내 공결 처리
(출결 사항은
HRD 어플에서 확인)

**공결신청은 당일 건만 정정이 가능하니,
꼭 유의해주세요**



출결 관리 (★공결 기준)

구분	공결 사유	인정일수	증빙서류
예비군/민방위 훈련	예비군/민방위 훈련	소요시간 또는 소요일수	- 예비군 교육 훈련 필증 - 민방위 훈련 이수증
시험	입사시험	소요시간 또는 소요일수	- 시험 확인서 - 면접 확인서 - 참가 확인서 中 택 1 (회사명 및 직인, 면접 일자, 개인정보, 참석 여부, 담당자 표시 필수)
	취업, 훈련 관련 시험(자격증, 면허증) 훈련 과정 직종 관련 자격&면허 시험이 여야 함.		- 응시 확인서
	기능 경기대회 국내 국가 기능 경기대회 또는 국제기능 올림픽 대회 선수 참여		- 대회 참가 확인서
결혼	본인	5일	- 청첩장 + 가족관계 증명서
	자녀	1일	- 청첩장 + 예식장 계약서

사망	배우자, 본인 및 배우자의 부모	5일	- 사망진단서(확인서) 시체 검안서
	본인 및 배우자의 조부모, 외조부모 자녀와 그 자녀의 배우자	3일	中 택 1 + 가족관계증명서(상세) ※ 가족관계 증명서(상세)는 사망자와의 관계를 증빙할 수 있는 자료여야 함.
	본인 및 배우자의 형제자매	1일	
출산	본인 및 배우자	5일	- 자녀가 추가된 주민등록본
질병/입원	본인 질병 및 입원	소요시간 또는 소요일수	- 진료 확인서 - 입퇴원 확인서 - 진단서 中 택 1 (미용목적, 건강검진, 스케일링 등 은 불가) ※ 진료 확인서에는 질병명 혹은 질병코 드 필수 ※ 약 조제 처방전 및 정기검진 불가
	만 19세 미만 자녀의 질병 및 입원		- 자녀의 진료확인서 - 통원 확인서 - 입퇴원 확인서 中 택 1 + 가족관계 증명서

※ 표 구분란, [훈련, 시험, 결혼, 사망, 출산]의 경우 동 기간 중 토요일과 공휴일은 산입하지 않음.

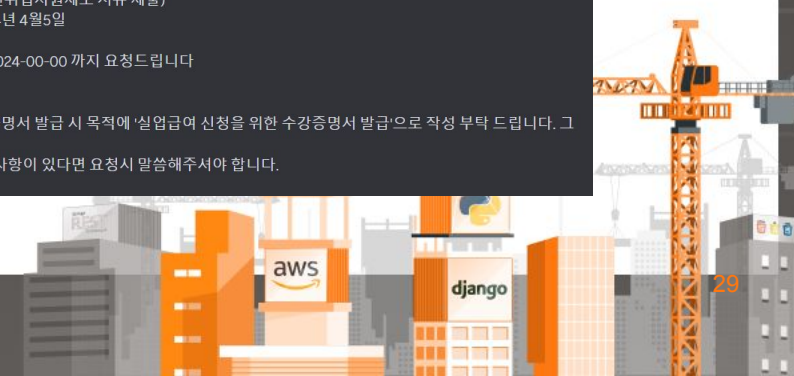
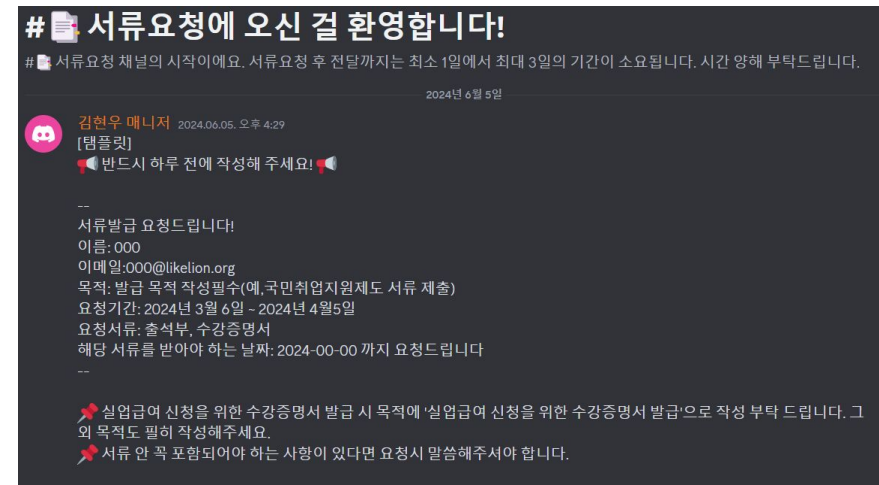

❖ 디스코드 교육 행정 서버 #출결정정 및 공결신청 채널의 구글폼 링크 이용

- 공결 처리는 당일 건만 가능 (증빙 서류는 3일 이내 제출)
- 처방전 및 약봉투으로 증빙 서류인정 불가 (질병코드가 들어간 진단서 또는
진료확인서)
- 국민취업지원제도 상담 공결 처리 불가



출결 관리 (★공결 및 서류 신청)

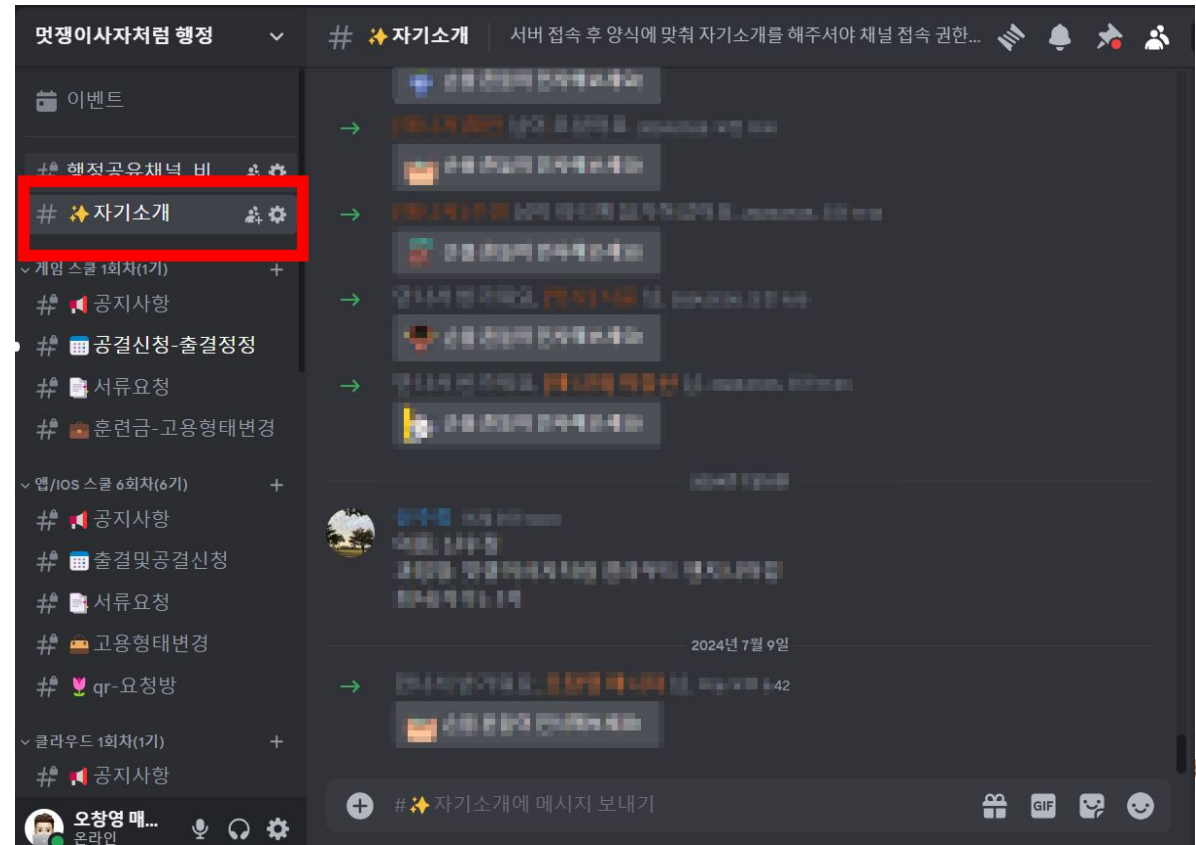
교육행정 디스코드 채널에서 진행



출결 관리 (★공결 및 서류 신청)

교육행정
디스코드 채널에서
진행

<https://discord.gg/m9w926tm>



출결 관리(출결 처리)



지각/조퇴/외출 각 3회 누적 -> 학습 시간 상관없이 결석 1회
발생

무단 외출 1회 -> 학습 시간 상관없이 결석 처리

일 4시간 미만 출석 시 → 결석



수료 기준 (고용노동부 지침)

출 결
(전체 기간 중
최소 80%
이상 출석)

프로젝
트
참 여

프로젝
트
결과
물

=

수료



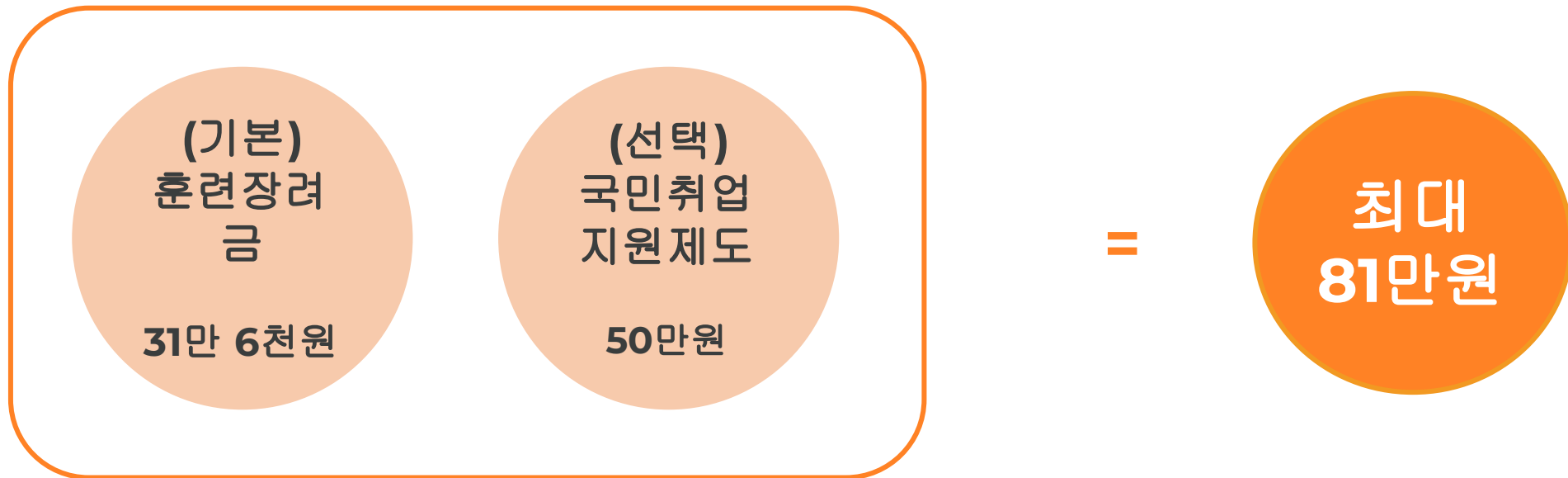
제적 기준

아래 중 하나라도 해당되는 경우 제적 처리 됩니다.

- ❖ 무단 결석(연락두절) 연속 5회 이상
- ❖ 월별 단위기간 내 50% 이상 결석 시
- ❖ 전체 훈련 기간의 20% 이상 결석 시
- ❖ 경고 조치에도 개선이 없을 경우



훈련장려금 안내



국민취업지원제도

구직촉진수당 월 50만원 (총 6개월) (기간 이후 취업시, 취업성공수당 별도 지급)



훈련장려금 안내

- 단위 기간 출석률 **80%** 이상인 경우, 최대 **31만 6천원** 지급
 - 출석률에 따른 차등 지급
- 카카오뱅크, 케이뱅크, 토스 계좌로는 지급 불가
 - 해당자는 김호현 매니저에게 지급 받을 통장 사본을 보내주세요
- 개인마다 지급 조건 및 금액이 달라질 수 있습니다
 - 공식페이지 “훈련장려금 및 고용형태변경 안내”에 자세한 안내
 - 사업자등록증 소지자, 주 15시간 이상 근로자 등에 대한 예외사항 필수 확인



국민취업지원제도 안내

이 누리집은 대한민국 공식 전자정부 누리집입니다.

개인 기업

로그인 회원가입 이용안내 질문과 답변 원격지원

고용24 채용정보 **취업지원** 실업급여 직업 능력 개발 출산휴가·육아휴직 Q 검색 ☰ 전체메뉴

일자리 찾기 취업역량강화 수급자격 훈련 찾기·신청 출산휴가
구직신청 취업가이드 실업인정 국민내일배움카드 육아휴직
채용행사 **국민취업지원제도** 취업촉진수당 훈련 기관·강사
강소기업 미래내일 일경험 이직확인서
취업지원금

[국취이요기](#)
- 취업지원신청
- I유형 구직수당신청
- II유형 취업활동비용 신청
- 유예·재참여 신청
- (조기)취업성공 수당 신청
- 운영기관 찾기

소개
국민취업지원제도 참여 요건을 갖추신 분은 취업지원서비스를 제공받으실 수 있고 생계를 위한 최소한의 소득도 지원받으실 수 있습니다.

[취업지원신청](#) [상담희망](#)

수급자격 및 지원 내용

	요건심사형	선발형(비경제활동)	선발형(청년특례)
나이	15~69세	나이 15~69세	나이 (+) 15~34세
소득 (**)	중위소득 60% 이하	소득 중위소득 60% 이하	소득 중위소득 120% 이하
재산	가구원 합산 4억원 이하 (15~34세 청년은 5억원 이하)	재산 가구원 합산 4억원 이하	재산 가구원 합산 5억원 이하
취업경험	100일 또는 800시간 미만	취업경험 100일 또는 800시간 미만	취업경험 무관

미래내일 일경험
취업지원금

국민취업지원제도

구직촉진수당 월 50만원 (총 6개월)
(기간 이후 취업시, 취업성공수당 별도 지급)

? 국민취업지원제도는 고용24 >
취업지원 > 국민취업지원제도 탭에서
개인으로 신청 진행해주세요



출석 안내사항

1. 9시 이전 입실 필수

- 지각으로 인한 수업 진행에 지장은 절대 NO
- 원활한 수업 진행을 위해 일찍 접속을 부탁드립니다
- 교육 기간 중 컨디션 관리는 필수

2. 줌 입실 기록으로 출석 여부를 판단합니다.

- QR 입실 기록이 **정상 출석**이라도 줌 접속 시간이 **지각, 결석**에 해당한다면 부정훈련으로 간주되어, 내일배움카드 불이익 발생
 - 예) QR 입실 8:55 → 줌 입실 9:30 ⇒ 지각
- 아침 지각일 경우, 반드시 지각 입실 처리를 진행해주세요
- 먼저 줌 입실을 진행하고, **QR 입실** 처리를 해주세요 ★



중도 포기 절차



교육매니저 상담



중도포기서



증명서류 준비



HRD-Net
앱/PC



고용노동부
(1350)

- ❖ 수강포기 이후 해당 훈련 과정은 어떠한 사유로도 수강할 수 없으며, 수강포기 원복 및 일자는 수정하실 수 없습니다.
- ❖ 추후 내일배움카드 훈련 관련 불이익이 발생할 수 있으니 중도 포기는 신중하게 결정해주시기 바랍니다

4. 기타 안내




노트북 대여 안내



- 대상자: 학습에 필요한 개인 **PC**가 없으신 분에게 대여 진행
- 신청 품: (추후 공지 예정)
- 신청 기간: ~5/2(금) 오후 2시까지 제출



오프라인 공간 지원 안내



- 프로젝트 기간 중, 원활한 진행을 위하여
오프라인 공간 지원 진행



5. 취업 지원 프로그램



수료생 특별 혜택



세렝게티
입장권

멋쟁이사자처럼 커뮤니티 ‘세렝게티’ 입장권
지급



수료 이후 커뮤니티를 통해 다양한 특강과 이벤트, 취업 기회 제공

취업 지원

이력서/포트폴리오 피드백, 실무면접 피드백 등 파이썬 개발자를 위한 맞춤형 취업 지원을 제공해요.



6. 깜짝 퀴즈



깜짝 퀴즈



* 가장 빠르게 라운지에 정답을 외친 분에게
스타벅스 기프티콘 증정!!



깜짝 퀴즈1

다음 중 출석 및 공결로 인정 받을 수 있는 수강생은 누구인가요?
(정답 2명!!)

- 국민취업제도 상담으로 3시간 외출한 호현
- 예비군 훈련 다녀온 태진
- 늦잠 자서 모자, 마스크 끼고 온 은아
- 수업은 잘 들었지만 카메라는 꺼져있었던 정근
- 병원 방문으로 수업 못 들은 승진



깜짝 퀴즈1

다음 중 출석 및 공결로 인정 받을 수 있는 수강생은 누구인가요?
(정답 2명!!)

- 국민취업제도 상담으로 3시간 외출한 호현
- 예비군 훈련 다녀온 태진
- 늦잠 자서 모자, 마스크 끼고 온 은아
- 수업은 잘 들었지만 카메라는 꺼져있었던 3
- 병원 방문으로 수업 못 들은 승진

정답은!!! 태진 매니저님과
승진 멘토님입니다 😊

1. 국민취업지원제도 상담은 공결 처리가 어렵습니다
(휴강을 이용해주세요 ♡)
1. 예비군은 공결 처리가 가능합니다
(공결 처리는 당일만 가능하니, 예비군 전날에 미리 행정 채널에 댓글을 달아주세요)
1. 모자, 마스크를 쓰셔서 얼굴 식별이 안 되면 출결 인정이 안 됩니다
1. 카메라가 꺼져있으면 3번과 같은 이유로 출석 인정이 안 됩니다.
1. 병원 방문은 공결 처리가 가능합니다.
(다만, 약봉투나 영수증은 증빙 서류로 사용이 불가하니, 꼭 질병코드가 들어간 진단서나 진료확인서로 발급 받아주세요)

깜짝 퀴즈2

다음 중 설명이 옳은 것을 선택하세요.

1. 공결신청은 발생한 일주일 이내로 처리가 가능하다.
2. 공결신청에 대한 증빙서류는 2주 내로 제출하면 된다.
3. 공결처리는 일주일 이내에 처리된다.
4. 오후 1시에 외출하게 되면, 100분의 50 미만 출석으로 결석과 동일한 처리가 된다.
5. 병원방문으로 인한 공결처리는 증빙서류로 약봉투가 인정이 된다



깜짝 퀴즈2

다음 중 설명이 옳은 것을 선택하세요.

1. 공결신청은 발생한 일주일 이내로 처리가 가능하다.
2. 공결신청에 대한 증빙서류는 2주 내로 제출하면 된다.
3. 공결처리는 일주일 이내에 처리된다.
4. 오후 1시에 외출하게 되면, 100분의 50 미만 출석으로 결석과 동일한 처리가 된다.
5. 병원방문으로 인한 공결처리는 증빙서류로 약봉투가 인정이 된다

정답은!!! **4번**입니다 😊

1. 공결 신청은 발생한 당일 건만 처리 가능합니다.
1. 증빙서류는 **3일** 이내에 제출하셔야 합니다.
1. 공결처리는 보통 **2주** 내외로 처리됩니다.
1. 오후 1시 외출 = 하루 수업 **3시간** 수강
⇒ 100분의 **50** 미만 (**4시간**) 출석으로, 결석과 동일한 처리
1. 약봉투, 치료비 영수증은 증빙서류로 인정되지 않습니다. 꼭 질병코드가 들어간 진단서 또는 진료확인서로 발급 받으셔야 합니다.



깜짝 퀴즈3

산술 퀴즈입니다. 가장 빠르게 정답을 올려주세요!! ★😄★



깜짝 퀴즈3

백엔드 파이썬 부트캠프 기수

+

멘토진 인원수

+

교육 담당자 인원수

= 총합은 !?



깜짝 퀴즈3

백엔드 파이썬 부트캠프 기수

+

멘토진 인원수

+

교육 담당자 인원 수


= 총합은 !?

파이썬 부트캠프 기수 = 16

멘토진 인원수 = 1

교육 담당자 인원 = 2

16 + 1 + 2 = 19



깜짝 퀴즈 끝



오늘 오리엔테이션 끝나고 바로 **DM** 드리겠습니다 😏💌



7. 수업 참여시 주의사항



수업 중 태도 (커뮤니티 행동 강령)

실제 대면 수업처럼 구성원 간 존중하는 자세



카메라는 항상 ON



수업 중 태도 (커뮤니티 행동 강령)

실제 대면 수업처럼 구성원 간 존중하는 자세



적극적으로 수업, 팀프로젝트에 참여해주세요!
멋쟁이사자처럼은 매너 있고 건강한 커뮤니케이션을
지향합니다.



수업 중 태도 (커뮤니티 행동 강령)

실제 대면 수업처럼 구성원 간 존중하는 자세



적극적으로 질문하는 문화를 만들어요



수업 중 태도 (커뮤니티 행동 강령)

실제 대면 수업처럼 구성원 간 존중하는 자세



영상으로 상대방을 관찰하며 성적 수치심이나 혐오감을 일으키는
말, 사진이나 영상 등을 보내는 행동은 절대 금지



수업 중 태도 (커뮤니티 행동 강령)

실제 대면 수업처럼 구성원 간 존중하는 자세

기타 수업 방해 행동 및 특이사항 발견 시
교육 매니저에게 (DM) 제보 부탁드립니다!



성공적인 5개월을 보내기 위해
당부하고 싶은 이야기



성공적인 5개월을 보내기 위해 당부하고 싶은

- 모든 대화는 존댓말로 사용하기
- 디스코드에서 적극적으로 대답하기 (모바일 디스코드 설치 필수)
- 적극적으로 질문하는 문화 만들기 (라운지 or 질의응답방)
 - 멍청한 질문은 없습니다. 반드시 누군가에게 도움이 됩니다.
- 적극적으로 동료들과 지식을 공유하고 협업하는 내가 되기
 - 디스코드 적극적으로 활용하기 (스터디모집, 지식공유방)
- 생각하고 고민하기 보다, 실행으로 빠르게 옮기기
- 구체적인 목표를 설정하기 (취업, 학습)





수강 취소를 고민하시는 분들은
5/2(금) 17시까지 반드시 결정 해주셔야 합니다.

연락처 : 교육매니저 디스코드 **DM**

*** 이후 취소 불가**

