



GENERA

HUB DE TRANSFORMACIÓN

Brand Guidelines

Contents

01 Logo Principal

Primary logo and construction

02 Variaciones del Logo

Logo variations for different contexts

03 Paleta de Colores

Brand color specifications

04 Tipografía

Typography guidelines

05 Espaciado y Tamaños

Clear space and minimum sizes

06 Uso Correcto

Do's and don'ts

01

Logo Principal

El logo de Genera representa crecimiento, generación y transformación.
La 'G' estilizada simboliza el hub colaborativo de la plataforma educativa.



Construcción del Logo


- El icono se basa en una 'G' geométrica con un hub central
- El círculo incompleto representa transformación continua
- El punto central simboliza el hub colaborativo
- La línea horizontal conecta el centro con el exterior

02

Variaciones del Logo



Fondo oscuro



Fondo claro



Fondo amarillo

Solo Icono (Favicon / App)



48px



36px



24px



16px

Versión Horizontal



03

Paleta de Colores


Colores Primarios



Negro
#0a0a0a



Amarillo
#fbbf24



Blanco
#ffffff

Colores Secundarios



Amarillo Intenso
#f59e0b



Amarillo Claro
#fcd34d



Gris Oscuro
#1f1f1f



Gris Medio
#6b7280

Uso de Colores

- Negro (#0a0a0a) — Fondo principal, texto en fondos claros
- Amarillo (#fbbf24) — Acentos, iconos, elementos destacados
- Blanco (#ffffff) — Texto en fondos oscuros, fondos secundarios
- Mantener alto contraste entre texto y fondo (mínimo 4.5:1)

04

Tipografía

Fuente Principal: Inter

Disponible en Google Fonts: fonts.google.com/specimen/Inter

GENERA

Light 300 — Logo principal

GENERA

Regular 400 — Cuerpo de texto

GENERA

Bold 700 — Títulos y énfasis

Espaciado de Letras

- Logo 'GENERA': letter-spacing: 0.2em (amplio)
- Tagline: letter-spacing: 0.15em
- Texto de cuerpo: letter-spacing: normal
- Todo el texto del logo en mayúsculas (uppercase)

Fuentes Alternativas

Si Inter no está disponible, usar en orden de preferencia:

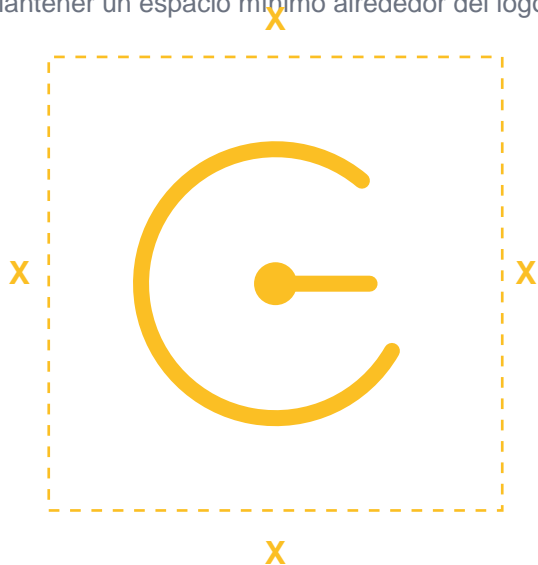
1. Helvetica Neue
2. Arial
3. system-ui, sans-serif

05

Espaciado y Tamaños

Zona de Protección

Mantener un espacio mínimo alrededor del logo igual al tamaño del hub central (X)



Tamaños Mínimos

Digital	32px	Icono solo
Digital	120px	Logo completo
Impreso	10mm	Icono solo
Impreso	35mm	Logo completo

06

Uso Correcto

✓ Correcto

- Usar los colores oficiales de la marca
- Mantener las proporciones del logo
- Respetar la zona de protección
- Usar fondos que generen suficiente contraste
- Usar la versión apropiada según el fondo

✗ Incorrecto

- Cambiar los colores del logo
- Distorsionar o estirar el logo
- Agregar efectos (sombras, brillos, 3D)
- Rotar el logo
- Usar el logo sobre fondos que dificulten la lectura
- Modificar la tipografía o el espaciado
- Usar el logo a tamaños menores al mínimo



GENERA

HUB DE TRANSFORMACIÓN

Fundación Nueva Educación

info@nuevaeducacion.org

www.nuevaeducacion.org