

## **Интернет-магазин**

Web-приложение для работы в системе “Интернет-магазин” для ведения каталога товаров, заказа и оплаты Товаров, занесения неплательщиков в “чёрный список”.  
Предусмотрены роли Администратора и Клиента.

Web-приложение реализует следующие функции:

### **Администратор:**

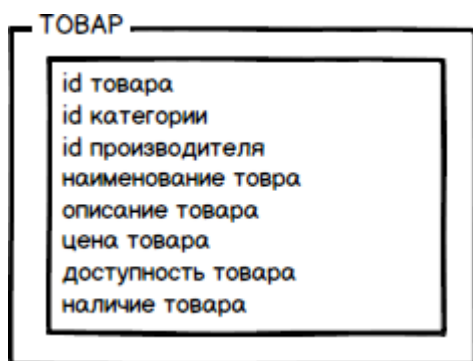
- добавляет товар в каталог;
- удаляет товар из каталога;
- добавляет Клиента;
- заносит Клиента в “чёрный список”;
- удаляет Клиента;

### **Клиент:**

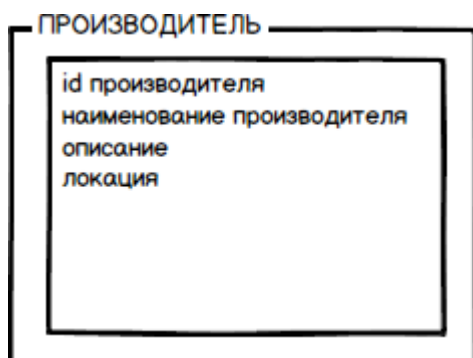
- выбирает Товар(-ы), формирует Заказ;
- оплачивает Заказ;
- отменяет Заказ;

### **Параметры:**

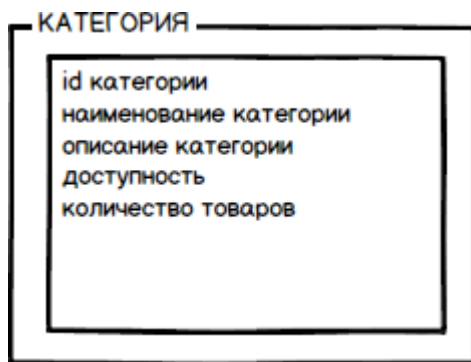
#### **Товар**



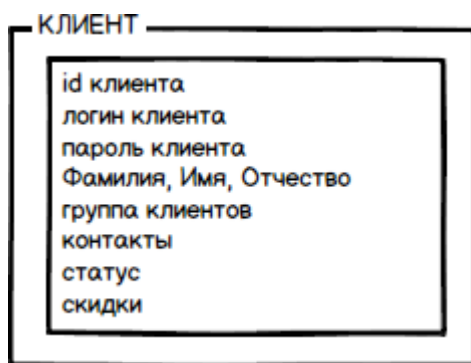
#### **Производитель**



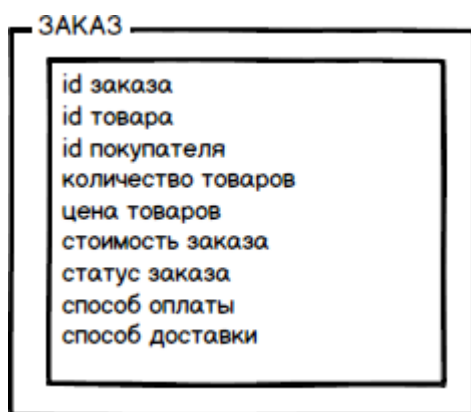
## Категория товаров



## Клиент




## Заказ



## СЦЕНАРИИ ФУНКЦИЙ

### 1. Роли


#### Сценарий добавления роли:





- Администратор выбирает пункт меню «Роли»;
- Отображается форма просмотра всех Роли;
- Администратор нажимает кнопку «+»;
- Отображается форма добавления новой Роли;

- Администратор вводит необходимые данные и нажимает кнопку «Сохранить»;
- Если данные введены некорректно, то отображается окно с предупреждением о некорректно введенных данных;
- Если все данные введены корректно, то открывается форма просмотра всех Ролей с обновленными данными.

Administrator

Roles	Goods	Customers
-------	-------	-----------

Role List 

Role Name	Qty		
Administrator	1		
Customer	11		

## 2. Каталог товаров

### Сценарий добавления товара:

- Администратор выбирает пункт меню «Каталог товаров»;
- Отображается форма просмотра всех Товаров;
- Администратор нажимает кнопку «Добавить»;
- Отображается форма добавления нового Товара;
- Администратор вводит необходимые данные и нажимает кнопку «Добавить»;
- Если данные введены некорректно, то отображается окно с предупреждением о некорректно введенных данных;
- Если все данные введены корректно, то открывается форма просмотра всех товаров с обновленными данными.

### Сценарий отмены добавления товара:

- Администратор выбирает пункт меню «Каталог товаров»;
- Отображается форма просмотра всех Товаров;
- Администратор нажимает кнопку «Добавить»;
- Отображается форма добавления нового Товара;
- Для отмены операции Администратор нажимает кнопку «Отмена»;
- Данные не сохраняются в каталог, отображается форма просмотра всех товаров с обновленными данными.

