

**Česká republika**

**Centrum pro výzkum veřejného mínění, Sociologický ústav Akademie věd ČR, v.v.i.**

**Naše společnost 2019 - červen**

**Study Documentation**

September 21, 2020

# Metadata Production

<b>Metadata Producer(s)</b>	#eský sociáln#-v#dní datový archiv (#SDA) , Sociologický ústav Akademie v#d #R, v.v.i. Jakub Zelenka (#SDA) , Sociologický ústav Akademie v#d #R, v.v.i. , archivace dat Tazatelská sí# CVVM , sb#r dat
<b>Production Date</b>	September NaN, 2019
<b>Version</b>	CSDA codebook
<b>Identification</b>	V1906

# Table of Contents

Overview.....	4
Scope & Coverage.....	4
Producers & Sponsors.....	4
Sampling.....	4
Data Collection.....	5
Accessibility.....	5
Files Description.....	6
NS_1906_DataFile-FINAL_BEZ_JMEN.....	6
Variables Group(s).....	7
Volební model v #ervnu 2019.....	7
D#v#ra ústavním institucím v #ervnu 2019.....	8
Hodnocení #innosti politických stran a vybraných institucí – #erven 2019.....	9
Postoje #eské ve#ejnosti ke svému zam#stnání – #erven 2019.....	10
Ob#ané o situaci ve sv#t# a o p#sobení klí#ových aktér# na ni – #erven 2019.....	10
Ob#ané o hospodá#ské situaci #R a o životní úrovni svých domácností – #erven 2019.....	12
Ob#ané o materiálních životních podmínkách svých domácností – #erven 2019.....	12
#eská ve#ejnost o nezam#stnanosti – #erven 2019.....	12
Prestiž povolání – #erven 2019.....	13
Spokojenost se životem – #erven 2019.....	16
Sebeza#azení na levoprávé škále politické orientace – #erven 2019.....	17
Hrozby a p#ipravenost #R.....	17
Celospole#enský zájem.....	23
Sociodemografické a další otázky.....	24
Technické informace.....	25
Variables Description.....	27
NS_1906_DataFile-FINAL_BEZ_JMEN.....	28

## Naše společnost 2019 - #erven

Overview	
<b>Identification</b>	V1906
<b>Version</b>	Production Date: 2019-10-09 První verze dat a metadat
<b>Abstract</b> Výzkum provedl výzkumný tým CVVM Sociologického ústavu AV ČR, v.v.i., v rámci výzkumu „Naše společnost 2019“. Sbír dat provedla tazatelská síť CVVM.	
<b>Unit of Analysis</b>	jedinec

Scope & Coverage	
<b>Keywords</b>	Volby, Dvůra institucím, Povolání, Politické strany, Životní úroveň domácností, Nezaměstnanost, Zaměstnání, Vztahy na pracovišti, Obecná spokojenost, Politické ideologie
<b>Topics</b>	Volební model v #ervnu 2019, Dvůra ústavním institucím v #ervnu 2019, Hodnocení #innosti politických stran a vybraných institucí – #erven 2019, Dvůra vybraným institucím v #ervnu 2019, Postoje #eské veřejnosti ke svému zaměstnání – #erven 2019, Ob#ané o situaci ve sv#t# a o p#sobení klí#ových aktér# na ni – #erven 2019, Ob#ané o hospodá#ské situaci #R a o životní úrovni svých domácností – #erven 2019, Ob#ané o materiálních životních podmínkách svých domácností – #erven 2019, #eská veřejnost o nezam#stnanosti – #erven 2019, Prestiž povolání – #erven 2019, Spokojenost se životem – #erven 2019, Sebeza#azení na levoprávní škále politické orientace – #erven 2019
<b>Time Period(s)</b>	2019
<b>Countries</b>	#eská republika
<b>Geographic Coverage</b> území #R	
<b>Universe</b> obyvatelstvo #R starší 15 let	

Producers & Sponsors	
<b>Primary Investigator(s)</b>	Centrum pro výzkum veřejného mínění, Sociologický ústav Akademie věd ČR, v.v.i.
<b>Other Producer(s)</b>	Centrum pro výzkum veřejného mínění (CVVM) , Sociologický ústav Akademie věd ČR, v.v.i. Tazatelská síť CVVM , sbír dat Jakub Zelenka (#SDA) , Sociologický ústav Akademie věd ČR, v.v.i. , archivace, vytvoření elektronického codebooku
<b>Funding Agency/ies</b>	Ministerstvo školství, mládeže a tělovýchovy (MŠMT) , archivace dat

Sampling
<b>Sampling Procedure</b> Bylo dotázáno 1024 osob reprezentující obyvatelstvo #R starší 15 let. Kvótními znaky dotázaných byly pohlaví, věk a vzdělání. Územní reprezentativita souboru je dodržena samotnou konstrukcí tazatelské sítě, kde jsou kontrolovanými znaky velikost místa bydliště a regiony (bývalé kraje) (viz ostatní materiály <a href="http://dspace.soc.cas.cz:8080/xmlui/handle/123456789/4347">http://dspace.soc.cas.cz:8080/xmlui/handle/123456789/4347</a> ), parametry souboru odpovídají struktuře obyvatel #eské republiky v #lenění podle

sociodemografických charakteristik (pohlaví, vzdělání, věk) i podle území. Celkově můžeme konstatovat, že soubor dotázaných je reprezentativní, neboť jeho složení odpovídá základní populaci (s tolerancí minimálních odchylek).

#### **Weighting**

Soubor vykazuje dobrou úroveň reprezentativity a nebyl vážen.

### **Data Collection**

<b>Data Collection Dates</b>	start 2019-06-01 end 2019-06-30
<b>Data Collection Mode</b>	Terénního sběru dat se zúčastnilo celkem 205 tazatelů, kteří hodnotili dotazovací situaci v průměru velmi dobře. Vzhledem k dobré kvalitě vyplněných dotazníků byly do zpracování zařazeny všechny provedené rozhovory.

### **Accessibility**

<b>Distributor(s)</b>	český sociálněvědní datový archiv
-----------------------	-----------------------------------

# Files Description

Dataset contains 1 file(s)

NS_1906_DataFile-FINAL_BEZ_JMEN	
# Cases	1024
# Variable(s)	239

# Variables Group(s)

Dataset contains 15 group(s)

Group Volební model v #ervnu 2019							
#	Name	Label	Type	Format	Valid	Invalid	Question
1	PV.1	PV.1 Volební účast do Poslanecké sn#movny	discrete	numeric-1.0	1022	2	P#edstavte si, že by p#íší týden byly volby do Poslanecké sn#movny. Šel byste volit?
2	PV.4_text	PV.4_text	discrete	character-255	203	0	Pokud byste k volbám šel, kterou stranu byste volil?""
3	PV.4	PV.4 Kterou stranu by volil do PS	discrete	numeric-2.0	724	300	„Pokud byste k volbám šel, kterou stranu byste volil?“
4	PV.191aa_text	PV.191aa_text	discrete	character-255	14	0	„Vzhledem k tomu, že si nejste svou volbou zcela jistý, jaké strany byste zvažoval?“
5	PV.191aa	PV.191aa Zvažované strany k volb# do PS - 1	discrete	numeric-2.0	49	975	„Vzhledem k tomu, že si nejste svou volbou zcela jistý, jaké strany byste zvažoval?“
6	PV.191ab_text	PV.191ab_text	discrete	character-255	14	0	Vzhledem k tomu, že si nejste svou volbou zcela jistý, jaké strany byste zvažoval?""
7	PV.191ab	PV.191ab Zvažované strany k volb# do PS - 2	discrete	numeric-2.0	17	1007	Vzhledem k tomu, že si nejste svou volbou zcela jistý, jaké strany byste zvažoval
8	PV.112	PV.112 Cítí se být blízko stran#	discrete	numeric-1.0	674	350	Cítíte se této stran#
9	PV.190	PV.190 Jistota volby strany	discrete	numeric-1.0	675	349	Nakolik jste si jistý, že byste volil práv# tuto stranu?
10	PV.191a_text	PV.191a_text	discrete	character-255	54	0	Vzhledem k tomu, že si nejste svou volbou zcela jistý, jaké další strany byste zvažoval?""
11	PV.191a	PV.191a Další zvažované strany k volb# do PS - 1	discrete	numeric-2.0	224	800	Vzhledem k tomu, že si nejste svou volbou zcela jistý, jaké další strany byste zvažoval?""
12	PV.191b_text	PV.191b_text	discrete	character-255	45	0	Vzhledem k tomu, že si nejste svou volbou zcela jistý, jaké další strany byste zvažoval?""
13	PV.191b	PV.191b Další zvažované strany k volb# do PS - 2	discrete	numeric-2.0	85	939	Vzhledem k tomu, že si nejste svou volbou zcela jistý, jaké další strany byste zvažoval?""
14	Q.10A	Q.10a Zú#astnil se voleb do EP 2019	discrete	numeric-1.0	1014	10	„Ve dnech 24. a 25. kv#tna 2019 se konaly volby do Evropského parlamentu. Když hovo#íme s lidmi o t#chto volbách, zjiš#ujeme, že se jich #ada lidí nezú#astnila. A co Vy, zú#astnil jste se t#chto voleb?“
15	Q.10F	Q.10f Kterou stranu volil do EP	discrete	numeric-2.0	390	634	„Kterou politickou stranu jste volil?“
16	PV.178	PV.178 Kdy se pro stranu rozhodl	discrete	numeric-2.0	410	614	Kdy jste se pro tuto stranu definitivn# rozhodl?
17	PV.45	PV.45 Co bylo pro n#j nejd#ležit#jší p#i rozhodování, komu dá hlas	discrete	numeric-1.0	410	614	Co pro Vás bylo p#i rozhodování o tom, komu dáte sv#j hlas, d#ležit#jší?

#	Name	Label	Type	Format	Valid	Invalid	Question
18	PV.109	PV.109 Jaké téma pro n#j bylo nejd#ležit#jší, komu dá hlas	discrete	numeric-1.0	410	614	A co pro Vás bylo p#i rozhodování o tom, komu dáte sv#j hlas, d#ležit#jší z následujícího hlediska? Byly to...
19	PS.23e_text	PS.23e_text	discrete	character-255	159	-	„Které téma bylo pro Vás osobn# nejd#ležit#jší v t#chto volbách do Evropského parlamentu?“
20	PS.23e	PS.23e Nejd#ležit#jší téma pro volby do EP	discrete	numeric-2.0	934	90	„Které téma bylo pro Vás osobn# nejd#ležit#jší v t#chto volbách do Evropského parlamentu?“
21	PV.128E	PV.128e Do jaké míry se zajímal o kampan# pol. stran u voleb do EP	discrete	numeric-1.0	1023	1	„Do jaké míry jste se zajímal o volební kampan# politických stran, které kandidovaly ve volbách do Evropského parlamentu?“
22	PV.1A	PV.1a Pravd#podobnost ú#asti ve volbách do PS	discrete	numeric-2.0	1020	4	<a href="#">PV.1A question details</a>
23	PV.182	PV.182 Ú#ast ve volbách do PS v 2017	discrete	numeric-1.0	1021	3	„Zú#astnil jste se v #řnu 2017 voleb do Poslanecké sn#movny?“
24	PV.183	PV.183 Koho volil do PS 2017	discrete	numeric-2.0	619	405	„Kterou politickou stranu jste volil?“
25	PV.153A	PV.153a Byl volit v 2. kole prezidentských voleb v lednu 2018	discrete	numeric-1.0	1020	4	„Ve dnech 26. a 27. 1. 2018 se konalo druhé kolo p#ímé volby prezidenta #eské republiky. Byl jste volit?“
26	PV.159A	PV.159a Kterého kandidáta ve druhém kole volil	discrete	numeric-1.0	670	354	„Kterého kandidáta jste ve druhém kole volil?“

### Group D#v#ra ústavním institucím v #ervnu 2019

#	Name	Label	Type	Format	Valid	Invalid	Question
1	PI.1A	PI.1a D#v#ra – prezident	discrete	numeric-1.0	1023	1	„#ekn#te prosím, d#v##ujete a. Prezidentovi republiky
2	PI.1B	PI.1b D#v#ra - Vláda #R	discrete	numeric-1.0	1023	1	„#ekn#te prosím, d#v##ujete b. Vlád# #R
3	PI.1C	PI.1c D#v#ra - Poslanecká sn#movna	discrete	numeric-1.0	1023	1	„#ekn#te prosím, d#v##ujete c. Poslanecké sn#movn# #R
4	PI.1D	PI.1d D#v#ra – Senát	discrete	numeric-1.0	1023	1	„#ekn#te prosím, d#v##ujete d. Senátu #R
5	PI.1E	PI.1e D#v#ra – krajská zastupitelstva	discrete	numeric-1.0	1023	1	„#ekn#te prosím, d#v##ujete e. svému krajskému zastupitelstvu
6	PI.1F	PI.1f D#v#ra – obecní zastupitelstva	discrete	numeric-1.0	1023	1	„#ekn#te prosím, d#v##ujete f. svému obecnímu zastupitelstvu
7	PI.1P	PI.1p D#v#ra – starosta	discrete	numeric-1.0	1023	1	„#ekn#te prosím, d#v##ujete p. starostovi Vaší obce #i m#stské #ásti
8	PI.1Q	PI.1q D#v#ra – hejtman, primátor	discrete	numeric-1.0	1023	1	„#ekn#te prosím, d#v##ujete g. hejtmanovi Vašeho kraje (primátorovi, pokud žijete v Praze)?“
9	PI.1G	PI.1g D#v#ra – ombudsman	discrete	numeric-1.0	1022	2	„#ekn#te prosím, d#v##ujete g) Ve#ejnému ochránci práv (ombudsmanovi),
10	PI.1H	PI.1h D#v#ra – Ústavní soud	discrete	numeric-1.0	1020	4	„#ekn#te prosím, d#v##ujete h) Ústavnímu soudu
11	PI.1I	PI.1i D#v#ra – Nejvyšší kontrolní ú#ad	discrete	numeric-1.0	1022	2	„#ekn#te prosím, d#v##ujete i) Nejvyššímu kontrolnímu ú#adu



**Group Hodnocení #innosti politických stran a vybraných institucí – #erven 2019**

#	Name	Label	Type	Format	Valid	Invalid	Question
1	PO.45A	PO.45a Zájem o politiku	discrete	numeric-1.0	1023	1	„Jak moc se v sou#asn# dob# zajímáte o politiku?“
2	PI.3A	PI.3a Hodnocení #innosti stran a institucí – ANO	discrete	numeric-1.0	1023	1	Jak byste hodnotil #innost následujících politických stran a institucí? Známkujte je jako ve škole, kde jedni#ka je nejlepší, p#tka nejhorší ocen#ní a) ANO
3	PI.3B	PI.3b Hodnocení #innosti stran a institucí – #SSD	discrete	numeric-1.0	1022	2	Jak byste hodnotil #innost následujících politických stran a institucí? Známkujte je jako ve škole, kde jedni#ka je nejlepší, p#tka nejhorší ocen#ní b) #SSD
4	PI.3C	PI.3c Hodnocení #innosti stran a institucí – KDU-#SL	discrete	numeric-1.0	1022	2	Jak byste hodnotil #innost následujících politických stran a institucí? Známkujte je jako ve škole, kde jedni#ka je nejlepší, p#tka nejhorší ocen#ní c) KDU-#SL
5	PI.3D	PI.3d Hodnocení #innosti stran a institucí – KS#M	discrete	numeric-1.0	1023	1	Jak byste hodnotil #innost následujících politických stran a institucí? Známkujte je jako ve škole, kde jedni#ka je nejlepší, p#tka nejhorší ocen#ní d) KS#M
6	PI.3E	PI.3e Hodnocení #innosti stran a institucí – ODS	discrete	numeric-1.0	1023	1	Jak byste hodnotil #innost následujících politických stran a institucí? Známkujte je jako ve škole, kde jedni#ka je nejlepší, p#tka nejhorší ocen#ní e) ODS
7	PI.3P	PI.3p Hodnocení #innosti stran a institucí – SPD	discrete	numeric-1.0	1023	1	Jak byste hodnotil #innost následujících politických stran a institucí? Známkujte je jako ve škole, kde jedni#ka je nejlepší, p#tka nejhorší ocen#ní p) Svoboda a p#ímá demokracie - Tomio Okamura (SPD),
8	PI.3N	PI.3n Hodnocení #innosti stran a institucí – TOP 09	discrete	numeric-1.0	1022	2	Jak byste hodnotil #innost následujících politických stran a institucí? Známkujte je jako ve škole, kde jedni#ka je nejlepší, p#tka nejhorší ocen#ní n) TOP 09
9	PI.3R	PI.3r Hodnocení #innosti stran a institucí – Piráti	discrete	numeric-1.0	1021	3	Jak byste hodnotil #innost následujících politických stran a institucí? Známkujte je jako ve škole, kde jedni#ka je nejlepší, p#tka nejhorší ocen#ní r) #eská pirátská strana (Piráti)
10	PI.3S	PI.3s Hodnocení #innosti stran a institucí – STAN	discrete	numeric-1.0	1021	3	Jak byste hodnotil #innost následujících politických stran a institucí? Známkujte je jako ve škole, kde jedni#ka je nejlepší, p#tka nejhorší ocen#ní s) Starostové a nezávislí (STAN)
11	PI.3F	PI.3f Hodnocení #innosti stran a institucí – prezident	discrete	numeric-1.0	1022	2	Jak byste hodnotil #innost následujících politických stran a institucí? Známkujte je jako ve škole, kde jedni#ka je nejlepší, p#tka nejhorší ocen#ní f) prezident
12	PI.3G	PI.3g Hodnocení #innosti stran a institucí – vláda	discrete	numeric-1.0	1023	1	Jak byste hodnotil #innost následujících politických stran a institucí? Známkujte je jako ve škole, kde jedni#ka je nejlepší, p#tka nejhorší ocen#ní g) vláda
13	PI.3H	PI.3h Hodnocení #innosti stran a institucí – Poslanecká sn#movna	discrete	numeric-1.0	1022	2	Jak byste hodnotil #innost následujících politických stran a institucí? Známkujte je jako ve škole, kde jedni#ka je

#	Name	Label	Type	Format	Valid	Invalid	Question
							nejlepší, p#tka nejhorší ocen#ní h) Poslanecká sn#movna
14	PI.3I	PI.3i Hodnocení #innosti stran a institucí – Senát	discrete	numeric-1.0	1022	2	Jak byste hodnotil #innost následujících politických stran a institucí? Známkujte je jako ve škole, kde jedni#ka je nejlepší, p#tka nejhorší ocen#ní i) Senát
15	PI.3J	PI.3j Hodnocení #innosti stran a institucí – p#edseda vlády	discrete	numeric-1.0	1022	2	Jak byste hodnotil #innost následujících politických stran a institucí? Známkujte je jako ve škole, kde jedni#ka je nejlepší, p#tka nejhorší ocen#ní j) p#edseda vlády
16	PI.3K	PI.3k Hodnocení #innosti stran a institucí – p#edseda Poslanecké sn#movny	discrete	numeric-1.0	1022	2	Jak byste hodnotil #innost následujících politických stran a institucí? Známkujte je jako ve škole, kde jedni#ka je nejlepší, p#tka nejhorší ocen#ní k) p#edseda Poslanecké sn#movny
17	PI.3L	PI.3l Hodnocení #innosti stran a institucí – p#edseda Senátu	discrete	numeric-1.0	1020	4	Jak byste hodnotil #innost následujících politických stran a institucí? Známkujte je jako ve škole, kde jedni#ka je nejlepší, p#tka nejhorší ocen#ní l) p#edseda Senátu

### Group Postoje #eské veřejnosti ke svému zam#stnání – #erven 2019

#	Name	Label	Type	Format	Valid	Invalid	Question
1	IDE.5C	IDE.5c Zam#stnání – pozice	discrete	numeric-2.0	1017	7	„Pokuste se za#adit do n#které skupiny.“
2	EU.183	EU.183 Vykonalá pracovní aktivitu a kolik hodin týdn# jí tráví	discrete	numeric-1.0	347	677	„Vykonalá v sou#asnosti n#jakou pracovní aktivitu, a# už jako zam#stnanec, OSV#, podnikatel nebo t#eba na dohodu o provedení práce #i pracovní #innosti? Pokud ano, kolik hodin týdn# v pr#m#ru touto aktivitou trávíte?“
3	IDE.5B	IDE.5b Zam#stnání – odv#tví	discrete	numeric-2.0	636	388	IDE.5b „V jakém odv#tví pracujete?“
4	EU.103	EU.103 Pravd#podobnost ztráty zam#stnání, práce	discrete	numeric-1.0	637	387	„Jak moc je podle Vás pravd#podobné, že p#ijdete o svou práci (nap#. z d#vodu redukce pracovních míst, úpadek zam#stnavatele)? Je to
5	EU.17A	EU.17a Spokojenost se zam#stnáním, prací	discrete	numeric-1.0	637	387	„Jak jste celkov# spokojen se svým zam#stnáním, prací? Jste
6	EU.99	EU.99 Vztahy na pracovišti	discrete	numeric-1.0	637	387	„Jak byste charakterizoval vztahy na Vašem pracovišti?“
7	EU.140	EU.140 Hodnocení m#sí#ního p#íjmu	discrete	numeric-1.0	637	387	Když posoudíte Váš m#sí#ní p#íjem, jste zaplacen
8	EU.138	EU.138 Uvažuje o odchodu ze zam#stnání, skon#it s prací	discrete	numeric-1.0	637	387	„Uvažujete o možnosti, že odejdete ze svého sou#asného zam#stnání / skon#íte se svou sou#asnou prací?“

### Group Ob#ané o situaci ve sv#t# a o p#sobení klí#ových aktér# na ni – #erven 2019

#	Name	Label	Type	Format	Valid	Invalid	Question
1	PM.224A	PM.224a Hodnocení situace ve sv#t# – mezinárodní vztahy	discrete	numeric-1.0	1022	2	Jak byste hodnotil sou#asnou situaci ve sv#t#, pokud jde o a) mezinárodní vztahy

#	Name	Label	Type	Format	Valid	Invalid	Question
2	PM.224B	PM.224b Hodnocení situace ve sv#t# – ekonomika	discrete	numeric-1.0	1022	2	Jak byste hodnotil sou#asnou situaci ve sv#t#, pokud jde o b) ekonomiku
3	PM.224C	PM.224c Hodnocení situace ve sv#t# – bezpe#nost	discrete	numeric-1.0	1023	1	Jak byste hodnotil sou#asnou situaci ve sv#t#, pokud jde o c) bezpe#nost
4	PM.224D	PM.224d Hodnocení situace ve sv#t# – #ešení konflikt#	discrete	numeric-1.0	1023	1	Jak byste hodnotil sou#asnou situaci ve sv#t#, pokud jde o d) #ešení konflikt#
5	PM.224E	PM.224e Hodnocení situace ve sv#t# – #ešení globálních problém# v oblasti ŽP	discrete	numeric-1.0	1023	1	Jak byste hodnotil sou#asnou situaci ve sv#t#, pokud jde o e) #ešení globálních problém# v oblasti životního prostředí.
6	PM.225A	PM.225a Hodnocení politické a bezpe#nostní situace - EU	discrete	numeric-1.0	1023	1	Jak byste hodnotil p#sobení následujících aktér# na vývoj politické a bezpe#nostní situace ve sv#t#? a) Evropská unie
7	PM.225B	PM.225b Hodnocení politické a bezpe#nostní situace – USA	discrete	numeric-1.0	1023	1	Jak byste hodnotil p#sobení následujících aktér# na vývoj politické a bezpe#nostní situace ve sv#t#? b) Spojené státy americké
8	PM.225C	PM.225c Hodnocení politické a bezpe#nostní situace – #ína	discrete	numeric-1.0	1022	2	Jak byste hodnotil p#sobení následujících aktér# na vývoj politické a bezpe#nostní situace ve sv#t#? c) #ína
9	PM.225D	PM.225d Hodnocení politické a bezpe#nostní situace – Rusko	discrete	numeric-1.0	1023	1	Jak byste hodnotil p#sobení následujících aktér# na vývoj politické a bezpe#nostní situace ve sv#t#? d) Rusko
10	PM.225E	PM.225e Hodnocení politické a bezpe#nostní situace – Velká Británie	discrete	numeric-1.0	1021	3	Jak byste hodnotil p#sobení následujících aktér# na vývoj politické a bezpe#nostní situace ve sv#t#? e) Velká Británie
11	PM.225F	PM.225f Hodnocení politické a bezpe#nostní situace – Francie	discrete	numeric-1.0	1021	3	Jak byste hodnotil p#sobení následujících aktér# na vývoj politické a bezpe#nostní situace ve sv#t#? f) Francie
12	PM.225G	PM.225g Hodnocení politické a bezpe#nostní situace – N#mecko	discrete	numeric-1.0	1023	1	Jak byste hodnotil p#sobení následujících aktér# na vývoj politické a bezpe#nostní situace ve sv#t#? g) N#mecko
13	PM.225H	PM.225h Hodnocení politické a bezpe#nostní situace – NATO	discrete	numeric-1.0	1022	2	Jak byste hodnotil p#sobení následujících aktér# na vývoj politické a bezpe#nostní situace ve sv#t#? h) Severoatlantická aliance (NATO)
14	PM.225I	PM.225i Hodnocení politické a bezpe#nostní situace - OSN	discrete	numeric-1.0	1022	2	Jak byste hodnotil p#sobení následujících aktér# na vývoj politické a bezpe#nostní situace ve sv#t#? i) Organizace spojených národ# (OSN)
15	PM.226A	PM.226a Hodnocení ekonomické situace – EU	discrete	numeric-1.0	1023	1	Jak byste hodnotil p#sobení následujících aktér# na vývoj ekonomické situace ve sv#t#? a) Evropská unie
16	PM.226B	PM.226b Hodnocení ekonomické situace – USA	discrete	numeric-1.0	1023	1	Jak byste hodnotil p#sobení následujících aktér# na vývoj ekonomické situace ve sv#t#? b) Spojené státy americké
17	PM.226C	PM.226c Hodnocení ekonomické situace – #ína	discrete	numeric-1.0	1022	2	Jak byste hodnotil p#sobení následujících aktér# na vývoj ekonomické situace ve sv#t#? c) #ína
18	PM.226D	PM.226d Hodnocení ekonomické situace – Rusko	discrete	numeric-1.0	1023	1	Jak byste hodnotil p#sobení následujících aktér# na vývoj ekonomické situace ve sv#t#? d) Rusko

#	Name	Label	Type	Format	Valid	Invalid	Question
19	PM.226E	PM.226e Hodnocení ekonomické situace – Velká Británie	discrete	numeric-1.0	1020	4	Jak byste hodnotil p#soben# následujících aktér# na vývoj ekonomické situace ve sv#t#? e) Velká Británie
20	PM.226F	PM.226f Hodnocení ekonomické situace – Francie	discrete	numeric-1.0	1023	1	Jak byste hodnotil p#soben# následujících aktér# na vývoj ekonomické situace ve sv#t#? f) Francie
21	PM.226G	PM.226g Hodnocení ekonomické situace – N#mecko	discrete	numeric-1.0	1023	1	Jak byste hodnotil p#soben# následujících aktér# na vývoj ekonomické situace ve sv#t#? g) N#mecko
22	PM.226I	PM.226i Hodnocení ekonomické situace – OSN	discrete	numeric-1.0	1023	1	Jak byste hodnotil p#soben# následujících aktér# na vývoj ekonomické situace ve sv#t#? i) Organizace spojených národ# (OSN)
23	PM.226H	PM.226h Hodnocení ekonomické situace – Mezinárodní m#nový fond	discrete	numeric-1.0	1022	2	Jak byste hodnotil p#soben# následujících aktér# na vývoj ekonomické situace ve sv#t#? j) Mezinárodní m#nový fond
24	PM.226J	PM.226j Hodnocení ekonomické situace - WTO	discrete	numeric-1.0	1021	3	Jak byste hodnotil p#soben# následujících aktér# na vývoj ekonomické situace ve sv#t#? k) Sv#tová obchodní organizace (WTO)

#### Group Ob#ané o hospodá#ské situaci #R a o životní úrovni svých domácností – #erven 2019

#	Name	Label	Type	Format	Valid	Invalid	Question
1	IDE.1	IDE.1 Životní úrove# domácnosti	discrete	numeric-1.0	1023	1	Považujete životní úrove# Vaší domácnosti
2	EV.10	EV.10 Hodnocení sou#asn# ekonomické situace v #R	discrete	numeric-1.0	1024	0	Jak byste hodnotil sou#asnou ekonomickou situaci v naší zemi? Je podle Vás
3	PM.182	PM.182 Má nebo nemá být #R #lenem EU	discrete	numeric-1.0	1023	1	Má, nebo nemá podle Vás být #eská republika #lenem Evropské unie?
4	EV.11	EV.11 Jak se zm#ní ekonomická situace v #R v tomto roce	discrete	numeric-1.0	1024	0	Myslíte si, že ekonomická situace se v #eské republice v tomto roce

#### Group Ob#ané o materiálních životních podmínkách svých domácností – #erven 2019

#	Name	Label	Type	Format	Valid	Invalid	Question
1	EU.33	EU.33 Hodnocení materiálních podmínek domácnosti	discrete	numeric-1.0	1023	1	Jak byste hodnotil sou#asn# materiální životní podmínky Vaší domácnosti? Jako
2	EU.34	EU.34 Jak se zm#ní materiální životní podmínky v tomto roce	discrete	numeric-1.0	1024	0	„Myslíte si, že se v tomto roce Vaše materiální životní podmínky

#### Group #eská veřejnost o nezam#stnanosti – #erven 2019

#	Name	Label	Type	Format	Valid	Invalid	Question
1	EV.4	EV.4 Hodnocení úrovn# nezam#stnanosti v #R	discrete	numeric-1.0	1024	0	„Považujete sou#asnou úrove# nezam#stnanosti v #eské republice

#	Name	Label	Type	Format	Valid	Invalid	Question
2	EV.7	EV.7 Vývoj nezam#stnanosti v #R v p#íších 2 letech	discrete	numeric-1.0	1024	0	„Jak se bude podle Vás vyvíjet nezam#stnanost v #R v nejbližších dvou letech?“
3	EV.6	EV.6 Mohou nezam#stnaní sehnat práci	discrete	numeric-1.0	1023	1	„#ekl byste, že v#tšina nezam#stnaných u nás
4	EU.102	EU.102 Situace na pracovním trhu v bydlišti	discrete	numeric-1.0	1023	1	„Jak byste popsali situaci na pracovním trhu v míst# Vašeho bydlišti#? Myslíte si, že
5	EU.178	EU.178 Jak dlouho je nyní nezam#stnaný	continuous	numeric-5.0	18	1006	„Jak dlouho jste v sou#asně dob# nezam#stnaný?“
6	EU.31	EU.31 Kolikrát byl v posledních 10 letech nezam#stnaný	continuous	numeric-4.0	978	46	Byl jste v posledních deseti letech nezam#stnaný? Pokud ano, kolikrát?“
7	EU.179A	EU.179a Byl n#kdy nezam#stnaný déle než 6 m#síc# – b#hem života	continuous	numeric-1.0	1008	16	„Byl jste nezam#stnaný déle než 6 m#síc#
8	EU.179B	EU.179b Byl n#kdy nezam#stnaný déle než 6 m#síc# – b#hem 5 let	continuous	numeric-1.0	1008	16	„Byl jste nezam#stnaný déle než 6 m#síc#

### Group Prestiž povolání – #erven 2019

#	Name	Label	Type	Format	Valid	Invalid	Question
1	EU.104A	EU.104a Hodnocení povolání – bankovní ú#edník	continuous	numeric-4.0	1009	15	„Na seznamu jsou uvedena n#která povolání. Vyberte povolání, jehož si vážíte nejvíce a dejte mu 99 bod#. Pak vyberte takové, jehož si vážíte nejmén# a obodujte je #íslam 01. Poté postupujte odshora dol# a všem zbývajícím p#i#a#-te body od 02 do 98 podle osobního uvážení.“ a) Bankovní ú#edník
2	EU.104B	EU.104b Hodnocení povolání – novinář#	continuous	numeric-4.0	1007	17	„Na seznamu jsou uvedena n#která povolání. Vyberte povolání, jehož si vážíte nejvíce a dejte mu 99 bod#. Pak vyberte takové, jehož si vážíte nejmén# a obodujte je #íslam 01. Poté postupujte odshora dol# a všem zbývajícím p#i#a#-te body od 02 do 98 podle osobního uvážení.“ b) novinář#
3	EU.104C	EU.104c Hodnocení povolání – stavební d#lník	continuous	numeric-4.0	1008	16	„Na seznamu jsou uvedena n#která povolání. Vyberte povolání, jehož si vážíte nejvíce a dejte mu 99 bod#. Pak vyberte takové, jehož si vážíte nejmén# a obodujte je #íslam 01. Poté postupujte odshora dol# a všem zbývajícím p#i#a#-te body od 02 do 98 podle osobního uvážení.“ c) stavební d#lník
4	EU.104D	EU.104d Hodnocení povolání - u#itel na VŠ	continuous	numeric-4.0	1010	14	„Na seznamu jsou uvedena n#která povolání. Vyberte povolání, jehož si vážíte nejvíce a dejte mu 99 bod#. Pak vyberte takové, jehož si vážíte nejmén# a obodujte je #íslam 01. Poté postupujte odshora dol# a všem zbývajícím p#i#a#-te body od 02 do 98 podle osobního uvážení.“ d) u#itel na vysoké škole
5	EU.104E	EU.104e Hodnocení povolání – soukromý zem#d#lec	continuous	numeric-4.0	1010	14	„Na seznamu jsou uvedena n#která povolání. Vyberte povolání, jehož si vážíte nejvíce a dejte mu 99 bod#. Pak vyberte takové, jehož si vážíte nejmén#

#	Name	Label	Type	Format	Valid	Invalid	Question
							a obodujte je #íslem 01. Poté postupujte odshora dol# a všem zbývajícím p#i#a#-te body od 02 do 98 podle osobního uvážení.“ e) soukromý zem#d#lec
6	EU.104F	EU.104f Hodnocení povolání - majitel malého obchodu	continuous	numeric-4.0	1009	15	„Na seznamu jsou uvedena n#která povolání. Vyberte povolání, jehož si vážíte nejvíce a dejte mu 99 bod#. Pak vyberte takové, jehož si vážíte nejmén# a obodujte je #íslem 01. Poté postupujte odshora dol# a všem zbývajícím p#i#a#-te body od 02 do 98 podle osobního uvážení.“ f) majitel malého obchodu
7	EU.104G	EU.104g Hodnocení povolání – uklíze#ka	continuous	numeric-4.0	1009	15	„Na seznamu jsou uvedena n#která povolání. Vyberte povolání, jehož si vážíte nejvíce a dejte mu 99 bod#. Pak vyberte takové, jehož si vážíte nejmén# a obodujte je #íslem 01. Poté postupujte odshora dol# a všem zbývajícím p#i#a#-te body od 02 do 98 podle osobního uvážení.“ g) uklíze#ka
8	EU.104H	EU.104h Hodnocení povolání – projektant	continuous	numeric-4.0	1008	16	„Na seznamu jsou uvedena n#která povolání. Vyberte povolání, jehož si vážíte nejvíce a dejte mu 99 bod#. Pak vyberte takové, jehož si vážíte nejmén# a obodujte je #íslem 01. Poté postupujte odshora dol# a všem zbývajícím p#i#a#-te body od 02 do 98 podle osobního uvážení.“ h) projektant
9	EU.104I	EU.104i Hodnocení povolání – léka#	continuous	numeric-4.0	1011	13	„Na seznamu jsou uvedena n#která povolání. Vyberte povolání, jehož si vážíte nejvíce a dejte mu 99 bod#. Pak vyberte takové, jehož si vážíte nejmén# a obodujte je #íslem 01. Poté postupujte odshora dol# a všem zbývajícím p#i#a#-te body od 02 do 98 podle osobního uvážení.“ i) léka#
10	EU.104J	EU.104j Hodnocení povolání – u#itel na ZŠ	continuous	numeric-4.0	1010	14	<a href="#">EU.104J question details</a>
11	EU.104K	EU.104k Hodnocení povolání – voják z povolání	continuous	numeric-4.0	1008	16	„Na seznamu jsou uvedena n#která povolání. Vyberte povolání, jehož si vážíte nejvíce a dejte mu 99 bod#. Pak vyberte takové, jehož si vážíte nejmén# a obodujte je #íslem 01. Poté postupujte odshora dol# a všem zbývajícím p#i#a#-te body od 02 do 98 podle osobního uvážení.“ k) voják z povolání
12	EU.104L	EU.104l Hodnocení povolání – prodava#	continuous	numeric-4.0	1008	16	„Na seznamu jsou uvedena n#která povolání. Vyberte povolání, jehož si vážíte nejvíce a dejte mu 99 bod#. Pak vyberte takové, jehož si vážíte nejmén# a obodujte je #íslem 01. Poté postupujte odshora dol# a všem zbývajícím p#i#a#-te body od 02 do 98 podle osobního uvážení.“ l) prodava#
13	EU.104M	EU.104m Hodnocení povolání – policista	continuous	numeric-4.0	1008	16	„Na seznamu jsou uvedena n#která povolání. Vyberte povolání, jehož si vážíte nejvíce a dejte mu 99 bod#. Pak vyberte takové, jehož si vážíte nejmén# a obodujte je #íslem 01. Poté postupujte odshora dol# a všem zbývajícím p#i#a#-te body od 02 do 98 podle osobního uvážení.“ m) policista

#	Name	Label	Type	Format	Valid	Invalid	Question
14	EU.104N	EU.104n Hodnocení povolání – truhlář	continuous	numeric-4.0	1008	16	„Na seznamu jsou uvedena n#která povolání. Vyberte povolání, jehož si vážíte nejvíce a dejte mu 99 bod#. Pak vyberte takové, jehož si vážíte nejmén# a obodujte je #íslem 01. Poté postupujte odshora dol# a všem zbývajícím p#i#a#-te body od 02 do 98 podle osobního uvážení.“ n) truhlář
15	EU.104O	EU.104o Hodnocení povolání – v#dec	continuous	numeric-4.0	1008	16	„Na seznamu jsou uvedena n#která povolání. Vyberte povolání, jehož si vážíte nejvíce a dejte mu 99 bod#. Pak vyberte takové, jehož si vážíte nejmén# a obodujte je #íslem 01. Poté postupujte odshora dol# a všem zbývajícím p#i#a#-te body od 02 do 98 podle osobního uvážení.“ o) v#dec
16	EU.104P	EU.104p Hodnocení povolání – zdravotní sestra	continuous	numeric-4.0	1008	16	„Na seznamu jsou uvedena n#která povolání. Vyberte povolání, jehož si vážíte nejvíce a dejte mu 99 bod#. Pak vyberte takové, jehož si vážíte nejmén# a obodujte je #íslem 01. Poté postupujte odshora dol# a všem zbývajícím p#i#a#-te body od 02 do 98 podle osobního uvážení.“ p) zdravotní sestra
17	EU.104Q	EU.104q Hodnocení povolání – soudce	continuous	numeric-4.0	1008	16	„Na seznamu jsou uvedena n#která povolání. Vyberte povolání, jehož si vážíte nejvíce a dejte mu 99 bod#. Pak vyberte takové, jehož si vážíte nejmén# a obodujte je #íslem 01. Poté postupujte odshora dol# a všem zbývajícím p#i#a#-te body od 02 do 98 podle osobního uvážení.“ q) soudce
18	EU.104R	EU.104r Hodnocení povolání – ministr	continuous	numeric-4.0	1008	16	„Na seznamu jsou uvedena n#která povolání. Vyberte povolání, jehož si vážíte nejvíce a dejte mu 99 bod#. Pak vyberte takové, jehož si vážíte nejmén# a obodujte je #íslem 01. Poté postupujte odshora dol# a všem zbývajícím p#i#a#-te body od 02 do 98 podle osobního uvážení.“ r) ministr
19	EU.104S	EU.104s Hodnocení povolání – programátor	continuous	numeric-4.0	1006	18	„Na seznamu jsou uvedena n#která povolání. Vyberte povolání, jehož si vážíte nejvíce a dejte mu 99 bod#. Pak vyberte takové, jehož si vážíte nejmén# a obodujte je #íslem 01. Poté postupujte odshora dol# a všem zbývajícím p#i#a#-te body od 02 do 98 podle osobního uvážení.“ s) programátor
20	EU.104T	EU.104t Hodnocení povolání – profesionální sportovec	continuous	numeric-4.0	1008	16	„Na seznamu jsou uvedena n#která povolání. Vyberte povolání, jehož si vážíte nejvíce a dejte mu 99 bod#. Pak vyberte takové, jehož si vážíte nejmén# a obodujte je #íslem 01. Poté postupujte odshora dol# a všem zbývajícím p#i#a#-te body od 02 do 98 podle osobního uvážení.“ t) profesionální sportovec
21	EU.104U	EU.104u Hodnocení povolání – ú#etník	continuous	numeric-4.0	1008	16	„Na seznamu jsou uvedena n#která povolání. Vyberte povolání, jehož si vážíte nejvíce a dejte mu 99 bod#. Pak vyberte takové, jehož si vážíte nejmén# a obodujte je #íslem 01. Poté postupujte odshora dol# a všem zbývajícím p#i#a#-

#	Name	Label	Type	Format	Valid	Invalid	Question
							te body od 02 do 98 podle osobního uvažení.“ u) ú#etní
22	EU.104V	EU.104v Hodnocení povolání – manažer	continuous	numeric-4.0	1008	16	„Na seznamu jsou uvedena n#která povolání. Vyberte povolání, jehož si vážíte nejvíce a dejte mu 99 bod#. Pak vyberte takové, jehož si vážíte nejmén# a obodujte je #íslem 01. Poté postupujte odshora dol# a všem zbývajícím p#i#a#-te body od 02 do 98 podle osobního uvažení.“ v) manažer
23	EU.104W	EU.104w Hodnocení povolání – sekretá#ka	continuous	numeric-4.0	1008	16	„Na seznamu jsou uvedena n#která povolání. Vyberte povolání, jehož si vážíte nejvíce a dejte mu 99 bod#. Pak vyberte takové, jehož si vážíte nejmén# a obodujte je #íslem 01. Poté postupujte odshora dol# a všem zbývajícím p#i#a#-te body od 02 do 98 podle osobního uvažení.“ w) sekretá#ka
24	EU.104X	EU.104x Hodnocení povolání - kn#z	continuous	numeric-4.0	1010	14	„Na seznamu jsou uvedena n#která povolání. Vyberte povolání, jehož si vážíte nejvíce a dejte mu 99 bod#. Pak vyberte takové, jehož si vážíte nejmén# a obodujte je #íslem 01. Poté postupujte odshora dol# a všem zbývajícím p#i#a#-te body od 02 do 98 podle osobního uvažení.“ x) kn#z
25	EU.104Y	EU.104y Hodnocení povolání – poslanec	continuous	numeric-4.0	1009	15	„Na seznamu jsou uvedena n#která povolání. Vyberte povolání, jehož si vážíte nejvíce a dejte mu 99 bod#. Pak vyberte takové, jehož si vážíte nejmén# a obodujte je #íslem 01. Poté postupujte odshora dol# a všem zbývajícím p#i#a#-te body od 02 do 98 podle osobního uvažení.“ y) poslanec
26	EU.104Z	EU.104z Hodnocení povolání - starosta	continuous	numeric-4.0	1008	16	„Na seznamu jsou uvedena n#která povolání. Vyberte povolání, jehož si vážíte nejvíce a dejte mu 99 bod#. Pak vyberte takové, jehož si vážíte nejmén# a obodujte je #íslem 01. Poté postupujte odshora dol# a všem zbývajícím p#i#a#-te body od 02 do 98 podle osobního uvažení.“ z) starosta

### Group Spokojenost se životem – #erven 2019

#	Name	Label	Type	Format	Valid	Invalid	Question
1	OV.1	OV.1 Spokojenost s životem	discrete	numeric-1.0	1023	1	Jak jste celkov# spokojen se svým životem?
2	PS.21A	PS.21a Nejd#ležit#jší celospole#enská témata - 1	discrete	character-255	1024	-	„Jaká jsou podle Vás v sou#asn# dob# dv# nejd#ležit#jší celospole#enská témata? Vyjmenujte je v po#adí, jak jsou d#ležitá pro Vás osobn#.“
3	PS.21B	PS.21b Nejd#ležit#jší celospole#enská témata - 2	discrete	character-255	1024	-	„Jaká jsou podle Vás v sou#asn# dob# dv# nejd#ležit#jší celospole#enská témata? Vyjmenujte je v po#adí, jak jsou d#ležitá pro Vás osobn#.“
4	PS.1	PS.1 Spokojenost se sou#asnou politickou situací v #R	discrete	numeric-1.0	1024	0	Zamyslíte-li se nad celkovou sou#asnou politickou situací v #esk# republice, #ekl byste, že jste s ní



**Group Sebeza#azení na levoprávé škále politické orientace – #erven 2019**

#	Name	Label	Type	Format	Valid	Invalid	Question
1	PO.2	PO.2 Za#azení na škále levice - pravice	discrete	numeric-2.0	1024	0	„V politice lidé n#kdy hovo#í o pravici a levici. Kam byste se sám za#adil na této stupnici?“
2	t_lepra1	t_lepra1 Levice - pravice (5 kategorií)	discrete	numeric-8.0	1024	0	transformovaná levice-pravice
3	t_lepra2	t_lepra2 Levice - pravice (3 kategorie)	discrete	numeric-8.0	1024	0	transformovaná levice-pravice

**Group Hrozby a p#ipravenost #R**

#	Name	Label	Type	Format	Valid	Invalid	Question
1	PO.109A	PO.109a Hrozby – p#írodní katastrofy	discrete	numeric-2.0	1024	0	„Jak velkou hrozbu podle Vás v sou#asn#é době p#edstavují v #eské republice následující skute#nosti? Použijte rozmezí od 0 do 10, kde 0 znamená NAPROSTO ŽÁDNOU HROZBU a 10 NAPROSTO ZÁSADNÍ HROZBU. a) P#írodní katastrofy, nap#. povode#, v#trná smrš#, rozsáhlé požáry atd.,
2	PO.109B	PO.109b Hrozby – epidemie	discrete	numeric-2.0	1024	0	„Jak velkou hrozbu podle Vás v sou#asn#é době p#edstavují v #eské republice následující skute#nosti? Použijte rozmezí od 0 do 10, kde 0 znamená NAPROSTO ŽÁDNOU HROZBU a 10 NAPROSTO ZÁSADNÍ HROZBU. b) epidemie
3	PO.109C	PO.109c Hrozby – dlouhodobé výkyvy po#así	discrete	numeric-2.0	1024	0	<a href="#">PO.109C question details</a>
4	PO.109D	PO.109d Hrozby – únik nebezpe#ných chemických #í radioaktivních látek do prost#edí	discrete	numeric-2.0	1024	0	„Jak velkou hrozbu podle Vás v sou#asn#é době p#edstavují v #eské republice následující skute#nosti? Použijte rozmezí od 0 do 10, kde 0 znamená NAPROSTO ŽÁDNOU HROZBU a 10 NAPROSTO ZÁSADNÍ HROZBU. d) únik nebezpe#ných chemických #í radioaktivních látek do prost#edí,
5	PO.109E	PO.109e Hrozby – dlouhodobý nedostatek potravin #i pitné vody	discrete	numeric-2.0	1024	0	„Jak velkou hrozbu podle Vás v sou#asn#é době p#edstavují v #eské republice následující skute#nosti? Použijte rozmezí od 0 do 10, kde 0 znamená NAPROSTO ŽÁDNOU HROZBU a 10 NAPROSTO ZÁSADNÍ HROZBU. e) dlouhodobý nedostatek potravin #i pitné vody
6	PO.109F	PO.109f Hrozby – rozsáhlý a dlouhodobý výpadek dodávek elektrické energie	discrete	numeric-2.0	1024	0	„Jak velkou hrozbu podle Vás v sou#asn#é době p#edstavují v #eské republice následující skute#nosti? Použijte rozmezí od 0 do 10, kde 0 znamená NAPROSTO ŽÁDNOU HROZBU a 10 NAPROSTO ZÁSADNÍ HROZBU. f) rozsáhlý a dlouhodobý výpadek dodávek elektrické energie,
7	PO.109G	PO.109g Hrozby – dlouhodobý nedostatek ropy #i plynu	discrete	numeric-2.0	1022	2	„Jak velkou hrozbu podle Vás v sou#asn#é době p#edstavují v #eské republice následující skute#nosti? Použijte rozmezí od 0 do 10, kde 0

#	Name	Label	Type	Format	Valid	Invalid	Question
							znamená NAPROSTO ŽÁDNOU HROZBU a 10 NAPROSTO ZÁSADNÍ HROZBU. g) dlouhodobý nedostatek ropy #i plynu
8	PO.109H	PO.109h Hrozby – dlouhodobý výpadek internetu, mobilních sítí nebo telefonu	discrete	numeric-2.0	1023	1	„Jak velkou hrozbu podle Vás v sou#asně době představují v #eské republice následující skute#nosti? Použijte rozmezí od 0 do 10, kde 0 znamená NAPROSTO ŽÁDNOU HROZBU a 10 NAPROSTO ZÁSADNÍ HROZBU. h) dlouhodobý výpadek internetu, mobilních sítí nebo telefonu
9	PO.109I	PO.109i Hrozby – kybernetický, počíta#ový útok	discrete	numeric-2.0	1023	1	„Jak velkou hrozbu podle Vás v sou#asně době představují v #eské republice následující skute#nosti? Použijte rozmezí od 0 do 10, kde 0 znamená NAPROSTO ŽÁDNOU HROZBU a 10 NAPROSTO ZÁSADNÍ HROZBU. i) kybernetický, počíta#ový útok
10	PO.109J	PO.109j Hrozby – teroristický útok	discrete	numeric-2.0	1024	0	„Jak velkou hrozbu podle Vás v sou#asně době představují v #eské republice následující skute#nosti? Použijte rozmezí od 0 do 10, kde 0 znamená NAPROSTO ŽÁDNOU HROZBU a 10 NAPROSTO ZÁSADNÍ HROZBU. j) teroristický útok na míst# s vysokým počtem osob
11	PO.109K	PO.109k Hrozby – vále#ný konflikt	discrete	numeric-2.0	1024	0	„Jak velkou hrozbu podle Vás v sou#asně době představují v #eské republice následující skute#nosti? Použijte rozmezí od 0 do 10, kde 0 znamená NAPROSTO ŽÁDNOU HROZBU a 10 NAPROSTO ZÁSADNÍ HROZBU. k) vále#ný konflikt
12	PO.109L	PO.109l Hrozby – rabování a výtržnosti	discrete	numeric-2.0	1024	0	„Jak velkou hrozbu podle Vás v sou#asně době představují v #eské republice následující skute#nosti? Použijte rozmezí od 0 do 10, kde 0 znamená NAPROSTO ŽÁDNOU HROZBU a 10 NAPROSTO ZÁSADNÍ HROZBU. l) rabování a výtržnosti
13	PO.109M	PO.109m Hrozby – masová migrace	discrete	numeric-2.0	1024	0	„Jak velkou hrozbu podle Vás v sou#asně době představují v #eské republice následující skute#nosti? Použijte rozmezí od 0 do 10, kde 0 znamená NAPROSTO ŽÁDNOU HROZBU a 10 NAPROSTO ZÁSADNÍ HROZBU. m) masová migrace
14	PO.109N	PO.109n Hrozby – stárnutí populace	discrete	numeric-2.0	1024	0	„Jak velkou hrozbu podle Vás v sou#asně době představují v #eské republice následující skute#nosti? Použijte rozmezí od 0 do 10, kde 0 znamená NAPROSTO ŽÁDNOU HROZBU a 10 NAPROSTO ZÁSADNÍ HROZBU. n) stárnutí populace
15	PO.109O	PO.109o Hrozby – nár#st chudoby	discrete	numeric-2.0	1024	0	„Jak velkou hrozbu podle Vás v sou#asně době představují v #eské republice následující skute#nosti? Použijte rozmezí od 0 do 10, kde 0 znamená NAPROSTO ŽÁDNOU HROZBU a 10 NAPROSTO ZÁSADNÍ HROZBU. o) nár#st chudoby

#	Name	Label	Type	Format	Valid	Invalid	Question
16	PO.109P	PO.109p Hrozby – krach bankovního sektoru	discrete	numeric-2.0	1023	1	„Jak velkou hrozbu podle Vás v současné době představují v České republice následující skutečnosti? Použijte rozmezí od 0 do 10, kde 0 znamená NAPROSTO ŽÁDNOU HROZBU a 10 NAPROSTO ZÁSADNÍ HROZBU. p) krach bankovního sektoru
17	PO.109Q	PO.109q Hrozby – prohlubování ekonomických rozdílů mezi skupinami obyvatel	discrete	numeric-2.0	1024	0	„Jak velkou hrozbu podle Vás v současné době představují v České republice následující skutečnosti? Použijte rozmezí od 0 do 10, kde 0 znamená NAPROSTO ŽÁDNOU HROZBU a 10 NAPROSTO ZÁSADNÍ HROZBU. q) prohlubování ekonomických rozdílů mezi skupinami obyvatel.
18	PO.111A	PO.111a Hrozby – šíření konspiračních teorií a dezinformací po internetu	discrete	numeric-2.0	1023	1	„Jak velkou hrozbu podle Vás v současné době představují v České republice následující skutečnosti? Použijte rozmezí od 0 do 10, kde 0 znamená NAPROSTO ŽÁDNOU HROZBU a 10 NAPROSTO ZÁSADNÍ HROZBU. a) Šíření konspiračních teorií a dezinformací po internetu
19	PO.111B	PO.111b Hrozby – manipulace s informacemi ve veřejnoprávních médiích (#T, #Ro)	discrete	numeric-2.0	1023	1	„Jak velkou hrozbu podle Vás v současné době představují v České republice následující skutečnosti? Použijte rozmezí od 0 do 10, kde 0 znamená NAPROSTO ŽÁDNOU HROZBU a 10 NAPROSTO ZÁSADNÍ HROZBU. b) manipulace s informacemi ve veřejnoprávních médiích, tedy v České televizi nebo Českém rozhlase
20	PO.111C	PO.111c Hrozby – manipulace s informacemi v soukromých médiích	discrete	numeric-2.0	1023	1	„Jak velkou hrozbu podle Vás v současné době představují v České republice následující skutečnosti? Použijte rozmezí od 0 do 10, kde 0 znamená NAPROSTO ŽÁDNOU HROZBU a 10 NAPROSTO ZÁSADNÍ HROZBU. c) manipulace s informacemi v soukromých médiích
21	PO.111D	PO.111d Hrozby – prohlubování názorových rozdílů mezi skupinami obyvatel	discrete	numeric-2.0	1023	1	„Jak velkou hrozbu podle Vás v současné době představují v České republice následující skutečnosti? Použijte rozmezí od 0 do 10, kde 0 znamená NAPROSTO ŽÁDNOU HROZBU a 10 NAPROSTO ZÁSADNÍ HROZBU. d) prohlubování názorových rozdílů mezi skupinami obyvatel
22	PO.111E	PO.111e Hrozby - uchvácení státní moci ze strany úzké skupiny osob	discrete	numeric-2.0	1023	1	„Jak velkou hrozbu podle Vás v současné době představují v České republice následující skutečnosti? Použijte rozmezí od 0 do 10, kde 0 znamená NAPROSTO ŽÁDNOU HROZBU a 10 NAPROSTO ZÁSADNÍ HROZBU. e) uchvácení státní moci ze strany úzké skupiny osob
23	PO.111F	PO.111f Hrozby – ústřední extremistických politických stran ve vládě	discrete	numeric-2.0	1022	2	„Jak velkou hrozbu podle Vás v současné době představují v České republice následující skutečnosti? Použijte rozmezí od 0 do 10, kde 0 znamená NAPROSTO ŽÁDNOU HROZBU a 10 NAPROSTO ZÁSADNÍ HROZBU.

#	Name	Label	Type	Format	Valid	Invalid	Question
							HROZBU. f) ú#ast extremistických politických stran ve vlád#
24	PO.111G	PO.111g Hrozby – ú#ast politických stran prosazujících zájmy nep#átelského státu ve vlád#	discrete	numeric-2.0	1022	2	„Jak velkou hrozbu podle Vás v sou#asn# dob# p#edstavují v #eské republice následující skute#nosti? Použijte rozmezí od 0 do 10, kde 0 znamená NAPROSTO ŽÁDNOU HROZBU a 10 NAPROSTO ZÁSADNÍ HROZBU. g) ú#ast politických stran prosazujících zájmy nep#átelského státu ve vlád#.
25	PO.111H	PO.111h Hrozby - energetická #i jiná hospodá#ská závislost na nep#átelském státu	discrete	numeric-2.0	1022	2	„Jak velkou hrozbu podle Vás v sou#asn# dob# p#edstavují v #eské republice následující skute#nosti? Použijte rozmezí od 0 do 10, kde 0 znamená NAPROSTO ŽÁDNOU HROZBU a 10 NAPROSTO ZÁSADNÍ HROZBU. h) energetická #i jiná hospodá#ská závislost na nep#átelském státu
26	PO.111I	PO.111i Hrozby – technologická závislost státu na nadnárodních společ#nostech jako jsou Huawei, Facebook, Google	discrete	numeric-2.0	1021	3	„Jak velkou hrozbu podle Vás v sou#asn# dob# p#edstavují v #eské republice následující skute#nosti? Použijte rozmezí od 0 do 10, kde 0 znamená NAPROSTO ŽÁDNOU HROZBU a 10 NAPROSTO ZÁSADNÍ HROZBU. i) technologická závislost státu na nadnárodních společ#nostech jako jsou Huawei, Facebook, Google apod
27	PO.110A	PO.110a P#ipravenost #R - p#írodní katastrofy	discrete	numeric-2.0	1024	0	„Do jaké míry jsme podle Vašeho názoru v #eské republice na následující skute#nosti p#ipraveni? Použijte rozmezí od 0 do 10, kde 0 znamená NEJSME V#BEC P#IPRAVENI a 10 JSME VÝBORN# P#IPRAVENI. a) P#írodní katastrofy, nap#. povode#, v#trná smrš#, rozsáhlé požáry atd.
28	PO.110B	PO.110b P#ipravenost #R - epidemie	discrete	numeric-2.0	1024	0	„Do jaké míry jsme podle Vašeho názoru v #eské republice na následující skute#nosti p#ipraveni? Použijte rozmezí od 0 do 10, kde 0 znamená NEJSME V#BEC P#IPRAVENI a 10 JSME VÝBORN# P#IPRAVENI. b) epidemie
29	PO.110C	PO.110c P#ipravenost #R - dlouhodobé výkyvy po#así	discrete	numeric-2.0	1024	0	„Do jaké míry jsme podle Vašeho názoru v #eské republice na následující skute#nosti p#ipraveni? Použijte rozmezí od 0 do 10, kde 0 znamená NEJSME V#BEC P#IPRAVENI a 10 JSME VÝBORN# P#IPRAVENI. c) dlouhodobé výkyvy po#así, nap#. dlouhodobé sucho, dlouhodob# extrémn# vysoké nebo nízké teploty apod.
30	PO.110D	PO.110d P#ipravenost #R - únik nebezpe#ných chemických #i radioaktivních látek do prost#edí	discrete	numeric-2.0	1024	0	„Do jaké míry jsme podle Vašeho názoru v #eské republice na následující skute#nosti p#ipraveni? Použijte rozmezí od 0 do 10, kde 0 znamená NEJSME V#BEC P#IPRAVENI a 10 JSME VÝBORN# P#IPRAVENI. d) únik nebezpe#ných chemických #i radioaktivních látek do prost#edí

#	Name	Label	Type	Format	Valid	Invalid	Question
31	PO.110E	PO.110e P#ipravenost #R - dlouhodobý nedostatek potravin #i pitné vody	discrete	numeric-2.0	1024	0	„Do jaké míry jsme podle Vašeho názoru v #eské republice na následující skute#nosti p#ipraveni? Použijte rozmezí od 0 do 10, kde 0 znamená NEJSME V#BEC P#IPRAVENI a 10 JSME VÝBORN# P#IPRAVENI. e) dlouhodobý nedostatek potravin #i pitné vody
32	PO.110F	PO.110f P#ipravenost #R - rozsáhlý a dlouhodobý výpadek dodávek elektrické energie	discrete	numeric-2.0	1024	0	„Do jaké míry jsme podle Vašeho názoru v #eské republice na následující skute#nosti p#ipraveni? Použijte rozmezí od 0 do 10, kde 0 znamená NEJSME V#BEC P#IPRAVENI a 10 JSME VÝBORN# P#IPRAVENI. f) rozsáhlý a dlouhodobý výpadek dodávek elektrické energie
33	PO.110G	PO.110g P#ipravenost #R - dlouhodobý nedostatek ropy #i plynu	discrete	numeric-2.0	1022	2	„Do jaké míry jsme podle Vašeho názoru v #eské republice na následující skute#nosti p#ipraveni? Použijte rozmezí od 0 do 10, kde 0 znamená NEJSME V#BEC P#IPRAVENI a 10 JSME VÝBORN# P#IPRAVENI. g) dlouhodobý nedostatek ropy #i plynu
34	PO.110H	PO.110h P#ipravenost #R - dlouhodobý výpadek internetu, mobilních sítí nebo telefonu	discrete	numeric-2.0	1023	1	„Do jaké míry jsme podle Vašeho názoru v #eské republice na následující skute#nosti p#ipraveni? Použijte rozmezí od 0 do 10, kde 0 znamená NEJSME V#BEC P#IPRAVENI a 10 JSME VÝBORN# P#IPRAVENI. h) dlouhodobý výpadek internetu, mobilních sítí nebo telefonu
35	PO.110I	PO.110i P#ipravenost #R - kybernetický, po#íta#ový útok	discrete	numeric-2.0	1023	1	„Do jaké míry jsme podle Vašeho názoru v #eské republice na následující skute#nosti p#ipraveni? Použijte rozmezí od 0 do 10, kde 0 znamená NEJSME V#BEC P#IPRAVENI a 10 JSME VÝBORN# P#IPRAVENI. i) kybernetický, po#íta#ový útok
36	PO.110J	PO.110j P#ipravenost #R – teroristický útok	discrete	numeric-2.0	1024	0	„Do jaké míry jsme podle Vašeho názoru v #eské republice na následující skute#nosti p#ipraveni? Použijte rozmezí od 0 do 10, kde 0 znamená NEJSME V#BEC P#IPRAVENI a 10 JSME VÝBORN# P#IPRAVENI. j) teroristický útok na míst# s vysokým po#tem osob
37	PO.110K	PO.110k P#ipravenost #R – vále#ný konflikt	discrete	numeric-2.0	1024	0	„Do jaké míry jsme podle Vašeho názoru v #eské republice na následující skute#nosti p#ipraveni? Použijte rozmezí od 0 do 10, kde 0 znamená NEJSME V#BEC P#IPRAVENI a 10 JSME VÝBORN# P#IPRAVENI. k) vále#ný konflikt
38	PO.110L	PO.110l P#ipravenost #R – rabování a výtržnosti	discrete	numeric-2.0	1024	0	„Do jaké míry jsme podle Vašeho názoru v #eské republice na následující skute#nosti p#ipraveni? Použijte rozmezí od 0 do 10, kde 0 znamená NEJSME V#BEC P#IPRAVENI a 10 JSME VÝBORN# P#IPRAVENI. l) rabování a výtržnosti
39	PO.110M	PO.110m P#ipravenost #R – masová migrace	discrete	numeric-2.0	1023	1	„Do jaké míry jsme podle Vašeho názoru v #eské republice na následující skute#nosti p#ipraveni? Použijte

#	Name	Label	Type	Format	Valid	Invalid	Question
							rozmezí od 0 do 10, kde 0 znamená NEJSME V#BEC P#IPRAVENI a 10 JSME VÝBORN# P#IPRAVENI. m) masová migrace
40	PO.110N	PO.110n P#ipravenost #R - stárnutí populace	discrete	numeric-2.0	1024	0	„Do jaké míry jsme podle Vašeho názoru v #eské republice na následující skute#nosti p#ipraveni? Použijte rozmezí od 0 do 10, kde 0 znamená NEJSME V#BEC P#IPRAVENI a 10 JSME VÝBORN# P#IPRAVENI. n) stárnutí populace
41	PO.110O	PO.110o P#ipravenost #R - nár#st chudoby	discrete	numeric-2.0	1024	0	„Do jaké míry jsme podle Vašeho názoru v #eské republice na následující skute#nosti p#ipraveni? Použijte rozmezí od 0 do 10, kde 0 znamená NEJSME V#BEC P#IPRAVENI a 10 JSME VÝBORN# P#IPRAVENI. o) nár#st chudoby
42	PO.110P	PO.110p P#ipravenost #R - krach bankovního sektoru	discrete	numeric-2.0	1022	2	„Do jaké míry jsme podle Vašeho názoru v #eské republice na následující skute#nosti p#ipraveni? Použijte rozmezí od 0 do 10, kde 0 znamená NEJSME V#BEC P#IPRAVENI a 10 JSME VÝBORN# P#IPRAVENI. p) krach bankovního sektoru
43	PO.110Q	PO.110q P#ipravenost #R - prohlubování ekonomických rozdíl# mezi skupinami obyvatel	discrete	numeric-2.0	1024	0	„Do jaké míry jsme podle Vašeho názoru v #eské republice na následující skute#nosti p#ipraveni? Použijte rozmezí od 0 do 10, kde 0 znamená NEJSME V#BEC P#IPRAVENI a 10 JSME VÝBORN# P#IPRAVENI. q) prohlubování ekonomických rozdíl# mezi skupinami obyvatel
44	PO.112A	PO.112a P#ipravenost #R - ší#ení konspira#ních teorií a dezinformací po internetu	discrete	numeric-2.0	1022	2	„Do jaké míry jsme podle Vašeho názoru v #eské republice na následující skute#nosti p#ipraveni? Použijte rozmezí od 0 do 10, kde 0 znamená NEJSME V#BEC P#IPRAVENI a 10 JSME VÝBORN# P#IPRAVENI. a) Ší#ení konspira#ních teorií a dezinformací po internetu
45	PO.112B	PO.112b P#ipravenost #R - manipulace s informacemi ve ve#ejnoprávních médiích (#T, #Ro)	discrete	numeric-2.0	1023	1	„Do jaké míry jsme podle Vašeho názoru v #eské republice na následující skute#nosti p#ipraveni? Použijte rozmezí od 0 do 10, kde 0 znamená NEJSME V#BEC P#IPRAVENI a 10 JSME VÝBORN# P#IPRAVENI. b) manipulace s informacemi ve ve#ejnoprávních médiích, tedy v #eské televizi nebo #eském rozhlase
46	PO.112C	PO.112c P#ipravenost #R - manipulace s informacemi v soukromých médiích	discrete	numeric-2.0	1023	1	„Do jaké míry jsme podle Vašeho názoru v #eské republice na následující skute#nosti p#ipraveni? Použijte rozmezí od 0 do 10, kde 0 znamená NEJSME V#BEC P#IPRAVENI a 10 JSME VÝBORN# P#IPRAVENI. c) manipulace s informacemi v soukromých médiích
47	PO.112D	PO.112d P#ipravenost #R - prohlubování názorových rozdíl# mezi skupinami obyvatel	discrete	numeric-2.0	1023	1	„Do jaké míry jsme podle Vašeho názoru v #eské republice na následující skute#nosti p#ipraveni? Použijte rozmezí od 0 do 10, kde 0 znamená NEJSME V#BEC P#IPRAVENI a 10

#	Name	Label	Type	Format	Valid	Invalid	Question
							JSME VÝBORN# P#IPRAVENI. d) prohlubování názorových rozdíl# mezi skupinami obyvatel
48	PO.112E	PO.112e P#ipravenost #R - uchváení státní moci ze strany úzké skupiny osob	discrete	numeric-2.0	1021	3	„Do jaké míry jsme podle Vašeho názoru v #eské republice na následující skute#nosti p#ipraveni? Použijte rozmezí od 0 do 10, kde 0 znamená NEJSME V#BEC P#IPRAVENI a 10 JSME VÝBORN# P#IPRAVENI. e) uchváení státní moci ze strany úzké skupiny osob
49	PO.112F	PO.112f P#ipravenost #R - ú#ast extremistických politických stran ve vlád#	discrete	numeric-2.0	1020	4	„Do jaké míry jsme podle Vašeho názoru v #eské republice na následující skute#nosti p#ipraveni? Použijte rozmezí od 0 do 10, kde 0 znamená NEJSME V#BEC P#IPRAVENI a 10 JSME VÝBORN# P#IPRAVENI. f) ú#ast extremistických politických stran ve vlád#
50	PO.112G	PO.112g P#ipravenost #R - ú#ast politických stran prosazujících zájmy nep#átelského státu ve vlád#	discrete	numeric-2.0	1020	4	„Do jaké míry jsme podle Vašeho názoru v #eské republice na následující skute#nosti p#ipraveni? Použijte rozmezí od 0 do 10, kde 0 znamená NEJSME V#BEC P#IPRAVENI a 10 JSME VÝBORN# P#IPRAVENI. g) ú#ast politických stran prosazujících zájmy nep#átelského státu ve vlád#
51	PO.112H	PO.112h P#ipravenost #R - energetická #i jiná hospodá#ská závislost na nep#átelském státu	discrete	numeric-2.0	1022	2	„Do jaké míry jsme podle Vašeho názoru v #eské republice na následující skute#nosti p#ipraveni? Použijte rozmezí od 0 do 10, kde 0 znamená NEJSME V#BEC P#IPRAVENI a 10 JSME VÝBORN# P#IPRAVENI. h) energetická #i jiná hospodá#ská závislost na nep#átelském státu
52	PO.112I	PO.112i P#ipravenost #R - technologická závislost státu na nadnárodních společnostech	discrete	numeric-2.0	1023	1	„Do jaké míry jsme podle Vašeho názoru v #eské republice na následující skute#nosti p#ipraveni? Použijte rozmezí od 0 do 10, kde 0 znamená NEJSME V#BEC P#IPRAVENI a 10 JSME VÝBORN# P#IPRAVENI. i) technologická závislost státu na nadnárodních společnostech jako jsou Huawei, Facebook, Google apod.“

### Group Celospole#enský zájem

#	Name	Label	Type	Format	Valid	Invalid	Question
1	OM.31	OM.31 Používá internet	discrete	numeric-1.0	1024	0	„Používáte internet, to je www stránky, e-mail nebo kteroukoliv jinou #ást internetu, a# již ze svého po#íta#e, mobilního telefonu, tabletu, p#ípadn# z jiného za#ízení?
2	OM.36A	OM.36a Jak #asto sleduje celospole#enské d#ní – TV	discrete	numeric-1.0	1024	0	OM.36 „Jak #asto sledujete celospole#enské d#ní a) v televizi
3	OM.36B	OM.36b Jak #asto sleduje celospole#enské d#ní – tišt#né noviny, #asopisy	discrete	numeric-1.0	1024	0	OM.36 „Jak #asto sledujete celospole#enské d#ní b) v tišt#ných novinách a #asopisech

#	Name	Label	Type	Format	Valid	Invalid	Question
4	OM.36C	OM.36c Jak #asto sleduje celospole#enské d#ní – rozhlas	discrete	numeric-1.0	1024	0	OM.36 „Jak #asto sledujete celospole#enské d#ní c) v rozhlase
5	OM.36D	OM.36d Jak #asto sleduje celospole#enské d#ní – internet. zprav. servery	discrete	numeric-1.0	1024	0	OM.36 „Jak #asto sledujete celospole#enské d#ní d) na internetových zpravodajských serverech
6	OM.36E	OM.36e Jak #asto sleduje celospole#enské d#ní – internet. blogy, diskuze	discrete	numeric-1.0	1023	1	OM.36 „Jak #asto sledujete celospole#enské d#ní e) na internetových blozích a diskuzních fórech
7	OM.36F	OM.36f Jak #asto sleduje celospole#enské d#ní – sociální sít#	discrete	numeric-1.0	1023	1	OM.36 „Jak #asto sledujete celospole#enské d#ní f) na sociálních sítích (nap#. Facebooku [#ti: fejsbuku], Twitteru nebo Instagramu
8	OM.36G	OM.36g Jak #asto sleduje celospole#enské d#ní – diskutuje mimo internet	discrete	numeric-1.0	1024	0	OM.36 „Jak #asto sledujete celospole#enské d#ní g) a diskutujete o n#m mimo internet

### Group Sociodemografické a další otázky

#	Name	Label	Type	Format	Valid	Invalid	Question
1	IDE.9	IDE.9 Okres	discrete	numeric-3.0	1024	0	DOTÁZANÝ BYDLÍ V OKRESE #ÍSLO:
2	IDE.8	IDE.8 Pohlaví	discrete	numeric-1.0	1024	0	DOTÁZANÝ JE:
3	IDE.2	IDE.2 V#k	continuous	numeric-5.0	1023	1	„Kolik je Vám let?“
4	IDE.6B	IDE.6b Vzd#lání	discrete	numeric-2.0	1018	6	Jaké je Vaše nejvyšší ukon#ené vzd#lání?
5	IDE.10A	IDE.10a Osobní #istý m#sí#ní p#íjem	continuous	numeric-8.0	958	66	-
6	IDE.10	IDE.10 #istý m#sí#ní p#íjem domácnosti	continuous	numeric-8.0	999	25	„A jaký je obvyklý #istý m#sí#ní p#íjem celé Vaší domácnosti, tj. když se#tete p#íjem všech #len# domácnosti? Pokud nevíte p#esn#, odhadn#te prosím alespo# p#ibližnou #ástku.“
7	IDE.3A	IDE.3a Stav	discrete	numeric-1.0	1023	1	„Jste
8	IDE.3B	IDE.3b Žije s partnerem	discrete	numeric-1.0	1023	1	„Žijete ve Vaší domácnosti s manželem/kou nebo se stálým partnerem/kou?“
9	IDE.13	IDE.13 Po#et #len# domácnosti	continuous	numeric-4.0	1018	6	„Kolik #len# v#etn# Vás má Vaše domácnost? Nezapome#te zapo#ítat do celkového po#tu také sebe.“
10	IDE.12	IDE.12 Po#et nezaopat#ených d#tí	discrete	numeric-1.0	1023	1	„Máte nezaopat#ené d#ti? Pokud ano, kolik? (Neptáme se na d#ti v domácnosti ale na Vaše d#ti.)
11	IDE.57	IDE.57 Ekonomicky aktivní #lenové domácnosti	continuous	numeric-4.0	1017	7	„Kolik #len# Vaší domácnosti je v sou#asnosti ekonomicky aktivních (vykonává placené zam#stnání)? Pokud jste Vy sám ekonomicky aktivní, zapo#ítejte do celkového po#tu také sebe.“
12	IDE.7	IDE.7 Církev, náboženské spole#enství	discrete	numeric-2.0	1021	3	Ke které církvi nebo náboženskému spole#enství se hlásíte?“
13	IDE.19	IDE.19 Velikost obce subjektivn#	discrete	numeric-2.0	1023	1	„Když se podíváte na kartu IDE.19, jak byste ozna#il místo, ve kterém žijete?“



Group Technické informace							
#	Name	Label	Type	Format	Valid	Invalid	Question
1	CD	CD #íslo dotazníku	discrete	numeric-9.0	1024	0	#íslo dotazníku
2	NUTS3	NUTS 3	discrete	numeric-4.0	1024	0	NUTS 3
3	VSO	Velikostní skupina obce	discrete	numeric-3.0	1024	0	Velikostní skupina obce
4	OCT	Osobní #íslo tazatele	discrete	numeric-6.0	1024	0	Osobní #íslo tazatele
5	KRAJ	kraje #R	discrete	numeric-2.0	1024	0	kraje #R
6	t_VEK_5	t_VEK_5 - transformovaný v#k - 5 kategorií	discrete	numeric-1.0	1023	1	Transformovaný v#k
7	t_VZD	t_VZD - Transformované vzd#lání (4 kat.)	discrete	numeric-1.0	1018	6	Transformované vzd#lání
8	IDE.55	IDE.55 Počet odmítnutí	discrete	numeric-4.0	1022	2	KOLIK OSOB VÁM ODMÍTLO TENTO KONKRÉTNÍ ROZHOVOR? (ZAPO#ÍTEJTE POUZE TY,
9	IDE.56	IDE.56 Místo provedení rozhovoru	discrete	numeric-1.0	1024	0	MÍSTO PROVEDENÍ ROZHOVORU:
10	IDE.56_text	IDE.56_text	discrete	character-255	7	0	MÍSTO PROVEDENÍ ROZHOVORU:
11	ZNAM	Hodnocení vypln#ní dotazníku	discrete	numeric-8.0	1024	0	Hodnocení vypln#ní dotazníku
12	DATE	Datum rozhovoru – den	discrete	numeric-8.0	1017	7	datum rozhovoru - den
13	IDE.31	IDE.31 Doba trvání rozhovoru (minuty)	continuous	numeric-8.0	1016	8	Doba trvání rozhovoru
14	NUTS2	NUTS 2	discrete	numeric-8.0	1024	0	NUTS2
15	STARKRAJ	Staré kraje	discrete	numeric-8.0	1024	0	Staré kraje
16	ZEME	#echy - Morava (podle starých kraj#)	discrete	numeric-8.0	1024	0	#echy-Morava
17	t_VEK_4	t_VEK_4 - transformovaný v#k - 4 kategorie	discrete	numeric-8.0	1023	1	transformovaný v#k
18	t_ZIVUR	t_ZIVUR - životní úroveň_3 kategorie	discrete	numeric-8.0	1024	0	transformovaná životní úroveň
19	t_EA.a_2	t_EA.a_2 - Ekonomická aktivita respondenta	discrete	numeric-8.0	1017	7	transformovaná aktivita respondenta
20	t_EA.a_9	t_EA.a_9 - Transformovaná pozice v zam#stnání respondenta (9 kat.)	discrete	numeric-8.0	1017	7	transformovaná pozice v zam#stnání
21	t2_IDE.10a	t2_IDE.10a - osobní p#íjem - kategorie	discrete	numeric-8.0	960	64	„Jaký je Váš celkový #istý m#sí#ní p#íjem, tj. p#íjem pouze Vaší osoby? Pokud nevíte p#esn#, odhadn#te prosím alespo# p#ibližnou #ástku.“
22	t2_IDE.10	t2_IDE.10 - p#íjem domácnosti - kategorie	discrete	numeric-8.0	999	25	„A jaký je obvyklý #istý m#sí#ní p#íjem celé Vaší domácnosti, tj. když se#tete p#íjem všech #len# domácnosti? Pokud nevíte p#esn#, odhadn#te prosím alespo# p#ibližnou #ástku.“
23	t_IDE.10a	t_IDE.10a - osobní p#íjem - kategorie	discrete	numeric-8.0	960	64	„Jaký je Váš celkový #istý m#sí#ní p#íjem, tj. p#íjem pouze Vaší osoby? Pokud nevíte p#esn#, odhadn#te prosím alespo# p#ibližnou #ástku.“
24	t_IDE.10	t_IDE.10 - p#íjem domácnosti - kategorie	discrete	numeric-8.0	999	25	„A jaký je obvyklý #istý m#sí#ní p#íjem celé Vaší domácnosti, tj. když se#tete p#íjem všech #len# domácnosti?“

#	Name	Label	Type	Format	Valid	Invalid	Question
							Pokud nevíte přesně, odhadněte prosím alespoň přibližnou částku."
25	VYZKUM	kód výzkumu	discrete	numeric-8.0	1024	0	kód výzkumu
26	MODE	způsob sběru dat	discrete	numeric-8.0	1024	0	způsob sběru dat
27	KOD	KOD číslo kódéra	discrete	numeric-11.0	714	310	číslo kódéra
28	SUP	SUP číslo superkontrolora	discrete	numeric-11.0	714	310	číslo superkontrolora
29	POR	POR číslo pořizovatele	discrete	numeric-11.0	714	310	číslo pořizovatele
30	IDE.71h	IDE.71h Čas začátku rozhovoru - hodina	continuous	numeric-11.0	713	311	#AS ZAČÁTKU ROZHOVORU: hodina
31	IDE.71m	IDE.71m Čas začátku rozhovoru - minuta	continuous	numeric-11.0	713	311	#AS ZAČÁTKU ROZHOVORU: minuta
32	IDE.72h	IDE.72h čas konce rozhovoru – hodina	continuous	numeric-11.0	714	310	#AS KONCE ROZHOVORU: hodina
33	IDE.72m	IDE.72m čas konce rozhovoru - minuta	continuous	numeric-11.0	714	310	#AS KONCE ROZHOVORU: minuta

# Variables Description

Dataset contains 239 variable(s)

# File : NS\_1906\_DataFile-FINAL\_BEZ\_JMEN

## # CD: CD #íslo dotazníku

<b>Information</b>	[Type= discrete] [Format=numeric] [Range= 1-994232728] [Missing=*]
<b>Statistics [NW/ W]</b>	[Valid=1024 /-] [Invalid=0 /-]
<b>Literal question</b>	#íslo dotazníku

## # NUTS3: NUTS 3

<b>Information</b>	[Type= discrete] [Format=numeric] [Range= 11-81] [Missing=*/0]
<b>Statistics [NW/ W]</b>	[Valid=1024 /-] [Invalid=0 /-]
<b>Literal question</b>	NUTS 3

Value	Label	Cases	Percentage
11	Praha	137	13.4%
21	Středočeský kraj	131	12.8%
31	Jihočeský kraj	93	9.1%
32	Plzeňský kraj	25	2.4%
41	Karlovarský kraj	29	2.8%
42	Ústecký kraj	71	6.9%
51	Liberecký kraj	41	4.0%
52	Královéhradecký kraj	33	3.2%
53	Pardubický kraj	50	4.9%
61	Vysočina	45	4.4%
62	Jihomoravský kraj	117	11.4%
71	Olomoucký kraj	37	3.6%
72	Zlínský kraj	91	8.9%
81	Moravskoslezský kraj	124	12.1%
0	BEZ ODPOVĚDI	0	

Warning: these figures indicate the number of cases found in the data file. They cannot be interpreted as summary statistics of the population of interest.

## # VSO: Velikostní skupina obce

<b>Information</b>	[Type= discrete] [Format=numeric] [Range= 1-8] [Missing=*/0]
<b>Statistics [NW/ W]</b>	[Valid=1024 /-] [Invalid=0 /-]
<b>Literal question</b>	Velikostní skupina obce

Value	Label	Cases	Percentage
1	méně než 799	83	8.1%
2	800 - 1 999	137	13.4%
3	2 000 - 4 999	116	11.3%
4	5 000 - 14 999	115	11.2%
5	15 000 - 29 999	163	15.9%
6	30 000 - 79 999	116	11.3%
7	80 000 - 999 999	157	15.3%
8	1 000 000 a více	137	13.4%
0	BEZ ODPOVĚDI	0	

Warning: these figures indicate the number of cases found in the data file. They cannot be interpreted as summary statistics of the population of interest.

## # OCT: Osobní #íslo tazatele

<b>Information</b>	[Type= discrete] [Format=numeric] [Range= 139-8032] [Missing=*/0]
<b>Statistics [NW/ W]</b>	[Valid=1024 /-] [Invalid=0 /-]

# File : NS\_1906\_DataFile-FINAL\_BEZ\_JMEN

# OCT: Osobní #íslo tazatele

Literal question Osobní #íslo tazatele

Value	Label	Cases	Percentage
139		6	0.6%
187		3	0.3%
211		4	0.4%
218		4	0.4%
361		6	0.6%
400		6	0.6%
456		5	0.5%
491		4	0.4%
510		3	0.3%
530		4	0.4%
540		4	0.4%
597		4	0.4%
646		5	0.5%
652		4	0.4%
656		6	0.6%
790		4	0.4%
792		7	0.7%
837		6	0.6%
859		5	0.5%
866		5	0.5%
915		5	0.5%
974		4	0.4%
1027		3	0.3%
1035		6	0.6%
1047		4	0.4%
1049		5	0.5%
1164		6	0.6%
1218		7	0.7%
1253		7	0.7%
1265		5	0.5%
1266		3	0.3%
1274		7	0.7%
1289		7	0.7%
1302		6	0.6%
1317		3	0.3%
1322		5	0.5%
1323		5	0.5%
1355		5	0.5%
1363		5	0.5%
1384		5	0.5%
1408		5	0.5%
1443		4	0.4%

# File : NS\_1906\_DataFile-FINAL\_BEZ\_JMEN

# OCT: Osobní číslo tazatele

Value	Label	Cases	Percentage
1449		3	0.3%
1465		5	0.5%
1483		4	0.4%
1518		5	0.5%
1526		4	0.4%
1559		6	0.6%
1566		6	0.6%
1597		6	0.6%
1613		6	0.6%
1630		7	0.7%
1644		6	0.6%
1656		6	0.6%
1675		5	0.5%
1696		5	0.5%
1707		4	0.4%
1718		4	0.4%
1721		4	0.4%
1723		4	0.4%
1731		5	0.5%
1753		5	0.5%
1766		4	0.4%
1768		6	0.6%
1769		5	0.5%
1796		6	0.6%
1807		7	0.7%
1811		4	0.4%
1814		6	0.6%
1822		7	0.7%
1825		4	0.4%
1835		6	0.6%
1841		5	0.5%
1850		7	0.7%
1862		4	0.4%
1871		6	0.6%
1874		3	0.3%
1877		6	0.6%
1891		5	0.5%
1895		5	0.5%
1909		4	0.4%
1920		2	0.2%
1922		6	0.6%
1938		5	0.5%
1963		6	0.6%

# File : NS\_1906\_DataFile-FINAL\_BEZ\_JMEN

# OCT: Osobní číslo tazatele

Value	Label	Cases	Percentage
1968		6	0.6%
1970		7	0.7%
1974		4	0.4%
1983		7	0.7%
2000		5	0.5%
2011		6	0.6%
2012		4	0.4%
2024		5	0.5%
2025		5	0.5%
2030		4	0.4%
2039		5	0.5%
2057		4	0.4%
2070		5	0.5%
2072		5	0.5%
2077		6	0.6%
2098		5	0.5%
2099		4	0.4%
2105		5	0.5%
2113		5	0.5%
2131		7	0.7%
2133		4	0.4%
2135		6	0.6%
2140		5	0.5%
2143		4	0.4%
2144		5	0.5%
2152		5	0.5%
2155		1	0.1%
2156		8	0.8%
2159		3	0.3%
2161		6	0.6%
2163		7	0.7%
2166		6	0.6%
2168		4	0.4%
2177		4	0.4%
2178		7	0.7%
2182		5	0.5%
2186		3	0.3%
2187		4	0.4%
2191		5	0.5%
2198		1	0.1%
2207		9	0.9%
2209		2	0.2%
2212		6	0.6%

# File : NS\_1906\_DataFile-FINAL\_BEZ\_JMEN

# OCT: Osobní číslo tazatele

Value	Label	Cases	Percentage
2214		9	0.9%
2222		6	0.6%
2227		7	0.7%
2231		6	0.6%
2253		5	0.5%
2261		4	0.4%
2263		5	0.5%
2268		5	0.5%
2277		1	0.1%
2292		4	0.4%
2295		5	0.5%
2307		5	0.5%
2316		4	0.4%
2317		5	0.5%
2322		4	0.4%
2325		5	0.5%
2331		5	0.5%
2332		4	0.4%
2334		4	0.4%
2340		4	0.4%
2341		4	0.4%
2345		4	0.4%
2357		2	0.2%
2365		4	0.4%
2368		7	0.7%
2380		7	0.7%
2386		6	0.6%
2396		7	0.7%
2402		5	0.5%
2404		7	0.7%
2405		5	0.5%
2407		7	0.7%
2411		6	0.6%
2412		7	0.7%
2425		5	0.5%
2431		4	0.4%
2436		6	0.6%
2439		8	0.8%
2453		5	0.5%
2456		5	0.5%
2458		6	0.6%
2464		7	0.7%
2465		5	0.5%



# File : NS\_1906\_DataFile-FINAL\_BEZ\_JMEN

## # OCT: Osobní číslo tazatele

Value	Label	Cases	Percentage
2466		3	0.3%
2468		5	0.5%
2471		5	0.5%
2472		5	0.5%
2475		3	0.3%
2476		6	0.6%
2477		4	0.4%
2479		5	0.5%
2480		7	0.7%
2486		7	0.7%
2487		5	0.5%
2489		5	0.5%
2490		4	0.4%
2492		5	0.5%
2493		4	0.4%
2495		3	0.3%
2496		4	0.4%
2497		5	0.5%
2500		5	0.5%
2501		5	0.5%
2502		4	0.4%
2505		6	0.6%
2506		4	0.4%
2507		4	0.4%
2509		7	0.7%
2511		3	0.3%
2512		4	0.4%
2513		5	0.5%
2514		5	0.5%
2515		4	0.4%
2517		2	0.2%
2518		4	0.4%
5003		6	0.6%
8032		5	0.5%
0	BEZ ODPOV#DI	0	

Warning: these figures indicate the number of cases found in the data file. They cannot be interpreted as summary statistics of the population of interest.

## # KRAJ: kraje #R

Information	[Type= discrete] [Format=numeric] [Range= 1-14] [Missing=*/0]		
Statistics [NW/ W]	[Valid=1024 /-] [Invalid=0 /-]		
Literal question	kraje #R		
Value	Label	Cases	Percentage
1	Hl. m#sto Praha	137	13.4%
2	St#edo#eský	131	12.8%

# File : NS\_1906\_DataFile-FINAL\_BEZ\_JMEN

## # KRAJ: kraje #R

Value	Label	Cases	Percentage
3	Jiho#eský	93	9.1%
4	Plze#ský	25	2.4%
5	Karlovarský	29	2.8%
6	Ústecký	71	6.9%
7	Liberecký	41	4.0%
8	Královehradecký	33	3.2%
9	Pardubický	50	4.9%
10	Vyso#ina	45	4.4%
11	Jihomoravský	117	11.4%
12	Olomoucký	37	3.6%
13	Zlínský	91	8.9%
14	Moravskoslezský	124	12.1%
0	BEZ ODPOV#DI	0	

Warning: these figures indicate the number of cases found in the data file. They cannot be interpreted as summary statistics of the population of interest.

## # IDE.9: IDE.9 Okres

Information	[Type= discrete] [Format=numeric] [Range= 111-816] [Missing=*/0]
Statistics [NW/ W]	[Valid=1024 /-] [Invalid=0 /-]
Literal question	DOTÁZANÝ BYDLÍ V OKRESE #ÍSLO:
Interviewer's instructions	OTÁZKY PRO TAZATELE (VYPL#TE IHNED PO SKON#ENÍ ROZHOVORU)

Value	Label	Cases	Percentage
111	Hlavní m#sto Praha	137	13.4%
211	Benešov	19	1.9%
212	Beroun	0	
213	Kladno	7	0.7%
214	Kolín	0	
215	Kutná Hora	15	1.5%
216	M#lník	0	
217	Mladá Boleslav	17	1.7%
218	Nymburk	18	1.8%
219	Praha - východ	0	
220	Praha - západ	0	
221	P#íbram	21	2.1%
222	Rakovník	34	3.3%
311	#eské Bud#jovice	19	1.9%
312	#eský Krumlov	5	0.5%
313	Jind#ich#v Hradec	5	0.5%
314	Písek	10	1.0%
315	Prachatice	10	1.0%
316	Strakonice	5	0.5%
317	Tábor	39	3.8%
321	Domažlice	0	
322	Klatovy	4	0.4%

# File : NS\_1906\_DataFile-FINAL\_BEZ\_JMEN

## # IDE.9: IDE.9 Okres

Value	Label	Cases	Percentage
323	Plze# - m#sto	7	0.7%
324	Plze# - jih	0	
325	Plze# - sever	3	0.3%
326	Rokycany	6	0.6%
327	Tachov	5	0.5%
411	Cheb	7	0.7%
412	Karlovy Vary	9	0.9%
413	Sokolov	13	1.3%
421	D##ín	13	1.3%
422	Chomutov	10	1.0%
423	Litom##ice	5	0.5%
424	Louny	12	1.2%
425	Most	12	1.2%
426	Teplice v #echách	10	1.0%
427	Ústí nad Labem	9	0.9%
511	#eská Lípa	0	
512	Jablonec nad Nisou	12	1.2%
513	Liberec	23	2.2%
514	Semily	6	0.6%
521	Hradec Králové	20	2.0%
522	Ji#ín	13	1.3%
523	Náchod	0	
524	Rychnov nad Kn#žnou	0	
525	Trutnov	0	
531	Chrudim	17	1.7%
532	Pardubice	18	1.8%
533	Svitavy	0	
534	Ústí nad Orlicí	15	1.5%
611	Havlí#k#v Brod	0	
612	Jihlava	14	1.4%
613	Pelh#imov	7	0.7%
614	T#ebí#	19	1.9%
615	Ž#ár nad Sázavou	5	0.5%
621	Blansko	14	1.4%
622	Brno - m#sto	43	4.2%
623	Brno - venkov	23	2.2%
624	B#eclav	10	1.0%
625	Hodonín	6	0.6%
626	Vyškov	10	1.0%
627	Znojmo	11	1.1%
711	Jeseník	8	0.8%
712	Olomouc	11	1.1%
713	Prost#jov	2	0.2%

# File : NS\_1906\_DataFile-FINAL\_BEZ\_JMEN

## # IDE.9: IDE.9 Okres

Value	Label	Cases	Percentage
714	P#erov	11	1.1%
715	Šumperk	5	0.5%
721	Krom#iž	26	2.5%
722	Uherské Hradišt#	3	0.3%
723	Vsetín	26	2.5%
724	Zlín	36	3.5%
811	Bruntál	0	
812	Frýdek - Místek	29	2.8%
813	Karviná	20	2.0%
814	Nový Ji#ín	4	0.4%
815	Opava	29	2.8%
816	Ostrava - m#sto	42	4.1%
0	BEZ ODPOV#DI	0	

Warning: these figures indicate the number of cases found in the data file. They cannot be interpreted as summary statistics of the population of interest.

## # IDE.8: IDE.8 Pohlaví

Information	[Type= discrete] [Format=numeric] [Range= 1-2] [Missing=*/0]
Statistics [NW/ W]	[Valid=1024 /-] [Invalid=0 /-]
Literal question	DOTÁZANÝ JE:
Interviewer's instructions	OTÁZKY PRO TAZATELE (VYPL#TE IHNE# PO SKON#ENÍ ROZHOVORU)

Value	Label	Cases	Percentage
1	muž	499	48.7%
2	žena	525	51.3%
0	BEZ ODPOV#DI	0	

Warning: these figures indicate the number of cases found in the data file. They cannot be interpreted as summary statistics of the population of interest.

## # IDE.2: IDE.2 V#k

Information	[Type= continuous] [Format=numeric] [Range= 15-92] [Missing=*/0]
Statistics [NW/ W]	[Valid=1023 /-] [Invalid=1 /-] [Mean=47.594 /-] [StdDev=16.887 /-]
Pre-question	„Na záv#r dovolu#e u# jen pár otázek nezbytných pro možnost statistického zpracování výsledk# výzkumu.“
Literal question	„Kolik je Vám let?“

Value	Label	Cases	Percentage
0	BEZ ODPOV#DI	1	

Warning: these figures indicate the number of cases found in the data file. They cannot be interpreted as summary statistics of the population of interest.

## # t\_VEK\_5: t\_VEK\_5 - transformovaný v#k - 5 kategorií

Information	[Type= discrete] [Format=numeric] [Range= 1-5] [Missing=*/0]
Statistics [NW/ W]	[Valid=1023 /-] [Invalid=1 /-]
Literal question	Transformovaný v#k

Value	Label	Cases	Percentage
1	15 - 19	51	5.0%
2	20 - 29	122	11.9%
3	30 - 44	292	28.5%
4	45 - 59	240	23.5%

## File : NS\_1906\_DataFile-FINAL\_BEZ\_JMEN





### # t\_VEK\_5: t\_VEK\_5 - transformovaný v#k - 5 kategorií

Value	Label	Cases	Percentage
5	60+	318	 31.1%
0	BEZ ODPOV#DI	1	

Warning: these figures indicate the number of cases found in the data file. They cannot be interpreted as summary statistics of the population of interest.

### # t\_VZD: t\_VZD - Transformované vzd#lání (4 kat.)








Information	[Type= discrete] [Format=numeric] [Range= 1-4] [Missing=*/0]
Statistics [NW/ W]	[Valid=1018 /-] [Invalid=6 /-]
Literal question	Transformované vzd#lání

Value	Label	Cases	Percentage
1	(neúplné) základní	126	 12.4%
2	st#ední bez maturity a vyu#ení	360	 35.4%
3	st#ední s maturitou	339	 33.3%
4	VOŠ, Bakalá#ské a VŠ	193	 19.0%
0	BEZ ODPOV#DI	6	

Warning: these figures indicate the number of cases found in the data file. They cannot be interpreted as summary statistics of the population of interest.

### # IDE.6B: IDE.6b Vzd#lání






Information	[Type= discrete] [Format=numeric] [Range= 1-10] [Missing=*/0]
Statistics [NW/ W]	[Valid=1018 /-] [Invalid=6 /-]
Literal question	Jaké je Vaše nejvyšší ukon#ené vzd#lání?

Value	Label	Cases	Percentage
1	nedokon#ené základní	2	 0.2%
2	dokon#ené základní	124	 12.2%
3	vyu#ení	226	 22.2%
4	st#ední bez maturity	134	 13.2%
5	st#ední odborné s maturitou	244	 24.0%
6	st#ední všeobecné s maturitou	95	 9.3%
7	vyšší odborné	16	 1.6%
8	vysokoškolské bakalá#ské	51	 5.0%
9	vysokoškolské magisterské, inženýrské	117	 11.5%
10	postgraduální vzd#lání, v#decká p#íprava	9	 0.9%
0	BEZ ODPOV#DI	6	

Warning: these figures indicate the number of cases found in the data file. They cannot be interpreted as summary statistics of the population of interest.

### # OV.1: OV.1 Spokojenost s životem

Information	[Type= discrete] [Format=numeric] [Range= 1-9] [Missing=*/0/7]
Statistics [NW/ W]	[Valid=1023 /-] [Invalid=1 /-]
Literal question	Jak jste celkov# spokojen se svým životem?

Value	Label	Cases	Percentage
1	velmi spokojen	160	 15.6%
2	spíše spokojen	534	 52.2%
3	ani spokojen, ani nespokojen	223	 21.8%
4	spíše nespokojen	94	 9.2%
5	velmi nespokojen	9	 0.9%

# File : NS\_1906\_DataFile-FINAL\_BEZ\_JMEN

## # OV.1: OV.1 Spokojenost s životem

Value	Label	Cases	Percentage
9	NEVÍ	3	0.3%
0	BEZ ODPOV#DI	1	
7	ODMÍTL ODPOV#D#T	0	

Warning: these figures indicate the number of cases found in the data file. They cannot be interpreted as summary statistics of the population of interest.

## # PS.21A: PS.21a Nejd#ležit#jší celospole#enská témata - 1

Information	[Type= discrete] [Format=character] [Missing=*]
Statistics [NW/ W]	[Valid=1024 /-]
Literal question	„Jaká jsou podle Vás v sou#asn#é dob# dv# nejd#ležit#jší celospole#enská témata? Vyjmenujte je v po#adí, jak jsou d#ležitá pro Vás osobn#:"

Value	Label	Cases	Percentage
0		714	69.7%
18-ti letá dívka zabila vlastní novorozen#		1	0.1%
7		14	1.4%
Andrej Babiš		2	0.2%
Andrej Babiš - dotace		1	0.1%
Babis		1	0.1%
Babis a jeho trestní stihání		1	0.1%
Babiš		14	1.4%
Babiš - aby podal demisi		1	0.1%
Babiš a vše kolem n#j		1	0.1%
Babiš, jeho #erpání dotací EU		1	0.1%
Brexit		1	0.1%
Demise premiéra Babiše		1	0.1%
Demonstrace proti Babišovi		1	0.1%
Demonstrace za odvolání pana premiéra Babiše		1	0.1%
Doonstrace pro odvolání Babiše		1	0.1%
D#chody		1	0.1%
EU		1	0.1%
Evropská unie - z#stat, vystoupit		1	0.1%
Evropské volby		1	0.1%
Jak dlouho ještě Babiš ustojí kauzu #apí znízdó		1	0.1%

# File : NS\_1906\_DataFile-FINAL\_BEZ\_JMEN

# PS.21A: PS.21a Nejd#ležit#jší celospole#enská témata - 1

Value	Label	Cases	Percentage
Katastrofy dešt#		1	0.1%
Kvalita potravin.		1	0.1%
Likvidace porost#		1	0.1%
Marie Benešová		1	0.1%
Nedostupnost bydlení		1	0.1%
Nemám nic, by m# zajímalo		1	0.1%
Neoprávn#né dotace, které pobíral Babiš pro své firmy		1	0.1%
Nevím		1	0.1%
Neza#snanost		1	0.1%
Nová strana Klaus ml.		1	0.1%
Ob#an, stát a spole#nost		1	0.1%
Odchod Babiše		1	0.1%
PROTESTY PROTI BENESOVE A BABISOVI		1	0.1%
Pan Babiš,demonstrace k#li dotacím		1	0.1%
Platy ve školství		1	0.1%
Politika		1	0.1%
Politika bez #ešení nacionalismu		1	0.1%
Potopená lo# na Dunaji		1	0.1%
Protesty na Václaváku proti Babišovi		1	0.1%
Protesty proti Babišovi		1	0.1%
Protesty v##i politik#m		1	0.1%
P#fliš rychlé tání ledovc#		1	0.1%
P#ívalové dešt#		1	0.1%
Soudržná Evropa		1	0.1%
St#et zájm# a trestní stíhání premiéra Andreje Babiše		1	0.1%
Trump		1	0.1%
Uprchlíci		2	0.2%

# File : NS\_1906\_DataFile-FINAL\_BEZ\_JMEN

# PS.21A: PS.21a Nejd#ležit#jší celospole#enská témata - 1

Value	Label	Cases	Percentage
Usp#ch tenistky Vondroušové na tenisovém turnaji v Paříži		1	0.1%
Volby do evropského parlamentu		1	0.1%
Výro#í vypálení Lidic		1	0.1%
Zdravotnictví		1	0.1%
Zdraví a aby se m#la naše vnou#ata dob#e		1	0.1%
Zeman		1	0.1%
Zeman-ješitný sta#ík na míst# prezidenta		1	0.1%
Zem#d#lství		1	0.1%
Zvýšení d#chodu		1	0.1%
Zvýšení mezd.		1	0.1%
Zvýšení rodi#ovského p#isp#vku		1	0.1%
aby byli lidé ve stá#í dob#e zabezpe#ení a nemuseli se bát jít do nevyhovujících a p#edražených za#ízení		1	0.1%
audit EU na premiera		1	0.1%
babiš		3	0.3%
babiš a vše okolo toho		1	0.1%
babiš to má nahnutý		1	0.1%
babišovo setrvání na ú#adu		1	0.1%
bezpe#nost		1	0.1%
bezpe#nost a mír		1	0.1%
bezpe#nost d#tí		1	0.1%
brexit		2	0.2%
brigady		1	0.1%
celosv#tová politika		1	0.1%
ceny zeleniny		1	0.1%
cikání necht+jí pracovat		1	0.1%



# File : NS\_1906\_DataFile-FINAL\_BEZ\_JMEN

# PS.21A: PS.21a Nejd#ležit#jší celospole#enská témata - 1

Value	Label	Cases	Percentage
cirkus kolem Babiše mi vadí		1	0.1%
dan#		1	0.1%
demonstrace kúli Babišovi		1	0.1%
demonstrace okolo Andreje Babise		1	0.1%
demonstrace proti Babisovi		1	0.1%
demonstrace proti Babišovi		1	0.1%
demonstrace proti Babišovi a Benešové		2	0.2%
demonstrace proti babišovi		1	0.1%
demonstrace v##i vlád#		1	0.1%
demonstre celorepublikové proti A.Babiše		1	0.1%
demonstrace na Václavském nám#stí proti A. Babišovi		1	0.1%
demonstrace proti Babišovi které jsou podplacené		1	0.1%
dohady vlády		1	0.1%
dotace Babiše		1	0.1%
drahé bydlení		1	0.1%
d#ní kolem Babiše		1	0.1%
d#ní ns #ské politickéscén#		1	0.1%
d#chodci		1	0.1%
d#chody		3	0.3%
eknomika		1	0.1%
ekomika		1	0.1%
ekonomika		1	0.1%
evropská unie		1	0.1%
fandím Babišovi		1	0.1%
festivaly		2	0.2%
finále Stanley Cupu		1	0.1%
finále Vondroušové v Pa#íži		1	0.1%
globalni oteplovani		2	0.2%

# File : NS\_1906\_DataFile-FINAL\_BEZ\_JMEN

# PS.21A: PS.21a Nejd#ležit#jší celospole#enská témata - 1

Value	Label	Cases	Percentage
globalní oteplování		1	0.1%
hrozba války		1	0.1%
hádky politik#		1	0.1%
imigrace		2	0.2%
imigranti		1	0.1%
ituace s financováním výzkum#, podvody p#i grantech		1	0.1%
jak se u nás ve m#st# zachází s p#írodou		1	0.1%
jaká bude práce		1	0.1%
kauza dotací pro premiéra Babiše		1	0.1%
kauzy kolem Andreje Babise		1	0.1%
klimatická zm#na		1	0.1%
korupce a nikdo není trestaný vše se zamete do ztracena		1	0.1%
kriminalita		1	0.1%
lepšolidé nevíco je demokracie		1	0.1%
léto		1	0.1%
léto-letní prázdniny		1	0.1%
malá výplata		1	0.1%
malé platy		2	0.2%
mezilidské vztahy		1	0.1%
migrace		4	0.4%
migrace celosv#tov#		1	0.1%
migranti		3	0.3%
milion chviliek		1	0.1%
moje rodina a malý syn		1	0.1%
moje zasnoubení		1	0.1%
možné hlasování o n ed#v##e vlád#		1	0.1%
naše vláda hádají se o blbostech ned#lají dobré zákony		1	0.1%
nedostatek práce		1	0.1%

# File : NS\_1906\_DataFile-FINAL\_BEZ\_JMEN

## # PS.21A: PS.21a Nejd#ležit#jší celospole#enská témata - 1

Value	Label	Cases	Percentage
nedostatek vody		3	0.3%
ned#v#ra vlád#		1	0.1%
netrestaná korupce u státních ú#edník#		1	0.1%
neví		4	0.4%
neví, nesleduji		1	0.1%
nevím		4	0.4%
nezam#stnanost		1	0.1%
návsteva prezidentky SR		1	0.1%
obavy,zda budeme mít v#bec n#jaký d#chod		1	0.1%
ochrana životního prost#edí		1	0.1%
odstoupení Babiše		1	0.1%
odvolání Benešové, odstoupení Babiše		1	0.1%
peníze		2	0.2%
placené demonstrace proti Babišovi od stranických oponent#		1	0.1%
plasty ekologie		1	0.1%
plýtvání potravin		1	0.1%
podpora mladých rodin		1	0.1%
politická siuace		1	0.1%
politická situace		2	0.2%
politika		7	0.7%
politika obecn#		1	0.1%
politika všeobecn#		1	0.1%
politiku jak rozhodují o financích		1	0.1%
po#así		2	0.2%
prezident		1	0.1%
prezidentka na Slovensku a její volba		1	0.1%
problémy ve vlád#		1	0.1%

# File : NS\_1906\_DataFile-FINAL\_BEZ\_JMEN

# PS.21A: PS.21a Nejd#ležit#jší celospole#enská témata - 1

Value	Label	Cases	Percentage
protesty na Václaváku proti Babiši		1	0.1%
protesty proti premiérovi		1	0.1%
protesty za odvolání Benešové a Babiše		1	0.1%
prázdniny		1	0.1%
pé#e o životní prostředí		1	0.1%
p#ist#hovalci		1	0.1%
p#řívové dešt#		1	0.1%
rodi#ovký p#isp#vek p#i MD		1	0.1%
romske a islamske komuny		1	0.1%
romská otázka		1	0.1%
rozkrádání majetku volenými osobami		1	0.1%
silné bou#ky, výkyvy po#así a povodn#		1	0.1%
sociální poliika		1	0.1%
sociální politika		1	0.1%
sociální politika státu		1	0.1%
sociální rovnost		1	0.1%
spraved.justice		1	0.1%
stale boje proti Babišovi		1	0.1%
studium a životní prostředí		1	0.1%
sucho		6	0.6%
sucho st#ídající silné bo#ky		1	0.1%
sucho-je málo vody		1	0.1%
tahanice o vládu		1	0.1%
televize		1	0.1%
teplotní výkyvy po#así		1	0.1%
terorismu		1	0.1%
terorismus		5	0.5%
teroristi		1	0.1%

# File : NS\_1906\_DataFile-FINAL\_BEZ\_JMEN

## # PS.21A: PS.21a Nejd#ležit#jší celospole#enská témata - 1

Value	Label	Cases	Percentage
tropické po#así		1	0.1%
t#žká finan#ní situace v d#chodu, jen t#žko se dá vyžít		1	0.1%
ukon#ení školního roku a prázdniny		1	0.1%
vadí mi fútoky na Babiše		1	0.1%
vedro, sucho,zdražování		1	0.1%
vláda Babiše		1	0.1%
vláda a Babiš		1	0.1%
vládní hon na Babiše		1	0.1%
vnitrostátní politická situace - zpochyb#ování výsledku parlamentních voleb		1	0.1%
volby na Slovensku		1	0.1%
vysoké ceny hlavn# potravin		1	0.1%
vysoké ceny potravin		1	0.1%
vysoké dan#		1	0.1%
vysoké náklady na bydlení		1	0.1%
vysoké teploty		1	0.1%
vysv#d#ení		1	0.1%
vzd#lání		1	0.1%
vztahy mezi lidmi		1	0.1%
vztahy v rodin#		1	0.1%
v#k odchodu do d#chodu		1	0.1%
zadlužování státu již dnes v#dí že p#ekro#í plánovaný rozpo#et a všem rezort#m jen navyšují finance		1	0.1%
zdraví		1	0.1%
zdravotnictví		10	1.0%
zdravotnictví špatné		1	0.1%
zdravotnictví v #R		1	0.1%

# File : NS\_1906\_DataFile-FINAL\_BEZ\_JMEN

## # PS.21A: PS.21a Nejd#ležit#jší celospole#enská témata - 1

Value	Label	Cases	Percentage
zdraví		3	0.3%
zdraví mé rodiny		1	0.1%
zdražování		1	0.1%
zdražování potravin, sociální politika		1	0.1%
zhoršující se zdravotní stav s p#ibývající v#kem		1	0.1%
zvýšení mate#ského p#isp#vku		1	0.1%
útoky na Babše		1	0.1%
#ekání na d#chod		1	0.1%
#eská politická scéna		1	0.1%
Školství, vzd#lávací systém		1	0.1%
školství		5	0.5%
školství a kvalita studia		1	0.1%
špatné hospoda#ení vlády, stále se jen rozhazuje a co bude dál d#pneme jako Itálie		1	0.1%
Žádná		1	0.1%
životní prost#edí		1	0.1%
životní prot#edí		1	0.1%
životní úrove#		1	0.1%
žádná		1	0.1%

Warning: these figures indicate the number of cases found in the data file. They cannot be interpreted as summary statistics of the population of interest.

## # PS.21B: PS.21b Nejd#ležit#jší celospole#enská témata - 2

Information	[Type= discrete] [Format=character] [Missing=*]
Statistics [NW/ W]	[Valid=1024 /-]
Literal question	„Jaká jsou podle Vás v sou#asn# dob# dv# nejd#ležit#jší celospole#enská témata? Vyjmenujte je v po#adí, jak jsou d#ležitá pro Vás osobn#.“

Value	Label	Cases	Percentage
-		1	0.1%
0		716	69.9%
7		23	2.2%
Andrej Babiš		1	0.1%
Babiš		7	0.7%
Babiš ----- debili!!!!!!!!		1	0.1%

# File : NS\_1906\_DataFile-FINAL\_BEZ\_JMEN

## # PS.21B: PS.21b Nejd#ležit#jší celospole#enská témata - 2

Value	Label	Cases	Percentage
Babiš a demonstrace		1	0.1%
Babiš a jeho#st#et zájm#		1	0.1%
Babiš a #apí hnízdo		1	0.1%
Babiš- darebák a STBák na míst# premiera		1	0.1%
Babišovi dotace pro Agrofert		1	0.1%
Babišovi neoprávn#né dotace a protesty, lidé gt#jí jeho odstoupení		1	0.1%
Benešová		1	0.1%
Brexit		2	0.2%
Co zase ostatní politici vymyslí na p#edsedu vlády Babiše		1	0.1%
Demonstrace proti Babišovi		1	0.1%
Dopravní obslužnost v Teplicích		1	0.1%
EET		1	0.1%
EU		1	0.1%
EU by se kone#n# m#la za#ít chovat tak aby bránila svoje #lenské státy proti USA a migrant#		1	0.1%
Ekologie		1	0.1%
Evropská unie		1	0.1%
Evropská unie-Brexit		1	0.1%
Evropský parlament		1	0.1%
Hnutí milion chviliek chystá demonstraci na Letné		1	0.1%
Hádky kolem Babiše		1	0.1%
KOrupce		1	0.1%
Kauzy A. Babiše		1	0.1%
K#rovec		1	0.1%
Marie Benešová		1	0.1%

# File : NS\_1906\_DataFile-FINAL\_BEZ\_JMEN

## # PS.21B: PS.21b Nejdležitější celospolečenské témata - 2

Value	Label	Cases	Percentage
NKÚ jen zjišťuje nedostatky ale nic se nečší a nikdo není potrestany a ještě se všem přidává na platech a odměnách		1	0.1%
Nakažené potraviny		1	0.1%
Nesouhlas se stavbou nové nemocnice ve Zlíně - Malenovicích.		1	0.1%
Nevím		1	0.1%
Nevím, pro mě se nic neděje, mě zajímá rodina a život		1	0.1%
Nic		1	0.1%
Nic jiného		1	0.1%
Nízká mateřská		1	0.1%
Obvinění Babiše		1	0.1%
Opozice chce odvolat Babiše z funkce premiéra		1	0.1%
Oslavy dne D - vylodění spojenců v Normandii		1	0.1%
Prevence kriminality.		1	0.1%
Program rodiny - motivace více dětí		1	0.1%
Prošetřování dotací Agrofertu		1	0.1%
Prázdniny		1	0.1%
Snaha o odstanění Babiše		1	0.1%
Stoupající ceny potravin		1	0.1%
Státní rozpočet		2	0.2%
Velká Británie		1	0.1%
Výstavba dálnic.		1	0.1%
Zdražování potravin		1	0.1%
aby se politici nehádali a pracovali pro ČR		1	0.1%



# File : NS\_1906\_DataFile-FINAL\_BEZ\_JMEN

## # PS.21B: PS.21b Nejd#ležit#jší celospole#enská témata - 2

Value	Label	Cases	Percentage
americko-#ínská obchodní válka		1	0.1%
arogantní chování lidí		1	0.1%
babišovo t#et zájm#		1	0.1%
blížíci se prázdniny		1	0.1%
bou#e proti Benešové a to proto by nebylo vyšer#eno to co kdo ve vlád# prošvihl		1	0.1%
brexit		1	0.1%
brigáda		1	0.1%
brigáda na léto		1	0.1%
bu#ky, kroupy, po#así k ni#emu		1	0.1%
bydlení		1	0.1%
bydlení		1	0.1%
bytová politika		1	0.1%
celkov# šptn# nstaven systém (migranti, školství,ální dávky..)		1	0.1%
celostátní stávky proti Babišovi		1	0.1%
chování a vztahy napolitické scén#		1	0.1%
cigáni výhody proti bílým obrácená diskriminace		1	0.1%
cizinci u nás pracují a berou práci našim lidem		1	0.1%
co se týká víry, církve		1	0.1%
demonstrace		2	0.2%
demonstrace na odvolání vlády		1	0.1%
demonstrace proti Babišovi		2	0.2%
demonstrace proti Benešové a Babišovi ale to se i v#bec nelíb í		1	0.1%
demonstrace proti premiérovi		1	0.1%

# File : NS\_1906\_DataFile-FINAL\_BEZ\_JMEN

# PS.21B: PS.21b Nejd#ležit#jší celospole#enská témata - 2

Value	Label	Cases	Percentage
demonstrace v Praze		1	0.1%
demonstrace		1	0.1%
demonstrace kv#li Babišovi		1	0.1%
devastace planety		1	0.1%
dotace z EU		1	0.1%
dovolené		1	0.1%
drahé bydlení		1	0.1%
drahé jídlo		1	0.1%
drogové závislosti a jejich #ešení		1	0.1%
drogy mezi mladými		1	0.1%
d#lení společnosti, sociální rozdíly		1	0.1%
d#ti, aby vystudovali		1	0.1%
d#ch.reforma		1	0.1%
d#chody		3	0.3%
ekologie		1	0.1%
ekologie		2	0.2%
ekon.r#st		1	0.1%
ekonomika		2	0.2%
emigrace		1	0.1%
emigranti		2	0.2%
finance		1	0.1%
globalizace		1	0.1%
globální oteplování		1	0.1%
hodn# zahrani#ních d#lnák# v Tachov#		1	0.1%
hrozba finan#ní krize		1	0.1%
hrozba sucha		1	0.1%
hrozící válka		1	0.1%
jízdné d#chodcm a student#m		1	0.1%
kauza boeing jumbo		1	0.1%
konec fotbalové ligy		1	0.1%
korupce		1	0.1%
kriminalita		1	0.1%

# File : NS\_1906\_DataFile-FINAL\_BEZ\_JMEN

## # PS.21B: PS.21b Nejd#ležit#jší celospole#enská témata - 2

Value	Label	Cases	Percentage
kriminalita		1	0.1%
krádež aut		1	0.1%
kultura projevu v médiích		1	0.1%
kvalifikační zápasy ve fotbale		1	0.1%
k#rovec		1	0.1%
mezilidské vztahy		2	0.2%
migrace		7	0.7%
migranti		7	0.7%
migrační terorismus		1	0.1%
možnost odstoupení Británie z EU		1	0.1%
málo zelen#		1	0.1%
nar#stající administrativa		1	0.1%
nedostatek byt#		1	0.1%
nedostupnost bydlení pro mladé rodiny		1	0.1%
neschopost justice soudit objektivn+ a včas		1	0.1%
neustálé zdražování		1	0.1%
neví		5	0.5%
nevím		12	1.2%
nezam#stnanost		2	0.2%
nizké mzdy		1	0.1%
nár#st po#tu p#st#hovalc# v Evrop#		1	0.1%
ohrožení bezpečnosti		1	0.1%
otázka migrace		1	0.1%
peníze		1	0.1%
podpora rodin s d#tma		1	0.1%
poliika		1	0.1%
politická situace		1	0.1%
politická scéna		1	0.1%
politická situace Klaus vylou#en z ODS, Babš skoro odsouzen		1	0.1%

# File : NS\_1906\_DataFile-FINAL\_BEZ\_JMEN

## # PS.21B: PS.21b Nejdležitější celospolečenská témata - 2

Value	Label	Cases	Percentage
politická situace v ČR		1	0.1%
politické hádání fuž		1	0.1%
politika		1	0.1%
postavení soudních znaleců		1	0.1%
postup Vondroušové do finale v France Open		1	0.1%
počasí		3	0.3%
požáry		1	0.1%
pracovní podmínky v pšedduchodovém vku		1	0.1%
protesty proti Babišovi		2	0.2%
práce že mam		1	0.1%
práce-zaměstnání-že řeší třeba šéfy,kde děláš,co děláš,spokojenost v práci,mzda		1	0.1%
péče o seniory		1	0.1%
přirodní katastrofy		1	0.1%
rodina		3	0.3%
rodiny s dětmi		1	0.1%
romové		1	0.1%
rozpočet a rozdělávání státních peněz		1	0.1%
snižování životní úrovně v důsledku zdražování		1	0.1%
sociální dávky tím,co se jim nechce dělat		1	0.1%
sociální politika pro matky samoživitelky,sociální dávky nejsou srovnatelné rozdělány,jsou podporování lidé,kteří nepracují		1	0.1%
sociální témata		1	0.1%
sport		1	0.1%

# File : NS\_1906\_DataFile-FINAL\_BEZ\_JMEN

## # PS.21B: PS.21b Nejd#ležit#jší celospole#enská témata - 2

Value	Label	Cases	Percentage
sportovní utkání		1	0.1%
spoutu zahrani#ních pracovník#,kte#í tu d#lají nepo#ádek		1	0.1%
spravedlnost		1	0.1%
stav vnitropolitické situace týkající se korupce a nežívání dotací z EU		1	0.1%
stávky v Praze		1	0.1%
stíhání Babiše		1	0.1%
sucha a záplavy		1	0.1%
sucho		5	0.5%
sucho = nedostatek vody		1	0.1%
sucho v #R		1	0.1%
sucho, povodn#		1	0.1%
terorismus		4	0.4%
terorist		1	0.1%
to hrozný po#así		1	0.1%
uplynulé volby do parlamentu EU		1	0.1%
uprchici		1	0.1%
uprchlíci		2	0.2%
ve#ejnoprávní televize je neobjektivní a slouží opozici klame lidi		1	0.1%
vláda		3	0.3%
vláda #r		1	0.1%
vnitrostátní politika		1	0.1%
volby do parlamentu Evropského kauza pana Babiše		1	0.1%
volny #as		1	0.1%
vysoke dane		1	0.1%
vysoké ceny nafty a bezinu		1	0.1%
vznik nové politické strany Trikolora		1	0.1%
válka		1	0.1%

# File : NS\_1906\_DataFile-FINAL\_BEZ\_JMEN

## # PS.21B: PS.21b Nejd#ležit#jší celospole#enská témata - 2

Value	Label	Cases	Percentage
výkyvy po#así		1	0.1%
výkyvy po#así,škody na majetku a p#írod#		1	0.1%
výše d#chodu		1	0.1%
výše d#chod# - jsou nízké		1	0.1%
výživné		1	0.1%
zbyte#né demonstrace proti Babišovi		1	0.1%
zda o#kovat #i neo#kovat se ve vysokém v#ku na ch#ipku		1	0.1%
zdravotnictví		5	0.5%
zdravotnictví - financování		1	0.1%
zdravotnictví celkov#		1	0.1%
zdravotnictví špatn# ošet#eju stare lidi		1	0.1%
zdravotní pé#e/ o#kování, nezávadné vakcíny		1	0.1%
zdraví		1	0.1%
zdražov.otravin		1	0.1%
zdražování		4	0.4%
zdražování potravin		4	0.4%
zdrví rodiny		1	0.1%
zm#na klimatických podmínek		1	0.1%
zneužívání dávek		1	0.1%
zvyšování cen		1	0.1%
úplatká#ství a korupce obecn#		1	0.1%
#asopisy #etba		1	0.1%
#ešení politických stran obecn#, ekologie u nás i ve sv#t#		1	0.1%
školství		3	0.3%
špatná bytová politika		1	0.1%
Životní prost#edí - sucho		1	0.1%

## File : NS\_1906\_DataFile-FINAL\_BEZ\_JMEN

### # PS.21B: PS.21b Nejd#ležit#jší celospole#enská témata - 2

Value	Label	Cases	Percentage
životní prost#edí		4	0.4%
žádná		1	0.1%

Warning: these figures indicate the number of cases found in the data file. They cannot be interpreted as summary statistics of the population of interest.

### # IDE.1: IDE.1 Životní úroveň# domácnosti

Information	[Type= discrete] [Format=numeric] [Range= 1-9] [Missing=*/0/7]
Statistics [NW/ W]	[Valid=1023 /-] [Invalid=1 /-]
Literal question	Považujete životní úroveň# Vaší domácnosti

Value	Label	Cases	Percentage
1	velmi dobrá	86	8.4%
2	spíše dobrá	457	44.7%
3	ani dobrá, ani špatná	374	36.6%
4	spíše špatná	91	8.9%
5	velmi špatná	13	1.3%
9	NEVÍ	2	0.2%
0	BEZ ODPOV#DI	0	
7	ODMÍTL ODPOV#D#T	1	

Warning: these figures indicate the number of cases found in the data file. They cannot be interpreted as summary statistics of the population of interest.

### # EV.10: EV.10 Hodnocení sou#asně ekonomické situace v #R

Information	[Type= discrete] [Format=numeric] [Range= 1-9] [Missing=*/0/7]
Statistics [NW/ W]	[Valid=1024 /-] [Invalid=0 /-]
Literal question	Jak byste hodnotil sou#asnou ekonomickou situaci v naší zemi? Je podle Vás

Value	Label	Cases	Percentage
1	velmi dobrá	54	5.3%
2	dobrá	463	45.2%
3	ani dobrá, ani špatná	341	33.3%
4	špatná	126	12.3%
5	velmi špatná	23	2.2%
9	NEVÍ	17	1.7%
0	BEZ ODPOV#DI	0	
7	ODMÍTL ODPOV#D#T	0	

Warning: these figures indicate the number of cases found in the data file. They cannot be interpreted as summary statistics of the population of interest.

### # PS.1: PS.1 Spokojenost se sou#asnou politickou situací v #R

Information	[Type= discrete] [Format=numeric] [Range= 1-9] [Missing=*/0/7]
Statistics [NW/ W]	[Valid=1024 /-] [Invalid=0 /-]
Literal question	Zamyslíte-li se nad celkovou sou#asnou politickou situací v #eské republice, #ekl byste, že jste s ní

Value	Label	Cases	Percentage
1	velmi spokojen	18	1.8%
2	spíše spokojen	189	18.5%
3	ani spokojen, ani nespokojen	313	30.6%
4	spíše nespokojen	323	31.5%
5	velmi nespokojen	147	14.4%

## File : NS\_1906\_DataFile-FINAL\_BEZ\_JMEN

### # PS.1: PS.1 Spokojenost se sou#asnou politickou situací v #R

Value	Label	Cases	Percentage
9	NEVÍ	34	3.3%
0	BEZ ODPOV#DI	0	
7	ODMÍTL ODPOV#D#T	0	

*Warning: these figures indicate the number of cases found in the data file. They cannot be interpreted as summary statistics of the population of interest.*

### # PL.1A: PL.1a D#v#ra – prezident

<b>Information</b>	[Type= discrete] [Format=numeric] [Range= 1-9] [Missing=*/0/7]
<b>Statistics [NW/ W]</b>	[Valid=1023 /-] [Invalid=1 /-]
<b>Literal question</b>	„#ekn#te prosím, d#v##ujete a. Prezidentovi republiky
<b>Interviewer's instructions</b>	PODEJTE DOTÁZANÉMU KARTU PL.1.

Value	Label	Cases	Percentage
1	rozhodn# d#v##uje	151	14.8%
2	spíše d#v##uje	346	33.8%
3	spíše ned#v##uje	263	25.7%
4	rozhodn# ned#v##uje	232	22.7%
9	NEVÍ	31	3.0%
0	BEZ ODPOV#DI	1	
7	ODMÍTL ODPOV#D#T	0	

*Warning: these figures indicate the number of cases found in the data file. They cannot be interpreted as summary statistics of the population of interest.*

### # PL.1B: PL.1b D#v#ra - Vláša #R

<b>Information</b>	[Type= discrete] [Format=numeric] [Range= 1-9] [Missing=*/0/7]
<b>Statistics [NW/ W]</b>	[Valid=1023 /-] [Invalid=1 /-]
<b>Literal question</b>	„#ekn#te prosím, d#v##ujete b. Vláš# #R
<b>Interviewer's instructions</b>	PODEJTE DOTÁZANÉMU KARTU PL.1.

Value	Label	Cases	Percentage
1	rozhodn# d#v##uje	38	3.7%
2	spíše d#v##uje	359	35.1%
3	spíše ned#v##uje	395	38.6%
4	rozhodn# ned#v##uje	194	19.0%
9	NEVÍ	37	3.6%
0	BEZ ODPOV#DI	1	
7	ODMÍTL ODPOV#D#T	0	

*Warning: these figures indicate the number of cases found in the data file. They cannot be interpreted as summary statistics of the population of interest.*

### # PL.1C: PL.1c D#v#ra - Poslanecká sn#movna

<b>Information</b>	[Type= discrete] [Format=numeric] [Range= 1-9] [Missing=*/0/7]
<b>Statistics [NW/ W]</b>	[Valid=1023 /-] [Invalid=1 /-]
<b>Literal question</b>	„#ekn#te prosím, d#v##ujete c. Poslanecké sn#movn# #R
<b>Interviewer's instructions</b>	PODEJTE DOTÁZANÉMU KARTU PL.1.



# File : NS\_1906\_DataFile-FINAL\_BEZ\_JMEN

## # PL.1C: PL.1c D#v#ra - Poslanecká sn#movna

Value	Label	Cases	Percentage
1	rozhodn# d#v##uje	19	1.9%
2	spíše d#v##uje	281	27.5%
3	spíše ned#v##uje	447	43.7%
4	rozhodn# ned#v##uje	225	22.0%
9	NEVÍ	51	5.0%
0	BEZ ODPOV#DI	1	
7	ODMÍTL ODPOV#D#T	0	

Warning: these figures indicate the number of cases found in the data file. They cannot be interpreted as summary statistics of the population of interest.

## # PL.1D: PL.1d D#v#ra – Senát

Information	[Type= discrete] [Format=numeric] [Range= 1-9] [Missing=*/0/7]
Statistics [NW/ W]	[Valid=1023 /-] [Invalid=1 /-]
Literal question	„#ekn#te prosím, d#v##ujete d. Senátu #R
Interviewer's instructions	PODEJTE DOTÁZANÉMU KARTU PL.1.

Value	Label	Cases	Percentage
1	rozhodn# d#v##uje	38	3.7%
2	spíše d#v##uje	298	29.1%
3	spíše ned#v##uje	389	38.0%
4	rozhodn# ned#v##uje	231	22.6%
9	NEVÍ	67	6.5%
0	BEZ ODPOV#DI	1	
7	ODMÍTL ODPOV#D#T	0	

Warning: these figures indicate the number of cases found in the data file. They cannot be interpreted as summary statistics of the population of interest.

## # PL.1E: PL.1e D#v#ra – krajská zastupitelstva

Information	[Type= discrete] [Format=numeric] [Range= 1-9] [Missing=*/0/7]
Statistics [NW/ W]	[Valid=1023 /-] [Invalid=1 /-]
Literal question	„#ekn#te prosím, d#v##ujete e. svému krajskému zastupitelstvu
Interviewer's instructions	PODEJTE DOTÁZANÉMU KARTU PL.1.

Value	Label	Cases	Percentage
1	rozhodn# d#v##uje	50	4.9%
2	spíše d#v##uje	424	41.4%
3	spíše ned#v##uje	262	25.6%
4	rozhodn# ned#v##uje	116	11.3%
9	NEVÍ	171	16.7%
0	BEZ ODPOV#DI	1	
7	ODMÍTL ODPOV#D#T	0	

Warning: these figures indicate the number of cases found in the data file. They cannot be interpreted as summary statistics of the population of interest.

## # PL.1F: PL.1f D#v#ra – obecní zastupitelstva

Information	[Type= discrete] [Format=numeric] [Range= 1-9] [Missing=*/0/7]
Statistics [NW/ W]	[Valid=1023 /-] [Invalid=1 /-]
Literal question	„#ekn#te prosím, d#v##ujete

# File : NS\_1906\_DataFile-FINAL\_BEZ\_JMEN

## # PL.1F: PL.1f D#v#ra – obecní zastupitelstva

	f. svému obecnímu zastupitelstvu
<b>Interviewer's instructions</b>	PODEJTE DOTÁZANÉMU KARTU PL.1.

Value	Label	Cases	Percentage
1	rozhodn# d#v##uje	138	13.5%
2	spíše d#v##uje	512	50.0%
3	spíše ned#v##uje	212	20.7%
4	rozhodn# ned#v##uje	109	10.7%
9	NEVÍ	52	5.1%
0	BEZ ODPOV#DI	1	
7	ODMÍTL ODPOV#D#T	0	

Warning: these figures indicate the number of cases found in the data file. They cannot be interpreted as summary statistics of the population of interest.

## # PL.1P: PL.1p D#v#ra – starosta

<b>Information</b>	[Type= discrete] [Format=numeric] [Range= 1-9] [Missing=*/0/7]
<b>Statistics [NW/ W]</b>	[Valid=1023 /-] [Invalid=1 /-]
<b>Literal question</b>	„#ekn#te prosím, d#v##ujete p. starostovi Vaší obce #i m#stské #ásti
<b>Interviewer's instructions</b>	PODEJTE DOTÁZANÉMU KARTU PL.1.

Value	Label	Cases	Percentage
1	rozhodn# d#v##uje	199	19.5%
2	spíše d#v##uje	452	44.2%
3	spíše ned#v##uje	204	19.9%
4	rozhodn# ned#v##uje	117	11.4%
9	NEVÍ	51	5.0%
0	BEZ ODPOV#DI	1	
7	ODMÍTL ODPOV#D#T	0	

Warning: these figures indicate the number of cases found in the data file. They cannot be interpreted as summary statistics of the population of interest.

## # PL.1Q: PL.1q D#v#ra – hejtman, primátor

<b>Information</b>	[Type= discrete] [Format=numeric] [Range= 1-9] [Missing=*/0/7]
<b>Statistics [NW/ W]</b>	[Valid=1023 /-] [Invalid=1 /-]
<b>Literal question</b>	„#ekn#te prosím, d#v##ujete g. hejtmanovi Vašeho kraje (primátorovi, pokud žijete v Praze)?
<b>Interviewer's instructions</b>	PODEJTE DOTÁZANÉMU KARTU PL.1.

Value	Label	Cases	Percentage
1	rozhodn# d#v##uje	73	7.1%
2	spíše d#v##uje	382	37.3%
3	spíše ned#v##uje	261	25.5%
4	rozhodn# ned#v##uje	123	12.0%
9	NEVÍ	184	18.0%
0	BEZ ODPOV#DI	1	
7	ODMÍTL ODPOV#D#T	0	

Warning: these figures indicate the number of cases found in the data file. They cannot be interpreted as summary statistics of the population of interest.

## # PL.1G: PL.1g D#v#ra – ombudsman

<b>Information</b>	[Type= discrete] [Format=numeric] [Range= 1-9] [Missing=*/0/7]
--------------------	--

# File : NS\_1906\_DataFile-FINAL\_BEZ\_JMEN

## # PL.1G: PL.1g D#v#ra – ombudsman

Statistics [NW/ W] [Valid=1022 /-] [Invalid=2 /-]

Literal question „#ekn#te prosím, d#v##ujete  
g) Ve#ejnému ochránci práv (ombudsmanovi),

Interviewer's instructions PODEJTE DOTÁZANÉMU KARTU PL.1.

Value	Label	Cases	Percentage
1	rozhodn# d#v##uje	114	11.2%
2	spíše d#v##uje	404	39.5%
3	spíše ned#v##uje	215	21.0%
4	rozhodn# ned#v##uje	113	11.1%
9	NEVÍ	176	17.2%
0	BEZ ODPOV#DI	1	
7	ODMÍTL ODPOV#D#T	1	

Warning: these figures indicate the number of cases found in the data file. They cannot be interpreted as summary statistics of the population of interest.

## # PL.1H: PL.1h D#v#ra – Ústavní soud

Information [Type= discrete] [Format=numeric] [Range= 1-9] [Missing=\*/0/7]

Statistics [NW/ W] [Valid=1020 /-] [Invalid=4 /-]

Literal question „#ekn#te prosím, d#v##ujete  
h) Ústavnímu soudu

Interviewer's instructions PODEJTE DOTÁZANÉMU KARTU PL.1.

Value	Label	Cases	Percentage
1	rozhodn# d#v##uje	147	14.4%
2	spíše d#v##uje	433	42.5%
3	spíše ned#v##uje	226	22.2%
4	rozhodn# ned#v##uje	106	10.4%
9	NEVÍ	108	10.6%
0	BEZ ODPOV#DI	1	
7	ODMÍTL ODPOV#D#T	3	

Warning: these figures indicate the number of cases found in the data file. They cannot be interpreted as summary statistics of the population of interest.

## # PL.1I: PL.1i D#v#ra – Nejvyšší kontrolní ú#ad

Information [Type= discrete] [Format=numeric] [Range= 1-9] [Missing=\*/0/7]

Statistics [NW/ W] [Valid=1022 /-] [Invalid=2 /-]

Literal question „#ekn#te prosím, d#v##ujete  
i) Nejvyššímu kontrolnímu ú#adu

Interviewer's instructions PODEJTE DOTÁZANÉMU KARTU PL.1.







Value	Label	Cases	Percentage
1	rozhodn# d#v##uje	136	13.3%
2	spíše d#v##uje	412	40.3%
3	spíše ned#v##uje	219	21.4%
4	rozhodn# ned#v##uje	119	11.6%
9	NEVÍ	136	13.3%
0	BEZ ODPOV#DI	1	
7	ODMÍTL ODPOV#D#T	1	

Warning: these figures indicate the number of cases found in the data file. They cannot be interpreted as summary statistics of the population of interest.

# File : NS\_1906\_DataFile-FINAL\_BEZ\_JMEN

## # PV.1: PV.1 Volební účast do Poslanecké sněmovny























<b>Information</b>	[Type= discrete] [Format=numeric] [Range= 1-9] [Missing=*/0/7]
<b>Statistics [NW/ W]</b>	[Valid=1022 /-] [Invalid=2 /-]
<b>Literal question</b>	Představte si, že by příští týden byly volby do Poslanecké sněmovny. Šel byste volit?

Value	Label	Cases	Percentage
1	rozhodn# ano	356	 34.8%
2	spíše ano	246	 24.1%
3	spíše ne	85	 8.3%
4	rozhodn# ne	270	 26.4%
8	NEMÁ VOLEBNÍ PRÁVO	19	 1.9%
9	neví	46	 4.5%
0	BEZ ODPOV#DI	2	
7	ODMÍTL ODPOV#D#T	0	

Warning: these figures indicate the number of cases found in the data file. They cannot be interpreted as summary statistics of the population of interest.

## # PV.4\_text: PV.4\_text

<b>Information</b>	[Type= discrete] [Format=character] [Missing=*]
<b>Statistics [NW/ W]</b>	[Valid=203 /-] [Invalid=0 /-]
<b>Literal question</b>	Pokud byste k volbám šel, kterou stranu byste volil?“
<b>Interviewer's instructions</b>	NÁSLEDUJÍCÍ OTÁZKY POLOŽTE T#M, KTE#Í V OTÁZCE PV.1 ODPOV#D#LI VARIANTAMI 1, 2, 3 NEBO 9 (TZN. ŽE MAJÍ VOLEBNÍ PRÁVO A ROZHODN# NEVYLOU#ILI SVOJI Ú#AST VE VOLBÁCH). NESPOKOJTE SE SNADNO S ODPOV#DÍ „NEVÍM“!

Value	Label	Cases	Percentage
ANO		29	 14.3%
ANO 2011		10	 4.9%
ANO2011		1	 0.5%
ANo		1	 0.5%
Ano		5	 2.5%
Ano 2011		2	 1.0%
KD-#SL		1	 0.5%
KDU #SL		1	 0.5%
KDU-CSL		2	 1.0%
KDU-#SL		1	 0.5%
KDU#SL		1	 0.5%
KSCM		1	 0.5%
KS#M		12	 5.9%
ODS		22	 10.8%
Ods		1	 0.5%
Pirati		2	 1.0%
Piraty		1	 0.5%
Piráti		9	 4.4%
Piráty		12	 5.9%
SPD		4	 2.0%
STAN		6	 3.0%
Starostové		1	 0.5%

# File : NS\_1906\_DataFile-FINAL\_BEZ\_JMEN

# PV.4\_text: PV.4\_text

Value	Label	Cases	Percentage
Starostové a nezávislí		1	0.5%
Starosty		1	0.5%
TOP 09		3	1.5%
TOP09		3	1.5%
Top 09		1	0.5%
Trikolora		2	1.0%
ZELENÍ		1	0.5%
Zatím nemám stranu, které bych dal hlas		1	0.5%
Zelení		1	0.5%
ano		11	5.4%
ano2011		1	0.5%
cssd		3	1.5%
hnutí ano		1	0.5%
kdu-#sl		1	0.5%
kdu#sl		1	0.5%
ks#m		3	1.5%
nevi		1	0.5%
nevim		1	0.5%
neví		3	1.5%
nevím		3	1.5%
neím		1	0.5%
ods		8	3.9%
pirati		1	0.5%
piraty		1	0.5%
pirátskou		1	0.5%
piráty		7	3.4%
spd		3	1.5%
starostové		1	0.5%
zelení		1	0.5%
#SSD		10	4.9%
žádnou		1	0.5%

Warning: these figures indicate the number of cases found in the data file. They cannot be interpreted as summary statistics of the population of interest.

# PV.4: PV.4 Kterou stranu by volil do PS

Information	[Type= discrete] [Format=numeric] [Range= 4-99] [Missing=*/0/97]		
Statistics [NW/ W]	[Valid=724 /-] [Invalid=300 /-]		
Literal question	„Pokud byste k volbám šel, kterou stranu byste volil?“		
Interviewer's instructions	NÁSLEDUJÍCÍ OTÁZKY POLOŽTE T#M, KTE#Í V OTÁZCE PV.1 ODPOV#D#LI VARIANTAMI 1, 2, 3 NEBO 9 (TZN. ŽE MAJÍ VOLEBNÍ PRÁVO A ROZHODN# NEVYLOU#ILI SVOJI Ú#AST VE VOLBÁCH). NESPOKOJTE SE SNADNO S ODPOV#DÍ „NEVÍM“!		
Value	Label	Cases	Percentage
4	#SSD	48	6.6%

## File : NS\_1906\_DataFile-FINAL\_BEZ\_JMEN

### # PV.4: PV.4 Kterou stranu by volil do PS

Value	Label	Cases	Percentage
5	ODS	104	14.4%
6	KS#M	57	7.9%
7	KDU-#SL	33	4.6%
8	Zelení	6	0.8%
9	TOP 09	18	2.5%
11	SPO	0	
13	ANO	202	27.9%
15	žádná strana	3	0.4%
16	jiná strana	15	2.1%
17	#eská pirátská strana	118	16.3%
18	Strana svobodných ob#an#	5	0.7%
19	Svoboda a p#ímá demokracie	40	5.5%
20	Úsvit - Národní koalice	0	
21	STAN	30	4.1%
95	ostatní výroky	0	
99	neví	45	6.2%
0	BEZ ODPOV#DI	6	
97	ODMÍTL ODPOV#D#T	3	
Sysmiss		291	

Warning: these figures indicate the number of cases found in the data file. They cannot be interpreted as summary statistics of the population of interest.

### # PV.191aa\_text: PV.191aa\_text

Information	[Type= discrete] [Format=character] [Missing=*]
Statistics [NW/ W]	[Valid=14 /-] [Invalid=0 /-]
Literal question	„Vzhledem k tomu, že si nejste svou volbou zcela jistý, jaké strany byste zvažoval?“
Interviewer's instructions	POKLÁDEJTE T#M, KTE#Í V OTÁZCE PV.4 NEUVEDLI ŽÁDNOU KONKRÉTNÍ STRANU NEBO NEV#DÍ.

Value	Label	Cases	Percentage
CSSD		1	7.1%
KS#M		1	7.1%
Nezvažuji žádnou		1	7.1%
SPD		2	14.3%
ano		1	7.1%
neví		3	21.4%
nevím		1	7.1%
nikooho		1	7.1%
pirati		1	7.1%
pravicové		1	7.1%
spd		1	7.1%

Warning: these figures indicate the number of cases found in the data file. They cannot be interpreted as summary statistics of the population of interest.

### # PV.191aa: PV.191aa Zvažované strany k volb# do PS - 1

Information	[Type= discrete] [Format=numeric] [Range= 4-99] [Missing=*/0/97]
Statistics [NW/ W]	[Valid=49 /-] [Invalid=975 /-]

# File : NS\_1906\_DataFile-FINAL\_BEZ\_JMEN

## # PV.191aa: PV.191aa Zvažované strany k volb# do PS - 1

<b>Literal question</b>	„Vzhledem k tomu, že si nejste svou volbou zcela jistý, jaké strany byste zvažoval?“
<b>Interviewer's instructions</b>	POKLÁDEJTE T#M, KTE#Í V OTÁZCE PV.4 NEUVEDLI ŽÁDNOU KONKRÉTNÍ STRANU NEBO NEV#DÍ.

Value	Label	Cases	Percentage
4	#SSD	1	2.0%
5	ODS	2	4.1%
6	KS#M	1	2.0%
7	KDU-#SL	1	2.0%
8	Zelení	0	
9	TOP 09	0	
11	SPO	0	
13	ANO	4	8.2%
15	žádná strana	4	8.2%
16	jiná strana	1	2.0%
17	#eská pirátská strana	4	8.2%
18	Strana svobodných ob#an#	0	
19	Svoboda a p#ímá demokracie	5	10.2%
20	Úsvit - Národní koalice	0	
21	STAN	4	8.2%
95	ostatní výroky	1	2.0%
99	neví	21	42.9%
0	BEZ ODPOV#DÍ	7	
97	ODMÍTL ODPOV#D#T	1	
Sysmiss		967	

Warning: these figures indicate the number of cases found in the data file. They cannot be interpreted as summary statistics of the population of interest.

## # PV.191ab\_text: PV.191ab\_text

<b>Information</b>	[Type= discrete] [Format=character] [Missing=*]
<b>Statistics [NW/ W]</b>	[Valid=14 /-] [Invalid=0 /-]
<b>Literal question</b>	Vzhledem k tomu, že si nejste svou volbou zcela jistý, jaké strany byste zvažoval?“
<b>Interviewer's instructions</b>	POKLÁDEJTE T#M, KTE#Í V OTÁZCE PV.4 NEUVEDLI ŽÁDNOU KONKRÉTNÍ STRANU NEBO NEV#DÍ

Value	Label	Cases	Percentage
Není pro m# strana která by mohla n#co zm#nit		1	7.1%
ODS		1	7.1%
Trikolora		1	7.1%
neví		3	21.4%
nevím		2	14.3%
nic		1	7.1%
nikoho		1	7.1%
piráty		3	21.4%
strana zelených		1	7.1%

Warning: these figures indicate the number of cases found in the data file. They cannot be interpreted as summary statistics of the population of interest.

# File : NS\_1906\_DataFile-FINAL\_BEZ\_JMEN

## # PV.191ab: PV.191ab Zvažované strany k volb# do PS - 2

<b>Information</b>	[Type= discrete] [Format=numeric] [Range= 4-99] [Missing=*/0/97]
<b>Statistics [NW/ W]</b>	[Valid=17 /-] [Invalid=1007 /-]
<b>Literal question</b>	Vzhledem k tomu, že si nejste svou volbou zcela jistý, jaké strany byste zvažoval
<b>Interviewer's instructions</b>	POKLÁDEJTE T#M, KTE#Í V OTÁZCE PV.4 NEUVEDLI ŽÁDNOU KONKRÉTNÍ STRANU NEBO NEV#DÍ.

Value	Label	Cases	Percentage
4	#SSD	1	<div></div> 5.9%
5	ODS	1	<div></div> 5.9%
6	KS#M	1	<div></div> 5.9%
7	KDU-#SL	0	
8	Zelení	1	<div></div> 5.9%
9	TOP 09	0	
11	SPO	0	
13	ANO	1	<div></div> 5.9%
15	žádná strana	0	
16	jiná strana	1	<div></div> 5.9%
17	#eská pirátská strana	6	<div></div> 35.3%
18	Strana svobodných ob#an#	0	
19	Svoboda a p#ímá demokracie	0	
20	Úsvit - Národní koalice	0	
21	STAN	2	<div></div> 11.8%
95	ostatní výroky	1	<div></div> 5.9%
99	neví	2	<div></div> 11.8%
0	BEZ ODPOV#DI	39	
97	ODMÍTL ODPOV#D#T	1	
Sysmiss		967	

Warning: these figures indicate the number of cases found in the data file. They cannot be interpreted as summary statistics of the population of interest.

## # PV.112: PV.112 Cítí se být blízko stran#

<b>Information</b>	[Type= discrete] [Format=numeric] [Range= 1-9] [Missing=*/0/7]
<b>Statistics [NW/ W]</b>	[Valid=674 /-] [Invalid=350 /-]
<b>Literal question</b>	Cítíte se této stran#
<b>Interviewer's instructions</b>	PRO TY, KTE#Í V OTÁZCE PV.4 UVEDLI KONKRÉTNÍ POLITICKOU STRANU.

Value	Label	Cases	Percentage
1	velmi blízko	173	<div></div> 25.7%
2	celkem blízko	341	<div></div> 50.6%
3	ne moc blízko	136	<div></div> 20.2%
9	NEVÍ	24	<div></div> 3.6%
0	BEZ ODPOV#DI	2	
7	ODMÍTL ODPOV#D#T	0	
Sysmiss		348	

Warning: these figures indicate the number of cases found in the data file. They cannot be interpreted as summary statistics of the population of interest.

## # PV.190: PV.190 Jistota volby strany

<b>Information</b>	[Type= discrete] [Format=numeric] [Range= 1-9] [Missing=*/0/7]
--------------------	--



# File : NS\_1906\_DataFile-FINAL\_BEZ\_JMEN

## # PV.190: PV.190 Jistota volby strany

<b>Statistics [NW/ W]</b>	[Valid=675 /-] [Invalid=349 /-]
<b>Literal question</b>	Nakolik jste si jistý, že byste volil práv# tuto stranu?

Value	Label	Cases	Percentage
1	zcela jistý	441	65.3%
2	skoro jistý	173	25.6%
3	nep#íliš jistý	37	5.5%
4	v#bec si není jistý	17	2.5%
9	NEVÍ	7	1.0%
0	BEZ ODPOV#DI	1	
7	ODMÍTL ODPOV#D#T	0	
Sysmiss		348	

Warning: these figures indicate the number of cases found in the data file. They cannot be interpreted as summary statistics of the population of interest.

## # PV.191a\_text: PV.191a\_text

<b>Information</b>	[Type= discrete] [Format=character] [Missing=*]
<b>Statistics [NW/ W]</b>	[Valid=54 /-] [Invalid=0 /-]
<b>Literal question</b>	Vzhledem k tomu, že si nejste svou volbou zcela jistý, jaké další strany byste zvažoval?*
<b>Interviewer's instructions</b>	FILTR: NÁSLEDUJÍCÍ OTÁZKU POKLÁDEJTE POUZE T#M, KTE#Í V P#EDCHOZÍ OTÁZCE PV.190 ODPOV#D#LI MOŽNOSTMI 2, 3, 4, NEBO 9.

Value	Label	Cases	Percentage
ANO		4	7.4%
KDU-#SL		2	3.7%
KDU#SL		1	1.9%
KS#M		2	3.7%
Klaus mladší		1	1.9%
Nevím		1	1.9%
ODS		1	1.9%
PIRÁTY		1	1.9%
Piráti		1	1.9%
Piráty		3	5.6%
SPD		1	1.9%
SPD Tomio Okamura		1	1.9%
STAN		5	9.3%
TOP 09		1	1.9%
TOP09		1	1.9%
ano		2	3.7%
ano 2011		1	1.9%
cokoli krom ano		1	1.9%
jsem si jistý		1	1.9%
kscm		3	5.6%
ne		2	3.7%
nevi		1	1.9%
nevím		1	1.9%
spd		1	1.9%

# File : NS\_1906\_DataFile-FINAL\_BEZ\_JMEN

## # PV.191a\_text: PV.191a\_text

Value	Label	Cases	Percentage
starostové		1	1.9%
top 09		2	3.7%
ud#lali hodn#		1	1.9%
x		1	1.9%
zelení		2	3.7%
#SSD		7	13.0%
žádné		1	1.9%

Warning: these figures indicate the number of cases found in the data file. They cannot be interpreted as summary statistics of the population of interest.

## # PV.191a: PV.191a Další zvažované strany k volb# do PS - 1

Information	[Type= discrete] [Format=numeric] [Range= 4-99] [Missing=*0/97]
Statistics [NW/ W]	[Valid=224 /-] [Invalid=800 /-]
Literal question	Vzhledem k tomu, že si nejste svou volbou zcela jistý, jaké další strany byste zvažoval?“
Interviewer's instructions	NÁSLEDUJÍCÍ OTÁZKU POKLÁDEJTE POUZE T#M, KTE#Í V P#EDCHOZÍ OTÁZCE PV.190 ODPOV#D#LI MOŽNOSTMI 2, 3, 4, NEBO 9.

Value	Label	Cases	Percentage
4	#SSD	20	8.9%
5	ODS	18	8.0%
6	KS#M	12	5.4%
7	KDU-#SL	10	4.5%
8	SZ	6	2.7%
9	TOP 09	17	7.6%
11	SPOZ	0	
13	ANO	13	5.8%
15	žádná strana	13	5.8%
16	jiná strana	6	2.7%
17	#eská pirátská strana	22	9.8%
18	Strana svobodných ob#an#	1	0.4%
19	Svoboda a p#ímá demokracie	21	9.4%
20	Úsvit – Národní koalice	0	
21	STAN	20	8.9%
95	ostatní výroky	8	3.6%
99	neví	37	16.5%
0	BEZ ODPOV#DI	10	
97	ODMÍTL ODPOV#D#T	0	
Sysmiss		790	

Warning: these figures indicate the number of cases found in the data file. They cannot be interpreted as summary statistics of the population of interest.

## # PV.191b\_text: PV.191b\_text

Information	[Type= discrete] [Format=character] [Missing=*]
Statistics [NW/ W]	[Valid=45 /-] [Invalid=0 /-]
Literal question	Vzhledem k tomu, že si nejste svou volbou zcela jistý, jaké další strany byste zvažoval?“
Interviewer's instructions	NÁSLEDUJÍCÍ OTÁZKU POKLÁDEJTE POUZE T#M, KTE#Í V P#EDCHOZÍ OTÁZCE PV.190 ODPOV#D#LI MOŽNOSTMI 2, 3, 4, NEBO 9.

# File : NS\_1906\_DataFile-FINAL\_BEZ\_JMEN

# PV.191b\_text: PV.191b\_text

Value	Label	Cases	Percentage
-		1	2.2%
.		1	2.2%
ANO		1	2.2%
KDU-#SL		2	4.4%
KS#M		2	4.4%
ODS		2	4.4%
Piráti		3	6.7%
Piráty,top 09		1	2.2%
SPD		2	4.4%
STAN		1	2.2%
cokoli krom ano		1	2.2%
jsem si jistý		1	2.2%
kscm		1	2.2%
moravané		1	2.2%
ne		2	4.4%
nevi		1	2.2%
nevím		1	2.2%
neví		1	2.2%
nevím		4	8.9%
nic		3	6.7%
o		1	2.2%
snížíi hon dluh,p#idli		1	2.2%
spd		1	2.2%
starostové		1	2.2%
x		3	6.7%
xxxxxxx		1	2.2%
#SSD		1	2.2%
žádnou		1	2.2%
žádná		2	4.4%
##CSSD		1	2.2%

Warning: these figures indicate the number of cases found in the data file. They cannot be interpreted as summary statistics of the population of interest.

# PV.191b: PV.191b Další zvažované strany k volb# do PS - 2

Information	[Type= discrete] [Format=numeric] [Range= 4-99] [Missing=*/0/97]
Statistics [NW/ W]	[Valid=85 /-] [Invalid=939 /-]
Literal question	Vzhledem k tomu, že si nejste svou volbou zcela jistý, jaké další strany byste zvažoval?“
Interviewer's instructions	NÁSLEDUJÍCÍ OTÁZKU POKLÁDEJTE POUZE T#M, KTE#Í V P#EDCHOZÍ OTÁZCE PV.190 ODPOV#D#LI MOŽNOSTMI 2, 3, 4, NEBO 9.

Value	Label	Cases	Percentage
4	#SSD	10	11.8%
5	ODS	7	8.2%
6	KS#M	6	7.1%
7	KDU-#SL	5	5.9%

# File : NS\_1906\_DataFile-FINAL\_BEZ\_JMEN

## # PV.191b: PV.191b Další zvažované strany k volb# do PS - 2

Value	Label	Cases	Percentage
8	SZ	1	1.2%
9	TOP 09	8	9.4%
11	SPOZ	0	
13	ANO	7	8.2%
15	žádná strana	2	2.4%
16	jiná strana	6	7.1%
17	#eská pirátská strana	7	8.2%
18	Strana svobodných ob#an#	0	
19	Svoboda a p#ímá demokracie	12	14.1%
20	Úsvit – Národní koalice	0	
21	STAN	9	10.6%
95	ostatní výroky	1	1.2%
99	neví	4	4.7%
0	BEZ ODPOV#DI	146	
97	ODMÍTL ODPOV#D#T	1	
Sysmiss		792	

Warning: these figures indicate the number of cases found in the data file. They cannot be interpreted as summary statistics of the population of interest.

## # Q.10A: Q.10a Zú#astnil se voleb do EP 2019

<b>Information</b>	[Type= discrete] [Format=numeric] [Range= 1-8] [Missing=*0/7]
<b>Statistics [NW/ W]</b>	[Valid=1014 /-] [Invalid=10 /-]
<b>Literal question</b>	„Ve dnech 24. a 25. kv#tna 2019 se konaly volby do Evropského parlamentu. Když hovo#íme s lidmi o t#chto volbách, zjiš#ujeme, že se jich #ada lidí nezú#astnila. A co Vy, zú#astnil jste se t#chto voleb?
<b>Interviewer's instructions</b>	!!! Pokládejte všem !!!

Value	Label	Cases	Percentage
1	ano, zú#astnil	410	40.4%
2	ne, nezú#astnil	581	57.3%
8	NEM#L VOLEBNÍ PRÁVO	23	2.3%
0	BEZ ODPOV#DI	2	
7	ODMÍTL ODPOV#D#T	8	

Warning: these figures indicate the number of cases found in the data file. They cannot be interpreted as summary statistics of the population of interest.

## # Q.10F: Q.10f Kterou stranu volil do EP

<b>Information</b>	[Type= discrete] [Format=numeric] [Range= 1-99] [Missing=*0/97]
<b>Statistics [NW/ W]</b>	[Valid=390 /-] [Invalid=634 /-]
<b>Literal question</b>	„Kterou politickou stranu jste volil?“
<b>Interviewer's instructions</b>	PODEJTE DOTÁZANÉMU KARTU „VOLBY 2019“.

Value	Label	Cases	Percentage
1	Klub angažovaných nestraník#	1	0.3%
2	Strana nezávislosti #eské republiky	2	0.5%
3	CESTA ODPOV#DNÉ SPOLE#NOSTI	3	0.8%
4	Národní socialisté	1	0.3%
5	Ob#anská demokratická strana (ODS)	65	16.7%
6	ANO, vytrollíme europarlament	6	1.5%

# File : NS\_1906\_DataFile-FINAL\_BEZ\_JMEN

## # Q.10F: Q.10f Kterou stranu volil do EP

Value	Label	Cases	Percentage
7	#eská strana sociáln# demokratická (#SSD)	26	6.7%
8	Romská demokratická strana	0	
9	Komunistická strana #ech a Moravy (KS#M)	32	8.2%
10	D#lnická strana sociální spravedlnosti – Za národní suvereni	0	
11	Sdružení pro republiku - Republikánská strana #eskoslovenska	1	0.3%
12	ROZUMNÍ a Národní demokracie - STOP MIGRACI - NEHCEME EURO	0	
13	Volte Pravý Blok www.cibulka.net	1	0.3%
14	NE-VOLIM.CZ	0	
15	Pro #esko	0	
16	V#dci pro #eskou republiku	3	0.8%
17	PATRIOTI PRO NEUTRALITU	0	
18	JSI PRO? Jistota Solidarita Investice pro budoucnost	0	
19	PRO Zdraví a Sport	0	
21	Moravské zemské hnutí	0	
22	#eská Suverenita	0	
23	TV#J KANDIDÁT	0	
24	HLAS	1	0.3%
25	Svobodní, Liberland a Radostné #esko - ODEJDEME BEZ PLACENÍ	1	0.3%
26	STAROSTOVÉ (STAN) s regionálními partnery a TOP 09	24	6.2%
27	#eská pirátská strana	59	15.1%
28	Svoboda a p#ímá demokracie - Tomio Okamura (SPD)	25	6.4%
29	ALIANCE NÁRODNÍCH SIL	2	0.5%
30	ANO 2011	106	27.2%
31	Agrární demokratická strana	0	
32	Moravané	1	0.3%
33	PRVNÍ REPUBLIKA	0	
34	Demokratická strana zelených – ZA PRÁVA ZVÍ#AT	2	0.5%
35	BEZPE#NOST, ODPOV#DNOST, SOLIDARITA	1	0.3%
36	Strana soukromník# #R a NEZÁVISLÍ s podporou ODA a profesníc	1	0.3%
37	Evropa spo#e#n#	1	0.3%
38	KONZERVATIVNÍ ALTERNATIVA	0	
39	K#es#anská a demokratická unie - #eskoslovenská strana lidov	22	5.6%
40	Alternativa pro #eskou republiku 2017	0	
96	VHODIL PRÁZDNOU OBÁLKU	0	
99	NEVÍ	3	0.8%
0	BEZ ODPOV#DI	0	
97	ODMÍTL ODPOV#D#T	20	
Sysmiss		614	

Warning: these figures indicate the number of cases found in the data file. They cannot be interpreted as summary statistics of the population of interest.

## # PV.178: PV.178 Kdy se pro stranu rozhodl

Information	[Type= discrete] [Format=numeric] [Range= 1-9] [Missing=*/0/97]
Statistics [NW/ W]	[Valid=410 /-] [Invalid=614 /-]

# File : NS\_1906\_DataFile-FINAL\_BEZ\_JMEN

## # PV.178: PV.178 Kdy se pro stranu rozhodl

<b>Literal question</b>	Kdy jste se pro tuto stranu definitivně rozhodl?
<b>Interviewer's instructions</b>	PODEJTE DOTÁZANÉMU KARTU „VOLBY 2019“.

Value	Label	Cases	Percentage
1	vždy takto hlasoval	118	28.8%
2	je to již dlouho	132	32.2%
3	během minulého roku	45	11.0%
4	před nkolika měsíci	31	7.6%
5	před nkolika týdny	18	4.4%
6	nkolik dní před volbami	44	10.7%
7	v den voleb	17	4.1%
9	NEVÍ	5	1.2%
0	BEZ ODPOVĚDI	0	
97	ODMÍTTL ODPOVĚD#T	0	
Sysmiss		614	

Warning: these figures indicate the number of cases found in the data file. They cannot be interpreted as summary statistics of the population of interest.

## # PV.45: PV.45 Co bylo pro něj nejdůležitější při rozhodování, komu dá hlas

<b>Information</b>	[Type= discrete] [Format=numeric] [Range= 1-9] [Missing=*/0/7]
<b>Statistics [NW/ W]</b>	[Valid=410 /-] [Invalid=614 /-]
<b>Literal question</b>	Co pro Vás bylo při rozhodování o tom, komu dáte svůj hlas, důležitější?
<b>Interviewer's instructions</b>	PODEJTE DOTÁZANÉMU KARTU „VOLBY 2019“.

Value	Label	Cases	Percentage
1	konkrétní osoby bez ohledu na stranu	116	28.3%
2	to, za kterou stranu si hnutí tyto osoby kandidují	104	25.4%
3	obojí bylo stejn# důležit#	175	42.7%
9	NEVÍ	15	3.7%
0	BEZ ODPOVĚDI	0	
7	ODMÍTTL ODPOVĚD#T	0	
Sysmiss		614	

Warning: these figures indicate the number of cases found in the data file. They cannot be interpreted as summary statistics of the population of interest.

## # PV.109: PV.109 Jaké téma pro něj bylo nejdůležitější, komu dá hlas

<b>Information</b>	[Type= discrete] [Format=numeric] [Range= 1-9] [Missing=*/0/7]
<b>Statistics [NW/ W]</b>	[Valid=410 /-] [Invalid=614 /-]
<b>Literal question</b>	A co pro Vás bylo při rozhodování o tom, komu dáte svůj hlas, důležitější z následujícího hlediska? Byly to...
<b>Interviewer's instructions</b>	PODEJTE DOTÁZANÉMU KARTU „VOLBY 2019“.

Value	Label	Cases	Percentage
1	téma týkající se Evropské unie	50	12.2%
2	domácí témata	110	26.8%
3	obojí bylo stejn# důležit#	232	56.6%
9	NEVÍ	18	4.4%
0	BEZ ODPOVĚDI	0	
7	ODMÍTTL ODPOVĚD#T	0	
Sysmiss		614	

# File : NS\_1906\_DataFile-FINAL\_BEZ\_JMEN

# PV.109: PV.109 Jaké téma pro n#j bylo nejd#ležit#jší, komu dá hlas

*Warning: these figures indicate the number of cases found in the data file. They cannot be interpreted as summary statistics of the population of interest.*

# PS.23e\_text: PS.23e\_text

Information	[Type= discrete] [Format=character] [Missing=*]
Statistics [NW/ W]	[Valid=159 /-]
Literal question	„Které téma bylo pro Vás osobn# nejd#ležit#jší v t#chto volbách do Evropského parlamentu?“
Interviewer's instructions	!!!POKLÁDEJTE VŠEM!!!

Value	Label	Cases	Percentage
Aby EU v budoucnu d#lala mén#, ale lépe.		1	0.6%
Bezpe#nost p#ed migranty		1	0.6%
Brexit		1	0.6%
Být pro #esko, ne pro Evropu		1	0.6%
Co bude dál s #R		1	0.6%
DOTACE		1	0.6%
Demokracie není anarchie.		1	0.6%
Dvojí kvalita potravin		1	0.6%
D#chodová reforma		1	0.6%
EU		1	0.6%
Evropská soudržnost a jednotu, upevn#ní spole#ného evropského projektu.		1	0.6%
Kybernetická bezpe#nost		1	0.6%
Legislativa EU		1	0.6%
Migrace		3	1.9%
Migrace,bezpe#nc našich d#tí		1	0.6%
Migrace.		1	0.6%
Migranti-jestli je p#jímat,#i ne		1	0.6%
NACHÁZEL JSEM SE V ZAHRANI#Í		1	0.6%
NIC		1	0.6%
Otázky migrant#		1	0.6%
Postavení #R v EU		1	0.6%
Reformy v EU,ve vedení a kompetencích		1	0.6%

# File : NS\_1906\_DataFile-FINAL\_BEZ\_JMEN

# PS.23e\_text: PS.23e\_text

Value	Label	Cases	Percentage
Rozhýbat zkostnat#lost EU /rozhodit zab#hlo závád#ní nových v#cí/		1	<div></div> 0.6%
Sjednotit Evropu		1	<div></div> 0.6%
Sociální politika		1	<div></div> 0.6%
Sociální služby		1	<div></div> 0.6%
Stejná kvalita potravin v celé EU		1	<div></div> 0.6%
Tady nejde o témata, ale o koryta. Stejn# za nás rozhodují jiné zem#		1	<div></div> 0.6%
Upevn#ní evropy a CZ v EU		1	<div></div> 0.6%
Uprchlíci		3	<div></div> 1.9%
Uprchlíci a p#ist#hovalci a Ukrajinci		1	<div></div> 0.6%
Zem#d#lství		1	<div></div> 0.6%
aby byli naši zástupci v EU postiví a neúplatí		1	<div></div> 0.6%
aby se do parlamentu dostali jen Ti lidé co majízájem hájit zájmy naší zem# ale i celé Evropy pro sou#asnost ale hlavn# pro buoucnost		1	<div></div> 0.6%
bezpe#nost		1	<div></div> 0.6%
cestování a studium v zahranicích		1	<div></div> 0.6%
demokratické hodnoty		1	<div></div> 0.6%
domácí téma, p#esn# si již nepamatuji		1	<div></div> 0.6%
dotace		1	<div></div> 0.6%
dotace z evropské unie		1	<div></div> 0.6%
dvojit jakost potravin		1	<div></div> 0.6%
dvojit kvalita potavin		1	<div></div> 0.6%



# File : NS\_1906\_DataFile-FINAL\_BEZ\_JMEN

# PS.23e\_text: PS.23e\_text

Value	Label	Cases	Percentage
dvojj kvalita potravin		4	2.5%
dvojj kvalita potravin a nejenom potravin		1	0.6%
dvojj kvalita zboží		1	0.6%
dvoj kvalita potravin		1	0.6%
d#chodci a výše d#chodu		1	0.6%
ekologické zm#ny		1	0.6%
ekologie		1	0.6%
ekonom.záležitost		1	0.6%
ekonomické rozdíly mezi lidma		1	0.6%
ekonomické vztahy sm#rem k rozvojovým zemím		1	0.6%
ekonomika,migra# politika		1	0.6%
eu		2	1.3%
evropská integrace		1	0.6%
finance		1	0.6%
globáln# všechny		1	0.6%
imigrace		2	1.3%
imigrnti		1	0.6%
já jse to nesledoval		1	0.6%
kvalita potravin		4	2.5%
migrace		6	3.8%
migrace a kvalita potravin		1	0.6%
migranti		2	1.3%
migra#ní kize		1	0.6%
migra#ní politika		1	0.6%
nacionalismus		1	0.6%
ne		1	0.6%
nebylo žádné		1	0.6%
nechci být v EU		1	0.6%
nedostatek byt#		2	1.3%
nepustit migranty do Evropy		1	0.6%

# File : NS\_1906\_DataFile-FINAL\_BEZ\_JMEN

# PS.23e\_text: PS.23e\_text

Value	Label	Cases	Percentage
nep#ijmout euro		1	<div></div> 0.6%
nesledoval jsem to nem#lo to cenu stejn# po volbách je vše jinak		1	<div></div> 0.6%
nesledovala jsem to		1	<div></div> 0.6%
nevím		4	<div></div> 2.5%
nevím a stejn# to nemohu ovlivnit		1	<div></div> 0.6%
nezajímal se o tyto volby		1	<div></div> 0.6%
nezajímala se o nic		1	<div></div> 0.6%
nezajímala se o to		1	<div></div> 0.6%
nezajímala se o volby do evopského parlamentu		1	<div></div> 0.6%
nezajímám se		1	<div></div> 0.6%
nic, v#bec m to nezajímá		1	<div></div> 0.6%
o to jsem se v#bec nezajímal		1	<div></div> 0.6%
omezit migrci do naší zem#		1	<div></div> 0.6%
omezování #eské republiky		1	<div></div> 0.6%
podpoa #lenství #R v EU		1	<div></div> 0.6%
podpora malých podnikatel#		1	<div></div> 0.6%
pomoc uprchlík#m		1	<div></div> 0.6%
postavení #R		1	<div></div> 0.6%
refor EU		1	<div></div> 0.6%
reorganiza eu		1	<div></div> 0.6%
rodina		1	<div></div> 0.6%
samostatnost #eska		1	<div></div> 0.6%
snížení byrokratických rozhodnutí		1	<div></div> 0.6%
sociální stránka		1	<div></div> 0.6%
spolupráce EU s #R		1	<div></div> 0.6%
sucho,potraviny		1	<div></div> 0.6%

# File : NS\_1906\_DataFile-FINAL\_BEZ\_JMEN

# PS.23e\_text: PS.23e\_text

Value	Label	Cases	Percentage
suverenita naší zem#, ochrana hranic		1	<div></div> 0.6%
suverenita #eské republiky		1	<div></div> 0.6%
terorismus		1	<div></div> 0.6%
téma migrace		1	<div></div> 0.6%
uprchlici		2	<div></div> 1.3%
uprchlici a dvojí kvalita potravin		1	<div></div> 0.6%
vystoupení z EU		1	<div></div> 0.6%
vztah k evropské inii		1	<div></div> 0.6%
v#bec jsem se o to nezajímal		1	<div></div> 0.6%
zabrán#ní migraci do CR a kvalita potravin		1	<div></div> 0.6%
zamestnanost		1	<div></div> 0.6%
zam#stnanost		1	<div></div> 0.6%
zastaveí migrace, hálení zájm# #R		1	<div></div> 0.6%
zdravotnictví		1	<div></div> 0.6%
zdražování potravin		1	<div></div> 0.6%
zem#d#lství		1	<div></div> 0.6%
zm#na takaby v EU byli takoví lidé co mají zájem a budou aktivn# pracovat o t#ch minulých byl slyšet až p#ed volbami		1	<div></div> 0.6%
zvyšování mezd		1	<div></div> 0.6%
zvýšení d#chod#		1	<div></div> 0.6%
zvýšení mezd a d#chody,sociální zabezpe#ení		1	<div></div> 0.6%
zásadní reforma Evropé Unie		1	<div></div> 0.6%
z#stata v EU, nechtít vystoupit		1	<div></div> 0.6%
#eská republika kam se poposune dál		1	<div></div> 0.6%
#lenství #R v EU		1	<div></div> 0.6%
#ešení migrace		1	<div></div> 0.6%
#ešil jsem své zdraví		1	<div></div> 0.6%

# File : NS\_1906\_DataFile-FINAL\_BEZ\_JMEN

# PS.23e\_text: PS.23e\_text

Value	Label	Cases	Percentage
Žádné		1	0.6%
životní prost#edí		1	0.6%
žádné		1	0.6%
žádné		5	3.1%
žádné nevolil jsem		1	0.6%
žádné téma		1	0.6%
žádné, když jsem tam nešel		1	0.6%
žádné,nezajímaly mne		1	0.6%

Warning: these figures indicate the number of cases found in the data file. They cannot be interpreted as summary statistics of the population of interest.

# PS.23e: PS.23e Nejd#ležit#jší téma pro volby do EP

Information	[Type= discrete] [Format=numeric] [Range= 1-99] [Missing=*/0/97]
Statistics [NW/ W]	[Valid=934 /-] [Invalid=90 /-]
Literal question	„Které téma bylo pro Vás osobn# nejd#ležit#jší v t#chto volbách do Evropského parlamentu?“
Interviewer's instructions	!!!POKLÁDEJTE VŠEM!!!

Value	Label	Cases	Percentage
1	Korupce, rozkrádání státu, rozkrádání EU, úplatky	2	0.2%
2	Kritika politik#, jejich nemorálnost, špatná pol. kultura	3	0.3%
3	Špatné vedení #R, dát zemi do po#ádku	4	0.4%
4	Mít se dob#e, dobrá spole#nost, dobré vztahy, morálka, klid	4	0.4%
5	Dan#	1	0.1%
6	Nezam#stnanost, nedostatek/dostatek práce	5	0.5%
7	D#chody, d#chodová reforma, d#chodový systém, d#chodci, seni	5	0.5%
8	Ekonomika, stav hospodá#ství	19	2.0%
9	Ve#ejné finance, zadlužení státu	3	0.3%
10	Sociální jistoty, sociální politika	17	1.8%
11	Zdravotnictví	7	0.7%
12	Školství, platy u#itel#, vzd#lávání	3	0.3%
13	Bydlení, bytová politika	3	0.3%
14	Ceny, zdražování, snížení cen	9	1.0%
15	Kriminalita, bezpe#nost – obecná	9	1.0%
16	Mezinárodní bezpe#nost	3	0.3%
17	Výsledek voleb	6	0.6%
18	Domácí témata obecn#	1	0.1%
19	EU obecn#	20	2.1%
20	Zahrani#ní politika, zahrani#ní vztahy, NATO	0	
21	B#ženci, migrace, imigranti (kvóty), hlídat hranice	107	11.5%
22	Islám	0	
23	Terorismus	5	0.5%
24	Kvalita potravin a zboží	56	6.0%
25	Brexit, situace po brexitu	10	1.1%

# File : NS\_1906\_DataFile-FINAL\_BEZ\_JMEN

## # PS.23e: PS.23e Nejd#ležit#jší téma pro volby do EP

Value	Label	Cases	Percentage
26	Internet, kybernetická bezpečnost	2	0.2%
27	Dotace obecn#	14	1.5%
28	Euro	11	1.2%
29	Hájení národních zájm#	47	5.0%
30	Reforma, zm#na EU	17	1.8%
31	Odchod z EU, #lenství v EU	16	1.7%
32	Zem#d#lství	5	0.5%
33	Rovnost #lenských zemí	8	0.9%
34	Životní prostředí	20	2.1%
35	Všechno, hodn# témat, komplexn#	3	0.3%
36	St#et zájm# Andreje Babiše	8	0.9%
37	Zákony a legislativa obecn#, zákazy, ur#ování pravidel, byro	5	0.5%
95	Žádné, nic	31	3.3%
96	Nezajímá se, nesleduje	24	2.6%
98	Jiná odpov##	47	5.0%
99	Neví, neumí posoudit	374	40.0%
0	BEZ ODPOV#DI	5	
97	ODMÍTL ODPOV#D#T	84	
Sysmiss		1	

Warning: these figures indicate the number of cases found in the data file. They cannot be interpreted as summary statistics of the population of interest.

## # PV.128E: PV.128e Do jaké míry se zajímal o kampan# pol. stran u voleb do EP

Information	[Type= discrete] [Format=numeric] [Range= 1-9] [Missing=*/0/7]
Statistics [NW/ W]	[Valid=1023 /-] [Invalid=1 /-]
Literal question	„Do jaké míry jste se zajímal o volební kampan# politických stran, které kandidovaly ve volbách do Evropského parlamentu?“

Value	Label	Cases	Percentage
1	zajímal se ve velmi velké mí#e	16	1.6%
2	zajímal se ve v#tší mí#e	127	12.4%
3	zajímal se jen v malé mí#e	347	33.9%
4	v#bec se nezajímal	524	51.2%
9	NEVÍ	9	0.9%
0	BEZ ODPOV#DI	1	
7	ODMÍTL ODPOV#D#T	0	

Warning: these figures indicate the number of cases found in the data file. They cannot be interpreted as summary statistics of the population of interest.

## # PM.182: PM.182 Má nebo nemá být #R #lenem EU

Information	[Type= discrete] [Format=numeric] [Range= 1-9] [Missing=*/0/7]
Statistics [NW/ W]	[Valid=1023 /-] [Invalid=1 /-]
Literal question	Má, nebo nemá podle Vás být #eská republika #lenem Evropské unie?

Value	Label	Cases	Percentage
1	rozhodn# má	256	25.0%
2	spíše má	387	37.8%
3	spíše nemá	205	20.0%
4	rozhodn# nemá	86	8.4%

## File : NS\_1906\_DataFile-FINAL\_BEZ\_JMEN

# PM.182: PM.182 Má nebo nemá být #R #lenem EU

Value	Label	Cases	Percentage
9	NEVÍ	89	<div></div> 8.7%
0	BEZ ODPOV#DI	1	
7	ODMÍTL ODPOV#D#T	0	

*Warning: these figures indicate the number of cases found in the data file. They cannot be interpreted as summary statistics of the population of interest.*

# PO.45A: PO.45a Zájem o politiku			
Information	[Type= discrete] [Format=numeric] [Range= 1-9] [Missing=*/0/7]		
Statistics [NW/ W]	[Valid=1023 /-] [Invalid=1 /-]		
Literal question	„Jak moc se v současné době zajímáte o politiku?“		
Value	Label	Cases	Percentage
1	velmi se zajímá	44	<div><div></div></div> 4.3%
2	spíše se zajímá	300	<div><div></div></div> 29.3%
3	spíše se nezajímá	399	<div><div></div></div> 39.0%
4	vůbec se nezajímá	273	<div><div></div></div> 26.7%
9	NEVÍ	7	<div><div></div></div> 0.7%
0	BEZ ODPOVĚDI	1	
7	ODMÍTLO ODPOVĚDĚT	0	
Warning: these figures indicate the number of cases found in the data file. They cannot be interpreted as summary statistics of the population of interest.			
# PL.3A: PL.3a Hodnocení činnosti stran a institucí – ANO			
Information	[Type= discrete] [Format=numeric] [Range= 1-9] [Missing=*/0/7]		
Statistics [NW/ W]	[Valid=1023 /-] [Invalid=1 /-]		
Pre-question	„Nyní se zaměříme na jiné téma.“		
Literal question	Jak byste hodnotil činnost následujících politických stran a institucí? Známkujte je jako ve škole, kde jednička je nejlepší, pětka nejhorší ocenění a) ANO		
Value	Label	Cases	Percentage
1	1 (nejlepší)	136	<div><div></div></div> 13.3%
2		188	<div><div></div></div> 18.4%
3		226	<div><div></div></div> 22.1%
4		183	<div><div></div></div> 17.9%
5	5 (nejhorší)	247	<div><div></div></div> 24.1%
9	NEVÍ	43	<div><div></div></div> 4.2%
0	BEZ ODPOVĚDI	1	
7	ODMÍTLO ODPOVĚDĚT	0	
Warning: these figures indicate the number of cases found in the data file. They cannot be interpreted as summary statistics of the population of interest.			
# PL.3B: PL.3b Hodnocení činnosti stran a institucí – SSD			
Information	[Type= discrete] [Format=numeric] [Range= 1-9] [Missing=*/0/7]		
Statistics [NW/ W]	[Valid=1022 /-] [Invalid=2 /-]		
Literal question	Jak byste hodnotil činnost následujících politických stran a institucí? Známkujte je jako ve škole, kde jednička je nejlepší, pětka nejhorší ocenění b) SSD		
Value	Label	Cases	Percentage
1	1 (nejlepší)	29	<div><div></div></div> 2.8%
2		107	<div><div></div></div> 10.5%
3		259	<div><div></div></div> 25.3%
4		338	<div><div></div></div> 33.1%
5	5 (nejhorší)	237	<div><div></div></div> 23.2%
9	NEVÍ	52	<div><div></div></div> 5.1%
0	BEZ ODPOVĚDI	1	
7	ODMÍTLO ODPOVĚDĚT	1	
Warning: these figures indicate the number of cases found in the data file. They cannot be interpreted as summary statistics of the population of interest.			

# PL.3C: PL.3c Hodnocení #innosti stran a institucí – KDU-#SL			
Information	[Type= discrete] [Format=numeric] [Range= 1-9] [Missing=*/0/7]		
Statistics [NW/ W]	[Valid=1022 /-] [Invalid=2 /-]		
Literál question	Jak byste hodnotil #innost následujících politických stran a institucí? Známkujte je jako ve škole, kde jedni#ka je nejlepší, p#tka nejhorší ocen#ní c) KDU-#SL		
Value	Label	Cases	Percentage
1	1 (nejlepší)	18	<div><div></div></div> 1.8%
2		104	<div><div></div></div> 10.2%
3		307	<div><div></div></div> 30.0%
4		288	<div><div></div></div> 28.2%
5	5 (nejhorší)	224	<div><div></div></div> 21.9%
9	NEVÍ	81	<div><div></div></div> 7.9%
0	BEZ ODPOV#DI	1	
7	ODMÍTL ODPOV#D#T	1	
Warning: these figures indicate the number of cases found in the data file. They cannot be interpreted as summary statistics of the population of interest.			
# PL.3D: PL.3d Hodnocení #innosti stran a institucí – KS#M			
Information	[Type= discrete] [Format=numeric] [Range= 1-9] [Missing=*/0/7]		
Statistics [NW/ W]	[Valid=1023 /-] [Invalid=1 /-]		
Literál question	Jak byste hodnotil #innost následujících politických stran a institucí? Známkujte je jako ve škole, kde jedni#ka je nejlepší, p#tka nejhorší ocen#ní d) KS#M		
Value	Label	Cases	Percentage
1	1 (nejlepší)	55	<div><div></div></div> 5.4%
2		99	<div><div></div></div> 9.7%
3		209	<div><div></div></div> 20.4%
4		261	<div><div></div></div> 25.5%
5	5 (nejhorší)	333	<div><div></div></div> 32.6%
9	NEVÍ	66	<div><div></div></div> 6.5%
0	BEZ ODPOV#DI	1	
7	ODMÍTL ODPOV#D#T	0	
Warning: these figures indicate the number of cases found in the data file. They cannot be interpreted as summary statistics of the population of interest.			
# PL.3E: PL.3e Hodnocení #innosti stran a institucí – ODS			
Information	[Type= discrete] [Format=numeric] [Range= 1-9] [Missing=*/0/7]		
Statistics [NW/ W]	[Valid=1023 /-] [Invalid=1 /-]		
Literál question	Jak byste hodnotil #innost následujících politických stran a institucí? Známkujte je jako ve škole, kde jedni#ka je nejlepší, p#tka nejhorší ocen#ní e) ODS		
Value	Label	Cases	Percentage
1	1 (nejlepší)	61	<div><div></div></div> 6.0%
2		160	<div><div></div></div> 15.6%
3		257	<div><div></div></div> 25.1%
4		246	<div><div></div></div> 24.0%
5	5 (nejhorší)	239	<div><div></div></div> 23.4%
9	NEVÍ	60	<div><div></div></div> 5.9%
0	BEZ ODPOV#DI	1	
7	ODMÍTL ODPOV#D#T	0	



# PL3E: PL.3e Hodnocení #innosti stran a institucí – ODS			
Warning: these figures indicate the number of cases found in the data file. They cannot be interpreted as summary statistics of the population of interest.			
# PL.3P: PL.3p Hodnocení #innosti stran a institucí – SPD			
Information	[Type= discrete] [Format=numeric] [Range= 1-9] [Missing=*/0/7]		
Statistics [NW/ W]	[Valid=1023 /-] [Invalid=1 /-]		
Literal question	Jak byste hodnotil #innost následujících politických stran a institucí? Známkujte je jako ve škole, kde jedni#ka je nejlepší, p#tka nejhorší ocen#ní p) Svoboda a p#ímá demokracie - Tomio Okamura (SPD),		
Value	Label	Cases	Percentage
1	1 (nejlepší)	57	<div><div></div></div> 5.6%
2		161	<div><div></div></div> 15.7%
3		242	<div><div></div></div> 23.7%
4		229	<div><div></div></div> 22.4%
5	5 (nejhorší)	274	<div><div></div></div> 26.8%
9	NEVÍ	60	<div><div></div></div> 5.9%
0	BEZ ODPOV#DI	1	
7	ODMÍTL ODPOV#D#T	0	
Warning: these figures indicate the number of cases found in the data file. They cannot be interpreted as summary statistics of the population of interest.			
# PL.3N: PL.3n Hodnocení #innosti stran a institucí – TOP 09			
Information	[Type= discrete] [Format=numeric] [Range= 1-9] [Missing=*/0/7]		
Statistics [NW/ W]	[Valid=1022 /-] [Invalid=2 /-]		
Literal question	Jak byste hodnotil #innost následujících politických stran a institucí? Známkujte je jako ve škole, kde jedni#ka je nejlepší, p#tka nejhorší ocen#ní n) TOP 09		
Value	Label	Cases	Percentage
1	1 (nejlepší)	22	<div><div></div></div> 2.2%
2		136	<div><div></div></div> 13.3%
3		204	<div><div></div></div> 20.0%
4		250	<div><div></div></div> 24.5%
5	5 (nejhorší)	335	<div><div></div></div> 32.8%
9	NEVÍ	75	<div><div></div></div> 7.3%
0	BEZ ODPOV#DI	1	
7	ODMÍTL ODPOV#D#T	1	
Warning: these figures indicate the number of cases found in the data file. They cannot be interpreted as summary statistics of the population of interest.			
# PL.3R: PL.3r Hodnocení #innosti stran a institucí – Piráti			
Information	[Type= discrete] [Format=numeric] [Range= 1-9] [Missing=*/0/7]		
Statistics [NW/ W]	[Valid=1021 /-] [Invalid=3 /-]		
Literal question	Jak byste hodnotil #innost následujících politických stran a institucí? Známkujte je jako ve škole, kde jedni#ka je nejlepší, p#tka nejhorší ocen#ní r) #eská pirátská strana (Piráti)		
Value	Label	Cases	Percentage
1	1 (nejlepší)	92	<div><div></div></div> 9.0%
2		235	<div><div></div></div> 23.0%
3		240	<div><div></div></div> 23.5%
4		186	<div><div></div></div> 18.2%
5	5 (nejhorší)	211	<div><div></div></div> 20.7%
9	NEVÍ	57	<div><div></div></div> 5.6%

# PL.3R: PL.3r Hodnocení #innosti stran a institucí – Piráti			
Value	Label	Cases	Percentage
0	BEZ ODPOV#DI	2	
7	ODMÍTL ODPOV#D#T	1	
Warning: these figures indicate the number of cases found in the data file. They cannot be interpreted as summary statistics of the population of interest.			
# PL.3S: PL.3s Hodnocení #innosti stran a institucí – STAN			
Information	[Type= discrete] [Format=numeric] [Range= 1-9] [Missing=*/0/7]		
Statistics [NW/ W]	[Valid=1021 /-] [Invalid=3 /-]		
Literal question	Jak byste hodnotil #innost následujících politických stran a institucí? Známkujte je jako ve škole, kde jedni#ka je nejlepší, p#tka nejhorší ocen#ní s) Starostové a nezávislí (STAN)		
Value	Label	Cases	Percentage
1	1 (nejlepší)	49	<div></div> 4.8%
2		211	<div></div> 20.7%
3		314	<div></div> 30.8%
4		196	<div></div> 19.2%
5	5 (nejhorší)	142	<div></div> 13.9%
9	NEVÍ	109	<div></div> 10.7%
0	BEZ ODPOV#DI	1	
7	ODMÍTL ODPOV#D#T	2	
Warning: these figures indicate the number of cases found in the data file. They cannot be interpreted as summary statistics of the population of interest.			
# PL.3F: PL.3f Hodnocení #innosti stran a institucí – prezident			
Information	[Type= discrete] [Format=numeric] [Range= 1-9] [Missing=*/0/7]		
Statistics [NW/ W]	[Valid=1022 /-] [Invalid=2 /-]		
Literal question	Jak byste hodnotil #innost následujících politických stran a institucí? Známkujte je jako ve škole, kde jedni#ka je nejlepší, p#tka nejhorší ocen#ní f) prezident		
Value	Label	Cases	Percentage
1	1 (nejlepší)	144	<div></div> 14.1%
2		235	<div></div> 23.0%
3		200	<div></div> 19.6%
4		168	<div></div> 16.4%
5	5 (nejhorší)	241	<div></div> 23.6%
9	NEVÍ	34	<div></div> 3.3%
0	BEZ ODPOV#DI	2	
7	ODMÍTL ODPOV#D#T	0	
Warning: these figures indicate the number of cases found in the data file. They cannot be interpreted as summary statistics of the population of interest.			
# PL.3G: PL.3g Hodnocení #innosti stran a institucí – vláda			
Information	[Type= discrete] [Format=numeric] [Range= 1-9] [Missing=*/0/7]		
Statistics [NW/ W]	[Valid=1023 /-] [Invalid=1 /-]		
Literal question	Jak byste hodnotil #innost následujících politických stran a institucí? Známkujte je jako ve škole, kde jedni#ka je nejlepší, p#tka nejhorší ocen#ní g) vláda		
Value	Label	Cases	Percentage
1	1 (nejlepší)	41	<div></div> 4.0%
2		229	<div></div> 22.4%

# PI.3G: PI.3g Hodnocení #innosti stran a institucí – vláda			
Value	Label	Cases	Percentage
3		300	<div><div></div></div> 29.3%
4		246	<div><div></div></div> 24.0%
5	5 (nejhorší)	166	<div><div></div></div> 16.2%
9	NEVÍ	41	<div><div></div></div> 4.0%
0	BEZ ODPOV#DI	1	
7	ODMÍTL ODPOV#D#T	0	
Warning: these figures indicate the number of cases found in the data file. They cannot be interpreted as summary statistics of the population of interest.			
# PI.3H: PI.3h Hodnocení #innosti stran a institucí – Poslanecká sn#movna			
Information	[Type= discrete] [Format=numeric] [Range= 1-9] [Missing=*/0/7]		
Statistics [NW/ W]	[Valid=1022 /-] [Invalid=2 /-]		
Literal question	Jak byste hodnotil #innost následujících politických stran a institucí? Známkujte je jako ve škole, kde jedni#ka je nejlepší, p#tka nejhorší ocen#ní h) Poslanecká sn#movna		
Value	Label	Cases	Percentage
1	1 (nejlepší)	10	<div><div></div></div> 1.0%
2		158	<div><div></div></div> 15.5%
3		355	<div><div></div></div> 34.7%
4		279	<div><div></div></div> 27.3%
5	5 (nejhorší)	173	<div><div></div></div> 16.9%
9	NEVÍ	47	<div><div></div></div> 4.6%
0	BEZ ODPOV#DI	1	
7	ODMÍTL ODPOV#D#T	1	
Warning: these figures indicate the number of cases found in the data file. They cannot be interpreted as summary statistics of the population of interest.			
# PI.3I: PI.3i Hodnocení #innosti stran a institucí – Senát			
Information	[Type= discrete] [Format=numeric] [Range= 1-9] [Missing=*/0/7]		
Statistics [NW/ W]	[Valid=1022 /-] [Invalid=2 /-]		
Literal question	Jak byste hodnotil #innost následujících politických stran a institucí? Známkujte je jako ve škole, kde jedni#ka je nejlepší, p#tka nejhorší ocen#ní i) Senát		
Value	Label	Cases	Percentage
1	1 (nejlepší)	30	<div><div></div></div> 2.9%
2		154	<div><div></div></div> 15.1%
3		297	<div><div></div></div> 29.1%
4		268	<div><div></div></div> 26.2%
5	5 (nejhorší)	202	<div><div></div></div> 19.8%
9	NEVÍ	71	<div><div></div></div> 6.9%
0	BEZ ODPOV#DI	1	
7	ODMÍTL ODPOV#D#T	1	
Warning: these figures indicate the number of cases found in the data file. They cannot be interpreted as summary statistics of the population of interest.			
# PI.3J: PI.3j Hodnocení #innosti stran a institucí – p#edseda vlády			
Information	[Type= discrete] [Format=numeric] [Range= 1-9] [Missing=*/0/7]		
Statistics [NW/ W]	[Valid=1022 /-] [Invalid=2 /-]		
Literal question	Jak byste hodnotil #innost následujících politických stran a institucí? Známkujte je jako ve škole, kde jedni#ka je nejlepší, p#tka nejhorší ocen#ní j) p#edseda vlády		

# PI.3J: PI.3j Hodnocení #innosti stran a institucí – p#edseda vlády				
Value	Label	Cases	Percentage	
1	1 (nejlepší)	100	<div></div>	9.8%
2		202	<div></div>	19.8%
3		224	<div></div>	21.9%
4		186	<div></div>	18.2%
5	5 (nejhorší)	255	<div></div>	25.0%
9	NEVÍ	55	<div></div>	5.4%
0	BEZ ODPOV#DI	1		
7	ODMÍTL ODPOV#D#T	1		
Warning: these figures indicate the number of cases found in the data file. They cannot be interpreted as summary statistics of the population of interest.				
# PI.3K: PI.3k Hodnocení #innosti stran a institucí – p#edseda Poslanecké sn#movny				
Information	[Type= discrete] [Format=numeric] [Range= 1-9] [Missing=*/0/7]			
Statistics [NW/ W]	[Valid=1022 /-] [Invalid=2 /-]			
Literal question	Jak byste hodnotil #innost následujících politických stran a institucí? Známkujte je jako ve škole, kde jedni#ka je nejlepší, p#tka nejhorší ocen#ní k) p#edseda Poslanecké sn#movny			
Value	Label	Cases	Percentage	
1	1 (nejlepší)	49	<div></div>	4.8%
2		179	<div></div>	17.5%
3		308	<div></div>	30.1%
4		217	<div></div>	21.2%
5	5 (nejhorší)	150	<div></div>	14.7%
9	NEVÍ	119	<div></div>	11.6%
0	BEZ ODPOV#DI	1		
7	ODMÍTL ODPOV#D#T	1		
Warning: these figures indicate the number of cases found in the data file. They cannot be interpreted as summary statistics of the population of interest.				
# PI.3L: PI.3l Hodnocení #innosti stran a institucí – p#edseda Senátu				
Information	[Type= discrete] [Format=numeric] [Range= 1-9] [Missing=*/0/7]			
Statistics [NW/ W]	[Valid=1020 /-] [Invalid=4 /-]			
Literal question	Jak byste hodnotil #innost následujících politických stran a institucí? Známkujte je jako ve škole, kde jedni#ka je nejlepší, p#tka nejhorší ocen#ní l) p#edseda Senátu			
Value	Label	Cases	Percentage	
1	1 (nejlepší)	47	<div></div>	4.6%
2		184	<div></div>	18.0%
3		302	<div></div>	29.6%
4		214	<div></div>	21.0%
5	5 (nejhorší)	139	<div></div>	13.6%
9	NEVÍ	134	<div></div>	13.1%
0	BEZ ODPOV#DI	1		
7	ODMÍTL ODPOV#D#T	3		
Warning: these figures indicate the number of cases found in the data file. They cannot be interpreted as summary statistics of the population of interest.				
# PM.224A: PM.224a Hodnocení situace ve sv#t# – mezinárodní vztahy				
Information	[Type= discrete] [Format=numeric] [Range= 1-9] [Missing=*/0/7]			
Statistics [NW/ W]	[Valid=1022 /-] [Invalid=2 /-]			

# PM.224A: PM.224a Hodnocení situace ve sv#t# – mezinárodní vztahy				
Pre-question	„Nyní se zam#íme na mezinárodní témata.“			
Literal question	Jak byste hodnotil sou#asnou situaci ve sv#t#, pokud jde o a) mezinárodní vztahy			
Interviewer's instructions	UKAŽTE DOTÁZANÉMU KARTU PM.224			
Value	Label	Cases	Percentage	
1	velmi dobrá	29	<div><div></div></div>	2.8%
2	spíše dobrá	302	<div><div></div></div>	29.5%
3	ani dobrá, ani špatná	425	<div><div></div></div>	41.6%
4	spíše špatná	194	<div><div></div></div>	19.0%
5	velmi špatná	40	<div><div></div></div>	3.9%
9	NEVÍ	32	<div><div></div></div>	3.1%
0	BEZ ODPOV#DI	1		
7	ODMÍTL ODPOV#D#T	1		
Warning: these figures indicate the number of cases found in the data file. They cannot be interpreted as summary statistics of the population of interest.				
# PM.224B: PM.224b Hodnocení situace ve sv#t# – ekonomika				
Information	[Type= discrete] [Format=numeric] [Range= 1-9] [Missing=*/0/7]			
Statistics [NW/ W]	[Valid=1022 /-] [Invalid=2 /-]			
Pre-question	„Nyní se zam#íme na mezinárodní témata.“			
Literal question	Jak byste hodnotil sou#asnou situaci ve sv#t#, pokud jde o b) ekonomiku			
Interviewer's instructions	UKAŽTE DOTÁZANÉMU KARTU PM.224			
Value	Label	Cases	Percentage	
1	velmi dobrá	45	<div><div></div></div>	4.4%
2	spíše dobrá	393	<div><div></div></div>	38.5%
3	ani dobrá, ani špatná	377	<div><div></div></div>	36.9%
4	spíše špatná	146	<div><div></div></div>	14.3%
5	velmi špatná	22	<div><div></div></div>	2.2%
9	NEVÍ	39	<div><div></div></div>	3.8%
0	BEZ ODPOV#DI	1		
7	ODMÍTL ODPOV#D#T	1		
Warning: these figures indicate the number of cases found in the data file. They cannot be interpreted as summary statistics of the population of interest.				
# PM.224C: PM.224c Hodnocení situace ve sv#t# – bezpe#nost				
Information	[Type= discrete] [Format=numeric] [Range= 1-9] [Missing=*/0/7]			
Statistics [NW/ W]	[Valid=1023 /-] [Invalid=1 /-]			
Pre-question	„Nyní se zam#íme na mezinárodní témata.“			
Literal question	Jak byste hodnotil sou#asnou situaci ve sv#t#, pokud jde o c) bezpe#nost			
Interviewer's instructions	UKAŽTE DOTÁZANÉMU KARTU PM.224			
Value	Label	Cases	Percentage	
1	velmi dobrá	14	<div><div></div></div>	1.4%
2	spíše dobrá	219	<div><div></div></div>	21.4%
3	ani dobrá, ani špatná	369	<div><div></div></div>	36.1%
4	spíše špatná	297	<div><div></div></div>	29.0%
5	velmi špatná	102	<div><div></div></div>	10.0%

# PM.224C: PM.224c Hodnocení situace ve sv#t# – bezpe#nost			
Value	Label	Cases	Percentage
9	NEVÍ	22	<div><div></div></div> 2.2%
0	BEZ ODPOV#DI	1	
7	ODMÍTL ODPOV#D#T	0	
Warning: these figures indicate the number of cases found in the data file. They cannot be interpreted as summary statistics of the population of interest.			
# PM.224D: PM.224d Hodnocení situace ve sv#t# – #ešení konflikt#			
Information	[Type= discrete] [Format=numeric] [Range= 1-9] [Missing=*/0/7]		
Statistics [NW/ W]	[Valid=1023 /-] [Invalid=1 /-]		
Pre-question	„Nyní se zam##íme na mezinárodní témata.“		
Literal question	Jak byste hodnotil sou#asnou situaci ve sv#t#, pokud jde o d) #ešení konflikt#		
Interviewer's instructions	UKAŽTE DOTÁZANÉMU KARTU PM.224		
Value	Label	Cases	Percentage
1	velmi dobrá	11	<div><div></div></div> 1.1%
2	spíše dobrá	195	<div><div></div></div> 19.1%
3	ani dobrá, ani špatná	387	<div><div></div></div> 37.8%
4	spíše špatná	303	<div><div></div></div> 29.6%
5	velmi špatná	84	<div><div></div></div> 8.2%
9	NEVÍ	43	<div><div></div></div> 4.2%
0	BEZ ODPOV#DI	1	
7	ODMÍTL ODPOV#D#T	0	
Warning: these figures indicate the number of cases found in the data file. They cannot be interpreted as summary statistics of the population of interest.			
# PM.224E: PM.224e Hodnocení situace ve sv#t# – #ešení globálních problém# v oblasti ŽP			
Information	[Type= discrete] [Format=numeric] [Range= 1-9] [Missing=*/0/7]		
Statistics [NW/ W]	[Valid=1023 /-] [Invalid=1 /-]		
Pre-question	„Nyní se zam##íme na mezinárodní témata.“		
Literal question	Jak byste hodnotil sou#asnou situaci ve sv#t#, pokud jde o e) #ešení globálních problém# v oblasti životního prost#edí.		
Interviewer's instructions	UKAŽTE DOTÁZANÉMU KARTU PM.224		
Value	Label	Cases	Percentage
1	velmi dobrá	7	<div><div></div></div> 0.7%
2	spíše dobrá	162	<div><div></div></div> 15.8%
3	ani dobrá, ani špatná	358	<div><div></div></div> 35.0%
4	spíše špatná	298	<div><div></div></div> 29.1%
5	velmi špatná	141	<div><div></div></div> 13.8%
9	NEVÍ	57	<div><div></div></div> 5.6%
0	BEZ ODPOV#DI	1	
7	ODMÍTL ODPOV#D#T	0	
Warning: these figures indicate the number of cases found in the data file. They cannot be interpreted as summary statistics of the population of interest.			
# PM.225A: PM.225a Hodnocení politické a bezpe#nostní situace - EU			
Information	[Type= discrete] [Format=numeric] [Range= 1-9] [Missing=*/0/7]		
Statistics [NW/ W]	[Valid=1023 /-] [Invalid=1 /-]		
Literal question	Jak byste hodnotil p#sobení následujících aktér# na vývoj politické a bezpe#nostní situace ve sv#t#? a) Evropská unie		

# PM.225A: PM.225a Hodnocení politické a bezpečnostní situace - EU			
Interviewer's instructions		UKAŽTE DOTÁZANÉMU KARTU PM.224	
Value	Label	Cases	Percentage
1	velmi p#ízniv#	41	<div><div></div></div> 4.0%
2	spíše p#ízniv#	332	<div><div></div></div> 32.5%
3	ani p#ízniv#, ani nep#ízniv#	365	<div><div></div></div> 35.7%
4	spíše nep#ízniv#	155	<div><div></div></div> 15.2%
5	velmi nep#ízniv#	73	<div><div></div></div> 7.1%
9	NEVÍ	57	<div><div></div></div> 5.6%
0	BEZ ODPOV#DI	1	
7	ODMÍTL ODPOV#D#T	0	
Warning: these figures indicate the number of cases found in the data file. They cannot be interpreted as summary statistics of the population of interest.			
# PM.225B: PM.225b Hodnocení politické a bezpečnostní situace – USA			
Information		[Type= discrete] [Format=numeric] [Range= 1-9] [Missing=*/0/7]	
Statistics [NW/ W]		[Valid=1023 /-] [Invalid=1 /-]	
Literal question		Jak byste hodnotil p#soben# následujících aktér# na vývoj politické a bezpečnostní situace ve sv#t#? b) Spojené státy americké	
Interviewer's instructions		UKAŽTE DOTÁZANÉMU KARTU PM.224	
Value	Label	Cases	Percentage
1	velmi p#ízniv#	25	<div><div></div></div> 2.4%
2	spíše p#ízniv#	176	<div><div></div></div> 17.2%
3	ani p#ízniv#, ani nep#ízniv#	335	<div><div></div></div> 32.7%
4	spíše nep#ízniv#	317	<div><div></div></div> 31.0%
5	velmi nep#ízniv#	105	<div><div></div></div> 10.3%
9	NEVÍ	65	<div><div></div></div> 6.4%
0	BEZ ODPOV#DI	1	
7	ODMÍTL ODPOV#D#T	0	
Warning: these figures indicate the number of cases found in the data file. They cannot be interpreted as summary statistics of the population of interest.			
# PM.225C: PM.225c Hodnocení politické a bezpečnostní situace – #ína			
Information		[Type= discrete] [Format=numeric] [Range= 1-9] [Missing=*/0/7]	
Statistics [NW/ W]		[Valid=1022 /-] [Invalid=2 /-]	
Literal question		Jak byste hodnotil p#soben# následujících aktér# na vývoj politické a bezpečnostní situace ve sv#t#? c) #ína	
Interviewer's instructions		UKAŽTE DOTÁZANÉMU KARTU PM.224	
Value	Label	Cases	Percentage
1	velmi p#ízniv#	9	<div><div></div></div> 0.9%
2	spíše p#ízniv#	87	<div><div></div></div> 8.5%
3	ani p#ízniv#, ani nep#ízniv#	334	<div><div></div></div> 32.7%
4	spíše nep#ízniv#	383	<div><div></div></div> 37.5%
5	velmi nep#ízniv#	108	<div><div></div></div> 10.6%
9	NEVÍ	101	<div><div></div></div> 9.9%
0	BEZ ODPOV#DI	1	
7	ODMÍTL ODPOV#D#T	1	
Warning: these figures indicate the number of cases found in the data file. They cannot be interpreted as summary statistics of the population of interest.			

# PM.225D: PM.225d Hodnocení politické a bezpečnostní situace – Rusko			
Information	[Type= discrete] [Format=numeric] [Range= 1-9] [Missing=*/0/7]		
Statistics [NW/ W]	[Valid=1023 /-] [Invalid=1 /-]		
Literal question	Jak byste hodnotil působení následujících aktérů na vývoj politické a bezpečnostní situace ve světě? d) Rusko		
Interviewer's instructions	UKAŽTE DOTÁZANÉMU KARTU PM.224		
Value	Label	Cases	Percentage
1	velmi působiv	24	2.3%
2	spíše působiv	104	10.2%
3	ani působiv, ani nepůsobiv	319	31.2%
4	spíše nepůsobiv	376	36.8%
5	velmi nepůsobiv	130	12.7%
9	NEVÍ	70	6.8%
0	BEZ ODPOVĚDI	1	
7	ODMÍTĚL ODPOVĚD	0	
Warning: these figures indicate the number of cases found in the data file. They cannot be interpreted as summary statistics of the population of interest.			
# PM.225E: PM.225e Hodnocení politické a bezpečnostní situace – Velká Británie			
Information	[Type= discrete] [Format=numeric] [Range= 1-9] [Missing=*/0/7]		
Statistics [NW/ W]	[Valid=1021 /-] [Invalid=3 /-]		
Literal question	Jak byste hodnotil působení následujících aktérů na vývoj politické a bezpečnostní situace ve světě? e) Velká Británie		
Interviewer's instructions	UKAŽTE DOTÁZANÉMU KARTU PM.224		
Value	Label	Cases	Percentage
1	velmi působiv	32	3.1%
2	spíše působiv	252	24.7%
3	ani působiv, ani nepůsobiv	422	41.3%
4	spíše nepůsobiv	185	18.1%
5	velmi nepůsobiv	36	3.5%
9	NEVÍ	94	9.2%
0	BEZ ODPOVĚDI	1	
7	ODMÍTĚL ODPOVĚD	2	
Warning: these figures indicate the number of cases found in the data file. They cannot be interpreted as summary statistics of the population of interest.			
# PM.225F: PM.225f Hodnocení politické a bezpečnostní situace – Francie			
Information	[Type= discrete] [Format=numeric] [Range= 1-9] [Missing=*/0/7]		
Statistics [NW/ W]	[Valid=1021 /-] [Invalid=3 /-]		
Literal question	Jak byste hodnotil působení následujících aktérů na vývoj politické a bezpečnostní situace ve světě? f) Francie		
Interviewer's instructions	UKAŽTE DOTÁZANÉMU KARTU PM.224		
Value	Label	Cases	Percentage
1	velmi působiv	32	3.1%
2	spíše působiv	273	26.7%
3	ani působiv, ani nepůsobiv	383	37.5%
4	spíše nepůsobiv	182	17.8%
5	velmi nepůsobiv	58	5.7%
9	NEVÍ	93	9.1%



# PM.225F: PM.225f Hodnocení politické a bezpečnostní situace – Francie			
Value	Label	Cases	Percentage
0	BEZ ODPOV#DI	1	
7	ODMÍTL ODPOV#D#T	2	
Warning: these figures indicate the number of cases found in the data file. They cannot be interpreted as summary statistics of the population of interest.			
# PM.225G: PM.225g Hodnocení politické a bezpečnostní situace – Německo			
Information	[Type= discrete] [Format=numeric] [Range= 1-9] [Missing=*/0/7]		
Statistics [NW/ W]	[Valid=1023 /-] [Invalid=1 /-]		
Literal question	Jak byste hodnotil působení následujících aktérů na vývoj politické a bezpečnostní situace ve světě? g) Německo		
Interviewer's instructions	UKAŽTE DOTÁZANÉMU KARTU PM.224		
Value	Label	Cases	Percentage
1	velmi pozitivní	35	<div><div></div></div> 3.4%
2	spíše pozitivní	286	<div><div></div></div> 28.0%
3	ani pozitivní, ani negativní	358	<div><div></div></div> 35.0%
4	spíše negativní	183	<div><div></div></div> 17.9%
5	velmi negativní	86	<div><div></div></div> 8.4%
9	NEVÍ	75	<div><div></div></div> 7.3%
0	BEZ ODPOV#DI	1	
7	ODMÍTL ODPOV#D#T	0	
Warning: these figures indicate the number of cases found in the data file. They cannot be interpreted as summary statistics of the population of interest.			
# PM.225H: PM.225h Hodnocení politické a bezpečnostní situace – NATO			
Information	[Type= discrete] [Format=numeric] [Range= 1-9] [Missing=*/0/7]		
Statistics [NW/ W]	[Valid=1022 /-] [Invalid=2 /-]		
Literal question	Jak byste hodnotil působení následujících aktérů na vývoj politické a bezpečnostní situace ve světě? h) Severoatlantická aliance (NATO)		
Interviewer's instructions	UKAŽTE DOTÁZANÉMU KARTU PM.224		
Value	Label	Cases	Percentage
1	velmi pozitivní	65	<div><div></div></div> 6.4%
2	spíše pozitivní	295	<div><div></div></div> 28.9%
3	ani pozitivní, ani negativní	337	<div><div></div></div> 33.0%
4	spíše negativní	151	<div><div></div></div> 14.8%
5	velmi negativní	67	<div><div></div></div> 6.6%
9	NEVÍ	107	<div><div></div></div> 10.5%
0	BEZ ODPOV#DI	2	
7	ODMÍTL ODPOV#D#T	0	
Warning: these figures indicate the number of cases found in the data file. They cannot be interpreted as summary statistics of the population of interest.			
# PM.225I: PM.225i Hodnocení politické a bezpečnostní situace - OSN			
Information	[Type= discrete] [Format=numeric] [Range= 1-9] [Missing=*/0/7]		
Statistics [NW/ W]	[Valid=1022 /-] [Invalid=2 /-]		
Literal question	Jak byste hodnotil působení následujících aktérů na vývoj politické a bezpečnostní situace ve světě? i) Organizace spojených národů (OSN)		
Interviewer's instructions	UKAŽTE DOTÁZANÉMU KARTU PM.224		
Value	Label	Cases	Percentage
1	velmi pozitivní	72	<div><div></div></div> 7.0%

# PM.225I: PM.225i Hodnocení politické a bezpečnostní situace - OSN			
Value	Label	Cases	Percentage
2	spíše p#ízniv#	306	<div><div></div></div> 29.9%
3	ani p#ízniv#, ani nep#ízniv#	327	<div><div></div></div> 32.0%
4	spíše nep#ízniv#	128	<div><div></div></div> 12.5%
5	velmi nep#ízniv#	43	<div><div></div></div> 4.2%
9	NEVÍ	146	<div><div></div></div> 14.3%
0	BEZ ODPOV#DI	2	
7	ODMÍTL ODPOV#D#T	0	
Warning: these figures indicate the number of cases found in the data file. They cannot be interpreted as summary statistics of the population of interest.			
# PM.226A: PM.226a Hodnocení ekonomické situace – EU			
Information	[Type= discrete] [Format=numeric] [Range= 1-9] [Missing=*/0/7]		
Statistics [NW/ W]	[Valid=1023 /-] [Invalid=1 /-]		
Literal question	Jak byste hodnotil p#sobení následujících aktér# na vývoj ekonomické situace ve sv#t#? a) Evropská unie		
Interviewer's instructions	POKYN: PONECHEJTE DOTÁZANÉMU KARTU PM.225		
Value	Label	Cases	Percentage
1	velmi p#ízniv#	60	<div><div></div></div> 5.9%
2	spíše p#ízniv#	381	<div><div></div></div> 37.2%
3	ani p#ízniv#, ani nep#ízniv#	339	<div><div></div></div> 33.1%
4	spíše nep#ízniv#	132	<div><div></div></div> 12.9%
5	velmi nep#ízniv#	46	<div><div></div></div> 4.5%
9	NEVÍ	65	<div><div></div></div> 6.4%
0	BEZ ODPOV#DI	1	
7	ODMÍTL ODPOV#D#T	0	
Warning: these figures indicate the number of cases found in the data file. They cannot be interpreted as summary statistics of the population of interest.			
# PM.226B: PM.226b Hodnocení ekonomické situace – USA			
Information	[Type= discrete] [Format=numeric] [Range= 1-9] [Missing=*/0/7]		
Statistics [NW/ W]	[Valid=1023 /-] [Invalid=1 /-]		
Literal question	Jak byste hodnotil p#sobení následujících aktér# na vývoj ekonomické situace ve sv#t#? b) Spojené státy americké		
Interviewer's instructions	POKYN: PONECHEJTE DOTÁZANÉMU KARTU PM.225		
Value	Label	Cases	Percentage
1	velmi p#ízniv#	42	<div><div></div></div> 4.1%
2	spíše p#ízniv#	269	<div><div></div></div> 26.3%
3	ani p#ízniv#, ani nep#ízniv#	333	<div><div></div></div> 32.6%
4	spíše nep#ízniv#	228	<div><div></div></div> 22.3%
5	velmi nep#ízniv#	70	<div><div></div></div> 6.8%
9	NEVÍ	81	<div><div></div></div> 7.9%
0	BEZ ODPOV#DI	1	
7	ODMÍTL ODPOV#D#T	0	
Warning: these figures indicate the number of cases found in the data file. They cannot be interpreted as summary statistics of the population of interest.			
# PM.226C: PM.226c Hodnocení ekonomické situace – #ína			
Information	[Type= discrete] [Format=numeric] [Range= 1-9] [Missing=*/0/7]		
Statistics [NW/ W]	[Valid=1022 /-] [Invalid=2 /-]		

# PM.226C: PM.226c Hodnocení ekonomické situace – #ína			
Literal question	Jak byste hodnotil p#sobení následujících aktér# na vývoj ekonomické situace ve sv#t#? c) #ína		
Interviewer's instructions	POKYN: PONECHEJTE DOTÁZANÉMU KARTU PM.225		
Value	Label	Cases	Percentage
1	velmi p#ízniv#	51	<div><div></div></div> 5.0%
2	spíše p#ízniv#	249	<div><div></div></div> 24.4%
3	ani p#ízniv#, ani nep#ízniv#	347	<div><div></div></div> 34.0%
4	spíše nep#ízniv#	231	<div><div></div></div> 22.6%
5	velmi nep#ízniv#	65	<div><div></div></div> 6.4%
9	NEVÍ	79	<div><div></div></div> 7.7%
0	BEZ ODPOV#DI	1	
7	ODMÍTL ODPOV#D#T	1	
Warning: these figures indicate the number of cases found in the data file. They cannot be interpreted as summary statistics of the population of interest.			
# PM.226D: PM.226d Hodnocení ekonomické situace – Rusko			
Information	[Type= discrete] [Format=numeric] [Range= 1-9] [Missing=*/0/7]		
Statistics [NW/ W]	[Valid=1023 /-] [Invalid=1 /-]		
Literal question	Jak byste hodnotil p#sobení následujících aktér# na vývoj ekonomické situace ve sv#t#? d) Rusko		
Interviewer's instructions	POKYN: PONECHEJTE DOTÁZANÉMU KARTU PM.225		
Value	Label	Cases	Percentage
1	velmi p#ízniv#	23	<div><div></div></div> 2.2%
2	spíše p#ízniv#	157	<div><div></div></div> 15.3%
3	ani p#ízniv#, ani nep#ízniv#	382	<div><div></div></div> 37.3%
4	spíše nep#ízniv#	283	<div><div></div></div> 27.7%
5	velmi nep#ízniv#	75	<div><div></div></div> 7.3%
9	NEVÍ	103	<div><div></div></div> 10.1%
0	BEZ ODPOV#DI	1	
7	ODMÍTL ODPOV#D#T	0	
Warning: these figures indicate the number of cases found in the data file. They cannot be interpreted as summary statistics of the population of interest.			
# PM.226E: PM.226e Hodnocení ekonomické situace – Velká Británie			
Information	[Type= discrete] [Format=numeric] [Range= 1-9] [Missing=*/0/7]		
Statistics [NW/ W]	[Valid=1020 /-] [Invalid=4 /-]		
Literal question	Jak byste hodnotil p#sobení následujících aktér# na vývoj ekonomické situace ve sv#t#? e) Velká Británie		
Interviewer's instructions	POKYN: PONECHEJTE DOTÁZANÉMU KARTU PM.225		
Value	Label	Cases	Percentage
1	velmi p#ízniv#	34	<div><div></div></div> 3.3%
2	spíše p#ízniv#	282	<div><div></div></div> 27.6%
3	ani p#ízniv#, ani nep#ízniv#	392	<div><div></div></div> 38.4%
4	spíše nep#ízniv#	180	<div><div></div></div> 17.6%
5	velmi nep#ízniv#	36	<div><div></div></div> 3.5%
9	NEVÍ	96	<div><div></div></div> 9.4%
0	BEZ ODPOV#DI	1	
7	ODMÍTL ODPOV#D#T	3	
Warning: these figures indicate the number of cases found in the data file. They cannot be interpreted as summary statistics of the population of interest.			

# PM.226F: PM.226f Hodnocení ekonomické situace – Francie			
Information	[Type= discrete] [Format=numeric] [Range= 1-9] [Missing=*/0/7]		
Statistics [NW/ W]	[Valid=1023 /-] [Invalid=1 /-]		
Literal question	Jak byste hodnotil p#sobení následujících aktér# na vývoj ekonomické situace ve sv#t#? f) Francie		
Interviewer's instructions	POKYN: PONECHEJTE DOTÁZANÉMU KARTU PM.225		
Value	Label	Cases	Percentage
1	velmi p#ízniv#	39	<div><div></div></div> 3.8%
2	spíše p#ízniv#	303	<div><div></div></div> 29.6%
3	ani p#ízniv#, ani nep#ízniv#	406	<div><div></div></div> 39.7%
4	spíše nep#ízniv#	128	<div><div></div></div> 12.5%
5	velmi nep#ízniv#	34	<div><div></div></div> 3.3%
9	NEVÍ	113	<div><div></div></div> 11.0%
0	BEZ ODPOV#DI	1	
7	ODMÍTL ODPOV#D#T	0	
Warning: these figures indicate the number of cases found in the data file. They cannot be interpreted as summary statistics of the population of interest.			
# PM.226G: PM.226g Hodnocení ekonomické situace – N#mecko			
Information	[Type= discrete] [Format=numeric] [Range= 1-9] [Missing=*/0/7]		
Statistics [NW/ W]	[Valid=1023 /-] [Invalid=1 /-]		
Literal question	Jak byste hodnotil p#sobení následujících aktér# na vývoj ekonomické situace ve sv#t#? g) N#mecko		
Interviewer's instructions	POKYN: PONECHEJTE DOTÁZANÉMU KARTU PM.225		
Value	Label	Cases	Percentage
1	velmi p#ízniv#	100	<div><div></div></div> 9.8%
2	spíše p#ízniv#	385	<div><div></div></div> 37.6%
3	ani p#ízniv#, ani nep#ízniv#	317	<div><div></div></div> 31.0%
4	spíše nep#ízniv#	103	<div><div></div></div> 10.1%
5	velmi nep#ízniv#	37	<div><div></div></div> 3.6%
9	NEVÍ	81	<div><div></div></div> 7.9%
0	BEZ ODPOV#DI	1	
7	ODMÍTL ODPOV#D#T	0	
Warning: these figures indicate the number of cases found in the data file. They cannot be interpreted as summary statistics of the population of interest.			
# PM.226I: PM.226i Hodnocení ekonomické situace – OSN			
Information	[Type= discrete] [Format=numeric] [Range= 1-9] [Missing=*/0/7]		
Statistics [NW/ W]	[Valid=1023 /-] [Invalid=1 /-]		
Literal question	Jak byste hodnotil p#sobení následujících aktér# na vývoj ekonomické situace ve sv#t#? i) Organizace spojených národ# (OSN)		
Interviewer's instructions	POKYN: PONECHEJTE DOTÁZANÉMU KARTU PM.225		
Value	Label	Cases	Percentage
1	velmi p#ízniv#	40	<div><div></div></div> 3.9%
2	spíše p#ízniv#	243	<div><div></div></div> 23.8%
3	ani p#ízniv#, ani nep#ízniv#	335	<div><div></div></div> 32.7%
4	spíše nep#ízniv#	106	<div><div></div></div> 10.4%
5	velmi nep#ízniv#	46	<div><div></div></div> 4.5%
9	NEVÍ	253	<div><div></div></div> 24.7%

# PM.226I: PM.226i Hodnocení ekonomické situace – OSN			
Value	Label	Cases	Percentage
0	BEZ ODPOV#DI	1	
7	ODMÍTL ODPOV#D#T	0	
Warning: these figures indicate the number of cases found in the data file. They cannot be interpreted as summary statistics of the population of interest.			
# PM.226H: PM.226h Hodnocení ekonomické situace – Mezinárodní m#nový fond			
Information	[Type= discrete] [Format=numeric] [Range= 1-9] [Missing=*/0/7]		
Statistics [NW/ W]	[Valid=1022 /-] [Invalid=2 /-]		
Literal question	Jak byste hodnotil p#sobení následujících aktér# na vývoj ekonomické situace ve sv#t#? j) Mezinárodní m#nový fond		
Interviewer's instructions	POKYN: PONECHEJTE DOTÁZANÉMU KARTU PM.225		
Value	Label	Cases	Percentage
1	velmi p#ízniv#	48	<div><div></div></div> 4.7%
2	spíše p#ízniv#	234	<div><div></div></div> 22.9%
3	ani p#ízniv#, ani nep#ízniv#	303	<div><div></div></div> 29.6%
4	spíše nep#ízniv#	119	<div><div></div></div> 11.6%
5	velmi nep#ízniv#	51	<div><div></div></div> 5.0%
9	NEVÍ	267	<div><div></div></div> 26.1%
0	BEZ ODPOV#DI	1	
7	ODMÍTL ODPOV#D#T	1	
Warning: these figures indicate the number of cases found in the data file. They cannot be interpreted as summary statistics of the population of interest.			
# PM.226J: PM.226j Hodnocení ekonomické situace - WTO			
Information	[Type= discrete] [Format=numeric] [Range= 1-9] [Missing=*/0/7]		
Statistics [NW/ W]	[Valid=1021 /-] [Invalid=3 /-]		
Literal question	Jak byste hodnotil p#sobení následujících aktér# na vývoj ekonomické situace ve sv#t#? k) Sv#tová obchodní organizace (WTO)		
Interviewer's instructions	POKYN: PONECHEJTE DOTÁZANÉMU KARTU PM.225		
Value	Label	Cases	Percentage
1	velmi p#ízniv#	43	<div><div></div></div> 4.2%
2	spíše p#ízniv#	219	<div><div></div></div> 21.4%
3	ani p#ízniv#, ani nep#ízniv#	276	<div><div></div></div> 27.0%
4	spíše nep#ízniv#	95	<div><div></div></div> 9.3%
5	velmi nep#ízniv#	38	<div><div></div></div> 3.7%
9	NEVÍ	350	<div><div></div></div> 34.3%
0	BEZ ODPOV#DI	1	
7	ODMÍTL ODPOV#D#T	2	
Warning: these figures indicate the number of cases found in the data file. They cannot be interpreted as summary statistics of the population of interest.			
# EU.33: EU.33 Hodnocení materiálních podmínek domácnosti			
Information	[Type= discrete] [Format=numeric] [Range= 1-9] [Missing=*/0/7]		
Statistics [NW/ W]	[Valid=1023 /-] [Invalid=1 /-]		
Pre-question	A te# další téma		
Literal question	Jak byste hodnotil sou#asně materiální životní podmínky Vaší domácnosti? Jako		
Value	Label	Cases	Percentage
1	velmi dobré	90	<div><div></div></div> 8.8%
2	dobré	433	<div><div></div></div> 42.3%

# EU.33: EU.33 Hodnocení materiálních podmínek domácnosti			
Value	Label	Cases	Percentage
3	ani dobré, ani špatné	398	<div><div></div></div> 38.9%
4	špatné	85	<div><div></div></div> 8.3%
5	velmi špatné	16	<div><div></div></div> 1.6%
9	NEVÍ	1	<div><div></div></div> 0.1%
0	BEZ ODPOV#DI	0	
7	ODMÍTL ODPOV#D#T	1	
Warning: these figures indicate the number of cases found in the data file. They cannot be interpreted as summary statistics of the population of interest.			
# EU.34: EU.34 Jak se změní materiální životní podmínky v tomto roce			
Information	[Type= discrete] [Format=numeric] [Range= 1-9] [Missing=*/0/7]		
Statistics [NW/ W]	[Valid=1024 /-] [Invalid=0 /-]		
Literal question	„Myslíte si, že se v tomto roce Vaše materiální životní podmínky		
Value	Label	Cases	Percentage
1	velmi zlepší	17	<div><div></div></div> 1.7%
2	trochu se zlepší	208	<div><div></div></div> 20.3%
3	nezmění se	582	<div><div></div></div> 56.8%
4	trochu se zhorší	155	<div><div></div></div> 15.1%
5	velmi se zhorší	16	<div><div></div></div> 1.6%
9	NEVÍ	46	<div><div></div></div> 4.5%
0	BEZ ODPOV#DI	0	
7	ODMÍTL ODPOV#D#T	0	
Warning: these figures indicate the number of cases found in the data file. They cannot be interpreted as summary statistics of the population of interest.			
# EV.11: EV.11 Jak se změní ekonomická situace v ČR v tomto roce			
Information	[Type= discrete] [Format=numeric] [Range= 1-9] [Missing=*/0/7]		
Statistics [NW/ W]	[Valid=1024 /-] [Invalid=0 /-]		
Literal question	Myslíte si, že ekonomická situace se v České republice v tomto roce		
Value	Label	Cases	Percentage
1	velmi zlepší	16	<div><div></div></div> 1.6%
2	trochu se zlepší	139	<div><div></div></div> 13.6%
3	nezmění se	500	<div><div></div></div> 48.8%
4	trochu se zhorší	271	<div><div></div></div> 26.5%
5	velmi se zhorší	37	<div><div></div></div> 3.6%
9	NEVÍ	61	<div><div></div></div> 6.0%
0	BEZ ODPOV#DI	0	
7	ODMÍTL ODPOV#D#T	0	
Warning: these figures indicate the number of cases found in the data file. They cannot be interpreted as summary statistics of the population of interest.			
# EV.4: EV.4 Hodnocení úrovně nezaměstnanosti v ČR			
Information	[Type= discrete] [Format=numeric] [Range= 1-9] [Missing=*/0/7]		
Statistics [NW/ W]	[Valid=1024 /-] [Invalid=0 /-]		
Literal question	„Považujete současnou úroveň nezaměstnanosti v České republice		
Value	Label	Cases	Percentage
1	příliš nízkou	258	<div><div></div></div> 25.2%
2	příliš vysokou	600	<div><div></div></div> 58.6%

# EV.4: EV.4 Hodnocení úrovn# nezam#stnanosti v #R			
Value	Label	Cases	Percentage
3	p#iliš vysokou	100	<div><div></div></div> 9.8%
9	NEVÍ	66	<div><div></div></div> 6.4%
0	BEZ ODPOV#DI	0	
7	ODMÍTL ODPOV#D#T	0	
Warning: these figures indicate the number of cases found in the data file. They cannot be interpreted as summary statistics of the population of interest.			
# EV.7: EV.7 Vývoj nezam#stnanosti v #R v p#íštích 2 letech			
Information	[Type= discrete] [Format=numeric] [Range= 1-9] [Missing=*/0/7]		
Statistics [NW/ W]	[Valid=1024 /-] [Invalid=0 /-]		
Literal question	„Jak se bude podle Vás vyvíjet nezam#stnanost v #R v nejbližších dvou letech?“		
Value	Label	Cases	Percentage
1	výrazn# se zvýší	48	<div><div></div></div> 4.7%
2	#áte#n# se zvýší	265	<div><div></div></div> 25.9%
3	z#stane p#ibližn# na stejné úrovni	477	<div><div></div></div> 46.6%
4	#áte#n# se sníží	97	<div><div></div></div> 9.5%
5	výrazn# se sníží	11	<div><div></div></div> 1.1%
9	NEVÍ	126	<div><div></div></div> 12.3%
0	BEZ ODPOV#DI	0	
7	ODMÍTL ODPOV#D#T	0	
Warning: these figures indicate the number of cases found in the data file. They cannot be interpreted as summary statistics of the population of interest.			
# EV.6: EV.6 Mohou nezam#stnaní sehnat práci			
Information	[Type= discrete] [Format=numeric] [Range= 1-9] [Missing=*/0/7]		
Statistics [NW/ W]	[Valid=1023 /-] [Invalid=1 /-]		
Literal question	„#ekli byste, že v#tšina nezam#stnaných u nás		
Value	Label	Cases	Percentage
1	nem#že sehnat vhodnou práci	269	<div><div></div></div> 26.3%
2	nem#že sehnat v#bec žádnou práci	85	<div><div></div></div> 8.3%
3	nemá zájem pracovat	621	<div><div></div></div> 60.7%
9	NEVÍ	48	<div><div></div></div> 4.7%
0	BEZ ODPOV#DI	1	
7	ODMÍTL ODPOV#D#T	0	
Warning: these figures indicate the number of cases found in the data file. They cannot be interpreted as summary statistics of the population of interest.			
# EU.102: EU.102 Situace na pracovním trhu v bydlišti			
Information	[Type= discrete] [Format=numeric] [Range= 1-9] [Missing=*/0/7]		
Statistics [NW/ W]	[Valid=1023 /-] [Invalid=1 /-]		
Literal question	„Jak byste popsal situaci na pracovním trhu v míst# Vašeho bydlišt#? Myslíte si, že		
Value	Label	Cases	Percentage
1	není žádný problém najít si vhodnou práci	269	<div><div></div></div> 26.3%
2	je možné najít práci, ale je t#žké najít vhodnou práci	559	<div><div></div></div> 54.6%
3	je t#žké najít jakoukoli práci	95	<div><div></div></div> 9.3%
4	je nemožné najít jakoukoli práci	32	<div><div></div></div> 3.1%
9	NEVÍ	68	<div><div></div></div> 6.6%
0	BEZ ODPOV#DI	1	

# EU.102: EU.102 Situace na pracovním trhu v bydlišti			
Value	Label	Cases	Percentage
7	ODMÍTL ODPOV#D#T	0	
Warning: these figures indicate the number of cases found in the data file. They cannot be interpreted as summary statistics of the population of interest.			
# IDE.5C: IDE.5c Zaměstnání – pozice			
Information	[Type= discrete] [Format=numeric] [Range= 1-17] [Missing=*/0/97]		
Statistics [NW/ W]	[Valid=1017 /-] [Invalid=7 /-]		
Literal question	„Pokuste se zařadit do které skupiny.“		
Interviewer's instructions	PODEJTE DOTÁZANÉMU KARTU IDE.5c		
Value	Label	Cases	Percentage
1	Student, uče	67	6.6%
2	Nepracující dchodce	246	24.2%
3	Nezaměstnaný	24	2.4%
4	V domácnosti, na rodičovské dovolené	42	4.1%
5	Podnikatel se 3 a více zaměstnanci	7	0.7%
6	Samostatný s 1 - 2 zaměstnanci	16	1.6%
7	Samostatný bez zaměstnanců	56	5.5%
8	Vyšší odborný zaměstnanec (včetně odborní duševní prac.)	39	3.8%
9	Nižší odborný zaměstnanec	93	9.1%
10	Řádový úředník (nižší administrativní pracovník)	97	9.5%
11	Provozní pracovník ve službách a obchodu	127	12.5%
12	Řemeslník, opravář, dělník vyučený v oboru práce	73	7.2%
13	Obsluha strojů, zařízení a dopravních prostředků, montážní dělník	65	6.4%
14	Pomocný a nekvalifikovaný pracovník	27	2.7%
15	Fyzicky pracující člen zemědělského družstva, zemědělský dělník	7	0.7%
16	Vedoucí, řídící pracovník s 1 až 9 podřízenými	22	2.2%
17	Vedoucí, řídící pracovník s 10 a více podřízenými	9	0.9%
0	BEZ ODPOV#DI	7	
97	ODMÍTL ODPOV#D#T	0	
Warning: these figures indicate the number of cases found in the data file. They cannot be interpreted as summary statistics of the population of interest.			
# EU.183: EU.183 Vykonává pracovní aktivitu a kolik hodin týdně jí tráví			
Information	[Type= discrete] [Format=numeric] [Range= 1-4] [Missing=*/0/7]		
Statistics [NW/ W]	[Valid=347 /-] [Invalid=677 /-]		
Literal question	„Vykonáváte v současnosti nějakou pracovní aktivitu, a už jako zaměstnanec, OSV, podnikatel nebo třeba na dohodu o provedení práce nějakou pracovní činnosti? Pokud ano, kolik hodin týdně v průměru touto aktivitou trávíte?“		
Interviewer's instructions	POUZE PRO TY, KTEŘÍ ZVOLILI KÓD 1,2 NEBO 4 V OTÁZCE IDE.5c		
Value	Label	Cases	Percentage
1	nemá žádnou pracovní aktivitu	286	82.4%
2	méně než 8 hodin týdně	25	7.2%
3	8 až 20 hodin týdně	27	7.8%
4	více než 20 hodin týdně	9	2.6%
0	BEZ ODPOV#DI	8	
7	ODMÍTL ODPOV#D#T	0	
Sysmiss		669	
Warning: these figures indicate the number of cases found in the data file. They cannot be interpreted as summary statistics of the population of interest.			



# IDE.5B: IDE.5b Zam#stnání – odv#tví			
Information	[Type= discrete] [Format=numeric] [Range= 1-17] [Missing=*/0/97]		
Statistics [NW/ W]	[Valid=636 /-] [Invalid=388 /-]		
Literal question	IDE.5b „V jakém odv#tví pracujete?“		
Interviewer's instructions	POUZE PRO EKONOMICKY AKTIVNÍ		
Value	Label	Cases	Percentage
1	Zem#dství a myslivost, lesní hospodá#ství	19	3.0%
2	Rybolov, chov ryb, p#idružené #innosti v rámci rybolovu	1	0.2%
3	Dobývání nerostných surovin	2	0.3%
4	Zpracovatelský pr#mysl	129	20.3%
5	Výroba a rozvod elekt#iny, plynu a vody	16	2.5%
6	Stavebnictví	50	7.9%
7	Obchod, opravy motorových vozidel a spot#ebního zboží	95	14.9%
8	Pohostinství a ubytování	35	5.5%
9	Doprava, skladování, pošty a telekomunikace	41	6.4%
10	Pen#žnictví a pojiš#ovnictví	34	5.3%
11	Nemovitosti, služby pro podniky, výzkum a vývoj, IT	38	6.0%
12	Ve#ejná správa, obrana, sociální pojišt#ní	38	6.0%
13	Školství	42	6.6%
14	Zdravotnictví, veterinární a sociální #innosti	20	3.1%
15	Ostatní ve#ejné, sociální a osobní služby	69	10.8%
16	Domácnosti zam#stnávající personál	0	
17	Mezinárodní organizace a spolky	7	1.1%
0	BEZ ODPOV#DI	2	
97	ODMÍTL ODPOV#D#T	0	
Sysmiss		386	
Warning: these figures indicate the number of cases found in the data file. They cannot be interpreted as summary statistics of the population of interest.			
# EU.103: EU.103 Pravd#podobnost ztráty zam#stnání, práce			
Information	[Type= discrete] [Format=numeric] [Range= 1-9] [Missing=*/0/7]		
Statistics [NW/ W]	[Valid=637 /-] [Invalid=387 /-]		
Literal question	„Jak moc je podle Vás pravd#podobné, že p#ijdete o svou práci (nap#. z d#vodu redukce pracovních míst, úpadek zam#stnavatele)? Je to		
Value	Label	Cases	Percentage
1	velmi pravd#podobné	14	2.2%
2	spíše pravd#podobné	61	9.6%
3	spíše nepravd#podobné	336	52.7%
4	velmi nepravd#podobné	158	24.8%
9	NEVÍ	68	10.7%
0	BEZ ODPOV#DI	1	
7	ODMÍTL ODPOV#D#T	0	
Sysmiss		386	
Warning: these figures indicate the number of cases found in the data file. They cannot be interpreted as summary statistics of the population of interest.			
# EU.17A: EU.17a Spokojenost se zam#stnáním, prací			
Information	[Type= discrete] [Format=numeric] [Range= 1-9] [Missing=*/0/7]		
Statistics [NW/ W]	[Valid=637 /-] [Invalid=387 /-]		

# EU.17A: EU.17a Spokojenost se zam#stnáním, prací			
Literal question		„Jak jste celkov# spokojen se svým zam#stnáním, prací? Jste	
Value	Label	Cases	Percentage
1	velmi spokojen	105	<div><div></div></div> 16.5%
2	spíše spokojen	273	<div><div></div></div> 42.9%
3	tak nap#l spokojen, nap#l nespokojen	206	<div><div></div></div> 32.3%
4	spíše nespokojen	42	<div><div></div></div> 6.6%
5	velmi nespokojen	9	<div><div></div></div> 1.4%
9	NEVÍ	2	<div><div></div></div> 0.3%
0	BEZ ODPOV#DI	1	
7	ODMÍTL ODPOV#D#T	0	
Sysmiss		386	
Warning: these figures indicate the number of cases found in the data file. They cannot be interpreted as summary statistics of the population of interest.			
# EU.99: EU.99 Vztahy na pracovišti			
Information		[Type= discrete] [Format=numeric] [Range= 1-9] [Missing=*/0/7]	
Statistics [NW/ W]		[Valid=637 /-] [Invalid=387 /-]	
Literal question		„Jak byste charakterizoval vztahy na Vašem pracovišti?	
Value	Label	Cases	Percentage
1	p#eva#uje zde p#átelská až d#v#rná atmosféra	166	<div><div></div></div> 26.1%
2	funguje zde spíše dobrá spolupráce, ale bez zvláštní osobní	319	<div><div></div></div> 50.1%
3	panují zde p#evážn# chladné, neosobní vztahy	78	<div><div></div></div> 12.2%
4	atmosféra je plná nap#tí a konflikt#	27	<div><div></div></div> 4.2%
8	netýká se (pracuje sám)	42	<div><div></div></div> 6.6%
9	NEVÍ	5	<div><div></div></div> 0.8%
0	BEZ ODPOV#DI	1	
7	ODMÍTL ODPOV#D#T	0	
Sysmiss		386	
Warning: these figures indicate the number of cases found in the data file. They cannot be interpreted as summary statistics of the population of interest.			
# EU.140: EU.140 Hodnocení m#sí#ního p#íjmu			
Information		[Type= discrete] [Format=numeric] [Range= 1-9] [Missing=*/0/7]	
Statistics [NW/ W]		[Valid=637 /-] [Invalid=387 /-]	
Literal question		Když posoudíte Váš m#sí#ní p#íjem, jste zaplacen	
Value	Label	Cases	Percentage
1	mnohem mén#, než si zaslouží	98	<div><div></div></div> 15.4%
2	o n#co mén#, než si zaslouží	285	<div><div></div></div> 44.7%
3	zhruba tak, jak si zaslouží	225	<div><div></div></div> 35.3%
4	více, než si zaslouží	15	<div><div></div></div> 2.4%
9	NEVÍ	14	<div><div></div></div> 2.2%
0	BEZ ODPOV#DI	1	
7	ODMÍTL ODPOV#D#T	0	
Sysmiss		386	
Warning: these figures indicate the number of cases found in the data file. They cannot be interpreted as summary statistics of the population of interest.			
# EU.138: EU.138 Uva#uje o odchodu ze zam#stnání, skon#it s prací			
Information		[Type= discrete] [Format=numeric] [Range= 1-9] [Missing=*/0/7]	
Statistics [NW/ W]		[Valid=637 /-] [Invalid=387 /-]	

# EU.138: EU.138 Uvažuje o odchodu ze zaměstnání, skončit s prací			
Literal question		„Uvažujete o možnosti, že odejdete ze svého současného zaměstnání / skončíte se svou současnou prací?“	
Value	Label	Cases	Percentage
1	ano	98	<div><div></div></div> 15.4%
2	ne	483	<div><div></div></div> 75.8%
9	NEVÍ	56	<div><div></div></div> 8.8%
0	BEZ ODPOVĚDI	1	
7	ODMÍTL ODPOVĚDĚT	0	
Sysmiss		386	
Warning: these figures indicate the number of cases found in the data file. They cannot be interpreted as summary statistics of the population of interest.			
# EU.178: EU.178 Jak dlouho je nyní nezaměstnaný			
Information		[Type= continuous] [Format=numeric] [Range= 1-999] [Missing=*/0/998]	
Statistics [NW/ W]		[Valid=18 /-] [Invalid=1006 /-]	
Literal question		„Jak dlouho jste v současné době nezaměstnaný?“	
Interviewer's instructions		POUZE PRO NEZAMĚSTNANÉ	
Value	Label	Cases	Percentage
997	MÉNĚ NEŽ 1 MĚSÍC	2	<div><div></div></div> 66.7%
999	NEVÍ	1	<div><div></div></div> 33.3%
0	BEZ ODPOVĚDI	1	
998	ODMÍTL ODPOVĚDĚT	5	
Warning: these figures indicate the number of cases found in the data file. They cannot be interpreted as summary statistics of the population of interest.			
# EU.31: EU.31 Kolikrát byl v posledních 10 letech nezaměstnaný			
Information		[Type= continuous] [Format=numeric] [Range= 1-99] [Missing=*/0/98]	
Statistics [NW/ W]		[Valid=978 /-] [Invalid=46 /-]	
Literal question		Byl jste v posledních deseti letech nezaměstnaný? Pokud ano, kolikrát?“	
Interviewer's instructions		!!!POKLÁDEJTE VŠEM!!!	
Value	Label	Cases	Percentage
96	V POSLEDNÍCH 10 LETECH NEBYL NEZAMĚSTNANÝ	664	<div><div></div></div> 80.3%
97	NETÝKÁ SE (V POSLEDNÍCH DESETI LETECH NEBYL EKONOMICKY AKTIV)	141	<div><div></div></div> 17.0%
99	NEVÍ	22	<div><div></div></div> 2.7%
0	BEZ ODPOVĚDI	22	
98	ODMÍTL ODPOVĚDĚT	24	
Warning: these figures indicate the number of cases found in the data file. They cannot be interpreted as summary statistics of the population of interest.			
# EU.179a: EU.179a Byl někdy nezaměstnaný déle než 6 měsíců – během života			
Information		[Type= continuous] [Format=numeric] [Range= 1-9] [Missing=*/0/7]	
Statistics [NW/ W]		[Valid=1008 /-] [Invalid=16 /-]	
Literal question		„Byl jste nezaměstnaný déle než 6 měsíců“	
Value	Label	Cases	Percentage
1	ano	171	<div><div></div></div> 17.0%
2	ne	824	<div><div></div></div> 81.7%
9	NEVÍ	13	<div><div></div></div> 1.3%
0	BEZ ODPOVĚDI	16	

# EU.179A: EU.179a Byl n#kdy nezam#stnaný déle než 6 m#síc# – b#hem života			
Value	Label	Cases	Percentage
7	ODMÍTL ODPOV#D#T	0	
Warning: these figures indicate the number of cases found in the data file. They cannot be interpreted as summary statistics of the population of interest.			
# EU.179B: EU.179b Byl n#kdy nezam#stnaný déle než 6 m#síc# – b#hem 5 let			
Information	[Type= continuous] [Format=numeric] [Range= 1-9] [Missing=*/0/7]		
Statistics [NW/ W]	[Valid=1008 /-] [Invalid=16 /-]		
Literal question	„Byl jste nezam#stnaný déle než 6 m#síc#		
Value	Label	Cases	Percentage
1	ano	86	8.5%
2	ne	910	90.3%
9	NEVÍ	12	1.2%
0	BEZ ODPOV#DI	16	
7	ODMÍTL ODPOV#D#T	0	
Warning: these figures indicate the number of cases found in the data file. They cannot be interpreted as summary statistics of the population of interest.			
# EU.104A: EU.104a Hodnocení povolání – bankovní ú#edník			
Information	[Type= continuous] [Format=numeric] [Range= 1-99] [Missing=*/0/997]		
Statistics [NW/ W]	[Valid=1009 /-] [Invalid=15 /-] [Mean=45.473 /-] [StdDev=26.125 /-]		
Pre-question	„A te# jiné téma.“		
Literal question	„Na seznamu jsou uvedena n#která povolání. Vyberte povolání, jehož si vážíte nejvíce a dejte mu 99 bod#. Pak vyberte takové, jehož si vážíte nejmén# a obodujte je #íslem 01. Poté postupujte odshora dol# a všem zbývajícím p#i#a#te body od 02 do 98 podle osobního uvážení.“ a) Bankovní ú#edník		
Interviewer's instructions	P#EDLOŽTE DOTÁZANÉMU KARTU EU.104		
Value	Label	Cases	Percentage
0	BEZ ODPOV#DI	5	
997	ODMÍTL ODPOV#D#T	10	
Warning: these figures indicate the number of cases found in the data file. They cannot be interpreted as summary statistics of the population of interest.			
# EU.104B: EU.104b Hodnocení povolání – noviná#			
Information	[Type= continuous] [Format=numeric] [Range= 1-99] [Missing=*/0/997]		
Statistics [NW/ W]	[Valid=1007 /-] [Invalid=17 /-] [Mean=40.294 /-] [StdDev=28.636 /-]		
Pre-question	„A te# jiné téma.“		
Literal question	„Na seznamu jsou uvedena n#která povolání. Vyberte povolání, jehož si vážíte nejvíce a dejte mu 99 bod#. Pak vyberte takové, jehož si vážíte nejmén# a obodujte je #íslem 01. Poté postupujte odshora dol# a všem zbývajícím p#i#a#te body od 02 do 98 podle osobního uvážení.“ b) noviná#		
Interviewer's instructions	P#EDLOŽTE DOTÁZANÉMU KARTU EU.104		
Value	Label	Cases	Percentage
0	BEZ ODPOV#DI	6	
997	ODMÍTL ODPOV#D#T	11	
Warning: these figures indicate the number of cases found in the data file. They cannot be interpreted as summary statistics of the population of interest.			
# EU.104C: EU.104c Hodnocení povolání – stavební d#lník			
Information	[Type= continuous] [Format=numeric] [Range= 1-99] [Missing=*/0/997]		
Statistics [NW/ W]	[Valid=1008 /-] [Invalid=16 /-] [Mean=47.362 /-] [StdDev=28.897 /-]		
Pre-question	„A te# jiné téma.“		

# EU.104C: EU.104c Hodnocení povolání – stavební d#lník			
Literal question		„Na seznamu jsou uvedena n#která povolání. Vyberte povolání, jehož si vážíte nejvíce a dejte mu 99 bod#. Pak vyberte takové, jehož si vážíte nejmén# a obodujte je #ísem 01. Poté postupujte odshora dol# a všem zbývajícím p#i#a#te body od 02 do 98 podle osobního uvážení.“ c) stavební d#lník	
Interviewer's instructions		P#EDLOŽTE DOTÁZANÉMU KARTU EU.104	
Value	Label	Cases	Percentage
0	BEZ ODPOV#DI	5	
997	ODMÍTL ODPOV#D#T	11	
Warning: these figures indicate the number of cases found in the data file. They cannot be interpreted as summary statistics of the population of interest.			
# EU.104D: EU.104d Hodnocení povolání - u#itel na VŠ			
Information		[Type= continuous] [Format=numeric] [Range= 1-99] [Missing=*/0/997]	
Statistics [NW/ W]		[Valid=1010 /-] [Invalid=14 /-] [Mean=72.153 /-] [StdDev=24.316 /-]	
Pre-question		„A te# jiné téma.“	
Literal question		„Na seznamu jsou uvedena n#která povolání. Vyberte povolání, jehož si vážíte nejvíce a dejte mu 99 bod#. Pak vyberte takové, jehož si vážíte nejmén# a obodujte je #ísem 01. Poté postupujte odshora dol# a všem zbývajícím p#i#a#te body od 02 do 98 podle osobního uvážení.“ d) u#itel na vysoké škole	
Interviewer's instructions		P#EDLOŽTE DOTÁZANÉMU KARTU EU.104	
Value	Label	Cases	Percentage
0	BEZ ODPOV#DI	5	
997	ODMÍTL ODPOV#D#T	9	
Warning: these figures indicate the number of cases found in the data file. They cannot be interpreted as summary statistics of the population of interest.			
# EU.104E: EU.104e Hodnocení povolání – soukromý zem#d#lec			
Information		[Type= continuous] [Format=numeric] [Range= 1-99] [Missing=*/0/997]	
Statistics [NW/ W]		[Valid=1010 /-] [Invalid=14 /-] [Mean=61.141 /-] [StdDev=26.869 /-]	
Pre-question		„A te# jiné téma.“	
Literal question		„Na seznamu jsou uvedena n#která povolání. Vyberte povolání, jehož si vážíte nejvíce a dejte mu 99 bod#. Pak vyberte takové, jehož si vážíte nejmén# a obodujte je #ísem 01. Poté postupujte odshora dol# a všem zbývajícím p#i#a#te body od 02 do 98 podle osobního uvážení.“ e) soukromý zem#d#lec	
Interviewer's instructions		P#EDLOŽTE DOTÁZANÉMU KARTU EU.104	
Value	Label	Cases	Percentage
0	BEZ ODPOV#DI	5	
997	ODMÍTL ODPOV#D#T	9	
Warning: these figures indicate the number of cases found in the data file. They cannot be interpreted as summary statistics of the population of interest.			
# EU.104F: EU.104f Hodnocení povolání - majitel malého obchodu			
Information		[Type= continuous] [Format=numeric] [Range= 1-99] [Missing=*/0/997]	
Statistics [NW/ W]		[Valid=1009 /-] [Invalid=15 /-] [Mean=52.734 /-] [StdDev=25.365 /-]	
Pre-question		„A te# jiné téma.“	
Literal question		„Na seznamu jsou uvedena n#která povolání. Vyberte povolání, jehož si vážíte nejvíce a dejte mu 99 bod#. Pak vyberte takové, jehož si vážíte nejmén# a obodujte je #ísem 01. Poté postupujte odshora dol# a všem zbývajícím p#i#a#te body od 02 do 98 podle osobního uvážení.“ f) majitel malého obchodu	
Interviewer's instructions		P#EDLOŽTE DOTÁZANÉMU KARTU EU.104	
Value	Label	Cases	Percentage
0	BEZ ODPOV#DI	5	

# EU.104F: EU.104f Hodnocení povolání - majitel malého obchodu

Value	Label	Cases	Percentage
997	ODMÍTL ODPOV#D#T	10	

Warning: these figures indicate the number of cases found in the data file. They cannot be interpreted as summary statistics of the population of interest.

# EU.104G: EU.104g Hodnocení povolání – uklíze#ka

Information	[Type= continuous] [Format=numeric] [Range= 1-99] [Missing=*/0/997]
Statistics [NW/ W]	[Valid=1009 -] [Invalid=15 -] [Mean=34.537 -] [StdDev=29.646 -]
Pre-question	„A te# jiné téma.“
Literal question	„Na seznamu jsou uvedena n#která povolání. Vyberte povolání, jehož si vážíte nejvíce a dejte mu 99 bod#. Pak vyberte takové, jehož si vážíte nejmén# a obodujte je #íslem 01. Poté postupujte odshora dol# a všem zbývajícím p#i#a#te body od 02 do 98 podle osobního uvážení.“ g) uklíze#ka
Interviewer's instructions	P#EDLOŽTE DOTÁZANÉMU KARTU EU.104

Value	Label	Cases	Percentage
0	BEZ ODPOV#DI	5	
997	ODMÍTL ODPOV#D#T	10	

Warning: these figures indicate the number of cases found in the data file. They cannot be interpreted as summary statistics of the population of interest.

# EU.104H: EU.104h Hodnocení povolání – projektant

Information	[Type= continuous] [Format=numeric] [Range= 1-99] [Missing=*/0/997]
Statistics [NW/ W]	[Valid=1008 -] [Invalid=16 -] [Mean=61.387 -] [StdDev=24.819 -]
Pre-question	„A te# jiné téma.“
Literal question	„Na seznamu jsou uvedena n#která povolání. Vyberte povolání, jehož si vážíte nejvíce a dejte mu 99 bod#. Pak vyberte takové, jehož si vážíte nejmén# a obodujte je #íslem 01. Poté postupujte odshora dol# a všem zbývajícím p#i#a#te body od 02 do 98 podle osobního uvážení.“ h) projektant
Interviewer's instructions	P#EDLOŽTE DOTÁZANÉMU KARTU EU.104

Value	Label	Cases	Percentage
0	BEZ ODPOV#DI	5	
997	ODMÍTL ODPOV#D#T	11	

Warning: these figures indicate the number of cases found in the data file. They cannot be interpreted as summary statistics of the population of interest.

# EU.104I: EU.104i Hodnocení povolání – léka#

Information	[Type= continuous] [Format=numeric] [Range= 1-99] [Missing=*/0/997]
Statistics [NW/ W]	[Valid=1011 -] [Invalid=13 -] [Mean=88.597 -] [StdDev=21.119 -]
Pre-question	„A te# jiné téma.“
Literal question	„Na seznamu jsou uvedena n#která povolání. Vyberte povolání, jehož si vážíte nejvíce a dejte mu 99 bod#. Pak vyberte takové, jehož si vážíte nejmén# a obodujte je #íslem 01. Poté postupujte odshora dol# a všem zbývajícím p#i#a#te body od 02 do 98 podle osobního uvážení.“ i) léka#
Interviewer's instructions	P#EDLOŽTE DOTÁZANÉMU KARTU EU.104

Value	Label	Cases	Percentage
0	BEZ ODPOV#DI	5	
997	ODMÍTL ODPOV#D#T	8	

Warning: these figures indicate the number of cases found in the data file. They cannot be interpreted as summary statistics of the population of interest.

# EU.104J: EU.104j Hodnocení povolání – u#itel na ZŠ

Information	[Type= continuous] [Format=numeric] [Range= 1-99] [Missing=*/0/997]
Statistics [NW/ W]	[Valid=1010 -] [Invalid=14 -] [Mean=70.122 -] [StdDev=24.233 -]

# EU.104J: EU.104j Hodnocení povolání – u#itel na ZŠ			
Pre-question		„A te# jiné téma.“	
Literal question		„Na seznamu jsou uvedena n#která povolání. Vyberte povolání, jehož si vážíte nejvíce a dejte mu 99 bod#. Pak vyberte takové, jehož si vážíte nejmén# a obodujte je #ísem 01. Poté postupujte odshora dol# a všem zbývajícím p#i#a#te body od 02 do 98 podle osobního uvážení.“ j) u#itel na základní škole	
Interviewer's instructions		P#EDLOŽTE DOTÁZANÉMU KARTU EU.104	
Value	Label	Cases	Percentage
0	BEZ ODPOV#DI	5	
997	ODMÍTL ODPOV#D#T	9	
Warning: these figures indicate the number of cases found in the data file. They cannot be interpreted as summary statistics of the population of interest.			
# EU.104K: EU.104k Hodnocení povolání – voják z povolání			
Information		[Type= continuous] [Format=numeric] [Range= 1-99] [Missing=*/0/997]	
Statistics [NW/ W]		[Valid=1008 /-] [Invalid=16 /-] [Mean=56.398 /-] [StdDev=30.178 /-]	
Pre-question		„A te# jiné téma.“	
Literal question		„Na seznamu jsou uvedena n#která povolání. Vyberte povolání, jehož si vážíte nejvíce a dejte mu 99 bod#. Pak vyberte takové, jehož si vážíte nejmén# a obodujte je #ísem 01. Poté postupujte odshora dol# a všem zbývajícím p#i#a#te body od 02 do 98 podle osobního uvážení.“ k) voják z povolání	
Interviewer's instructions		P#EDLOŽTE DOTÁZANÉMU KARTU EU.104	
Value	Label	Cases	Percentage
0	BEZ ODPOV#DI	5	
997	ODMÍTL ODPOV#D#T	11	
Warning: these figures indicate the number of cases found in the data file. They cannot be interpreted as summary statistics of the population of interest.			
# EU.104L: EU.104l Hodnocení povolání – prodava#			
Information		[Type= continuous] [Format=numeric] [Range= 1-99] [Missing=*/0/997]	
Statistics [NW/ W]		[Valid=1008 /-] [Invalid=16 /-] [Mean=43.518 /-] [StdDev=24.988 /-]	
Pre-question		„A te# jiné téma.“	
Literal question		„Na seznamu jsou uvedena n#která povolání. Vyberte povolání, jehož si vážíte nejvíce a dejte mu 99 bod#. Pak vyberte takové, jehož si vážíte nejmén# a obodujte je #ísem 01. Poté postupujte odshora dol# a všem zbývajícím p#i#a#te body od 02 do 98 podle osobního uvážení.“ l) prodava#	
Interviewer's instructions		P#EDLOŽTE DOTÁZANÉMU KARTU EU.104	
Value	Label	Cases	Percentage
0	BEZ ODPOV#DI	6	
997	ODMÍTL ODPOV#D#T	10	
Warning: these figures indicate the number of cases found in the data file. They cannot be interpreted as summary statistics of the population of interest.			
# EU.104M: EU.104m Hodnocení povolání – policista			
Information		[Type= continuous] [Format=numeric] [Range= 1-99] [Missing=*/0/997]	
Statistics [NW/ W]		[Valid=1008 /-] [Invalid=16 /-] [Mean=60.816 /-] [StdDev=27.717 /-]	
Pre-question		„A te# jiné téma.“	
Literal question		„Na seznamu jsou uvedena n#která povolání. Vyberte povolání, jehož si vážíte nejvíce a dejte mu 99 bod#. Pak vyberte takové, jehož si vážíte nejmén# a obodujte je #ísem 01. Poté postupujte odshora dol# a všem zbývajícím p#i#a#te body od 02 do 98 podle osobního uvážení.“ m) policista	
Interviewer's instructions		P#EDLOŽTE DOTÁZANÉMU KARTU EU.104	

# EU.104M: EU.104m Hodnocení povolání – policista

Value	Label	Cases	Percentage
0	BEZ ODPOV#DI	5	
997	ODMÍTL ODPOV#D#T	11	

Warning: these figures indicate the number of cases found in the data file. They cannot be interpreted as summary statistics of the population of interest.

# EU.104N: EU.104n Hodnocení povolání – truhlář

Information	[Type= continuous] [Format=numeric] [Range= 1-99] [Missing=*/0/997]
Statistics [NW/ W]	[Valid=1008 -/] [Invalid=16 -/] [Mean=55.931 -/] [StdDev=24.745 -/]
Pre-question	„A te# jiné téma.“
Literal question	„Na seznamu jsou uvedena n#která povolání. Vyberte povolání, jehož si vážíte nejvíce a dejte mu 99 bod#. Pak vyberte takové, jehož si vážíte nejmén# a obodujte je #íslem 01. Poté postupujte odshora dol# a všem zbývajícím p#i#a#te body od 02 do 98 podle osobního uvážení.“ n) truhlář
Interviewer's instructions	P#EDLOŽTE DOTÁZANÉMU KARTU EU.104

Value	Label	Cases	Percentage
0	BEZ ODPOV#DI	6	
997	ODMÍTL ODPOV#D#T	10	

Warning: these figures indicate the number of cases found in the data file. They cannot be interpreted as summary statistics of the population of interest.

# EU.104O: EU.104o Hodnocení povolání – v#dec

Information	[Type= continuous] [Format=numeric] [Range= 1-99] [Missing=*/0/997]
Statistics [NW/ W]	[Valid=1008 -/] [Invalid=16 -/] [Mean=77.268 -/] [StdDev=23.827 -/]
Pre-question	„A te# jiné téma.“
Literal question	„Na seznamu jsou uvedena n#která povolání. Vyberte povolání, jehož si vážíte nejvíce a dejte mu 99 bod#. Pak vyberte takové, jehož si vážíte nejmén# a obodujte je #íslem 01. Poté postupujte odshora dol# a všem zbývajícím p#i#a#te body od 02 do 98 podle osobního uvážení.“ o) v#dec
Interviewer's instructions	P#EDLOŽTE DOTÁZANÉMU KARTU EU.104

Value	Label	Cases	Percentage
0	BEZ ODPOV#DI	5	
997	ODMÍTL ODPOV#D#T	11	

Warning: these figures indicate the number of cases found in the data file. They cannot be interpreted as summary statistics of the population of interest.

# EU.104P: EU.104p Hodnocení povolání – zdravotní sestra

Information	[Type= continuous] [Format=numeric] [Range= 1-99] [Missing=*/0/997]
Statistics [NW/ W]	[Valid=1008 -/] [Invalid=16 -/] [Mean=76.964 -/] [StdDev=22.218 -/]
Pre-question	„A te# jiné téma.“
Literal question	„Na seznamu jsou uvedena n#která povolání. Vyberte povolání, jehož si vážíte nejvíce a dejte mu 99 bod#. Pak vyberte takové, jehož si vážíte nejmén# a obodujte je #íslem 01. Poté postupujte odshora dol# a všem zbývajícím p#i#a#te body od 02 do 98 podle osobního uvážení.“ p) zdravotní sestra
Interviewer's instructions	P#EDLOŽTE DOTÁZANÉMU KARTU EU.104

Value	Label	Cases	Percentage
0	BEZ ODPOV#DI	6	
997	ODMÍTL ODPOV#D#T	10	

Warning: these figures indicate the number of cases found in the data file. They cannot be interpreted as summary statistics of the population of interest.

# EU.104Q: EU.104q Hodnocení povolání – soudce

Information	[Type= continuous] [Format=numeric] [Range= 1-99] [Missing=*/0/997]
-------------	---



# EU.104Q: EU.104q Hodnocení povolání – soudce			
Statistics [NW/ W]		[Valid=1008 /-] [Invalid=16 /-] [Mean=67.476 /-] [StdDev=27.966 /-]	
Pre-question		„A te# jiné téma.“	
Literal question		„Na seznamu jsou uvedena n#která povolání. Vyberte povolání, jehož si vážíte nejvíce a dejte mu 99 bod#. Pak vyberte takové, jehož si vážíte nejmén# a obodujte je #ísem 01. Poté postupujte odshora dol# a všem zbývajícím p#i#a#te body od 02 do 98 podle osobního uvážení.“ q) soudce	
Interviewer's instructions		P#EDLOŽTE DOTÁZANÉMU KARTU EU.104	
Value	Label	Cases	Percentage
0	BEZ ODPOV#DI	5	
997	ODMÍTL ODPOV#D#T	11	
Warning: these figures indicate the number of cases found in the data file. They cannot be interpreted as summary statistics of the population of interest.			
# EU.104R: EU.104r Hodnocení povolání – ministr			
Information		[Type= continuous] [Format=numeric] [Range= 1-99] [Missing=*/0/997]	
Statistics [NW/ W]		[Valid=1008 /-] [Invalid=16 /-] [Mean=43.854 /-] [StdDev=32.045 /-]	
Pre-question		„A te# jiné téma.“	
Literal question		„Na seznamu jsou uvedena n#která povolání. Vyberte povolání, jehož si vážíte nejvíce a dejte mu 99 bod#. Pak vyberte takové, jehož si vážíte nejmén# a obodujte je #ísem 01. Poté postupujte odshora dol# a všem zbývajícím p#i#a#te body od 02 do 98 podle osobního uvážení.“ r) ministr	
Interviewer's instructions		P#EDLOŽTE DOTÁZANÉMU KARTU EU.104	
Value	Label	Cases	Percentage
0	BEZ ODPOV#DI	7	
997	ODMÍTL ODPOV#D#T	9	
Warning: these figures indicate the number of cases found in the data file. They cannot be interpreted as summary statistics of the population of interest.			
# EU.104S: EU.104s Hodnocení povolání – programátor			
Information		[Type= continuous] [Format=numeric] [Range= 1-99] [Missing=*/0/997]	
Statistics [NW/ W]		[Valid=1006 /-] [Invalid=18 /-] [Mean=60.304 /-] [StdDev=25.31 /-]	
Pre-question		„A te# jiné téma.“	
Literal question		„Na seznamu jsou uvedena n#která povolání. Vyberte povolání, jehož si vážíte nejvíce a dejte mu 99 bod#. Pak vyberte takové, jehož si vážíte nejmén# a obodujte je #ísem 01. Poté postupujte odshora dol# a všem zbývajícím p#i#a#te body od 02 do 98 podle osobního uvážení.“ s) programátor	
Interviewer's instructions		P#EDLOŽTE DOTÁZANÉMU KARTU EU.104	
Value	Label	Cases	Percentage
0	BEZ ODPOV#DI	6	
997	ODMÍTL ODPOV#D#T	12	
Warning: these figures indicate the number of cases found in the data file. They cannot be interpreted as summary statistics of the population of interest.			
# EU.104T: EU.104t Hodnocení povolání – profesionální sportovec			
Information		[Type= continuous] [Format=numeric] [Range= 1-99] [Missing=*/0/997]	
Statistics [NW/ W]		[Valid=1008 /-] [Invalid=16 /-] [Mean=50.618 /-] [StdDev=30.911 /-]	
Pre-question		„A te# jiné téma.“	
Literal question		„Na seznamu jsou uvedena n#která povolání. Vyberte povolání, jehož si vážíte nejvíce a dejte mu 99 bod#. Pak vyberte takové, jehož si vážíte nejmén# a obodujte je #ísem 01. Poté postupujte odshora dol# a všem zbývajícím p#i#a#te body od 02 do 98 podle osobního uvážení.“ t) profesionální sportovec	
Interviewer's instructions		P#EDLOŽTE DOTÁZANÉMU KARTU EU.104	

# EU.104T: EU.104t Hodnocení povolání – profesionální sportovec			
Value	Label	Cases	Percentage
0	BEZ ODPOV#DI	5	
997	ODMÍTL ODPOV#D#T	11	
Warning: these figures indicate the number of cases found in the data file. They cannot be interpreted as summary statistics of the population of interest.			
# EU.104U: EU.104u Hodnocení povolání – ú#etní			
Information	[Type= continuous] [Format=numeric] [Range= 1-99] [Missing=*/0/997]		
Statistics [NW/ W]	[Valid=1008 /-] [Invalid=16 /-] [Mean=51.79 /-] [StdDev=22.919 /-]		
Pre-question	„A te# jiné téma.“		
Literal question	„Na seznamu jsou uvedena n#která povolání. Vyberte povolání, jehož si vážíte nejvíce a dejte mu 99 bod#. Pak vyberte takové, jehož si vážíte nejmén# a obodujte je #íslem 01. Poté postupujte odshora dol# a všem zbývajícím p#i#a#te body od 02 do 98 podle osobního uvážení.“ u) ú#etní		
Interviewer's instructions	P#EDLOŽTE DOTÁZANÉMU KARTU EU.104		
Value	Label	Cases	Percentage
0	BEZ ODPOV#DI	5	
997	ODMÍTL ODPOV#D#T	11	
Warning: these figures indicate the number of cases found in the data file. They cannot be interpreted as summary statistics of the population of interest.			
# EU.104V: EU.104v Hodnocení povolání – manažer			
Information	[Type= continuous] [Format=numeric] [Range= 1-99] [Missing=*/0/997]		
Statistics [NW/ W]	[Valid=1008 /-] [Invalid=16 /-] [Mean=50.467 /-] [StdDev=27.621 /-]		
Pre-question	„A te# jiné téma.“		
Literal question	„Na seznamu jsou uvedena n#která povolání. Vyberte povolání, jehož si vážíte nejvíce a dejte mu 99 bod#. Pak vyberte takové, jehož si vážíte nejmén# a obodujte je #íslem 01. Poté postupujte odshora dol# a všem zbývajícím p#i#a#te body od 02 do 98 podle osobního uvážení.“ v) manažer		
Interviewer's instructions	P#EDLOŽTE DOTÁZANÉMU KARTU EU.104		
Value	Label	Cases	Percentage
0	BEZ ODPOV#DI	5	
997	ODMÍTL ODPOV#D#T	11	
Warning: these figures indicate the number of cases found in the data file. They cannot be interpreted as summary statistics of the population of interest.			
# EU.104W: EU.104w Hodnocení povolání – sekretá#ka			
Information	[Type= continuous] [Format=numeric] [Range= 1-99] [Missing=*/0/997]		
Statistics [NW/ W]	[Valid=1008 /-] [Invalid=16 /-] [Mean=38.548 /-] [StdDev=23.393 /-]		
Pre-question	„A te# jiné téma.“		
Literal question	„Na seznamu jsou uvedena n#která povolání. Vyberte povolání, jehož si vážíte nejvíce a dejte mu 99 bod#. Pak vyberte takové, jehož si vážíte nejmén# a obodujte je #íslem 01. Poté postupujte odshora dol# a všem zbývajícím p#i#a#te body od 02 do 98 podle osobního uvážení.“ w) sekretá#ka		
Interviewer's instructions	P#EDLOŽTE DOTÁZANÉMU KARTU EU.104		
Value	Label	Cases	Percentage
0	BEZ ODPOV#DI	5	
997	ODMÍTL ODPOV#D#T	11	
Warning: these figures indicate the number of cases found in the data file. They cannot be interpreted as summary statistics of the population of interest.			
# EU.104X: EU.104x Hodnocení povolání - kn#z			
Information	[Type= continuous] [Format=numeric] [Range= 1-99] [Missing=*/0/997]		

<b># EU.104X: EU.104x Hodnocení povolání - kn#z</b>			
<b>Statistics [NW/ W]</b>		[Valid=1010 /-] [Invalid=14 /-] [Mean=36.652 /-] [StdDev=31.763 /-]	
<b>Pre-question</b>		„A te# jiné téma.“	
<b>Literal question</b>		„Na seznamu jsou uvedena n#která povolání. Vyberte povolání, jehož si vážíte nejvíce a dejte mu 99 bod#. Pak vyberte takové, jehož si vážíte nejmén# a obodujte je #íslm 01. Poté postupujte odshora dol# a všem zbývajícím p#i#a#te body od 02 do 98 podle osobního uvážení.“ x) kn#z	
<b>Interviewer's instructions</b>		P#EDLOŽTE DOTÁZANÉMU KARTU EU.104	
<b>Value</b>	<b>Label</b>	<b>Cases</b>	<b>Percentage</b>
0	BEZ ODPOV#DI	5	
997	ODMÍTL ODPOV#D#T	9	
<i>Warning: these figures indicate the number of cases found in the data file. They cannot be interpreted as summary statistics of the population of interest.</i>			
<b># EU.104Y: EU.104y Hodnocení povolání – poslanec</b>			
<b>Information</b>		[Type= continuous] [Format=numeric] [Range= 1-99] [Missing=*/0/997]	
<b>Statistics [NW/ W]</b>		[Valid=1009 /-] [Invalid=15 /-] [Mean=30.971 /-] [StdDev=29.836 /-]	
<b>Pre-question</b>		„A te# jiné téma.“	
<b>Literal question</b>		„Na seznamu jsou uvedena n#která povolání. Vyberte povolání, jehož si vážíte nejvíce a dejte mu 99 bod#. Pak vyberte takové, jehož si vážíte nejmén# a obodujte je #íslm 01. Poté postupujte odshora dol# a všem zbývajícím p#i#a#te body od 02 do 98 podle osobního uvážení.“ y) poslanec	
<b>Interviewer's instructions</b>		P#EDLOŽTE DOTÁZANÉMU KARTU EU.104	
<b>Value</b>	<b>Label</b>	<b>Cases</b>	<b>Percentage</b>
0	BEZ ODPOV#DI	5	
997	ODMÍTL ODPOV#D#T	10	
<i>Warning: these figures indicate the number of cases found in the data file. They cannot be interpreted as summary statistics of the population of interest.</i>			
<b># EU.104Z: EU.104z Hodnocení povolání - starosta</b>			
<b>Information</b>		[Type= continuous] [Format=numeric] [Range= 1-99] [Missing=*/0/997]	
<b>Statistics [NW/ W]</b>		[Valid=1008 /-] [Invalid=16 /-] [Mean=53.917 /-] [StdDev=29.025 /-]	
<b>Pre-question</b>		„A te# jiné téma.“	
<b>Literal question</b>		„Na seznamu jsou uvedena n#která povolání. Vyberte povolání, jehož si vážíte nejvíce a dejte mu 99 bod#. Pak vyberte takové, jehož si vážíte nejmén# a obodujte je #íslm 01. Poté postupujte odshora dol# a všem zbývajícím p#i#a#te body od 02 do 98 podle osobního uvážení.“ z) starosta	
<b>Interviewer's instructions</b>		P#EDLOŽTE DOTÁZANÉMU KARTU EU.104	
<b>Value</b>	<b>Label</b>	<b>Cases</b>	<b>Percentage</b>
0	BEZ ODPOV#DI	6	
997	ODMÍTL ODPOV#D#T	10	
<i>Warning: these figures indicate the number of cases found in the data file. They cannot be interpreted as summary statistics of the population of interest.</i>			
<b># PO.109A: PO.109a Hrozby – p#írodní katastrofy</b>			
<b>Information</b>		[Type= discrete] [Format=numeric] [Range= 0-99] [Missing=*/97/98]	
<b>Statistics [NW/ W]</b>		[Valid=1024 /-] [Invalid=0 /-]	
<b>Pre-question</b>		Te# se budeme v#novat n##emu jinému."	
<b>Literal question</b>		„Jak velkou hrozbu podle Vás v sou#asn# dob# p#edstavují v #esk# republice následující skute#nosti? Použijte rozmezí od 0 do 10, kde 0 znamená NAPROSTO ŽÁDNOU HROZBU a 10 NAPROSTO ZÁSADNÍ HROZBU. a) P#írodní katastrofy, nap# povode#, v#trná smrš#, rozsáhlé požáry atd.,	
<b>Interviewer's instructions</b>		POKYN: P#EDLOŽTE DOTÁZANÉMU KARTU PO.109	

# PO.109A: PO.109a Hrozby – přírodní katastrofy				
Value	Label	Cases	Percentage	
0	naprosto žádná hrozba	13	<div><div></div></div>	1.3%
1		24	<div><div></div></div>	2.3%
2		40	<div><div></div></div>	3.9%
3		87	<div><div></div></div>	8.5%
4		101	<div><div></div></div>	9.9%
5		161	<div><div></div></div>	15.7%
6		91	<div><div></div></div>	8.9%
7		157	<div><div></div></div>	15.3%
8		152	<div><div></div></div>	14.8%
9		88	<div><div></div></div>	8.6%
10	naprosto zásadní hrozba	96	<div><div></div></div>	9.4%
99	NEVÍ	14	<div><div></div></div>	1.4%
97	ODMÍTĚL ODPOVĚD#T	0		
98	BEZ ODPOVĚDI	0		
Warning: these figures indicate the number of cases found in the data file. They cannot be interpreted as summary statistics of the population of interest.				
# PO.109B: PO.109b Hrozby – epidemie				
Information	[Type= discrete] [Format=numeric] [Range= 0-99] [Missing=*/97/98]			
Statistics [NW/ W]	[Valid=1024 /-] [Invalid=0 /-]			
Pre-question	Te# se budeme v#novat n##emu jinému."			
Literal question	„Jak velkou hrozbu podle Vás v současné době představují v České republice následující skutečnosti? Použijte rozmezí od 0 do 10, kde 0 znamená NAPROSTO ŽÁDNOU HROZBU a 10 NAPROSTO ZÁSADNÍ HROZBU. b) epidemie			
Interviewer's instructions	POKYN: PŘEDLOŽTE DOTÁZANÉMU KARTU PO.109			
Value	Label	Cases	Percentage	
0	naprosto žádná hrozba	29	<div><div></div></div>	2.8%
1		71	<div><div></div></div>	6.9%
2		124	<div><div></div></div>	12.1%
3		144	<div><div></div></div>	14.1%
4		114	<div><div></div></div>	11.1%
5		160	<div><div></div></div>	15.6%
6		94	<div><div></div></div>	9.2%
7		90	<div><div></div></div>	8.8%
8		68	<div><div></div></div>	6.6%
9		50	<div><div></div></div>	4.9%
10	naprosto zásadní hrozba	48	<div><div></div></div>	4.7%
99	NEVÍ	32	<div><div></div></div>	3.1%
97	ODMÍTĚL ODPOVĚD#T	0		
98	BEZ ODPOVĚDI	0		
Warning: these figures indicate the number of cases found in the data file. They cannot be interpreted as summary statistics of the population of interest.				
# PO.109C: PO.109c Hrozby – dlouhodobé výkyvy počasí				
Information	[Type= discrete] [Format=numeric] [Range= 0-99] [Missing=*/97/98]			
Statistics [NW/ W]	[Valid=1024 /-] [Invalid=0 /-]			
Pre-question	Te# se budeme v#novat n##emu jinému."			

# PO.109C: PO.109c Hrozby – dlouhodobé výkyvy počasí			
Literal question	„Jak velkou hrozbu podle Vás v současné době představují v České republice následující skutečnosti? Použijte rozmezí od 0 do 10, kde 0 znamená NAPROSTO ŽÁDNOU HROZBU a 10 NAPROSTO ZÁSADNÍ HROZBU. c) dlouhodobé výkyvy počasí, například dlouhodobé sucho, dlouhodobé extrémně vysoké nebo nízké teploty apod.,		
Interviewer's instructions	POKYN: PŘEDLOŽTE DOTÁZANÉMU KARTU PO.109		
Value	Label	Cases	Percentage
0	naprosto žádná hrozba	6	0.6%
1		13	1.3%
2		36	3.5%
3		51	5.0%
4		65	6.3%
5		127	12.4%
6		98	9.6%
7		129	12.6%
8		196	19.1%
9		144	14.1%
10	naprosto zásadní hrozba	149	14.6%
99	NEVÍ	10	1.0%
97	ODMÍTĚL ODPOVĚDĚT	0	
98	BEZ ODPOVĚDI	0	
Warning: these figures indicate the number of cases found in the data file. They cannot be interpreted as summary statistics of the population of interest.			
# PO.109D: PO.109d Hrozby – únik nebezpečných chemických či radioaktivních látek do prostředí			
Information	[Type= discrete] [Format=numeric] [Range= 0-99] [Missing=*/97/98]		
Statistics [NW/ W]	[Valid=1024 /-] [Invalid=0 /-]		
Pre-question	Teď se budeme věnovat němu jinému."		
Literal question	„Jak velkou hrozbu podle Vás v současné době představují v České republice následující skutečnosti? Použijte rozmezí od 0 do 10, kde 0 znamená NAPROSTO ŽÁDNOU HROZBU a 10 NAPROSTO ZÁSADNÍ HROZBU. d) únik nebezpečných chemických či radioaktivních látek do prostředí,		
Interviewer's instructions	POKYN: PŘEDLOŽTE DOTÁZANÉMU KARTU PO.109		
Value	Label	Cases	Percentage
0	naprosto žádná hrozba	30	2.9%
1		52	5.1%
2		103	10.1%
3		138	13.5%
4		127	12.4%
5		158	15.4%
6		110	10.7%
7		75	7.3%
8		86	8.4%
9		56	5.5%
10	naprosto zásadní hrozba	52	5.1%
99	NEVÍ	37	3.6%
97	ODMÍTĚL ODPOVĚDĚT	0	
98	BEZ ODPOVĚDI	0	
Warning: these figures indicate the number of cases found in the data file. They cannot be interpreted as summary statistics of the population of interest.			

# PO.109E: PO.109e Hrozby – dlouhodobý nedostatek potravin #i pitné vody			
Information	[Type= discrete] [Format=numeric] [Range= 0-99] [Missing=*/97/98]		
Statistics [NW/ W]	[Valid=1024 /-] [Invalid=0 /-]		
Pre-question	Te# se budeme v#novat n##emu jinému."		
Literal question	„Jak velkou hrozbu podle Vás v sou#asné dob# p#edstavují v #eské republice následující skute#nosti? Použijte rozmezí od 0 do 10, kde 0 znamená NAPROSTO ŽÁDNOU HROZBU a 10 NAPROSTO ZÁSADNÍ HROZBU. e) dlouhodobý nedostatek potravin #i pitné vody		
Interviewer's instructions	POKYN: P#EDLOŽTE DOTÁZANÉMU KARTU PO.109		
Value	Label	Cases	Percentage
0	naprosto žádná hrozba	52	5.1%
1		78	7.6%
2		122	11.9%
3		125	12.2%
4		106	10.4%
5		131	12.8%
6		93	9.1%
7		79	7.7%
8		100	9.8%
9		44	4.3%
10	naprosto zásadní hrozba	73	7.1%
99	NEVÍ	21	2.1%
97	ODMÍTL ODPOV#D#T	0	
98	BEZ ODPOV#DI	0	
Warning: these figures indicate the number of cases found in the data file. They cannot be interpreted as summary statistics of the population of interest.			
# PO.109F: PO.109f Hrozby – rozsáhlý a dlouhodobý výpadek dodávek elektrické energie			
Information	[Type= discrete] [Format=numeric] [Range= 0-99] [Missing=*/97/98]		
Statistics [NW/ W]	[Valid=1024 /-] [Invalid=0 /-]		
Pre-question	Te# se budeme v#novat n##emu jinému."		
Literal question	„Jak velkou hrozbu podle Vás v sou#asné dob# p#edstavují v #eské republice následující skute#nosti? Použijte rozmezí od 0 do 10, kde 0 znamená NAPROSTO ŽÁDNOU HROZBU a 10 NAPROSTO ZÁSADNÍ HROZBU. f) rozsáhlý a dlouhodobý výpadek dodávek elektrické energie,		
Interviewer's instructions	POKYN: P#EDLOŽTE DOTÁZANÉMU KARTU PO.109		
Value	Label	Cases	Percentage
0	naprosto žádná hrozba	48	4.7%
1		87	8.5%
2		140	13.7%
3		139	13.6%
4		117	11.4%
5		129	12.6%
6		91	8.9%
7		74	7.2%
8		74	7.2%
9		32	3.1%
10	naprosto zásadní hrozba	50	4.9%
99	NEVÍ	43	4.2%
97	ODMÍTL ODPOV#D#T	0	

# PO.109F: PO.109f Hrozby – rozsáhlý a dlouhodobý výpadek dodávek elektrické energie			
Value	Label	Cases	Percentage
98	BEZ ODPOV#DI	0	
Warning: these figures indicate the number of cases found in the data file. They cannot be interpreted as summary statistics of the population of interest.			
# PO.109G: PO.109g Hrozby – dlouhodobý nedostatek ropy #i plynu			
Information	[Type= discrete] [Format=numeric] [Range= 0-99] [Missing=* /97/98]		
Statistics [NW/ W]	[Valid=1022 /-] [Invalid=2 /-]		
Pre-question	Te# se budeme v#novat n##emu jinému."		
Literal question	„Jak velkou hrozbu podle Vás v sou#asné dob# p#edstavují v #eské republice následující skute#nosti? Použijte rozmezí od 0 do 10, kde 0 znamená NAPROSTO ŽÁDNOU HROZBU a 10 NAPROSTO ZÁSADNÍ HROZBU. g) dlouhodobý nedostatek ropy #i plynu		
Interviewer's instructions	POKYN: P#EDLOŽTE DOTÁZANÉMU KARTU PO.109		
Value	Label	Cases	Percentage
0	naprosto žádná hrozba	31	<div></div> 3.0%
1		57	<div></div> 5.6%
2		124	<div></div> 12.1%
3		147	<div></div> 14.4%
4		99	<div></div> 9.7%
5		169	<div></div> 16.5%
6		107	<div></div> 10.5%
7		84	<div></div> 8.2%
8		77	<div></div> 7.5%
9		40	<div></div> 3.9%
10	naprosto zásadní hrozba	42	<div></div> 4.1%
99	NEVÍ	45	<div></div> 4.4%
97	ODMÍTL ODPOV#D#T	2	
98	BEZ ODPOV#DI	0	
Warning: these figures indicate the number of cases found in the data file. They cannot be interpreted as summary statistics of the population of interest.			
# PO.109H: PO.109h Hrozby – dlouhodobý výpadek internetu, mobilních sítí nebo telefonu			
Information	[Type= discrete] [Format=numeric] [Range= 0-99] [Missing=* /97/98]		
Statistics [NW/ W]	[Valid=1023 /-] [Invalid=1 /-]		
Pre-question	Te# se budeme v#novat n##emu jinému."		
Literal question	„Jak velkou hrozbu podle Vás v sou#asné dob# p#edstavují v #eské republice následující skute#nosti? Použijte rozmezí od 0 do 10, kde 0 znamená NAPROSTO ŽÁDNOU HROZBU a 10 NAPROSTO ZÁSADNÍ HROZBU. h) dlouhodobý výpadek internetu, mobilních sítí nebo telefonu		
Interviewer's instructions	POKYN: P#EDLOŽTE DOTÁZANÉMU KARTU PO.109		
Value	Label	Cases	Percentage
0	naprosto žádná hrozba	65	<div></div> 6.4%
1		70	<div></div> 6.8%
2		126	<div></div> 12.3%
3		141	<div></div> 13.8%
4		96	<div></div> 9.4%
5		161	<div></div> 15.7%
6		84	<div></div> 8.2%
7		90	<div></div> 8.8%
8		55	<div></div> 5.4%

# PO.109H: PO.109h Hrozby – dlouhodobý výpadek internetu, mobilních sítí nebo telefonu			
Value	Label	Cases	Percentage
9		36	<div><div></div></div> 3.5%
10	naprosto zásadní hrozba	31	<div><div></div></div> 3.0%
99	NEVÍ	68	<div><div></div></div> 6.6%
97	ODMÍTL ODPOV#D#T	1	
98	BEZ ODPOV#DI	0	
Warning: these figures indicate the number of cases found in the data file. They cannot be interpreted as summary statistics of the population of interest.			
# PO.109I: PO.109i Hrozby – kybernetický, počítačový útok			
Information	[Type= discrete] [Format=numeric] [Range= 0-99] [Missing=*/97/98]		
Statistics [NW/ W]	[Valid=1023 /-] [Invalid=1 /-]		
Pre-question	Te# se budeme v#novat n##emu jinému."		
Literal question	„Jak velkou hrozbu podle Vás v sou#asné dob# p#edstavují v #eské republice následující skute#nosti? Použijte rozmezí od 0 do 10, kde 0 znamená NAPROSTO ŽÁDNOU HROZBU a 10 NAPROSTO ZÁSADNÍ HROZBU. i) kybernetický, počítačový útok		
Interviewer's instructions	POKYN: P#EDLOŽTE DOTÁZANÉMU KARTU PO.109		
Value	Label	Cases	Percentage
0	naprosto žádná hrozba	36	<div><div></div></div> 3.5%
1		40	<div><div></div></div> 3.9%
2		79	<div><div></div></div> 7.7%
3		135	<div><div></div></div> 13.2%
4		98	<div><div></div></div> 9.6%
5		156	<div><div></div></div> 15.2%
6		97	<div><div></div></div> 9.5%
7		105	<div><div></div></div> 10.3%
8		92	<div><div></div></div> 9.0%
9		65	<div><div></div></div> 6.4%
10	naprosto zásadní hrozba	48	<div><div></div></div> 4.7%
99	NEVÍ	72	<div><div></div></div> 7.0%
97	ODMÍTL ODPOV#D#T	1	
98	BEZ ODPOV#DI	0	
Warning: these figures indicate the number of cases found in the data file. They cannot be interpreted as summary statistics of the population of interest.			
# PO.109J: PO.109j Hrozby – teroristický útok			
Information	[Type= discrete] [Format=numeric] [Range= 0-99] [Missing=*/97/98]		
Statistics [NW/ W]	[Valid=1024 /-] [Invalid=0 /-]		
Pre-question	Te# se budeme v#novat n##emu jinému."		
Literal question	„Jak velkou hrozbu podle Vás v sou#asné dob# p#edstavují v #eské republice následující skute#nosti? Použijte rozmezí od 0 do 10, kde 0 znamená NAPROSTO ŽÁDNOU HROZBU a 10 NAPROSTO ZÁSADNÍ HROZBU. j) teroristický útok na míst# s vysokým po#tem osob		
Interviewer's instructions	POKYN: P#EDLOŽTE DOTÁZANÉMU KARTU PO.109		
Value	Label	Cases	Percentage
0	naprosto žádná hrozba	38	<div><div></div></div> 3.7%
1		44	<div><div></div></div> 4.3%
2		89	<div><div></div></div> 8.7%
3		114	<div><div></div></div> 11.1%
4		105	<div><div></div></div> 10.3%



# PO.109J: PO.109j Hrozby – teroristický útok			
Value	Label	Cases	Percentage
5		147	14.4%
6		105	10.3%
7		109	10.6%
8		86	8.4%
9		66	6.4%
10	naprosto zásadní hrozba	93	9.1%
99	NEVÍ	28	2.7%
97	ODMÍTĚL ODPOVĚD#T	0	
98	BEZ ODPOVĚDI	0	
Warning: these figures indicate the number of cases found in the data file. They cannot be interpreted as summary statistics of the population of interest.			
# PO.109K: PO.109k Hrozby – válečný konflikt			
Information	[Type= discrete] [Format=numeric] [Range= 0-99] [Missing=*/97/98]		
Statistics [NW/ W]	[Valid=1024 /-] [Invalid=0 /-]		
Pre-question	Te# se budeme v#novat n##emu jinému."		
Literal question	„Jak velkou hrozbu podle Vás v současné době představují v České republice následující skutečnosti? Použijte rozmezí od 0 do 10, kde 0 znamená NAPROSTO ŽÁDNOU HROZBU a 10 NAPROSTO ZÁSADNÍ HROZBU. k) válečný konflikt		
Interviewer's instructions	POKYN: P#EDLOŽTE DOTÁZANÉMU KARTU PO.109		
Value	Label	Cases	Percentage
0	naprosto žádná hrozba	79	7.7%
1		136	13.3%
2		134	13.1%
3		120	11.7%
4		95	9.3%
5		140	13.7%
6		72	7.0%
7		54	5.3%
8		56	5.5%
9		34	3.3%
10	naprosto zásadní hrozba	66	6.4%
99	NEVÍ	38	3.7%
97	ODMÍTĚL ODPOVĚD#T	0	
98	BEZ ODPOVĚDI	0	
Warning: these figures indicate the number of cases found in the data file. They cannot be interpreted as summary statistics of the population of interest.			
# PO.109L: PO.109l Hrozby – rabování a výtržnosti			
Information	[Type= discrete] [Format=numeric] [Range= 0-99] [Missing=*/97/98]		
Statistics [NW/ W]	[Valid=1024 /-] [Invalid=0 /-]		
Pre-question	Te# se budeme v#novat n##emu jinému."		
Literal question	„Jak velkou hrozbu podle Vás v současné době představují v České republice následující skutečnosti? Použijte rozmezí od 0 do 10, kde 0 znamená NAPROSTO ŽÁDNOU HROZBU a 10 NAPROSTO ZÁSADNÍ HROZBU. l) rabování a výtržnosti		
Interviewer's instructions	POKYN: P#EDLOŽTE DOTÁZANÉMU KARTU PO.109		
Value	Label	Cases	Percentage
0	naprosto žádná hrozba	68	6.6%

# PO.109L: PO.109l Hrozby – rabování a výtržnosti			
Value	Label	Cases	Percentage
1		100	<div><div></div></div> 9.8%
2		142	<div><div></div></div> 13.9%
3		124	<div><div></div></div> 12.1%
4		105	<div><div></div></div> 10.3%
5		136	<div><div></div></div> 13.3%
6		109	<div><div></div></div> 10.6%
7		66	<div><div></div></div> 6.4%
8		68	<div><div></div></div> 6.6%
9		41	<div><div></div></div> 4.0%
10	naprosto zásadní hrozba	39	<div><div></div></div> 3.8%
99	NEVÍ	26	<div><div></div></div> 2.5%
97	ODMÍTL ODPOV#D#T	0	
98	BEZ ODPOV#DI	0	
Warning: these figures indicate the number of cases found in the data file. They cannot be interpreted as summary statistics of the population of interest.			
# PO.109M: PO.109m Hrozby – masová migrace			
Information	[Type= discrete] [Format=numeric] [Range= 0-99] [Missing=*/97/98]		
Statistics [NW/ W]	[Valid=1024 /-] [Invalid=0 /-]		
Pre-question	Te# se budeme v#novat n##emu jinému."		
Literal question	„Jak velkou hrozbu podle Vás v sou#asné dob# p#edstavují v #eské republice následující skute#nosti? Použijte rozmezí od 0 do 10, kde 0 znamená NAPROSTO ŽÁDNOU HROZBU a 10 NAPROSTO ZÁSADNÍ HROZBU. m) masová migrace		
Interviewer's instructions	POKYN: P#EDLOŽTE DOTÁZANÉMU KARTU PO.109		
Value	Label	Cases	Percentage
0	naprosto žádná hrozba	44	<div><div></div></div> 4.3%
1		57	<div><div></div></div> 5.6%
2		116	<div><div></div></div> 11.3%
3		118	<div><div></div></div> 11.5%
4		95	<div><div></div></div> 9.3%
5		131	<div><div></div></div> 12.8%
6		91	<div><div></div></div> 8.9%
7		101	<div><div></div></div> 9.9%
8		93	<div><div></div></div> 9.1%
9		67	<div><div></div></div> 6.5%
10	naprosto zásadní hrozba	83	<div><div></div></div> 8.1%
99	NEVÍ	28	<div><div></div></div> 2.7%
97	ODMÍTL ODPOV#D#T	0	
98	BEZ ODPOV#DI	0	
Warning: these figures indicate the number of cases found in the data file. They cannot be interpreted as summary statistics of the population of interest.			
# PO.109N: PO.109n Hrozby – stárnutí populace			
Information	[Type= discrete] [Format=numeric] [Range= 0-99] [Missing=*/97/98]		
Statistics [NW/ W]	[Valid=1024 /-] [Invalid=0 /-]		
Pre-question	Te# se budeme v#novat n##emu jinému."		
Literal question	„Jak velkou hrozbu podle Vás v sou#asné dob# p#edstavují v #eské republice následující skute#nosti? Použijte rozmezí od 0 do 10, kde 0 znamená NAPROSTO ŽÁDNOU HROZBU a 10 NAPROSTO ZÁSADNÍ HROZBU. n) stárnutí populace		

# PO.109N: PO.109n Hrozby – stárnutí populace			
Interviewer's instructions		POKYN: P#EDLOŽTE DOTÁZANÉMU KARTU PO.109	
Value	Label	Cases	Percentage
0	naprosto žádná hrozba	12	1.2%
1		15	1.5%
2		38	3.7%
3		49	4.8%
4		56	5.5%
5		153	14.9%
6		139	13.6%
7		117	11.4%
8		163	15.9%
9		144	14.1%
10	naprosto zásadní hrozba	123	12.0%
99	NEVÍ	15	1.5%
97	ODMÍTÍL ODPOV#D#T	0	
98	BEZ ODPOV#DI	0	
Warning: these figures indicate the number of cases found in the data file. They cannot be interpreted as summary statistics of the population of interest.			

# PO.109O: PO.109o Hrozby – nárůst chudoby			
Information	[Type= discrete] [Format=numeric] [Range= 0-99] [Missing=*/97/98]		
Statistics [NW/ W]	[Valid=1024 /-] [Invalid=0 /-]		
Pre-question	Te# se budeme v#novat n##emu jinému."		
Literal question	„Jak velkou hrozbu podle Vás v současné době představují v České republice následující skutečnosti? Použijte rozmezí od 0 do 10, kde 0 znamená NAPROSTO ŽÁDNOU HROZBU a 10 NAPROSTO ZÁSADNÍ HROZBU. o) nárůst chudoby		
Interviewer's instructions	POKYN: P#EDLOŽTE DOTÁZANÉMU KARTU PO.109		
Value	Label	Cases	Percentage
0	naprosto žádná hrozba	15	<div><div></div></div> 1.5%
1		30	<div><div></div></div> 2.9%
2		63	<div><div></div></div> 6.2%
3		92	<div><div></div></div> 9.0%
4		84	<div><div></div></div> 8.2%
5		181	<div><div></div></div> 17.7%
6		156	<div><div></div></div> 15.2%
7		126	<div><div></div></div> 12.3%
8		117	<div><div></div></div> 11.4%
9		81	<div><div></div></div> 7.9%
10	naprosto zásadní hrozba	62	<div><div></div></div> 6.1%
99	NEVÍ	17	<div><div></div></div> 1.7%
97	ODMÍTĚL ODPOV#D#T	0	
98	BEZ ODPOV#DI	0	
Warning: these figures indicate the number of cases found in the data file. They cannot be interpreted as summary statistics of the population of interest.			
# PO.109P: PO.109p Hrozby – krach bankovního sektoru			
Information	[Type= discrete] [Format=numeric] [Range= 0-99] [Missing=*/97/98]		
Statistics [NW/ W]	[Valid=1023 /-] [Invalid=1 /-]		
Pre-question	Te# se budeme v#novat n##emu jinému."		
Literal question	„Jak velkou hrozbu podle Vás v současné době představují v České republice následující skutečnosti? Použijte rozmezí od 0 do 10, kde 0 znamená NAPROSTO ŽÁDNOU HROZBU a 10 NAPROSTO ZÁSADNÍ HROZBU. p) krach bankovního sektoru		
Interviewer's instructions	POKYN: P#EDLOŽTE DOTÁZANÉMU KARTU PO.109		
Value	Label	Cases	Percentage
0	naprosto žádná hrozba	68	<div><div></div></div> 6.6%
1		53	<div><div></div></div> 5.2%
2		109	<div><div></div></div> 10.7%
3		131	<div><div></div></div> 12.8%
4		86	<div><div></div></div> 8.4%
5		181	<div><div></div></div> 17.7%
6		111	<div><div></div></div> 10.9%
7		67	<div><div></div></div> 6.5%
8		53	<div><div></div></div> 5.2%
9		39	<div><div></div></div> 3.8%
10	naprosto zásadní hrozba	34	<div><div></div></div> 3.3%
99	NEVÍ	91	<div><div></div></div> 8.9%
97	ODMÍTĚL ODPOV#D#T	1	

# PO.109P: PO.109p Hrozby – krach bankovního sektoru			
Value	Label	Cases	Percentage
98	BEZ ODPOV#DI	0	
Warning: these figures indicate the number of cases found in the data file. They cannot be interpreted as summary statistics of the population of interest.			
# PO.109Q: PO.109q Hrozby – prohlubování ekonomických rozdíl# mezi skupinami obyvatel			
Information	[Type= discrete] [Format=numeric] [Range= 0-99] [Missing=* /97/98]		
Statistics [NW/ W]	[Valid=1024 /-] [Invalid=0 /-]		
Pre-question	Te# se budeme v#novat n##emu jinému."		
Literal question	„Jak velkou hrozbu podle Vás v sou#asné dob# p#edstavují v #eské republice následující skute#nosti? Použijte rozmezí od 0 do 10, kde 0 znamená NAPROSTO ŽÁDNOU HROZBU a 10 NAPROSTO ZÁSADNÍ HROZBU. q) prohlubování ekonomických rozdíl# mezi skupinami obyvatel.		
Interviewer's instructions	POKYN: P#EDLOŽTE DOTÁZANÉMU KARTU PO.109		
Value	Label	Cases	Percentage
0	naprosto žádná hrozba	14	<div><div></div></div> 1.4%
1		11	<div><div></div></div> 1.1%
2		42	<div><div></div></div> 4.1%
3		74	<div><div></div></div> 7.2%
4		80	<div><div></div></div> 7.8%
5		167	<div><div></div></div> 16.3%
6		132	<div><div></div></div> 12.9%
7		140	<div><div></div></div> 13.7%
8		139	<div><div></div></div> 13.6%
9		103	<div><div></div></div> 10.1%
10	naprosto zásadní hrozba	92	<div><div></div></div> 9.0%
99	NEVÍ	30	<div><div></div></div> 2.9%
97	ODMÍTL ODPOV#D#T	0	
98	BEZ ODPOV#DI	0	
Warning: these figures indicate the number of cases found in the data file. They cannot be interpreted as summary statistics of the population of interest.			
# PO.111A: PO.111a Hrozby – ší#ení konspira#ních teorií a dezinformací po internetu			
Information	[Type= discrete] [Format=numeric] [Range= 0-99] [Missing=* /97/98]		
Statistics [NW/ W]	[Valid=1023 /-] [Invalid=1 /-]		
Literal question	„Jak velkou hrozbu podle Vás v sou#asné dob# p#edstavují v #eské republice následující skute#nosti? Použijte rozmezí od 0 do 10, kde 0 znamená NAPROSTO ŽÁDNOU HROZBU a 10 NAPROSTO ZÁSADNÍ HROZBU. a) Ší#ení konspira#ních teorií a dezinformací po internetu		
Interviewer's instructions	POKYN: PONECHEJTE DOTÁZANÉMU KARTU PO.109		
Value	Label	Cases	Percentage
0	naprosto žádná hrozba	34	<div><div></div></div> 3.3%
1		42	<div><div></div></div> 4.1%
2		69	<div><div></div></div> 6.7%
3		102	<div><div></div></div> 10.0%
4		93	<div><div></div></div> 9.1%
5		129	<div><div></div></div> 12.6%
6		113	<div><div></div></div> 11.0%
7		129	<div><div></div></div> 12.6%
8		102	<div><div></div></div> 10.0%
9		73	<div><div></div></div> 7.1%

# PO.111A: PO.111a Hrozby – šíření konspiračních teorií a dezinformací po internetu			
Value	Label	Cases	Percentage
10	naprosto zásadní hrozba	50	<div><div></div></div> 4.9%
99	NEVÍ	87	<div><div></div></div> 8.5%
97	ODMÍTL ODPOV#D#T	0	
98	BEZ ODPOV#DI	1	
Warning: these figures indicate the number of cases found in the data file. They cannot be interpreted as summary statistics of the population of interest.			
# PO.111B: PO.111b Hrozby – manipulace s informacemi ve veřejnoprávních médiích (#T, #Ro)			
Information	[Type= discrete] [Format=numeric] [Range= 0-99] [Missing=*/97/98]		
Statistics [NW/ W]	[Valid=1023 /-] [Invalid=1 /-]		
Literal question	„Jak velkou hrozbu podle Vás v současné době představují v České republice následující skutečnosti? Použijte rozmezí od 0 do 10, kde 0 znamená NAPROSTO ŽÁDNOU HROZBU a 10 NAPROSTO ZÁSADNÍ HROZBU. b) manipulace s informacemi ve veřejnoprávních médiích, tedy v České televizi nebo Českém rozhlase		
Interviewer's instructions	POKYN: PONECHEJTE DOTÁZANÉMU KARTU PO.109		
Value	Label	Cases	Percentage
0	naprosto žádná hrozba	23	<div><div></div></div> 2.2%
1		29	<div><div></div></div> 2.8%
2		50	<div><div></div></div> 4.9%
3		88	<div><div></div></div> 8.6%
4		95	<div><div></div></div> 9.3%
5		152	<div><div></div></div> 14.9%
6		125	<div><div></div></div> 12.2%
7		120	<div><div></div></div> 11.7%
8		129	<div><div></div></div> 12.6%
9		83	<div><div></div></div> 8.1%
10	naprosto zásadní hrozba	71	<div><div></div></div> 6.9%
99	NEVÍ	58	<div><div></div></div> 5.7%
97	ODMÍTL ODPOV#D#T	0	
98	BEZ ODPOV#DI	1	
Warning: these figures indicate the number of cases found in the data file. They cannot be interpreted as summary statistics of the population of interest.			
# PO.111C: PO.111c Hrozby – manipulace s informacemi v soukromých médiích			
Information	[Type= discrete] [Format=numeric] [Range= 0-99] [Missing=*/97/98]		
Statistics [NW/ W]	[Valid=1023 /-] [Invalid=1 /-]		
Literal question	„Jak velkou hrozbu podle Vás v současné době představují v České republice následující skutečnosti? Použijte rozmezí od 0 do 10, kde 0 znamená NAPROSTO ŽÁDNOU HROZBU a 10 NAPROSTO ZÁSADNÍ HROZBU. c) manipulace s informacemi v soukromých médiích		
Interviewer's instructions	POKYN: PONECHEJTE DOTÁZANÉMU KARTU PO.109		
Value	Label	Cases	Percentage
0	naprosto žádná hrozba	21	<div><div></div></div> 2.1%
1		27	<div><div></div></div> 2.6%
2		44	<div><div></div></div> 4.3%
3		75	<div><div></div></div> 7.3%
4		67	<div><div></div></div> 6.5%
5		187	<div><div></div></div> 18.3%
6		126	<div><div></div></div> 12.3%
7		124	<div><div></div></div> 12.1%

# PO.111C: PO.111c Hrozby – manipulace s informacemi v soukromých médiích			
Value	Label	Cases	Percentage
8		120	<div><div></div></div> 11.7%
9		104	<div><div></div></div> 10.2%
10	naprosto zásadní hrozba	57	<div><div></div></div> 5.6%
99	NEVÍ	71	<div><div></div></div> 6.9%
97	ODMÍTL ODPOV#D#T	0	
98	BEZ ODPOV#DI	1	
Warning: these figures indicate the number of cases found in the data file. They cannot be interpreted as summary statistics of the population of interest.			
# PO.111D: PO.111d Hrozby – prohlubování názorových rozdíl# mezi skupinami obyvatel			
Information	[Type= discrete] [Format=numeric] [Range= 0-99] [Missing=*/97/98]		
Statistics [NW/ W]	[Valid=1023 /-] [Invalid=1 /-]		
Literal question	„Jak velkou hrozbu podle Vás v sou#asné dob# p#edstavují v #eské republice následující skute#nosti? Použijte rozmezí od 0 do 10, kde 0 znamená NAPROSTO ŽÁDNOU HROZBU a 10 NAPROSTO ZÁSADNÍ HROZBU. d) prohlubování názorových rozdíl# mezi skupinami obyvatel		
Interviewer's instructions	POKYN: PONECHEJTE DOTÁZANÉMU KARTU PO.109		
Value	Label	Cases	Percentage
0	naprosto žádná hrozba	15	<div><div></div></div> 1.5%
1		10	<div><div></div></div> 1.0%
2		43	<div><div></div></div> 4.2%
3		85	<div><div></div></div> 8.3%
4		99	<div><div></div></div> 9.7%
5		195	<div><div></div></div> 19.1%
6		151	<div><div></div></div> 14.8%
7		129	<div><div></div></div> 12.6%
8		143	<div><div></div></div> 14.0%
9		63	<div><div></div></div> 6.2%
10	naprosto zásadní hrozba	49	<div><div></div></div> 4.8%
99	NEVÍ	41	<div><div></div></div> 4.0%
97	ODMÍTL ODPOV#D#T	0	
98	BEZ ODPOV#DI	1	
Warning: these figures indicate the number of cases found in the data file. They cannot be interpreted as summary statistics of the population of interest.			
# PO.111E: PO.111e Hrozby - uchvácení státní moci ze strany úzké skupiny osob			
Information	[Type= discrete] [Format=numeric] [Range= 0-99] [Missing=*/97/98]		
Statistics [NW/ W]	[Valid=1023 /-] [Invalid=1 /-]		
Literal question	„Jak velkou hrozbu podle Vás v sou#asné dob# p#edstavují v #eské republice následující skute#nosti? Použijte rozmezí od 0 do 10, kde 0 znamená NAPROSTO ŽÁDNOU HROZBU a 10 NAPROSTO ZÁSADNÍ HROZBU. e) uchvácení státní moci ze strany úzké skupiny osob		
Interviewer's instructions	POKYN: PONECHEJTE DOTÁZANÉMU KARTU PO.109		
Value	Label	Cases	Percentage
0	naprosto žádná hrozba	50	<div><div></div></div> 4.9%
1		64	<div><div></div></div> 6.3%
2		88	<div><div></div></div> 8.6%
3		104	<div><div></div></div> 10.2%
4		92	<div><div></div></div> 9.0%
5		159	<div><div></div></div> 15.5%

# PO.111E: PO.111e Hrozby - uchvácení státní moci ze strany úzké skupiny osob			
Value	Label	Cases	Percentage
6		88	<div></div> 8.6%
7		97	<div></div> 9.5%
8		92	<div></div> 9.0%
9		52	<div></div> 5.1%
10	naprosto zásadní hrozba	46	<div></div> 4.5%
99	NEVÍ	91	<div></div> 8.9%
97	ODMÍTL ODPOV#D#T	0	
98	BEZ ODPOV#DI	1	
Warning: these figures indicate the number of cases found in the data file. They cannot be interpreted as summary statistics of the population of interest.			
# PO.111F: PO.111f Hrozby – ú#ast extremistických politických stran ve vlád#			
Information	[Type= discrete] [Format=numeric] [Range= 0-99] [Missing=*/97/98]		
Statistics [NW/ W]	[Valid=1022 /-] [Invalid=2 /-]		
Literal question	„Jak velkou hrozbu podle Vás v sou#asně dob# p#edstavují v #eské republice následující skute#nosti? Použijte rozmezí od 0 do 10, kde 0 znamená NAPROSTO ŽÁDNOU HROZBU a 10 NAPROSTO ZÁSADNÍ HROZBU. f) ú#ast extremistických politických stran ve vlád#		
Interviewer's instructions	POKYN: PONECHEJTE DOTÁZANÉMU KARTU PO.109		
Value	Label	Cases	Percentage
0	naprosto žádná hrozba	50	<div></div> 4.9%
1		38	<div></div> 3.7%
2		85	<div></div> 8.3%
3		112	<div></div> 11.0%
4		107	<div></div> 10.5%
5		146	<div></div> 14.3%
6		112	<div></div> 11.0%
7		98	<div></div> 9.6%
8		91	<div></div> 8.9%
9		66	<div></div> 6.5%
10	naprosto zásadní hrozba	45	<div></div> 4.4%
99	NEVÍ	72	<div></div> 7.0%
97	ODMÍTL ODPOV#D#T	1	
98	BEZ ODPOV#DI	1	
Warning: these figures indicate the number of cases found in the data file. They cannot be interpreted as summary statistics of the population of interest.			
# PO.111G: PO.111g Hrozby – ú#ast politických stran prosazujících zájmy nep#átelského státu ve vlád#			
Information	[Type= discrete] [Format=numeric] [Range= 0-99] [Missing=*/97/98]		
Statistics [NW/ W]	[Valid=1022 /-] [Invalid=2 /-]		
Literal question	„Jak velkou hrozbu podle Vás v sou#asně dob# p#edstavují v #eské republice následující skute#nosti? Použijte rozmezí od 0 do 10, kde 0 znamená NAPROSTO ŽÁDNOU HROZBU a 10 NAPROSTO ZÁSADNÍ HROZBU. g) ú#ast politických stran prosazujících zájmy nep#átelského státu ve vlád#,		
Interviewer's instructions	POKYN: PONECHEJTE DOTÁZANÉMU KARTU PO.109		
Value	Label	Cases	Percentage
0	naprosto žádná hrozba	52	<div></div> 5.1%
1		64	<div></div> 6.3%
2		87	<div></div> 8.5%
3		107	<div></div> 10.5%



### # PO.111G: PO.111g Hrozby – účast politických stran prosazujících zájmy nepřátelského státu ve vládě

Value	Label	Cases	Percentage
4		97	9.5%
5		150	14.7%
6		100	9.8%
7		96	9.4%
8		76	7.4%
9		50	4.9%
10	naprosto zásadní hrozba	41	4.0%
99	NEVÍ	102	10.0%
97	ODMÍTL ODPOVĚDĚT	1	
98	BEZ ODPOVĚDI	1	

Warning: these figures indicate the number of cases found in the data file. They cannot be interpreted as summary statistics of the population of interest.

### # PO.111H: PO.111h Hrozby - energetická a jiná hospodářská závislost na nepřátelském státu

<b>Information</b>	[Type= discrete] [Format=numeric] [Range= 0-99] [Missing=*/97/98]
<b>Statistics [NW/ W]</b>	[Valid=1022 /-] [Invalid=2 /-]
<b>Literal question</b>	„Jak velkou hrozbu podle Vás v současné době představují v České republice následující skutečnosti? Použijte rozmezí od 0 do 10, kde 0 znamená NAPROSTO ŽÁDNOU HROZBU a 10 NAPROSTO ZÁSADNÍ HROZBU. h) energetická a jiná hospodářská závislost na nepřátelském státu
<b>Interviewer's instructions</b>	POKYN: PONECHEJTE DOTÁZANÉMU KARTU PO.109

Value	Label	Cases	Percentage
0	naprosto žádná hrozba	42	4.1%
1		51	5.0%
2		81	7.9%
3		125	12.2%
4		93	9.1%
5		174	17.0%
6		104	10.2%
7		83	8.1%
8		76	7.4%
9		53	5.2%
10	naprosto zásadní hrozba	47	4.6%
99	NEVÍ	93	9.1%
97	ODMÍTL ODPOVĚDĚT	1	
98	BEZ ODPOVĚDI	1	

Warning: these figures indicate the number of cases found in the data file. They cannot be interpreted as summary statistics of the population of interest.

### # PO.111I: PO.111i Hrozby – technologická závislost státu na nadnárodních společnostech jako jsou Huawei, Facebook, Google

<b>Information</b>	[Type= discrete] [Format=numeric] [Range= 0-99] [Missing=*/97/98]
<b>Statistics [NW/ W]</b>	[Valid=1021 /-] [Invalid=3 /-]
<b>Literal question</b>	„Jak velkou hrozbu podle Vás v současné době představují v České republice následující skutečnosti? Použijte rozmezí od 0 do 10, kde 0 znamená NAPROSTO ŽÁDNOU HROZBU a 10 NAPROSTO ZÁSADNÍ HROZBU. i) technologická závislost státu na nadnárodních společnostech jako jsou Huawei, Facebook, Google apod
<b>Interviewer's instructions</b>	POKYN: PONECHEJTE DOTÁZANÉMU KARTU PO.109

Value	Label	Cases	Percentage
0	naprosto žádná hrozba	32	3.1%

**# PO.111I: PO.111i Hrozby – technologická závislost státu na nadnárodních společnostech jako jsou Huawei, Facebook, Google**

Value	Label	Cases	Percentage
1		31	3.0%
2		66	6.5%
3		83	8.1%
4		99	9.7%
5		155	15.2%
6		109	10.7%
7		112	11.0%
8		100	9.8%
9		69	6.8%
10	naprosto zásadní hrozba	68	6.7%
99	NEVÍ	97	9.5%
97	ODMÍTĚL ODPOVĚD#T	2	
98	BEZ ODPOVĚDI	1	

Warning: these figures indicate the number of cases found in the data file. They cannot be interpreted as summary statistics of the population of interest.

**# PO.110A: PO.110a Připravenost #R - přírodní katastrofy**

<b>Information</b>	[Type= discrete] [Format=numeric] [Range= 0-99] [Missing=*/97/98]
<b>Statistics [NW/ W]</b>	[Valid=1024 /-] [Invalid=0 /-]
<b>Literal question</b>	„Do jaké míry jsme podle Vašeho názoru v České republice na následující skutečnosti připraveni? Použijte rozmezí od 0 do 10, kde 0 znamená NEJSME V ŽÁDNÉ PŘIPRAVENÍ a 10 JSME VÝBORNĚ PŘIPRAVENI. a) Přírodní katastrofy, např. povodeň, vlna smrti, rozsáhlé požáry atd.
<b>Interviewer's instructions</b>	POKYN: PŘEDLOŽTE DOTAZANÉMU KARTU PO.110

Value	Label	Cases	Percentage
0	nejsme v žádné připraveni	50	4.9%
1		63	6.2%
2		86	8.4%
3		109	10.6%
4		112	10.9%
5		208	20.3%
6		97	9.5%
7		124	12.1%
8		105	10.3%
9		31	3.0%
10	jsme výborně připraveni	18	1.8%
99	NEVÍ	21	2.1%
97	ODMÍTĚL ODPOVĚD#T	0	
98	BEZ ODPOVĚDI	0	

Warning: these figures indicate the number of cases found in the data file. They cannot be interpreted as summary statistics of the population of interest.

**# PO.110B: PO.110b Připravenost #R - epidemie**

<b>Information</b>	[Type= discrete] [Format=numeric] [Range= 0-99] [Missing=*/97/98]
<b>Statistics [NW/ W]</b>	[Valid=1024 /-] [Invalid=0 /-]
<b>Literal question</b>	„Do jaké míry jsme podle Vašeho názoru v České republice na následující skutečnosti připraveni? Použijte rozmezí od 0 do 10, kde 0 znamená NEJSME V ŽÁDNÉ PŘIPRAVENÍ a 10 JSME VÝBORNĚ PŘIPRAVENI. b) epidemie
<b>Interviewer's instructions</b>	POKYN: PŘEDLOŽTE DOTAZANÉMU KARTU PO.110

### # PO.110B: PO.110b P#ipravenost #R - epidemie

Value	Label	Cases	Percentage
0	nejsme v#bec p#ipraveni	56	5.5%
1		52	5.1%
2		88	8.6%
3		93	9.1%
4		116	11.3%
5		186	18.2%
6		98	9.6%
7		104	10.2%
8		97	9.5%
9		56	5.5%
10	jsme výborn# p#ipraveni	16	1.6%
99	NEVÍ	62	6.1%
97	ODMÍTL ODPOV#D#T	0	
98	BEZ ODPOV#DI	0	

Warning: these figures indicate the number of cases found in the data file. They cannot be interpreted as summary statistics of the population of interest.

### # PO.110C: PO.110c P#ipravenost #R - dlouhodobé výkyvy po#así

Information	[Type= discrete] [Format=numeric] [Range= 0-99] [Missing=*/97/98]
Statistics [NW/ W]	[Valid=1024 /-] [Invalid=0 /-]
Literal question	„Do jaké míry jsme podle Vašeho názoru v #eské republice na následující skute#nosti p#ipraveni? Použijte rozmezí od 0 do 10, kde 0 znamená NEJSME V#BEC P#IPRAVENI a 10 JSME VÝBORN# P#IPRAVENI. c) dlouhodobé výkyvy po#así, nap#. dlouhodobé sucho, dlouhodobé extrém# vysoké nebo nízké teploty apod.
Interviewer's instructions	POKYN: P#EDLOŽTE DOTÁZANÉMU KARTU PO.110

Value	Label	Cases	Percentage
0	nejsme v#bec p#ipraveni	87	8.5%
1		90	8.8%
2		129	12.6%
3		141	13.8%
4		126	12.3%
5		188	18.4%
6		93	9.1%
7		69	6.7%
8		48	4.7%
9		19	1.9%
10	jsme výborn# p#ipraveni	10	1.0%
99	NEVÍ	24	2.3%
97	ODMÍTL ODPOV#D#T	0	
98	BEZ ODPOV#DI	0	

Warning: these figures indicate the number of cases found in the data file. They cannot be interpreted as summary statistics of the population of interest.

### # PO.110D: PO.110d P#ipravenost #R - únik nebezpe#ných chemických #i radioaktivních látek do prost#edí

Information	[Type= discrete] [Format=numeric] [Range= 0-99] [Missing=*/97/98]
Statistics [NW/ W]	[Valid=1024 /-] [Invalid=0 /-]
Literal question	„Do jaké míry jsme podle Vašeho názoru v #eské republice na následující skute#nosti p#ipraveni? Použijte rozmezí od 0 do 10, kde 0 znamená NEJSME V#BEC P#IPRAVENI a 10 JSME VÝBORN# P#IPRAVENI. d) únik nebezpe#ných chemických #i radioaktivních látek do prost#edí

# PO.110D: PO.110d P#ipravenost #R - únik nebezpečných chemických #i radioaktivních látek do prostředí			
Interviewer's instructions		POKYN: P#EDLOŽTE DOTÁZANÉMU KARTU PO.110	
Value	Label	Cases	Percentage
0	nejíme v#bec p#ipraveni	54	<div><div></div></div> 5.3%
1		59	<div><div></div></div> 5.8%
2		91	<div><div></div></div> 8.9%
3		118	<div><div></div></div> 11.5%
4		111	<div><div></div></div> 10.8%
5		175	<div><div></div></div> 17.1%
6		94	<div><div></div></div> 9.2%
7		101	<div><div></div></div> 9.9%
8		82	<div><div></div></div> 8.0%
9		44	<div><div></div></div> 4.3%
10	jsme výborn# p#ipraveni	25	<div><div></div></div> 2.4%
99	NEVÍ	70	<div><div></div></div> 6.8%
97	ODMÍTL ODPOV#D#T	0	
98	BEZ ODPOV#DI	0	
Warning: these figures indicate the number of cases found in the data file. They cannot be interpreted as summary statistics of the population of interest.			
# PO.110E: PO.110e P#ipravenost #R - dlouhodobý nedostatek potravin #i pitné vody			
Information		[Type= discrete] [Format=numeric] [Range= 0-99] [Missing=*/97/98]	
Statistics [NW/ W]		[Valid=1024 /-] [Invalid=0 /-]	
Literal question		„Do jaké míry jsme podle Vašeho názoru v #eské republice na následující skute#nosti p#ipraveni? Použijte rozmezí od 0 do 10, kde 0 znamená NEJSME V#BEC P#IPRAVENI a 10 JSME VÝBORN# P#IPRAVENI. e) dlouhodobý nedostatek potravin #i pitné vody	
Interviewer's instructions		POKYN: P#EDLOŽTE DOTÁZANÉMU KARTU PO.110	
Value	Label	Cases	Percentage
0	nejíme v#bec p#ipraveni	71	<div><div></div></div> 6.9%
1		55	<div><div></div></div> 5.4%
2		92	<div><div></div></div> 9.0%
3		134	<div><div></div></div> 13.1%
4		123	<div><div></div></div> 12.0%
5		176	<div><div></div></div> 17.2%
6		104	<div><div></div></div> 10.2%
7		74	<div><div></div></div> 7.2%
8		79	<div><div></div></div> 7.7%
9		43	<div><div></div></div> 4.2%
10	jsme výborn# p#ipraveni	17	<div><div></div></div> 1.7%
99	NEVÍ	56	<div><div></div></div> 5.5%
97	ODMÍTL ODPOV#D#T	0	
98	BEZ ODPOV#DI	0	
Warning: these figures indicate the number of cases found in the data file. They cannot be interpreted as summary statistics of the population of interest.			
# PO.110F: PO.110f P#ipravenost #R - rozsáhlý a dlouhodobý výpadek dodávek elektrické energie			
Information		[Type= discrete] [Format=numeric] [Range= 0-99] [Missing=*/97/98]	
Statistics [NW/ W]		[Valid=1024 /-] [Invalid=0 /-]	
Literal question		„Do jaké míry jsme podle Vašeho názoru v #eské republice na následující skute#nosti p#ipraveni? Použijte rozmezí od 0 do 10, kde 0 znamená NEJSME V#BEC P#IPRAVENI a 10 JSME VÝBORN# P#IPRAVENI.	

# PO.110F: PO.110f P#ipravenost #R - rozsáhlý a dlouhodobý výpadek dodávek elektrické energie			
		f) rozsáhlý a dlouhodobý výpadek dodávek elektrické energie	
Interviewer's instructions		POKYN: P#EDLOŽTE DOTÁZANÉMU KARTU PO.110	
Value	Label	Cases	Percentage
0	nejsme v#bec p#ipraveni	68	<div><div></div></div> 6.6%
1		53	<div><div></div></div> 5.2%
2		73	<div><div></div></div> 7.1%
3		141	<div><div></div></div> 13.8%
4		111	<div><div></div></div> 10.8%
5		206	<div><div></div></div> 20.1%
6		98	<div><div></div></div> 9.6%
7		79	<div><div></div></div> 7.7%
8		70	<div><div></div></div> 6.8%
9		38	<div><div></div></div> 3.7%
10	jsme výborn# p#ipraveni	22	<div><div></div></div> 2.1%
99	NEVÍ	65	<div><div></div></div> 6.3%
97	ODMÍTL ODPOV#D#T	0	
98	BEZ ODPOV#DI	0	
Warning: these figures indicate the number of cases found in the data file. They cannot be interpreted as summary statistics of the population of interest.			
# PO.110G: PO.110g P#ipravenost #R - dlouhodobý nedostatek ropy #i plynu			
Information		[Type= discrete] [Format=numeric] [Range= 0-99] [Missing=*/97/98]	
Statistics [NW/ W]		[Valid=1022 /-] [Invalid=2 /-]	
Literal question		„Do jaké míry jsme podle Vašeho názoru v #eské republice na následující skute#nosti p#ipraveni? Použijte rozmezí od 0 do 10, kde 0 znamená NEJSME V#BEC P#IPRAVENI a 10 JSME VÝBORN# P#IPRAVENI. g) dlouhodobý nedostatek ropy #i plynu	
Interviewer's instructions		POKYN: P#EDLOŽTE DOTÁZANÉMU KARTU PO.110	
Value	Label	Cases	Percentage
0	nejsme v#bec p#ipraveni	53	<div><div></div></div> 5.2%
1		61	<div><div></div></div> 6.0%
2		88	<div><div></div></div> 8.6%
3		124	<div><div></div></div> 12.1%
4		123	<div><div></div></div> 12.0%
5		206	<div><div></div></div> 20.2%
6		100	<div><div></div></div> 9.8%
7		78	<div><div></div></div> 7.6%
8		72	<div><div></div></div> 7.0%
9		31	<div><div></div></div> 3.0%
10	jsme výborn# p#ipraveni	15	<div><div></div></div> 1.5%
99	NEVÍ	71	<div><div></div></div> 6.9%
97	ODMÍTL ODPOV#D#T	2	
98	BEZ ODPOV#DI	0	
Warning: these figures indicate the number of cases found in the data file. They cannot be interpreted as summary statistics of the population of interest.			
# PO.110H: PO.110h P#ipravenost #R - dlouhodobý výpadek internetu, mobilních sítí nebo telefonu			
Information		[Type= discrete] [Format=numeric] [Range= 0-99] [Missing=*/97/98]	
Statistics [NW/ W]		[Valid=1023 /-] [Invalid=1 /-]	

# PO.110H: PO.110h P#ipravenost #R - dlouhodobý výpadek internetu, mobilních sítí nebo telefonu			
Literal question	„Do jaké míry jsme podle Vašeho názoru v České republice na následující skutečnosti připraveni? Použijte rozmezí od 0 do 10, kde 0 znamená NEJSME V#BEC P#IPRAVENI a 10 JSME VÝBORN# P#IPRAVENI. h) dlouhodobý výpadek internetu, mobilních sítí nebo telefonu		
Interviewer's instructions	POKYN: P#EDLOŽTE DOTÁZANÉMU KARTU PO.110		
Value	Label	Cases	Percentage
0	nejsme v#bec p#ipraveni	62	<div><div></div></div> 6.1%
1		48	<div><div></div></div> 4.7%
2		107	<div><div></div></div> 10.5%
3		116	<div><div></div></div> 11.3%
4		121	<div><div></div></div> 11.8%
5		187	<div><div></div></div> 18.3%
6		80	<div><div></div></div> 7.8%
7		73	<div><div></div></div> 7.1%
8		54	<div><div></div></div> 5.3%
9		26	<div><div></div></div> 2.5%
10	jsme výborn# p#ipraveni	20	<div><div></div></div> 2.0%
99	NEVÍ	129	<div><div></div></div> 12.6%
97	ODMÍTL ODPOV#D#T	1	
98	BEZ ODPOV#DI	0	
Warning: these figures indicate the number of cases found in the data file. They cannot be interpreted as summary statistics of the population of interest.			
# PO.110I: PO.110i P#ipravenost #R - kybernetický, počítačový útok			
Information	[Type= discrete] [Format=numeric] [Range= 0-99] [Missing=*97/98]		
Statistics [NW/ W]	[Valid=1023 /-] [Invalid=1 /-]		
Literal question	„Do jaké míry jsme podle Vašeho názoru v České republice na následující skutečnosti připraveni? Použijte rozmezí od 0 do 10, kde 0 znamená NEJSME V#BEC P#IPRAVENI a 10 JSME VÝBORN# P#IPRAVENI. i) kybernetický, počítačový útok		
Interviewer's instructions	POKYN: P#EDLOŽTE DOTÁZANÉMU KARTU PO.110		
Value	Label	Cases	Percentage
0	nejsme v#bec p#ipraveni	55	<div><div></div></div> 5.4%
1		62	<div><div></div></div> 6.1%
2		81	<div><div></div></div> 7.9%
3		119	<div><div></div></div> 11.6%
4		106	<div><div></div></div> 10.4%
5		182	<div><div></div></div> 17.8%
6		101	<div><div></div></div> 9.9%
7		60	<div><div></div></div> 5.9%
8		65	<div><div></div></div> 6.4%
9		35	<div><div></div></div> 3.4%
10	jsme výborn# p#ipraveni	13	<div><div></div></div> 1.3%
99	NEVÍ	144	<div><div></div></div> 14.1%
97	ODMÍTL ODPOV#D#T	1	
98	BEZ ODPOV#DI	0	
Warning: these figures indicate the number of cases found in the data file. They cannot be interpreted as summary statistics of the population of interest.			
# PO.110J: PO.110j P#ipravenost #R – teroristický útok			
Information	[Type= discrete] [Format=numeric] [Range= 0-99] [Missing=*97/98]		

# PO.110J: PO.110j P#ipravenost #R – teroristický útok			
Statistics [NW/ W]	[Valid=1024 /-] [Invalid=0 /-]		
Literal question	„Do jaké míry jsme podle Vašeho názoru v České republice na následující skutečnosti připraveni? Použijte rozmezí od 0 do 10, kde 0 znamená NEJSME V#BEC P#IPRAVENÍ a 10 JSME VÝBORN# P#IPRAVENÍ. j) teroristický útok na místě s vysokým počtem osob		
Interviewer's instructions	POKYN: P#EDLOŽTE DOTÁZANÉMU KARTU PO.110		
Value	Label	Cases	Percentage
0	nejsme v#bec p#ipraveni	95	<div></div> 9.3%
1		73	<div></div> 7.1%
2		118	<div></div> 11.5%
3		117	<div></div> 11.4%
4		88	<div></div> 8.6%
5		169	<div></div> 16.5%
6		96	<div></div> 9.4%
7		68	<div></div> 6.6%
8		86	<div></div> 8.4%
9		45	<div></div> 4.4%
10	jsme výborn# p#ipraveni	15	<div></div> 1.5%
99	NEVÍ	54	<div></div> 5.3%
97	ODMÍTL ODPOV#D#T	0	
98	BEZ ODPOV#DI	0	
Warning: these figures indicate the number of cases found in the data file. They cannot be interpreted as summary statistics of the population of interest.			
# PO.110K: PO.110k P#ipravenost #R – válečný konflikt			
Information	[Type= discrete] [Format=numeric] [Range= 0-99] [Missing=*/97/98]		
Statistics [NW/ W]	[Valid=1024 /-] [Invalid=0 /-]		
Literal question	„Do jaké míry jsme podle Vašeho názoru v České republice na následující skutečnosti připraveni? Použijte rozmezí od 0 do 10, kde 0 znamená NEJSME V#BEC P#IPRAVENÍ a 10 JSME VÝBORN# P#IPRAVENÍ. k) válečný konflikt		
Interviewer's instructions	POKYN: P#EDLOŽTE DOTÁZANÉMU KARTU PO.110		
Value	Label	Cases	Percentage
0	nejsme v#bec p#ipraveni	128	<div></div> 12.5%
1		95	<div></div> 9.3%
2		115	<div></div> 11.2%
3		125	<div></div> 12.2%
4		88	<div></div> 8.6%
5		135	<div></div> 13.2%
6		89	<div></div> 8.7%
7		56	<div></div> 5.5%
8		48	<div></div> 4.7%
9		49	<div></div> 4.8%
10	jsme výborn# p#ipraveni	11	<div></div> 1.1%
99	NEVÍ	85	<div></div> 8.3%
97	ODMÍTL ODPOV#D#T	0	
98	BEZ ODPOV#DI	0	
Warning: these figures indicate the number of cases found in the data file. They cannot be interpreted as summary statistics of the population of interest.			

# PO.110L: PO.110l P#ipravenost #R – rabování a výtržnosti			
Information	[Type= discrete] [Format=numeric] [Range= 0-99] [Missing=*/97/98]		
Statistics [NW/ W]	[Valid=1024 /-] [Invalid=0 /-]		
Literal question	„Do jaké míry jsme podle Vašeho názoru v #eské republice na následující skute#nosti p#ipraveni? Použijte rozmezí od 0 do 10, kde 0 znamená NEJSME V#BEC P#IPRAVENI a 10 JSME VÝBORN# P#IPRAVENI. l) rabování a výtržnosti		
Interviewer's instructions	POKYN: P#EDLOŽTE DOTÁZANÉMU KARTU PO.110		
Value	Label	Cases	Percentage
0	nejsme v#bec p#ipraveni	74	7.2%
1		67	6.5%
2		68	6.6%
3		137	13.4%
4		100	9.8%
5		182	17.8%
6		117	11.4%
7		79	7.7%
8		64	6.2%
9		57	5.6%
10	jsme výborn# p#ipraveni	27	2.6%
99	NEVÍ	52	5.1%
97	ODMÍTL ODPOV#D#T	0	
98	BEZ ODPOV#DI	0	
Warning: these figures indicate the number of cases found in the data file. They cannot be interpreted as summary statistics of the population of interest.			
# PO.110M: PO.110m P#ipravenost #R – masová migrace			
Information	[Type= discrete] [Format=numeric] [Range= 0-99] [Missing=*/97/98]		
Statistics [NW/ W]	[Valid=1023 /-] [Invalid=1 /-]		
Literal question	„Do jaké míry jsme podle Vašeho názoru v #eské republice na následující skute#nosti p#ipraveni? Použijte rozmezí od 0 do 10, kde 0 znamená NEJSME V#BEC P#IPRAVENI a 10 JSME VÝBORN# P#IPRAVENI. m) masová migrace		
Interviewer's instructions	POKYN: P#EDLOŽTE DOTÁZANÉMU KARTU PO.110		
Value	Label	Cases	Percentage
0	nejsme v#bec p#ipraveni	103	10.1%
1		78	7.6%
2		108	10.6%
3		136	13.3%
4		107	10.5%
5		157	15.3%
6		90	8.8%
7		71	6.9%
8		63	6.2%
9		33	3.2%
10	jsme výborn# p#ipraveni	24	2.3%
99	NEVÍ	53	5.2%
97	ODMÍTL ODPOV#D#T	1	
98	BEZ ODPOV#DI	0	
Warning: these figures indicate the number of cases found in the data file. They cannot be interpreted as summary statistics of the population of interest.			



# PO.110N: PO.110n P#ipravenost #R - stárnutí populace			
Information	[Type= discrete] [Format=numeric] [Range= 0-99] [Missing=*/97/98]		
Statistics [NW/ W]	[Valid=1024 /-] [Invalid=0 /-]		
Literal question	„Do jaké míry jsme podle Vašeho názoru v #eské republice na následující skute#nosti p#ipraveni? Použijte rozmezí od 0 do 10, kde 0 znamená NEJSME V#BEC P#IPRAVENI a 10 JSME VÝBORN# P#IPRAVENI. n) stárnutí populace		
Interviewer's instructions	POKYN: P#EDLOŽTE DOTÁZANÉMU KARTU PO.110		
Value	Label	Cases	Percentage
0	nejsme v#bec p#ipraveni	75	<div></div> 7.3%
1		84	<div></div> 8.2%
2		131	<div></div> 12.8%
3		146	<div></div> 14.3%
4		130	<div></div> 12.7%
5		180	<div></div> 17.6%
6		81	<div></div> 7.9%
7		75	<div></div> 7.3%
8		50	<div></div> 4.9%
9		25	<div></div> 2.4%
10	jsme výborn# p#ipraveni	20	<div></div> 2.0%
99	NEVÍ	27	<div></div> 2.6%
97	ODMÍTL ODPOV#D#T	0	
98	BEZ ODPOV#DI	0	
Warning: these figures indicate the number of cases found in the data file. They cannot be interpreted as summary statistics of the population of interest.			
# PO.110O: PO.110o P#ipravenost #R - nár#st chudoby			
Information	[Type= discrete] [Format=numeric] [Range= 0-99] [Missing=*/97/98]		
Statistics [NW/ W]	[Valid=1024 /-] [Invalid=0 /-]		
Literal question	„Do jaké míry jsme podle Vašeho názoru v #eské republice na následující skute#nosti p#ipraveni? Použijte rozmezí od 0 do 10, kde 0 znamená NEJSME V#BEC P#IPRAVENI a 10 JSME VÝBORN# P#IPRAVENI. o) nár#st chudoby		
Interviewer's instructions	POKYN: P#EDLOŽTE DOTÁZANÉMU KARTU PO.110		
Value	Label	Cases	Percentage
0	nejsme v#bec p#ipraveni	65	<div></div> 6.3%
1		73	<div></div> 7.1%
2		114	<div></div> 11.1%
3		146	<div></div> 14.3%
4		141	<div></div> 13.8%
5		206	<div></div> 20.1%
6		81	<div></div> 7.9%
7		60	<div></div> 5.9%
8		58	<div></div> 5.7%
9		25	<div></div> 2.4%
10	jsme výborn# p#ipraveni	12	<div></div> 1.2%
99	NEVÍ	43	<div></div> 4.2%
97	ODMÍTL ODPOV#D#T	0	
98	BEZ ODPOV#DI	0	
Warning: these figures indicate the number of cases found in the data file. They cannot be interpreted as summary statistics of the population of interest.			

# PO.110P: PO.110p P#ipravenost #R - krach bankovního sektoru			
Information	[Type= discrete] [Format=numeric] [Range= 0-99] [Missing=*/97/98]		
Statistics [NW/ W]	[Valid=1022 /-] [Invalid=2 /-]		
Literal question	„Do jaké míry jsme podle Vašeho názoru v #eské republice na následující skute#nosti p#ipraveni? Použijte rozmezí od 0 do 10, kde 0 znamená NEJSME V#BEC P#IPRAVENI a 10 JSME VÝBORN# P#IPRAVENI. p) krach bankovního sektoru		
Interviewer's instructions	POKYN: P#EDLOŽTE DOTÁZANÉMU KARTU PO.110		
Value	Label	Cases	Percentage
0	nejsme v#bec p#ipraveni	72	<div></div> 7.0%
1		51	<div></div> 5.0%
2		79	<div></div> 7.7%
3		108	<div></div> 10.6%
4		100	<div></div> 9.8%
5		197	<div></div> 19.3%
6		97	<div></div> 9.5%
7		46	<div></div> 4.5%
8		62	<div></div> 6.1%
9		30	<div></div> 2.9%
10	jsme výborn# p#ipraveni	19	<div></div> 1.9%
99	NEVÍ	161	<div></div> 15.8%
97	ODMÍTL ODPOV#D#T	2	
98	BEZ ODPOV#DI	0	
Warning: these figures indicate the number of cases found in the data file. They cannot be interpreted as summary statistics of the population of interest.			
# PO.110Q: PO.110q P#ipravenost #R - prohlubování ekonomických rozdíl# mezi skupinami obyvatel			
Information	[Type= discrete] [Format=numeric] [Range= 0-99] [Missing=*/97/98]		
Statistics [NW/ W]	[Valid=1024 /-] [Invalid=0 /-]		
Literal question	„Do jaké míry jsme podle Vašeho názoru v #eské republice na následující skute#nosti p#ipraveni? Použijte rozmezí od 0 do 10, kde 0 znamená NEJSME V#BEC P#IPRAVENI a 10 JSME VÝBORN# P#IPRAVENI. q) prohlubování ekonomických rozdíl# mezi skupinami obyvatel		
Interviewer's instructions	POKYN: P#EDLOŽTE DOTÁZANÉMU KARTU PO.110		
Value	Label	Cases	Percentage
0	nejsme v#bec p#ipraveni	81	<div></div> 7.9%
1		66	<div></div> 6.4%
2		98	<div></div> 9.6%
3		134	<div></div> 13.1%
4		130	<div></div> 12.7%
5		211	<div></div> 20.6%
6		95	<div></div> 9.3%
7		53	<div></div> 5.2%
8		45	<div></div> 4.4%
9		23	<div></div> 2.2%
10	jsme výborn# p#ipraveni	19	<div></div> 1.9%
99	NEVÍ	69	<div></div> 6.7%
97	ODMÍTL ODPOV#D#T	0	
98	BEZ ODPOV#DI	0	
Warning: these figures indicate the number of cases found in the data file. They cannot be interpreted as summary statistics of the population of interest.			

# PO.112A: PO.112a P#ipravenost #R - ší#ení konspira#ních teorií a dezinformací po internetu			
Information	[Type= discrete] [Format=numeric] [Range= 0-99] [Missing=*/97/98]		
Statistics [NW/ W]	[Valid=1022 /-] [Invalid=2 /-]		
Literal question	„Do jaké míry jsme podle Vašeho názoru v #eské republice na následující skute#nosti p#ipraveni? Použijte rozmezí od 0 do 10, kde 0 znamená NEJSME V#BEC P#IPRAVENI a 10 JSME VÝBORN# P#IPRAVENI. a) Ší#ení konspira#ních teorií a dezinformací po internetu		
Interviewer's instructions	POKYN: PONECHEJTE DOTÁZANÉMU KARTU PO.110		
Value	Label	Cases	Percentage
0	nejsme v#bec p#ipraveni	62	<div></div> 6.1%
1		49	<div></div> 4.8%
2		95	<div></div> 9.3%
3		134	<div></div> 13.1%
4		125	<div></div> 12.2%
5		163	<div></div> 15.9%
6		70	<div></div> 6.8%
7		88	<div></div> 8.6%
8		57	<div></div> 5.6%
9		25	<div></div> 2.4%
10	jsme výborn# p#ipraveni	23	<div></div> 2.3%
99	NEVÍ	131	<div></div> 12.8%
97	ODMÍTL ODPOV#D#T	1	
98	BEZ ODPOV#DI	1	
Warning: these figures indicate the number of cases found in the data file. They cannot be interpreted as summary statistics of the population of interest.			
# PO.112B: PO.112b P#ipravenost #R - manipulace s informacemi ve ve#ejnoprávních médiích (#T, #Ro)			
Information	[Type= discrete] [Format=numeric] [Range= 0-99] [Missing=*/97/98]		
Statistics [NW/ W]	[Valid=1023 /-] [Invalid=1 /-]		
Literal question	„Do jaké míry jsme podle Vašeho názoru v #eské republice na následující skute#nosti p#ipraveni? Použijte rozmezí od 0 do 10, kde 0 znamená NEJSME V#BEC P#IPRAVENI a 10 JSME VÝBORN# P#IPRAVENI. b) manipulace s informacemi ve ve#ejnoprávních médiích, tedy v #eské televizi nebo #eském rozhlase		
Interviewer's instructions	POKYN: PONECHEJTE DOTÁZANÉMU KARTU PO.110		
Value	Label	Cases	Percentage
0	nejsme v#bec p#ipraveni	70	<div></div> 6.8%
1		57	<div></div> 5.6%
2		95	<div></div> 9.3%
3		140	<div></div> 13.7%
4		126	<div></div> 12.3%
5		182	<div></div> 17.8%
6		77	<div></div> 7.5%
7		71	<div></div> 6.9%
8		63	<div></div> 6.2%
9		22	<div></div> 2.2%
10	jsme výborn# p#ipraveni	12	<div></div> 1.2%
99	NEVÍ	108	<div></div> 10.6%
97	ODMÍTL ODPOV#D#T	0	
98	BEZ ODPOV#DI	1	
Warning: these figures indicate the number of cases found in the data file. They cannot be interpreted as summary statistics of the population of interest.			

# PO.112C: PO.112c P#ipravenost #R - manipulace s informacemi v soukromých médiích			
Information	[Type= discrete] [Format=numeric] [Range= 0-99] [Missing=*/97/98]		
Statistics [NW/ W]	[Valid=1023 /-] [Invalid=1 /-]		
Literal question	„Do jaké míry jsme podle Vašeho názoru v České republice na následující skutečnosti připraveni? Použijte rozmezí od 0 do 10, kde 0 znamená NEJSME V#BEC P#IPRAVENI a 10 JSME VÝBORN# P#IPRAVENI. c) manipulace s informacemi v soukromých médiích		
Interviewer's instructions	POKYN: PONECHEJTE DOTÁZANÉMU KARTU PO.110		
Value	Label	Cases	Percentage
0	nejsme v#bec p#ipraveni	69	<div><div></div></div> 6.7%
1		70	<div><div></div></div> 6.8%
2		89	<div><div></div></div> 8.7%
3		135	<div><div></div></div> 13.2%
4		129	<div><div></div></div> 12.6%
5		187	<div><div></div></div> 18.3%
6		81	<div><div></div></div> 7.9%
7		86	<div><div></div></div> 8.4%
8		40	<div><div></div></div> 3.9%
9		21	<div><div></div></div> 2.1%
10	jsme výborn# p#ipraveni	9	<div><div></div></div> 0.9%
99	NEVÍ	107	<div><div></div></div> 10.5%
97	ODMÍTL ODPOV#D#T	0	
98	BEZ ODPOV#DI	1	
Warning: these figures indicate the number of cases found in the data file. They cannot be interpreted as summary statistics of the population of interest.			
# PO.112D: PO.112d P#ipravenost #R - prohlubování názorových rozdíl# mezi skupinami obyvatel			
Information	[Type= discrete] [Format=numeric] [Range= 0-99] [Missing=*/97/98]		
Statistics [NW/ W]	[Valid=1023 /-] [Invalid=1 /-]		
Literal question	„Do jaké míry jsme podle Vašeho názoru v České republice na následující skutečnosti připraveni? Použijte rozmezí od 0 do 10, kde 0 znamená NEJSME V#BEC P#IPRAVENI a 10 JSME VÝBORN# P#IPRAVENI. d) prohlubování názorových rozdíl# mezi skupinami obyvatel		
Interviewer's instructions	POKYN: PONECHEJTE DOTÁZANÉMU KARTU PO.110		
Value	Label	Cases	Percentage
0	nejsme v#bec p#ipraveni	56	<div><div></div></div> 5.5%
1		41	<div><div></div></div> 4.0%
2		90	<div><div></div></div> 8.8%
3		139	<div><div></div></div> 13.6%
4		148	<div><div></div></div> 14.5%
5		212	<div><div></div></div> 20.7%
6		100	<div><div></div></div> 9.8%
7		61	<div><div></div></div> 6.0%
8		57	<div><div></div></div> 5.6%
9		17	<div><div></div></div> 1.7%
10	jsme výborn# p#ipraveni	15	<div><div></div></div> 1.5%
99	NEVÍ	87	<div><div></div></div> 8.5%
97	ODMÍTL ODPOV#D#T	0	
98	BEZ ODPOV#DI	1	
Warning: these figures indicate the number of cases found in the data file. They cannot be interpreted as summary statistics of the population of interest.			

# PO.112E: PO.112e P#ipravenost #R - uchvácení státní moci ze strany úzké skupiny osob			
Information	[Type= discrete] [Format=numeric] [Range= 0-99] [Missing=*/97/98]		
Statistics [NW/ W]	[Valid=1021 /-] [Invalid=3 /-]		
Literal question	„Do jaké míry jsme podle Vašeho názoru v #eské republice na následující skute#nosti p#ipraveni? Použijte rozmezí od 0 do 10, kde 0 znamená NEJSME V#BEC P#IPRAVENI a 10 JSME VÝBORN# P#IPRAVENI. e) uchvácení státní moci ze strany úzké skupiny osob		
Interviewer's instructions	POKYN: PONECHEJTE DOTÁZANÉMU KARTU PO.110		
Value	Label	Cases	Percentage
0	nejsme v#bec p#ipraveni	70	<div></div> 6.9%
1		51	<div></div> 5.0%
2		94	<div></div> 9.2%
3		95	<div></div> 9.3%
4		116	<div></div> 11.4%
5		183	<div></div> 17.9%
6		81	<div></div> 7.9%
7		63	<div></div> 6.2%
8		66	<div></div> 6.5%
9		40	<div></div> 3.9%
10	jsme výborn# p#ipraveni	20	<div></div> 2.0%
99	NEVÍ	142	<div></div> 13.9%
97	ODMÍTL ODPOV#D#T	2	
98	BEZ ODPOV#DI	1	
Warning: these figures indicate the number of cases found in the data file. They cannot be interpreted as summary statistics of the population of interest.			
# PO.112F: PO.112f P#ipravenost #R - ú#ast extremistických politických stran ve vlád#			
Information	[Type= discrete] [Format=numeric] [Range= 0-99] [Missing=*/97/98]		
Statistics [NW/ W]	[Valid=1020 /-] [Invalid=4 /-]		
Literal question	„Do jaké míry jsme podle Vašeho názoru v #eské republice na následující skute#nosti p#ipraveni? Použijte rozmezí od 0 do 10, kde 0 znamená NEJSME V#BEC P#IPRAVENI a 10 JSME VÝBORN# P#IPRAVENI. f) ú#ast extremistických politických stran ve vlád#		
Interviewer's instructions	POKYN: PONECHEJTE DOTÁZANÉMU KARTU PO.110		
Value	Label	Cases	Percentage
0	nejsme v#bec p#ipraveni	64	<div></div> 6.3%
1		44	<div></div> 4.3%
2		72	<div></div> 7.1%
3		115	<div></div> 11.3%
4		128	<div></div> 12.5%
5		195	<div></div> 19.1%
6		99	<div></div> 9.7%
7		73	<div></div> 7.2%
8		58	<div></div> 5.7%
9		38	<div></div> 3.7%
10	jsme výborn# p#ipraveni	21	<div></div> 2.1%
99	NEVÍ	113	<div></div> 11.1%
97	ODMÍTL ODPOV#D#T	3	
98	BEZ ODPOV#DI	1	
Warning: these figures indicate the number of cases found in the data file. They cannot be interpreted as summary statistics of the population of interest.			

# PO.112G: PO.112g P#ipravenost #R - ú#ast politických stran prosazujících zájmy nep#átelského státu ve vlád#			
Information	[Type= discrete] [Format=numeric] [Range= 0-99] [Missing=*/97/98]		
Statistics [NW/ W]	[Valid=1020 /-] [Invalid=4 /-]		
Literal question	„Do jaké míry jsme podle Vašeho názoru v #eské republice na následující skute#nosti p#ipraveni? Použijte rozmezí od 0 do 10, kde 0 znamená NEJSME V#BEC P#IPRAVENI a 10 JSME VÝBORN# P#IPRAVENI. g) ú#ast politických stran prosazujících zájmy nep#átelského státu ve vlád#		
Interviewer's instructions	POKYN: PONECHEJTE DOTÁZANÉMU KARTU PO.110		
Value	Label	Cases	Percentage
0	nejsme v#bec p#ipraveni	59	5.8%
1		47	4.6%
2		72	7.1%
3		107	10.5%
4		122	12.0%
5		188	18.4%
6		85	8.3%
7		70	6.9%
8		54	5.3%
9		39	3.8%
10	jsme výborn# p#ipraveni	21	2.1%
99	NEVÍ	156	15.3%
97	ODMÍTL ODPOV#D#T	3	
98	BEZ ODPOV#DI	1	
Warning: these figures indicate the number of cases found in the data file. They cannot be interpreted as summary statistics of the population of interest.			
# PO.112H: PO.112h P#ipravenost #R - energetická #i jiná hospodá#ská závislost na nep#átelském státu			
Information	[Type= discrete] [Format=numeric] [Range= 0-99] [Missing=*/97/98]		
Statistics [NW/ W]	[Valid=1022 /-] [Invalid=2 /-]		
Literal question	„Do jaké míry jsme podle Vašeho názoru v #eské republice na následující skute#nosti p#ipraveni? Použijte rozmezí od 0 do 10, kde 0 znamená NEJSME V#BEC P#IPRAVENI a 10 JSME VÝBORN# P#IPRAVENI. h) energetická #i jiná hospodá#ská závislost na nep#átelském státu		
Interviewer's instructions	POKYN: PONECHEJTE DOTÁZANÉMU KARTU PO.110		
Value	Label	Cases	Percentage
0	nejsme v#bec p#ipraveni	55	5.4%
1		43	4.2%
2		76	7.4%
3		136	13.3%
4		129	12.6%
5		179	17.5%
6		93	9.1%
7		64	6.3%
8		63	6.2%
9		34	3.3%
10	jsme výborn# p#ipraveni	18	1.8%
99	NEVÍ	132	12.9%
97	ODMÍTL ODPOV#D#T	1	
98	BEZ ODPOV#DI	1	
Warning: these figures indicate the number of cases found in the data file. They cannot be interpreted as summary statistics of the population of interest.			

# PO.112I: PO.112i P#ipravenost #R - technologická závislost státu na nadnárodních společnostech			
Information	[Type= discrete] [Format=numeric] [Range= 0-99] [Missing=*/97/98]		
Statistics [NW/ W]	[Valid=1023 /-] [Invalid=1 /-]		
Literal question	„Do jaké míry jsme podle Vašeho názoru v České republice na následující skutečnosti připraveni? Použijte rozmezí od 0 do 10, kde 0 znamená NEJSME V#BEC P#IPRAVENI a 10 JSME VÝBORN# P#IPRAVENI. i) technologická závislost státu na nadnárodních společnostech jako jsou Huawei, Facebook, Google apod.“		
Interviewer's instructions	POKYN: PONECHEJTE DOTÁZANÉMU KARTU PO.110		
Value	Label	Cases	Percentage
0	nejsme v#bec p#ipraveni	70	6.8%
1		55	5.4%
2		80	7.8%
3		107	10.5%
4		124	12.1%
5		198	19.4%
6		84	8.2%
7		61	6.0%
8		57	5.6%
9		32	3.1%
10	jsem výborn# p#ipraveni	23	2.2%
99	NEVÍ	132	12.9%
97	ODMÍTL ODPOV#D#T	0	
98	BEZ ODPOV#DI	1	
Warning: these figures indicate the number of cases found in the data file. They cannot be interpreted as summary statistics of the population of interest.			
# OM.31: OM.31 Používá internet			
Information	[Type= discrete] [Format=numeric] [Range= 1-9] [Missing=*/0/7]		
Statistics [NW/ W]	[Valid=1024 /-] [Invalid=0 /-]		
Pre-question	„Nyní se chvíli budeme bavit o internetu.“		
Literal question	„Používáte internet, to je www stránky, e-mail nebo kteroukoliv jinou část internetu, a# již ze svého počíta#e, mobilního telefonu, tabletu, p#ipadn# z jiného zařízení?“		
Value	Label	Cases	Percentage
1	ano	861	84.1%
2	ne	157	15.3%
9	NEVÍ	6	0.6%
0	BEZ ODPOV#DI	0	
7	ODMÍTL ODPOV#D#T	0	
Warning: these figures indicate the number of cases found in the data file. They cannot be interpreted as summary statistics of the population of interest.			
# OM.36A: OM.36a Jak často sleduje celospolečenské dění – TV			
Information	[Type= discrete] [Format=numeric] [Range= 1-9] [Missing=*/0/7]		
Statistics [NW/ W]	[Valid=1024 /-] [Invalid=0 /-]		
Literal question	OM.36 „Jak často sledujete celospolečenské dění a) v televizi“		
Interviewer's instructions	POKYN: PODEJTE DOTÁZANÉMU KARTU OM.36.		
Value	Label	Cases	Percentage
1	alespo# 1x denn#	461	45.0%
2	n#kolikrát týdn#	333	32.5%
3	1x týdn#	105	10.3%

# OM.36A: OM.36a Jak #asto sleduje celospole#enské d#ní – TV			
Value	Label	Cases	Percentage
4	mén# než 1x týdn#	79	<div><div></div></div> 7.7%
5	nikdy	44	<div><div></div></div> 4.3%
9	NEVÍ	2	<div><div></div></div> 0.2%
0	BEZ ODPOV#DI	0	
7	ODMÍTL ODPOV#D#T	0	
Warning: these figures indicate the number of cases found in the data file. They cannot be interpreted as summary statistics of the population of interest.			
# OM.36B: OM.36b Jak #asto sleduje celospole#enské d#ní – tišt#né noviny, #asopisy			
Information	[Type= discrete] [Format=numeric] [Range= 1-9] [Missing=*/0/7]		
Statistics [NW/ W]	[Valid=1024 /-] [Invalid=0 /-]		
Literal question	OM.36 „Jak #asto sledujete celospole#enské d#ní b) v tišt#ných novinách a #asopisech		
Interviewer's instructions	POKYN: PODEJTE DOTÁZANÉMU KARTU OM.36.		
Value	Label	Cases	Percentage
1	alespo# 1x denn#	80	<div><div></div></div> 7.8%
2	n#kolikrát týdn#	272	<div><div></div></div> 26.6%
3	1x týdn#	202	<div><div></div></div> 19.7%
4	mén# než 1x týdn#	254	<div><div></div></div> 24.8%
5	nikdy	213	<div><div></div></div> 20.8%
9	NEVÍ	3	<div><div></div></div> 0.3%
0	BEZ ODPOV#DI	0	
7	ODMÍTL ODPOV#D#T	0	
Warning: these figures indicate the number of cases found in the data file. They cannot be interpreted as summary statistics of the population of interest.			
# OM.36C: OM.36c Jak #asto sleduje celospole#enské d#ní – rozhlas			
Information	[Type= discrete] [Format=numeric] [Range= 1-9] [Missing=*/0/7]		
Statistics [NW/ W]	[Valid=1024 /-] [Invalid=0 /-]		
Literal question	OM.36 „Jak #asto sledujete celospole#enské d#ní c) v rozhlase		
Interviewer's instructions	POKYN: PODEJTE DOTÁZANÉMU KARTU OM.36.		
Value	Label	Cases	Percentage
1	alespo# 1x denn#	222	<div><div></div></div> 21.7%
2	n#kolikrát týdn#	290	<div><div></div></div> 28.3%
3	1x týdn#	152	<div><div></div></div> 14.8%
4	mén# než 1x týdn#	172	<div><div></div></div> 16.8%
5	nikdy	184	<div><div></div></div> 18.0%
9	NEVÍ	4	<div><div></div></div> 0.4%
0	BEZ ODPOV#DI	0	
7	ODMÍTL ODPOV#D#T	0	
Warning: these figures indicate the number of cases found in the data file. They cannot be interpreted as summary statistics of the population of interest.			
# OM.36D: OM.36d Jak #asto sleduje celospole#enské d#ní – internet. zprav. servery			
Information	[Type= discrete] [Format=numeric] [Range= 1-9] [Missing=*/0/7]		
Statistics [NW/ W]	[Valid=1024 /-] [Invalid=0 /-]		
Literal question	OM.36 „Jak #asto sledujete celospole#enské d#ní d) na internetových zpravodajských serverech		



# OM.36D: OM.36d Jak #asto sleduje celospole#enské d#ní – internet. zprav. servery			
Interviewer's instructions		POKYN: PODEJTE DOTÁZANÉMU KARTU OM.36.	
Value	Label	Cases	Percentage
1	alespo# 1x denn#	221	<div><div></div></div> 21.6%
2	n#kolikrát týdn#	294	<div><div></div></div> 28.7%
3	1x týdn#	138	<div><div></div></div> 13.5%
4	mén# než 1x týdn#	105	<div><div></div></div> 10.3%
5	nikdy	257	<div><div></div></div> 25.1%
9	NEVÍ	9	<div><div></div></div> 0.9%
0	BEZ ODPOV#DI	0	
7	ODMÍTL ODPOV#D#T	0	
Warning: these figures indicate the number of cases found in the data file. They cannot be interpreted as summary statistics of the population of interest.			
# OM.36E: OM.36e Jak #asto sleduje celospole#enské d#ní – internet. blogy, diskuze			
Information		[Type= discrete] [Format=numeric] [Range= 1-9] [Missing=*/0/7]	
Statistics [NW/ W]		[Valid=1023 /-] [Invalid=1 /-]	
Literal question		OM.36 „Jak #asto sledujete celospole#enské d#ní e) na internetových blozích a diskuzních fórech	
Interviewer's instructions		POKYN: PODEJTE DOTÁZANÉMU KARTU OM.36.	
Value	Label	Cases	Percentage
1	alespo# 1x denn#	73	<div><div></div></div> 7.1%
2	n#kolikrát týdn#	146	<div><div></div></div> 14.3%
3	1x týdn#	130	<div><div></div></div> 12.7%
4	mén# než 1x týdn#	170	<div><div></div></div> 16.6%
5	nikdy	493	<div><div></div></div> 48.2%
9	NEVÍ	11	<div><div></div></div> 1.1%
0	BEZ ODPOV#DI	1	
7	ODMÍTL ODPOV#D#T	0	
Warning: these figures indicate the number of cases found in the data file. They cannot be interpreted as summary statistics of the population of interest.			
# OM.36F: OM.36f Jak #asto sleduje celospole#enské d#ní – sociální sít#			
Information		[Type= discrete] [Format=numeric] [Range= 1-9] [Missing=*/0/7]	
Statistics [NW/ W]		[Valid=1023 /-] [Invalid=1 /-]	
Literal question		OM.36 „Jak #asto sledujete celospole#enské d#ní f) na sociálních sítích (nap#. Facebooku [#ti: fejsbuku], Twitteru nebo Instagramu	
Interviewer's instructions		POKYN: PODEJTE DOTÁZANÉMU KARTU OM.36.	
Value	Label	Cases	Percentage
1	alespo# 1x denn#	140	<div><div></div></div> 13.7%
2	n#kolikrát týdn#	135	<div><div></div></div> 13.2%
3	1x týdn#	99	<div><div></div></div> 9.7%
4	mén# než 1x týdn#	155	<div><div></div></div> 15.2%
5	nikdy	484	<div><div></div></div> 47.3%
9	NEVÍ	10	<div><div></div></div> 1.0%
0	BEZ ODPOV#DI	1	
7	ODMÍTL ODPOV#D#T	0	
Warning: these figures indicate the number of cases found in the data file. They cannot be interpreted as summary statistics of the population of interest.			

# OM.36G: OM.36g Jak často sledujete celospolečenské dění – diskutujete mimo internet			
Information	[Type= discrete] [Format=numeric] [Range= 1-9] [Missing=*/0/7]		
Statistics [NW/ W]	[Valid=1024 /-] [Invalid=0 /-]		
Literal question	OM.36 „Jak často sledujete celospolečenské dění g) a diskutujete o něm mimo internet		
Interviewer's instructions	POKYN: PODEJTE DOTÁZANÉMU KARTU OM.36.		
Value	Label	Cases	Percentage
1	alespoň 1x denně	64	<div><div></div></div> 6.2%
2	někdy	196	<div><div></div></div> 19.1%
3	1x týdně	197	<div><div></div></div> 19.2%
4	méně než 1x týdně	271	<div><div></div></div> 26.5%
5	nikdy	285	<div><div></div></div> 27.8%
9	NEVÍ	11	<div><div></div></div> 1.1%
0	BEZ ODPOVĚDI	0	
7	ODMÍTLO ODPOVĚDĚT	0	
Warning: these figures indicate the number of cases found in the data file. They cannot be interpreted as summary statistics of the population of interest.			
# PV.1A: PV.1a Pravděpodobnost účasti ve volbách do PS			
Information	[Type= discrete] [Format=numeric] [Range= 1-99] [Missing=*/0/97]		
Statistics [NW/ W]	[Valid=1020 /-] [Invalid=4 /-]		
Literal question	„Řekněte mi, prosím, na škále od 1 do 10, jak pravděpodobné je, že byste šel volit, pokud by příští týden byly volby do POSLANECKÉ SNĚMOVNY. Když 1 představuje někoho, kdo rozhodně nepjde volit a 10 představuje někoho, kdo rozhodně pjde volit, kam na této stupnici od 1 do 10 byste zařadil sám sebe?“		
Value	Label	Cases	Percentage
1	rozhodně nepjde volit	169	<div><div></div></div> 16.6%
2		52	<div><div></div></div> 5.1%
3		53	<div><div></div></div> 5.2%
4		27	<div><div></div></div> 2.6%
5		37	<div><div></div></div> 3.6%
6		75	<div><div></div></div> 7.4%
7		82	<div><div></div></div> 8.0%
8		109	<div><div></div></div> 10.7%
9		109	<div><div></div></div> 10.7%
10	rozhodně pjde volit	244	<div><div></div></div> 23.9%
98	NEMÁ VOLEBNÍ PRÁVO	19	<div><div></div></div> 1.9%
99	NEVÍ	44	<div><div></div></div> 4.3%
0	BEZ ODPOVĚDI	4	
97	ODMÍTLO ODPOVĚDĚT	0	
Warning: these figures indicate the number of cases found in the data file. They cannot be interpreted as summary statistics of the population of interest.			
# PO.2: PO.2 Zařazení na škále levice - pravice			
Information	[Type= discrete] [Format=numeric] [Range= 1-99] [Missing=*/0/97]		
Statistics [NW/ W]	[Valid=1024 /-] [Invalid=0 /-]		
Literal question	„V politice lidé někdy hovoří o pravici a levici. Kam byste se sám zařadil na této stupnici?“		
Interviewer's instructions	PŘEDLOŽTE DOTÁZANÉMU KARTU PO.2 DO VYZNAČENÉHO OKÉNKA ZAPISUJTE POUZE ČÍSELNÝ KÓD!		
Value	Label	Cases	Percentage
1	1 = levice	22	<div><div></div></div> 2.1%

## # PO.2: PO.2 Zařazení na škále levice - pravice

Value	Label	Cases	Percentage
2		15	1.5%
3		55	5.4%
4		61	6.0%
5		71	6.9%
6		302	29.5%
7		106	10.4%
8		127	12.4%
9		83	8.1%
10		46	4.5%
11	11 = pravice	38	3.7%
99	NEVÍ	98	9.6%
0	BEZ ODPOV#DI	0	
97	ODMÍTL ODPOV#D#T	0	

Warning: these figures indicate the number of cases found in the data file. They cannot be interpreted as summary statistics of the population of interest.

## # PV.182: PV.182 Účast ve volbách do PS v 2017

Information	[Type= discrete] [Format=numeric] [Range= 1-9] [Missing=*/0/7]
Statistics [NW/ W]	[Valid=1021 /-] [Invalid=3 /-]
Literal question	„Zúčastnil jste se v #tjnu 2017 voleb do Poslanecké sn#movny?

Value	Label	Cases	Percentage
1	ano	622	60.9%
2	ne	311	30.5%
3	nemohl se zúčastnit kv#li v#ku	44	4.3%
9	NEVÍ	44	4.3%
0	BEZ ODPOV#DI	3	
7	ODMÍTL ODPOV#D#T	0	

Warning: these figures indicate the number of cases found in the data file. They cannot be interpreted as summary statistics of the population of interest.

## # PV.183: PV.183 Koho volil do PS 2017

Information	[Type= discrete] [Format=numeric] [Range= 1-99] [Missing=*/0/97]
Statistics [NW/ W]	[Valid=619 /-] [Invalid=405 /-]
Literal question	„Kterou politickou stranu jste volil?“
Interviewer's instructions	FILTR: POUZE T#M, KTE#Í V OTÁZCE PV.182 ODPOV#D#LI ANO (VARIANTA 1)

Value	Label	Cases	Percentage
1	ANO 2011	183	29.6%
2	#eská pirátská strana	100	16.2%
3	#SSD	53	8.6%
4	KDU-#SL	33	5.3%
5	KS#M	50	8.1%
6	ODS	94	15.2%
7	SPD	30	4.8%
8	Starostové a nezávislí	25	4.0%
9	Strana svobodných ob#an#	5	0.8%
10	Strana zelených	8	1.3%
11	TOP 09	22	3.6%

# **# PV.183: PV.183 Koho volil do PS 2017**

Value	Label	Cases	Percentage
12	jiná strana	3	<div><div></div></div> 0.5%
96	VHODIL PRÁZDNOU OBÁLKU	0	
99	NEVÍ	13	<div><div></div></div> 2.1%
0	BEZ ODPOV#DI	0	
97	ODMÍTL ODPOV#D#T	3	
Sysmiss		402	

*Warning: these figures indicate the number of cases found in the data file. They cannot be interpreted as summary statistics of the population of interest.*

# PV.153A: PV.153a Byl volit v 2. kole prezidentských voleb v lednu 2018			
Information	[Type= discrete] [Format=numeric] [Range= 1-9] [Missing=*/0/7]		
Statistics [NW/ W]	[Valid=1020 /-] [Invalid=4 /-]		
Literal question	„Ve dnech 26. a 27. 1. 2018 se konalo druhé kolo p#ímé volby prezidenta #eské republiky. Byl jste volit?		
Interviewer's instructions	!!! POKLÁDEJTE VŠEM !!!		
Value	Label	Cases	Percentage
1	ano	671	<div><div></div></div> 65.8%
2	ne	302	<div><div></div></div> 29.6%
8	NEM#L VOLEBNÍ PRÁVO	35	<div><div></div></div> 3.4%
9	NEVÍ	12	<div><div></div></div> 1.2%
0	BEZ ODPOV#DI	4	
7	ODMÍTL ODPOV#D#T	0	
Warning: these figures indicate the number of cases found in the data file. They cannot be interpreted as summary statistics of the population of interest.			
# PV.159A: PV.159a Kterého kandidáta ve druhém kole volil			
Information	[Type= discrete] [Format=numeric] [Range= 1-9] [Missing=*/0/7]		
Statistics [NW/ W]	[Valid=670 /-] [Invalid=354 /-]		
Literal question	„Kterého kandidáta jste ve druhém kole volil?		
Interviewer's instructions	NÁSLEDUJÍCÍ OTÁZKU POLOŽTE T#M, KTE#Í V OTÁZCE PV.153a ODPOV#D#LI VARIANTOU 1 (TZN. ŽE V PREZIDENTSKÝCH VOLBÁCH BYLI V DRUHÉM KOLE VOLIT).		
Value	Label	Cases	Percentage
1	Miloše Zemana	344	<div><div></div></div> 51.3%
2	Ji#ího Drahoše	319	<div><div></div></div> 47.6%
9	NEVÍ	7	<div><div></div></div> 1.0%
0	BEZ ODPOV#DI	0	
7	ODMÍTL ODPOV#D#T	1	
Sysmiss		353	
Warning: these figures indicate the number of cases found in the data file. They cannot be interpreted as summary statistics of the population of interest.			
# IDE.10A: IDE.10a Osobní #istý m#sí#ní p#íjem			
Information	[Type= continuous] [Format=numeric] [Range= 7-60000] [Missing=*/0]		
Statistics [NW/ W]	[Valid=958 /-] [Invalid=66 /-]		
Pre-question	„Jaký je Váš celkový #istý m#sí#ní p#íjem, tj. p#íjem pouze Vaší osoby? Pokud nevíte p#esn#, odhadn#te prosím alespo# p#ibližnou #ástku.“		
Interviewer's instructions	!!! POKLÁDEJTE VŠEM !!!		
Value	Label	Cases	Percentage
7	NEMÁ P#ÍJEM	71	<div><div></div></div> 34.8%
8	ODMÍTL ODPOV#D#T	133	<div><div></div></div> 65.2%
0	BEZ ODPOV#DI	66	
Warning: these figures indicate the number of cases found in the data file. They cannot be interpreted as summary statistics of the population of interest.			
# IDE.10: IDE.10 #istý m#sí#ní p#íjem domácnosti			
Information	[Type= continuous] [Format=numeric] [Range= 8-150000] [Missing=*/0]		
Statistics [NW/ W]	[Valid=999 /-] [Invalid=25 /-]		
Literal question	„A jaký je obvyklý #istý m#sí#ní p#íjem celé Vaší domácnosti, tj. když se#tete p#íjem všech #len# domácnosti? Pokud nevíte p#esn#, odhadn#te prosím alespo# p#ibližnou #ástku.“		

# IDE.10: IDE.10 #istý m#sí#ní p#íjem domácnosti			
Value	Label	Cases	Percentage
8	ODMÍTL ODPOV#D#T	111	<div><div></div></div> 26.8%
9	NEVÍ	303	<div><div></div></div> 73.2%
0	BEZ ODPOV#DI	25	
Warning: these figures indicate the number of cases found in the data file. They cannot be interpreted as summary statistics of the population of interest.			
# IDE.3A: IDE.3a Stav			
Information	[Type= discrete] [Format=numeric] [Range= 1-9] [Missing=*/0/7]		
Statistics [NW/ W]	[Valid=1023 /-] [Invalid=1 /-]		
Literal question	„Jste		
Value	Label	Cases	Percentage
1	svobodný, svobodná	294	<div><div></div></div> 28.7%
2	žonatý, vdaná (registrované partnerství)	489	<div><div></div></div> 47.8%
3	rozvedený, rozvedená	154	<div><div></div></div> 15.1%
4	vdovec, vdova	85	<div><div></div></div> 8.3%
9	NEVÍ	1	0.1%
0	BEZ ODPOV#DI	1	
7	ODMÍTL ODPOV#D#T	0	
Warning: these figures indicate the number of cases found in the data file. They cannot be interpreted as summary statistics of the population of interest.			
# IDE.3B: IDE.3b Žije s partnerem			
Information	[Type= discrete] [Format=numeric] [Range= 1-2] [Missing=*/0/7]		
Statistics [NW/ W]	[Valid=1023 /-] [Invalid=1 /-]		
Literal question	„Žijete ve Vaší domácnosti s manželem/kou nebo se stálým partnerem/kou?“		
Value	Label	Cases	Percentage
1	ANO	627	<div><div></div></div> 61.3%
2	NE	396	<div><div></div></div> 38.7%
0	BEZ ODPOV#DI	1	
7	ODMÍTL ODPOV#D#T	0	
Warning: these figures indicate the number of cases found in the data file. They cannot be interpreted as summary statistics of the population of interest.			
# IDE.13: IDE.13 Po#et #len# domácnosti			
Information	[Type= continuous] [Format=numeric] [Range= 1-7] [Missing=*/0/97]		
Statistics [NW/ W]	[Valid=1018 /-] [Invalid=6 /-] [Mean=2.502 /-] [StdDev=1.174 /-]		
Literal question	„Kolik #len# v#etn# Vás má Vaše domácnost? Nezapome#te zapo#ítat do celkového po#tu také sebe.“		
Value	Label	Cases	Percentage
0	BEZ ODPOV#DI	6	
97	ODMÍTL ODPOV#D#T	0	
Warning: these figures indicate the number of cases found in the data file. They cannot be interpreted as summary statistics of the population of interest.			
# IDE.12: IDE.12 Po#et nezaopat#ených d#tí			
Information	[Type= discrete] [Format=numeric] [Range= 1-5] [Missing=*/0/7]		
Statistics [NW/ W]	[Valid=1023 /-] [Invalid=1 /-]		
Literal question	„Máte nezaopat#ené d#ti? Pokud ano, kolik? (Neptáme se na d#ti v domácnosti ale na Vaše d#ti.)		
Value	Label	Cases	Percentage
1	jedno nezaopat#ené dít#	166	<div><div></div></div> 16.2%

# IDE.12: IDE.12 Počet nezaopatřených dětí

Value	Label	Cases	Percentage	
2	dv# nezaopat#ené d#ti	124	<div><div></div></div>	12.1%
3	t#i nezaopat#ené d#ti	16	<div><div></div></div>	1.6%
4	#ty#i nebo více nezaopat#ených d#tí	5	<div><div></div></div>	0.5%
5	žádné nezaopat#ené d#ti	712	<div><div></div></div>	69.6%
0	BEZ ODPOV#DI	1		
7	ODMÍTL ODPOV#D#T	0		
Warning: these figures indicate the number of cases found in the data file. They cannot be interpreted as summary statistics of the population of interest.				
# IDE.57: IDE.57 Ekonomicky aktivní #lenové domácnosti				
Information		[Type= continuous] [Format=numeric] [Range= 1-98] [Missing=*/0/97]		
Statistics [NW/ W]		[Valid=1017 /-] [Invalid=7 /-]		
Literal question		„Kolik #len# Vaší domácnosti je v sou#asnosti ekonomicky aktivních (vykonává placené zam#stnání)? Pokud jste Vy sám ekonomicky aktivní, zapo#ítejte do celkového po#tu také sebe.“		
Value	Label	Cases	Percentage	
98	ŽÁDNÝ EKONOMICKY AKTIVNÍ #LEN V DOMÁCNOSTI	210	<div><div></div></div>	100.0%
0	BEZ ODPOV#DI	7		
97	ODMÍTL ODPOV#D#T	0		
Warning: these figures indicate the number of cases found in the data file. They cannot be interpreted as summary statistics of the population of interest.				
# IDE.7: IDE.7 Církev, náboženské spole#enství				
Information		[Type= discrete] [Format=numeric] [Range= 1-9] [Missing=*/0/97]		
Statistics [NW/ W]		[Valid=1021 /-] [Invalid=3 /-]		
Literal question		Ke které církvi nebo náboženskému spole#enství se hlásíte?"		
Interviewer's instructions		PODEJTE DOTÁZANÉMU KARTU IDE.7		
Value	Label	Cases	Percentage	
1	#ímskokatolické	267	<div><div></div></div>	26.2%
2	protestantské	22	<div><div></div></div>	2.2%
3	ortodoxní, pravoslavné	1	<div><div></div></div>	0.1%
4	židovské	3	<div><div></div></div>	0.3%
5	muslimské	1	<div><div></div></div>	0.1%
6	jiné	34	<div><div></div></div>	3.3%
7	není v##ící	674	<div><div></div></div>	66.0%
9	NEVÍ	19	<div><div></div></div>	1.9%
0	BEZ ODPOV#DI	1		
97	ODMÍTL ODPOV#D#T	2		
Warning: these figures indicate the number of cases found in the data file. They cannot be interpreted as summary statistics of the population of interest.				
# IDE.19: IDE.19 Velikost obce subjektivně				
Information		[Type= discrete] [Format=numeric] [Range= 1-9] [Missing=*/0/97]		
Statistics [NW/ W]		[Valid=1023 /-] [Invalid=1 /-]		
Literal question		„Když se podíváte na kartu IDE.19, jak byste označil místo, ve kterém žijete?"		
Post-question		„Tak to je jménem CVVM Sociologického ústavu AV #R vše a já Vám d#kuji za rozhovor.“		
Interviewer's instructions		PODEJTE DOTÁZANÉMU KARTU IDE.19		
Value	Label	Cases	Percentage	
1	velké m#sto	277	<div><div></div></div>	27.1%

### # IDE.19: IDE.19 Velikost obce subjektivn#

Value	Label	Cases	Percentage
2	p#edm#stí velkého m#sta nebo sídlo v bezprost#ední blízkosti	16	1.6%
3	st#edn# velké m#sto	238	23.3%
4	malé m#sto	261	25.5%
5	velká vesnice	111	10.9%
6	malá vesnice, osada, samota	107	10.5%
7	jiný typ sídla	9	0.9%
9	NEVÍ	4	0.4%
0	BEZ ODPOV#DI	1	
97	ODMÍTL ODPOV#D#T	0	

Warning: these figures indicate the number of cases found in the data file. They cannot be interpreted as summary statistics of the population of interest.

### # IDE.55: IDE.55 Po#et odmítnutí

Information	[Type= discrete] [Format=numeric] [Range= 1-98] [Missing=*/0]
Statistics [NW/ W]	[Valid=1022 /-] [Invalid=2 /-]
Literal question	KOLIK OSOB V ÁM ODMÍTL TENDO KONKRÉTNÍ ROZHOVOR? (ZAPO#ÍTEJTE POUZE TY,
Interviewer's instructions	OTÁZKY PRO TAZATELE (VYPL#TE IHNE# PO SKON#ENÍ ROZHOVORU)

Value	Label	Cases	Percentage
1		158	15.5%
2		123	12.0%
3		70	6.8%
4		34	3.3%
5		26	2.5%
6		18	1.8%
7		7	0.7%
8		8	0.8%
9		3	0.3%
11		1	0.1%
12		2	0.2%
14		1	0.1%
15		1	0.1%
17		2	0.2%
18		3	0.3%
19		1	0.1%
20		1	0.1%
22		1	0.1%
23		1	0.1%
26		1	0.1%
33		1	0.1%
41		1	0.1%
52		1	0.1%
61		1	0.1%
98	NIKDO NEODMÍTL	556	54.4%
0	BEZ ODPOV#DI	2	

Warning: these figures indicate the number of cases found in the data file. They cannot be interpreted as summary statistics of the population of interest.



# IDE.56: IDE.56 Místo provedení rozhovoru			
Information	[Type= discrete] [Format=numeric] [Range= 1-7] [Missing=*/0]		
Statistics [NW/ W]	[Valid=1024 /-] [Invalid=0 /-]		
Literal question	MÍSTO PROVEDENÍ ROZHOVORU:		
Interviewer's instructions	OTÁZKY PRO TAZATELE (VYPL#TE IHNE D PO SKON#ENÍ ROZHOVORU)		
Value	Label	Cases	Percentage
1	domácnost respondenta	490	<div><div></div></div> 47.9%
2	domácnost tazatele	61	<div><div></div></div> 6.0%
3	pracovišt# (tazatele nebo respondenta)	79	<div><div></div></div> 7.7%
4	ve#ejné prostranství (ulice, park, p#ed školou)	224	<div><div></div></div> 21.9%
5	#ekárna (na nádraží, u léka#e)	32	<div><div></div></div> 3.1%
6	restaura#ní za#ízení	111	<div><div></div></div> 10.8%
7	jiné místo	27	<div><div></div></div> 2.6%
0	BEZ ODPOV#DI	0	
Warning: these figures indicate the number of cases found in the data file. They cannot be interpreted as summary statistics of the population of interest.			
# IDE.56_text: IDE.56_text			
Information	[Type= discrete] [Format=character] [Missing=*]		
Statistics [NW/ W]	[Valid=7 /-] [Invalid=0 /-]		
Literal question	MÍSTO PROVEDENÍ ROZHOVORU:		
Interviewer's instructions	OTÁZKY PRO TAZATELE (VYPL#TE IHNE D PO SKON#ENÍ ROZHOVORU)		
Value	Label	Cases	Percentage
KFC		1	<div><div></div></div> 14.3%
Zahrada		2	<div><div></div></div> 28.6%
dákový autobus		1	<div><div></div></div> 14.3%
kade#nictví		1	<div><div></div></div> 14.3%
u známých		1	<div><div></div></div> 14.3%
ve vlaku		1	<div><div></div></div> 14.3%
Warning: these figures indicate the number of cases found in the data file. They cannot be interpreted as summary statistics of the population of interest.			
# ZNAM: Hodnocení vypln#ní dotazníku			
Information	[Type= discrete] [Format=numeric] [Range= 1-5] [Missing=*]		
Statistics [NW/ W]	[Valid=1024 /-] [Invalid=0 /-]		
Literal question	Hodnocení vypln#ní dotazníku		
Value	Label	Cases	Percentage
1		580	<div><div></div></div> 56.6%
2		249	<div><div></div></div> 24.3%
3		113	<div><div></div></div> 11.0%
4		38	<div><div></div></div> 3.7%
5		44	<div><div></div></div> 4.3%
Warning: these figures indicate the number of cases found in the data file. They cannot be interpreted as summary statistics of the population of interest.			
# DATE: Datum rozhovoru – den			
Information	[Type= discrete] [Format=numeric] [Range= 8-20] [Missing=*/0]		
Statistics [NW/ W]	[Valid=1017 /-] [Invalid=7 /-]		
Literal question	datum rozhovoru - den		

# DATE: Datum rozhovoru – den			
Value	Label	Cases	Percentage
8		64	<div></div> 6.3%
9		71	<div></div> 7.0%
10		111	<div></div> 10.9%
11		99	<div></div> 9.7%
12		123	<div></div> 12.1%
13		101	<div></div> 9.9%
14		118	<div></div> 11.6%
15		109	<div></div> 10.7%
16		117	<div></div> 11.5%
17		79	<div></div> 7.8%
18		11	<div></div> 1.1%
19		9	<div></div> 0.9%
20		5	<div></div> 0.5%
0	BEZ ODPOV#DI	7	
Warning: these figures indicate the number of cases found in the data file. They cannot be interpreted as summary statistics of the population of interest.			
# IDE.31: IDE.31 Doba trvání rozhovoru (minuty)			
Information	[Type= continuous] [Format=numeric] [Range= 9-1565] [Missing=*/-1/0]		
Statistics [NW/ W]	[Valid=1016 /-] [Invalid=8 /-] [Mean=51.028 /-] [StdDev=69.205 /-]		
Literal question	Doba trvání rozhovoru		
Value	Label	Cases	Percentage
-1	NESMYSLNÁ HODNOTA	6	
0	BEZ ODPOV#DI	2	
Warning: these figures indicate the number of cases found in the data file. They cannot be interpreted as summary statistics of the population of interest.			
# NUTS2: NUTS 2			
Information	[Type= discrete] [Format=numeric] [Range= 1-8] [Missing=*/0]		
Statistics [NW/ W]	[Valid=1024 /-] [Invalid=0 /-]		
Literal question	NUTS2		
Value	Label	Cases	Percentage
1	Praha	137	<div></div> 13.4%
2	St#ední #echy	131	<div></div> 12.8%
3	Jihozápad	118	<div></div> 11.5%
4	Severozápad	100	<div></div> 9.8%
5	Severovýchod	124	<div></div> 12.1%
6	Jihovýchod	162	<div></div> 15.8%
7	St#ední Morava	128	<div></div> 12.5%
8	Moravskoslezsko	124	<div></div> 12.1%
0	BEZ ODPOV#DI	0	
Warning: these figures indicate the number of cases found in the data file. They cannot be interpreted as summary statistics of the population of interest.			
# STARKRAJ: Staré kraje			
Information	[Type= discrete] [Format=numeric] [Range= 1-8] [Missing=*/0]		
Statistics [NW/ W]	[Valid=1024 /-] [Invalid=0 /-]		
Literal question	Staré kraje		

# STARKRAJ: Staré kraje			
Value	Label	Cases	Percentage
1	Praha	137	<div><div></div></div> 13.4%
2	Středo#eský	131	<div><div></div></div> 12.8%
3	Jiho#eský	100	<div><div></div></div> 9.8%
4	Západo#eský	54	<div><div></div></div> 5.3%
5	Severo#eský	106	<div><div></div></div> 10.4%
6	Východo#eský	89	<div><div></div></div> 8.7%
7	Jihomoravský	222	<div><div></div></div> 21.7%
8	Severomoravský	185	<div><div></div></div> 18.1%
Warning: these figures indicate the number of cases found in the data file. They cannot be interpreted as summary statistics of the population of interest.			
# ZEME: #echy - Morava (podle starých krajů)			
Information	[Type= discrete] [Format=numeric] [Range= 1-2] [Missing=*/0]		
Statistics [NW/ W]	[Valid=1024 /-] [Invalid=0 /-]		
Literal question	#echy-Morava		
Value	Label	Cases	Percentage
1	#echy	617	<div><div></div></div> 60.3%
2	Morava	407	<div><div></div></div> 39.7%
Warning: these figures indicate the number of cases found in the data file. They cannot be interpreted as summary statistics of the population of interest.			
# t_VEK_4: t_VEK_4 - transformovaný věk - 4 kategorie			
Information	[Type= discrete] [Format=numeric] [Range= 1-4] [Missing=*/0]		
Statistics [NW/ W]	[Valid=1023 /-] [Invalid=1 /-]		
Literal question	transformovaný věk		
Value	Label	Cases	Percentage
1	15 - 29	173	<div><div></div></div> 16.9%
2	30 - 44	292	<div><div></div></div> 28.5%
3	45 - 59	240	<div><div></div></div> 23.5%
4	60+	318	<div><div></div></div> 31.1%
0	BEZ ODPOVĚDI	1	
Warning: these figures indicate the number of cases found in the data file. They cannot be interpreted as summary statistics of the population of interest.			
# t_ZIVUR: t_ZIVUR - životní úroveň_3 kategorie			
Information	[Type= discrete] [Format=numeric] [Range= 1-9] [Missing=*/0]		
Statistics [NW/ W]	[Valid=1024 /-] [Invalid=0 /-]		
Literal question	transformovaná životní úroveň		
Value	Label	Cases	Percentage
1	dobrá	543	<div><div></div></div> 53.0%
2	ani dobrá, ani špatná	374	<div><div></div></div> 36.5%
3	špatná	104	<div><div></div></div> 10.2%
7	ODMÍTL ODPOVĚDĚT	1	0.1%
9	neví	2	0.2%
0	BEZ ODPOVĚDI	0	
Warning: these figures indicate the number of cases found in the data file. They cannot be interpreted as summary statistics of the population of interest.			
# t_EA.a_2: t_EA.a_2 - Ekonomická aktivita respondenta			
Information	[Type= discrete] [Format=numeric] [Range= 1-97] [Missing=*/0]		

# t_EA.a_2: t_EA.a_2 - Ekonomická aktivita respondenta			
Statistics [NW/ W]		[Valid=1017 /-] [Invalid=7 /-]	
Literal question		transformovaná aktivita respondenta	
Value	Label	Cases	Percentage
1	neaktivní	379	<div><div></div></div> 37.3%
2	aktivní	638	<div><div></div></div> 62.7%
97	ODMÍTL ODPOV#D#T	0	
0	BEZ ODPOV#DI	7	
Warning: these figures indicate the number of cases found in the data file. They cannot be interpreted as summary statistics of the population of interest.			
# t_EA.a_9: t_EA.a_9 - Transformovaná pozice v zam#stnání respondenta (9 kat.)			
Information		[Type= discrete] [Format=numeric] [Range= 1-97] [Missing=*/0]	
Statistics [NW/ W]		[Valid=1017 /-] [Invalid=7 /-]	
Literal question		transformovaná pozice v zam#stnání	
Value	Label	Cases	Percentage
1	student, u#e#	67	<div><div></div></div> 6.6%
2	nepracující d#chodce	246	<div><div></div></div> 24.2%
3	nezam#stnaný	24	<div><div></div></div> 2.4%
4	žena v domácnosti/na mate#ské dovolené	42	<div><div></div></div> 4.1%
5	os. samostatn# výd#le#n# #inná	79	<div><div></div></div> 7.8%
6	vedoucí zam#stnanec	70	<div><div></div></div> 6.9%
7	ostatní zam#stnanec	317	<div><div></div></div> 31.2%
8	kvalifikovaný d#lník	73	<div><div></div></div> 7.2%
9	ostatní d#lník	99	<div><div></div></div> 9.7%
97	ODMÍTL ODPOV#D#T	0	
0	BEZ ODPOV#DI	7	
Warning: these figures indicate the number of cases found in the data file. They cannot be interpreted as summary statistics of the population of interest.			
# t_lepra1: t_lepra1 Levice - pravice (5 kategorií)			
Information		[Type= discrete] [Format=numeric] [Range= 1-99] [Missing=*/0]	
Statistics [NW/ W]		[Valid=1024 /-] [Invalid=0 /-]	
Literal question		transformovaná levice-pravice	
Value	Label	Cases	Percentage
1	levice	92	<div><div></div></div> 9.0%
2	levý st#ed	132	<div><div></div></div> 12.9%
3	st#ed	302	<div><div></div></div> 29.5%
4	pravý st#ed	233	<div><div></div></div> 22.8%
5	pravice	167	<div><div></div></div> 16.3%
97	ODMÍTL ODPOV#D#T	0	
99	NEVÍ	98	<div><div></div></div> 9.6%
0	BEZ ODPOV#DI	0	
Warning: these figures indicate the number of cases found in the data file. They cannot be interpreted as summary statistics of the population of interest.			
# t_lepra2: t_lepra2 Levice - pravice (3 kategorie)			
Information		[Type= discrete] [Format=numeric] [Range= 1-99] [Missing=*/0]	
Statistics [NW/ W]		[Valid=1024 /-] [Invalid=0 /-]	
Literal question		transformovaná levice-pravice	

# t_lepra2: t_lepra2 Levice - pravice (3 kategorie)				
Value	Label	Cases	Percentage	
1	levice	153	<div><div></div></div>	14.9%
2	st#ed	479	<div><div></div></div>	46.8%
3	pravice	294	<div><div></div></div>	28.7%
97	ODMÍTL ODPOV#D#T	0		
99	NEVÍ	98	<div><div></div></div>	9.6%
0	BEZ ODPOV#DI	0		
Warning: these figures indicate the number of cases found in the data file. They cannot be interpreted as summary statistics of the population of interest.				
# t2_IDE.10a: t2_IDE.10a - osobní p#íjem - kategorie				
Information	[Type= discrete] [Format=numeric] [Range= 1-88] [Missing=*/0]			
Statistics [NW/ W]	[Valid=960 /-] [Invalid=64 /-]			
Literal question	„Jaký je Váš celkový #istý m#sí#ní p#íjem, tj. p#íjem pouze Vaší osoby? Pokud nevíte p#esn#, odhadn#te prosím alespo# p#ibližnou #ástku.“			
Interviewer's instructions	!!! POKLÁDEJTE VŠEM !!!			
Value	Label	Cases	Percentage	
1	mén# než 5 000 K#	15	<div><div></div></div>	1.6%
2	5 000 - 6 999 K#	7	<div><div></div></div>	0.7%
3	7 000 - 8 499 K#	18	<div><div></div></div>	1.9%
4	8 500 - 9 999 K#	17	<div><div></div></div>	1.8%
5	10 000 - 10 999 K#	17	<div><div></div></div>	1.8%
6	11 000 - 11 999 K#	33	<div><div></div></div>	3.4%
7	12 000 - 12 999 K#	37	<div><div></div></div>	3.9%
8	13 000 - 14 999 K#	79	<div><div></div></div>	8.2%
9	15 000 - 16 999 K#	91	<div><div></div></div>	9.5%
10	17 000 - 19 999 K#	109	<div><div></div></div>	11.4%
11	20 000 - 23 999 K#	105	<div><div></div></div>	10.9%
12	24 000 - 29 999 K#	103	<div><div></div></div>	10.7%
13	30 000 - 39 999 K#	85	<div><div></div></div>	8.9%
14	40000 K# a více	40	<div><div></div></div>	4.2%
77	nemá p#íjem	71	<div><div></div></div>	7.4%
88	odmítl odpov#d#t	133	<div><div></div></div>	13.9%
0	BEZ ODPOV#DI	64		
Warning: these figures indicate the number of cases found in the data file. They cannot be interpreted as summary statistics of the population of interest.				
# t2_IDE.10: t2_IDE.10 - p#íjem domácnosti - kategorie				
Information	[Type= discrete] [Format=numeric] [Range= 1-99] [Missing=*/0]			
Statistics [NW/ W]	[Valid=999 /-] [Invalid=25 /-]			
Literal question	„A jaký je obvyklý #istý m#sí#ní p#íjem celé Vaší domácnosti, tj. když se#tete p#íjem všech #len# domácnosti? Pokud nevíte p#esn#, odhadn#te prosím alespo# p#ibližnou #ástku.“			
Value	Label	Cases	Percentage	
1	mén# než 10 000 K#	12	<div><div></div></div>	1.2%
2	10 000 - 12 999 K#	29	<div><div></div></div>	2.9%
3	13 000 - 15 999 K#	45	<div><div></div></div>	4.5%
4	16 000 - 19 999 K#	45	<div><div></div></div>	4.5%
5	20 000 - 21 999 K#	24	<div><div></div></div>	2.4%
6	22 000 - 23 999 K#	14	<div><div></div></div>	1.4%

# t_IDE.10: t_IDE.10 - p#íjem domácnosti - kategorie				
Value	Label	Cases	Percentage	
7	24 000 - 25 999 K#	38	<div><div></div></div>	3.8%
8	26 000 - 28 999 K#	39	<div><div></div></div>	3.9%
9	29 000 - 31 999 K#	49	<div><div></div></div>	4.9%
10	32 000 - 35 999 K#	51	<div><div></div></div>	5.1%
11	36 000 - 39 999 K#	27	<div><div></div></div>	2.7%
12	40 000 - 49 999 K#	93	<div><div></div></div>	9.3%
13	50 000 - 59 999 K#	64	<div><div></div></div>	6.4%
14	60 000 K# a více	55	<div><div></div></div>	5.5%
88	odmítl odpov#d#t	111	<div><div></div></div>	11.1%
99	neví	303	<div><div></div></div>	30.3%
0	BEZ ODPOV#DI	25		
Warning: these figures indicate the number of cases found in the data file. They cannot be interpreted as summary statistics of the population of interest.				
# t_IDE.10a: t_IDE.10a - osobní p#íjem - kategorie				
Information	[Type= discrete] [Format=numeric] [Range= 1-88] [Missing=*/0]			
Statistics [NW/ W]	[Valid=960 /-] [Invalid=64 /-]			
Literal question	„Jaký je Váš celkový #istý m#sí#ní p#íjem, tj. p#íjem pouze Vaší osoby? Pokud nevíte p#esn#, odhadn#te prosím alespo# p#iblížnou #ástku.“			
Value	Label	Cases	Percentage	
1	do 4 100 K#	12	<div><div></div></div>	1.2%
2	4 101 - 7 000 K#	16	<div><div></div></div>	1.7%
3	7 001 - 9 500 K#	25	<div><div></div></div>	2.6%
4	9 501 - 12 000 K#	76	<div><div></div></div>	7.9%
5	12 001 - 14 000 K#	74	<div><div></div></div>	7.7%
6	14 001 - 15 500 K#	69	<div><div></div></div>	7.2%
7	15 501 - 17 500 K#	78	<div><div></div></div>	8.1%
8	17 501 - 19 500 K#	70	<div><div></div></div>	7.3%
9	19 501 - 21 500 K#	65	<div><div></div></div>	6.8%
10	21 501 - 24 000 K#	61	<div><div></div></div>	6.4%
11	24 001 - 27 500 K#	65	<div><div></div></div>	6.8%
12	27 501 - 32 500 K#	72	<div><div></div></div>	7.5%
13	32 501 - 40 000 K#	51	<div><div></div></div>	5.3%
14	40 001 K# a více	22	<div><div></div></div>	2.3%
77	nemá p#íjem	71	<div><div></div></div>	7.4%
88	odmítl odpov#d#t	133	<div><div></div></div>	13.9%
0	BEZ ODPOV#DI	64		
Warning: these figures indicate the number of cases found in the data file. They cannot be interpreted as summary statistics of the population of interest.				
# t_IDE.10: t_IDE.10 - p#íjem domácnosti - kategorie				
Information	[Type= discrete] [Format=numeric] [Range= 1-99] [Missing=*/0]			
Statistics [NW/ W]	[Valid=999 /-] [Invalid=25 /-]			
Literal question	„A jaký je obvyklý #istý m#sí#ní p#íjem celé Vaší domácnosti, tj. když se#tete p#íjem všech #len# domácnosti? Pokud nevíte p#esn#, odhadn#te prosím alespo# p#iblížnou #ástku.“			
Value	Label	Cases	Percentage	
1	do 4 100 K#	1	<div><div></div></div>	0.1%
2	4 101 - 7 000 K#	3	<div><div></div></div>	0.3%

# t_IDE.10: t_IDE.10 - p#íjem domácnosti - kategorie			
Value	Label	Cases	Percentage
3	7 001 - 9 500 K#	4	0.4%
4	9 501 - 12 000 K#	29	2.9%
5	12 001 - 14 000 K#	19	1.9%
6	14 001 - 15 500 K#	28	2.8%
7	15 501 - 17 500 K#	27	2.7%
8	17 501 - 19 500 K#	19	1.9%
9	19 501 - 21 500 K#	25	2.5%
10	21 501 - 24 000 K#	20	2.0%
11	24 001 - 27 500 K#	54	5.4%
12	27 501 - 32 500 K#	80	8.0%
13	32 501 - 40 000 K#	88	8.8%
14	40 001K# a více	188	18.8%
88	odmítl odpov#d#t	111	11.1%
99	neví	303	30.3%
0	BEZ ODPOV#DI	25	
Warning: these figures indicate the number of cases found in the data file. They cannot be interpreted as summary statistics of the population of interest.			
# VYZKUM: kód výzkumu			
Information	[Type= discrete] [Format=numeric] [Range= 201906-201906] [Missing=*/0]		
Statistics [NW/ W]	[Valid=1024 /-] [Invalid=0 /-]		
Literal question	kód výzkumu		
Value	Label	Cases	Percentage
201906		1024	100.0%
Warning: these figures indicate the number of cases found in the data file. They cannot be interpreted as summary statistics of the population of interest.			
# MODE: zp#sob sb#ru dat			
Information	[Type= discrete] [Format=numeric] [Range= 1-2] [Missing=*/0]		
Statistics [NW/ W]	[Valid=1024 /-] [Invalid=0 /-]		
Literal question	zp#sob sb#ru dat		
Value	Label	Cases	Percentage
1	PAPI	714	69.7%
2	CAPI	310	30.3%
Warning: these figures indicate the number of cases found in the data file. They cannot be interpreted as summary statistics of the population of interest.			
# KOD: KOD #íslo kodéra			
Information	[Type= discrete] [Format=numeric] [Range= 2-8] [Missing=*/0]		
Statistics [NW/ W]	[Valid=714 /-] [Invalid=310 /-]		
Literal question	#íslo kodéra		
Value	Label	Cases	Percentage
2		150	21.0%
3		200	28.0%
6		150	21.0%
8		214	30.0%
Sysmiss		310	
Warning: these figures indicate the number of cases found in the data file. They cannot be interpreted as summary statistics of the population of interest.			

# SUP: SUP #íslo superkontrolora			
Information	[Type= discrete] [Format=numeric] [Range= 2-8] [Missing=*/0]		
Statistics [NW/ W]	[Valid=714 -] [Invalid=310 -]		
Literal question	#íslo superkontrolora		
Value	Label	Cases	Percentage
2		150	<div><div></div></div> 21.0%
3		208	<div><div></div></div> 29.1%
6		150	<div><div></div></div> 21.0%
8		206	<div><div></div></div> 28.9%
Sysmiss		310	
Warning: these figures indicate the number of cases found in the data file. They cannot be interpreted as summary statistics of the population of interest.			
# POR: POR #íslo po#izova#e			
Information	[Type= discrete] [Format=numeric] [Range= 11-30] [Missing=*/0]		
Statistics [NW/ W]	[Valid=714 -] [Invalid=310 -]		
Literal question	#íslo po#izova#e		
Value	Label	Cases	Percentage
11		150	<div><div></div></div> 21.0%
13		149	<div><div></div></div> 20.9%
17		65	<div><div></div></div> 9.1%
22		200	<div><div></div></div> 28.0%
30		150	<div><div></div></div> 21.0%
Sysmiss		310	
Warning: these figures indicate the number of cases found in the data file. They cannot be interpreted as summary statistics of the population of interest.			
# IDE.71h: IDE.71h Cas za#átku rozhovoru - hodina			
Information	[Type= continuous] [Format=numeric] [Range= 7-23] [Missing=*/98]		
Statistics [NW/ W]	[Valid=713 -] [Invalid=311 -] [Mean=14.38 -] [StdDev=3.12 -]		
Literal question	#AS ZA#ÁTKU ROZHOVORU: hodina		
Value	Label	Cases	Percentage
98	BEZ ODPOV#DI	1	
Warning: these figures indicate the number of cases found in the data file. They cannot be interpreted as summary statistics of the population of interest.			
# IDE.71m: IDE.71m Cas za#átku rozhovoru - minuta			
Information	[Type= continuous] [Format=numeric] [Range= 0-59] [Missing=*/98]		
Statistics [NW/ W]	[Valid=713 -] [Invalid=311 -] [Mean=18.781 -] [StdDev=17.289 -]		
Literal question	#AS ZA#ÁTKU ROZHOVORU: minuta		
Value	Label	Cases	Percentage
98	BEZ ODPOV#DI	1	
Warning: these figures indicate the number of cases found in the data file. They cannot be interpreted as summary statistics of the population of interest.			
# IDE.72h: IDE.72h #as konce rozhovoru – hodina			
Information	[Type= continuous] [Format=numeric] [Range= 7-23] [Missing=*/98]		
Statistics [NW/ W]	[Valid=714 -] [Invalid=310 -] [Mean=15.113 -] [StdDev=3.178 -]		
Literal question	#AS KONCE ROZHOVORU: hodina		



# IDE.72h: IDE.72h #as konce rozhovoru – hodina			
Interviewer's instructions		OTÁZKY PRO TAZATELE (VYPL#TE IHNED PO SKON#ENÍ ROZHOVORU)	
Value	Label	Cases	Percentage
98	BEZ ODPOV#DI		
Warning: these figures indicate the number of cases found in the data file. They cannot be interpreted as summary statistics of the population of interest.			
# IDE.72m: IDE.72m #as konce rozhovoru - minuta			
Information		[Type= continuous] [Format=numeric] [Range= 0-59] [Missing=*/98]	
Statistics [NW/ W]		[Valid=714 /-] [Invalid=310 /-] [Mean=25.651 /-] [StdDev=18.221 /-]	
Literal question		#AS KONCE ROZHOVORU: minuta	
Interviewer's instructions		OTÁZKY PRO TAZATELE (VYPL#TE IHNED PO SKON#ENÍ ROZHOVORU)	
Value	Label	Cases	Percentage
98	BEZ ODPOV#DI		
Warning: these figures indicate the number of cases found in the data file. They cannot be interpreted as summary statistics of the population of interest.			