

Csaltak?

Hol?

Bizonyíték kell?

Mit tehetünk?



A 2018-as és 2019-es magyarországi választási eredmények
számlálásáról dióhéjban, statisztikai alapon

2.1. verzió

2019.

A választást (2019. május 26.) a Fidesz nyeri

Fidesz: 52,56% (42,1% - 55,08%)

DK: 16,05% (6%-11%)

Momentum: 9,93% (3%-7%)

MSZP-Párbeszéd: 6,61% (8,51%-13,3%) *

Jobbik: 6,34% (9,7%-13%) **

LMP: 2,18% (3%-5%) ***

Zárójelben a közvéleménykutatások értékei, első ránézésre is kiugró értékek eltávolítva.

A reálisan elvárható sávokon kívül eső értékeket vastagon szedés jelöli.

Forrás: [Wikipedia](#)

* A Századvég – májusban – 7,5%-ot mért

** A Závecz áprilisban - kiugró módon - 6%-ot mért

*** Az MR Center májusban 1,8%-ot mért, a Medián 7%-ot március-április során

Szavazókörök és delegáltak száma

- 10277 szavazókör
- Mindössze 6948-ban volt ellenzéki delegált
(az Index szerint 14000 fideszes, 12000 ellenzéki oszlott meg)
- 1365 civil szavazatszámláló is megjelent (“Számoljuk együtt”)
- Érdekesség: például az LMP csupán 149 főt tudott delegálni
- Az EBESZ nem küldött megfigyelőket
- Források:
 - Platón Párt adatigénylés
 - Index (delegáltak számáról)
 - Index (EBESZ)
 - Számoljuk együtt

Aggályok

- Open Democracy: **előzetes aggályok** – a 2018-as választások alapján (2019. május 23.)

Ezt itt lehet elolvasni

- Egy még bővülés alatt álló **adatelemzés** (2019.08.06-án) (**egyelőre angolul**) a rendszerszintű, ránézésre 1:4-nyi fidesz szavazatszám manipulációnak egyértelműen legalábbis a nagyon erős gyanúját veti fel
- Egy még kicsi **facebook felmérés** jelenlegi (2019.08.06.) állása szerint azt, hogy szerinte **csalás történt, minden negyedik ember nyíltan is ki meri mondani**

Az elemzés menete, eredménye

- Az elemzés a választási számadatokra támaszkodik, az elemzés során statisztikai módszerekkel különböző gyanús jelek lettek valószínűsítve a vizsgálatra alkalmas településeken (ezek jellemzően városok)

Ehhez mindössze az utolsó számjegyek lettek megvizsgálva

- Az összesített lista gyanúsabb (kb. fele-fele) és kevésbé gyanús körzeteinek eredménye ábrázolásra került “választási statisztikai ujjlenyomat” diagramon
- A két csoporthoz tartozó diagramokat a 2014-es évtől ábrázolva – bár, ha a csalás jelei pusztán a véletlen művei, nem kéne – egyértelmű különbség jelenik meg a 2018-as választáson, majd a 2019-es választáson továbbra is, sőt, úgy tűnik, ott már nagyobb mértékben jelen van
- A különbség torzulás látszatát kelti
- A torzulás megjelenése a csalás szimptómákkal összhangban tudatos, tervszerű, nagy volumenű csalással jól magyarázható

Szavazatszámhlálási szégyenfal

Hely	Település	Pontszám		Hely	Település	Pontszám
1	Eger	0		11	Pécel	0
2	Berettyóújfalu	0		12	Veresegyház	0
3	Vecsés	0		13	Százhalombatta	0
4	Maglód	0		14	Lenti	0
5	Balatonfüred	0		15	Baja	0
6	Fót	0		16	Gyömrő	0
7	Tata	0		17	Dombóvár	0
8	Budapest XVI.	0		18	Putnok	0
9	Ócsa	0		19	Békéscsaba	0
10	Bátonyterenye	0		20	Budapest XXIII.	0

Gratulálunk! 😊

Több települést, a gyanúsabbik kb. 50%-ot megtalálod itt:

[Google dokumentum](#)

Várhatóan a szavazókörök szintjén is lesz publikus gyanús lista 😊

Szavazatszámhlálási szégyenfal

Nem tudom, ők-e az illetékesek, de náluk talán lehetne érdeklődni, mi is történhetett azokkal a fránya számokkal:

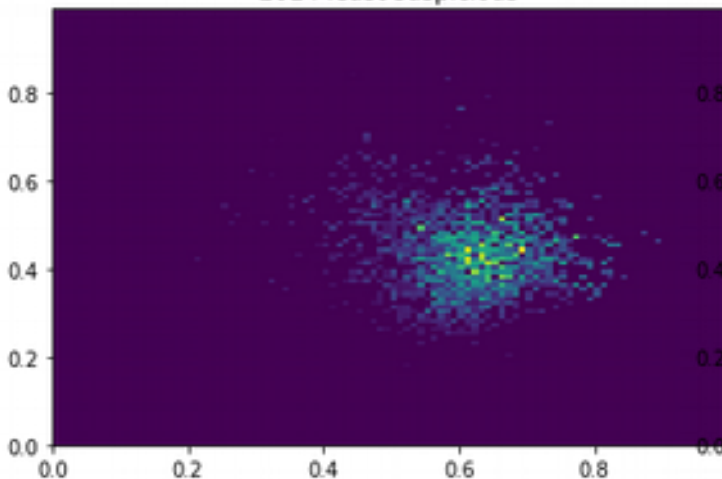
Hely	Település	Jegyző		Hely	Település	Jegyző
1	Eger	Dr. Kovács Luca		11	Pécel	Oláh János
2	Berettyóújfalu	Dr. Körtvélyesi Viktor (?)		12	Veresegyház	Garai Tamás
3	Vecsés	Dr. Bíróné Dr. Tóth Zsiga Beatrix		13	Százhalombatta	Dr. Turbucz Sándor
4	Maglód	Margruber János (tabanyi.pal@maglod.hu ?)		14	Lenti	dr. Csizmazia Bernadett
5	Balatonfüred	Dr. Tárnoki Richárd		15	Baja	dr. Papp Zoltán jegyző
6	Fót	Dr. Finta Béla		16	Gyömrő	Varga Ernő
7	Tata	dr. Kórosi Emőke		17	Dombóvár	dr. Szabó Péter Gyula
8	Budapest XVI.	dr. Csomor Ervin		18	Putnok	Bányainé dr. Magicz Ildikó
9	Ócsa	dr. Molnár Csaba		19	Békéscsaba	Dr. Bacsa Vendel
10	Bátonyterenye	Dr. Lengyel Tamás		20	Budapest XXIII.	dr. Veres Anikó

Fidesz

Kevésbé gyanús településeken (végig ugyanazok)

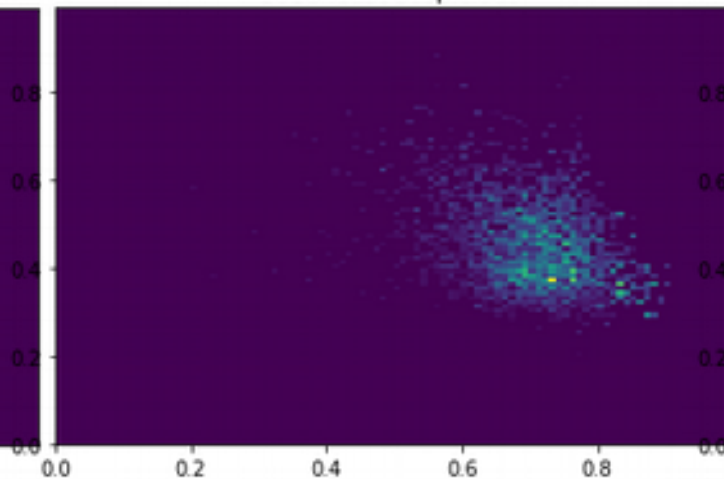
2014

2014 least suspicious



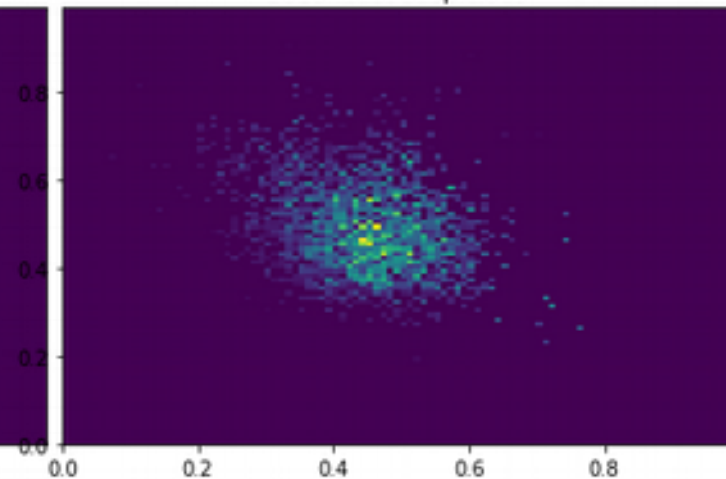
2018

2018 least suspicious



2019

2019 least suspicious



Kicsit ferde

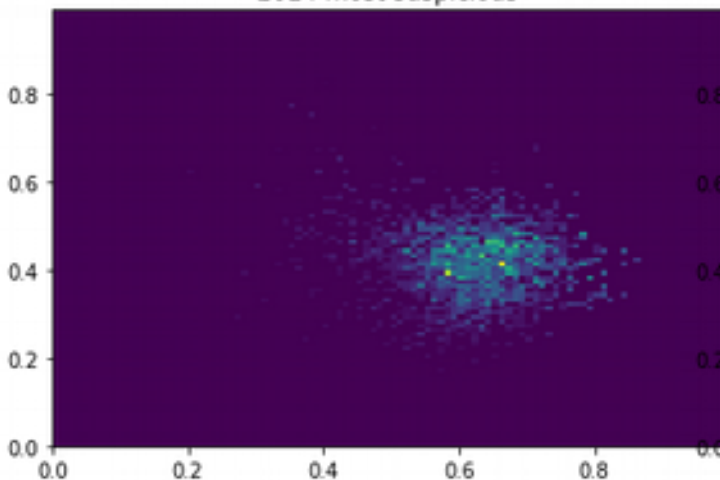
Egész kerek

Fidesz

Gyanúsabb településeken (végig ugyanazok)

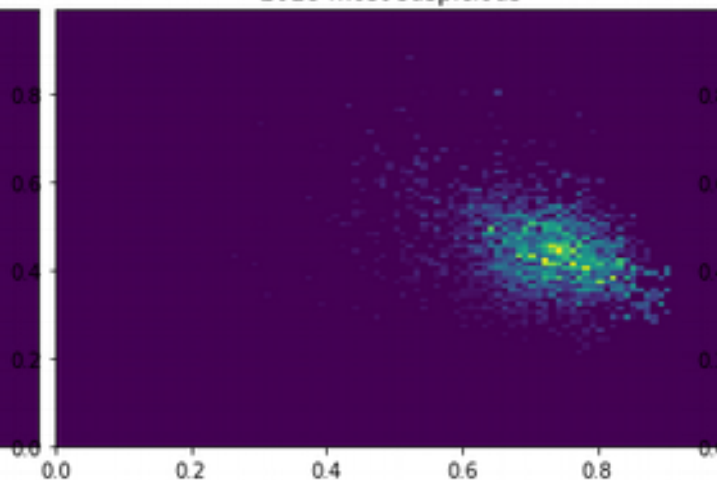
2014

2014 most suspicious



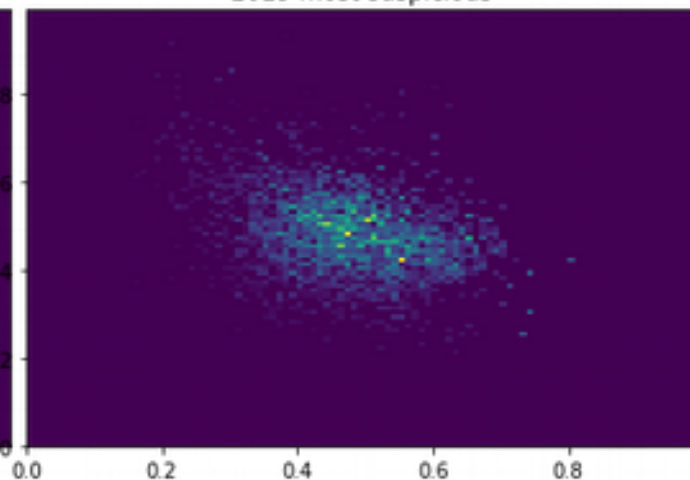
2018

2018 most suspicious



2019

2019 most suspicious



Nagyon ferde:

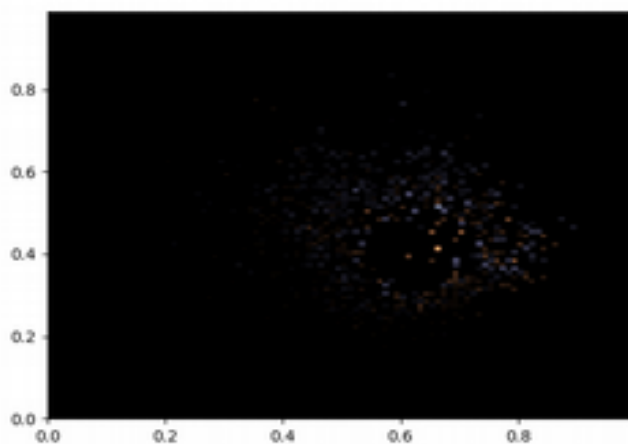
a gyanúsnek
tűnő helyeken
történt valami

Brutálisan ferde,
szinte lapos
(alsó “puzzle
darab” mintha a
jobb szélre
ragadt volna)

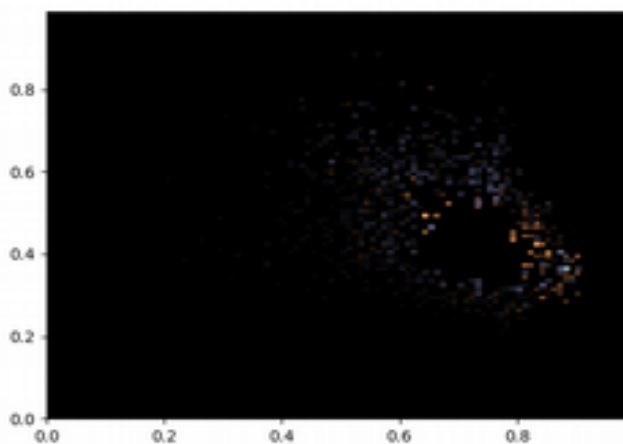
Fidesz

Különbségek a településeken (piros: gyanús, kék: kevésbé gyanús)

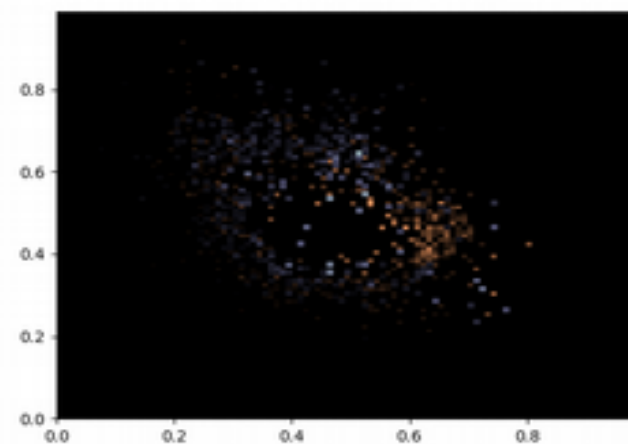
2014



2018



2019



Csak a gyanús körzetekre jellemző csomópont jelent meg (jobb középső csomó, “besűrűsödés”), 2019-ben sokkal markánsabban, mint 2018-ban.

Fidesz - mit láthattunk

- Ahol furcsábbak a számok
- Több szavazat van összesen (jobbra tolódik a folt)
- Errefelé valahogy sokkal hasonlóbb mértékben kap voksokat a fidesz, mintha pontosabban be lenne állítva az érték

“Nem tud nagyot hibázni”

Fidesz: mit láthattunk (részletesebben)

- Vízszintes tengely: részvételi arány
Függőleges tengely: pártra adott/érvényes szavazati arány
- 2014: szinte azonos a két klaszter eloszlása
- 2018: jól látható különbség
- 2019: még erősebb különbség (ferde, torz eloszlás a gyanúsabb településeken), az eredmény: pl. magasabb részvétel mellett megtartott szavazati arány, a nem “elszámoltnak tűnő” értékekhez képest pontosan belőve
- A pontosság, kiszámíthatóság magában is előny, érték (német állampapírt is vesznek, akkor is, ha alig van kamata)

Lehetséges magyarázat?

Ha túl kevés a szavazat, vagy csak biztosra akarsz menni, toldd meg párral!

Valakik bizonyos helyeken úgy tűnik, csúnyán eltolták a részvételi arányt (jobbra tolódtak a pontok).

Úgy tűnik, mintha ahol a Fidesz szavazatok aránya esett volna, ott hozzácsaptak volna pár szavazatot ahhoz, ami amúgy kevéskének tűnt, így a feltűnés alja (keves fidesz szavazat) fel és jobbra tolódott (több szavazat, több részvétel)

Pl. fővárosi kerületekben (egy példa: a III.) figyelhető meg ilyen. Bizony, itt végeredményben a Fidesznek – roppant helyesen – az alacsonyabb és magasabb részvétel is kedvezett... igen ügyes munka!

Persze ez nem jelenti azt, hogy – akár a feltűnést kerülendő – ilyenkor nem lenne érdemes még mások szavazataiból is hozzácsapni. Akiket meg kihagynak, azok úgy jártak (az ő arányuk összességében csökken is). Hogy mellékhatás vagy cél az ő kontrolljuk, más kérdés.

Valószínűleg így.

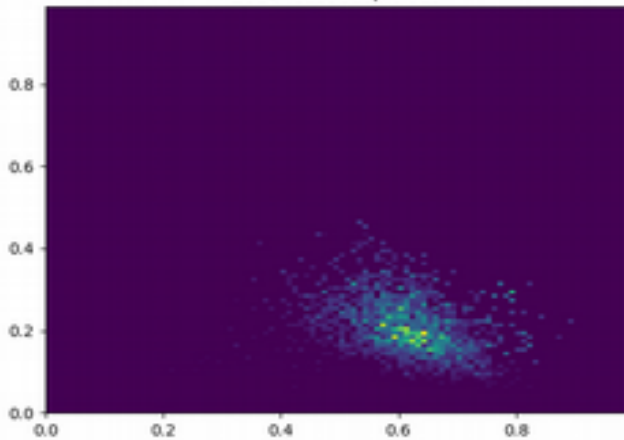
Persze még ki tudja, mi történt az ellenzéki pártok szavazataival...

Jobbik

Kevésbé gyanús településeken (végig ugyanazok)

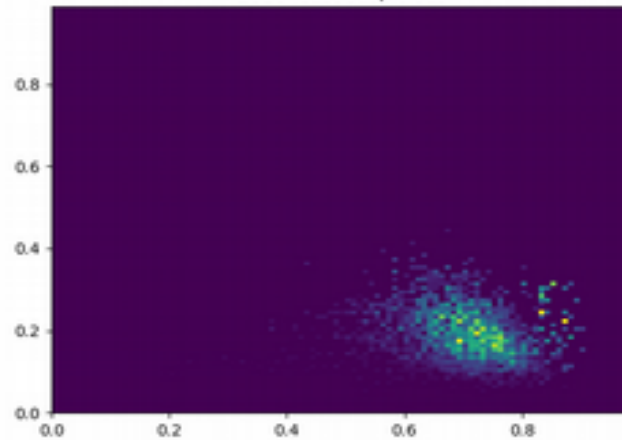
2014

2014 least suspicious



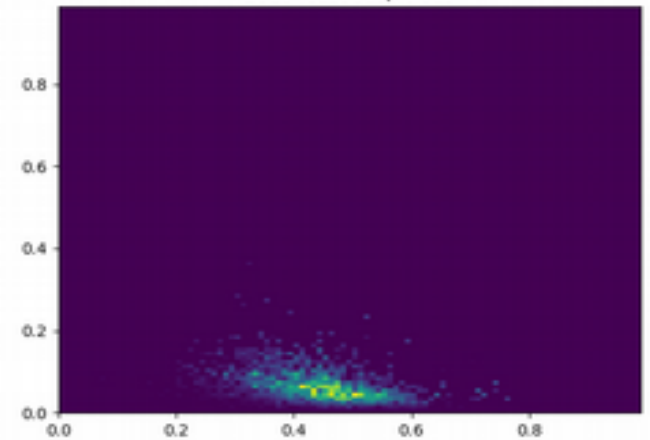
2018

2018 least suspicious



2019

2019 least suspicious

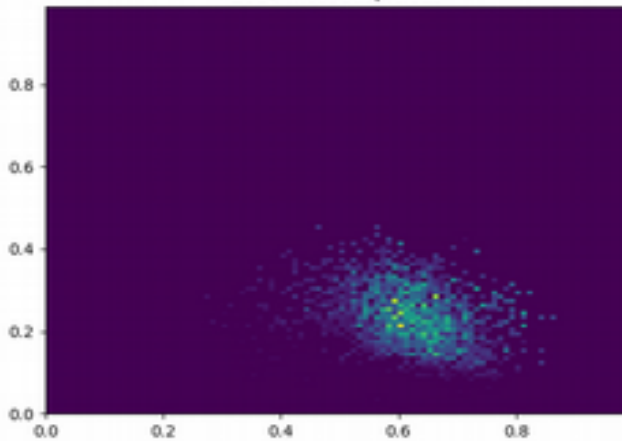


Jobbik

Gyanúsabb településeken (végig ugyanazok)

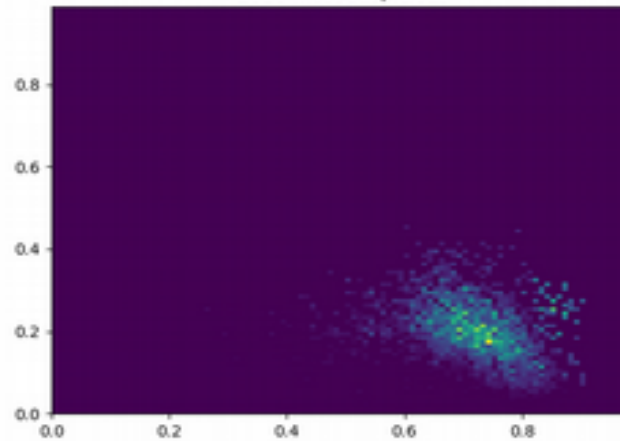
2014

2014 most suspicious



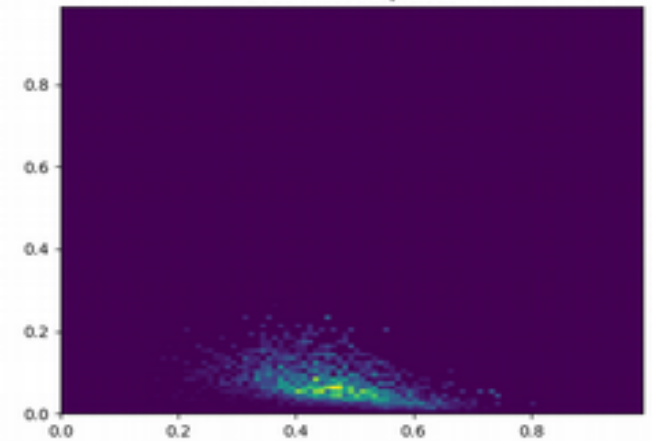
2018

2018 most suspicious



2019

2019 most suspicious



Mintha picit le lenne húzva (a jobb **alsó** sarok hegyesebb, lefele és jobbra megnyúlt – növekvő részvétel mellett **csökkenő** arány)

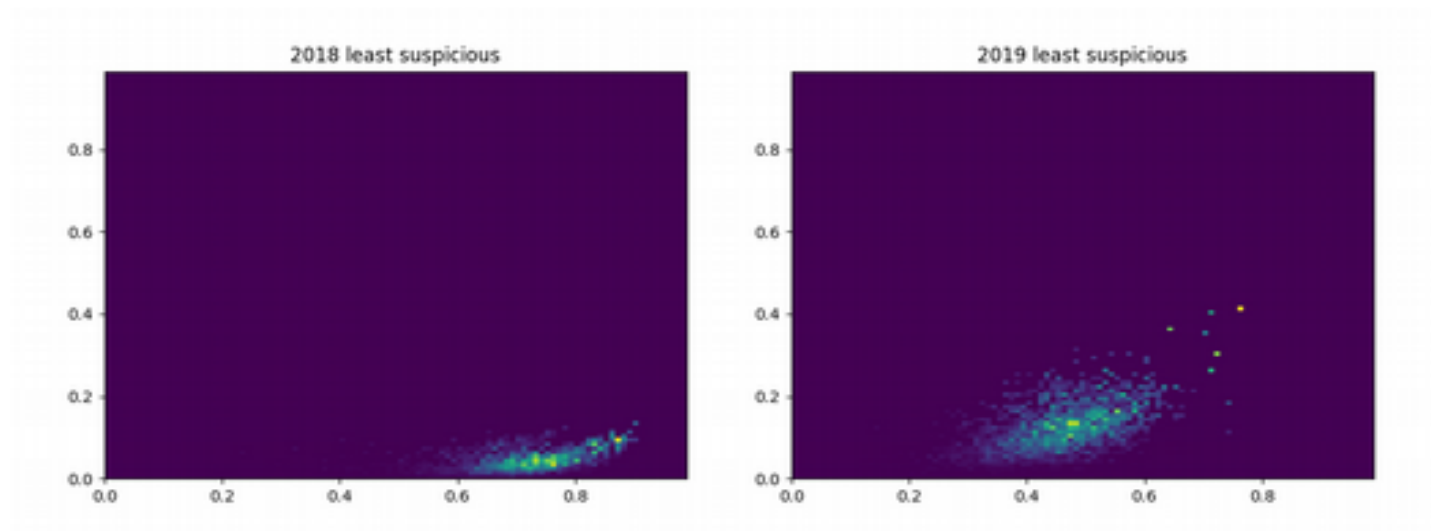
Momentum

Kevésbé gyanús településeken (végig ugyanazok)

2014

2018

2019



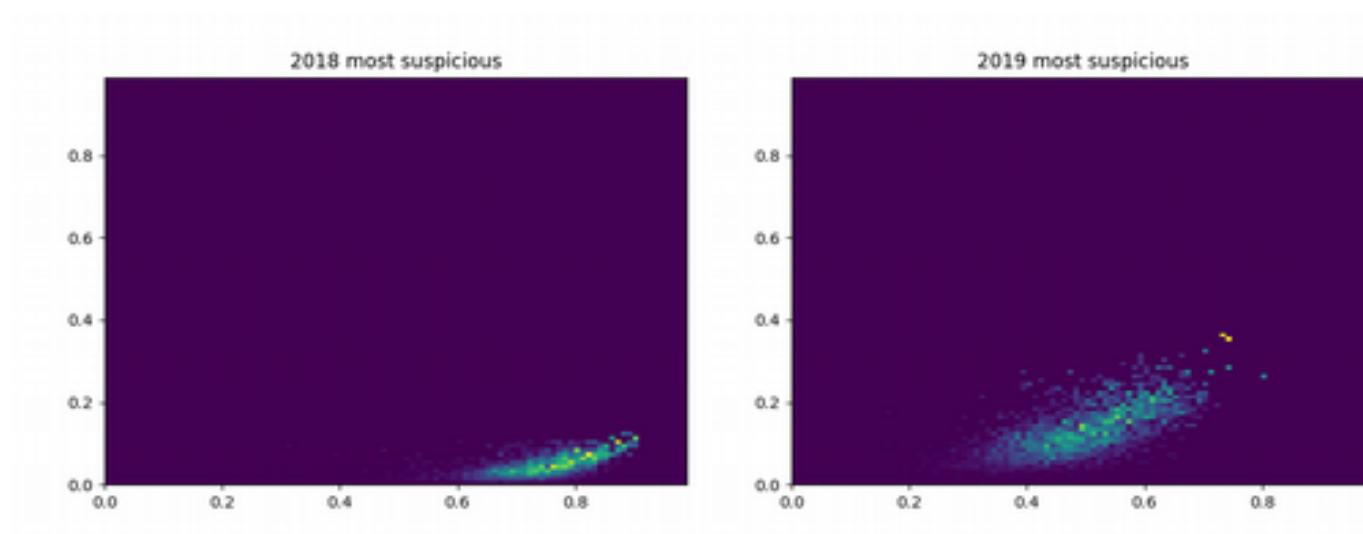
Momentum

Gyanúsabb településeken (végig ugyanazok)

2014

2018

2019



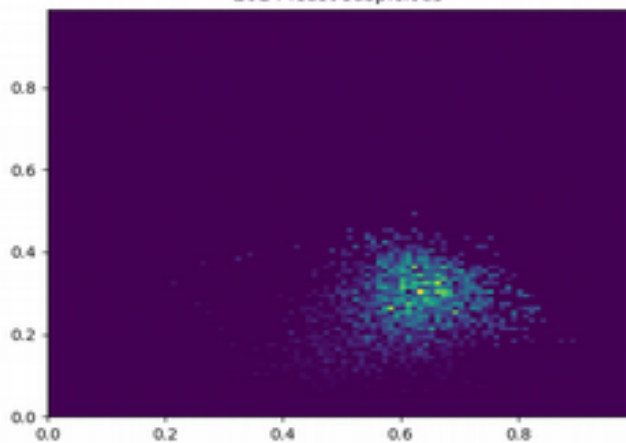
Mintha picit fel lenne húzva, 2019-ben nagyon (a jobb **felső** sarok hegyesebb, megnyúlt – növekvő részvétel mellett akár aránytalanul **növekvő** szavazati arány)

DK

Kevésbé gyanús településeken (végig ugyanazok)

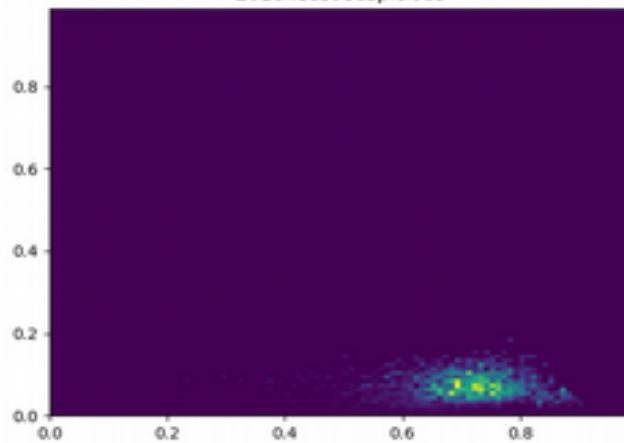
2014

2014 least suspicious



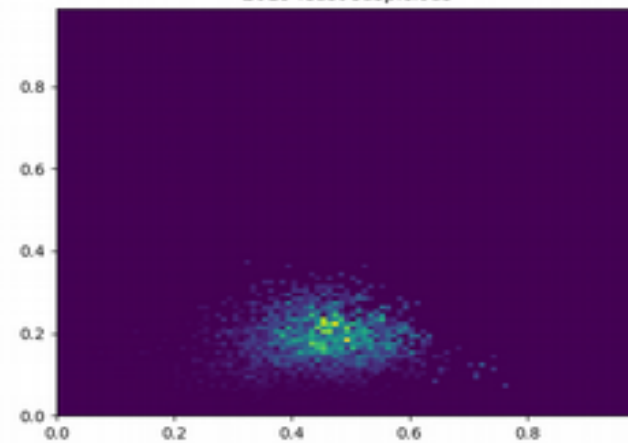
2018

2018 least suspicious



2019

2019 least suspicious

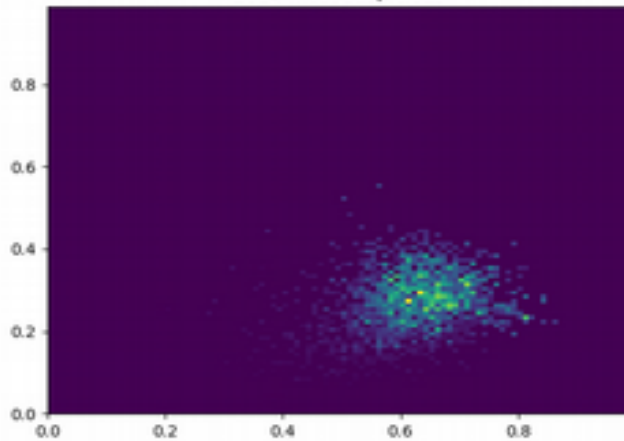


DK

Gyanúsabb településeken (végig ugyanazok)

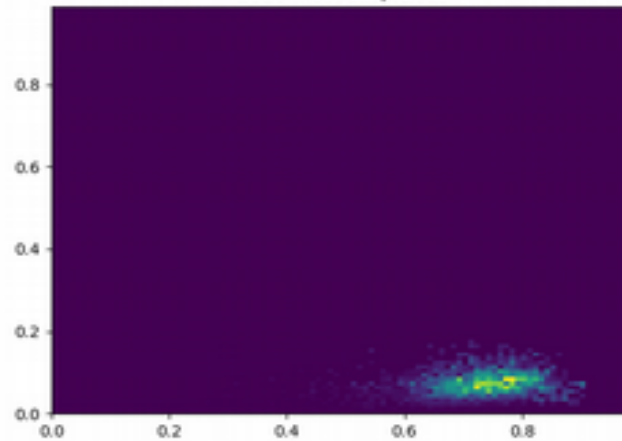
2014

2014 most suspicious



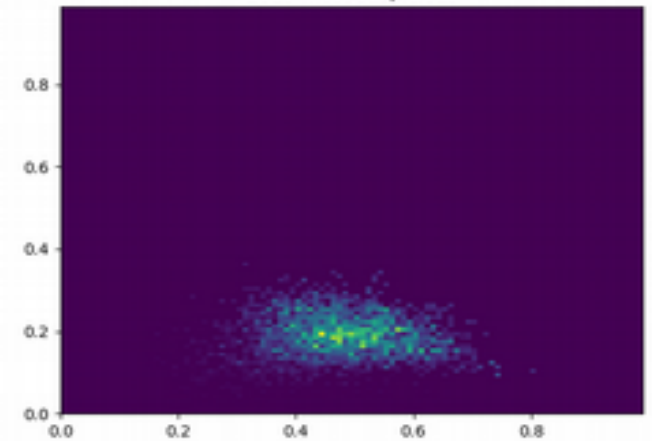
2018

2018 most suspicious



2019

2019 most suspicious



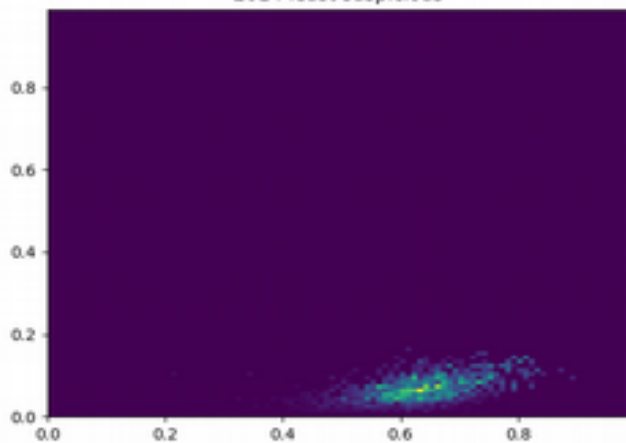
Kb. állandónak tűnő arány, inkább csak vízszintes nyúlás.
Talán 2019-ben mintha le lenne húzva (picit a jobb **alsó**
sarok **lefele** megnyúlt)

LMP

Kevésbé gyanús településeken (végig ugyanazok)

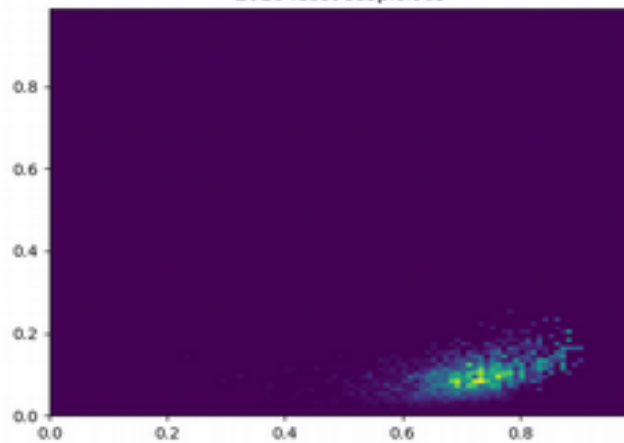
2014

2014 least suspicious



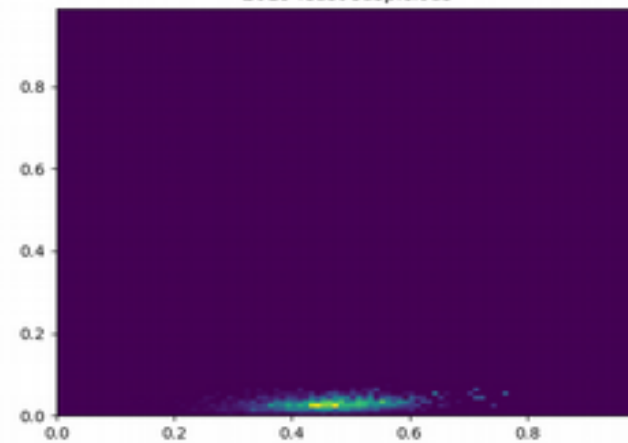
2018

2018 least suspicious



2019

2019 least suspicious

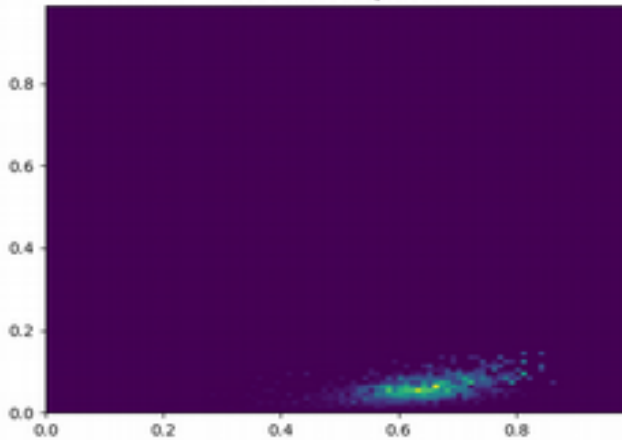


LMP

Gyanúsabb településeken (végig ugyanazok)

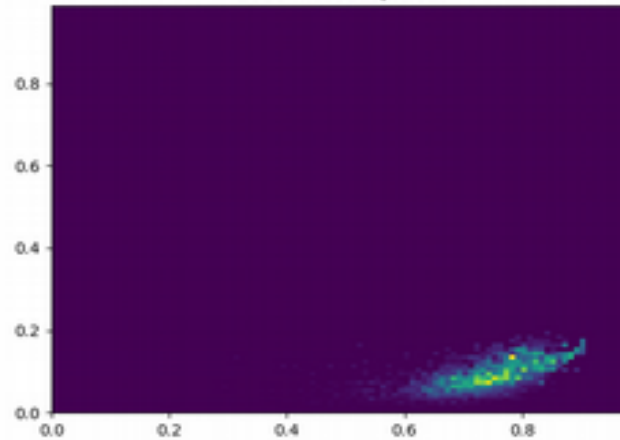
2014

2014 most suspicious



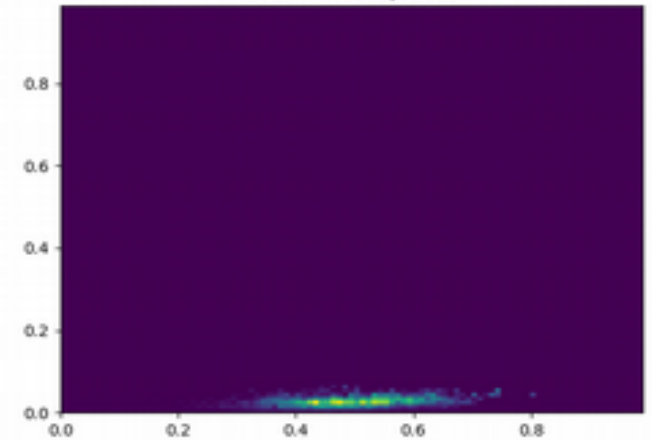
2018

2018 most suspicious



2019

2019 most suspicious



2018-ban mintha kicsit fel lenne húzva, vagy el lenne engedve (mintha a jobb **felső** sarok felé tolódna a súlypont)

Együtt (szólóban)

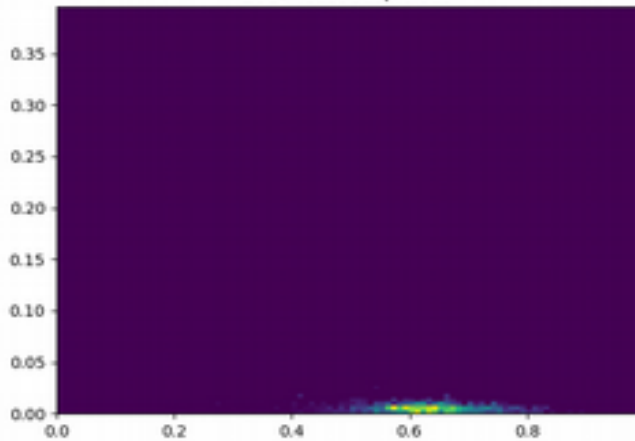
Kevésbé gyanús településeken (végig ugyanazok)

2014

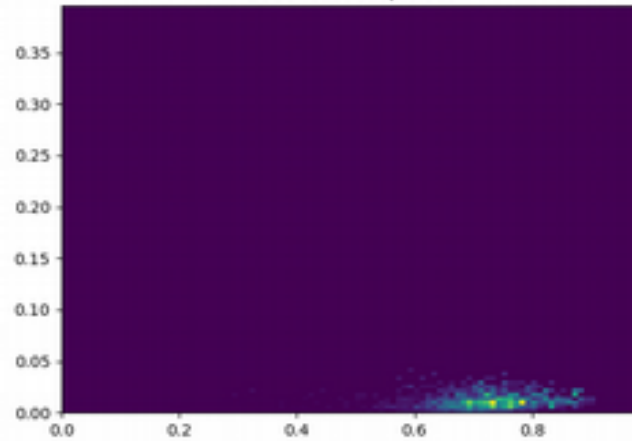
2018

2019

2014 least suspicious



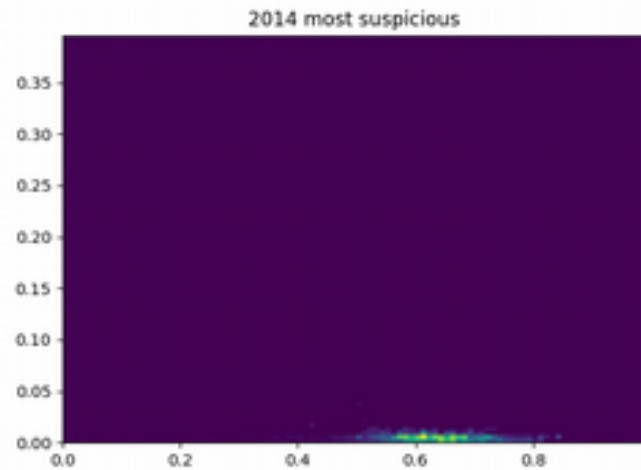
2018 least suspicious



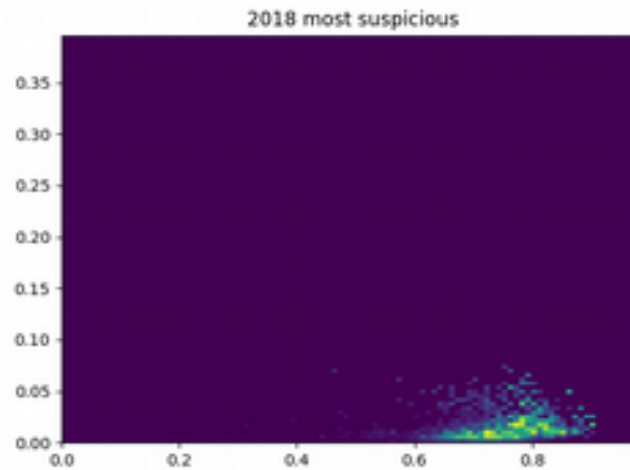
Együtt (szólóban)

Gyanúsabb településeken (végig ugyanazok)

2014



2018



2019

Mintha szabadabban lenne engedve (jobban szór – talán békén hagyták) a gyanúsabb helyeken.

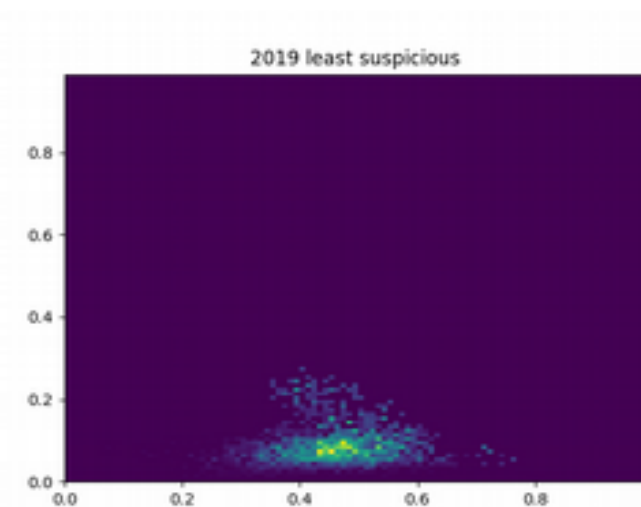
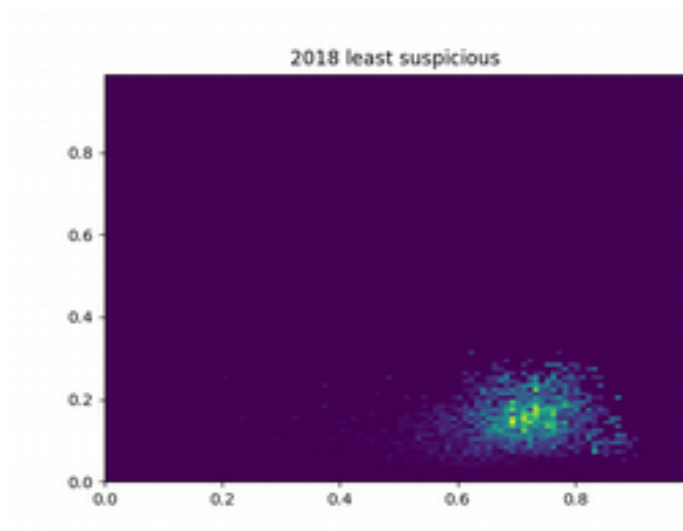
MSZP

Kevésbé gyanús településeken (végig ugyanazok)

2014

2018

2019



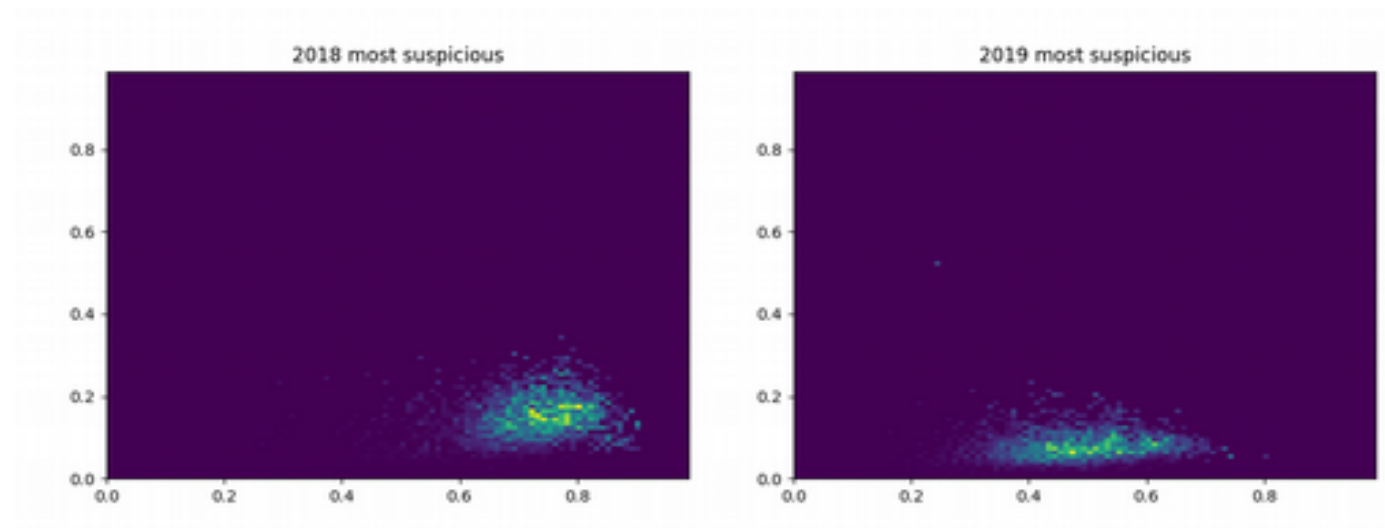
MSZP

Gyanúsabb településeken (végig ugyanazok)

2014

2018

2019



Emelkedő részvétel mellett állandónak tűnő arány, de 2019-ben mintha plafonba ütközne (a felső “szöszök” eltűnnek a gyanúsabb területeken)

Mit láthatunk – számokban

Meg is becsülhetjük, milyen arány felé (akár azon túl) mutat a különbség:

	Fidesz	Jobbik	Momentum	DK	LMP	MSZP	Mi Hazánk
2014	-12%	105%		19%	-18%		
kevésbé gyanús	41%	23%		27%	5,4%		
2018	39%	21%	5.7%	9%	5%	14%	
kevésbé gyanús	43%	19%	4,2%	6,7%	8,6%	14%	
2019	46%	7,1%	15%	20%	1,8%	4,5%	2,4%
kevésbé gyanús	47%	5,6%	13%	18%	2,5%	7,4%	3,0%
2019 vége	53%	6,3%	10%	16%	2,2%	6,6%	53%
felmérés	42-55%	9,7%-13%	3%-7%	6%-11%	3%-5%	8,5%-13%	1,0%-3,2%

Táblázat: milyen arányú szavazatokat kaphattak a gyanúsabb területek pluszban, mely pártok értékei tűnnek szabályozottnak (lecsökkent relatív szórás, max. 95%-a a kevésbé gyanús területeken tapasztalhatónak): vastag betűvel. Kevesebb, mint 100%, nem biztos, hogy szabályozottnak tűnik: dőlt betűvel. Itt feltesszük, manipulált pakettok adódtak a többihez, és csak azok – persze ez nem igazán reális. Az alsó sorokban a kevésbé gyanús területeken szerzett szavazatok aránya.

(Ha elfogadjuk, hogy kisebb szórás = nagyobb manipuláció... bár lehetnek még meglepetések, pl. multimodalitás, de más miatt sincs így, pl. “trendes” viszony - ez még valószínűleg változni fog.)

Lehetséges magyarázat?

2014.

A későbbi években gyanússá váló terület valószínűleg erősen Jobbik kötődésű (volt?). A Fidesz értékén itt nem látszik erős, tervszerű manipuláció, kicsit le is kókad szegény, a Jobbik pedig még el tudott szállni a későbbi országos 20,69%-hoz, illetve a kevésbé gyanús területekhez (23%) képest. Az MSZP-Együtt-DK-PM-MLP koalíció (DK-val jelölve) viszont mintha erősen le lenne húzva.

2018.

Nagyon erősen a Fidesz, és valamivel kevésbé, de a DK is kaphatott (ezekből) a plusz szavazatokból. Az MSZP pakett-tölteléknek tűnik. A Fidesz még így sem üti meg az országos átlagát, talán ezek nem igazán fidesz-barát területek.

2019.

A Fidesz stabilan kapja a szavazatokat. A Momentum, DK preferált. Az MSZP-t és az LMP-t lefelé húzzák: 1, illetve 0 mandátumra való szavazat felé. A Mi Hazánk dolga úgy tűnik egy fél mandátumra valót kapni, azaz szavazatot zabálni – talán a bejutási küszöb emelése.

Az MSZP mintha egy plafonba ütközne: feltűnően ritkán kap egy érték fölött. (Bár ez mást is jelenthet.)

Megj.: tüzetesebb vizsgálat (folyamatban) alapján a Momentumot azért húzták lefele (is?) szépen a fővárosban. És a fidesz szavazatai is sokkal inkább fölfele mennek, minthogy maradna az arány.

Stratégia - oszd meg és uralkodj?

- Ha már egyszer manipulálhatod a szavazatokat, de nem akarsz, hogy túl nyilvánvaló legyen
- Magadat biztosítsd be, ne csalj feltűnően, de a minimum, hogy szinte sehol se veszíts (írasd át a fölös szavazataidat a vesztesre álló helyekre?)
- A kapacitás egy részével pedig támogasd az ellenzéket, ahogy neked jó

Pl. cserélgess a favoritot! Így soha nem lesz hiteles, hosszú történetű párt a porondon ... gyengék maradnak (pl. hagyd a Jobbikot, aztán kuka, hagyd az LMP-t, kuka, húzd le Pesten a Momentumot, de máshol told meg – esetleg szórd szét a szavazatokat fideszes zsákfalvakban?)

Hogyan szaporítsd még nehezen észrevehetően a saját mandátumaidat?

Növeked a részvételt, tartsd állandóan a szavazati arányodat

Pl. EP választáson így megnő a bejutási küszöb, viszont te, meg a kiválasztottak szinte átrepültök fölötte, és a be nem jutottak hányadának jó részét is te kapod.

2018: szinte biztos nincs 2/3

2018-ban a gyanús terület összesen kb. 11%-kal nagyobb részvételnek örvendtek, 2014-ben még csak kb. 3%-kal. Azaz 8% szavazat megjelenhetett a fenti alapon duzzasztásból.

A fidesz kb. 78 000 szavazattal kaphatott többet a 11% különbség okán. Ebből a “bónusz” részre, a 8%-ra így nagyságrendileg 56 730 szavazat jut. Ez nem sok, de a fideszt valamennyire ismerve, minden rosszindulat nélkül megjegyzendő, csal(hatot)t másféleképpen is, ezeken a helyeken is, a “másholról” már nem is beszélve.

Ez viszont már magában is 2%-a az összes listás Fidesz-KDNP szavazatnak. Egy mandátumot elég könnyen elvisz.

Amik mindennek alapján is **nagyon valószínű**nek tűnnek:

- Átírták a szavazatokat (is), a választást érvényteleníteni kéne, új, legitim választást tartani
- **Nincs 2/3 2018. április 8. óta (2014 sem biztos, hogy tiszta)**
- A kormány államcsínyt hajt végre

Érdemes megnézni a miniszterelnököt, hogy milyen **arcnyújtásokkal készül füllenteni**:

“A magas részvétel minden kétséget zárójelbe tesz”

(A másik opció, hogy annyira hülye, hogy nem hallott még az ún. **ballot stuffingról**. Elhiszed? Talán. De valószínűleg csak kényszerből - és persze élvezetből is - hazudik.)

2019: ?

Meglepő lehet, hogy bár 2019-re a 2/3-ára esett a részvétel (70,22%-ról 43,48%-ra), és ahelyett, hogy a különbség is arányosan csökkent volna, azért csak majd' ugyanannyival (78000-ről csak 70000-re esett) kapott többet a Fidesz a számlálásgyanús körzetekben.

Mintha ami a csövön kifért, azt mind továbbra is elcsalták volna...? :) Talán ezért is olyan látványos a 2019-es diagramokon a hatás.

Hogy milyen lehetett a valódi eredmény, azt egyelőre nagyon óvatosan lehet megtippelni (természetesen, csak ha csaltak volna).

Persze, ami késik ...

Mi következik mindebből?

A fidesznek legalábbis több, mint egy éve valószínűleg – egyéb, nem kevésbé undorító módok mellett (szavazatvásárlás, utaztatás stb.) – rendszerszintű *szavazatszámhlálási csalással* “van” kétharmada. Sokan sejtjük: bábozik az ellenzékkel. Ha igen, például így.

Szívből sajnálom az Együtt 2014-t, a valószínűleg indokolatlanul távozó LMP és (bár szívem szerint inkább baloldali szavazó vagyok) Jobbik vezetésekét.
Talán visszatérnek?

Ezeket mind kivégezhette a – “látszólag” fideszes – csalógépezet, a “Mi Hazánk” és még mindig jobbikos árulók (szomorú, de nézzünk szembe vele: Paks 2-t ők is megszavazták), a privatizációmilliárdosok (bocs Gyurcsány) stb.

Talán alig van megbízható ellenzékünk. Talán azért nyert nagyot a DK és a Momentum, mert a Fidesz könnyű, akár irányítható ellenfelet szeretett volna. Ki tudja. Ne legyen úgy...

Ha van erős ellenzékünk, ha nincs, ezt, a cipőnk talpához ragadt kormányt viszont mindenképp le kell vakarni róla.

Mit tehetünk? (0)

Van ötleted?

Várj, még ne mondd, hogy nincs, gondolkozz...
olvass... akár napokig is, vagy tovább!

Ha támad jó ötleted, vagy csak olyan, amit még
kicsit fejlesztgetni kéne, oszd meg, beszélj meg,
dolgozzátok ki!

Utána lapozz ...

Mit tehetünk? (1)

- **Számold te is, jelentkezz!**

Ősszel mindenképp, amennyire csak tudjuk, meg kell gátolni a csalást!

Szeptember a jelentkezési határidő,
a pártoknál esetleg utána is tudsz

<http://szamoljukegyutt.hu/>

Ha valami furcsát tapasztalsz, oszd meg másokkal!

- **Írd alá a petíciót az EBESZ felé, hátha ők is jönnek a választás tisztaságát vizsgálni**

Itt: <http://chng.it/S4K6drsS>

Mit tehetünk? (2)

Tüntessünk (minimum! és jókor!) a kormány ellen

A választásokkor mindenképpen! Lássák a bizonytalankodók is, hogy van ellenzék, hallják, milyen tróger banda a Fidesz, és hogy nem félünk tőlük! Sem most, sem máskor!

Nincs kétharmaduk! (Amit amúgy is csak ők találtak ki...)

Pesten, vidéken (talán a falvakban is, de jó is lenne).

De először a városokat tudjuk visszaszerezni. Talán már meg is történt, csak a hivatalos számokban nem látszik még!

Mit tehetünk? (3)

- **EP támogatás szerzése**

Közvetítsd európai parlamenti képviselők felé, mi történik
– Twitteren, Facebookon, Emailben, Levélben, ahogy
éred!

- **Igenis merj politizálni!**

Ha hiszel a pártoknak, ha nem.

Továbbra sem vagy egyedül!

Nekünk kell összefogni, hallatni a hangunkat, és
megváltoztatni a rendszert!

Aki tud valamit, tényleg jelentse!

Míg nem őt jelentik! ☹️

Például a TASZ (Társaság a Szabdaságjogokért) felé:

<https://tasz.hu/>

*“A demokratikus rendszerekben a választójog általános, **egyenlő**, közvetlen és titkos szavazással érvényesül.”*

Nyílt szavazás? Benne vagy?

Választójog

*“A választópolgárok a szavazat tartalmának nyilvánosságra kerülése nélkül titkosan ad**hat**ják le a szavazatukat.”*

Ha nincs elég jelentkező a szavazatszámlálásra, vagy nem bízunk bennük, részemről akár nyíltan is szavazhatunk.

Én biztos nem titkolom, hogy egy ideje nem a Fideszre szavazok, és nem is fogok egyhamar. Azt titkolnám, ha rájuk szavaznék ...! 😊

Szervezkedj!

Vagy legalább teremtsd meg az esélyét!

Keress egy embert, akivel egyetértesz, akiben megbízol, aki számít.

És aki ki mer menni az utcára is, ha kell.

És aki ha kimegy, te is kimegy!

(Szerencsés lehet, ha nem lakik túl messze.)

Ellenőrizd a szavazást

(akár utólag is!)

- Számadatokat itt (is) találsz:

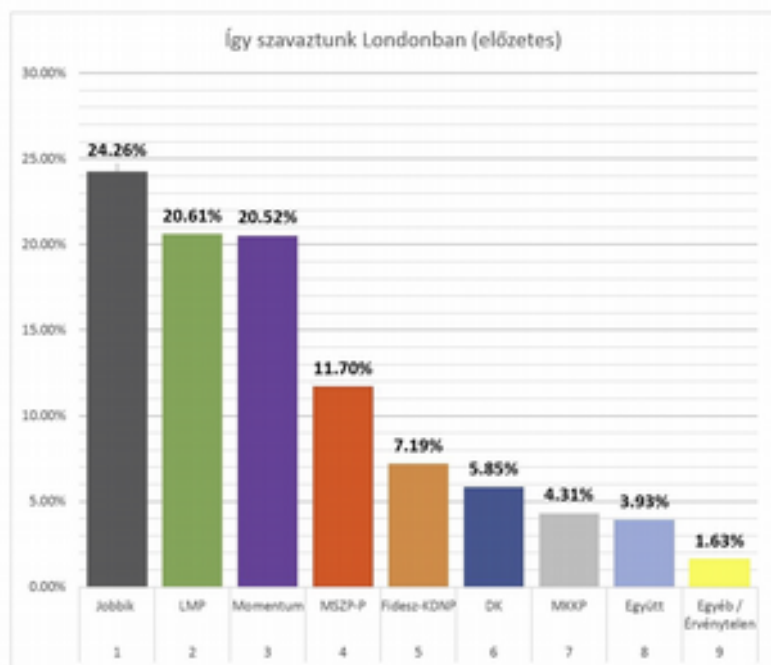
<https://www.valasztas.hu/>

- Te döntöd el, hogy elhiszed-e őket, vagy sem.
Szokj hozzá, hogy ellenőrzöd!
Ha gyanús, ne maradj csendben!

Nincs se a szomszédban, se környéken egy fideszes? Hogy lehet a körzeti eredményük 50% felett akkor?

Exit pollok

- Exit pollokkal nehéz vitatkozni. Emlékszel? Londonban valahogy így nézett ki a Fidesz eredménye 2018-ban (igen, az 5. volt):



Ehhez képest jellemzően *nincsenek exit polljaink*.

Miközben mennyiből is vitelezték ki ezt?

Lelkes emberek megkérdezték az embereket.
Minden tiszteletem az övék.

Te is meg tudod csinálni, ha megkérdezed,
biztos szívesen elmondják hogy kell csinálni.

Hajrá!

Ha tudjátok, készüljétek rá páran, és
vitelezzétek ki!

Ne add fel!

Mi se fogjuk!

“Disclaimer”

A fentiekből semmi sem 100%-ig biztos, rengeteg a spekuláció.

Az elemzés félkész, szakértői felülvizsgálat nem történt.

Bővülni, és minőségében javulni fog.

Döntsd el Te, mit hiszel el, és ne bánts senkit, főleg ne nagyon alapos ok nélkül!

A rendszerváltás még láthatóan nem ért véget ... ez mindenkinek nehéz időszak lehet.

Az elemzés **itt készül**

A fejleményeket követheted a [Tüntetés facebook csoportban](#)

Köszönet

Vázsonyi Miklósnak ([Platón Párt](#)) az ismételt inspirációért, adatokért, utóbbiért [Kálmán Andrásnak](#) is Régi barátoknak, akik elviselték, hogy teljesen eltűnök jópár hétre, és segítettek az átnézésben

A teljes ellenzéknek, például:

Gárdonyi Dánielnek, Mézes Teréznek, Kondor Viktor Lászlónak, és Kovács Szofinak, akik tartják a frontot ezalatt

... és mindenkinek, aki kimaradt!

A borítón látható képet Végh Tibor készítette, [forrás](#)

Elnézést

Az összes esetleges hibáért.

Augusztus van, így is késésben van az egész.

És: nyugalom, senki sem fizet érte :)

Készítette

Brezniczky János

2019. 08. 11.