




El presente proyecto tiene como objetivo presentar la pagina web de una tienda de instrumentos musicales, MusicDream. La particularidad de esta web es la posibilidad de elegir las especificaciones del instrumento que se desee comprar.

#### Guía de estilos

Los colores empleados en la web han sido los siguientes, descritos con su código hexadecimal y añadiendo los valores en RGB.

#ffa500		
R	255	
G	165	
B	0	

#000000		
R	0	
G	0	
B	0	

#ffffff		
R	255	
G	255	
B	255	

Los iconos e imágenes empleadas han sido subidas en formato JPG, PNG o WEBP. La tipografía empleada principalmente en la página es “Courier New, Courier, monospace”, además de “roboto” para indicar el precio en las pagina especifica de cada producto.


El proyecto se compone de 6 páginas. Todas las páginas comparten la misma cabecera, barra de navegación y footer.


En la cabecera se observa el logo de la tienda en la parte superior izquierda, un buscador en la parte central y los iconos de inicio de sesión, artículos guardados en favoritos y el carrito de la compra con los productos listos para comprar.

La barra de navegación contiene las 8 principales categorías en las que se clasifican los productos vendidos.


El footer contiene un mapa de la ubicación de la tienda, información acerca de la política de envío, devoluciones o contacto, y sobre las redes sociales de la tienda.


En la página principal se observan 3 imágenes que describen los servicios que ofrece la tienda, un menú con las mismas categorías que la barra de navegación para facilitar la búsqueda a los usuarios y un apartado llamado “Tendencias”, en el cual se presentarán los productos destacados en el momento en el que se accede a la página.







GuitarrasBajosTecladosPercusiónOtros InstrumentosAccesoriosConstrucciónServicio de reparación


Custom Building



Envíos gratis a partir de 99 €



Servicio de Reparación



Categorías


Guitarras



Bajos



Teclados


Percusión



Otros Instrumentos


Accesorios


Construcción


Servicio de Reparación



Tablas de precios



Roland JUNO-DS

599.99 €


Añadir al carrito



Stratocaster Vintera II '50

1,199.00 €


Añadir al carrito



American Vintage II 1966 Jazz Bass

2,549.00 €

Añadir al carrito

SOBRE NOSOTROS


INFORMACIÓN

Envíos


Política de privacidad

Garantía de nuestros productos


Devoluciones


Tel: 917845534

Email: atencioncliente@at.com

REDES SOCIALES


Cada una de las categorías lleva a una página en la que se muestran todos los productos pertenecientes a esa categoría, con una barra lateral para filtrar los productos.






GuitarrasBajosTecladosPercusiónOtros InstrumentosAccesoriosConstrucciónServicio de reparación

Categoría

☐ Guitarras Acústicas
☐ Guitarras Eléctricas
☐ Guitarras Clásicas
☐ Amplificadores de Guitarra
☐ Bajos Eléctricos
☐ Bajos Acústicos
☐ Amplificadores de Bajo
☐ Efectos para Guitarra y Bajo

Fabricante


☐ Fender
☐ Gibson
☐ Cort
☐ Ibanez
☐ Peavey
☐ Squier
☐ Telehome



Fender Custom Shop Stratocaster 1956 Heavy Relic SP

4,999.99 €


Añadir al carrito



GRETCH G5655TG Electromatic LBL

849.00 €


Añadir al carrito



GRETCH G5422TG Classic GH LRLS

821.00 €

Añadir al carrito





PRS SE Silver Sky Storm Gray


969.00 €


Añadir al carrito


☐PRS  
☐Hoyer  
☐Line 6  
☐Zoom  
**Precio**  
  
**Color**  
☐Rojo  
☐Azul  
☐Negro  
☐Rosa  
☐Natural


  
Taylor PSL4ce  
2021  
10.999,00 €  
[Añadir al carrito](#)


  
PRS SE Custom  
24 Taded Blue  
744.00 €  
[Añadir al carrito](#)


  
Deering  
Goodtime  
Americana Banjo  
494.00 €  
[Añadir al carrito](#)


  
Martin  
000-10S  
1.091.00 €  
[Añadir al carrito](#)

  
Ibanez  
Signature Tim  
Henson TOD10N  
599.00 €  
[Añadir al carrito](#)


  
SUNR Mateus  
Asato Signature  
Antique Shell  
Pink HSS  
4.555.00 €  
[Añadir al carrito](#)

  
Fender American  
Pro II P-Bass  
HH  
2.119.00 €  
[Añadir al carrito](#)


  
Cort A5 Plus  
FPMH OPBC  
869.00 €  
[Añadir al carrito](#)


**SOBRE NOSOTROS**  


**INFORMACIÓN**  
Envíos  
Política de privacidad  
Garantía de nuestros productos  
Devoluciones  
Telf: 917585534  
Email: atencioncliente@at.com

**REDES SOCIALES**  



Al hacer click en cada producto, nos llevará a la página propia de cada uno de ellos, en los que se indicará el precio, sus características, mostradas como una lista desordeanda, y la posibilidad de añadirlo al carrito. Esta página contendrá un vídeo demostrativo del producto en la parte inferior.








Guitarras   Bajos   Teclados   Percusión   Otros Instrumentos   Accesorios   Construcción   Servicio de reparación

**FENDER CUSTOM SHOP STRATOCASTER 1956 HEAVY RELIC SP**



**4,999.99 €**  
[AÑADIR A CARRITO](#)

 **PRODUCTO EN STOCK**  
 **GARANTÍA DE 30 DÍAS**  
 **ENVÍO GRATIS A PARTIR DE 99 €**

#### DESCRIPCION DEL ARTICULO

The '61 Strat Heavy Relic takes you back to a special time during the evolution of the venerable model when Leo Fender was constantly modifying, progressing, innovating and perfecting. 1961 was the final year of the round-lam or "slab" rosewood fingerboard, ushering in a new era of '60s Strats along with many other changes and upgrades. On this model, a two-piece select alder body wears a well-worn Heavy Relic lacquer finish, and the quartersawn maple neck has a '60s-style "oval C" profile, 9.5"-radius flat-lam rosewood fingerboard, and 21 Jumbo (6100) frets for classic feel and gigantic bends.

Custom Shop hand-wound Texas Special™ pickups provide extra output and are hooked up to Vintage Modified #2 wiring with Tone-Saver bleed circuitry and five-way switching, all on a three-ply mint green pickguard. Other features include a Custom Shop vintage synchronized tremolo, vintage-style tuning machines, bone nut, and wing string tree with tail metal spacer. Also includes deluxe hardshell case, strap and certificate of authenticity.

#### FICHA TÉCNICA

- Forma del cuerpo: Stratocaster
- Cuerpo: Aliso
- Acabado: Laca
- Forma del mástil: C
- Longitud de escala: 25.5"
- Radio del mástil: 9.5"
- Número de trastes: 21
- Tamaño de trastes: Jumbo
- Pastillas
  - Mástil: Custom Shop Hand-Wound Texas Special™ Single-Coil Strat®
  - Medio: Custom Shop Hand-Wound Texas Special™ Single-Coil Strat®
  - Puente: Custom Shop Hand-Wound Texas Special™ Single-Coil Strat®

#### VIDEO DEMOSTRACIÓN



#### SOBRE NOSOTROS

#### INFORMACIÓN

Envíos  
Política de privacidad  
Garantía de nuestros productos  
Devoluciones  
Tel: 917585534  
Email: [atencionalcliente@bat.com](mailto:atencionalcliente@bat.com)

#### REDES SOCIALES

[Facebook](#) [Twitter](#) [Instagram](#)

Por otra parte, los iconos presentes en el cabecero de la página nos permitirán navegar entre otras. El logo de la página nos llevará siempre a la página principal desde cualquier otra y el icono de inicio de sesión nos llevará a la página para acceder a nuestra cuenta.

Esta página nos pedirá nuestro correo electrónico y nuestra contraseña, dándonos la opción de recordarla o crear una cuenta si no la tenemos. Esta última opción nos llevará a la página en la que podremos registrarnos.

INICIAR SESIÓN

Correo electrónico

Contraseña

☐ Recordar contraseña

ACCESO

[He olvidado mi contraseña](#)
[Crear una cuenta](#)

Esta página nos pedirá datos personales para poder registrarnos y datos acerca de nuestra dirección para realizar los envíos. Al final del cuestionario, tenemos la opción de guardar los cambios realizados o de borrar todos los apartados.

CREAR CUENTA

YA TIENES UNA CUENTA? [INICIA SESION](#)

NOMBRES

APELLIDOS

FECHA NACIMIENTO

dd/mm/aaaa

CORREO ELECTRONICO

Contraseña

REPETIR CONTRASEÑA

TELEFONO

DNI

ADJUNTAR FOTO DNI

Seleccionar archivo

Ninguno archivo selec.

DATOS DE ENVIO

Comunidad Autónoma

Elige una provincia

Dirección De Entrega

Guardar Cambios

Cancelar Cambios

SOBRE NOSOTROS



INFORMACIÓN

Envíos

Política de privacidad

Garantía de nuestros productos

Devoluciones

Tel: 917585534

Email: atencionalcliente@at.com

REDES SOCIALES





Finalmente, el apartado de “Construcción” de la barra de navegación nos lleva al apartado de la construcción del instrumento. En la parte izquierda se encuentran las opciones que nos permite modificar, mientras que en la parte derecha se observan los cambios que se van produciendo.

Debajo de esto, se incluyen datos sobre el proceso de construcción desde la empresa, acompañado de 3 imágenes.



Buscar...





Guitarras

Bajos

Teclados

Percusión

Otros Instrumentos

Accesorios

Construcción

Servicio de reparación

CATEGORÍAS

Instrumento

Estilo

Color

Número de cuerdas



NUESTROS PRODUCTOS ESTÁN HECHOS COMPLETAMENTE A MANO



Lorem ipsum dolor sit amet consectetur adipisicing elit. Aut dignissimos ullam nisi error itaque est rerum quam architecto dolore eaque incidunt sint dolorem placeat, dolor dicta officia mollitia alias laudantium.

SÓLO USAMOS MADERAS DE PRIMERA CLASE



Lorem ipsum dolor, sit amet consectetur adipisicing elit. Sit quis culpa non ipsam, officia minima fuga ratione reprehenderit beatae quae eius, quia natus mollitia corrupti nam et error commodi praesentium?

REVISAMOS CADA UNO DE NUESTROS PRODUCTOS MINUCIOSAMENTE



Lorem ipsum dolor sit amet, consectetur adipisicing elit. Eaque, officia omnis! Dolore iste nobis esse veniam repellat impedit debitis eos voluptatum, cumque exercitationem, earum in, illo beatae soluta ipsam explicabo.

SOBRE NOSOTROS



INFORMACIÓN

Envíos

Política de privacidad

Garantía de nuestros productos

Devoluciones

Tel: 917585534

Email: atencionalcliente@at.com

REDES SOCIALES





En cuanto al código, se ha hecho uso de la tipografía de Google Fonts, incluyéndolo en el head del código.

```
<link rel="stylesheet" href="../CSS/paginaprincipal.css">
<link rel="preconnect" href="https://fonts.googleapis.com">
<link rel="preconnect" href="https://fonts.gstatic.com" crossorigin>
<link
href="https://fonts.googleapis.com/css2?family=Fjalla+One&family=Roboto:ital,wght@1,700&display=swap" rel="stylesheet">
```

Se ha hecho uso de rutas relativas para la inclusión tanto de imágenes como de otros enlaces.

```
<div></div>
```

También se ha optado por el uso del propio código para señalar los precios de los productos

```
<span class="precio">599.99 &euro;</span>
```

La inclusión de los iframes se ha producido para introducir tanto el mapa de la ubicación de la tienda como los vídeos demostrativos de los productos.

```
<div id="mapa" >
  <h3>SOBRE NOSOTROS</h3>
  <div style="width: 100%"><iframe width="300" height="300"
frameborder="0" scrolling="no" marginheight="0" marginwidth="0"
src="https://maps.google.com/maps?width=300&height=300&hl=es&
q=Retiro+(MusicDream)&t=&z=14&ie=UTF8&iwloc=B&output=
embed"><a href="https://www.gps.ie/car-satnav-gps/">Sat
Navs</a></iframe></div>
</div>

<div id="video">
  <span>VÍDEO DEMOSTRACIÓN</span>
  <iframe width="560" height="315"
src="https://www.youtube.com/embed/zaXuDr9bdgI?si=pciSnQJlRM10k726"
title="YouTube video player" frameborder="0" allow="accelerometer;
autoplay; clipboard-write; encrypted-media; gyroscope; picture-in-
picture; web-share" allowfullscreen></iframe>
</div>
```

Un problema observado de manera puntual con este último iframe es su mal funcionamiento en Firefox, pues en vez aparecer el vídeo demostrativo, se duplicaba el mapa que se encontraba en el footer. Este problema no se observa en Google Chrome. Sin embargo, al finalizar el proyecto, la página sí funciona correctamente, mostrando iframes diferentes.

Los enlaces de las redes sociales abren una nueva pestaña, favoreciendo la estancia del usuario en la página de la tienda.

```
<a href="https://www.instagram.com/kieselguitars/"
target="_blank"><span></span></a>
```

Principalmente se ha hecho uso del elemento <div> para agrupar secciones, aunque también se ha hecho uso de <span> cuando sólo se quería trabajar sobre una línea.

```
<div id="settings"> <!--cuadro donde se incluyen las categorías que se
pueden modificar sobre el producto-->
    <span id="titsubcat">CATEGORÍAS</span>
    <span>Instrumento</span>
    <span>Estilo</span>
    <span>Color</span>
    <span>Número de cuerdas</span>
</div>
```

Se ha hecho gran uso del elemento <input type="checkbox">, sobre todo para el desarrollo de la barra de filtrado de productos.

```
<div class="opciones">
    <span>Fabricante</span>
    <label><input type="checkbox">Fender</label>
    <label><input type="checkbox">Gibson</label>
    <label><input type="checkbox">Cort</label>
    <label><input type="checkbox">Ibanez</label>
    <label><input type="checkbox">Peavey</label>
    <label><input type="checkbox">Squier</label>
    <label><input type="checkbox">Epiphone</label>
    <label><input type="checkbox">PRS</label>
    <label><input type="checkbox">Mooer</label>
    <label><input type="checkbox">Line 6</label>
    <label><input type="checkbox">Zoom</label>
</div>
```

Esta barra también contiene el elemento <input type="range"> para señalar el precio.

```
<input id="preciorange" type="range" min="1" max="4999"
value="30">
```

También se ha introducido una tabla para señalar las especificaciones del producto.

```
<ul>
    <li>Forma del cuerpo: Stratocaster</li>
    <li>Cuerpo: Aliso</li>
```



```

        <li>Acabado: Laca</li>
        <li>Forma del mástil: C</li>
        <li>Longitud de escala: 25.5"</li>
        <li>Radio del mástil: 9.5"</li>
        <li>Número de traster: 21</li>
        <li>Tamaño de trastes: Jumbo</li>
        <li>Pastillas</li>
        <ul>
            <li>Mástil: Custom Shop Hand-Wound
Texas Special™ Single-Coil Strat®</li>
            <li>Medio: Custom Shop Hand-Wound
Texas Special™ Single-Coil Strat®</li>
            <li>Puente: Custom Shop Hand-Wound
Texas Special™ Single-Coil Strat®</li>
        </ul>
    </ul>

```

El formulario complete se ha introducido en la página de “Crear Cuenta”, incluyendo los apartados señalados:

```

<form action="/pagina.php">
    <section>
        <h1>CREAR CUENTA</h1>

        <span id="iniciosesion" >YA TIENES UNA CUENTA? <span><a
href="Inicio Sesión.html" target="_blank"> INICIA SESION
</a></span></span>

        <!--INFO DE USUARIO-->
        <div class="casilla">
            <span>NOMBRES</span>
            <input type="text" required>
        </div>
        <div class="casilla">
            <span>APELLIDOS</span>
            <input type="text" required>
        </div>
        <div class="casilla">
            <span>FECHA NACIMIENTO </span>
            <input type="date">
        </div>
        <div class="casilla">
            CORREO ELECTRONICO <input type="email">
        </div>
        <div class="casilla">
            Contraseña <input type="password" required>
        </div>
        <div class="casilla">

```

```

        REPETIR CONTRASEÑA <input type="password" required>
    </div>
    <div class="casilla">
        TELEFONO <input type="tel">
    </div>
    <div class="casilla">
        DNI <input type="text" required>
    </div>
    <div class="casilla">
        ADJUNTAR FOTO DNI <input type="file">
    </div>

    <h2>DATOS DE ENVIO</h2>
<!--DATOS DE ENVIO-->
    <div class="casilla">
        <span>Comunidad Autónoma </span>
        <select>
            <option value="">Elige una provincia...</option>
            <option value="">Andalucía</option>
            <option value="">Aragón</option>
            <option value="">Asturias</option>
            <option value="">Cantabria</option>
            <option value="">Castilla-La Mancha</option>
            <option value="">Castilla y León</option>
            <option value="">Cataluña</option>
            <option value="">Extremadura</option>
            <option value="">Galicia</option>
            <option value="">Islas Baleares</option>
            <option value="">Islas Canarias</option>
            <option value="">La Rioja</option>
            <option value="">Madrid</option>
            <option value="">Murcia</option>
            <option value="">Navarra</option>
            <option value="">País Vasco</option>
            <option value="">Valencia</option>
            <option value="">Ceuta</option>
            <option value="">Melilla</option>
        </select>
    </div>

    <div class="casilla">
        <span>Dirección De Entrega</span>
        <input type="text" required>
    </div>

    <div id="botones">
        <input class="boton" type="submit" value="Guardar
Cambios">

```

```

        <input class="boton" type="reset" value="Descartar
Cambios">
    </div>
</section>
</form>

```

En la página de Inicio de Sesión se ha hecho uso de una tabla, dentro de la cual se han introducido los apartados correspondientes.

```

<table>
    <tr><th>INICIAR SESIÓN</th></tr>
    <tr>
        <td>
            <label>Correo electrónico<br><input id="email"
type="email"></label>
        </td>
    </tr>
    <tr>
        <td>
            <label>Contraseña<br><input id="password"
type="password"></label>
        </td>
    </tr>
    <tr>
        <td>
            <input type="checkbox"><label for="Recordar
contraseña">Recordar contraseña</label>
        </td></tr>
    <tr>
        <td>
            <div id="divacceder">
                <div id="acceder"><input type="submit"
value="ACCESO"></div>
            </td>
        </tr>
    <tr><td class="centrar" >He olvidado mi
contraseña</td></tr>
    <tr><td id="crearcuenta" class="centrar" ><a
href="./CrearCuenta.html">Crear una cuenta</a></td></tr>
</table>

```

Dentro del diseño de la página, se ha hecho uso principalmente de medidas relativas em y porcentajes, se ha hecho uso mayoritario de flex para la maquetación. En algunas secciones se ha hecho uso de hover junto al atributo “transition”, para que los cambios del hover sean más fluidos.

```

/*BARRA DE NAVEGACION*/
nav{
    background-color: black ;

```

```

color: white;
font-weight: bolder;
margin-top: 0.5em;
margin-bottom: 0.5em;
}
.categorias{
    display: flex;
    justify-content: space-around;
    width: 100%;
}
.subcat{
    margin: 1em;
    padding: 0.2em;
}
nav.cuadros div.subcat:hover{
    background-color: white;
    color: black;
    transition: 0.2s;
    transform: scale(1.2);
}
a{
    text-decoration: none;
}
nav a{
    color: white;
}

```

Para algunos cuadros, como el de “Añadir a carrito” se ha hecho uso del atributo border-radius para estilizarlos.

```

div#acceder input{
    background-color: orange;
    color: white;
    padding: 0.5em;
    width: 10em;
    border: solid;
    text-align: center;
    font-weight: bolder;
    border-radius: 1em;
    font-size: 1.5em;
}

```