

FİNANSAL BİLGİ TEKNOLOJİLERİ PROJE ÖDEVİ



İçindekiler

Ekip Üyeleri	01
Gereksinimler	02
Uygulama Tanıtımı	03
Uygulama Ekranları	04
İndirme Verileri	05



Ekip Üyeleri

Burak Topçu No:.....

Emre Çakmak No:.....

Emirhan Ergen No:.....

Ersin Yılmaz No:.....

Fuat Güzel No:.....



Gereksinimler

1-Kullanılabilirlik

Kullanışlı menü tasarımı yapılarak ilgili modellere hızlıca erişim , butonların yeri uygun şekilde ayarlanmıştır yerleşim fontlar renk ayarları uygun seçilmiştir

3-Performans

İstenilen girdi ve çıktılara hızlıca cevap veren sistemdir.

5-Arayüz

Kullanıcı ilgisini çekecek uygun bir ara yüzün hazırlanması.

2-Güvenilirlik

Gereksiz uygulama izinleri istenmemiştir.

4-Desteklene bilirlilik

Android işletim sistemli telefonlarda kullanılabilir.

6-Gizlilik gereksinimi

Her kullanıcının aynı yetkide olmasından dolayı bütün sayfaları görebilecektir.



UYGULAMA TANITIM - 1



Uygulamanın amacı evde günlük hayatımızda bildiğimiz yemek ve tatlı çeşitti sınırlı ancak bir ürünle bir çok yiyecek yapılıyor. İnsanlar aynı tarz yiyecekleri yemekten sıkıla biliyor. Biz uygulamamızı bu sebepten ötürü bir uygulama geliştirmeyi düşündük ekipçe.

Uygulamamızın öncelikli hedeflerinden birisi reklam almayarak son kullanıcıya reklam izletmek zorunda bırakmamaktır. Düşüncelerimize göre uygulama bir manada zor anların kurtarıcısı olmalıdır. Yemek tarifi düşünmek yerine uygulamada her türlü tarife ulaşabilmelerini istiyoruz. Uygulamamızın başarı kriteri ise yemeği seven veya bugün ne yesem diye düşünen bütün kullanıcılar

Uygulamamızda elimizde olan malzemeleri arama yaparak sahip olduğumuz ürünlere göre bize yemek tatlı çeşitti sunuyor ne kadar fazla yiyecek çeşitti varsa insanların bu durumdan o kadar mutlu olacağını düşünmekteyiz çünkü bilimsel olarak kanıtlanmış bir şey olarak insanın yedikleri mutlu ediyor. Amacımız yemek yemeyi seven insanlara daha fazla seçenek sunarak onları mutlu etmek.



UYGULAMA TANITIM - 2



Bu uygulama e-mail ve şifre üzerinden giriş sağlamalıdır.

Kullanıcıdan fazla bilgi istemeyerek gereksiz bilgi tutmaktan kaçınmalıdır. Menü tasarımı oldukça sade ve kullanışlı olmalıdır. Kısa yollar , hızlı erişim tuşları olmalıdır. Butonlar uygun yerlere konmalıdır. Yerleşim, font, renk ayarları dikkatle yapılmalıdır bunun sebebi kullanıcıyı uygulamadan soğutmamak için çok önemli

Uygulama güvenlik konusunda hassas olmalıdır. Giriş için yazılması gereken mail kısmı uygun kısıt kontrolüyle veri tabanına çekilmeli ve bu sayede olası istismardan kendini korumalıdır.



Uygulamar Ekranları

1.Ekran

Uygulamayı indirdikten sonra karşımıza çıkan ilk ekran burasıdır.

2.Ekran

Bu pencerede üye olarak uygulama içerisine geçiş yapacağımız kısım var.

3.Ekran

Bu pencerede üye olduğumuz mail için parolayı değiştire biliyoruz.

Login

E-mail

Password

Login

Register

Forgot password?

1. Ekran

Register

E-mail

Password

Confirm password

Register

2. Ekran

Reset P

E-mail

Re

3

Bu sayfadaki ekran görüntüleri tek bir sayfaya aittir.

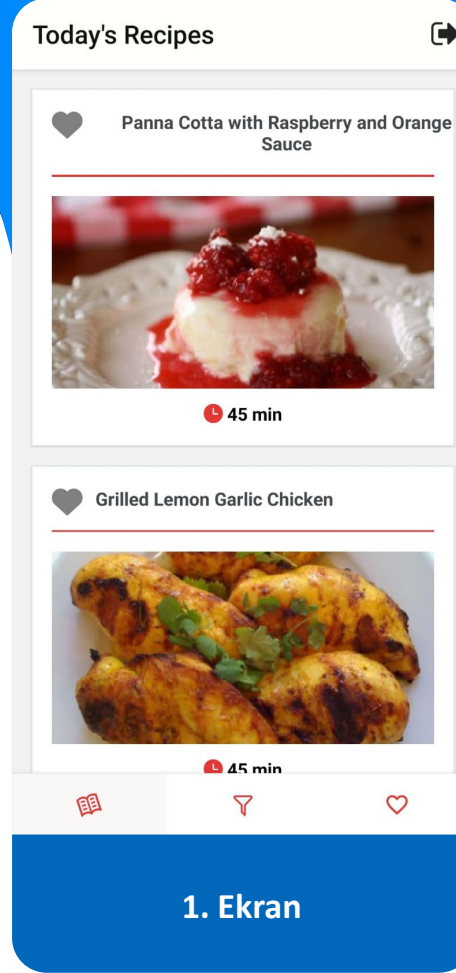
Uygulamar Ekranları-2

1.Ekran

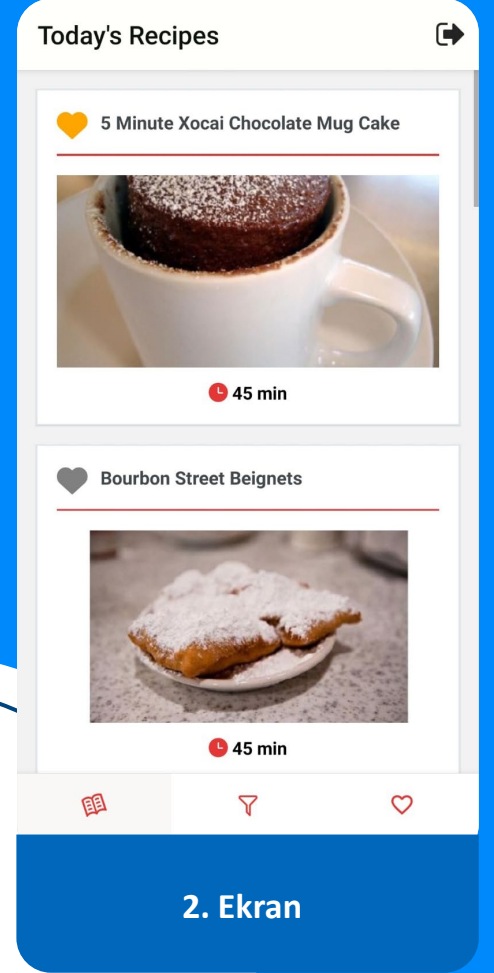
Kullanıcı girişi yapıldıktan sonra karşımıza gelen ilk pencere bu pencerede rastgele 5 yemek menüsü verilmekte

2.Ekran

Kullanıcı Bu ekranda ki ürünleri favorilerine ekleye bilir.



1. Ekran



2. Ekran

Bu sayfadaki ekran görüntüleri tek bir sayfaya aittir.

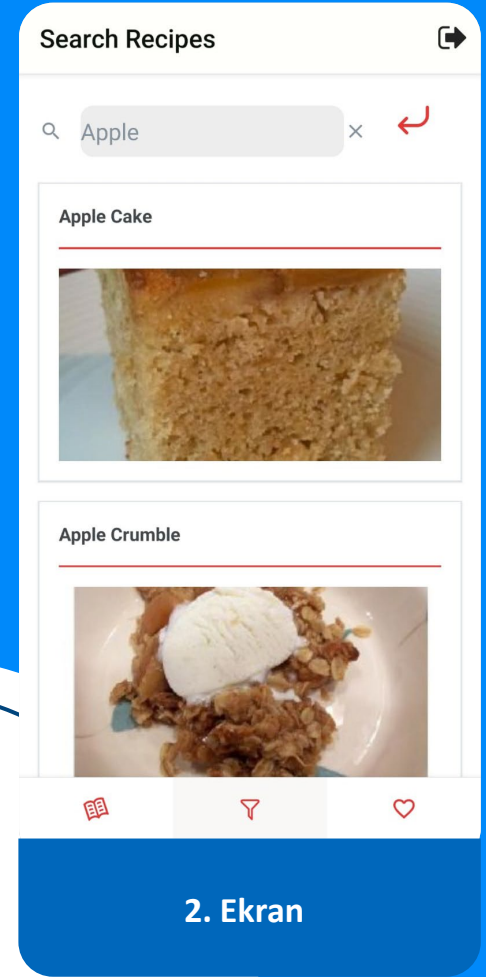
Uygulamar Ekranları-3

1.Ekran

Kullanıcı filtreleme yapmak için ürün ismi girmesi gereken panel bunu yaptıktan sonra 2.ekran görüntüsü gerçekleşir

2.Ekran

Kullanıcının aramasına uygun ürünler listelenir.



Bu sayfadaki ekran görüntüleri tek bir sayfaya aittir.

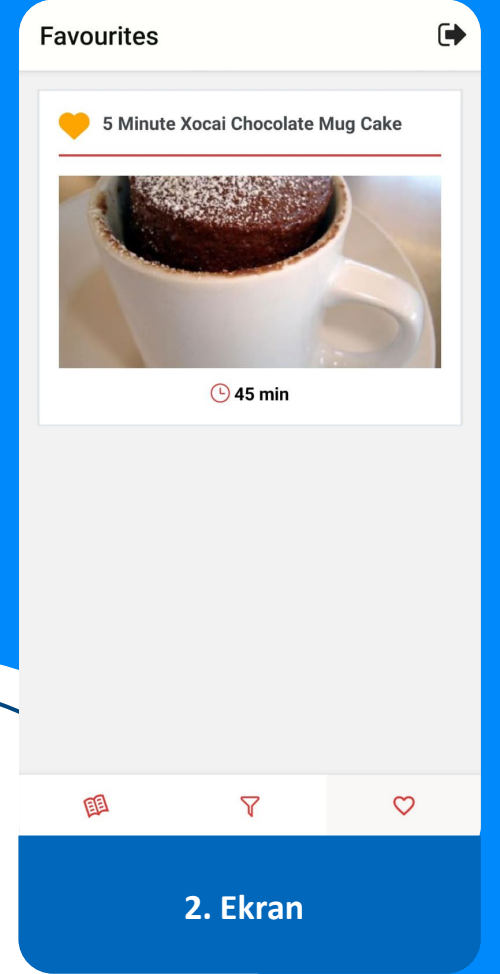

Uygulamar Ekranları-4

1.Ekran

Kullanıcı bu ekranda favorilerine eklediği tarifleri görür

2.Ekran

Kullanıcının favorilerine eklediği ürün veya ürünler diyebiliriz.



Uygulamalar

Ekranları-5

1.Ekran

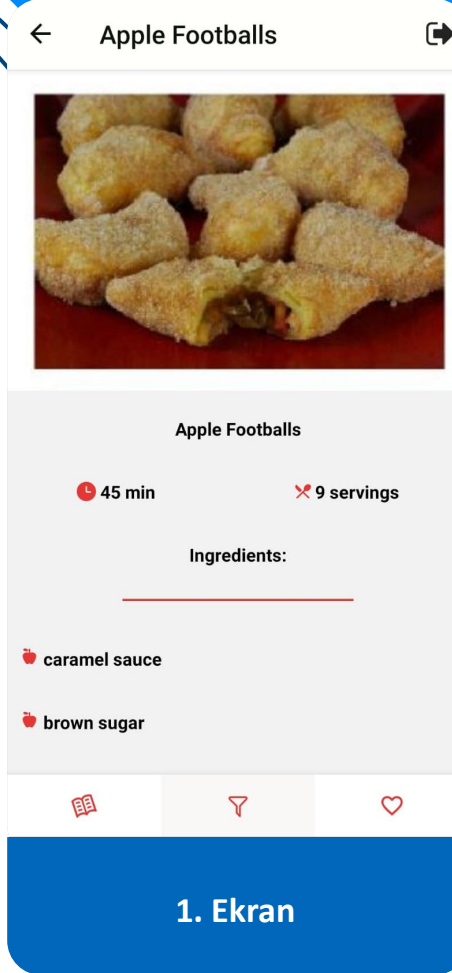
Kullanıcının beğendiği bir tarifi üzerine tıkladığında karşısına gelen ekran görüntüsü adımları Yemeğin tahmini yapım süresi kaç kişiye servis edilebileceği olan malzeme ile birlikte.

2.Ekran

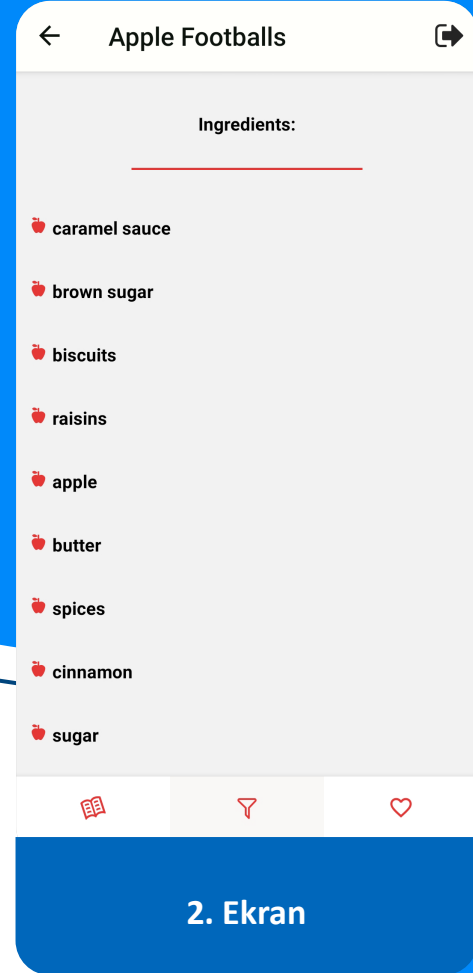
Ürünün içerisindeki kullanılan malzemeler

3.Ekran

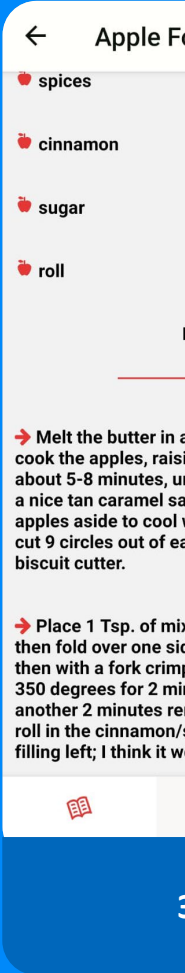
Yemeğin detaylı anlatımı adım adım.



1. Ekran



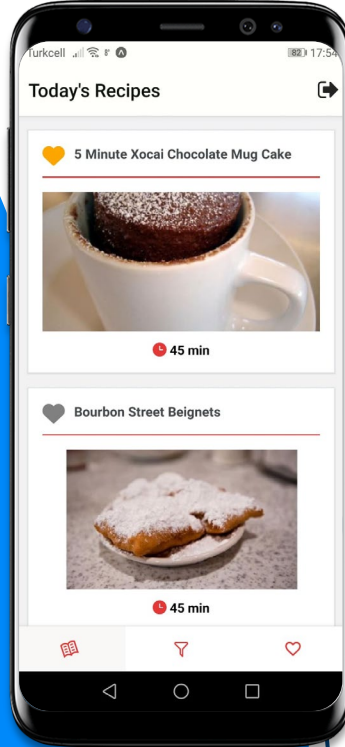
2. Ekran



3. Ekran



Toplam İndirme Sayısı



12,780



Dokümanımız

Burada Bitmiştir