



manual de normas gráficas

# índice

Browser Packages | manual de normas gráficas | 02

apresentação	03
marca	04
geometria	05
margens de segurança	06
dimensões de legibilidade	07
tipografia	08
cor	09
comportamento sobre cor	10
comportamento sobre imagens	11
assinaturas erradas	12

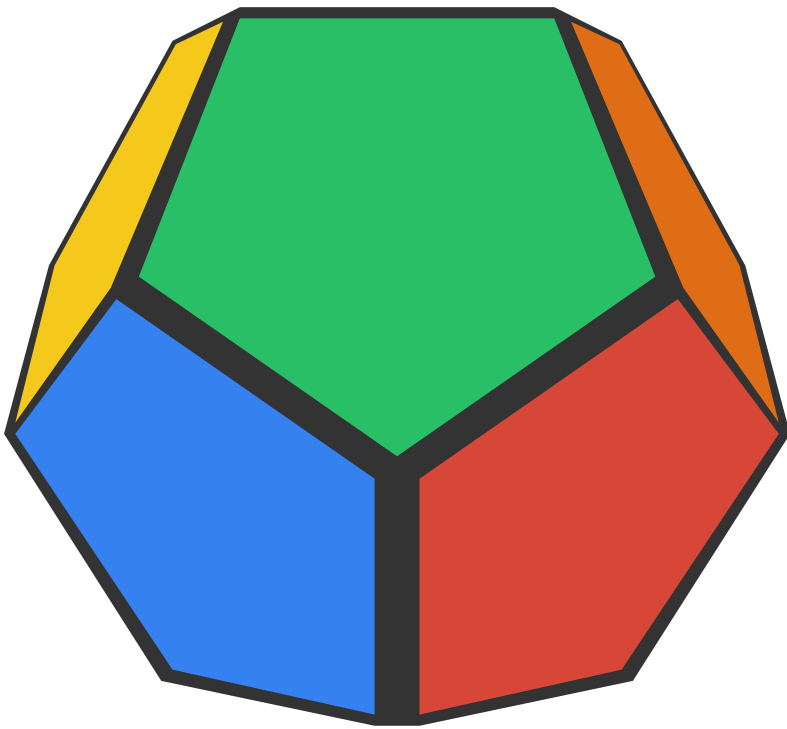
# apresentação

Browser Packages | manual de normas gráficas | 03

Este manual de normas gráficas constitui um guia dos elementos da identidade visual do Browser Packages, bem como, as respectivas normas para a sua correcta utilização e reprodução, de modo a estabelecer e normalizar a sua identidade visual e garantir uma melhor e coerente comunicação.

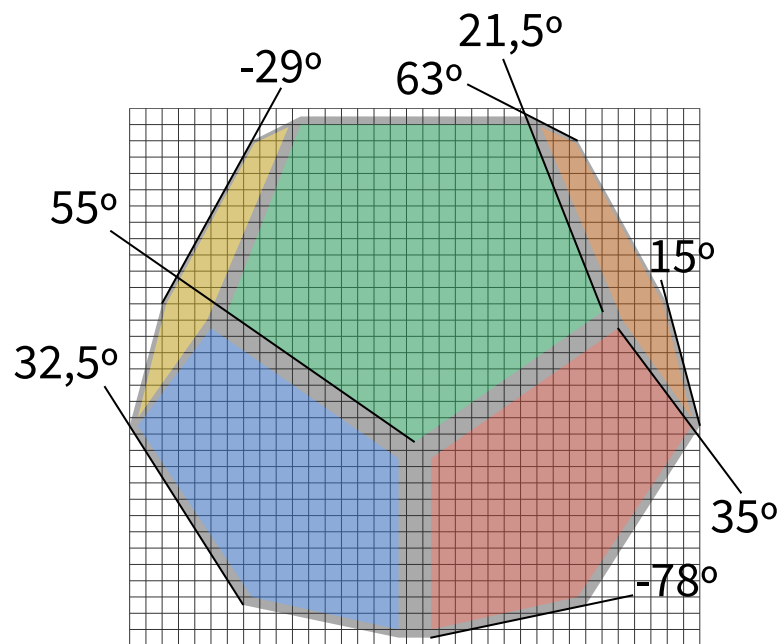
Perante a eventualidade de situações específicas que não estejam contempladas neste manual, deve ser consultada a direcção da Junglecloud.

## Logótipo



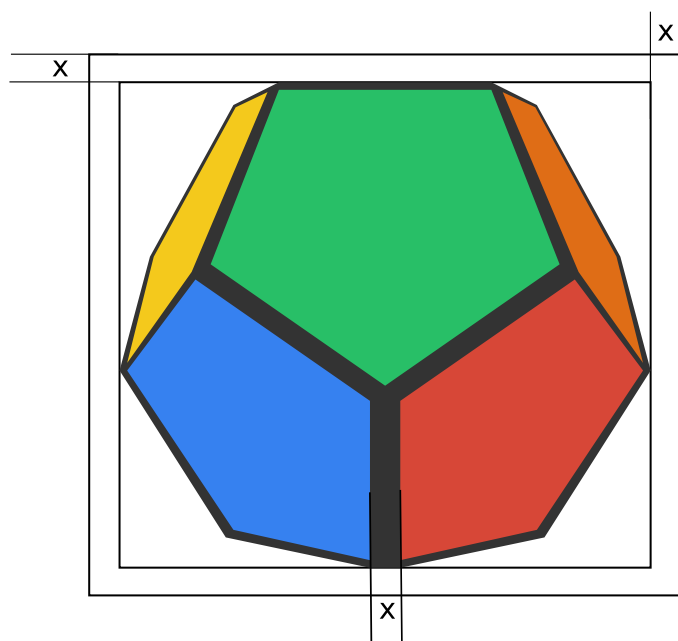
# geometria

Estas orientações mostram a grelha usada para criar o logotipo.



# margens de segurança

As marcas necessitam de um espaço generoso à sua volta,  
para melhorar a sua visibilidade.  
A caixa exterior define o espaço livre mínimo à volta do logo.



# dimensões de legibilidade

Browser Packages | manual de normas gráficas | 07

Para manter uma boa legibilidade da marca a dimensão mínima da mesma deve sempre ser respeitada



# tipografia

A tipografia que deve acompanhar o logotipo é a Source Sans Pro, regular. Também deve ser utilizada na comunicação oficial da marca, podendo ser usada nas três espessuras da família - light, regular e semi-bold.

Source Sans Pro Regular

ABCDEFGHIJKLM

NOPQRSTUVWXYZ

abcdefghijklm

nopqrstuvwxyz

1234567890



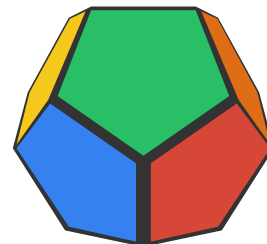
# cor

As cores da marca devem ser sempre respeitadas, pois são parte fundamental da identidade da mesma. As paletas alternativas devem ser usadas quando proporcionam uma melhor legibilidade que a principal.

	77		55		#377ef0
	48		126		Pantone Solid Coated - 2718 C
	0		240		
	6				

	0		244		#f4c91d
	18		201		Pantone Solid Coated - 7405 C
	88		29		
	4				

	0		215		#d74838
	67		72		Pantone Solid Coated - 7619 C
	74		56		
	16				



	79		41		#29bf68
	0		191		Pantone Solid Coated - 7479 C
	46		104		
	25				










	0		223		#df7017
	50		112		Pantone Solid Coated - 152 C
	90		23		
	13				

	0		51		#333333
	0		51		Pantone Solid Coated - Black 7 C
	0		51		
	80				

	0		230		#e6e6e6
	0		230		Pantone Solid Coated - Cool Gray 1 C
	0		230		
	10				

# comportamento sobre cor

Quando aplicada sobre fundos, a marca deverá utilizar a paleta de cores que lhe dará o maior contraste, leitura e destaque. Sendo a paleta principal a escolha prioritária.



# comportamento sobre imagens

Browser Packages | manual de normas gráficas | 11

Num fundo fotográfico, como as imagens a baixo exemplificam, também deve ser mantida a integridade cromática com o máximo de contraste possível. As áreas que possam dificultar a leitura da marca devem ser evitadas.



# assinaturas erradas

Para que a marca seja corretamente utilizada, é extremamente proibido achatá-la, deformá-la, mudar a sua disposição ou espaçamentos. As paletas de cor, as dimensões mínimas e margens de segurança devem sempre ser respeitadas.

